



**بیمه مرکزی
جمهوری اسلامی ایران**

www.centinsur.ir
E-mail: nashr@centinsur.ir

معاونت طرح و توسعه
دفتر برنامه ریزی وامور فنی
اداره تحلیل های آماری

درباره ما

CENTRAL INSURANCE OF IRAN

نشانی: تهران، خیابان نلسون ماندلا، خیابان مریم، شماره ۲، برج بیمه
کدپستی: ۱۹۶۷۷۴۱۱۱ صندوق پستی: ۵۵۸۸-۱۹۳۹۵ تلفن: ۲۴۵۵۱۰۰۰ نمابر: ۲۲۰۵۴۰۹۹

| | |
|-------------------------|---|
| سر شناسه | : بیمه مرکزی جمهوری اسلامی ایران اداره تحلیل های آماری |
| عنوان و نام پدیدآور | : سالنامه آماری ۱۳۹۹ صنعت بیمه / بیمه مرکزی جمهوری اسلامی ایران، دفتر برنامه ریزی و امور فنی، اداره تحلیل های آماری |
| مشخصات نشر | : تهران: بیمه مرکزی جمهوری اسلامی ایران، ۱۴۰۰. |
| مشخصات ظاهری | : ۴۳۸ ص؛ ۲۲ × ۲۹ س م. |
| شابک | : ۹۷۸-۶۰۰-۷۰۷۹-۴۹-۲ |
| وضعیت فهرست نویسی | : فیپا |
| یادداشت | : کتابنامه. |
| موضوع | : بیمه - ایران - آمار |
| موضوع | : Insurance-Iran-Statistics |
| شناسه افزوده | : بیمه مرکزی جمهوری اسلامی ایران |
| رده بندی کنگره | : HG ۸۶۹۵/۷ |
| رده بندی دیویی | : ۳۶۸/۰۰۹۵۵۰۲۱ |
| شماره کتابشناسی ملی | : ۸۶۹۵۵۱۸ |
| اطلاعات رکورد کتابشناسی | : فیپا |



عنوان: سالنامه آماری ۱۳۹۹ صنعت بیمه
پدیدآوران کتاب: دفتر برنامه ریزی و امور فنی، اداره تحلیل های آماری، بیمه مرکزی جمهوری اسلامی ایران
آتلیه طراحی : محمد علی بیگی
تعداد: ۱۰۰۰ نسخه
قیمت:
شابک: ۹۷۸-۶۰۰-۷۰۷۹-۴۹-۲
چاپ: اول
سال انتشار: ۱۴۰۰
ناشر: بیمه مرکزی جمهوری اسلامی ایران
نشانی: تهران، خیابان نلسون ماندلا، نیش خیابان مریم، شماره ۲، برج بیمه
کدپستی: ۱۹۶۷۷۶۴۱۱۱ صندوق پستی: ۱۹۳۹۵-۵۵۸۸ نامبر: ۲۲۰۵۴۰۹۹ تلفن: ۲۴۵۵۱۰۰۰

E-mail:nashr@centinsur.ir / www.centinsur.ir

“کلیه حقوق این اثر برای بیمه مرکزی ایران محفوظ است.”



سالنامه آماری ۱۳۹۹

صنعت بیمه

معاونت طرح و توسعه
دفتر برنامه ریزی و امور فنی
اداره تحلیل های آماری





سالنامه آماری ۱۳۹۹

صنعت بیمه

معاونت طرح و توسعه

دفتر برنامه ریزی و امور فنی

اداره تحلیل‌های آماری



بیمه مرکزی
جمهوری اسلامی ایران

پیش‌گفتار

بیمه مرکزی جمهوری اسلامی ایران در راستای وظیفه قانونی خود هر ساله اطلاعات لازم را از فعالیت کلیه موسسات بیمه جمع‌آوری و به‌منظور رفع نیازهای سیاست‌گذاران، برنامه ریزان، پژوهشگران و فعالان صنعت بیمه منتشر می‌نماید. این سالنامه به‌عنوان تنها مرجع معتبر رسمی و حاوی اطلاعات کاملی از صنعت بیمه محسوب می‌شود که مجموعه‌ای از اطلاعات، جداول آماری، نمودارها و آمار توصیفی-تحلیلی در زمینه عملکرد صنعت بیمه کشور را در بر دارد.

در این رابطه نکات زیر شایان ذکر است:

- آمار فعالیت بیمه‌ای هر کشور بر اساس عملیات بیمه‌ای مستقیم تهیه می‌شود و عملیات بیمه اتکایی به دلیل اجتناب از احتساب مکرر حق بیمه تولیدی در نظر گرفته نمی‌شود.
 - سالنامه‌های آماری صنعت بیمه در سنوات گذشته بر اساس ارقام واگذاری بیمه اتکایی اجباری شرکت‌های بیمه تهیه می‌شد اما آمار سال‌های ۱۳۹۹-۱۳۹۳ (شامل: حق بیمه تولیدی و ذخیره حق بیمه، خسارت پرداختی و خسارت معوقه و ضریب خسارت) بر اساس ارقام صورت‌های مالی که اطلاعات آن‌ها در بستر سامانه نظارت و هدایت الکترونیکی بیمه (سنهاب) از سوی شرکت‌های بیمه ارسال شده، تهیه گردیده است. لازم به ذکر است منبع جدید اخذ اطلاعات، صورت‌های مالی مصوب مجامع شرکت‌های بیمه است.
 - سالنامه آماری صنعت بیمه غیر از چاپ نسخه فیزیکی، به‌صورت کاملاً مکانیزه از طریق پرتال بیمه مرکزی و پایگاه آماری صنعت بیمه منتشر می‌گردد.
- این سالنامه محصول تلاش مجموعه همکاران عزیزم در صنعت بیمه است لذا اینجانب لازم می‌دانم از مدیریت‌های ذی‌ربط شرکت‌های بیمه، صندوق تأمین خسارت‌های بدنی و بیمه مرکزی به‌ویژه: دفتر برنامه‌ریزی و امور فنی و مرکز فناوری اطلاعات و ارتباطات که با مشارکت صمیمانه خود انتشار این مجموعه را میسر کرده‌اند تشکر نمایم. به‌علاوه از همکاران محترم در اداره تحلیل‌های آماری بیمه مرکزی جناب آقایان محمدابراهیم علائی، محمدرضا فرض‌اللهی و سرکار خانم‌ها آرزو بیگلری و نفیسه سادات محمودی قدردانی می‌نمایم.
- در خاتمه، آمادگی بیمه مرکزی جمهوری اسلامی ایران را برای دریافت و استفاده از نظرات، پیشنهادات و انتقادات که به انتشار هر چه بهتر این سالنامه در سال‌های آتی کمک کند، اعلام می‌دارد.

غلامرضا سلیمانی

رئیس کل بیمه مرکزی جمهوری اسلامی ایران





فهرست



پیم مرکزی
جمهوری اسلامی ایران

| | | |
|----|---|-------------|
| ۱۵ | مقدمه - پروژه راهبردی بیمه مرکزی ج.ا.ایران | |
| ۱۷ | پروژه راهبردی بیمه مرکزی ج.ا.ایران و عملکرد اجرای آن | |
| ۱۹ | فصل اول: جایگاه جهانی صنعت بیمه کشور طی ده سال اخیر | |
| ۲۱ | مقدمه | |
| ۲۱ | تعاریف و مفاهیم | |
| ۲۳ | بررسی شاخص‌های اقتصادی و بیمه‌ای در کشور طی دوسال اخیر | (بخش اول) |
| ۲۵ | وضعیت بازار بیمه جهان به تفکیک قاره‌ها در سال اخیر | (بخش دوم) |
| ۲۷ | مقایسه وضعیت بیمه‌ایران با جهان طی ده سال اخیر | (بخش سوم) |
| ۳۰ | مقایسه وضعیت بازار بیمه‌ایران با برخی کشورها طی ده سال اخیر | (بخش چهارم) |
| ۳۹ | فصل دوم: عملکرد کلی صنعت بیمه کشور طی ده سال اخیر | |
| ۴۱ | مقدمه | |
| ۴۱ | توضیحات ضروری | |
| ۴۱ | تعاریف و مفاهیم | |
| ۴۳ | عملکرد کلی صنعت بیمه کشور به تفکیک بخش‌های دولتی و غیردولتی طی ده سال اخیر | (بخش اول) |
| ۴۷ | عملکرد کلی صنعت بیمه کشور به تفکیک بیمه‌های زندگی و غیرزندگی طی ده سال اخیر | (بخش دوم) |
| ۵۳ | فصل سوم: عملکرد صنعت بیمه کشور به تفکیک رشته‌های بیمه طی پنج سال اخیر | |
| ۵۵ | مقدمه | |
| ۵۵ | الف. شرکت‌های بیمه | |
| ۵۷ | ب. شبکه فروش شرکت‌های بیمه | |
| ۵۷ | توضیحات ضروری | |
| ۵۸ | تعاریف و مفاهیم | |
| ۶۰ | عملکرد صنعت بیمه کشور به تفکیک شرکت‌های بیمه طی پنج سال اخیر | (بخش اول) |
| ۷۰ | عملکرد شبکه فروش شرکت‌های بیمه در سال اخیر | (بخش دوم) |

| | | |
|-----|---|-----------|
| ۷۹ | فصل چهارم: عملکرد صنعت بیمه کشور به تفکیک رشته‌های بیمه طی ده سال اخیر | |
| ۸۱ | مقدمه | |
| ۸۱ | توضیحات ضروری | |
| ۸۲ | عملکرد صنعت بیمه کشور به تفکیک رشته‌های بیمه طی ده سال اخیر | (بخش اول) |
| ۸۳ | تعاریف و مفاهیم | |
| ۱۰۰ | بررسی عملکرد بیمه‌های اتومبیل همراه با آمارهای مرتبط | (بخش دوم) |
| ۱۰۶ | آشنایی با سیستم بین المللی بیمه کارت سبز | (بخش سوم) |
| ۱۱۱ | فصل پنجم: عملکرد صنعت بیمه کشور به تفکیک استان‌ها طی پنج سال اخیر | |
| ۱۱۳ | مقدمه | |
| ۱۱۳ | توضیحات ضروری | |
| ۱۱۴ | عملکرد صنعت بیمه کشور به تفکیک استان‌ها طی پنج سال اخیر | (بخش اول) |
| ۱۲۱ | عملکرد بازار بیمه در استان‌ها به تفکیک شرکت‌های بیمه طی پنج سال اخیر | (بخش دوم) |
| ۱۵۲ | شبکه فروش شرکت‌های بیمه به تفکیک استان‌ها در سال اخیر | (بخش سوم) |
| ۱۵۷ | فصل ششم: آمار نیروی انسانی صنعت بیمه کشور طی سه سال گذشته | |
| ۱۵۹ | مقدمه | |
| ۱۵۹ | توضیحات ضروری | |
| ۱۵۹ | تعاریف و مفاهیم | |
| ۱۶۰ | تعداد کارکنان شرکت‌های بیمه بر حسب تحصیلات و سنوات خدمت طی سه سال اخیر | (بخش اول) |
| ۱۹۴ | تعداد کارکنان صنعت بیمه کشور بر حسب نوع استخدام طی سه سال اخیر | (بخش دوم) |
| ۱۹۷ | پیوست الف: عملکرد شرکت‌های بیمه به تفکیک رشته طی دو سال اخیر | |
| ۱۹۹ | مقدمه | |
| ۱۹۹ | تعاریف و مفاهیم | |
| ۲۰۱ | توضیحات ضروری | |
| ۲۰۲ | جداول حق بیمه تولیدی، خسارت پرداختی و ضریب خسارت بازار و شرکت‌های بیمه | |
| ۲۰۳ | جداول تعداد بیمه نامه صادره و تعداد خسارت پرداختی بازار و شرکت‌های بیمه | |
| ۲۶۶ | جداول بیمه شدگان رشته‌های اشخاص (حوادث، درمان، زندگی) | |

| | |
|-----|---|
| ۲۶۹ | پیوست ب: صورت وضعیت مالی و صورت سود و زیان شرکت‌های بیمه در سال اخیر به همراه ظرفیت‌های مجاز نگهداری ریسک و قبولی اتکایی شرکت‌های بیمه برای سال آتی |
| ۲۷۱ | مقدمه |
| ۲۷۲ | جداول صورت وضعیت مالی و صورت سود و زیان (تجمیعی) |
| ۲۷۴ | جداول صورت وضعیت مالی و صورت سود و زیان شرکت‌های بیمه |
| ۳۴۰ | جداول ظرفیت مجاز نگهداری ریسک و قبولی اتکایی شرکت‌های بیمه |
| ۳۴۳ | پیوست ج: خلاصه اطلاعات شرکت‌های بیمه طی دو سال اخیر |
| ۳۴۵ | مقدمه |
| ۳۴۵ | تعاریف و مفاهیم |
| ۳۴۶ | جداول خلاصه اطلاعات شرکت‌های بیمه و بازار |
| ۳۸۱ | پیوست د: گزارش تحلیلی از آمار و فعالیت صندوق تامین خسارت‌های بدنی طی دو سال اخیر |
| ۳۸۳ | آشنایی با صندوق تامین خسارت‌های بدنی |
| ۳۸۴ | آمار عملکرد صندوق تأمین خسارت‌های بدنی طی دو سال اخیر |
| ۳۸۴ | بررسی درآمدها |
| ۳۸۵ | بررسی پرداخت خسارت‌ها |
| ۳۸۶ | وضعیت نیروی انسانی |
| ۳۸۹ | بررسی تعداد پرونده‌ها و زندانیان مقصر |
| ۳۹۰ | ترازنامه و صورت درآمد و هزینه صندوق تامین خسارت‌های بدنی |
| ۳۹۳ | پیوست ه: معرفی و گزارش عملکرد پژوهشکده بیمه طی دو سال اخیر |
| ۳۹۵ | ۱- آشنایی با پژوهشکده بیمه |
| ۳۹۶ | ۲- فعالیت‌های پژوهشی |
| ۳۹۸ | ۳- فعالیت‌های آموزشی |
| ۳۹۹ | ۴- ارتباطات و تعاملات علمی و پژوهشی |
| ۴۰۰ | ۵- دفتر ارتباط با جامعه و صنعت |

| | | |
|-----|--|-----------|
| ۴۰۱ | پیوست و: آمار شبکه فروش و خدمت‌رسانی بیمه و نظارت بر صلاحیت‌های حرفه‌ای بیمه در سال اخیر | |
| ۴۰۳ | مقدمه | |
| ۴۰۳ | بررسی آمار تعداد شبکه فروش و خدمت‌رسانی بیمه | (بخش اول) |
| ۴۰۴ | بررسی و تحلیل آمار تعداد شعب | |
| ۴۰۷ | بررسی و تحلیل آمار تعداد نمایندگان بیمه فعال | |
| ۴۱۰ | بررسی و تحلیل آمار تعداد کارگزاران بیمه فعال | |
| ۴۱۲ | بررسی و تحلیل آمار تعداد ارزیابان خسارت بیمه فعال | |
| ۴۱۴ | بررسی آمار تعداد دفاتر ارتباطی بیمه | |
| ۴۱۴ | بررسی آمار و فعالیت‌های نظارتی در خصوص صلاحیت‌های حرفه‌ای بیمه | (بخش دوم) |
| ۴۱۶ | جداول آمار نمایندگان بیمه تعلیقی و لغوی | |
| ۴۱۹ | پیوست ز: گزارش بررسی وضعیت بیمه اجباری شخص ثالث | |
| ۴۲۱ | ۱- قانون جدید بیمه شخص ثالث | |
| ۴۲۳ | ۲- تعرفه حق بیمه شخص ثالث | |
| ۴۲۵ | ۳- عوارض قانونی وضع شده بر بیمه شخص ثالث | |
| ۴۲۷ | ۴- آمار عملکرد بیمه شخص ثالث | |
| ۴۲۸ | ۵- آمار تعداد متوفیات و مصدومان حوادث رانندگی | |
| ۴۳۰ | ۶- نتایج مالی عملیات بیمه شخص ثالث | |
| ۴۳۳ | نمایه | |
| ۴۳۷ | منابع | |





پروژه راهبردی
بیمه مرکزی ج.ا.ایران



پروژه‌های راهبردی
 بیمه مرکزی
 ج.ا.ایران و عملکرد
 اجرای آن‌ها

جهت اجرای سیاست‌های اقتصاد مقاومتی و همسو با پروژه‌های اقتصاد مقاومتی، احکام برنامه ششم توسعه برنامه‌های دولت، پروژه راهبردی بیمه مرکزی ج.ا.ایران با هماهنگی وزارت امور اقتصادی و دارایی با عنوان «توانمندسازی و توسعه صنعت بیمه» تدوین گردید که عملکرد اجرای برنامه‌های ذیل این پروژه در سال ۱۳۹۹ به شرح زیر است.

| عنوان برنامه | اقدامات |
|---|---|
| توسعه سامانه سنها | <ul style="list-style-type: none"> ■ استقرار کدیکتا در رشته بیمه حمل‌ونقل. ■ استقرار کدیکتا در رشته بیمه آتش‌سوزی. ■ طراحی و استقرار سیستم تخصیص کد یکتا در رشته بیمه بدنه. ■ طراحی و استقرار سیستم تخصیص کد یکتا در رشته بیمه درمان. ■ طراحی و استقرار سیستم تخصیص کد یکتا در رشته بیمه زندگی. |
| ارائه محصولات جدید بیمه‌ای مورد نیاز شرایط فعلی کشور | <ul style="list-style-type: none"> ■ بررسی ۱۰ مورد محصول بیمه‌ای جدید و اعطای مجوز اجرای آزمایشی به شرکت بیمه متقاضی. ■ بررسی ۴ مورد گزارش عملکرد و تمدید مجوز محصول بیمه‌ای جدید دارای مجوز. ■ بررسی ۲۳ مورد شرایط عمومی / نرخ بیمه‌نامه و صدور مجوز موردی برای شرکت بیمه متقاضی. |
| تصویب اساسنامه و آیین‌نامه اجرایی صندوق بیمه حوادث طبیعی | <ul style="list-style-type: none"> ■ تهیه پیش‌نویس اساسنامه و آیین‌نامه اجرایی. ■ پیگیری تصویب اساسنامه و آیین‌نامه اجرایی. |
| راه‌اندازی سوئیچ بیمه‌ای برای مدیریت و نظارت بر فعالیت اینشورتک‌ها، استارت‌آپ‌ها و فین‌تک‌ها در صنعت بیمه | <ul style="list-style-type: none"> ■ فاز ۱ مازول API Gateway و فاز اول مازول Identity Management و فاز اول مازول Report Generator گزارش‌های مهم و اولیه و فاز اول مازول Logging and Auditing لاگ و ممیزی. ■ فاز ۲ مازول Provider Management و Integration Hub و فاز دوم مازول Identity Management، و فاز اول مازول Product Management (مدیریت محصول) با قابلیت‌های پایه و اساسی و مازول Insurtech and Aggregator Management و فاز دوم مازول Product Management مدیریت محصول ■ فاز ۳ فاز اول مازول Settlement (مدیریت تسویه و صورتحساب) با قابلیت‌های پایه و اساسی) و فاز اول مازول Wage Management (مدیریت کارمزد) با قابلیت‌های پایه و اساسی و مازول Transaction Management و فاز دوم مازول Settlement (مدیریت تسویه و صورتحساب) و فاز دوم مازول Wage Management (مدیریت کارمزد) و مازول Customer Management (مدیریت اطلاعات مشتری) و تحویل نهایی سیستم شامل لانچ تجاری، تحویل مستندات نهایی و سورس کدها. |
| افزایش هدایت‌شده فعالین صنعت بیمه | <ul style="list-style-type: none"> ■ صدور پروانه فعالیت شرکت بیمه زندگی باران / اعلام مراتب موافقت اصولی با تأسیس شرکت بیمه اتکایی سامان / موافقت شورای عالی بیمه با تأسیس شرکت بیمه اتکایی پارس، شرکت بیمه اتکایی تهران، شرکت بیمه زندگی کاریزما و شرکت بیمه مختلط پردیس. ■ افزایش حدود ۶۷۰۰ نماینده بیمه در سال ۱۳۹۹ و رسیدن تعداد نمایندگان بیمه فعال به حدود ۸۴۰۰۰ نماینده فعال تا پایان این سال ■ افزایش تعداد ۴۳۰ ارزیاب خسارت بیمه فعال ■ افزایش تعداد ۱۱۷ کارگزار بیمه فعال |





فصل اول

جایگاه جهانی صنعت بیمه کشور
طی ده سال اخیر



بیمه مرکزی
جمهوری اسلامی ایران





جایگاه جهانی صنعت بیمه کشور طی ده سال اخیر

مقدمه

در این فصل به منظور فراهم آوردن امکان مقایسه آمار صنعت بیمه کشور با سایر کشورهای جهان، ابتدا آمار صنعت بیمه در مناطق مختلف دنیا طی سال (۱۳۹۹) ۲۰۲۰، سپس آمار صنعت بیمه کشور در مقایسه با بازار بیمه جهان و در نهایت مقایسه ایران با سایر کشورها طی یک دوره ده ساله ارائه گردیده است.^۱

تعاریف و مفاهیم

● توضیحات ضروری

در جداول سری زمانی دوره ده ساله در نظر گرفته شده است. در کلیه جداول، ارقام آماری طی سال‌های اخیر بر اساس آخرین اطلاعات به دست آمده بازنگری شده است. به دلیل تغییر در برابری نرخ ارز (دلار به ریال) از ۱۲,۲۶۰ ریال در سال ۱۳۹۱ به حدود ۲۵,۰۰۰ ریال در سال ۱۳۹۲، خلال این سال‌ها میزان حق بیمه تولیدی و حق بیمه سرانه کشور برحسب دلار روند افزایشی نداشته و در سهم ایران از بازار بیمه منطقه و جهان (همچنین رتبه جهانی یا منطقه‌ای کشور) تاثیر گذاشته است.

● حق بیمه تولیدی

منظور مبالغ حق بیمه تولیدی، بیمه نامه‌هایی است که طی دوره گزارش توسط موسسات بیمه صادر شده‌اند. این مبالغ در بیمه‌های غیرزندگی بر مبنای حق بیمه صادره و در بیمه‌های زندگی بر مبنای حق بیمه‌های وصولی (دریافتی) لحاظ می‌گردد.

● حق بیمه سرانه

حق بیمه سرانه از تقسیم حق بیمه تولیدی صنعت بیمه بر جمعیت هر کشور به دست می‌آید و بیانگر مقدار حق بیمه‌ای است که به طور متوسط هر نفر پرداخت کرده است.

● ضریب نفوذ بیمه

برای مقایسه وضعیت صنعت بیمه کشور با کل اقتصاد از شاخص ضریب نفوذ بیمه استفاده می‌شود. این شاخص حاصل تقسیم حق بیمه تولیدی به تولید ناخالص داخلی است و بیانگر حرکت سریع‌تر (یا آهسته تر) صنعت بیمه در مقایسه با مجموعه اقتصاد کشور است.

۱. برای تهیه اطلاعات این فصل از گزارش سالانه نشریه زیگما استفاده شده است.
sigma: world Insurance No.3/2021.
Swiss-re company

● تولید ناخالص داخلی

تولید ناخالص داخلی (GDP)، ارزش کل کالاها و خدمات نهایی تولید شده در کشور در یک بازه زمانی معین است که با واحد پول جاری کشور اندازه‌گیری می‌شود. منظور از کالاها و خدمات نهایی، آن دسته از کالاها و خدماتی است که در انتهای زنجیره تولید قرار گرفته اند و خود آنها برای تولید و خدمات دیگر خریداری نمی‌شوند.

● رتبه

به طور کلی در این سالنامه رتبه‌بندی نزولی مدنظر است، به این معنا که رتبه اول برای هر قلم آماری (آیتم) به بیشترین رقم اختصاص می‌یابد.

● کشورهای منطقه چشم انداز

منطقه آسیای جنوب غربی مورد نظر در سند چشم انداز ۲۰ ساله متشکل از ۲۵ کشور در منطقه‌ی خلیج فارس (شامل: عربستان سعودی، امارات متحده عربی، کویت، قطر، عمان، بحرین و یمن)، منطقه‌ی خاورمیانه کوچک (شامل: ایران، عراق، سوریه، مصر، ترکیه، قبرس، فلسطین اشغالی)، منطقه‌ی آسیای مرکزی (شامل: ترکمنستان، ازبکستان، تاجیکستان، قزاقستان و قرقیزستان)، منطقه‌ی قفقاز (شامل: آذربایجان، ارمنستان و گرجستان) و منطقه‌ی غربی شبه قاره هند (شامل: افغانستان و پاکستان) می‌باشد. با توجه به آنکه آمار ۱۲ کشور (یمن، عراق، سوریه، ترکمنستان، ازبکستان، تاجیکستان، قرقیزستان، آذربایجان، ارمنستان، گرجستان، افغانستان و فلسطین) طی سال‌های اخیر در نشریه زیگما درج نشده است، برای احتساب سهم ایران از مجموع حق بیمه‌های تولیدی در کشورهای چشم انداز از آنها صرف نظر شده است.

بخش اول



بررسی شاخص‌های اقتصادی و بیمه‌ای در کشور طی دو سال اخیر

جدول شماره ۱-۱

 مقایسه شاخص‌های
صنعت بیمه کشور
طی دو سال اخیر

| عنوان | ۱۳۹۸ (۲۰۱۹) | ۱۳۹۹ (۲۰۲۰) |
|---|-------------|-------------|
| رتبه جهانی اقتصاد کشور (برحسب میزان GDP)** | ۲۶ | ۱۸ |
| شاخص‌های اقتصادی | | |
| تولید ناخالص داخلی یا GDP به قیمت جاری (میلیارد ریال) * | ۲۳,۸۵۳,۲۸۶ | ۳۴,۳۳۹,۸۳۸ |
| جمعیت (میلیون نفر) | ۸۳/۱ | ۸۴/۱ |
| شاخص‌های بیمه‌ای | | |
| حق بیمه تولیدی (میلیارد ریال) | ۵۹۴,۶۵۳ | ۸۲۰,۲۸۹ |
| نرخ رشد حق بیمه تولیدی کشور بر حسب ریال (درصد) | ۳۰/۰ | ۳۷/۹ |
| حق بیمه تولیدی (میلیارد دلار) | ۱۲ | ۱۹/۳ |
| رتبه جهانی صنعت بیمه (برحسب حق بیمه) | ۳۸ | ۳۳ |
| سهم از حق بیمه‌های زندگی (عمر) در کشور (درصد) | ۱۴/۳ | ۱۵/۳ |
| حق بیمه سرانه (نسبت حق بیمه به جمعیت) (میلیون ریال) | ۷/۲ | ۹/۸ |
| حق بیمه سرانه (دلار) | ۱۴۳ | ۲۲۹ |
| ضریب نفوذ بیمه (نسبت حق بیمه به GDP) (درصد) *** | ۲/۴۹ | ۲/۵۲ |

* منبع بانک مرکزی ج.ا.ایران (گزارش تحولات بخش واقعی اقتصاد ایران در سال ۱۳۹۹- خرداد ۱۴۰۰).

** با اقتباس از نشریه زیگما شماره ۳ سال ۲۰۲۱

*** ضریب نفوذ بیمه سال ۱۳۹۹ با احتساب حق بیمه تولیدی شرکت آتیه سازان حافظ محاسبه شده است.

جدول شماره ۱۲

ارزیابی جهانی صنعت بیمه کشور طی دو سال اخیر

| عنوان | ۱۳۹۸ (۲۰۱۹) | ۱۳۹۹ (۲۰۲۰) | |
|-------------------------------|--|-------------|-------|
| بازار بیمه کشور | نرخ رشد حق بیمه تولیدی کشور بر حسب ریال (درصد) | ۳۷٫۹ | ۳۰ |
| | سهم از حق بیمه‌های زندگی در کشور (درصد) | ۱۵٫۳ | ۱۴٫۳ |
| | حق بیمه سرانه در کشور (دلار) | ۲۲۹ | ۱۴۳ |
| | ضریب نفوذ بیمه در کشور (درصد)** | ۲٫۵۲ | ۲٫۴۹ |
| بازار بیمه منطقه (چشم انداز)* | سهم ایران از حق بیمه‌های منطقه (درصد) | ۲۳٫۳ | ۱۵٫۷ |
| | نرخ رشد حق بیمه‌های تولیدی در منطقه (درصد) | ۹٫۹ | ۴٫۴ |
| | سهم از حق بیمه‌های زندگی در منطقه (درصد) | ۲۶٫۴ | ۲۷٫۶ |
| | حق بیمه سرانه در منطقه (دلار) | ۱۴۳٫۱ | ۱۳۲٫۳ |
| | ضریب نفوذ بیمه در منطقه (درصد) | ۲٫۰ | ۱٫۹ |
| بازار بیمه جهان* | سهم ایران از حق بیمه‌های جهان (درصد) | ۰٫۳۱ | ۰٫۱۹ |
| | نرخ رشد حق بیمه‌های تولیدی در جهان (درصد) | ۰٫۰۴ | ۲٫۲۰ |
| | سهم از حق بیمه‌های زندگی در جهان (درصد) | ۴۴٫۵۰ | ۴۵٫۹۶ |
| | حق بیمه سرانه در جهان (دلار) | ۸۰۹ | ۸۱۸ |
| | ضریب نفوذ بیمه در جهان (درصد) | ۷٫۴ | ۷٫۲ |

*آمارهای بین المللی با اقتباس از نشریه زیگما شماره ۳ سال ۲۰۲۱
 ** ضریب نفوذ بیمه سال ۱۳۹۹ با احتساب حق بیمه تولیدی شرکت آتیه سازان حافظ محاسبه شده است.

بخش دوم


 وضعیت بازار بیمه جهان
 به تفکیک مناطق مختلف در سال ۱۳۹۹ (۲۰۲۰)

| منطقه | مقدار (میلیارد دلار) | رشد اسمی نسبت به سال قبل (%) | سهم از کل (%) |
|------------------------------|----------------------|------------------------------|---------------|
| قاره آمریکا | ۲,۸۰۶ | ۱/۰ | ۴۴/۶ |
| قاره آسیا و اقیانوسیه | ۱,۷۵۵ | ۲/۰ | ۲۷/۹ |
| قاره اروپا و منطقه خاورمیانه | ۱,۶۶۶ | -۳/۱ | ۲۶/۵ |
| قاره آفریقا | ۶۰ | -۱۰/۵ | ۱/۰ |
| جمع کل | ۶,۲۸۷ | ۰/۰۴ | ۱۰۰ |

 جدول شماره ۱۳
 حق بیمه تولیدی

| منطقه | مقدار (دلار) | رشد اسمی نسبت به سال قبل (%) |
|------------------------------|--------------|------------------------------|
| قاره آمریکا | ۲۷۵۶ | ۱/۲ |
| قاره آسیا و اقیانوسیه | ۴۱۶ | -۰/۲ |
| قاره اروپا و منطقه خاورمیانه | ۵۷۷ | -۲/۰ |
| قاره آفریقا | ۴۵ | -۱۳/۵ |
| جمع کل | ۸۰۹ | -۱/۱ |

 جدول شماره ۱۴
 حق بیمه سرانه

جدول شماره ۱-۵

ضریب نفوذ بیمه

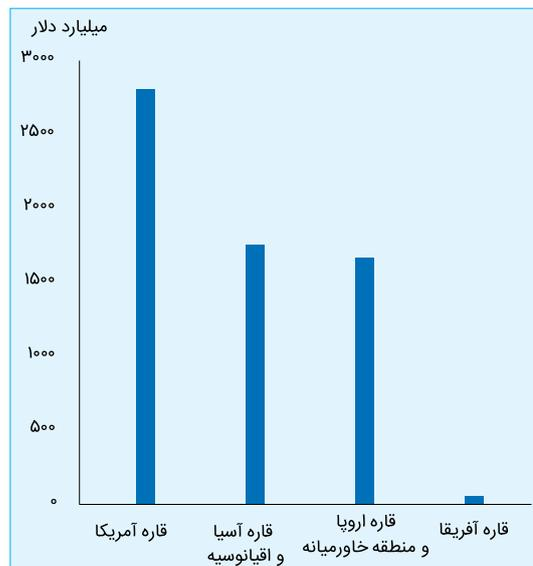
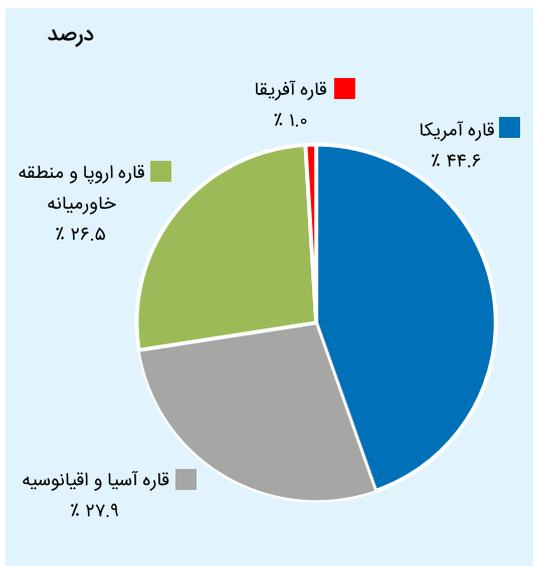
| منطقه | مقدار (درصد) | تغییر (واحد) |
|------------------------------|--------------|--------------|
| قاره آمریکا | ۱۰٫۴ | ۰٫۷۴ |
| قاره آسیا و اقیانوسیه | ۵٫۷ | -۰٫۰۱ |
| قاره اروپا و منطقه خاورمیانه | ۵٫۸ | ۰٫۱۳ |
| قاره آفریقا | ۲٫۶ | -۰٫۱۸ |
| جمع کل | ۲۷٫۴ | ۰٫۱۷ |

نمودار شماره ۱-۲

نمودار ۱-۲. سهم حق بیمه تولیدی مناطق مختلف جهان در سال ۲۰۲۰

نمودار شماره ۱-۱

حق بیمه تولیدی مناطق مختلف جهان در سال ۲۰۲۰



مقایسه وضعیت بیمه ایران با جهان طی ده سال اخیر

بخش سوم



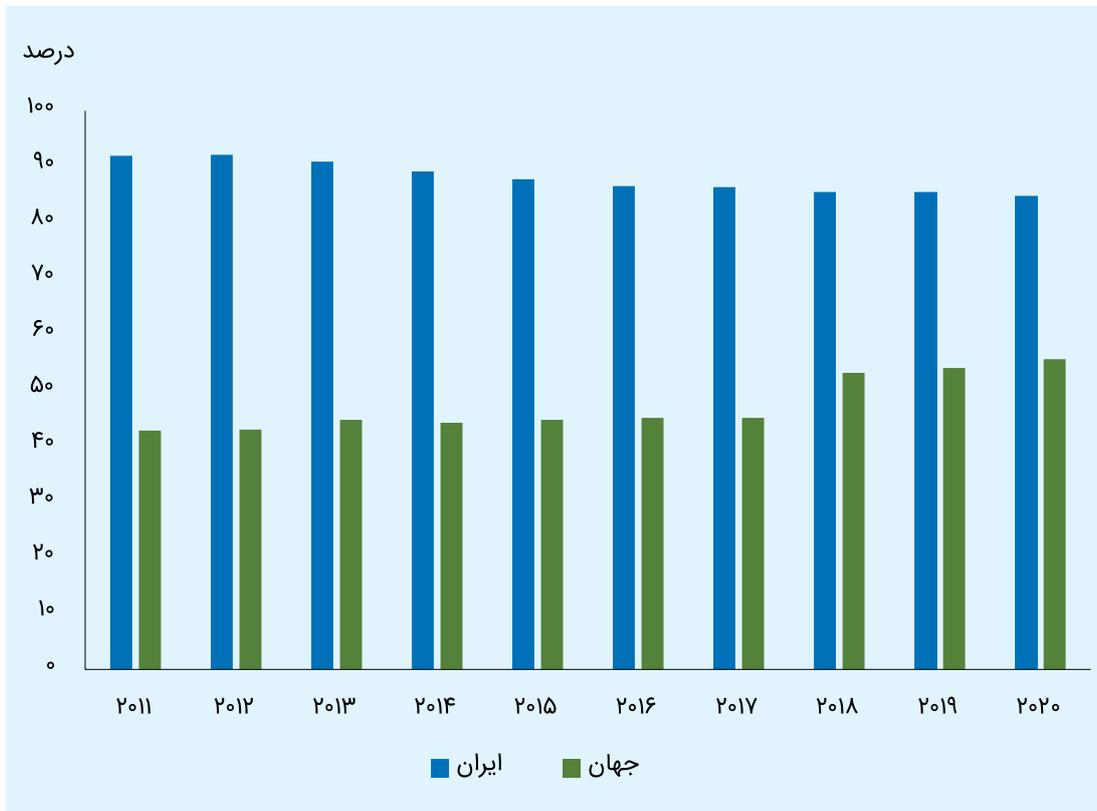
جدول شماره ۱۶

حق بیمه تولیدی

| جهان (میلیارد دلار) | | | ایران (میلیون دلار) | | | سال |
|---------------------|----------|-------|---------------------|----------|-------|------|
| کل | غیرزندگی | زندگی | کل | غیرزندگی | زندگی | |
| ۴,۵۶۶ | ۱,۹۵۴ | ۲,۶۱۲ | ۷,۰۲۲ | ۶,۴۶۲ | ۵۶۰ | ۲۰۱۱ |
| ۴,۶۰۵ | ۱,۹۷۹ | ۲,۶۲۶ | ۱۰,۷۳۱ | ۹,۸۹۶ | ۸۳۶ | ۲۰۱۲ |
| ۴,۵۹۴ | ۲,۰۴۹ | ۲,۵۴۵ | ۶,۴۵۶ | ۵,۸۶۷ | ۵۸۹ | ۲۰۱۳ |
| ۴,۷۵۵ | ۲,۰۹۹ | ۲,۶۵۶ | ۷,۴۵۳ | ۶,۶۴۵ | ۸۰۷ | ۲۰۱۴ |
| ۴,۵۹۸ | ۲,۰۵۱ | ۲,۵۴۷ | ۷,۵۵۴ | ۶,۶۳۳ | ۹۲۲ | ۲۰۱۵ |
| ۴,۷۰۳ | ۲,۱۲۱ | ۲,۵۸۲ | ۸,۹۲۶ | ۷,۷۱۷ | ۱,۲۰۹ | ۲۰۱۶ |
| ۴,۹۵۸ | ۲,۲۳۳ | ۲,۷۲۴ | ۹,۹۵۳ | ۸,۵۹۶ | ۱,۳۵۷ | ۲۰۱۷ |
| ۶,۱۴۹ | ۳,۲۶۷ | ۲,۸۸۲ | ۱۰,۸۸۸ | ۹,۳۰۴ | ۱,۵۸۴ | ۲۰۱۸ |
| ۶,۲۸۴ | ۳,۳۹۶ | ۲,۸۸۸ | ۱۱,۸۶۳ | ۱۰,۱۳۹ | ۱,۷۲۴ | ۲۰۱۹ |
| ۶,۲۸۷ | ۳,۴۹۰ | ۲,۷۹۷ | ۱۹,۲۹۰ | ۱۶,۳۴۵ | ۲,۹۴۵ | ۲۰۲۰ |

علت اصلی افت حق بیمه تولیدی کشور بین سال‌های ۲۰۱۳ تا ۲۰۱۳، تغییر در نرخ برابری ارز بوده است

نمودار شماره ۱۳

 سهم حق بیمه‌های
غیرزندگی


جدول شماره ۱۰۷

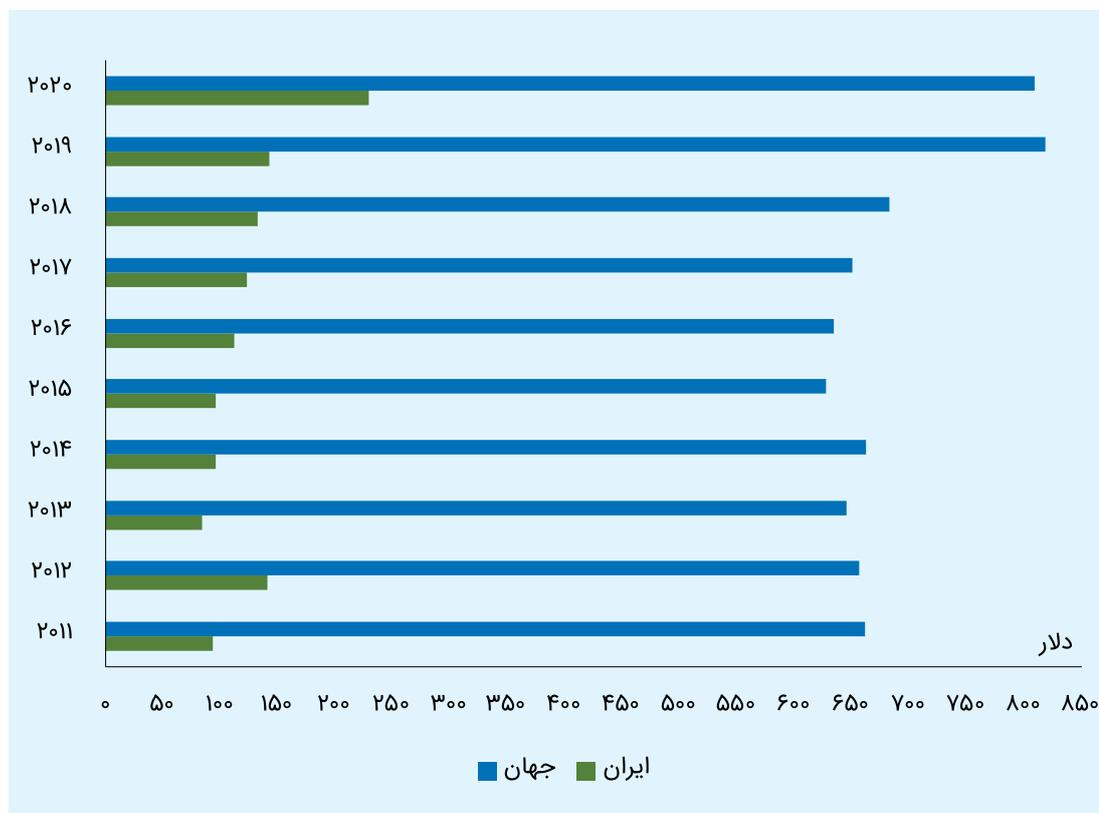
حق بیمه سرانه

| سال | ایران (دلار) | | | جهان (دلار) | | |
|------|--------------|----------|-------|-------------|----------|-------|
| | کل | غیرزندگی | زندگی | کل | غیرزندگی | زندگی |
| ۲۰۱۱ | ۷ | ۸۶ | ۹۳ | ۲۸۳ | ۳۷۸ | ۶۶۱ |
| ۲۰۱۲ | ۱۱ | ۱۳۰ | ۱۴۱ | ۲۸۳ | ۳۷۳ | ۶۵۶ |
| ۲۰۱۳ | ۸ | ۷۶ | ۸۴ | ۲۸۸ | ۳۵۷ | ۶۴۵ |
| ۲۰۱۴ | ۱۰ | ۸۵ | ۹۶ | ۲۹۴ | ۳۶۸ | ۶۶۲ |
| ۲۰۱۵ | ۱۲ | ۸۴ | ۹۶ | ۲۸۰ | ۳۴۷ | ۶۲۷ |
| ۲۰۱۶ | ۱۵ | ۹۷ | ۱۱۲ | ۲۸۶ | ۳۴۸ | ۶۳۴ |
| ۲۰۱۷ | ۱۷ | ۱۰۶ | ۱۲۳ | ۲۹۳ | ۳۵۷ | ۶۵۰ |
| ۲۰۱۸ | ۱۹ | ۱۱۳ | ۱۳۳ | ۳۱۲ | ۳۷۰ | ۶۸۲ |
| ۲۰۱۹ | ۲۱ | ۱۲۲ | ۱۴۳ | ۴۳۹ | ۳۷۹ | ۸۱۸ |
| ۲۰۲۰ | ۳۵ | ۱۹۴ | ۲۲۹ | ۴۴۹ | ۳۶۰ | ۸۰۹ |

علت اصلی افت حق بیمه سرانه کشور بین سال‌های ۲۰۱۲ تا ۲۰۱۳، تغییر در نرخ برابری ارز بوده است

نمودار شماره ۱۰۴

حق بیمه سرانه



جدول شماره ۸-۱

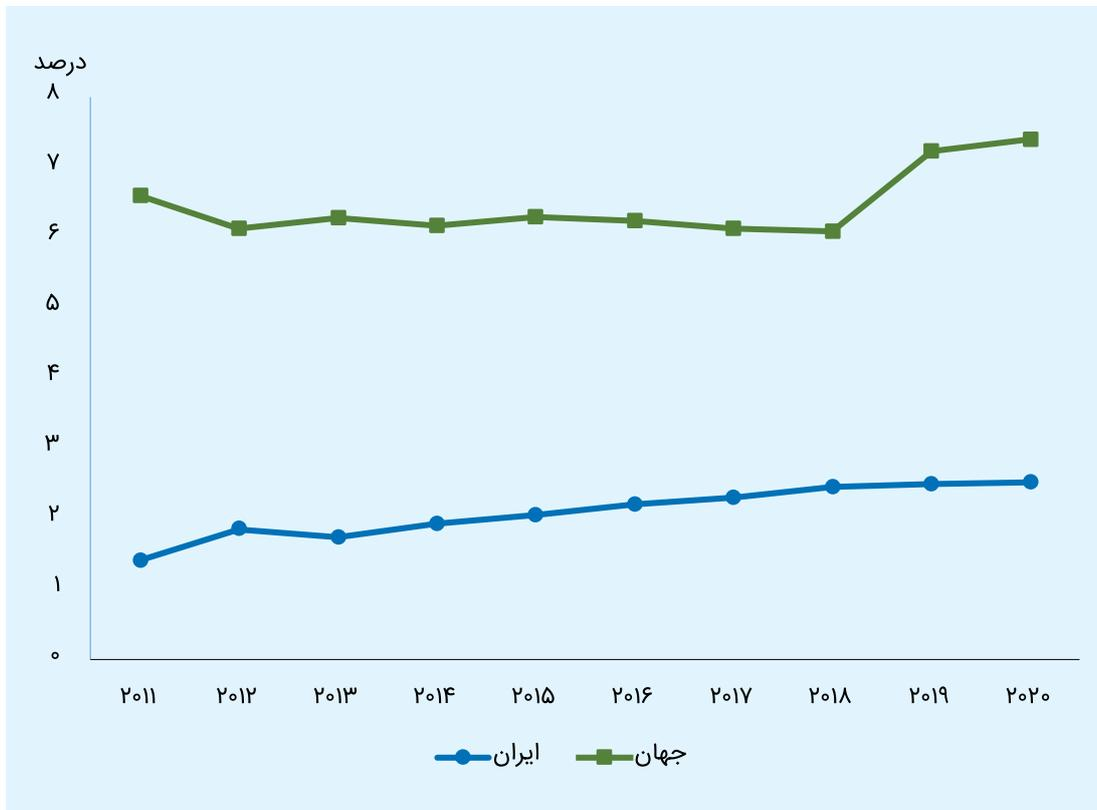
ضریب نفوذ بیمه

| سال | ایران (درصد) * | | | جهان (درصد) | | |
|------|----------------|----------|------|-------------|----------|-----|
| | زندگی | غیرزندگی | کل | زندگی | غیرزندگی | کل |
| ۲۰۱۱ | ۰/۱ | ۱/۳ | ۱/۴ | ۳/۸ | ۲/۸ | ۶/۶ |
| ۲۰۱۲ | ۰/۱ | ۱/۷ | ۱/۹ | ۳/۴ | ۲/۷ | ۶/۱ |
| ۲۰۱۳ | ۰/۲ | ۱/۶ | ۱/۷ | ۳/۵ | ۲/۸ | ۶/۳ |
| ۲۰۱۴ | ۰/۲ | ۱/۷ | ۱/۹ | ۳/۴ | ۲/۷ | ۶/۲ |
| ۲۰۱۵ | ۰/۳ | ۱/۸ | ۲/۱ | ۳/۵ | ۲/۸ | ۶/۳ |
| ۲۰۱۶ | ۰/۳ | ۱/۹ | ۲/۲ | ۳/۴ | ۲/۸ | ۶/۲ |
| ۲۰۱۷ | ۰/۳ | ۲/۰ | ۲/۳ | ۳/۴ | ۲/۸ | ۶/۱ |
| ۲۰۱۸ | ۰/۴ | ۲/۱ | ۲/۵ | ۳/۳ | ۲/۸ | ۶/۱ |
| ۲۰۱۹ | ۰/۳۶ | ۲/۱۳ | ۲/۴۹ | ۳/۴ | ۳/۹ | ۷/۲ |
| ۲۰۲۰ | ۰/۳۶ | ۲/۱۶ | ۲/۵۲ | ۳/۳ | ۴/۱ | ۷/۴ |

* دلیل کاهش ضریب نفوذ بیمه کشور در سال ۲۰۱۳ (۱۳۹۲)، رشد کمتر حق بیمه تولیدی در مقایسه با رشد اسمی GDP است و پایین آمدن رشد حق بیمه تولیدی در بازار بیمه نسبت به سال قبل نیز متأثر از خروج پوشش های (بر خلاف ضوابط و مقررات بیمه های بازرگانی) در درمان تکمیلی بازنشستگان سازمان تأمین اجتماعی و بازنشستگان کشوری از پورتنوی صنعت بیمه است.

نمودار شماره ۵-۱

ضریب نفوذ بیمه



بخش چهارم مقایسه وضعیت بازار بیمه ایران با برخی کشورهای طی ده سال اخیر



| نام کشورها | ۲۰۱۱ | ۲۰۱۲ | ۲۰۱۳ | ۲۰۱۴ | ۲۰۱۵ | ۲۰۱۶ | ۲۰۱۷ | ۲۰۱۸ | ۲۰۱۹ | ۲۰۲۰ |
|-------------------------|-----------|-----------|-----------|-----------|-----------|-----------|-----------|-----------|-----------|-----------|
| کشورهای منطقه چشم انداز | | | | | | | | | | |
| ایران | ۷,۰۲۲ | ۱۰,۷۳۱ | ۶,۴۵۶ | ۷,۴۵۳ | ۷,۵۵۴ | ۸,۹۲۶ | ۹,۹۵۳ | ۱۰,۸۸۸ | ۱۱,۸۶۳ | ۱۹,۲۹۰ |
| کویت | ۸۱۹ | ۹۰۴ | ۹۴۶ | ۱,۰۶۰ | ۱,۰۴۸ | ۷۹۷ | ۱,۱۱۹ | ۱,۳۰۵ | ۱,۲۳۵ | ۱,۱۳۶ |
| قطر | ۱,۱۹۷ | ۱,۵۱۶ | ۱,۹۹۴ | ۲,۶۷۷ | ۲,۸۱۳ | ۲,۹۳۵ | ۲,۹۴۱ | ۱,۳۹۳ | ۱,۳۸۳ | ۱,۴۵۲ |
| بحرین | ۵۷۲ | ۶۳۶ | ۶۸۸ | ۷۲۰ | ۷۴۶ | ۷۲۴ | ۷۱۵ | ۷۵۵ | ۷۶۴ | ۷۹۳ |
| عربستان | ۴,۹۳۴ | ۵,۶۴۶ | ۶,۷۳۱ | ۸,۱۲۹ | ۹,۷۳۲ | ۹,۸۲۸ | ۹,۷۳۴ | ۹,۳۳۷ | ۱۰,۱۰۴ | ۱۰,۳۵۷ |
| امارات | ۶,۵۱۴ | ۷,۱۵۴ | ۸,۰۳۴ | ۸,۹۱۸ | ۹,۸۲۸ | ۱۱,۹۴۹ | ۱۲,۲۰۴ | ۱۱,۹۰۲ | ۱۱,۹۸۴ | ۱۱,۸۲۵ |
| عمان | ۷۳۳ | ۸۵۷ | ۹۴۷ | ۱,۰۳۵ | ۱,۱۵۰ | ۱,۰۷۱ | ۱,۰۶۳ | ۱,۰۹۳ | ۱,۱۰۶ | ۱,۰۳۳ |
| پاکستان | ۱,۴۳۶ | ۱,۵۴۷ | ۱,۷۴۶ | ۱,۹۷۲ | ۲,۲۷۰ | ۲,۴۶۵ | ۲,۶۱۴ | ۲,۹۶۳ | ۲,۲۸۶ | ۲,۱۰۰ |
| ترکیه | ۱۰,۰۷۹ | ۱۰,۸۷۰ | ۱۲,۴۶۰ | ۱۱,۵۹۵ | ۱۱,۱۴۰ | ۱۳,۰۷۲ | ۱۲,۰۵۴ | ۱۰,۴۵۲ | ۱۱,۲۳۳ | ۱۰,۸۰۳ |
| مصر | ۱,۷۱۴ | ۱,۷۸۹ | ۱,۸۹۸ | ۱,۹۷۴ | ۲,۱۰۴ | ۲,۱۲۵ | ۱,۶۱۸ | ۱,۵۶۵ | ۱,۸۹۹ | ۲,۳۹۰ |
| قبرس | ۱,۱۴۶ | ۱,۰۲۷ | ۱,۰۱۲ | ۹۵۹ | ۷۸۳ | ۸۴۷ | ۹۲۰ | ۱,۰۱۶ | ۹۹۸ | ۱,۰۲۵ |
| فلسطین اشغالی | ۱۲,۴۵۲ | ۱۱,۵۵۵ | ۱۳,۷۵۵ | ۱۶,۳۴۰ | ۱۴,۱۲۷ | ۱۵,۱۴۲ | ۱۷,۴۲۷ | ۱۸,۵۲۶ | ۱۹,۳۲۴ | ۱۹,۴۰۲ |
| قزاقستان | ۱,۱۹۷ | ۱,۴۱۹ | ۱,۶۶۴ | ۱,۳۱۹ | ۱,۱۸۸ | ۹۴۵ | ۱,۰۱۸ | ۱,۰۱۷ | ۱,۲۲۳ | ۱,۲۵۰ |
| کشورهای پیشرفته | | | | | | | | | | |
| آمریکا | ۱,۲۲۱,۴۷۱ | ۱,۲۷۱,۸۴۰ | ۱,۲۵۴,۷۷۶ | ۱,۲۷۰,۷۰۸ | ۱,۳۱۸,۴۸۵ | ۱,۳۴۹,۹۸۱ | ۱,۳۹۹,۲۲۲ | ۲,۳۶۸,۳۰۵ | ۲,۴۸۵,۳۲۶ | ۲,۵۳۰,۵۷۰ |
| ژاپن | ۶۳۸,۱۹۶ | ۶۲۶,۷۰۳ | ۴۹۸,۰۰۳ | ۴۷۶,۵۱۵ | ۴۴۸,۶۱۱ | ۴۵۱,۴۳۳ | ۴۲۴,۴۵۴ | ۴۳۸,۴۱۲ | ۴۲۷,۵۸۰ | ۴۱۴,۸۰۵ |
| انگلستان | ۳۱۲,۸۴۳ | ۳۲۹,۴۱۳ | ۳۲۵,۶۷۵ | ۳۳۷,۷۹۹ | ۳۲۸,۸۸۳ | ۲۹۰,۸۵۵ | ۳۱۹,۹۹۲ | ۳۸۰,۸۵۰ | ۳۶۴,۳۵۲ | ۳۳۸,۳۲۱ |
| فرانسه | ۲۷۲,۶۵۱ | ۲۳۷,۶۰۵ | ۲۵۷,۴۴۴ | ۲۶۹,۶۰۷ | ۲۳۸,۰۱۱ | ۲۳۷,۴۱۷ | ۲۴۴,۳۶۲ | ۲۶۶,۲۷۵ | ۲۶۰,۴۵۷ | ۲۳۱,۳۴۷ |
| آلمان | ۲۴۵,۵۷۲ | ۲۳۲,۴۳۵ | ۲۴۷,۷۲۵ | ۲۵۵,۱۲۱ | ۲۱۴,۴۹۴ | ۲۱۴,۷۹۳ | ۲۲۷,۱۷۴ | ۲۴۴,۷۵۵ | ۲۴۹,۲۰۷ | ۲۵۸,۵۶۶ |
| ایتالیا | ۱۶۰,۷۸۷ | ۱۴۳,۹۸۶ | ۱۶۸,۸۵۲ | ۱۹۴,۷۳۵ | ۱۶۷,۷۳۶ | ۱۵۹,۶۲۶ | ۱۵۹,۲۷۱ | ۱۷۰,۲۷۳ | ۱۶۷,۸۸۱ | ۱۶۱,۹۷۳ |
| کره جنوبی | ۱۲۵,۸۶۸ | ۱۵۲,۹۷۶ | ۱۴۵,۸۶۷ | ۱۵۸,۸۸۱ | ۱۶۴,۹۹۷ | ۱۷۶,۹۰۹ | ۱۸۱,۲۳۸ | ۱۸۰,۳۸۶ | ۱۷۹,۰۱۸ | ۱۹۳,۷۰۹ |
| کانادا | ۱۲۱,۰۳۱ | ۱۲۶,۶۲۹ | ۱۲۷,۹۷۳ | ۱۲۷,۰۴۲ | ۱۱۴,۴۲۰ | ۱۱۳,۳۲۹ | ۱۲۱,۱۸۱ | ۱۲۹,۳۶۴ | ۱۳۴,۸۳۹ | ۱۴۳,۴۶۸ |
| هلند | ۱۰۸,۸۱۳ | ۹۵,۸۵۴ | ۹۹,۴۳۷ | ۹۷,۳۲۵ | ۷۹,۷۱۲ | ۷۷,۶۷۰ | ۷۹,۸۶۹ | ۸۶,۴۷۴ | ۸۴,۱۷۹ | ۸۷,۵۲۹ |
| اسپانیا | ۸۲,۴۰۵ | ۷۲,۱۷۹ | ۷۱,۹۷۷ | ۷۱,۴۵۹ | ۶۱,۰۸۰ | ۶۹,۶۱۱ | ۷۰,۴۸۶ | ۷۵,۲۷۴ | ۷۰,۹۸۲ | ۶۶,۳۲۳ |
| چین | ۲۲۱,۸۵۸ | ۲۴۵,۴۸۶ | ۲۸۰,۱۱۹ | ۳۲۸,۴۳۹ | ۳۸۶,۵۰۰ | ۴۶۶,۱۳۱ | ۵۴۱,۴۴۶ | ۵۷۴,۸۹۰ | ۶۱۷,۳۹۹ | ۶۵۵,۸۷۴ |

جدول شماره ۱-۹

حق بیمه تولیدی
(میلیون دلار)

جدول شماره ۱-۱۰

رتبه حق بیمه تولیدی

| نام کشورها | ۲۰۱۱ | ۲۰۱۲ | ۲۰۱۳ | ۲۰۱۴ | ۲۰۱۵ | ۲۰۱۶ | ۲۰۱۷ | ۲۰۱۸ | ۲۰۱۹ | ۲۰۲۰ |
|-------------------------|------|------|------|------|------|------|------|------|------|------|
| کشورهای منطقه چشم انداز | | | | | | | | | | |
| ایران | ۴۴ | ۴۲ | ۴۲ | ۴۵ | ۴۲ | ۴۲ | ۴۲ | ۴۰ | ۳۸ | ۳۳ |
| کویت | ۷۸ | ۷۴ | ۷۵ | ۷۷ | ۷۶ | ۷۴ | ۸۲ | ۷۱ | ۷۴ | ۷۴ |
| قطر | ۷۳ | ۶۴ | ۵۸ | ۵۸ | ۵۴ | ۵۳ | - | ۶۷ | ۶۹ | ۶۷ |
| بحرین | ۸۶ | ۸۶ | ۸۸ | - | ۸۸ | - | ۸۶ | ۸۷ | ۸۵ | ۸۴ |
| عربستان | ۴۷ | ۴۶ | ۴۵ | ۴۳ | ۴۰ | ۴۱ | ۴۱ | ۴۲ | ۴۱ | ۳۹ |
| امارات | ۴۵ | ۴۴ | ۴۳ | ۴۲ | ۳۹ | ۳۹ | ۳۶ | ۳۸ | ۳۷ | ۳۶ |
| عمان | ۸۰ | ۷۸ | ۷۷ | ۷۶ | ۷۳ | ۷۰ | ۷۰ | ۷۶ | ۷۶ | ۷۷ |
| پاکستان | ۶۱ | ۶۰ | ۶۳ | ۵۹ | ۵۸ | ۵۴ | ۵۳ | ۵۳ | ۵۷ | ۶۱ |
| ترکیه | ۳۸ | ۳۸ | ۳۸ | ۳۹ | ۳۸ | ۳۶ | ۳۹ | ۴۱ | ۳۹ | ۳۸ |
| مصر | ۵۸ | ۵۹ | ۵۹ | ۶۰ | ۶۰ | ۵۷ | ۶۲ | ۶۴ | ۶۱ | ۵۷ |
| قبرس | ۶۶ | ۷۱ | ۷۴ | ۷۸ | ۸۱ | ۸۰ | ۷۸ | ۷۹ | ۸۰ | ۷۸ |
| فلسطین اشغالی | ۳۶ | ۳۷ | ۳۷ | ۳۷ | ۳۲ | ۳۲ | ۳۲ | ۳۲ | ۳۲ | ۳۲ |
| قزاقستان | ۶۵ | ۶۳ | ۶۰ | ۶۸ | ۷۱ | ۷۶ | ۷۳ | ۷۸ | ۷۵ | ۷۱ |
| کشورهای پیشرفته | | | | | | | | | | |
| آمریکا | ۱ | ۱ | ۱ | ۱ | ۱ | ۱ | ۱ | ۱ | ۱ | ۱ |
| ژاپن | ۲ | ۲ | ۲ | ۲ | ۲ | ۲ | ۳ | ۳ | ۳ | ۳ |
| انگلستان | ۳ | ۳ | ۳ | ۳ | ۴ | ۴ | ۴ | ۴ | ۴ | ۴ |
| فرانسه | ۴ | ۵ | ۵ | ۵ | ۵ | ۵ | ۵ | ۵ | ۵ | ۶ |
| آلمان | ۵ | ۶ | ۶ | ۶ | ۶ | ۶ | ۶ | ۶ | ۶ | ۵ |
| ایتالیا | ۷ | ۷ | ۷ | ۷ | ۷ | ۸ | ۸ | ۸ | ۸ | ۸ |
| کره جنوبی | ۸ | ۸ | ۸ | ۸ | ۸ | ۷ | ۷ | ۷ | ۷ | ۷ |
| کانادا | ۹ | ۹ | ۹ | ۹ | ۹ | ۹ | ۹ | ۹ | ۹ | ۹ |
| هلند | ۱۰ | ۱۰ | ۱۰ | ۱۰ | ۱۱ | ۱۲ | ۱۴ | ۱۲ | ۱۲ | ۱۲ |
| اسپانیا | ۱۲ | ۱۴ | ۱۴ | ۱۴ | ۱۵ | ۱۵ | ۱۵ | ۱۴ | ۱۴ | ۱۴ |
| چین | ۶ | ۴ | ۴ | ۴ | ۳ | ۳ | ۲ | ۲ | ۲ | ۲ |

جدول شماره ۱-۱۱

حق بیمه سرانه (دلار)

| نام کشورها | ۲۰۱۱ | ۲۰۱۲ | ۲۰۱۳ | ۲۰۱۴ | ۲۰۱۵ | ۲۰۱۶ | ۲۰۱۷ | ۲۰۱۸ | ۲۰۱۹ | ۲۰۲۰ |
|-------------------------|-------|-------|-------|-------|-------|-------|-------|-------|-------|-------|
| کشورهای منطقه چشم انداز | | | | | | | | | | |
| ایران | ۹۳ | ۱۴۱ | ۸۴ | ۹۶ | ۹۶ | ۱۱۲ | ۱۲۳ | ۱۳۳ | ۱۴۳ | ۲۲۹ |
| کویت | ۲۸۹ | ۳۳۷ | ۲۸۴ | ۲۹۱ | ۲۶۹ | ۲۸۰ | ۲۰۱ | ۳۱۵ | ۳۱۸ | ۲۷۰ |
| قطر | ۵۳۰ | ۶۹۶ | ۹۴۵ | ۹۷۹ | ۱,۲۶۸ | ۱,۲۸۸ | - | - | ۴۸۹ | ۵۲۵ |
| بحرین | ۴۲۵ | ۴۵۰ | ۵۵۶ | - | ۵۸۵ | - | ۵۷۷ | ۵۲۰ | ۵۵۷ | ۵۴۱ |
| عربستان | ۱۷۷ | ۱۹۰ | ۲۳۳ | ۲۷۷ | ۳۱۴ | ۳۰۹ | ۲۹۶ | ۲۸۳ | ۲۹۴ | ۲۸۱ |
| امارات | ۱,۳۸۰ | ۱,۴۶۴ | ۸۸۱ | ۹۷۴ | ۱,۱۰۲ | ۱,۱۰۲ | ۱,۴۳۶ | ۱,۳۰۵ | ۱,۳۰۲ | ۱,۲۹۱ |
| عمان | ۲۷۰ | ۲۶۴ | ۲۶۲ | ۲۶۶ | ۲۵۰ | ۲۶۲ | ۲۶۵ | ۲۳۴ | ۲۲۵ | ۲۲۳ |
| پاکستان | ۸ | ۹ | ۹ | ۱۱ | ۱۲ | ۱۳ | ۱۳ | ۱۶ | ۱۲ | ۱۰ |
| ترکیه | ۱۳۶ | ۱۴۶ | ۱۶۶ | ۱۵۳ | ۱۴۱ | ۱۶۴ | ۱۴۹ | ۱۲۷ | ۱۳۱ | ۱۲۸ |
| مصر | ۲۱ | ۲۲ | ۲۳ | ۲۴ | ۲۳ | ۲۳ | ۱۶ | ۱۶ | ۱۹ | ۲۳ |
| قبرس | ۱,۴۳۵ | ۱,۱۷۹ | ۱,۱۶۷ | ۱,۱۲۸ | ۹۲۳ | ۹۱۷ | ۱,۰۴۲ | ۱,۱۶۸ | ۱,۱۲۶ | ۱,۱۳۳ |
| فلسطین اشغالی | ۱,۶۵۰ | ۱,۵۰۶ | ۱,۷۸۲ | ۱,۸۳۴ | ۲,۱۰۴ | ۱,۸۳۱ | ۲,۰۹۳ | ۲,۲۰۷ | ۲,۲۶۹ | ۲,۲۴۲ |
| قزاقستان | ۷۴ | ۸۷ | ۱۰۱ | ۷۹ | ۶۷ | ۵۳ | ۶۱ | ۵۵ | ۶۶ | ۶۷ |
| کشورهای پیشرفته | | | | | | | | | | |
| آمریکا | ۳,۸۴۶ | ۴,۰۴۷ | ۳,۹۹۲ | ۴,۰۱۷ | ۴,۰۹۶ | ۴,۱۷۴ | ۴,۲۱۶ | ۴,۴۸۱ | ۴,۴۹۵ | ۴,۶۷۳ |
| ژاپن | ۵,۱۶۹ | ۵,۱۶۸ | ۳,۸۸۸ | ۳,۷۷۸ | ۳,۵۵۴ | ۳,۷۳۲ | ۳,۳۱۲ | ۳,۴۶۶ | ۳,۶۲۱ | ۳,۲۸۰ |
| انگلستان | ۴,۵۳۵ | ۴,۳۵۰ | ۴,۵۱۱ | ۴,۸۲۳ | ۴,۳۵۹ | ۴,۰۶۴ | ۳,۸۱۰ | ۴,۵۰۳ | ۴,۳۶۲ | ۴,۵۲۳ |
| فرانسه | ۴,۰۴۱ | ۳,۵۴۴ | ۳,۶۶۹ | ۳,۹۰۲ | ۳,۳۹۲ | ۳,۳۹۵ | ۳,۴۴۶ | ۳,۶۶۷ | ۳,۷۱۹ | ۳,۳۱۷ |
| آلمان | ۲,۹۶۷ | ۲,۸۰۵ | ۲,۹۷۶ | ۳,۰۵۴ | ۲,۵۶۳ | ۲,۵۴۸ | ۲,۶۸۷ | ۲,۹۰۸ | ۲,۹۳۴ | ۳,۱۰۸ |
| ایتالیا | ۲,۵۳۰ | ۲,۲۲۲ | ۲,۶۳۸ | ۳,۰۷۸ | ۲,۵۸۱ | ۲,۴۹۹ | ۲,۶۶۰ | ۲,۸۵۲ | ۲,۷۶۴ | ۲,۶۹۲ |
| کره جنوبی | ۲,۶۶۱ | ۲,۷۸۵ | ۲,۹۰۵ | ۳,۱۶۳ | ۳,۰۳۴ | ۳,۳۶۲ | ۳,۵۲۲ | ۳,۴۶۵ | ۳,۳۶۶ | ۳,۷۴۱ |
| کانادا | ۳,۵۲۹ | ۳,۵۳۴ | ۳,۶۴۵ | ۳,۵۳۲ | ۳,۲۰۹ | ۳,۱۶۱ | ۳,۲۶۰ | ۳,۴۵۷ | ۳,۵۴۸ | ۳,۷۷۵ |
| هلند | ۶,۶۴۷ | ۵,۹۸۵ | ۵,۹۱۴ | ۵,۶۸۹ | ۴,۷۶۳ | ۴,۷۱۷ | ۴,۶۳۱ | ۴,۸۹۰ | ۴,۸۲۲ | ۵,۰۲۲ |
| اسپانیا | ۱,۷۲۹ | ۱,۵۵۷ | ۱,۵۵۶ | ۱,۵۳۲ | ۱,۳۲۲ | ۱,۴۸۲ | ۱,۵۱۹ | ۱,۵۸۸ | ۱,۵۰۸ | ۱,۳۹۶ |
| چین | ۱۶۳ | ۱۷۹ | ۲۰۲ | ۲۳۵ | ۲۸۱ | ۳۳۷ | ۳۸۴ | ۴۰۶ | ۴۳۰ | ۴۵۵ |

جدول شماره ۱-۱۲

رتبه حق بیمه سرانه

| نام کشورها | ۲۰۱۱ | ۲۰۱۲ | ۲۰۱۳ | ۲۰۱۴ | ۲۰۱۵ | ۲۰۱۶ | ۲۰۱۷ | ۲۰۱۸ | ۲۰۱۹ | ۲۰۲۰ |
|-------------------------|------|------|------|------|------|------|------|------|------|------|
| کشورهای منطقه چشم انداز | | | | | | | | | | |
| ایران | ۶۹ | ۶۴ | ۶۶ | ۷۰ | ۶۹ | ۶۸ | ۶۷ | ۶۴ | ۶۴ | ۵۶ |
| کویت | ۵۲ | ۴۸ | ۵۴ | ۵۳ | ۵۴ | ۵۴ | ۵۸ | ۵۱ | ۵۳ | ۵۳ |
| قطر | ۳۸ | ۳۵ | ۳۲ | ۳۱ | ۲۹ | ۲۹ | - | ۸۸ | ۴۲ | ۴۰ |
| بحرین | ۴۳ | ۴۳ | ۳۹ | - | ۳۹ | - | ۳۹ | ۳۸ | ۳۹ | ۳۸ |
| عربستان | ۵۹ | ۵۷ | ۵۷ | ۵۴ | ۵۰ | ۵۲ | ۵۳ | ۵۲ | ۵۵ | ۵۱ |
| امارات | ۳۰ | ۲۶ | ۳۴ | ۳۲ | ۳۰ | ۳۲ | ۲۹ | ۳۰ | ۳۲ | ۲۹ |
| عمان | ۵۴ | ۵۴ | ۵۵ | ۵۵ | ۵۶ | ۵۷ | ۵۶ | ۵۸ | ۶۰ | ۵۷ |
| پاکستان | ۸۷ | ۸۷ | ۸۷ | ۸۵ | ۸۵ | ۸۵ | ۸۶ | ۸۵ | ۸۶ | ۸۶ |
| ترکیه | ۶۴ | ۶۲ | ۶۳ | ۶۳ | ۶۲ | ۶۰ | ۶۳ | ۶۵ | ۶۷ | ۶۶ |
| مصر | ۸۵ | ۸۵ | ۸۵ | ۸۴ | ۸۴ | ۸۴ | ۸۵ | ۸۴ | ۸۵ | ۸۵ |
| قبرس | ۲۹ | ۳۰ | ۳۰ | ۳۰ | ۳۳ | ۳۴ | ۳۳ | ۳۲ | ۳۳ | ۳۱ |
| فلسطین اشغالی | ۲۶ | ۲۵ | ۲۵ | ۲۶ | ۲۶ | ۲۷ | ۲۵ | ۲۴ | ۲۴ | ۲۵ |
| قزاقستان | ۷۳ | ۷۱ | ۷۰ | ۷۲ | ۷۳ | ۷۵ | ۷۵ | ۷۸ | ۷۸ | ۷۵ |
| کشورهای پیشرفته | | | | | | | | | | |
| آمریکا | ۱۴ | ۱۰ | ۱۰ | ۱۰ | ۹ | ۱۰ | ۱۰ | ۱۲ | ۳ | ۳ |
| ژاپن | ۵ | ۴ | ۱۱ | ۱۴ | ۱۴ | ۱۳ | ۱۷ | ۱۶ | ۱۶ | ۱۹ |
| انگلستان | ۷ | ۹ | ۷ | ۷ | ۸ | ۱۱ | ۱۲ | ۱۱ | ۱۳ | ۱۲ |
| فرانسه | ۱۲ | ۱۶ | ۱۴ | ۱۳ | ۱۶ | ۱۷ | ۱۵ | ۱۳ | ۱۵ | ۱۸ |
| آلمان | ۱۹ | ۱۹ | ۱۹ | ۲۱ | ۲۲ | ۲۱ | ۲۰ | ۲۰ | ۲۰ | ۲۰ |
| ایتالیا | ۲۳ | ۲۳ | ۲۱ | ۲۰ | ۲۱ | ۲۲ | ۲۱ | ۲۱ | ۲۱ | ۲۲ |
| کره جنوبی | ۲۲ | ۲۰ | ۲۰ | ۱۹ | ۱۸ | ۱۸ | ۱۴ | ۱۷ | ۱۹ | ۱۶ |
| کانادا | ۱۶ | ۱۷ | ۱۵ | ۱۷ | ۱۷ | ۱۹ | ۱۸ | ۱۸ | ۱۸ | ۱۵ |
| هلند | ۲ | ۲ | ۲ | ۴ | ۷ | ۶ | ۱۰ | ۱۰ | ۱۲ | ۱۰ |
| اسپانیا | ۲۵ | ۲۴ | ۲۷ | ۲۸ | ۲۸ | ۲۸ | ۲۸ | ۲۷ | ۲۸ | ۲۸ |
| چین | ۶۱ | ۶۱ | ۶۱ | ۵۷ | ۵۳ | ۴۷ | ۴۶ | ۴۴ | ۴۶ | ۴۲ |

جدول شماره ۱-۱۳
 ضریب نفوذ بیمه (درصد)

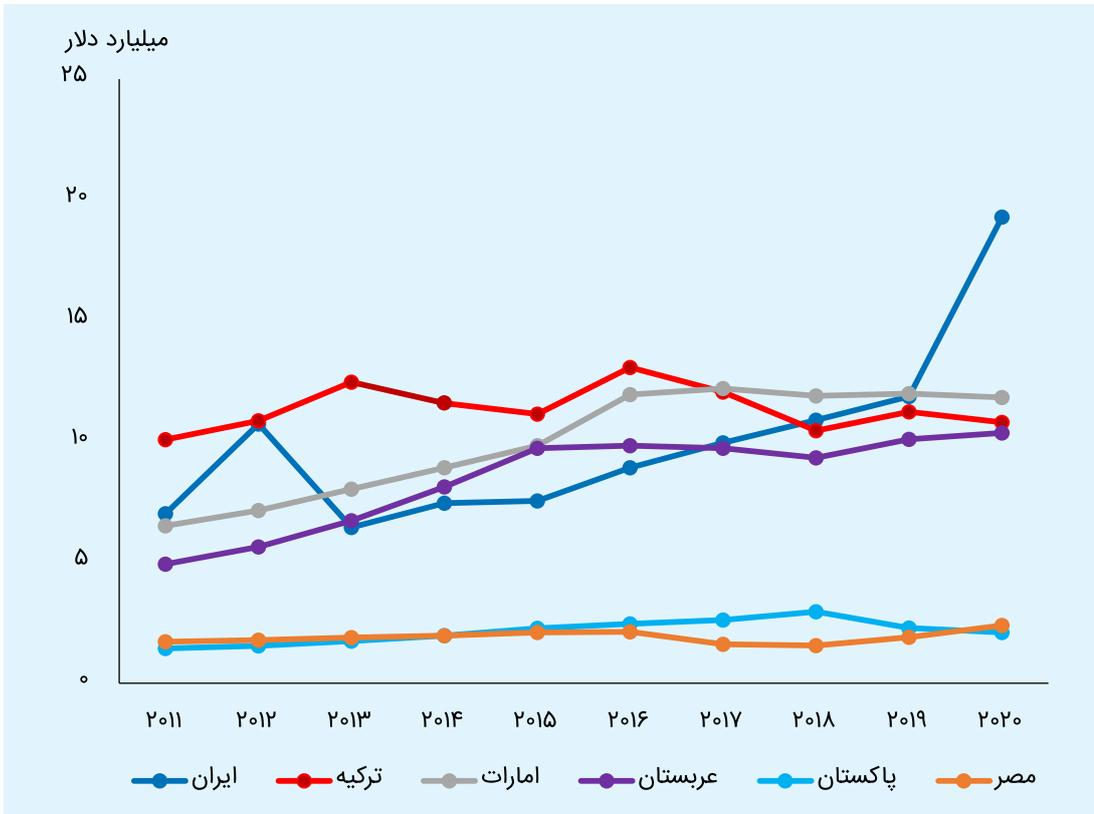
| نام کشورها | ۲۰۱۱ | ۲۰۱۲ | ۲۰۱۳ | ۲۰۱۴ | ۲۰۱۵ | ۲۰۱۶ | ۲۰۱۷ | ۲۰۱۸ | ۲۰۱۹ | ۲۰۲۰ |
|--------------------------------|------|------|------|------|------|------|------|------|------|------|
| کشورهای منطقه چشم انداز | | | | | | | | | | |
| ایران | ۱۴ | ۱۹ | ۱۷ | ۱۹ | ۲۱ | ۲۲ | ۲۳ | ۲۴۶ | ۲۴۹ | ۲۵۲ |
| کویت | ۰/۵ | ۰/۵ | ۰/۵ | ۰/۶ | ۰/۹ | ۰/۹ | ۰/۷ | ۱/۰ | ۱/۰ | ۱/۱ |
| قطر | ۰/۵ | ۰/۶ | ۱/۰ | ۱/۰ | ۱/۵ | ۲/۰ | - | - | ۰/۷ | ۰/۹ |
| بحرین | ۲/۴ | ۲/۰ | ۲/۱ | - | ۲/۵ | - | ۲/۲ | ۱/۸ | ۲/۰ | ۲/۴ |
| عربستان | ۰/۹ | ۰/۸ | ۰/۹ | ۱/۱ | ۱/۵ | ۱/۶ | ۱/۴ | ۱/۲ | ۱/۳ | ۱/۵ |
| امارات | ۱/۸ | ۲/۰ | ۲/۰ | ۲/۲ | ۲/۴ | ۲/۹ | ۳/۷ | ۲/۹ | ۳/۱ | ۳/۳ |
| عمان | ۱/۱ | ۱/۰ | ۱/۲ | ۱/۳ | ۱/۶ | ۱/۸ | ۱/۷ | ۱/۵ | ۱/۳ | ۱/۶ |
| پاکستان | ۰/۷ | ۰/۷ | ۰/۷ | ۰/۸ | ۰/۸ | ۰/۹ | ۰/۹ | ۰/۹ | ۰/۹ | ۰/۸ |
| ترکیه | ۱/۳ | ۱/۴ | ۱/۵ | ۱/۴ | ۱/۶ | ۱/۶ | ۱/۴ | ۱/۳ | ۱/۵ | ۱/۵ |
| مصر | ۰/۷ | ۰/۷ | ۰/۷ | ۰/۷ | ۰/۷ | ۰/۶ | ۰/۷ | ۰/۶ | ۰/۶ | ۰/۷ |
| قبرس | ۴/۷ | ۴/۵ | ۴/۶ | ۴/۲ | ۴/۲ | ۴/۱ | ۴/۴ | ۴/۲ | ۴/۱ | ۴/۳ |
| فلسطین اشغالی | ۵/۲ | ۴/۸ | ۴/۷ | ۴/۷ | ۵/۴ | ۴/۷ | ۵/۰ | ۵/۰ | - | ۴/۹ |
| قزاقستان | ۰/۷ | ۰/۷ | ۰/۸ | ۰/۶ | ۰/۷ | ۰/۷ | ۰/۷ | ۰/۶ | ۰/۷ | ۰/۷ |
| کشورهای پیشرفته | | | | | | | | | | |
| آمریکا | ۸/۱ | ۸/۲ | ۷/۵ | ۷/۳ | ۷/۳ | ۷/۳ | ۷/۱ | ۷/۱ | ۱۱/۴ | ۱۲/۰ |
| ژاپن | ۱۱/۰ | ۱۱/۴ | ۱۰/۳ | ۱۰/۸ | ۱۱/۴ | ۹/۵ | ۸/۶ | ۸/۹ | ۹/۰ | ۸/۱ |
| انگلستان | ۱۱/۸ | ۱۱/۳ | ۱۰/۸ | ۱۰/۶ | ۱۰/۰ | ۱۰/۲ | ۹/۶ | ۱۰/۶ | ۱۰/۳ | ۱۱/۱ |
| فرانسه | ۹/۵ | ۸/۹ | ۸/۶ | ۹/۱ | ۹/۳ | ۹/۲ | ۹/۰ | ۸/۹ | ۹/۲ | ۸/۶ |
| آلمان | ۶/۸ | ۶/۷ | ۶/۵ | ۶/۵ | ۶/۲ | ۶/۱ | ۶/۰ | ۶/۰ | ۶/۳ | ۶/۸ |
| ایتالیا | ۷/۰ | ۶/۷ | ۷/۳ | ۸/۶ | ۸/۷ | ۸/۲ | ۸/۳ | ۸/۳ | ۸/۳ | ۸/۶ |
| کره جنوبی | ۱۱/۶ | ۱۲/۱ | ۱۱/۰ | ۱۱/۳ | ۱۱/۴ | ۱۲/۱ | ۱۱/۶ | ۱۱/۲ | ۱۰/۸ | ۱۱/۶ |
| کانادا | ۷/۰ | ۶/۷ | ۷/۰ | ۷/۰ | ۷/۴ | ۷/۵ | ۷/۲ | ۷/۵ | ۷/۷ | ۸/۷ |
| هلند | ۱۳/۲ | ۱۳/۰ | ۱۱/۶ | ۱۱/۰ | ۱۰/۷ | ۱۰/۴ | ۹/۶ | ۹/۲ | ۹/۲ | ۹/۶ |
| اسپانیا | ۵/۴ | ۵/۳ | ۵/۲ | ۵/۱ | ۵/۱ | ۵/۶ | ۵/۴ | ۵/۲ | ۵/۱ | ۵/۲ |
| چین | ۳/۰ | ۳/۰ | ۳/۰ | ۳/۲ | ۳/۶ | ۴/۲ | ۴/۶ | ۴/۲ | ۴/۳ | ۴/۵ |

جدول شماره ۱-۱۴

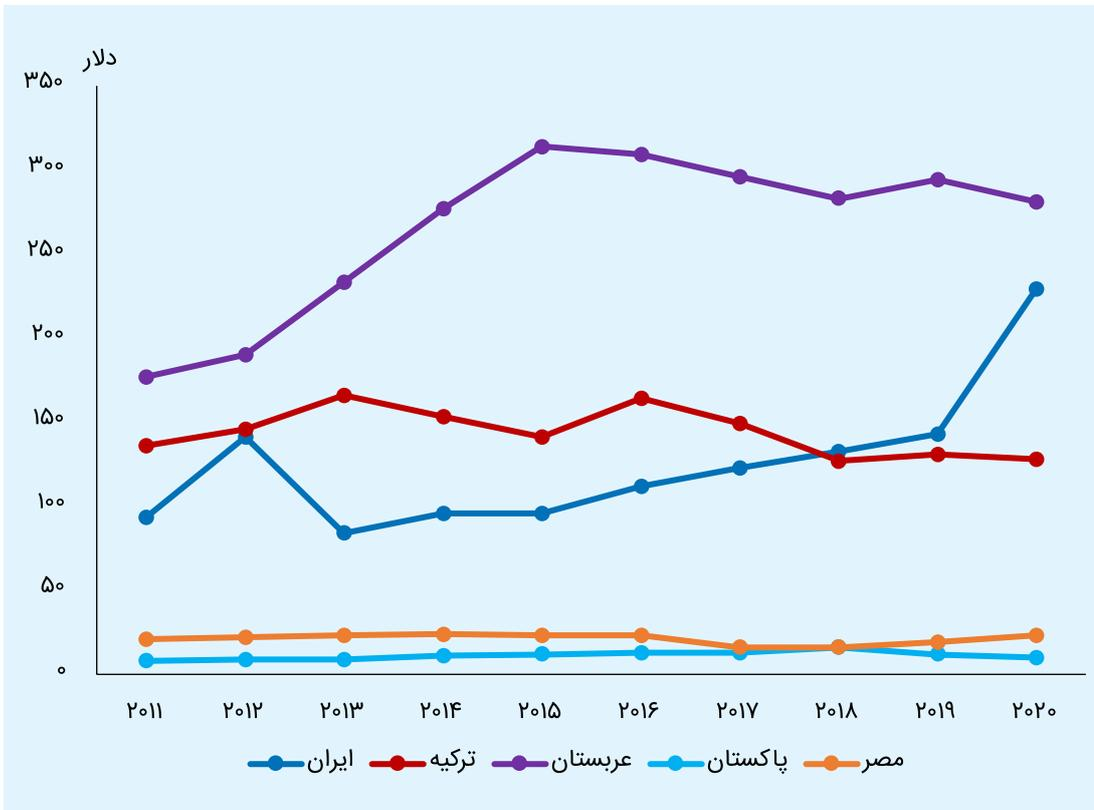
رتبه ضریب نفوذ بیمه

| نام کشورها | ۲۰۱۱ | ۲۰۱۲ | ۲۰۱۳ | ۲۰۱۴ | ۲۰۱۵ | ۲۰۱۶ | ۲۰۱۷ | ۲۰۱۸ | ۲۰۱۹ | ۲۰۲۰ |
|-------------------------|------|------|------|------|------|------|------|------|------|------|
| کشورهای منطقه چشم انداز | | | | | | | | | | |
| ایران | ۷۲ | ۶۶ | ۶۷ | ۶۲ | ۶۲ | ۶۲ | ۵۷ | ۵۲ | ۵۱ | ۵۰ |
| کویت | ۸۷ | ۸۷ | ۸۶ | ۸۶ | ۸۰ | ۸۱ | ۸۲ | ۸۰ | ۷۸ | ۷۹ |
| قطر | ۸۸ | ۸۶ | ۷۹ | ۷۹ | ۷۲ | ۶۴ | ۰ | ۸۸ | ۸۲ | ۸۰ |
| بحرین | ۵۲ | ۵۹ | ۵۸ | ۰ | ۵۱ | ۰ | ۵۸ | ۶۶ | ۶۳ | ۵۳ |
| عربستان | ۸۱ | ۸۰ | ۸۰ | ۷۸ | ۷۳ | ۷۲ | ۷۳ | ۷۷ | ۷۴ | ۷۱ |
| امارات | ۶۲ | ۵۸ | ۶۲ | ۵۶ | ۵۴ | ۴۷ | ۴۲ | ۴۵ | ۴۳ | ۴۲ |
| عمان | ۷۸ | ۷۷ | ۷۶ | ۷۴ | ۶۹ | ۶۷ | ۶۹ | ۷۲ | ۷۳ | ۶۸ |
| پاکستان | ۸۵ | ۸۳ | ۸۳ | ۸۰ | ۸۲ | ۸۰ | ۸۰ | ۸۱ | ۷۹ | ۸۱ |
| ترکیه | ۷۴ | ۷۲ | ۷۰ | ۷۰ | ۷۱ | ۷۳ | ۷۲ | ۷۵ | ۷۱ | ۷۲ |
| مصر | ۸۲ | ۸۱ | ۸۵ | ۸۳ | ۸۵ | ۸۶ | ۸۴ | ۸۳ | ۸۴ | ۸۵ |
| قبرس | ۳۲ | ۳۵ | ۳۴ | ۳۷ | ۳۷ | ۴۰ | ۳۸ | ۳۹ | ۳۹ | ۳۶ |
| فلسطین اشغالی | ۳۰ | ۳۰ | ۳۳ | ۳۳ | ۲۸ | ۳۵ | ۲۹ | ۲۹ | ۸۸ | ۳۱ |
| قزاقستان | ۸۳ | ۸۲ | ۸۲ | ۸۵ | ۸۴ | ۸۴ | ۸۳ | ۸۴ | ۸۳ | ۸۳ |
| کشورهای پیشرفته | | | | | | | | | | |
| آمریکا | ۱۳ | ۱۳ | ۱۴ | ۱۶ | ۱۶ | ۱۶ | ۱۸ | ۱۷ | ۵ | ۵ |
| ژاپن | ۷ | ۶ | ۸ | ۷ | ۷ | ۱۰ | ۱۱ | ۱۱ | ۱۳ | ۱۶ |
| انگلستان | ۴ | ۷ | ۷ | ۸ | ۹ | ۸ | ۸ | ۶ | ۹ | ۷ |
| فرانسه | ۱۰ | ۱۱ | ۱۱ | ۱۱ | ۱۱ | ۱۱ | ۱۰ | ۱۰ | ۱۲ | ۱۴ |
| آلمان | ۱۹ | ۱۷ | ۲۱ | ۲۲ | ۲۳ | ۲۴ | ۲۲ | ۲۳ | ۲۰ | ۱۸ |
| ایتالیا | ۱۷ | ۱۹ | ۱۷ | ۱۲ | ۱۳ | ۱۴ | ۱۴ | ۱۳ | ۱۵ | ۱۳ |
| کره جنوبی | ۵ | ۵ | ۵ | ۴ | ۶ | ۵ | ۵ | ۵ | ۶ | ۶ |
| کانادا | ۱۸ | ۱۸ | ۲۰ | ۱۸ | ۱۵ | ۱۵ | ۱۷ | ۱۵ | ۱۶ | ۱۲ |
| هلند | ۲ | ۳ | ۴ | ۵ | ۸ | ۷ | ۹ | ۹ | ۱۱ | ۱۰ |
| اسپانیا | ۲۶ | ۲۶ | ۲۸ | ۲۹ | ۳۱ | ۲۶ | ۲۵ | ۲۶ | ۲۸ | ۲۶ |
| چین | ۴۵ | ۴۶ | ۴۷ | ۴۴ | ۴۰ | ۳۹ | ۳۶ | ۳۸ | ۳۸ | ۳۵ |

نمودار شماره ۱۶
حق بیمه تولیدی در ایران و
چند کشور منتخب

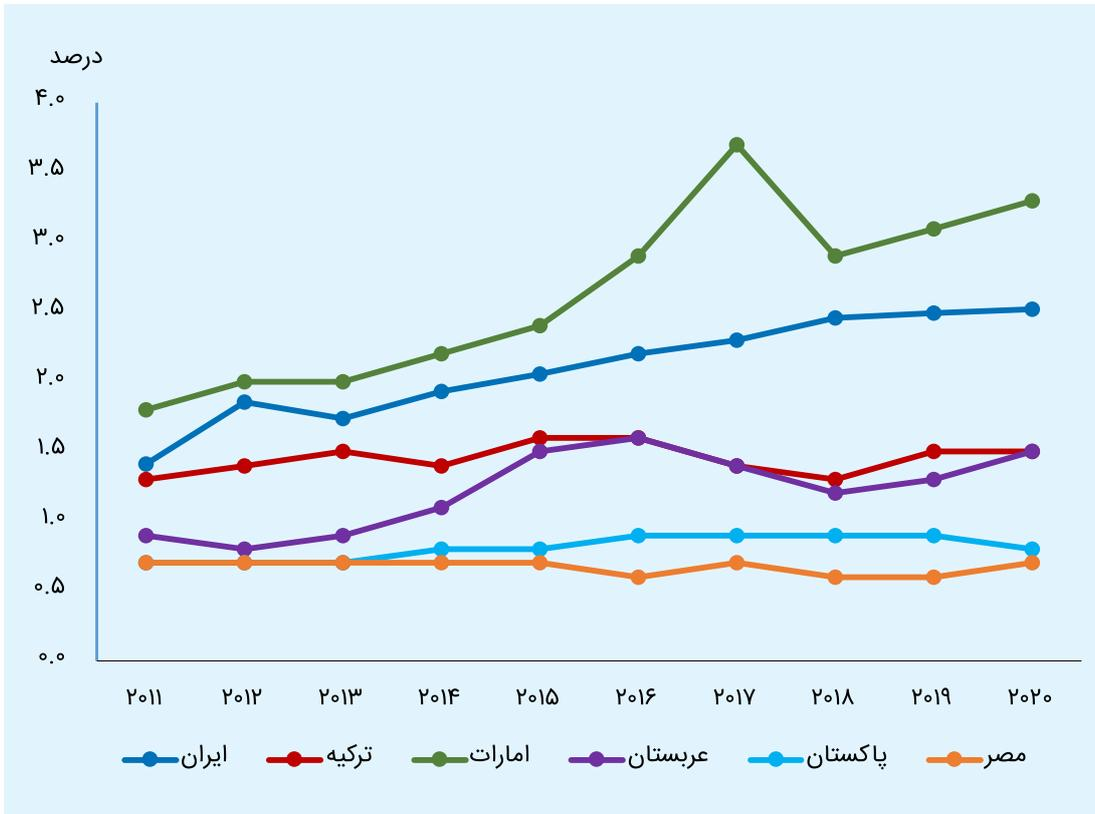


نمودار شماره ۱۷
حق بیمه سرانه در ایران و
چند کشور منتخب



نمودار شماره ۱۸

ضریب نفوذ بیمه در ایران
و چند کشور منتخب







فصل دوم

عملکرد کلی صنعت بیمه کشور
طی ده سال اخیر



مقدمه

در این فصل آمار صنعت بیمه کشور طی ۱۰ سال اخیر مورد بررسی قرار گرفته است.

توضیحات ضروری

ابتدا آمار صنعت بیمه کشور به تفکیک بخش دولتی و غیردولتی طی دوره ده ساله آورده شده است. سپس به دلیل اهمیت بیمه‌های زندگی - به عنوان یکی از سنج‌های توسعه فرهنگی و رفاه عمومی اقشار جامعه - آمار صنعت بیمه به تفکیک بیمه‌های زندگی و غیرزندگی ارائه گردیده است. جدول تعداد بیمه‌نامه‌های صادره و تعداد خسارت‌های پرداختی بر مبنای آمار دریافتی از شرکت‌های بیمه (از طریق سیستم وب سرویس و واکنشی اطلاعات از پایگاه‌های داده آن‌ها و برخلاف شیوه خود اظهاری) تهیه شده است. لازم به ذکر است در سال ۱۳۹۹ به دلیل عدم وجود آمار تعداد خسارت‌های رشته زندگی (عمر) در سامانه‌های مربوطه، این آمار از ارقام خود اظهاری شرکت‌های بیمه تکمیل شده است.

تعاریف و مفاهیم

○ خسارت پرداختی

خسارت‌هایی که طی دوره مورد بررسی توسط شرکت‌های بیمه پرداخت شده است «خسارت پرداختی» نامیده می‌شود.

○ ضریب خسارت

برای محاسبه اینکه چند درصد از حق بیمه‌ها بابت خسارت خطرهای تحت پوشش به بیمه‌گذاران پرداخت شده یا خواهد شد، از شاخص «ضریب خسارت» استفاده می‌شود. در محاسبه این شاخص، کارمزد شبکه فروش و هزینه‌های اداری-عمومی دخالتی ندارد اما هزینه ارزیابی-کارشناسی خسارت در آن لحاظ می‌گردد. برای اطلاع دقیق‌تر از نحوه محاسبه این شاخص (نسبت خسارت واقع شده به حق بیمه عاید شده ضربدر ۱۰۰) به تعاریف مندرج در ابتدای پیوست الف مراجعه شود.

○ تعداد بیمه‌نامه صادره

کل تعداد بیمه‌نامه‌هایی است که توسط شرکت‌های بیمه، اعم از انفرادی و گروهی در هر رشته بیمه صادر می‌شود. این تعداد، الحاقیه بیمه‌نامه‌هایی که قبلاً صادر شده‌اند را شامل نمی‌شود.

با توجه به آنکه برخی از بیمه‌نامه‌ها به صورت انفرادی و برخی دیگر به طور گروهی صادر می‌شود، لذا آمار تعداد بیمه‌شدگان تحت پوشش بیمه‌نامه‌های گروهی در محاسبات دخالت داده نشده‌اند. بلکه در آمار تعداد بیمه‌نامه‌های صادره (اعم از گروهی و انفرادی) صرفاً تعداد قراردادهای مدنظر است.

● تعداد خسارت پرداختی

آمار تعداد خسارت پرداختی، بیانگر تعداد مواردی (پرونده‌هایی) است که شرکت‌های بیمه در رشته‌های بیمه‌ای خسارت پرداخت کرده‌اند؛ همچنین نشان می‌دهد که رشته‌های بیمه طی یک سال چه حجمی از فعالیت شرکت‌های بیمه را برای پرداخت خسارت به خود اختصاص داده‌اند. البته در بیمه‌های درمان، آمار تعداد خسارت پرداختی بر اساس حواله‌های پرداختی (به‌جای پرونده‌ها) شمارش می‌گردد.

● بخش دولتی

از آنجا که طی سال‌های ۸۸-۱۳۸۷ سهام سه شرکت بیمه البرز، آسیا و دانا به بخش خصوصی واگذار شد، بخش دولتی از سال ۱۳۸۹ به بعد، منحصر به فعالیت شرکت بیمه ایران است.

● بخش غیردولتی

در سال موردبررسی، منظور از بخش غیردولتی در صنعت بیمه، مشتمل بر شرکت‌های بیمه آسیا، البرز، دانا، پارسیان، توسعه، رازی، کارآفرین، سینا، ملت، امید، حافظ، دی، سامان، ایران معین، نوین، پاسارگاد، معلم، میهن، کوثر، ما، متقابل کیش، آرمان، آسماری، متقابل اطمینان متحد قشم، تعاون، سرمد، تجارت نو، حکمت صبا، زندگی خاورمیانه و زندگی باران است. شرکت بیمه زندگی باران در ابتدای سال ۱۳۹۹ پروانه فعالیت خود را از بیمه مرکزی ج.ا.ا. اخذ نمود.

لازم به ذکر است بیمه‌های خاورمیانه و باران شرکت تخصصی بیمه زندگی هستند. همچنین آمار فعالیت شرکت‌های بیمه اتکایی امین و اتکایی ایرانیان با توجه به ماهیت فعالیت در این گروه ذکر نشده است. همچنین پروانه فعالیت شرکت بیمه توسعه در بهمن‌ماه ۱۳۹۳ در رشته‌های بیمه خودرو و انواع بیمه زندگی ابطال شده است.

● بیمه زندگی

بیمه‌نامه‌های زندگی (عمر) به دو صورت انفرادی و گروهی صادر شده و بیمه‌شدگان را تحت پوشش قرار می‌دهند. برای معرفی دقیق‌تر از این رشته بیمه‌ای به تعاریف مندرج در ابتدای فصل چهارم مراجعه شود.

● بیمه غیرزندگی

تمام رشته‌های بیمه به‌جز بیمه‌های زندگی (عمر)، تحت عنوان «بیمه‌های غیرزندگی» شناخته می‌شوند. این مجموعه شامل بیمه آتش‌سوزی، بیمه باربری، بیمه حوادث، بیمه‌های اتومبیل (بیمه شخص ثالث و مازاد، بیمه حوادث راننده و بیمه بدنه اتومبیل)، بیمه درمان، بیمه کشتی، بیمه هواپیما، بیمه مسئولیت، بیمه مهندسی، بیمه نفت و انرژی، بیمه پول، بیمه اعتبار و سایر انواع بیمه است. برای معرفی دقیق‌تر از این رشته‌های بیمه‌ای به تعاریف مندرج در ابتدای فصل چهارم مراجعه شود.

بخش اول



عملکرد کلی صنعت بیمه کشور به تفکیک بخش‌های دولتی و غیر دولتی طی ده سال اخیر

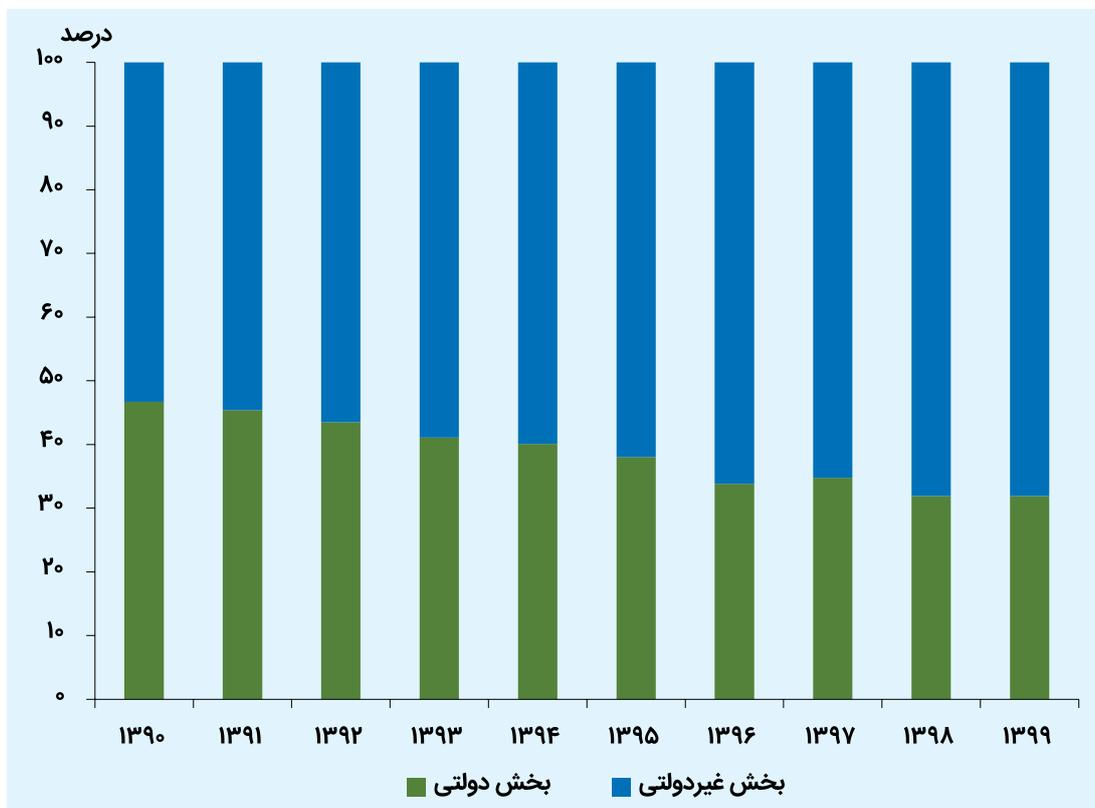
جدول شماره ۲-۱۵

حق بیمه تولیدی
(میلیارد ریال)

| سال | دولتی | غیر دولتی | کل |
|------|-----------|-----------|-----------|
| ۱۳۹۰ | ۴۰,۲۲۴,۲ | ۴۵,۸۶۷,۸ | ۸۶,۰۹۲,۰ |
| ۱۳۹۱ | ۵۹,۷۳۳,۹ | ۷۱,۸۳۳,۲ | ۱۳۱,۵۶۷,۱ |
| ۱۳۹۲ | ۷۰,۴۸۸,۶ | ۹۱,۵۶۷,۲ | ۱۶۲,۰۵۵,۸ |
| ۱۳۹۳ | ۸۵,۷۶۶,۳ | ۱۲۲,۸۶۴,۹ | ۲۰۸,۶۳۱,۲ |
| ۱۳۹۴ | ۹۱,۵۴۶,۸ | ۱۳۶,۸۹۲,۱ | ۲۲۸,۴۳۸,۹ |
| ۱۳۹۵ | ۱۰۶,۵۰۰,۷ | ۱۷۳,۶۸۴,۲ | ۲۸۰,۱۸۴,۹ |
| ۱۳۹۶ | ۱۱۵,۱۵۴,۸ | ۲۲۵,۳۶۳,۶ | ۳۴۰,۵۱۸,۴ |
| ۱۳۹۷ | ۱۵۸,۹۶۴,۷ | ۲۹۸,۳۴۶,۸ | ۴۵۷,۳۱۱,۵ |
| ۱۳۹۸ | ۱۸۹,۹۲۷,۷ | ۴۰۴,۷۲۵,۰ | ۵۹۴,۶۵۲,۷ |
| ۱۳۹۹ | ۲۶۱,۹۰۴,۲ | ۵۵۸,۳۸۴,۹ | ۸۲۰,۲۸۹,۱ |

نمودار شماره ۲-۹

سهم از حق بیمه
تولیدی بازار



جدول شماره ۲-۱۶

خسارت پرداختی
(میلیارد ریال)

| سال | دولتی | غیر دولتی | کل |
|------|-----------|-----------|-----------|
| ۱۳۹۰ | ۲۷,۷۳۷,۸ | ۲۵,۹۶۰,۵ | ۵۳,۶۹۸,۳ |
| ۱۳۹۱ | ۳۹,۰۹۱,۶ | ۳۹,۲۸۸,۲ | ۷۸,۳۷۹,۷ |
| ۱۳۹۲ | ۵۱,۵۳۰,۶ | ۵۳,۳۴۶,۷ | ۱۰۴,۸۷۷,۳ |
| ۱۳۹۳ | ۶۰,۸۴۷,۰ | ۶۳,۱۵۹,۷ | ۱۲۴,۰۰۶,۶ |
| ۱۳۹۴ | ۶۵,۸۹۲,۳ | ۸۱,۱۷۳,۱ | ۱۴۷,۰۶۵,۴ |
| ۱۳۹۵ | ۸۰,۴۱۸,۱ | ۱۰۳,۴۰۷,۰ | ۱۸۳,۸۲۵,۱ |
| ۱۳۹۶ | ۹۲,۴۰۳,۷ | ۱۲۵,۸۵۴,۳ | ۲۱۸,۲۵۸,۰ |
| ۱۳۹۷ | ۱۰۴,۸۵۵,۴ | ۱۸۴,۲۶۲,۷ | ۲۸۹,۱۱۸,۱ |
| ۱۳۹۸ | ۱۱۶,۳۸۳,۸ | ۲۲۰,۴۲۷,۵ | ۳۳۶,۸۱۱,۳ |
| ۱۳۹۹ | ۱۴۶,۸۳۷,۷ | ۲۹۲,۷۷۷,۴ | ۴۳۹,۶۱۵,۱ |

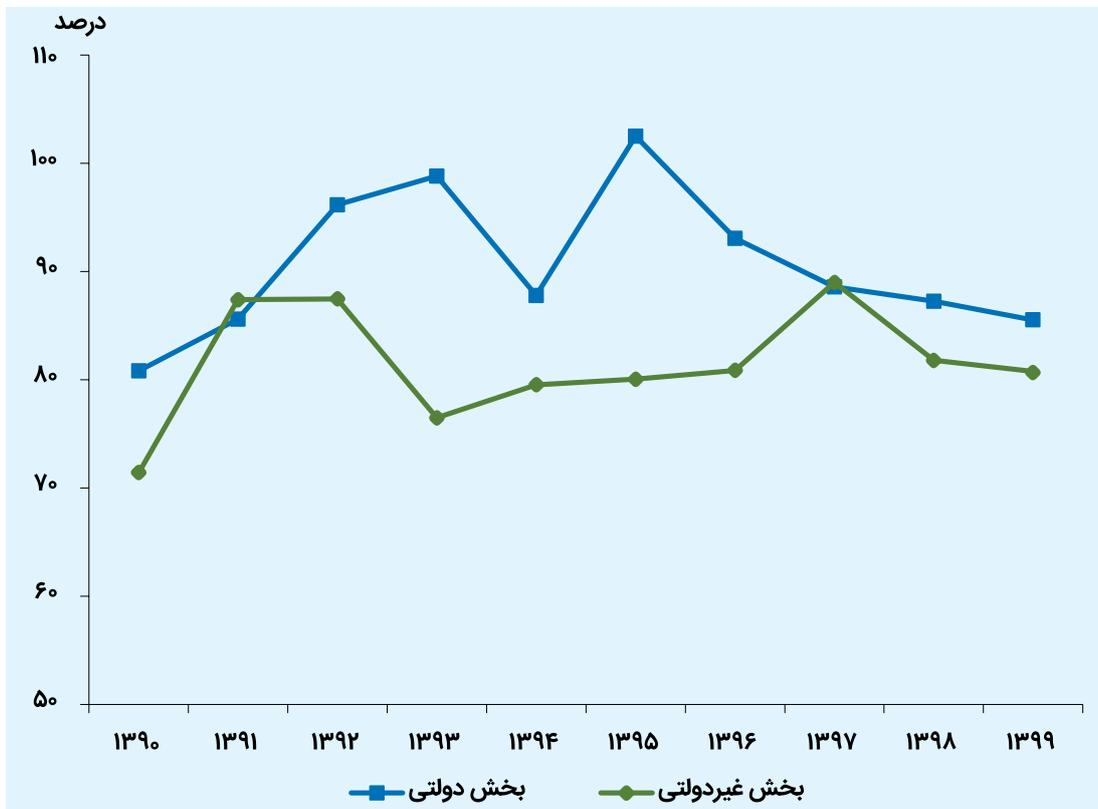
نمودار شماره ۲-۱۰

سهم از خسارت
پرداختی بازار



جدول شماره ۲-۱۷
 ضریب خسارت (درصد)

| سال | دولتی | غیر دولتی | کل |
|------|--------|-----------|-------|
| ۱۳۹۰ | ۸۰٫۸۲ | ۷۱٫۴۱ | ۷۶٫۲۷ |
| ۱۳۹۱ | ۸۵٫۶۱ | ۸۷٫۳۹ | ۸۲٫۶۲ |
| ۱۳۹۲ | ۹۶٫۱۵ | ۸۷٫۴۶ | ۸۹٫۲۸ |
| ۱۳۹۳ | ۹۸٫۸۱ | ۷۶٫۴۸ | ۸۶٫۳۴ |
| ۱۳۹۴ | ۸۷٫۷۷ | ۷۹٫۵۳ | ۸۳٫۰۷ |
| ۱۳۹۵ | ۱۰۲٫۴۹ | ۸۰٫۰۴ | ۸۹٫۱۷ |
| ۱۳۹۶ | ۹۳٫۰۵ | ۸۰٫۸۵ | ۸۵٫۴۰ |
| ۱۳۹۷ | ۸۸٫۵۸ | ۸۸٫۹۹ | ۸۸٫۸۴ |
| ۱۳۹۸ | ۸۷٫۲۶ | ۸۱٫۷۸ | ۸۳٫۶۲ |
| ۱۳۹۹ | ۸۵٫۵۲ | ۸۰٫۷۶ | ۸۲٫۳۴ |

 نمودار شماره ۲-۱۱
 ضریب خسارت


| سال | دولتی | غیر دولتی | کل |
|------|------------|------------|------------|
| ۱۳۹۰ | ۱۶,۹۶۹,۰۰۹ | ۱۸,۹۱۱,۰۵۳ | ۳۵,۸۸۰,۰۶۲ |
| ۱۳۹۱ | ۱۷,۸۱۷,۳۲۰ | ۲۱,۵۶۹,۷۵۳ | ۳۹,۳۸۷,۰۷۳ |
| ۱۳۹۲ | ۱۸,۲۷۶,۲۵۰ | ۲۴,۵۱۱,۹۳۴ | ۴۲,۷۸۸,۱۸۴ |
| ۱۳۹۳ | ۱۸,۴۳۰,۷۰۶ | ۲۹,۴۹۹,۳۸۰ | ۴۷,۹۳۰,۰۸۶ |
| ۱۳۹۴ | ۱۹,۹۴۳,۵۷۳ | ۲۹,۳۴۷,۲۶۱ | ۴۹,۲۹۰,۸۳۴ |
| ۱۳۹۵ | ۲۲,۹۶۰,۶۹۶ | ۳۳,۷۰۸,۹۱۵ | ۵۶,۶۶۹,۶۱۱ |
| ۱۳۹۶ | ۲۵,۶۸۳,۲۷۱ | ۳۲,۹۸۴,۹۷۰ | ۵۸,۶۶۸,۲۴۱ |
| ۱۳۹۷ | ۲۷,۵۲۴,۲۵۸ | ۳۳,۸۴۸,۹۱۳ | ۶۱,۳۷۳,۱۷۱ |
| ۱۳۹۸ | ۲۷,۵۷۱,۵۵۲ | ۳۵,۶۵۹,۵۴۳ | ۶۳,۲۳۱,۰۹۵ |
| ۱۳۹۹ | ۲۸,۰۷۲,۸۸۰ | ۳۵,۹۶۹,۳۶۲ | ۶۴,۰۴۲,۲۴۲ |

جدول شماره ۲-۱۸

تعداد بیمه نامه صادره
(فقره)

| سال | دولتی | غیر دولتی | کل |
|------|------------|------------|------------|
| ۱۳۹۰ | ۴,۷۹۶,۱۳۳ | ۴,۰۸۱,۳۰۸ | ۸,۸۷۷,۴۴۱ |
| ۱۳۹۱ | ۸,۵۸۵,۵۱۵ | ۴,۸۱۱,۷۹۸ | ۱۳,۳۹۷,۳۱۳ |
| ۱۳۹۲ | ۱۱,۴۷۰,۴۱۱ | ۶,۲۰۳,۷۴۹ | ۱۷,۶۷۴,۱۶۰ |
| ۱۳۹۳ | ۱۳,۹۵۵,۴۶۲ | ۴,۹۲۷,۴۲۱ | ۱۸,۸۸۲,۸۸۳ |
| ۱۳۹۴ | ۱۹,۶۵۶,۳۲۹ | ۵,۷۶۴,۲۹۲ | ۲۵,۴۲۰,۶۲۱ |
| ۱۳۹۵ | ۲۸,۶۸۱,۲۵۰ | ۶,۶۲۳,۸۲۳ | ۳۵,۳۰۵,۰۷۳ |
| ۱۳۹۶ | ۳۵,۵۷۹,۶۸۸ | ۲۳,۷۶۹,۳۳۷ | ۵۹,۳۴۹,۰۲۵ |
| ۱۳۹۷ | ۱۳,۶۵۸,۲۹۶ | ۴۷,۱۰۹,۶۰۸ | ۶۰,۷۶۷,۹۰۴ |
| ۱۳۹۸ | ۹,۴۵۰,۸۱۳ | ۴۶,۵۵۶,۱۵۷ | ۵۶,۰۰۶,۹۷۰ |
| ۱۳۹۹ | ۷,۲۸۰,۷۱۹ | ۴۳,۲۴۱,۵۲۵ | ۵۰,۵۲۲,۲۴۴ |

جدول شماره ۲-۱۹

تعداد خسارت پرداختی
(مورد)

بخش دوم



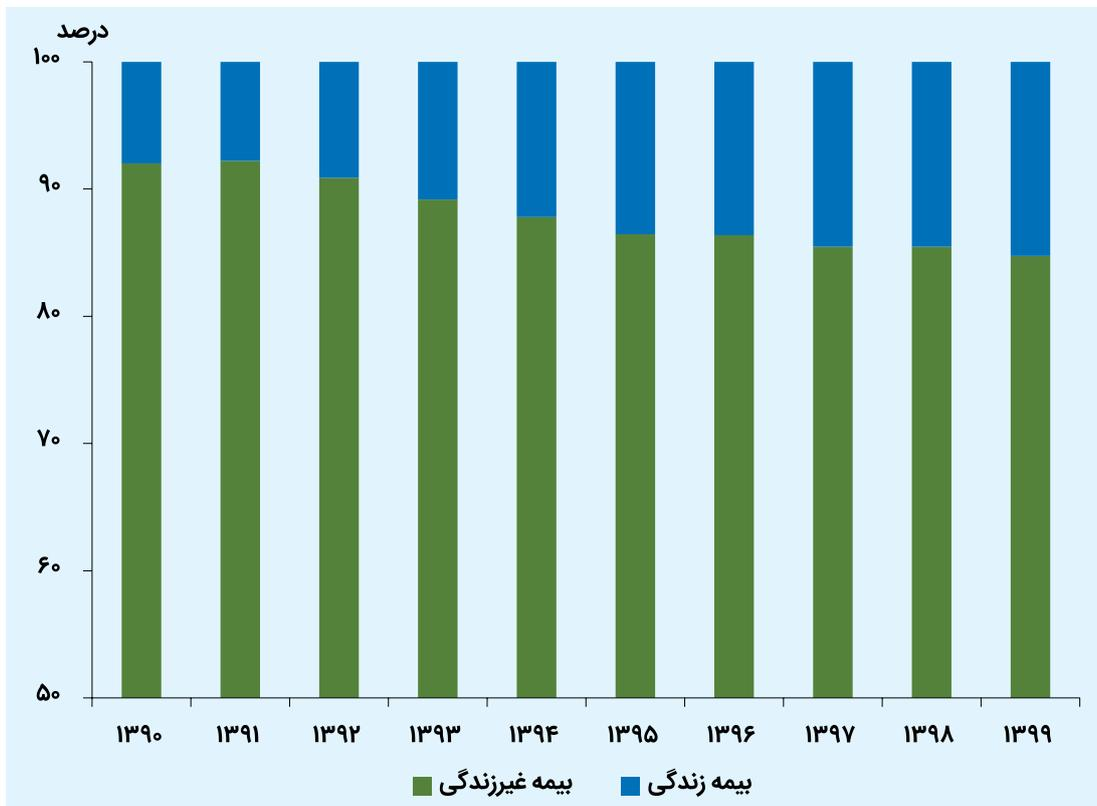
عملکرد کلی صنعت بیمه کشور به تفکیک بیمه‌های زندگی و غیر زندگی طی ده سال اخیر

جدول شماره ۲-۲۰

 حق بیمه تولیدی
(میلیارد ریال)

| سال | زندگی | غیر زندگی | کل |
|------|-----------|-----------|-----------|
| ۱۳۹۰ | ۶,۸۶۹,۸ | ۷۹,۲۲۲,۳ | ۸۶,۰۹۲,۱ |
| ۱۳۹۱ | ۱۰,۲۴۸,۰ | ۱۲۱,۳۱۹,۱ | ۱۳۱,۵۶۷,۱ |
| ۱۳۹۲ | ۱۴,۷۸۱,۸ | ۱۴۷,۲۷۴,۰ | ۱۶۲,۰۵۵,۸ |
| ۱۳۹۳ | ۲۲,۵۹۷,۵ | ۱۸۶,۰۳۳,۷ | ۲۰۸,۶۳۱,۱ |
| ۱۳۹۴ | ۲۷,۸۶۸,۸ | ۲۰۰,۵۷۰,۱ | ۲۲۸,۴۳۸,۹ |
| ۱۳۹۵ | ۳۷,۹۶۱,۰ | ۲۴۲,۲۲۴,۰ | ۲۸۰,۱۸۴,۹ |
| ۱۳۹۶ | ۴۶,۴۳۳,۱ | ۲۹۴,۰۹۵,۳ | ۳۴۰,۵۱۸,۵ |
| ۱۳۹۷ | ۶۶,۵۳۶,۲ | ۳۹۰,۷۷۵,۳ | ۴۵۷,۳۱۱,۵ |
| ۱۳۹۸ | ۸۶,۴۱۷,۴ | ۵۰۸,۲۴۱,۳ | ۵۹۴,۶۵۲,۷ |
| ۱۳۹۹ | ۱۲۵,۲۳۰,۳ | ۶۹۵,۰۵۸,۸ | ۸۲۰,۲۸۹,۲ |

نمودار ۲-۱۲

 سهم از حق بیمه
تولیدی بازار


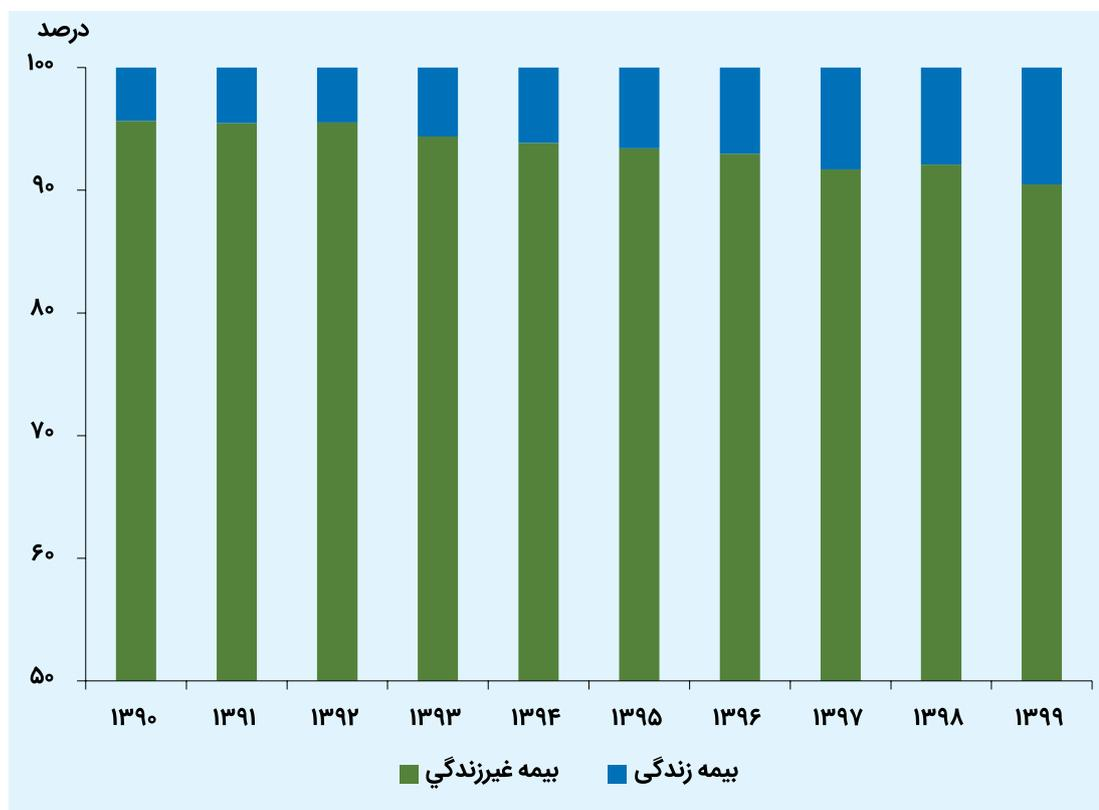
جدول شماره ۲۰-۲۱

خسارت پرداختی
(میلیارد ریال)

| سال | زندگی | غیر زندگی | کل |
|------|----------|-----------|-----------|
| ۱۳۹۰ | ۲,۳۳۰,۳ | ۵۱,۳۶۸,۰ | ۵۳,۶۹۸,۳ |
| ۱۳۹۱ | ۳,۵۴۶,۹ | ۷۴,۸۳۲,۹ | ۷۸,۳۷۹,۸ |
| ۱۳۹۲ | ۴,۶۷۸,۵ | ۱۰۰,۱۹۸,۸ | ۱۰۴,۸۷۷,۳ |
| ۱۳۹۳ | ۶,۹۶۷,۳ | ۱۱۷,۰۳۹,۴ | ۱۲۴,۰۰۶,۶ |
| ۱۳۹۴ | ۹,۰۳۳,۵ | ۱۳۸,۰۳۱,۹ | ۱۴۷,۰۶۵,۴ |
| ۱۳۹۵ | ۱۲,۰۸۷,۶ | ۱۷۱,۷۳۷,۵ | ۱۸۳,۸۲۵,۱ |
| ۱۳۹۶ | ۱۵,۳۲۹,۴ | ۲۰۲,۹۲۸,۷ | ۲۱۸,۲۵۸,۰ |
| ۱۳۹۷ | ۲۳,۹۶۷,۴ | ۲۶۵,۱۵۰,۷ | ۲۸۹,۱۱۸,۲ |
| ۱۳۹۸ | ۲۶,۶۵۵,۶ | ۳۱۰,۱۵۵,۷ | ۳۳۶,۸۱۱,۳ |
| ۱۳۹۹ | ۴۱,۸۹۵,۶ | ۳۹۷,۷۱۹,۵ | ۴۳۹,۶۱۵,۱ |

نمودار شمار ۲۰-۱۳

سهم از خسارت
پرداختی بازار



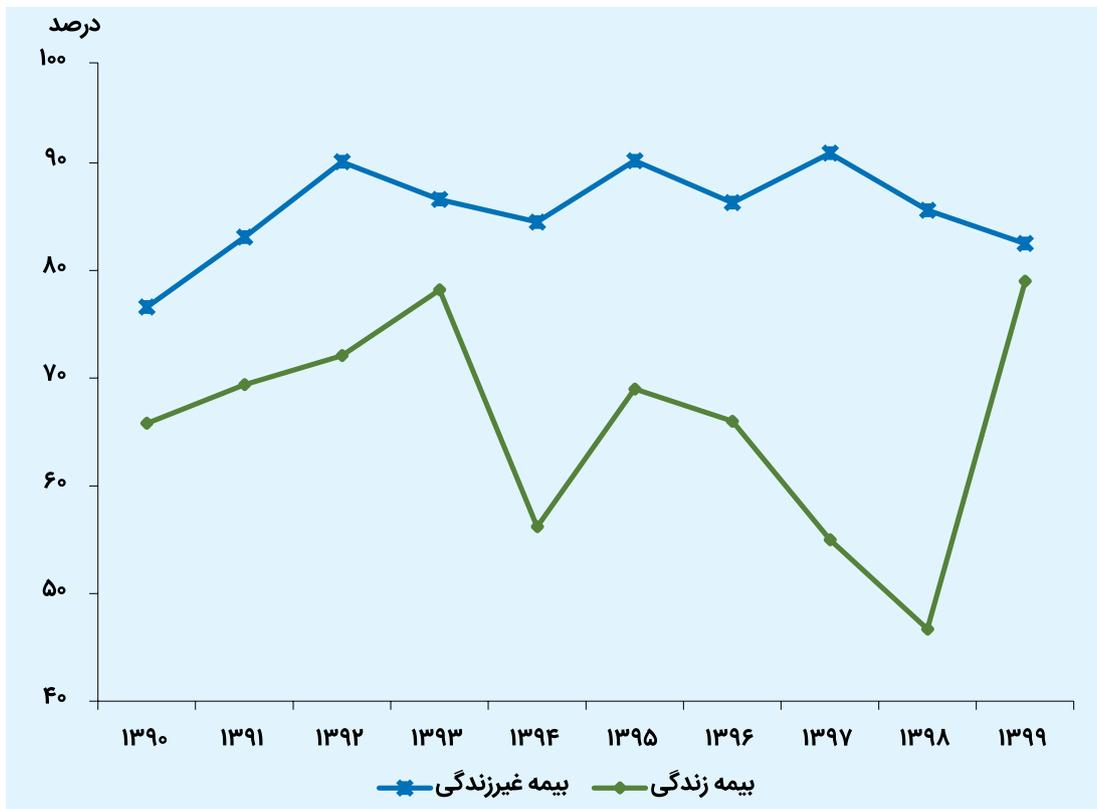
جدول شماره ۲۲-۲

 ضریب خسارت
(درصد)

| سال | زندگی | غیر زندگی | کل |
|------|-------|-----------|------|
| ۱۳۹۰ | ۶۵٫۸ | ۷۶٫۶ | ۷۶٫۳ |
| ۱۳۹۱ | ۶۹٫۴ | ۸۳٫۱ | ۸۲٫۶ |
| ۱۳۹۲ | ۷۲٫۱ | ۹۰٫۱ | ۸۹٫۳ |
| ۱۳۹۳ | ۷۸٫۲ | ۸۶٫۶ | ۸۶٫۳ |
| ۱۳۹۴ | ۵۶٫۲ | ۸۴٫۵ | ۸۳٫۱ |
| ۱۳۹۵ | ۶۹٫۰ | ۹۰٫۲ | ۸۹٫۲ |
| ۱۳۹۶ | ۶۶٫۰ | ۸۶٫۳ | ۸۵٫۴ |
| ۱۳۹۷ | ۵۵٫۰ | ۹۰٫۹ | ۸۸٫۸ |
| ۱۳۹۸ | ۴۶٫۷ | ۸۵٫۶ | ۸۳٫۶ |
| ۱۳۹۹ | ۷۹٫۰ | ۸۲٫۵ | ۸۲٫۳ |

نمودار شماره ۱۴-۲

ضریب خسارت



جدول شماره ۲۳-۲

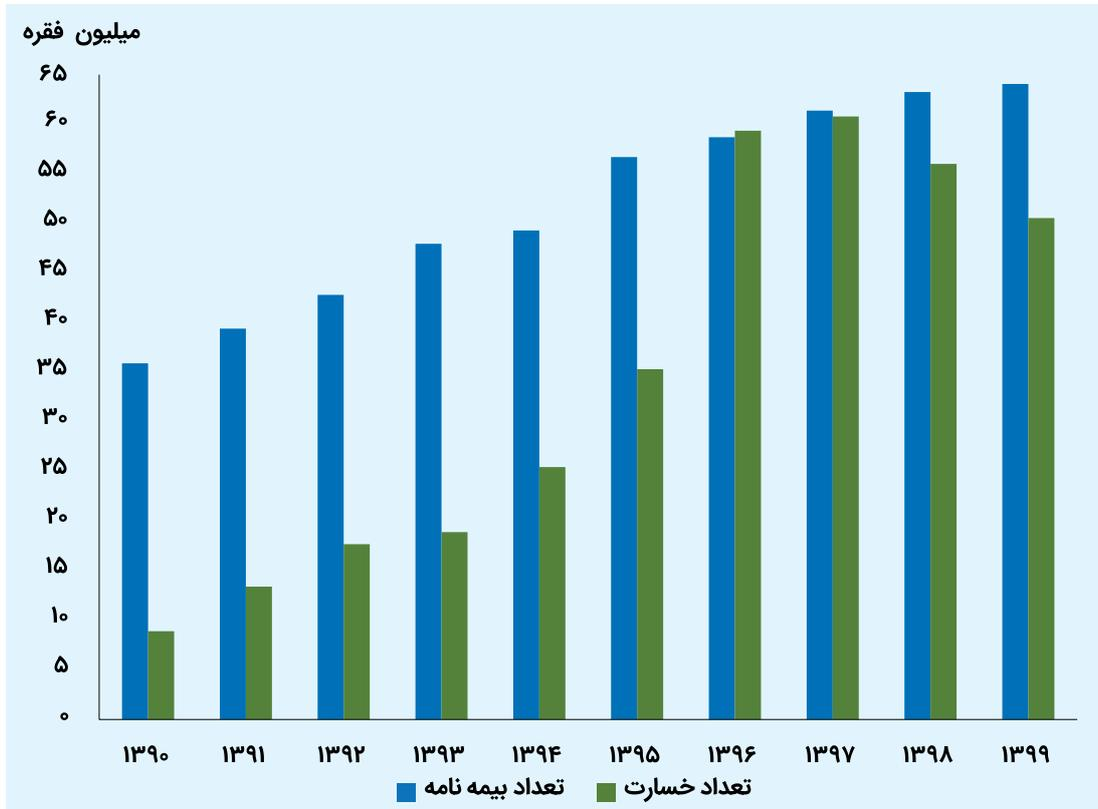
 تعداد بیمه نامه صادره
(فقره)

| سال | زندگی | غیر زندگی | کل |
|------|-----------|------------|------------|
| ۱۳۹۰ | ۲,۰۳۹,۶۹۷ | ۳۳,۸۴۰,۳۶۵ | ۳۵,۸۸۰,۰۶۲ |
| ۱۳۹۱ | ۲,۲۳۱,۲۱۴ | ۳۷,۱۵۵,۸۵۹ | ۳۹,۳۸۷,۰۷۳ |
| ۱۳۹۲ | ۲,۱۲۴,۵۰۴ | ۴۰,۶۶۳,۶۸۰ | ۴۲,۷۸۸,۱۸۴ |
| ۱۳۹۳ | ۲,۲۳۲,۳۲۶ | ۴۵,۶۹۷,۷۶۰ | ۴۷,۹۳۰,۰۸۶ |
| ۱۳۹۴ | ۱,۴۷۸,۷۳۲ | ۴۷,۸۱۲,۱۰۲ | ۴۹,۲۹۰,۸۳۴ |
| ۱۳۹۵ | ۲,۲۳۶,۷۰۷ | ۵۴,۴۳۲,۹۰۴ | ۵۶,۶۶۹,۶۱۱ |
| ۱۳۹۶ | ۲,۴۰۱,۴۸۳ | ۵۶,۲۶۶,۷۵۸ | ۵۸,۶۶۸,۲۴۱ |
| ۱۳۹۷ | ۲,۰۷۱,۰۶۳ | ۵۹,۳۰۲,۱۰۸ | ۶۱,۳۷۳,۱۷۱ |
| ۱۳۹۸ | ۲,۱۶۰,۰۲۰ | ۶۱,۰۷۱,۰۷۵ | ۶۳,۲۳۱,۰۹۵ |
| ۱۳۹۹ | ۳,۶۵۳,۳۴۷ | ۶۰,۳۸۸,۸۹۵ | ۶۴,۰۴۲,۲۴۲ |

جدول شماره ۲۴-۲

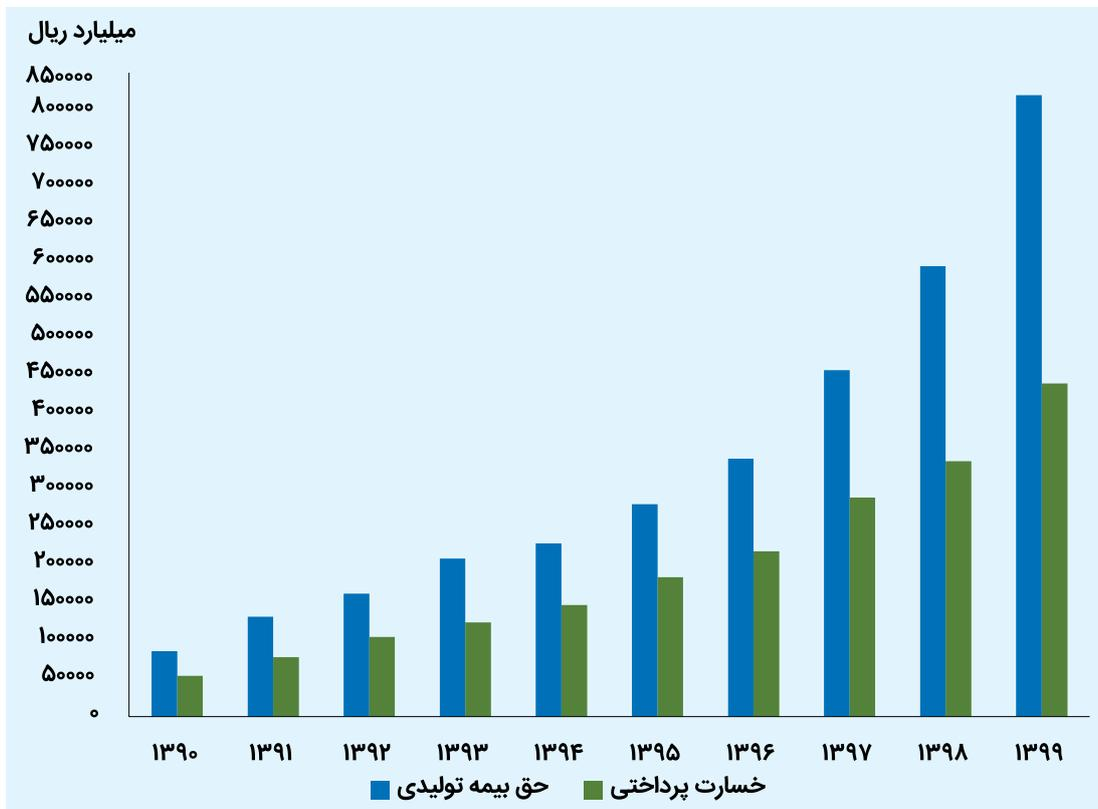
 تعداد خسارت پرداختی
(مورد)

| سال | زندگی | غیر زندگی | کل |
|------|-----------|------------|------------|
| ۱۳۹۰ | ۹۱,۲۲۳ | ۸,۷۸۶,۲۱۸ | ۸,۸۷۷,۴۴۱ |
| ۱۳۹۱ | ۱۳۳,۶۴۱ | ۱۳,۲۶۳,۶۷۲ | ۱۳,۳۹۷,۳۱۳ |
| ۱۳۹۲ | ۱۵۹,۰۴۵ | ۱۷,۵۱۵,۱۱۵ | ۱۷,۶۷۴,۱۶۰ |
| ۱۳۹۳ | ۲۰۸,۲۳۶ | ۱۸,۶۷۴,۶۴۷ | ۱۸,۸۸۲,۸۸۳ |
| ۱۳۹۴ | ۳۹۸,۷۸۹ | ۲۵,۰۲۱,۸۳۲ | ۲۵,۴۲۰,۶۲۱ |
| ۱۳۹۵ | ۵۹۲,۷۸۴ | ۳۴,۷۱۲,۲۸۹ | ۳۵,۳۰۵,۰۷۳ |
| ۱۳۹۶ | ۷۴۷,۶۱۹ | ۵۸,۶۰۱,۴۰۶ | ۵۹,۳۴۹,۰۲۵ |
| ۱۳۹۷ | ۲,۲۵۵,۳۸۹ | ۵۸,۵۱۲,۵۱۵ | ۶۰,۷۶۷,۹۰۴ |
| ۱۳۹۸ | ۹۶۳,۹۵۷ | ۵۵,۰۴۳,۰۱۳ | ۵۶,۰۰۶,۹۷۰ |
| ۱۳۹۹ | ۱,۰۷۵,۷۳۸ | ۴۹,۴۴۶,۵۰۶ | ۵۰,۵۲۲,۲۴۴ |



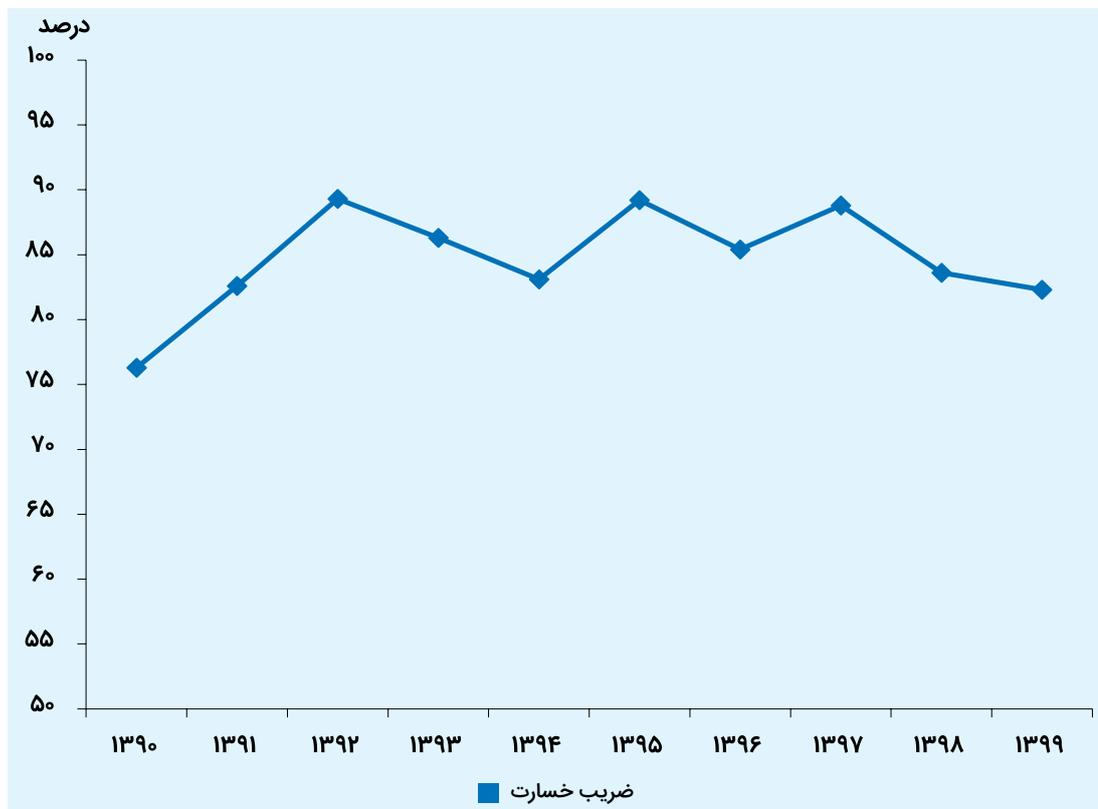
نمودار شماره ۲-۱۵

تعداد بیمه نامه صادره و
تعداد خسارت پرداختی
صنعت بیمه کشور



نمودار شماره ۲-۱۶

حق بیمه تولیدی
و خسارت پرداختی
صنعت بیمه کشور



نمودار شماره ۲-۱۷

ضریب خسارت
صنعت بیمه کشور



فصل سوم

عملکرد صنعت بیمه کشور به تفکیک
شرکت‌های بیمه طی پنج سال اخیر



بیمه مرکزی
جمهوری اسلامی ایران



مقدمه

الف

شرکت‌های بیمه

در حال حاضر شرکت بیمه دولتی ایران و ۲۴ شرکت بیمه غیردولتی آسیا، البرز، دانا، معلم، پارسیان، توسعه، رازی، کارآفرین، سینا، ملت، دی، سامان، نوین، پاسارگاد، میهن، کوثر، ما، آرمان، تعاون، سرما، تجارت نو، حکمت صبا، زندگی خاورمیانه و زندگی باران در سرزمین اصلی و ۶ شرکت بیمه حافظ، امید، ایران معین، متقابل کیش و متقابل اطمینان متحد قشم و آسماری در مناطق آزاد و ویژه اقتصادی مشغول انجام فعالیت بوده‌اند. البته دو شرکت بیمه خاورمیانه و باران، شرکت‌های تخصصی بیمه زندگی محسوب شده و دو شرکت بیمه اتکایی امین و اتکایی ایرانیان نیز در زمینه عملیات اتکایی فعالیت می‌نمایند. بدین ترتیب در همان ابتدای سال ۱۳۹۹، تعداد ۳۳ شرکت بیمه در کشور فعالیت می‌نمایند. در جدول زیر نام شرکت‌های بیمه، نوع مالکیت، حوزه فعالیت، تاریخ صدور پروانه فعالیت هر یک و رشته‌های فعالیت آنها ذکر شده است.

جدول شماره ۲۵-۳

 مشخصات کلی
شرکت‌های بیمه

| شرکت بیمه | نوع مالکیت | حوزه فعالیت | پروانه فعالیت | نوع فعالیت |
|-------------------------|------------|-----------------------------|-----------------|-----------------------------|
| ایران | دولتی | کل کشور | ۱۳۱۴/۰۸/۱۵ | تمام رشته های بیمه |
| البرز | غیردولتی | کل کشور | ۱۳۳۸/۰۴/۲۸ | تمام رشته های بیمه |
| آسیا | غیردولتی | کل کشور | ۱۳۳۸/۰۴/۳۰ | تمام رشته های بیمه |
| دانا | غیردولتی | کل کشور | ۱۳۶۸/۰۹/۱۵ | تمام رشته های بیمه |
| پارسیان | غیردولتی | کل کشور | ۱۳۸۲/۰۲/۲۸ | تمام رشته های بیمه |
| توسعه (*) | غیردولتی | کل کشور | ۱۳۸۲/۰۲/۲۸ | تمام رشته های بیمه (*) |
| رازی | غیردولتی | کل کشور | ۱۳۸۲/۰۲/۲۸ | تمام رشته های بیمه |
| کارآفرین | غیردولتی | کل کشور | ۱۳۸۲/۰۲/۲۸ | تمام رشته های بیمه |
| سینا | غیردولتی | کل کشور | ۱۳۸۲/۰۲/۲۸ | تمام رشته های بیمه |
| ملت | غیردولتی | کل کشور | ۱۳۸۲/۰۹/۰۴ | تمام رشته های بیمه |
| امید | غیردولتی | مناطق آزاد و ویژه | ۱۳۸۳/۰۲/۱۲ | تمام رشته های بیمه |
| اتکایی امین | غیردولتی | کل کشور و مناطق آزاد و ویژه | ۱۳۸۳/۰۲/۱۲ | عملیات بیمه اتکایی |
| حافظ | غیردولتی | مناطق آزاد و ویژه | ۱۳۸۳/۰۳/۱۳ | تمام رشته های بیمه |
| دی | غیردولتی | کل کشور | ۱۳۸۳/۱۲/۰۴ | تمام رشته های بیمه |
| سامان | غیردولتی | کل کشور | ۱۳۸۳/۱۲/۱۱ | تمام رشته های بیمه |
| ایران معین | غیردولتی | مناطق آزاد و ویژه | ۱۳۸۴/۱۰/۲۶ | تمام رشته های بیمه |
| نوبین | غیردولتی | کل کشور | ۱۳۸۴/۱۲/۱۴ | تمام رشته های بیمه |
| پاسارگاد | غیردولتی | کل کشور | ۱۳۸۵/۱۱/۲۹ | تمام رشته های بیمه |
| معلم (**) | غیردولتی | کل کشور | ۱۳۸۶/۱۲/۲۶ (**) | تمام رشته های بیمه |
| میهن | غیردولتی | کل کشور | ۱۳۸۷/۱۱/۱۶ | تمام رشته های بیمه |
| اتکایی ایرانیان | غیردولتی | کل کشور و مناطق آزاد و ویژه | ۱۳۸۸/۱۲/۲۵ | عملیات بیمه اتکایی |
| کوثر | غیردولتی | کل کشور | ۱۳۸۹/۰۷/۲۷ | تمام رشته های بیمه |
| ما | غیردولتی | کل کشور | ۱۳۹۰/۰۴/۱۵ | تمام رشته های بیمه |
| متقابل کیش | غیردولتی | مناطق آزاد و ویژه | ۱۳۹۰/۰۵/۱۲ | بیمه مسئولیت مالکین شناورها |
| آرمان | غیردولتی | کل کشور | ۱۳۹۰/۱۱/۱۸ | تمام رشته های بیمه |
| متقابل اطمینان متحد قشم | غیردولتی | مناطق آزاد و ویژه | ۱۳۹۱/۱۱/۱۶ | بیمه مسئولیت مالکین شناورها |
| آسماری | غیردولتی | کل کشور | ۱۳۹۱/۱۱/۱۶ | تمام رشته های بیمه |
| تعاون | غیردولتی | کل کشور | ۱۳۹۲/۰۴/۲۰ | تمام رشته های بیمه |
| سرمد | غیردولتی | کل کشور | ۱۳۹۲/۰۸/۰۱ | تمام رشته های بیمه |
| تجارت نو | غیردولتی | کل کشور | ۱۳۹۵/۰۲/۰۶ | تمام رشته های بیمه |
| زندگی خاورمیانه | غیردولتی | کل کشور | ۱۳۹۵/۱۱/۱۷ | بیمه زندگی و مستمري |
| حکمت صبا | غیردولتی | کل کشور | ۱۳۹۵/۱۲/۱۸ | تمام رشته های بیمه |
| زندگی باران | غیردولتی | کل کشور | ۱۳۹۹/۰۱/۱۹ | بیمه زندگی و مستمري |

* پروانه فعالیت این شرکت در بهمن ماه سال ۱۳۹۳ در بیمه های خودرو (شخص ثالث، حوادث راننده و بدنه اتومبیل) و انواع بیمه زندگی ابطال شده است.
** پروانه فعالیت این شرکت در رشته های غیرزندگی در تاریخ ۱۳۸۳/۰۴/۱۶ صادر گردید که در مورخ ۱۳۸۶/۱۲/۲۶ به کلیه رشته های بیمه اعم از زندگی و غیرزندگی تعمیم داده شد.

شبکه فروش شرکت‌های بیمه

گسترش شبکه فروش و خدمت رسانی خصوصی بیمه (نمایندگان و کارگزاران بیمه) یکی از موفقیت‌های صنعت بیمه، در سال‌های اخیر به شمار می‌رود. بر این اساس، تا پایان سال ۱۳۹۹ حدود ۳۹۶ هزار نماینده عمومی، حدود ۴۴۳ هزار نماینده تخصصی بیمه عمر و ۱۰۸۲ کارگزار رسمی (اعم از حقیقی و حقوقی) در بازار بیمه فعالیت می‌کنند. تعداد شعب شرکت‌های بیمه نیز به ۱۳۸۴ شعبه در این سال می‌رسد که در سراسر کشور پراکنده شده‌اند. همچنین ۱۰۸۲ ارزیاب خسارت در بازار بیمه مشغول فعالیت هستند. بدین ترتیب با توسعه مراکز بیمه در کشور، موجبات جذب نیروی کار و اشتغال زایی در صنعت بیمه بیش از پیش فراهم شده است، به طوریکه در پایان سال ۱۳۹۹، حدود ۲۲/۸ هزار نفر صرفاً در شرکت‌های بیمه اشتغال داشته‌اند. همچنین آمار تعداد دفاتر ارتباطی شرکت‌ها یا کارگزاران بیمه خارجی در سال ۱۳۹۹ به ۵ دفتر رسیده که در استان تهران واقع شده‌اند.

| تعداد | ۱۳۹۵ | ۱۳۹۶ | ۱۳۹۷ | ۱۳۹۸ | ۱۳۹۹ |
|----------------------------------|--------|--------|--------|--------|--------|
| شرکت‌های بیمه | ۳۲ | ۳۲ | ۳۲ | ۳۲ | ۳۳ |
| شعب شرکت‌های بیمه | ۱,۱۳۶ | ۱,۱۸۴ | ۱,۲۶۴ | ۱,۳۱۷ | ۱,۳۸۴ |
| نمایندگان شرکت‌های بیمه (جنرال) | ۳۲,۶۹۹ | ۳۳,۴۶۲ | ۳۵,۳۰۵ | ۳۷,۹۵۰ | ۳۹,۵۸۰ |
| نمایندگان تخصصی بیمه زندگی (عمر) | ۱۳,۶۸۴ | ۲۱,۲۶۶ | ۳۴,۵۸۴ | ۳۹,۲۵۸ | ۴۴,۳۲۱ |
| کارگزاران بیمه | ۵۶۳ | ۶۱۶ | ۸۳۲ | ۹۶۵ | ۱,۰۸۲ |
| ارزیابان خسارت بیمه‌ای | ۱۱۸ | ۲۰۴ | ۴۲۸ | ۶۵۲ | ۱,۰۸۲ |
| کارکنان شرکت‌های بیمه (نفر) | ۱۸,۷۵۹ | ۲۰,۰۳۹ | ۲۰,۶۷۹ | ۲۲,۲۴۱ | ۲۲,۷۷۵ |
| آمار تعداد دفاتر ارتباطی بیمه | ۴ | ۷ | ۶ | ۶ | ۵ |

توضیحات ضروری

- مرجع اطلاعات این فصل، شرکت‌های بیمه و بیمه مرکزی ج.ا.ا می‌باشند.
- در این فصل ابتدا آمار پنج سال اخیر صنعت بیمه به تفکیک شرکت‌های بیمه ارائه گردیده؛ سپس آمار عملکرد شبکه فروش شرکت‌های بیمه (شامل تعداد شعب، نمایندگان و کارگزاران و کارمزد دریافتی آنها) در سال اخیر ذکر می‌گردد.
- نظر به اینکه شرکت‌های بیمه اتکایی امین و اتکایی ایرانیان صرفاً به عملیات اتکایی اشتغال دارند، لذا آمار این شرکت‌ها (به همراه شرکت بیمه توسعه که پروانه فعالیت آن در بهمن ماه ۱۳۹۳ در رشته‌های خودرو و انواع بیمه زندگی ابطال شده) در محاسبه آمار عملکرد بازار بیمه درج نشده است.

تعاریف و مفاهیم

● شبکه فروش بیمه‌ای:

مجموعه عوامل حقیقی یا حقوقی مشتمل بر نمایندگی شرکت‌های بیمه و کارگزاران بیمه که مجاز به عرضه خدمات بیمه‌ای می‌باشند.

● نماینده بیمه:

طبق مقررات مصوب شورای عالی بیمه، شخصی حقیقی یا حقوقی است که مجاز به عرضه خدمات بیمه‌ای در داخل کشور به نمایندگی از سوی شرکت بیمه طرف قرارداد خواهد بود.

● کارگزار بیمه (دلالت رسمی بیمه):

طبق مقررات مصوب شورای عالی بیمه، شخصی حقیقی یا حقوقی است که در مقابل دریافت کارمزد، واسطه معاملات بیمه‌ای بین بیمه‌گذار و بیمه‌گر است.

● کارمزد:

درصدی از حق بیمه که بابت فروش بیمه از طرف شرکت بیمه به نماینده یا کارگزار بیمه پرداخت می‌شود.

● شعبه:

واحد سازمانی وابسته و تابع شرکت بیمه است که به عرضه خدمات بیمه‌ای می‌پردازد.

● ارزیاب خسارت بیمه‌ای:

شخصی است (حقیقی یا حقوقی) که وظیفه بررسی و تحقیق در مورد علت و مقدار خسارت و تشخیص میزان تعهد بیمه‌گر طبق شرایط بیمه‌نامه و نیز مذاکره برای تعدیل و تسویه خسارت یا خسارت‌های موردادعا را به عهده دارد.

● حق بیمه مستقیم:

حق بیمه مربوط به بیمه‌نامه‌های صادره که مستقیماً توسط شرکت بیمه یا شعب مربوطه دریافت شده باشد.

● حق بیمه غیرمستقیم:

حق بیمه تولیدشده مربوط به بیمه‌نامه‌هایی است که توسط نمایندگان شرکت بیمه و کارگزاران بیمه عرضه شده است.

● کارکنان شرکت‌های بیمه:

مجموع کارکنان تمام‌وقت در مراکز و شعب شرکت بیمه اعم از رسمی، پیمانی، قراردادی و ساعتی را شامل می‌شود و پرسنل پاره‌وقت و شاغلین در نمایندگی‌ها و کارگزاری‌های بیمه را دربر نمی‌گیرد.

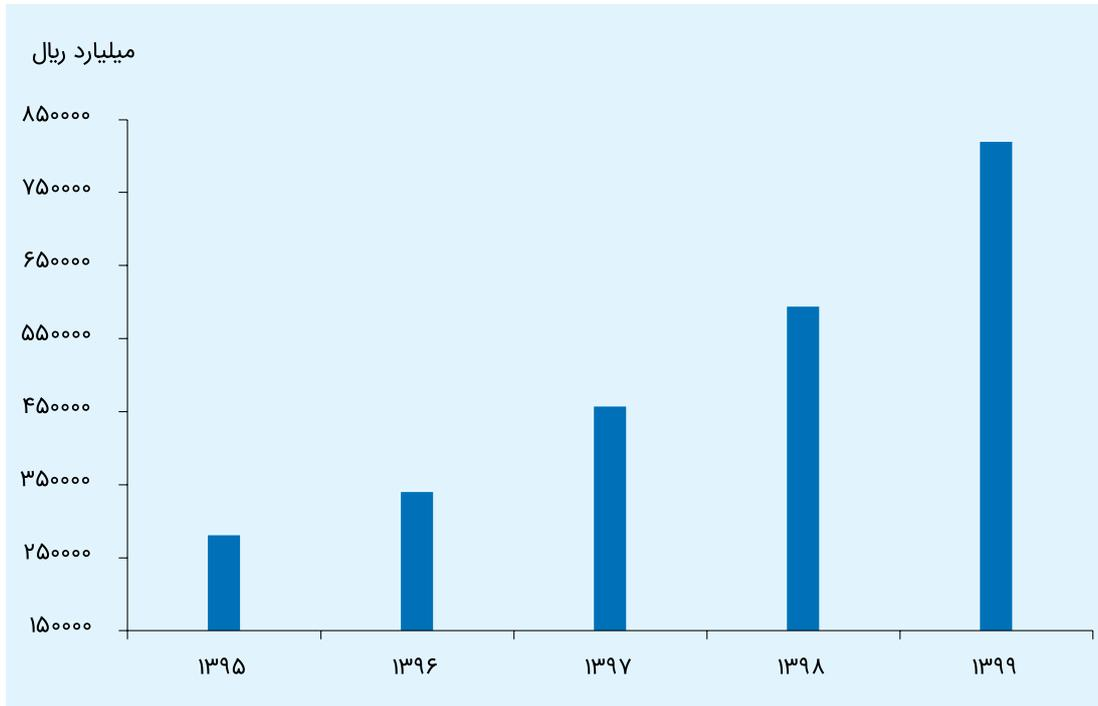
بخش اول

عملکرد صنعت بیمه کشور به تفکیک شرکتهای بیمه طی پنج سال اخیر

جدول شماره ۳-۲۷

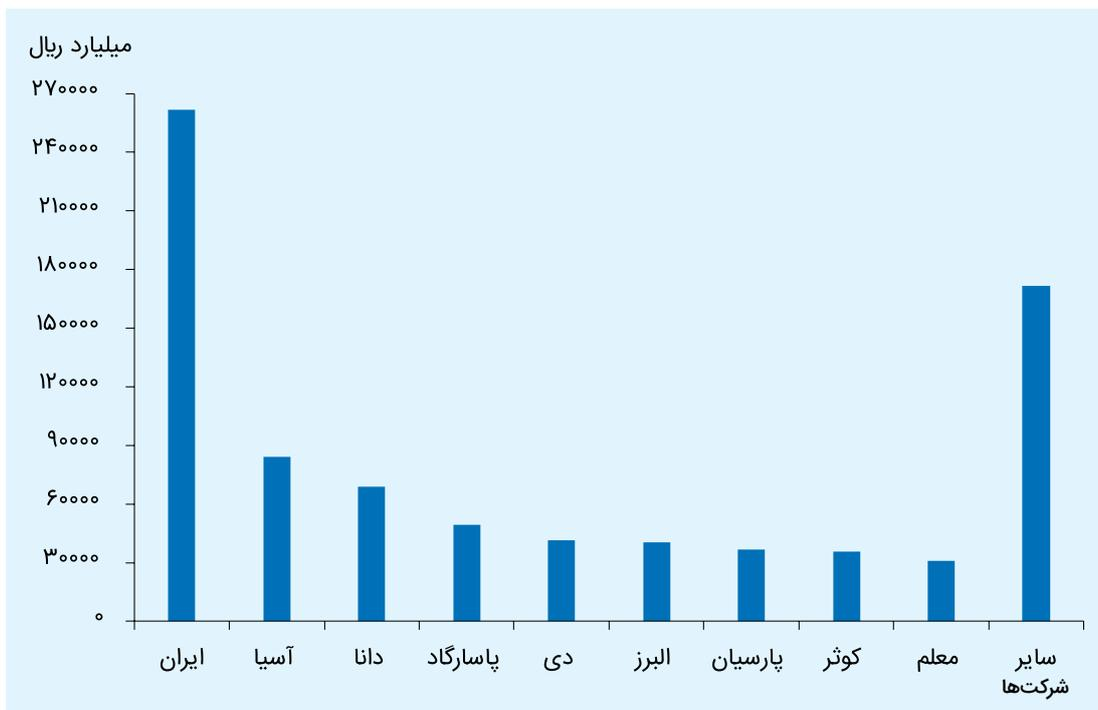
حق بیمه تولیدی
(میلیارد ریال)

| شرکت بیمه | ۱۳۹۵ | ۱۳۹۶ | ۱۳۹۷ | ۱۳۹۸ | ۱۳۹۹ | | |
|--|-----------|-----------|-----------|-----------|-----------|----------------------------|---------------------|
| | | | | | مبلغ | رشد نسبت به سال قبل (%) | سهم از بازار (%) |
| ایران | ۱۰۶,۵۰۰/۷ | ۱۱۵,۱۵۴/۸ | ۱۵۸,۹۶۴/۷ | ۱۸۹,۹۲۷/۷ | ۲۶۱,۹۰۴/۲ | ۳۷/۹ | ۳۱/۹ |
| بخش دولتی | ۱۰۶,۵۰۰/۷ | ۱۱۵,۱۵۴/۸ | ۱۵۸,۹۶۴/۷ | ۱۸۹,۹۲۷/۷ | ۲۶۱,۹۰۴/۲ | ۳۷/۹ | ۳۱/۹ |
| آسیا | ۲۷,۶۵۴/۶ | ۳۵,۰۳۸/۷ | ۴۲,۷۶۰/۳ | ۵۸,۶۳۷/۱ | ۸۴,۱۴۱/۰ | ۴۳/۵ | ۱۰/۳ |
| البرز | ۱۸,۸۷۹/۰ | ۲۱,۴۹۷/۷ | ۲۵,۵۳۹/۹ | ۳۱,۱۳۸/۲ | ۴۰,۴۳۳/۸ | ۲۹/۹ | ۴/۹ |
| دانا | ۲۱,۹۲۲/۸ | ۲۴,۶۵۸/۹ | ۳۱,۲۰۵/۶ | ۴۷,۳۷۶/۶ | ۶۹,۰۳۴/۰ | ۴۵/۷ | ۸/۴ |
| پارسیان | ۱۷,۵۳۵/۱ | ۱۹,۹۹۷/۶ | ۲۰,۶۶۱/۶ | ۲۸,۴۳۶/۲ | ۳۶,۸۲۵/۲ | ۲۹/۵ | ۴/۵ |
| رازی | ۷,۹۷۱/۱ | ۸,۴۰۶/۰ | ۸,۸۹۶/۹ | ۱۰,۱۴۸/۸ | ۱۴,۱۵۶/۱ | ۳۹/۵ | ۱/۷ |
| کارآفرین | ۸,۲۶۰/۷ | ۸,۳۵۹/۱ | ۱۱,۱۷۸/۷ | ۱۲,۲۲۴/۰ | ۱۷,۰۳۲/۷ | ۳۹/۳ | ۲/۱ |
| سینا | ۵,۲۲۷/۵ | ۶,۱۶۱/۰ | ۸,۳۵۲/۶ | ۱۳,۴۰۳/۲ | ۱۸,۲۸۸/۳ | ۳۶/۴ | ۲/۲ |
| ملت | ۳,۶۴۵/۷ | ۶,۹۸۵/۲ | ۷,۴۳۹/۳ | ۱۳,۰۴۳/۳ | ۱۸,۰۲۱/۷ | ۳۸/۲ | ۲/۲ |
| امید | ۴۳۳/۵ | ۵۸۷/۵ | ۶۶۵/۸ | ۹۶۹/۸ | ۱,۵۰۷/۲ | ۵۵/۴ | ۰/۲ |
| حافظ | ۲۹۳/۸ | ۴۸۸/۶ | ۱,۰۳۹/۰ | ۵۳۴/۲ | ۱,۰۸۸/۲ | ۱۰۳/۷ | ۰/۱ |
| دی | ۶,۰۵۷/۶ | ۲۳,۳۵۸/۶ | ۳۶,۰۲۲/۶ | ۴۱,۰۹۷/۹ | ۴۱,۱۳۸/۱ | ۰/۱ | ۵ |
| سامان | ۵,۰۹۸/۷ | ۶,۶۶۷/۴ | ۱۰,۲۸۷/۷ | ۱۳,۴۷۶/۳ | ۱۶,۷۹۴/۹ | ۲۴/۶ | ۲ |
| ایران معین | ۴,۰۰۴/۶ | ۲,۲۹۲/۴ | ۳,۵۵۱/۴ | ۱,۹۴۳/۶ | ۳,۱۰۴/۱ | ۵۹/۷ | ۰/۴ |
| نوبین | ۳,۶۵۲/۳ | ۴,۴۲۹/۵ | ۷,۷۰۳/۲ | ۹,۹۱۰/۱ | ۱۳,۷۶۳/۱ | ۳۸/۹ | ۱/۷ |
| پاسارگاد | ۱۱,۳۸۸/۸ | ۱۶,۲۰۵/۷ | ۲۳,۰۶۴/۸ | ۳۲,۳۳۴/۷ | ۴۹,۱۳۹/۶ | ۵۲ | ۶ |
| معلم | ۹,۴۱۱/۹ | ۱۲,۱۶۹/۷ | ۱۶,۳۷۸/۸ | ۲۳,۷۰۳/۱ | ۳۰,۶۸۸/۶ | ۲۹/۵ | ۳/۷ |
| میهن | ۱,۵۲۶/۲ | ۱,۳۱۸/۴ | ۱,۸۷۱/۷ | ۳,۰۷۲/۶ | ۳,۴۹۴/۱ | ۱۳/۷ | ۰/۴ |
| کوثر | ۱۰,۱۶۳/۱ | ۱۱,۲۳۸/۸ | ۱۵,۴۸۱/۴ | ۲۴,۳۷۷/۸ | ۳۵,۳۴۰/۴ | ۴۵ | ۴/۳ |
| ما | ۳,۶۶۳/۶ | ۴,۴۶۵/۳ | ۸,۱۷۱/۲ | ۱۰,۱۸۸/۰ | ۱۶,۵۴۲/۹ | ۶۲/۴ | ۲ |
| موسسه بیمه متقابل کیش | ۱۴۱/۴ | ۴۲/۹ | ۲۳۸/۲ | ۸۰۵/۱ | ۱,۳۸۲/۰ | ۷۱/۷ | ۰/۲ |
| آرمان | ۲,۲۲۹/۸ | ۲,۸۱۳/۰ | ۴,۷۹۸/۹ | ۴,۰۷۷/۴ | ۳,۲۴۶/۳ | ۲۰/۴ | ۰/۴ |
| آسماری | ۴۸۰/۴ | ۵۲۵/۷ | ۷۱۰/۷ | ۱,۳۸۴/۴ | ۲,۴۷۶/۰ | ۷۸/۸ | ۰/۳ |
| موسسه بیمه کلوپ بین المللی بیمه متقابل اطمینان متحد قشم | ۹۵/۷ | ۱۰/۴ | ۷۰۳/۴ | ۱,۰۲۴/۲ | ۲,۱۱۵/۴ | ۱۰۶/۵ | ۰/۳ |
| تعاون | ۱,۵۷۵/۰ | ۲,۳۰۳/۴ | ۲,۰۵۲/۷ | ۳,۷۹۷/۷ | ۶,۳۱۹/۱ | ۶۶/۴ | ۰/۸ |
| سرمد | ۱,۹۳۶/۹ | ۳,۷۷۸/۴ | ۵,۸۹۵/۸ | ۹,۶۴۷/۷ | ۱۶,۲۸۷/۹ | ۶۸/۸ | ۲ |
| تجارت نو | ۴۳۴/۲ | ۹۸۷/۰ | ۲,۹۸۴/۷ | ۵,۸۴۵/۷ | ۱۱,۱۴۰/۳ | ۹۰/۶ | ۱/۴ |
| زندگی خاورمیانه | ۰/۱ | ۵/۱ | ۱۱۰/۸ | ۲۵۳/۳ | ۹۵۶/۱ | ۲۷۷/۴ | ۰/۱ |
| حکمت صبا | ۰/۲ | ۵۷۱/۷ | ۵۷۸/۹ | ۱,۸۷۳/۹ | ۲,۹۶۲/۶ | ۵۸/۱ | ۰/۴ |
| زندگی باران | ۰/۰ | ۰/۰ | ۰/۰ | ۰/۰ | ۹۶۵/۳ | - | ۰/۱ |
| بخش غیردولتی | ۱۷۳,۶۸۴/۲ | ۲۲۵,۳۶۳/۶ | ۲۹۸,۳۴۶/۸ | ۴۰۴,۷۲۵/۰ | ۵۵۸,۳۸۴/۹ | ۳۸ | ۶۸/۱ |
| صنعت بیمه | ۲۸۰,۱۸۴/۹ | ۳۴۰,۵۱۸/۵ | ۴۵۷,۳۱۱/۵ | ۵۹۴,۶۵۲/۷ | ۸۲۰,۲۸۹/۱ | ۳۷/۹ | ۱۰۰ |



نمودار شماره ۳-۱۸

حق بیمه تولیدی
صنعت بیمه



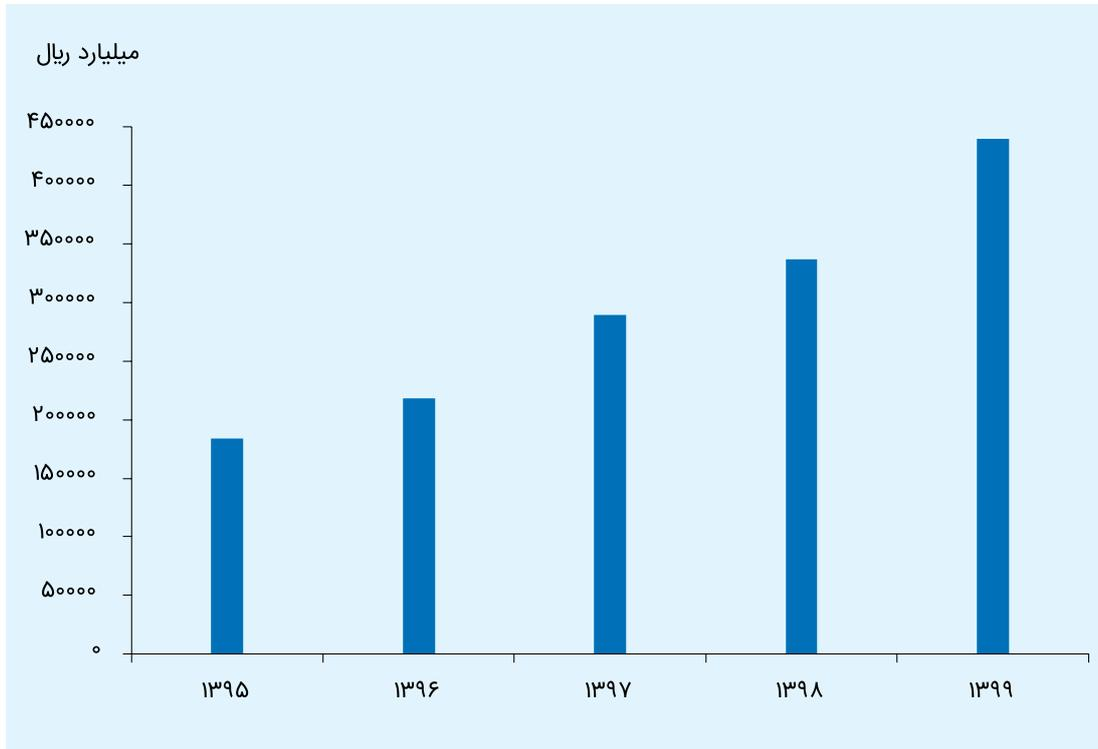
نمودار شماره ۳-۱۹

حق بیمه تولیدی
شرکت‌های بیمه

جدول شماره ۳-۲۸

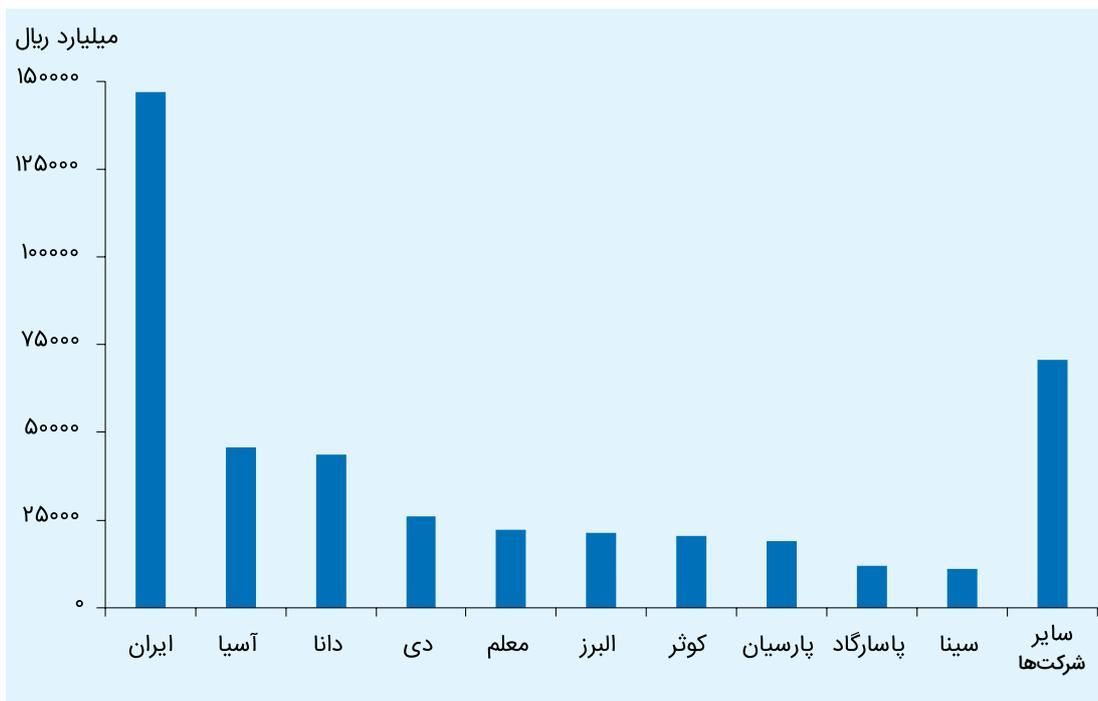
 خسارت پرداختی
(میلیارد ریال)

| شرکت بیمه | ۱۳۹۵ | ۱۳۹۶ | ۱۳۹۷ | ۱۳۹۸ | ۱۳۹۹ | | |
|--|-----------|-----------|-----------|-----------|-----------|----------------------------|---------------------|
| | | | | | مبلغ | رشد نسبت به سال قبل (%) | سهم از بازار (%) |
| ایران | ۸۰,۴۱۸,۱ | ۹۲,۴۰۳,۷ | ۱۰۴,۸۵۵,۴ | ۱۱۶,۳۸۳,۸ | ۱۴۶,۸۳۷,۷ | ۲۶,۱۷ | ۳۳,۴ |
| بخش دولتی | ۸۰,۴۱۸,۱ | ۹۲,۴۰۳,۷ | ۱۰۴,۸۵۵,۴ | ۱۱۶,۳۸۳,۸ | ۱۴۶,۸۳۷,۷ | ۲۶,۱۷ | ۳۳,۴ |
| آسیا | ۱۸,۸۴۹,۶ | ۲۲,۵۰۱,۹ | ۲۹,۵۶۹,۵ | ۳۳,۱۳۶,۰ | ۴۵,۸۴۹,۲ | ۳۸,۳۷ | ۱۰,۴۳ |
| البرز | ۱۳,۵۳۹,۳ | ۱۴,۷۱۳,۰ | ۱۹,۳۷۲,۵ | ۱۹,۰۰۱,۱ | ۲۱,۳۴۱,۳ | ۱۲,۳۲ | ۴,۸۵ |
| دانا | ۱۴,۱۷۵,۱ | ۱۶,۵۹۸,۹ | ۲۱,۳۷۶,۴ | ۲۷,۳۷۴,۷ | ۴۳,۷۹۴,۰ | ۵۹,۹۸ | ۹,۹۶ |
| پارسیان | ۹,۶۲۶,۲ | ۱۱,۶۰۸,۹ | ۱۴,۰۲۳,۱ | ۱۵,۲۷۰,۲ | ۱۸,۹۳۹,۷ | ۲۴,۰۳ | ۴,۳۱ |
| رازی | ۴,۷۹۲,۵ | ۶,۲۰۸,۵ | ۷,۴۰۱,۴ | ۷,۹۴۹,۶ | ۷,۸۶۸,۸ | -۱,۰۲ | ۱,۷۹ |
| کارآفرین | ۲,۹۲۸,۶ | ۴,۴۰۸,۵ | ۷,۰۵۵,۷ | ۶,۴۶۱,۱ | ۶,۷۳۵,۵ | ۴,۲۵ | ۱,۵۳ |
| سینا | ۳,۵۷۷,۸ | ۴,۰۲۷,۰ | ۵,۲۷۳,۶ | ۷,۶۸۲,۸ | ۱۱,۱۶۳,۴ | ۴۵,۳ | ۲,۵۴ |
| ملت | ۳,۰۹۲,۹ | ۳,۰۲۲,۲ | ۵,۱۲۶,۷ | ۷,۰۱۶,۶ | ۸,۳۸۶,۰ | ۱۹,۵۲ | ۱,۹۱ |
| امید | ۲۴۹,۳ | ۳۴۲,۲ | ۴۳۵,۶ | ۶۶۲,۵ | ۸۴۵,۶ | ۲۷,۶۳ | ۰,۱۹ |
| حافظ | ۱۹۴,۶ | ۲۶۷,۲ | ۴۱۷,۳ | ۵۵۸,۱ | ۶۲۳,۵ | ۱۱,۷۳ | ۰,۱۴ |
| دی | ۲,۶۸۷,۴ | ۷,۴۰۴,۶ | ۲۳,۹۴۷,۹ | ۲۲,۰۲۵,۱ | ۲۶,۱۳۹,۹ | ۱۸,۶۸ | ۵,۹۵ |
| سامان | ۱,۷۷۵,۸ | ۲,۳۳۲,۷ | ۴,۸۱۲,۷ | ۶,۴۴۴,۰ | ۷,۱۸۵,۲ | ۱۱,۵ | ۱,۶۳ |
| ایران معین | ۷۶۰,۴ | ۹۶۵,۰ | ۲,۵۳۵,۰ | ۱,۱۹۳,۸ | ۱,۳۹۶,۷ | ۱۶,۹۹ | ۰,۳۲ |
| نوبین | ۲,۲۶۲,۲ | ۲,۲۲۱,۵ | ۳,۵۹۶,۴ | ۶,۰۸۲,۲ | ۷,۹۸۲,۹ | ۳۱,۲۵ | ۱,۸۲ |
| پاسارگاد | ۴,۶۴۳,۵ | ۵,۵۶۲,۳ | ۷,۵۳۴,۰ | ۹,۲۳۵,۵ | ۱۲,۰۲۷,۱ | ۳۰,۲۳ | ۲,۷۴ |
| معلم | ۶,۰۲۴,۶ | ۷,۰۴۵,۹ | ۹,۶۰۲,۰ | ۱۵,۲۰۲,۵ | ۲۲,۱۸۹,۷ | ۴۵,۹۶ | ۵,۰۵ |
| میهن | ۲,۶۳۵,۵ | ۱,۶۲۷,۷ | ۱,۵۵۸,۳ | ۲,۲۳۲,۴ | ۲,۷۵۳,۹ | ۲۳,۳۶ | ۰,۶۳ |
| کوثر | ۶,۹۶۱,۶ | ۷,۶۶۴,۷ | ۹,۱۳۰,۵ | ۱۳,۳۷۶,۹ | ۲۰,۶۲۲,۶ | ۵۴,۱۷ | ۴,۶۹ |
| ما | ۱,۲۸۶,۰ | ۱,۹۷۹,۰ | ۲,۹۰۷,۰ | ۴,۵۳۱,۹ | ۶,۶۰۹,۰ | ۴۵,۸۳ | ۱,۵ |
| موسسه بیمه متقابل کیش | ۲,۹ | ۱۰,۰ | ۳۲,۲ | ۳۰,۴ | ۱۴۹,۶ | ۳۹۲,۳ | ۰,۰۳ |
| آرمان | ۱,۵۰۶,۳ | ۲,۱۵۴,۳ | ۲,۳۸۱,۰ | ۲,۴۹۱,۶ | ۲,۶۳۱,۶ | ۵,۶۲ | ۰,۶ |
| آسماری | ۲۸۲,۷ | ۳۵۷,۵ | ۴۴۶,۲ | ۷۴۰,۱ | ۱,۳۱۹,۳ | ۷۸,۲۵ | ۰,۳ |
| موسسه بیمه کلوپ بین المللی بیمه متقابل اطمینان متحد قشم | ۳۱,۱ | ۲۸,۵ | ۲۴۱,۴ | ۷۴,۸ | ۹۲,۶ | ۲۳,۶۷ | ۰,۰۲ |
| تعاون | ۴۶۹,۷ | ۹۵۷,۲ | ۱,۳۶۷,۲ | ۲,۱۱۴,۸ | ۳,۴۰۸,۰ | ۶۱,۱۵ | ۰,۷۸ |
| سرمد | ۱,۰۲۱,۶ | ۱,۶۱۳,۷ | ۳,۱۲۶,۲ | ۵,۵۲۶,۰ | ۶,۹۷۱,۵ | ۲۶,۱۶ | ۱,۵۹ |
| تجارت نو | ۲۹,۷ | ۲۱۹,۴ | ۷۲۴,۹ | ۳,۲۰۵,۸ | ۴,۵۰۳,۳ | ۴۰,۴۷ | ۱,۰۲ |
| زندگی خاورمیانه | ۰,۰ | ۰,۰ | ۱۱,۰ | ۳۲,۷ | ۹۵,۰ | ۱۹۰,۹۸ | ۰,۰۲ |
| حکمت صبا | ۰,۰ | ۱۱,۹ | ۲۵۷,۲ | ۷۷۴,۱ | ۱,۱۳۸,۶ | ۴۷,۰۹ | ۰,۲۶ |
| زندگی باران | ۰,۰ | ۰,۰ | ۰,۰ | ۰,۰ | ۱۳,۹ | - | ۰,۰۰۳ |
| بخش غیردولتی | ۱۰۳,۴۰۷,۰ | ۱۲۵,۸۵۴,۳ | ۱۸۴,۲۶۲,۷ | ۲۲۰,۴۲۷,۵ | ۲۹۲,۷۷۷,۴ | ۳۲,۸۲ | ۶۶,۶ |
| صنعت بیمه | ۱۸۳,۸۲۵,۱ | ۲۱۸,۲۵۸,۰ | ۲۸۹,۱۱۸,۲ | ۳۳۶,۸۱۱,۳ | ۴۳۹,۶۱۵,۱ | ۳۰,۵۲ | ۱۰۰ |



نمودار شماره ۳-۲۰

خسارت پرداختی
صنعت بیمه



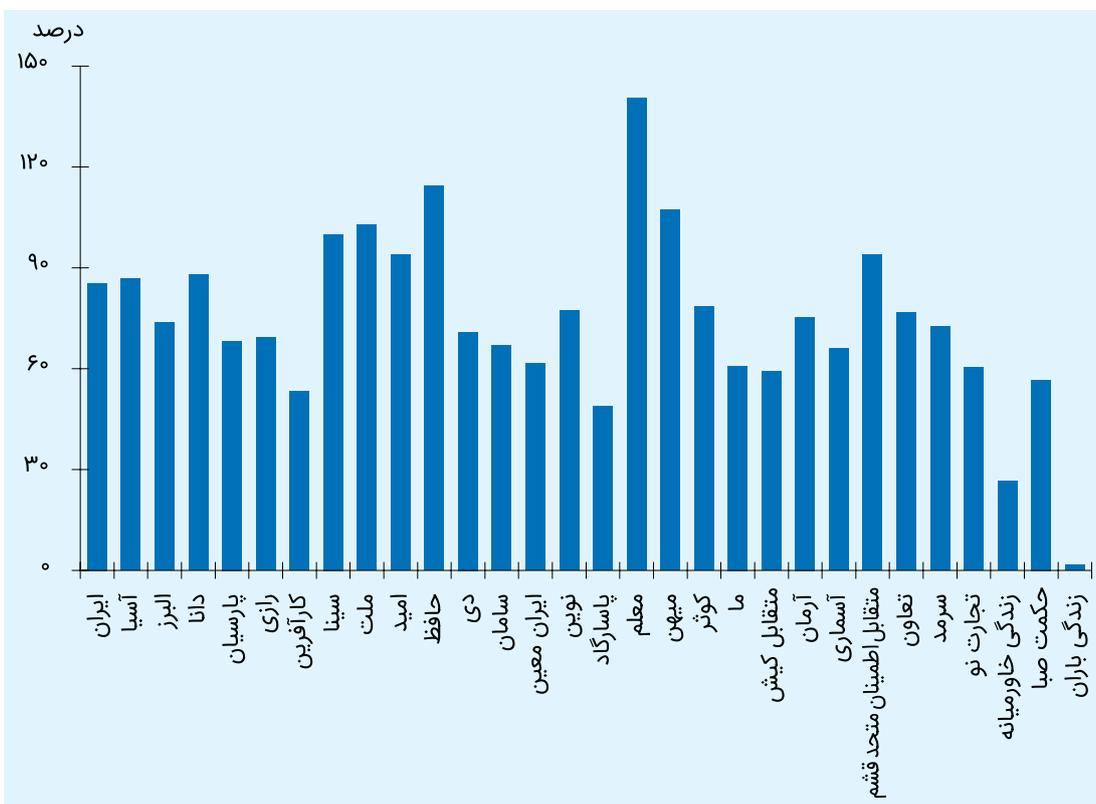
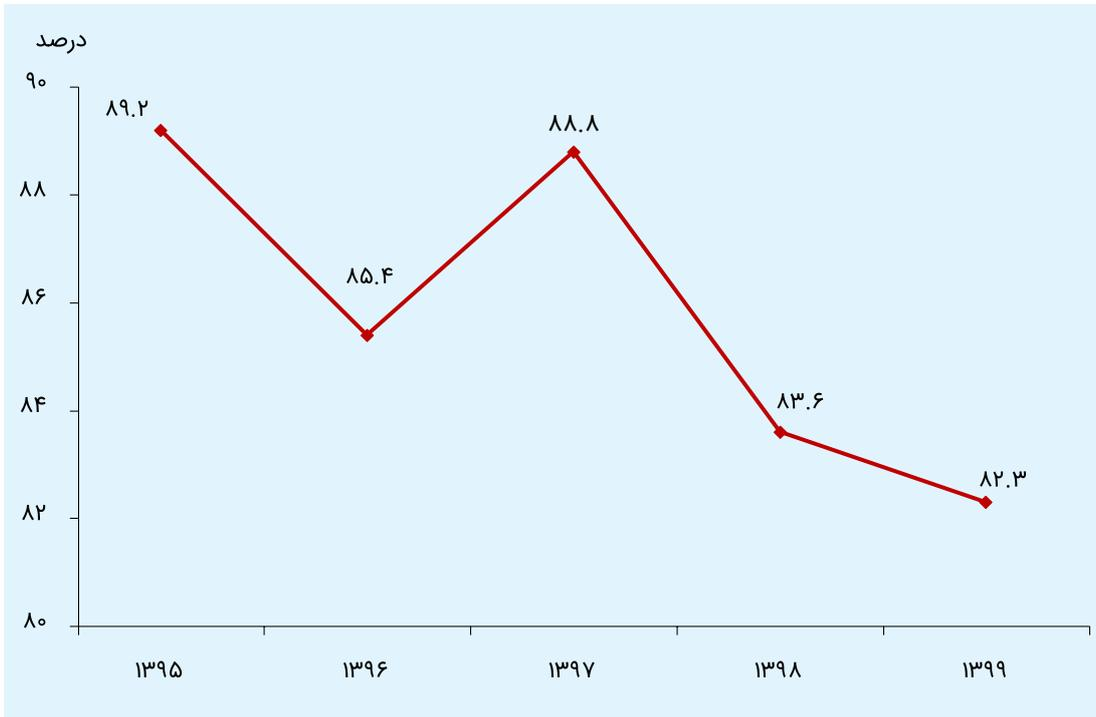
نمودار شماره ۳-۲۱

خسارت پرداختی
شرکت‌های بیمه

جدول شماره ۳-۲۹

 ضریب خسارت
(درصد)

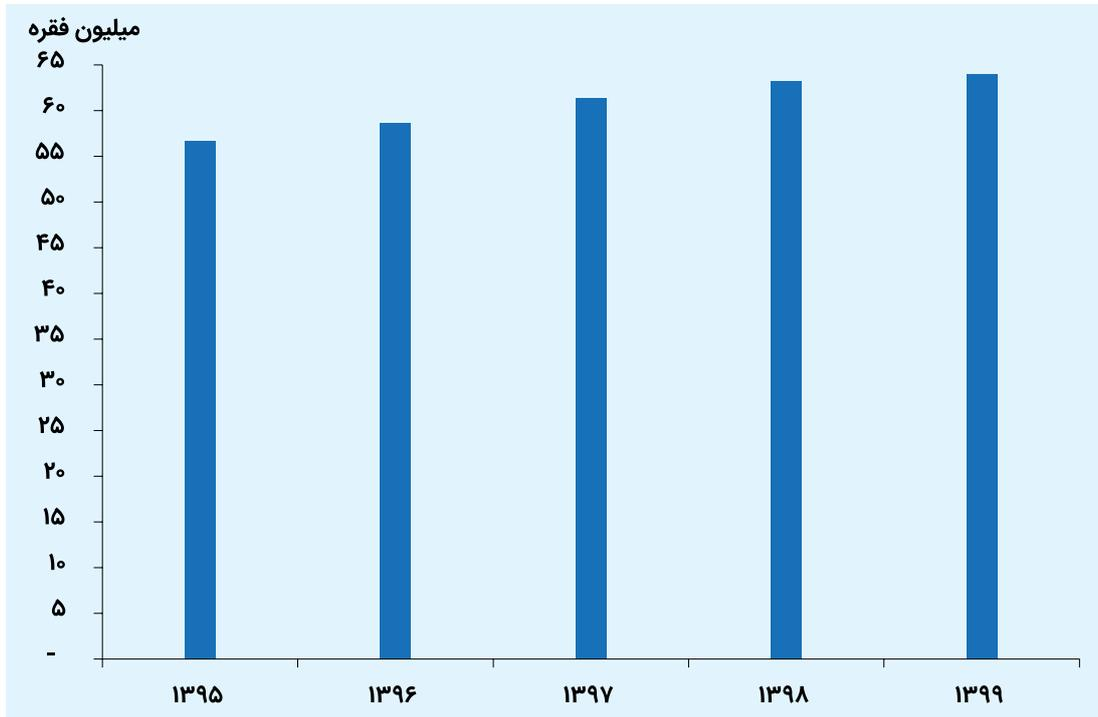
| ۱۳۹۹ | | ۱۳۹۸ | ۱۳۹۷ | ۱۳۹۶ | ۱۳۹۵ | شرکت بیمه |
|---------------------------------|-------|-------|----------|-------|-------|---|
| تغییر نسبت به سال قبل (واحد) | درصد | | | | | |
| -۷۷ | ۸۵٫۵ | ۸۷٫۳ | ۸۸٫۶ | ۹۳٫۰ | ۱۰۲٫۵ | ایران |
| -۷۷ | ۸۵٫۵ | ۸۷٫۳ | ۸۸٫۶ | ۹۳٫۰ | ۱۰۲٫۵ | بخش دولتی |
| ۰٫۹ | ۸۶٫۷ | ۸۵٫۸ | ۸۶٫۸ | ۸۳٫۴ | ۸۲٫۳ | آسیا |
| -۱۷٫۴ | ۷۳٫۷ | ۹۱٫۱ | ۹۰٫۸ | ۸۱٫۵ | ۷۹٫۲ | البرز |
| ۶٫۴ | ۸۸٫۰ | ۸۱٫۷ | ۸۴٫۴ | ۸۰٫۶ | ۸۲٫۰ | دانا |
| -۱۰٫۲ | ۶۸٫۲ | ۷۸٫۴ | ۸۲٫۷ | ۷۳٫۰ | ۷۶٫۰ | پارسیان |
| -۲۴٫۴ | ۶۹٫۲ | ۹۳٫۵ | ۱۱۱٫۷ | ۹۱٫۳ | ۸۳٫۶ | رازی |
| -۱۷٫۳ | ۵۳٫۳ | ۷۰٫۵ | ۹۶٫۶ | ۸۳٫۸ | ۸۵٫۶ | کارآفرین |
| ۲۰٫۸ | ۱۰۰٫۰ | ۷۹٫۳ | ۸۳٫۱ | ۷۵٫۰ | ۸۴٫۳ | سینا |
| -۱۱٫۲ | ۱۰۲٫۷ | ۱۱۳٫۹ | ۱۱۲٫۶ | ۷۷٫۴ | ۱۰۹٫۸ | ملت |
| ۱۶٫۶ | ۹۳٫۸ | ۷۷٫۲ | ۱۰۰٫۱ | ۸۲٫۱ | ۷۳٫۹ | امید |
| ۳۴٫۹ | ۱۱۴٫۴ | ۷۹٫۵ | ۷۴٫۳ | ۶۷٫۹ | ۱۰۶٫۱ | حافظ |
| ۲٫۹ | ۷۰٫۹ | ۶۸٫۰ | ۱۰۱٫۸ | ۸۶٫۳ | ۶۷٫۵ | دی |
| -۷٫۲ | ۶۶٫۹ | ۷۴٫۰ | ۷۷٫۱ | ۶۳٫۷ | ۶۵٫۶ | سامان |
| -۳۴٫۵ | ۶۱٫۷ | ۹۶٫۲ | ۱۰۳٫۷ | ۸۳٫۴ | ۴۴٫۱ | ایران معین |
| -۱۶٫۱ | ۷۷٫۳ | ۹۳٫۳ | ۶۶٫۸ | ۶۶٫۶ | ۸۴٫۶ | نوبین |
| -۱۹٫۸ | ۴۸٫۸ | ۶۸٫۶ | ۸۱٫۶ | ۸۲٫۱ | ۷۹٫۶ | پاسارگاد |
| ۴۸٫۹ | ۱۴۰٫۵ | ۹۱٫۵ | ۸۶٫۷ | ۷۸٫۳ | ۷۸٫۰ | معلم |
| ۸٫۰ | ۱۰۷٫۳ | ۹۹٫۳ | ۹۱٫۳ | ۱۱۵٫۲ | ۱۲۷٫۷ | میهن |
| ۲٫۰ | ۷۸٫۴ | ۷۶٫۴ | ۸۶٫۲ | ۹۱٫۸ | ۸۶٫۹ | کوثر |
| -۱۴٫۸ | ۶۰٫۸ | ۷۵٫۶ | ۵۸٫۴ | ۶۸٫۶ | ۶۹٫۷ | ما |
| -۴٫۴ | ۵۹٫۲ | ۶۳٫۶ | -۱٫۰۹۳٫۴ | ۲۸۴٫۶ | ۱۹٫۳ | موسسه بیمه متقابل کیش |
| ۰٫۷ | ۷۵٫۴ | ۷۴٫۸ | ۸۶٫۵ | ۹۲٫۴ | ۶۹٫۳ | آرمان |
| -۴٫۵ | ۶۵٫۹ | ۷۰٫۴ | ۷۴٫۰ | ۷۵٫۴ | ۷۱٫۹ | آسماری |
| ۱۳۰٫۵ | ۹۳٫۸ | -۳۶٫۷ | -۱٫۱۹۱٫۴ | ۴۵٫۶ | ۱۲٫۰ | موسسه بیمه کلپ بین المللی بیمه متقابل اطمینان متحد قشم |
| ۴٫۷ | ۷۶٫۶ | ۷۱٫۹ | ۷۲٫۵ | ۶۸٫۰ | ۵۱٫۱ | تعاون |
| -۱۲٫۱ | ۷۲٫۶ | ۸۴٫۷ | ۷۲٫۴ | ۶۷٫۸ | ۷۲٫۹ | سرمد |
| -۲۵٫۳ | ۶۰٫۴ | ۸۵٫۷ | ۸۹٫۹ | ۴۷٫۸ | ۶۴٫۷ | تجارت نو |
| ۱۰٫۰ | ۲۶٫۶ | ۱۶٫۶ | -۴۲۹٫۰ | ۰٫۰ | ۰٫۰ | زندگی خاورمیانه |
| -۱۵٫۲ | ۵۶٫۷ | ۷۱٫۹ | ۶۵٫۲ | ۳۴٫۹ | ۰٫۰ | حکمت صبا |
| ۰٫۲ | ۰٫۲ | ۰٫۰ | ۰٫۰ | ۰٫۰ | ۰٫۰ | زندگی باران |
| -۱٫۰ | ۸۰٫۸ | ۸۱٫۸ | ۸۹٫۰ | ۸۰٫۹ | ۸۰٫۰ | بخش غیردولتی |
| -۷٫۳ | ۸۲٫۳ | ۸۳٫۶ | ۸۸٫۸ | ۸۵٫۴ | ۸۹٫۲ | صنعت بیمه |



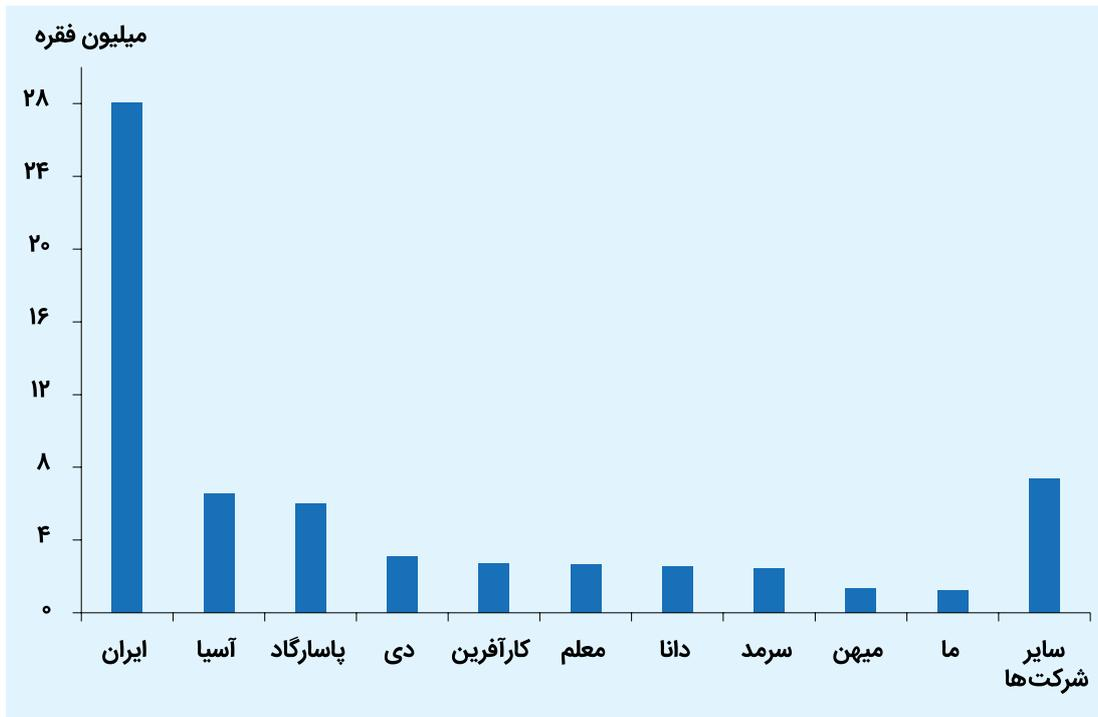
جدول شماره ۳۰-۳
 تعداد بیمه نامه صادره
 (فقره)

| شرکت بیمه | ۱۳۹۵ | ۱۳۹۶ | ۱۳۹۷ | ۱۳۹۸ | ۱۳۹۹ | | |
|---|------------|------------|------------|------------|------------|----------------------------|---------------------|
| | | | | | مبلغ | رشد نسبت به سال قبل (%) | سهم از بازار (%) |
| ایران | ۲۲,۹۶۰,۶۹۶ | ۲۵,۶۸۳,۲۷۱ | ۲۷,۵۲۴,۲۵۸ | ۲۷,۵۷۱,۵۵۲ | ۲۸,۰۷۲,۸۸۰ | ۱,۸ | ۴۳,۸ |
| بخش دولتی | ۲۲,۹۶۰,۶۹۶ | ۲۵,۶۸۳,۲۷۱ | ۲۷,۵۲۴,۲۵۸ | ۲۷,۵۷۱,۵۵۲ | ۲۸,۰۷۲,۸۸۰ | ۱,۸ | ۴۳,۸ |
| آسیا | ۵,۲۸۰,۲۶۴ | ۶,۱۴۵,۵۵۶ | ۶,۲۶۹,۶۶۲ | ۶,۲۸۵,۵۷۰ | ۶,۵۶۸,۸۸۴ | ۴,۵ | ۱۰,۳ |
| البرز | ۲,۸۲۲,۷۶۶ | ۲,۹۰۴,۲۵۰ | ۲,۹۲۱,۰۴۷ | ۲,۷۱۲,۳۶۷ | ۲,۵۵۹,۳۵۳ | -۵,۶ | ۴,۰ |
| دانا | ۵,۵۹۷,۹۱۷ | ۳,۰۳۰,۰۰۳ | ۳,۷۳۶,۷۸۹ | ۵,۱۱۷,۸۵۰ | ۵,۹۹۱,۶۵۶ | ۱۷,۱ | ۹,۴ |
| پارسیان | ۲,۶۸۹,۶۳۰ | ۲,۶۳۴,۴۹۶ | ۲,۶۱۴,۳۵۹ | ۲,۷۷۶,۰۴۴ | ۲,۶۴۶,۶۷۵ | -۴,۷ | ۴,۱ |
| رازی | ۲,۰۵۱,۷۶۵ | ۱,۷۸۸,۷۹۴ | ۱,۵۸۵,۲۷۶ | ۱,۱۵۱,۰۷۴ | ۸۸۵,۹۵۴ | -۲۳,۰ | ۱,۴ |
| کارآفرین | ۹۳۷,۲۵۳ | ۸۴۰,۶۱۲ | ۷۲۸,۹۴۴ | ۵۹۲,۵۸۳ | ۵۲۲,۳۱۱ | -۱۱,۹ | ۰,۸ |
| سینا | ۶۳۹,۵۳۵ | ۶۲۱,۰۱۴ | ۶۵۱,۶۸۱ | ۶۷۴,۳۰۳ | ۷۴۳,۲۸۴ | ۱۰,۲ | ۱,۲ |
| ملت | ۱,۲۶۱,۷۶۳ | ۱,۹۴۳,۲۲۰ | ۱,۷۹۰,۳۹۶ | ۱,۷۳۲,۱۲۱ | ۱,۲۳۳,۴۲۸ | -۲۸,۸ | ۱,۹ |
| امید | ۲۰۵,۶۰۱ | ۲۳۳,۵۱۶ | ۱۹۵,۴۷۷ | ۲۴۹,۷۲۱ | ۲۱۴,۲۲۳ | -۱۴,۲ | ۰,۳ |
| حافظ | ۱۱۴,۱۷۱ | ۱۳۸,۳۱۰ | ۲۴۰,۸۵۲ | ۱۳۸,۳۸۳ | ۱۷۰,۵۲۲ | ۲۳,۲ | ۰,۳ |
| دی | ۱,۰۹۷,۹۶۷ | ۵۷۱,۰۶۷ | ۴۲۳,۱۷۱ | ۴۳۳,۹۷۰ | ۵۳۷,۲۱۰ | ۲۳,۸ | ۰,۸ |
| سامان | ۱,۲۴۲,۶۶۰ | ۱,۶۳۴,۵۴۰ | ۱,۵۴۴,۰۰۶ | ۱,۹۲۷,۱۲۱ | ۸۴۹,۹۱۱ | -۵۵,۹ | ۱,۳ |
| ایران معین | ۷۶۸,۵۳۱ | ۶۴۵,۹۰۳ | ۳۲۴,۴۰۲ | ۲۹۰,۰۱۱ | ۲۲۲,۱۸۰ | -۲۳,۴ | ۰,۳ |
| نوین | ۵۹۶,۴۸۰ | ۵۵۶,۶۲۴ | ۵۷۴,۵۶۶ | ۶۴۸,۲۲۴ | ۸۱۹,۳۱۹ | ۲۶,۴ | ۱,۳ |
| پاسارگاد | ۲,۳۷۳,۸۲۵ | ۲,۶۱۹,۹۴۴ | ۲,۸۲۵,۱۸۴ | ۲,۸۲۴,۱۵۳ | ۳,۰۶۹,۳۹۲ | ۸,۷ | ۴,۸ |
| معلم | ۲,۲۷۷,۶۵۱ | ۲,۷۹۳,۳۶۰ | ۲,۹۸۶,۸۴۶ | ۲,۹۰۶,۴۷۷ | ۲,۷۴۴,۳۷۴ | -۵,۶ | ۴,۳ |
| میهن | ۲۷۵,۵۴۷ | ۲۰۸,۹۲۱ | ۳۶۱,۲۳۲ | ۴۲۲,۵۵۰ | ۲۸۱,۶۱۲ | -۳۳,۴ | ۰,۴ |
| کوثر | ۲,۱۰۶,۹۲۱ | ۱,۹۰۴,۵۴۸ | ۱,۹۹۰,۸۴۵ | ۲,۰۸۴,۶۱۷ | ۲,۴۲۷,۰۱۵ | ۱۶,۴ | ۳,۸ |
| ما | ۵۸۸,۳۶۴ | ۵۹۵,۶۹۰ | ۸۷۲,۴۴۶ | ۹۶۱,۴۳۰ | ۱,۳۵۸,۲۹۷ | ۴۱,۳ | ۲,۱ |
| موسسه بیمه متقابل کیش | ۶۴ | ۵۹ | ۱۴۳ | ۱۵۰ | ۱۵۳ | ۲,۰ | ۰,۰۰۰۲ |
| آرمان | ۲۲۵,۴۶۹ | ۱۹۹,۸۱۳ | ۱۶۱,۱۵۵ | ۳۱۰,۶۷۵ | ۲۱۳,۲۳۵ | -۳۱,۴ | ۰,۳ |
| آسماری | ۱۳۷,۸۹۰ | ۱۳۹,۰۳۶ | ۱۵۴,۶۰۱ | ۲۳۵,۰۸۱ | ۲۷۹,۱۸۰ | ۱۸,۸ | ۰,۴ |
| موسسه بیمه کلوپ بین المللی بیمه متقابل اطمینان متحد قشم | ۱۷ | ۲۰ | ۱۴۰ | ۱۶۵ | ۱۴۵ | -۱۲,۱ | ۰,۰۰۰۲ |
| تعاون | ۲۲۹,۸۳۶ | ۳۴۹,۵۳۰ | ۳۴۸,۶۳۳ | ۱۹۸,۱۰۲ | ۴۱۱,۴۵۸ | ۱۰۷,۷ | ۰,۶ |
| سرمد | ۱۴۵,۳۴۸ | ۲۷۱,۰۲۱ | ۲۷۱,۱۹۸ | ۳۰۸,۸۲۶ | ۳۹۶,۷۸۷ | ۲۸,۵ | ۰,۶ |
| تجارت نو | ۴۱,۶۵۵ | ۱۲۱,۶۴۷ | ۲۰۳,۸۹۰ | ۴۳۹,۷۹۴ | ۵۵۸,۵۹۳ | ۲۷,۰ | ۰,۹ |
| زندگی خاورمیانه * | ۰ | ۰ | ۰ | ۵۳,۵۹۱ | ۳۲,۵۸۱ | -۳۹,۲ | ۰,۱ |
| حکمت صبا | ۲۵ | ۹۳,۴۷۶ | ۷۱,۹۷۲ | ۱۸۴,۵۹۰ | ۲۲۷,۲۵۰ | ۲۳,۱ | ۰,۴ |
| زندگی باران | ۰ | ۰ | ۰ | ۰ | ۴,۳۸۰ | - | ۰,۰۱ |
| بخش غیردولتی | ۳۳,۷۰۸,۹۱۵ | ۳۲,۹۸۴,۹۷۰ | ۳۳,۸۴۸,۹۱۳ | ۳۵,۶۵۹,۵۴۳ | ۳۵,۹۶۹,۳۶۲ | ۰,۹ | ۵۶,۲ |
| صنعت بیمه | ۵۶,۶۶۹,۶۱۱ | ۵۸,۶۶۸,۲۴۱ | ۶۱,۳۷۳,۱۷۱ | ۶۳,۲۳۱,۰۹۵ | ۶۴,۰۴۲,۲۴۲ | ۱,۳ | ۱۰۰,۰ |

* آمار در سال ۱۳۹۷ از طرف شرکت بیمه زندگی خاورمیانه ارسال نشده است.



نمودار شماره ۳-۲۴
تعداد بیمه نامه صادره
صنعت بیمه

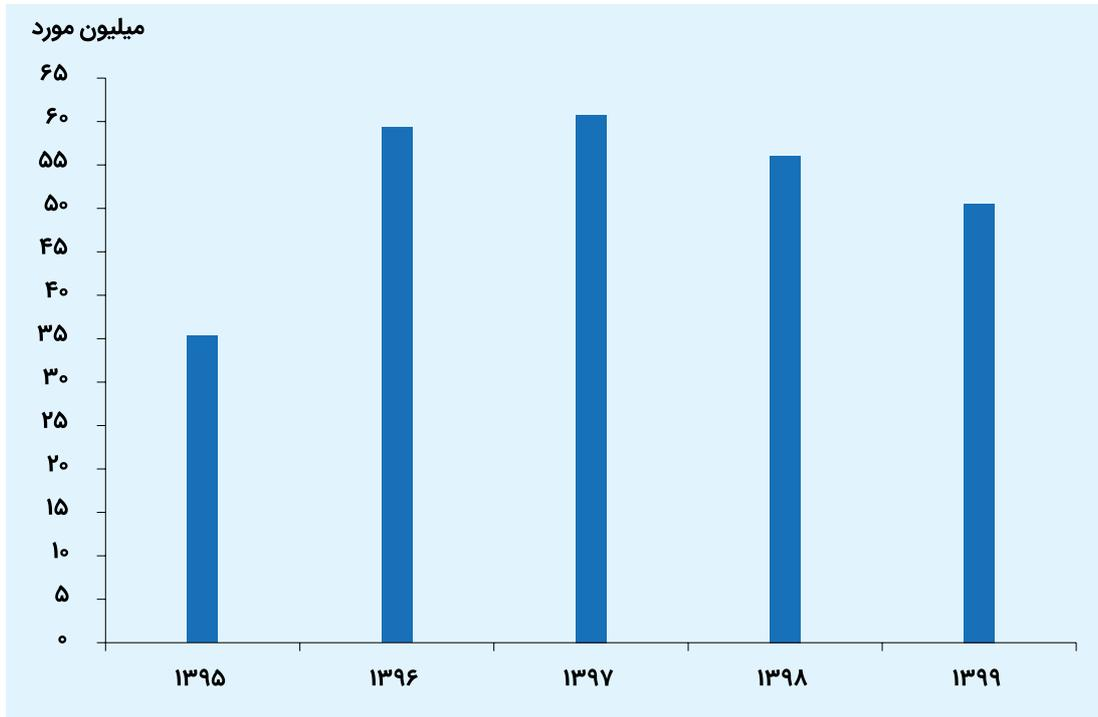


نمودار شماره ۳-۲۵
تعداد بیمه نامه صادره
شرکت‌های بیمه

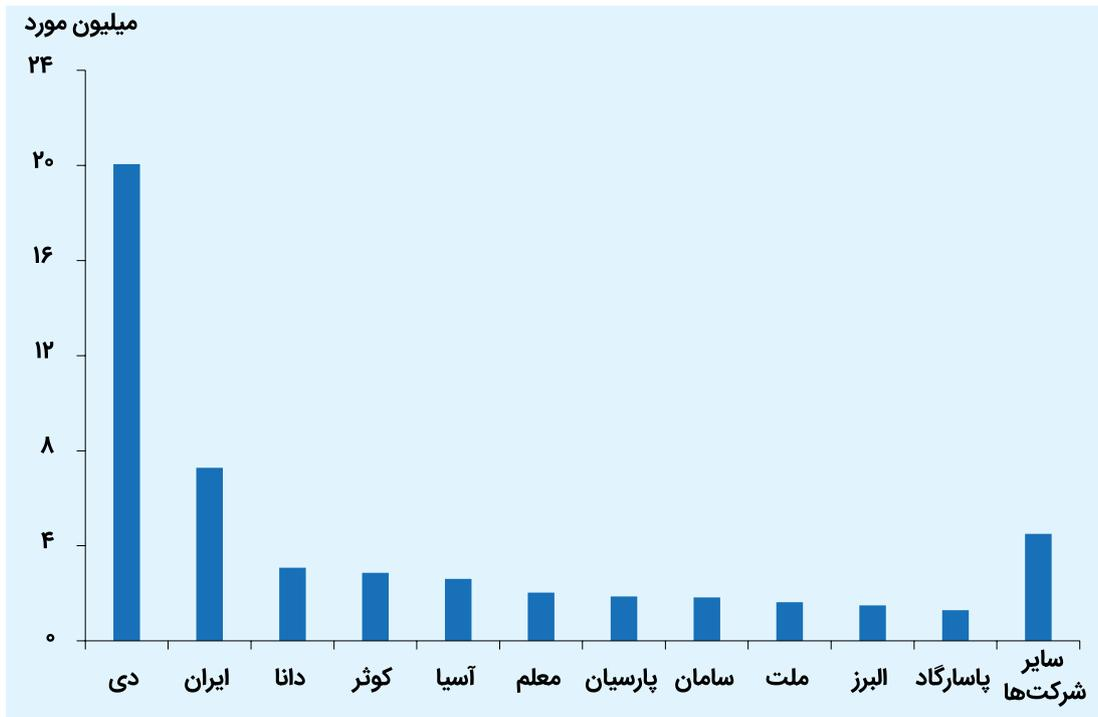
جدول شماره ۳-۳۱
 تعداد خسارت پرداختی
 (مورد)

| شرکت بیمه | ۱۳۹۵ | ۱۳۹۶ | ۱۳۹۷ | ۱۳۹۸ | ۱۳۹۹ | | |
|---|------------|------------|------------|------------|------------|----------------------------|---------------------|
| | | | | | مبلغ | رشد نسبت به سال قبل (%) | سهم از بازار (%) |
| ایران | ۲۸,۶۸۱,۲۵۰ | ۳۵,۵۷۹,۶۸۸ | ۱۳,۶۵۸,۲۹۶ | ۹,۴۵۰,۸۱۳ | ۷,۲۸۰,۷۱۹ | -۲۳,۰ | ۱۴,۴ |
| بخش دولتی | ۲۸,۶۸۱,۲۵۰ | ۳۵,۵۷۹,۶۸۸ | ۱۳,۶۵۸,۲۹۶ | ۹,۴۵۰,۸۱۳ | ۷,۲۸۰,۷۱۹ | -۲۳,۰ | ۱۴,۴ |
| آسیا | ۶۳۷,۷۹۵ | ۲,۱۰۸,۴۶۹ | ۲,۷۲۴,۳۶۸ | ۲,۹۱۹,۸۳۱ | ۲,۶۰۵,۲۵۵ | -۱۰,۸ | ۵,۲ |
| البرز | ۴۱۹,۰۳۵ | ۱,۵۱۹,۱۶۵ | ۲,۴۱۲,۲۶۳ | ۱,۹۵۴,۵۲۷ | ۱,۴۸۹,۶۰۶ | -۲۳,۸ | ۲,۹ |
| دانا | ۱,۰۷۳,۱۶۴ | ۲,۴۰۸,۸۸۹ | ۲,۶۶۹,۴۹۲ | ۳,۰۹۷,۵۳۸ | ۳,۰۸۵,۸۴۰ | -۰,۴ | ۶,۱ |
| پارسیان | ۱,۴۸۲,۰۰۷ | ۵,۰۳۱,۳۳۳ | ۴,۷۲۰,۷۷۴ | ۳,۹۲۲,۷۸۸ | ۱,۸۷۱,۴۸۴ | -۵۲,۳ | ۳,۷ |
| رازی | ۱۴۷,۳۸۹ | ۵۴۸,۵۸۳ | ۶۸۶,۷۰۷ | ۶۲۱,۹۴۰ | ۴۷۴,۴۱۷ | -۲۳,۷ | ۰,۹ |
| کارآفرین | ۱۷۵,۲۰۴ | ۲۴۲,۱۴۳ | ۳۱۸,۴۶۱ | ۳۴۲,۲۱۲ | ۳۸۴,۰۲۸ | ۱۲,۲ | ۰,۸ |
| سینا | ۱۲۷,۵۶۴ | ۱۳۱,۷۱۶ | ۱۶۵,۶۲۷ | ۲۶۵,۶۲۹ | ۴۶۵,۳۳۴ | ۷۵,۶ | ۰,۹ |
| ملت | ۱۸۸,۵۵۷ | ۲۸۶,۷۴۷ | ۹۴۵,۵۳۴ | ۱,۸۱۷,۸۶۳ | ۱,۶۲۴,۲۸۲ | -۱۰,۶ | ۳,۲ |
| امید | ۱۵,۸۳۳ | ۲۳,۱۲۸ | ۲۳,۴۱۱ | ۴۸,۹۶۶ | ۴۱,۳۶۸ | -۱۵,۵ | ۰,۱ |
| حافظ | ۱۴,۵۷۱ | ۵۱,۹۲۵ | ۳۷,۹۷۹ | ۲۰,۲۴۶ | ۱۳,۶۷۹ | -۳۲,۴ | ۰,۰ |
| دی | ۵۴۸,۳۳۴ | ۷,۹۱۹,۶۹۰ | ۲۵,۸۸۳,۷۷۸ | ۲۲,۱۱۴,۶۰۸ | ۲۰,۰۵۴,۹۸۰ | -۹,۳ | ۳,۹ |
| سامان | ۳۱۸,۰۱۰ | ۵۶۲,۷۴۷ | ۲,۳۸۲,۰۷۰ | ۱,۸۲۸,۸۳۳ | ۱,۸۲۶,۳۳۵ | -۰,۱ | ۳,۶ |
| ایران معین | ۸,۰۴۱ | ۳۷,۳۰۵ | ۱۸,۲۹۵ | ۳۵,۴۲۷ | ۳۹,۷۲۸ | ۱۲,۱ | ۰,۱ |
| نوین | ۶۷,۴۴۲ | ۲۶۲,۲۰۳ | ۳۹۸,۸۴۱ | ۴۰۴,۶۶۸ | ۳۰۰,۳۰۶ | -۲۵,۸ | ۰,۶ |
| پاسارگاد | ۴۶۱,۵۳۷ | ۹۱۶,۷۱۸ | ۸۳۹,۵۰۰ | ۱,۳۲۳,۸۶۴ | ۱,۲۸۹,۱۳۷ | -۲,۶ | ۲,۶ |
| معلم | ۲۲۰,۸۹۹ | ۲۱۵,۶۶۰ | ۴۵۱,۲۰۲ | ۱,۸۱۱,۴۶۵ | ۲,۰۲۶,۱۷۰ | ۱۱,۹ | ۴,۰ |
| میهن | ۵۳,۲۵۴ | ۳۲,۵۵۶ | ۳۲,۲۴۱ | ۵۴,۳۹۲ | ۷۳,۸۳۴ | ۳۵,۷ | ۰,۱ |
| کوثر | ۲۴۶,۰۴۷ | ۶۲۸,۶۲۹ | ۷۷۲,۷۴۴ | ۱,۱۰۷,۶۷۲ | ۲,۸۶۲,۲۵۵ | ۱۵۸,۴ | ۵,۷ |
| ما | ۹۹,۳۷۸ | ۱۵۱,۱۴۸ | ۲۳۸,۹۴۴ | ۵۵۰,۵۳۷ | ۴۴۰,۸۰۶ | -۱۹,۹ | ۰,۹ |
| موسسه بیمه متقابل کیش | ۱۷ | ۸ | ۳۷ | ۲۲ | ۱۷ | -۲۲,۷ | ۰,۰ |
| آرمان | ۴۸,۹۶۳ | ۲۴۹,۱۹۶ | ۴۵۱,۷۴۵ | ۲۵۰,۵۵۷ | ۲۴۶,۸۳۵ | -۱,۵ | ۰,۵ |
| آسماری | ۳۲,۲۴۵ | ۳۰,۷۳۷ | ۴۰,۲۶۸ | ۱۴۶,۴۶۴ | ۳۹۴,۸۶۷ | ۱۶۹,۶ | ۰,۸ |
| موسسه بیمه کلوپ بین المللی بیمه متقابل اطمینان متحد قشم | ۶۶ | ۵۶ | ۶۰ | ۵۷ | ۲۶ | -۵۴,۴ | ۰,۰ |
| تعاون | ۱۵۱,۴۱۳ | ۲۰۱,۹۶۱ | ۱۸۴,۸۱۶ | ۱۴۸,۲۸۵ | ۲۴۳,۲۰۶ | ۶۴,۰ | ۰,۵ |
| سرمد | ۶۴,۷۹۲ | ۱۳۵,۰۰۲ | ۴۰۸,۹۳۴ | ۹۰۵,۲۴۵ | ۵۶۳,۳۱۰ | -۳۷,۸ | ۱,۱ |
| تجارت نو | ۲۲,۲۶۶ | ۷۰,۳۴۲ | ۲۴۲,۰۶۲ | ۵۸۴,۱۲۱ | ۵۳۰,۷۷۳ | -۹,۱ | ۱,۱ |
| زندگی خاورمیانه * | ۰ | ۰ | ۰ | ۳۸۳ | ۱,۳۷۳ | ۲۵۸,۵ | ۰,۰ |
| حکمت صبا | ۰ | ۳,۲۸۱ | ۵۹,۴۵۵ | ۲۷۸,۰۱۷ | ۲۹۱,۱۸۱ | ۴,۷ | ۰,۶ |
| زندگی باران | ۰ | ۰ | ۰ | ۰ | ۹۳ | - | ۰,۰ |
| بخش غیردولتی | ۶,۶۲۳,۸۲۳ | ۲۳,۷۶۹,۳۳۷ | ۴۷,۱۰۹,۶۰۸ | ۴۶,۵۵۶,۱۵۷ | ۴۳,۲۴۱,۵۲۵ | -۷,۱ | ۸۵,۶ |
| صنعت بیمه | ۳۵,۳۰۵,۰۷۳ | ۵۹,۳۴۹,۰۲۵ | ۶۰,۷۶۷,۹۰۴ | ۵۶,۰۰۶,۹۷۰ | ۵۰,۵۲۲,۲۴۴ | -۹,۸ | ۱۰۰,۰ |

* آمار در سال ۱۳۹۷ از طرف شرکت بیمه زندگی خاورمیانه ارسال نشده است.



نمودار شماره ۳-۲۶
تعداد خسارت پرداختی
صنعت بیمه



نمودار شماره ۳-۲۷
تعداد خسارت پرداختی
شرکت‌های بیمه

بخش دوم

عملکرد شبکه فروش شرکت‌های بیمه در سال ۱۳۹۹

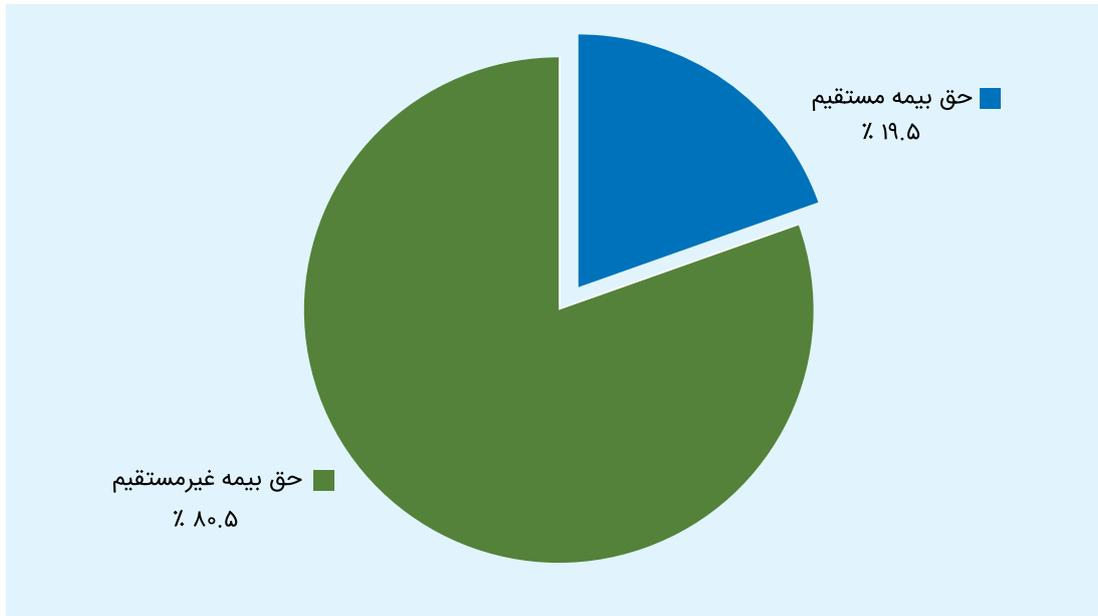


جدول شماره ۳۲-۳

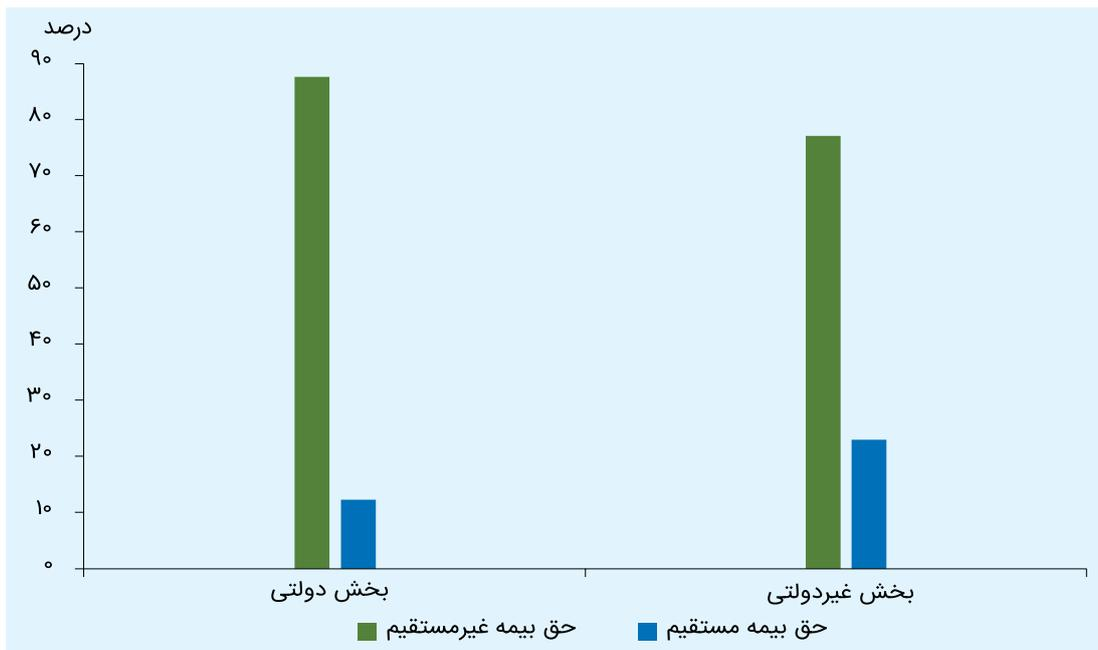
حق بیمه تولیدی به تفکیک مستقیم و غیر مستقیم (میلیارد ریال)

| کل حق بیمه تولیدی | | | حق بیمه غیرمستقیم | | | | حق بیمه مستقیم* | | | | شرکت بیمه |
|-------------------|-------------------------|-----------|----------------------------|------------------|-------------------------|-----------|----------------------------|------------------|-------------------------|-----------|---|
| سهم از بازار (%) | رشد نسبت به سال قبل (%) | مقدار | سهم از کل حق بیمه شرکت (%) | سهم از بازار (%) | رشد نسبت به سال قبل (%) | مقدار | سهم از کل حق بیمه شرکت (%) | سهم از بازار (%) | رشد نسبت به سال قبل (%) | مقدار | |
| ۳۱٫۹ | ۳۷٫۹ | ۲۶۱٫۹۰۴۲ | ۸۷٫۷ | ۳۴٫۸ | ۳۷٫۱ | ۲۲۹٫۶۰۰۳ | ۱۲٫۳ | ۲۰٫۱ | ۴۴٫۲ | ۳۲٫۳۰۳۷ | ایران |
| ۳۱٫۹ | ۳۷٫۹ | ۲۶۱٫۹۰۴۲ | ۸۷٫۷ | ۳۴٫۸ | ۳۷٫۱ | ۲۲۹٫۶۰۰۳ | ۱۲٫۳ | ۲۰٫۱ | ۴۴٫۲ | ۳۲٫۳۰۳۷ | بخش دولتی |
| ۱۰٫۳ | ۴۳٫۵ | ۸۴٫۱۴۱۰ | ۹۲٫۴ | ۱۱٫۸ | ۴۷٫۳ | ۷۷٫۷۴۱۵ | ۷٫۶ | ۴٫۰ | ۹٫۲ | ۶٫۳۹۹٫۵ | آسیا |
| ۴٫۹ | ۲۹٫۹ | ۴۰٫۴۳۳٫۸ | ۸۴٫۱ | ۵٫۲ | ۳۶٫۷ | ۳۴٫۰۱۶٫۶ | ۱۵٫۹ | ۴٫۰ | ۲٫۵ | ۶٫۴۱۷٫۴ | البرز |
| ۸٫۴ | ۴۵٫۷ | ۶۹٫۰۳۴٫۰ | ۸۰٫۵ | ۸٫۴ | ۴۶٫۵ | ۵۵٫۵۵۰٫۵ | ۱۹٫۵ | ۸٫۴ | ۴۲٫۶ | ۱۳٫۴۸۳٫۵ | دانا |
| ۴٫۵ | ۲۹٫۵ | ۳۶٫۸۲۵٫۲ | ۸۱٫۸ | ۴٫۶ | ۷۶٫۲ | ۳۰٫۱۰۹٫۱ | ۱۸٫۲ | ۴٫۲ | -۴۰٫۸ | ۶٫۷۱۵٫۹ | پارسیان |
| ۱٫۷ | ۳۹٫۵ | ۱۴٫۱۵۶٫۱ | ۹۴٫۱ | ۲٫۰ | ۴۴٫۴ | ۱۳٫۳۱۸٫۷ | ۵٫۹ | ۰٫۵ | -۹٫۴ | ۸۳۷٫۳ | رازی |
| ۲٫۱ | ۳۹٫۳ | ۱۷٫۰۳۲٫۷ | ۷۲٫۳ | ۱٫۹ | ۱۴٫۷ | ۱۲٫۳۱۸٫۸ | ۲۷٫۷ | ۲٫۹ | ۲۱۶٫۷ | ۴٫۷۱۴٫۲ | کارآفرین |
| ۲٫۲ | ۳۶٫۴ | ۱۸٫۲۸۸٫۳ | ۵۸٫۱ | ۱٫۶ | ۳۳٫۲ | ۱۰٫۶۲۰٫۴ | ۴۱٫۹ | ۴٫۸ | ۴۱٫۲ | ۷٫۶۶۷٫۷ | سینا |
| ۲٫۲ | ۳۸٫۲ | ۱۸٫۰۲۱٫۷ | ۷۹٫۵ | ۲٫۲ | ۴۹٫۹ | ۱۴٫۳۲۴٫۰ | ۲۰٫۵ | ۲٫۳ | ۶٫۱ | ۳٫۶۹۸٫۰ | ملت |
| ۰٫۲ | ۵۵٫۴ | ۱٫۵۰۷٫۲ | ۸۵٫۶ | ۰٫۲ | ۷۶٫۸ | ۱٫۲۸۹٫۹ | ۱۴٫۴ | ۰٫۱ | -۹٫۷ | ۲۱۷٫۱ | امید |
| ۰٫۱ | ۱۰۳٫۷ | ۱٫۰۸۸٫۲ | ۹۲٫۵ | ۰٫۲ | ۱۰۲٫۵ | ۱٫۰۰۶٫۵ | ۷٫۵ | ۰٫۱ | ۱۲۰٫۹ | ۸۱٫۵ | حافظ |
| ۵٫۰ | ۰٫۱ | ۴۱٫۱۳۸٫۱ | ۱۸٫۹ | ۱٫۲ | ۷۵٫۳ | ۷٫۷۷۰٫۹ | ۸۱٫۱ | ۲۰٫۸ | -۹٫۰ | ۳۳٫۳۶۷٫۱ | دی |
| ۲٫۰ | ۲۴٫۶ | ۱۶٫۷۹۴٫۹ | ۵۵٫۵ | ۱٫۴ | ۱۶٫۶ | ۹٫۳۲۶٫۰ | ۴۴٫۵ | ۴٫۷ | ۳۶٫۴ | ۷٫۴۶۹٫۰ | سامان |
| ۰٫۴ | ۵۹٫۷ | ۳٫۱۰۴٫۰ | ۶۹٫۲ | ۰٫۳ | ۲۷٫۰ | ۲٫۱۴۹٫۴ | ۳۰٫۸ | ۰٫۶ | ۲۷۸٫۸ | ۹۵۴٫۶ | ایران معین |
| ۱٫۷ | ۳۸٫۹ | ۱۳٫۷۶۳٫۱ | ۹۵٫۲ | ۲٫۰ | ۳۹٫۰ | ۱۳٫۱۰۴٫۵ | ۴٫۸ | ۰٫۴ | ۳۷٫۰ | ۶۵۸٫۵ | نوبین |
| ۶٫۰ | ۵۲٫۰ | ۴۹٫۱۳۹٫۶ | ۹۳٫۴ | ۷٫۰ | ۵۱٫۲ | ۴۵٫۹۱۹٫۸ | ۶٫۶ | ۲٫۰ | ۶۴٫۷ | ۳٫۲۲۰٫۲ | پاسارگاد |
| ۳٫۷ | ۲۹٫۵ | ۳۰٫۶۸۸٫۶ | ۷۰٫۷ | ۳٫۳ | ۲۶٫۰ | ۲۱٫۷۱۰٫۷ | ۲۹٫۳ | ۵٫۶ | ۳۸٫۸ | ۸٫۹۷۸٫۳ | معلم |
| ۰٫۴ | ۱۳٫۷ | ۳٫۴۹۴٫۱ | ۷۴٫۸ | ۰٫۴ | ۳۱٫۳ | ۲٫۶۱۳٫۷ | ۲۵٫۲ | ۰٫۶ | -۱۸٫۶ | ۸۸۰٫۳ | میهن |
| ۴٫۳ | ۴۵٫۰ | ۳۵٫۳۴۰٫۴ | ۷۴٫۴ | ۴٫۰ | ۲۵٫۸ | ۲۶٫۳۰۵۳ | ۲۵٫۶ | ۵٫۶ | ۱۶۱٫۱ | ۹٫۰۳۴٫۷ | کوثر |
| ۲٫۰ | ۶۲٫۴ | ۱۶٫۵۴۲٫۹ | ۶۲٫۴ | ۱٫۶ | ۴۶٫۳ | ۱۰٫۳۲۳٫۱ | ۳۷٫۶ | ۳٫۹ | ۹۸٫۵ | ۶٫۲۱۹٫۹ | ما |
| ۰٫۲ | ۷۱٫۷ | ۱٫۳۸۲٫۰ | ۰٫۰ | ۰٫۰ | - | ۰٫۰ | ۱۰۰٫۰ | ۰٫۹ | ۷۱٫۷ | ۱٫۳۸۲٫۰ | موسسه بیمه متقابل کیش |
| ۰٫۴ | -۲۰٫۴ | ۳٫۲۴۶٫۳ | ۸۶٫۹ | ۰٫۴ | -۲۱٫۹ | ۲٫۸۲۰٫۷ | ۱۳٫۱ | ۰٫۳ | -۸٫۴ | ۴۲۵٫۳ | آرمان |
| ۰٫۳ | ۷۸٫۹ | ۲٫۴۷۶٫۰ | ۹۷٫۰ | ۰٫۴ | ۷۷٫۹ | ۲٫۴۰۲٫۳ | ۳٫۰ | ۰٫۵ | ۱۱۷٫۷ | ۷۳٫۷ | آسماری |
| ۰٫۳ | ۱۰۶٫۵ | ۲٫۱۱۵٫۴ | ۰٫۰ | ۰٫۰ | - | ۰٫۰ | ۱۰۰٫۰ | ۱٫۳ | ۱۰۶٫۵ | ۲٫۱۱۵٫۰ | موسسه بیمه کلوب بین‌المللی بیمه متقابل اطمینان متحد قشم |
| ۰٫۸ | ۶۶٫۴ | ۶٫۳۱۹٫۱ | ۸۲٫۳ | ۰٫۸ | ۶۴٫۴ | ۵٫۲۰۲٫۸ | ۱۷٫۷ | ۰٫۷ | ۷۶٫۴ | ۱٫۱۱۶٫۲ | تعاون |
| ۲٫۰ | ۶۸٫۸ | ۱۶٫۲۸۷٫۹ | ۹۸٫۲ | ۲٫۴ | ۸۴٫۳ | ۱۶٫۰۰۱٫۹ | ۱٫۸ | ۰٫۲ | -۷۰٫۴ | ۲۸۶٫۱ | سرمد |
| ۱٫۴ | ۹۰٫۶ | ۱۱٫۱۴۰٫۳ | ۸۸٫۸ | ۱٫۵ | ۱۰۷٫۰ | ۹٫۸۸۸٫۸ | ۱۱٫۲ | ۰٫۸ | ۱۷٫۲ | ۱٫۲۵۱٫۲ | تجارت نو |
| ۰٫۱ | ۲۷۷٫۵ | ۹۵۶٫۱ | ۱۰۱٫۸ | ۰٫۱ | ۶۴۹٫۸ | ۹۷۳٫۱ | -۱٫۸ | -۰٫۰۱ | -۱۱۳٫۹ | -۱۷٫۱ | زندگی خاورمیانه |
| ۰٫۴ | ۵۸٫۱ | ۲٫۹۶۲٫۶ | ۸۷٫۰ | ۰٫۴ | ۴۹٫۵ | ۲٫۵۷۶٫۷ | ۱۳٫۰ | ۰٫۲ | ۱۵۷٫۳ | ۳۸۶٫۳ | حکمت صبا |
| ۰٫۱ | - | ۹۶۵٫۳ | ۹۷٫۱ | ۰٫۱ | - | ۹۳۷٫۵ | ۲٫۸ | ۰٫۰۲ | - | ۲۷٫۵ | زندگی باران |
| ۶۸٫۱ | ۳۸٫۰ | ۵۵۸٫۳۸۴٫۹ | ۷۷٫۱ | ۶۵٫۲ | ۴۵٫۴ | ۴۳۰٫۳۲۳٫۲ | ۲۲٫۹ | ۷۹٫۹ | ۱۷٫۷ | ۱۲۸٫۰۶۰٫۸ | بخش غیردولتی |
| ۱۰۰٫۰ | ۳۷٫۹ | ۸۲۰٫۲۸۹٫۱ | ۸۰٫۵ | ۱۰۰٫۰ | ۴۲٫۴ | ۶۵۹٫۹۲۳٫۵ | ۱۹٫۵ | ۱۰۰٫۰ | ۲۲٫۳ | ۱۶۰٫۳۶۴٫۵ | صنعت بیمه |

*این میزان از تفاضل کل حق بیمه تولیدی (که از صورت‌های مالی استخراج شده است) و حق بیمه غیرمستقیم (که توسط شرکت‌های بیمه اعلام می‌شود) محاسبه شده است.



نمودار شماره ۳-۲۸
سهم از حق بیمه‌های
تولیدی صنعت بیمه



نمودار شماره ۳-۲۹
سهم حق بیمه‌های
مستقیم و غیرمستقیم
(دولتی و غیردولتی)

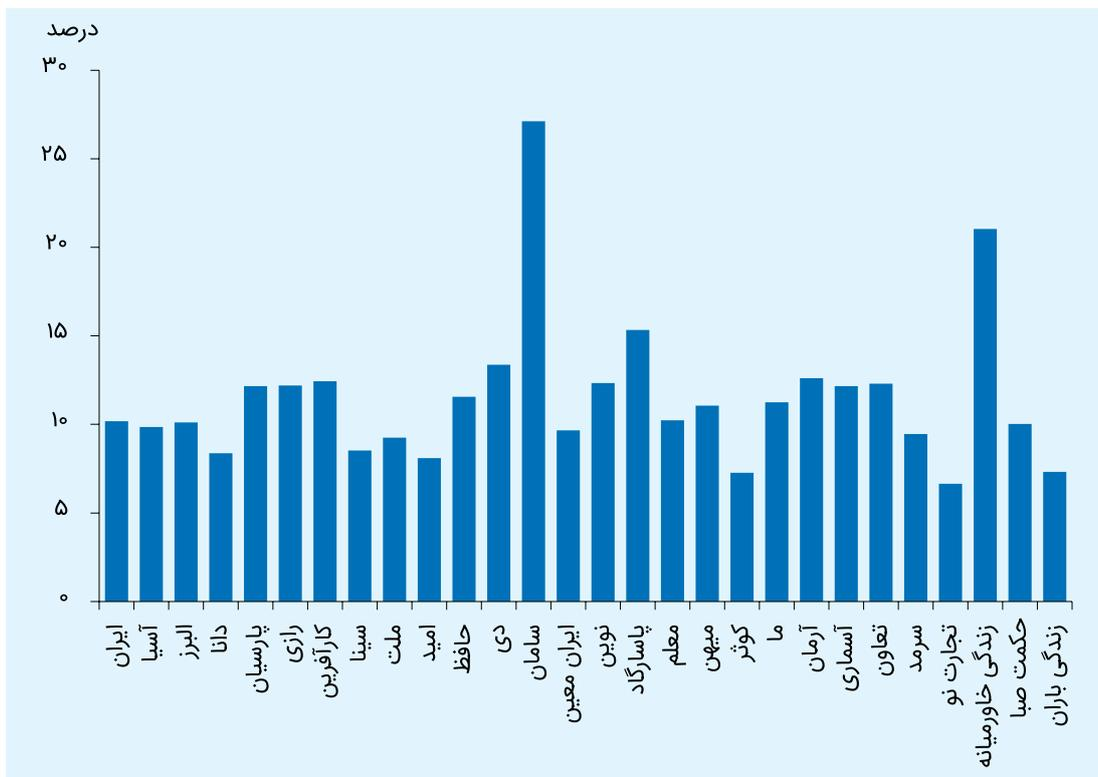
جدول شماره ۳-۳۳

 حق بیمه و کارمزد
 نمایندگان بیمه
 (میلیارد ریال)

| کارمزد دریافتی * | | | | حق بیمه تولیدی | | | شرکت بیمه |
|----------------------------|------------------|-------------------------|----------|------------------|-------------------------|-----------|-----------------|
| نسبت کارمزد به حق بیمه (%) | سهم از بازار (%) | رشد نسبت به سال قبل (%) | مقدار | سهم از بازار (%) | رشد نسبت به سال قبل (%) | مقدار | |
| ۱۰/۲ | ۳۷/۳ | ۳۹/۲ | ۲۳,۲۲۴/۵ | ۳۸/۹ | ۳۶/۴ | ۲۲۸,۱۰۲/۴ | ایران** |
| ۱۰/۲ | ۳۷/۳ | ۳۹/۲ | ۲۳,۲۲۵/۰ | ۳۸/۹ | ۳۶/۴ | ۲۲۸,۱۰۲/۴ | بخش دولتی |
| ۹/۹ | ۱۱/۷ | ۴۸/۸ | ۷,۲۹۲/۳ | ۱۲/۶ | ۴۷/۲ | ۷۴,۰۰۹/۹ | آسیا |
| ۱۰/۱ | ۴/۳ | ۳۱/۰ | ۲,۶۹۵/۵ | ۴/۵ | ۳۴/۳ | ۲۶,۶۴۸/۶ | البرز |
| ۸/۴ | ۶/۹ | ۵۱/۸ | ۴,۳۱۷/۲ | ۸/۸ | ۴۵/۱ | ۵۱,۵۷۵/۵ | دانا |
| ۱۲/۲ | ۳/۹ | ۳۸/۶ | ۲,۴۵۳/۹ | ۳/۴ | ۴۱/۱ | ۲۰,۱۹۱/۸ | پارسیان |
| ۱۲/۲ | ۱/۴ | ۲۶/۵ | ۸۸۲/۴ | ۱/۲ | ۲۹/۳ | ۷,۲۳۸/۷ | رازی |
| ۱۲/۴ | ۲/۲ | ۴۰/۴ | ۱,۳۶۲/۹ | ۱/۹ | ۳۰/۴ | ۱۰,۹۵۵/۹ | کارآفرین |
| ۸/۵ | ۱/۱ | ۲۰/۰ | ۷۱۵/۱ | ۱/۴ | ۲۵/۰ | ۸,۳۸۹/۲ | سینا |
| ۹/۲ | ۱/۷ | ۱۵/۱ | ۱,۰۸۱/۰ | ۲/۰ | ۵۶/۹ | ۱۱,۶۹۷/۷ | ملت |
| ۸/۱ | ۰/۲ | ۲۲/۴ | ۱۰۴/۴ | ۰/۲ | ۷۶/۸ | ۱,۲۸۹/۹ | امید |
| ۱۱/۶ | ۰/۱ | ۱۴۶/۷ | ۷۴/۵ | ۰/۱ | ۸۶/۱ | ۶۴۴/۲ | حافظ |
| ۱۳/۴ | ۱/۲ | ۱۷۰/۰ | ۷۶۳/۶ | ۱/۰ | ۶۱/۹ | ۵,۷۱۱/۸ | دی |
| ۲۷/۱ | ۳/۳ | ۴۷/۴ | ۲,۰۳۳/۱ | ۱/۳ | ۱۵/۹ | ۷,۴۹۷/۶ | سامان |
| ۹/۷ | ۰/۳ | ۲۸/۶ | ۲۰۶/۷ | ۰/۴ | ۳۵/۳ | ۲,۱۳۸/۸ | ایران معین |
| ۱۲/۳ | ۱/۶ | ۴۶/۹ | ۱,۰۱۰/۶ | ۱/۴ | ۳۴/۰ | ۸,۱۸۹/۵ | نوبین |
| ۱۵/۳ | ۱۰/۷ | ۴۸/۸ | ۶,۶۸۵/۳ | ۷/۴ | ۴۹/۰ | ۴۳,۶۰۴/۹ | پاسارگاد |
| ۱۰/۲ | ۲/۶ | ۷/۱ | ۱,۶۳۹/۸ | ۲/۷ | ۱۲/۷ | ۱۶,۰۴۰/۳ | معلم |
| ۱۱/۱ | ۰/۳ | ۵۵/۶ | ۱۹۵/۸ | ۰/۳ | ۱۹/۳ | ۱,۷۷۱/۳ | میهن |
| ۷/۳ | ۲/۹ | ۶۴/۳ | ۱,۷۹۱/۴ | ۴/۲ | ۲۴/۵ | ۲۴,۶۴۳/۹ | کوثر |
| ۱۱/۳ | ۱/۶ | ۴۵/۲ | ۱,۰۱۵/۵ | ۱/۵ | ۳۷/۰ | ۹,۰۲۲/۰ | ما |
| ۱۲/۶ | ۰/۵ | ۲۳/۰ | ۲۸۸/۹ | ۰/۴ | ۶/۶ | ۲,۲۹۲/۴ | آرمان |
| ۱۲/۲ | ۰/۳ | ۹۷/۵ | ۱۶۰/۲ | ۰/۲ | ۱۲۳/۸ | ۱,۳۱۸/۲ | آسماری |
| ۱۲/۳ | ۰/۳ | ۶۲/۱ | ۱۸۷/۹ | ۰/۳ | ۱۳۴/۹ | ۱,۵۲۸/۲ | تعاون |
| ۹/۵ | ۲/۲ | ۲۱۸/۱ | ۱,۳۳۸/۵ | ۲/۴ | ۱۰۷/۱ | ۱۴,۱۵۹/۱ | سرمد |
| ۶/۷ | ۰/۶ | ۹۶/۱ | ۳۵۴/۶ | ۰/۹ | ۱۷۸/۲ | ۵,۳۲۸/۴ | تجارت نو |
| ۲۱/۰ | ۰/۳ | ۶۱۴/۳ | ۲۰۰/۱ | ۰/۲ | ۶۶۲/۶ | ۹۵۱/۱ | زندگی خاورمیانه |
| ۱۰/۰ | ۰/۲ | ۸۴/۵ | ۱۰۷/۰ | ۰/۲ | ۳۵/۵ | ۱,۰۶۷/۷ | حکمت صبا |
| ۷/۳ | ۰/۱ | - | ۳۲/۵ | ۰/۱ | - | ۴۴۴/۵ | زندگی باران |
| ۱۰/۹ | ۶۲/۷ | ۴۷/۳ | ۳۸,۹۹۰/۰ | ۶۱/۱ | ۴۲/۶ | ۳۵۸,۳۵۱/۲ | بخش غیردولتی |
| ۱۰/۶ | ۱۰۰/۰ | ۴۴/۲ | ۶۲,۲۱۵/۰ | ۱۰۰/۰ | ۴۰/۱ | ۵۸۶,۴۵۳/۷ | صنعت بیمه |

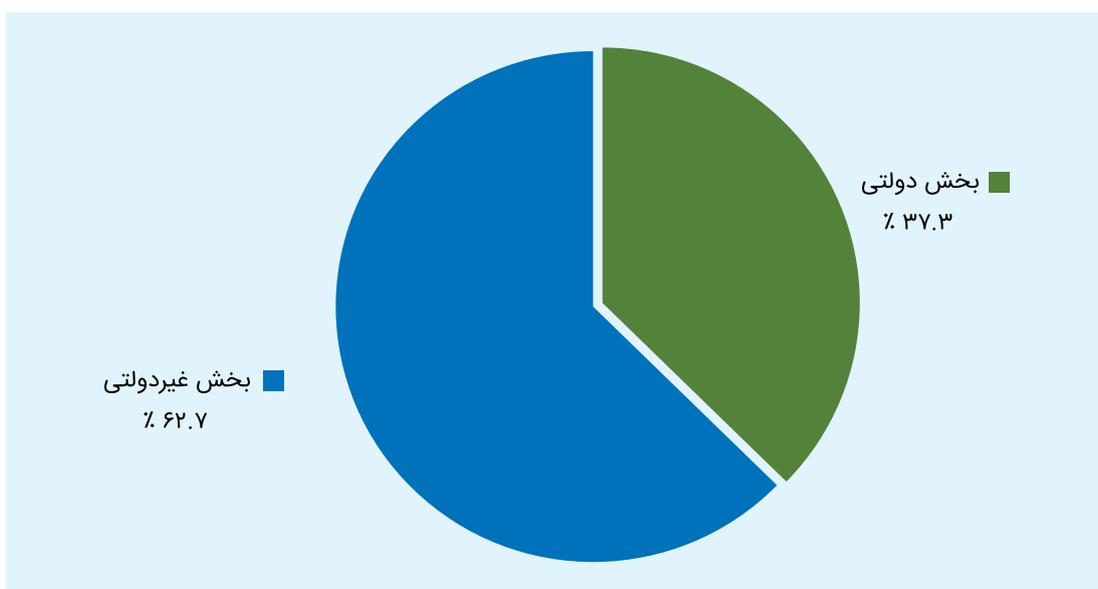
*کارمزد دریافتی از صورت های مالی شرکت های بیمه استخراج شده است.

** به دلیل عدم تفکیک کارمزد دریافتی نمایندگان و کارگزاران در صورت های مالی بیمه ایران، آمار کارمزد دریافتی این شرکت بیمه به صورت خود اظهاری اعلام شده است.



نمودار شماره ۳۰-۳

نسبت کارمزد دریافتی به حق بیمه تولیدی نمایندگان بیمه



نمودار شماره ۳۱-۳

سهم نمایندگان بیمه از کارمزد دریافتی

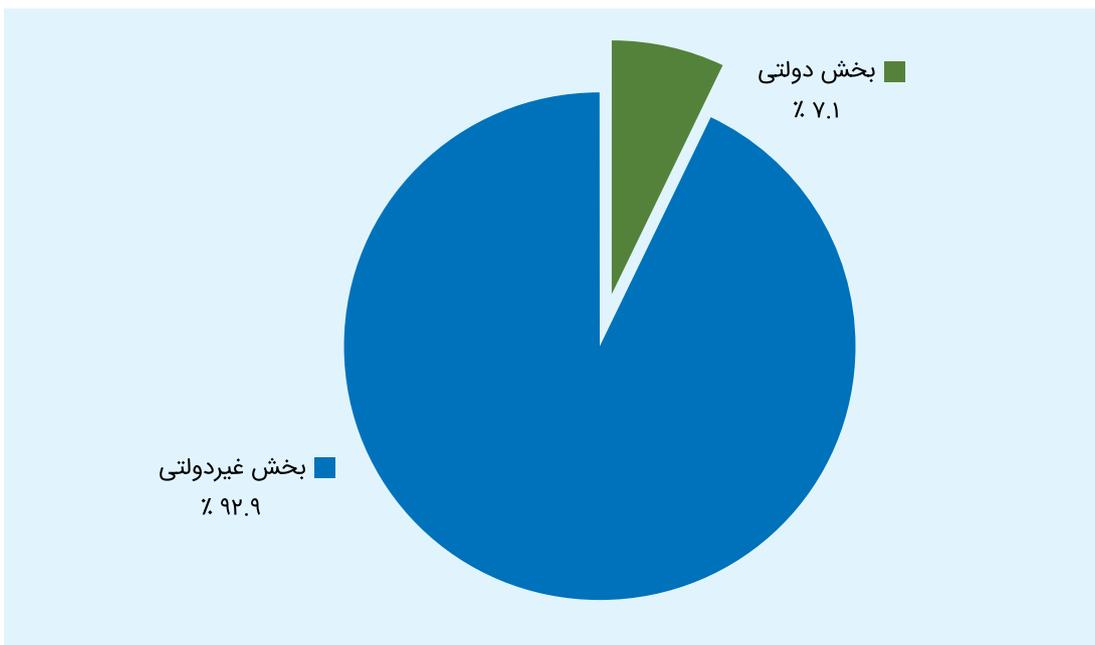
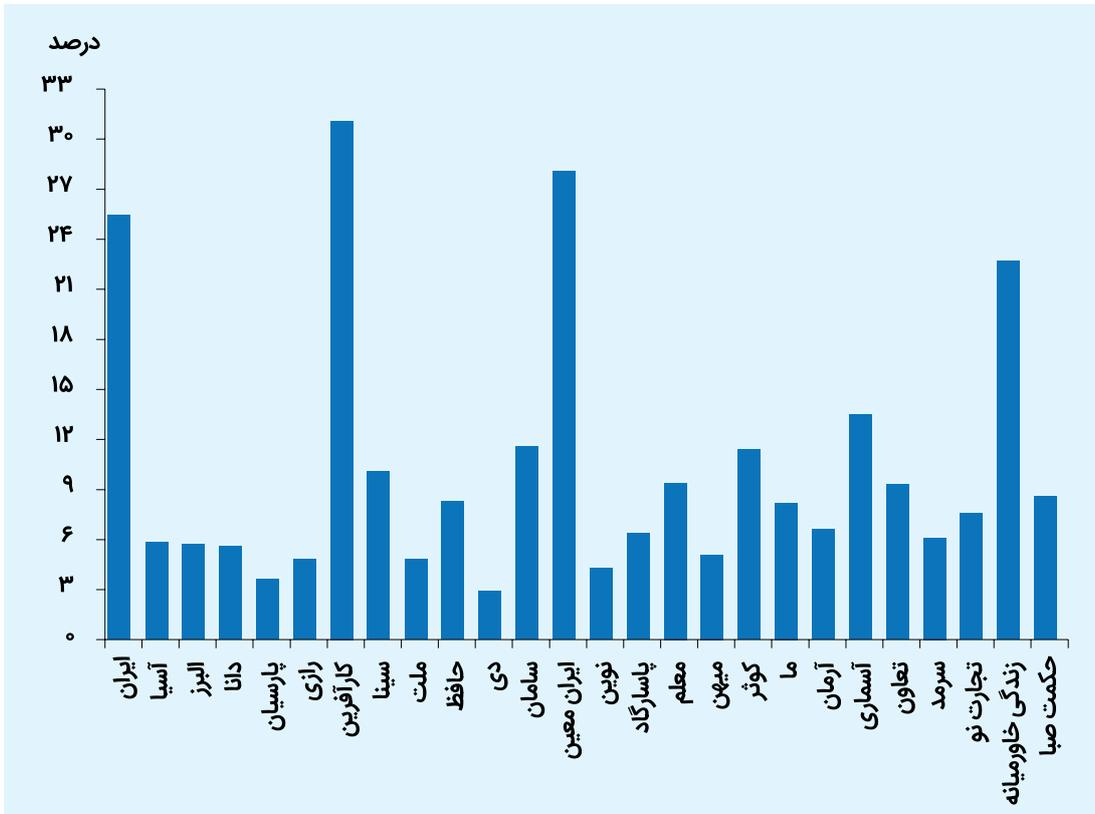
جدول شماره ۳۴-۳

 حق بیمه و کارمزد
 کارگزاران بیمه
 (میلیارد ریال)

| کارمزد دریافتی * | | | | حق بیمه تولیدی | | | شرکت بیمه |
|----------------------------|------------------|-------------------------|---------|------------------|-------------------------|----------|-----------------|
| نسبت کارمزد به حق بیمه (%) | سهم از بازار (%) | رشد نسبت به سال قبل (%) | مقدار | سهم از بازار (%) | رشد نسبت به سال قبل (%) | مقدار | |
| ۲۵,۵ | ۷,۱ | ۳۴,۴ | ۳۸۱,۴ | ۲,۰ | ۳۲۹,۵ | ۱,۴۹۷,۸ | ایران** |
| ۲۵,۵ | ۷,۱ | ۳۴,۴ | ۳۸۱,۴ | ۲,۰ | ۳۲۹,۵ | ۱,۴۹۷,۸ | بخش دولتی |
| ۵,۸ | ۴,۱ | ۳۴,۶ | ۲۱۷,۹ | ۵,۱ | ۴۸,۵ | ۳,۷۳۱,۶ | آسیا |
| ۵,۷ | ۷,۹ | ۱۶,۲ | ۴۲۳,۰ | ۱۰,۰ | ۴۶,۵ | ۷,۳۶۷,۹ | البرز |
| ۵,۶ | ۴,۲ | -۲۴,۴ | ۲۲۲,۶ | ۵,۴ | ۶۷,۸ | ۳,۹۷۵,۰ | دانا |
| ۳,۶ | ۶,۷ | ۳,۲ | ۳۵۶,۷ | ۱۳,۵ | ۲۵۶,۲ | ۹,۹۱۷,۳ | پارسیان |
| ۴,۸ | ۵,۵ | -۴۲,۱ | ۲۹۲,۷ | ۸,۳ | ۶۷,۶ | ۶,۰۸۰,۱ | رازی |
| ۳۱,۱ | ۷,۹ | ۱۰۸,۹ | ۴۲۳,۹ | ۱,۹ | -۴۱,۶ | ۱,۳۶۲,۹ | کارآفرین |
| ۱۰,۱ | ۴,۲ | ۲۲۶,۱ | ۲۲۵,۱ | ۳,۰ | ۷۶,۸ | ۲,۲۳۱,۲ | سینا |
| ۴,۸ | ۲,۴ | ۶۲,۸ | ۱۲۷,۱ | ۳,۶ | ۲۴,۹ | ۲,۶۲۶,۳ | ملت |
| - | ۰,۴ | ۱۳۷,۵ | ۱۸,۹ | ۰,۰ | - | ۰,۰ | امید |
| ۸,۳ | ۰,۶ | ۸۷,۵ | ۲۹,۸ | ۰,۵ | ۱۴۰,۰ | ۳۶۲,۳ | حافظ |
| ۲,۹ | ۱,۱ | ۱۸۵,۷ | ۶۰,۵ | ۲,۸ | ۱۲۷,۰ | ۲,۰۵۹,۱ | دی |
| ۱۱,۶ | ۴,۰ | ۴۰,۴ | ۲۱۲,۳ | ۲,۵ | ۱۹,۵ | ۱,۸۲۸,۴ | سامان |
| ۲۸,۱ | ۰,۱ | -۴۰,۰ | ۳,۱ | ۰,۰۱ | -۹۰,۴ | ۱۰,۷ | ایران معین |
| ۴,۳ | ۴,۰ | ۷۶,۷ | ۲۱۲,۰ | ۶,۷ | ۴۸,۱ | ۴,۹۱۵,۱ | نوبین |
| ۶,۴ | ۲,۸ | ۱۳,۷ | ۱۴۸,۹ | ۳,۲ | ۱۰۷,۰ | ۲,۳۱۴,۸ | پاسارگاد |
| ۹,۴ | ۱۰,۰ | ۱۵۱,۴ | ۵۳۳,۰ | ۷,۷ | ۸۹,۳ | ۵,۶۷۰,۴ | معلم |
| ۵,۱ | ۰,۸ | ۱۳۸,۹ | ۴۲,۷ | ۱,۱ | ۶۶,۶ | ۸۴۲,۴ | میهن |
| ۱۱,۴ | ۳,۵ | ۶۱,۵ | ۱۸۸,۸ | ۲,۳ | ۴۷,۱ | ۱,۶۶۱,۴ | کوثر |
| ۸,۲ | ۲,۰ | ۸۱,۴ | ۱۰۶,۸ | ۱,۸ | ۱۷۶,۲ | ۱,۳۰۱,۱ | ما |
| ۶,۶ | ۰,۷ | -۵,۴ | ۳۴,۷ | ۰,۷ | -۶۳,۹ | ۵۲۸,۳ | آرمان |
| ۱۳,۵ | ۲,۷ | ۱۳۹,۳ | ۱۴۶,۰ | ۱,۵ | ۴۲,۴ | ۱,۰۸۴,۱ | آسماری |
| ۹,۳ | ۶,۴ | ۶۰,۱ | ۳۴۰,۸ | ۵,۰ | ۴۶,۱ | ۳,۶۷۴,۶ | تعاون |
| ۶,۱ | ۲,۱ | ۲۸,۴ | ۱۱۳,۱ | ۲,۵ | -۰,۱ | ۱,۸۴۲,۷ | سرمد |
| ۷,۶ | ۶,۵ | ۲۴,۴ | ۳۴۶,۷ | ۶,۲ | ۵۹,۳ | ۴,۵۶۰,۴ | تجارت نو |
| ۲۲,۷ | ۰,۱ | -۵۰,۰ | ۵,۳ | ۰,۰۳ | ۳۳۳,۹ | ۲۲,۰ | زندگی خاورمیانه |
| ۸,۶ | ۲,۴ | ۱۸۲,۶ | ۱۲۹,۶ | ۲,۱ | ۶۱,۲ | ۱,۵۰۹,۱ | حکمت صبا |
| ۰,۰ | ۰,۰ | - | ۰,۰ | ۰,۷ | - | ۴۹۳,۰ | زندگی باران |
| ۶,۹ | ۹۲,۹ | ۳۷,۳ | ۴,۹۶۲,۱ | ۹۸,۰ | ۶۱,۲ | ۷۱,۹۷۲,۰ | بخش غیردولتی |
| ۶,۸ | ۱۰۰,۰ | ۳۷,۳ | ۵,۳۴۳,۶ | ۱۰۰,۰ | ۶۳,۳ | ۷۳,۴۶۹,۸ | صنعت بیمه |

*کارمزد دریافتی از صورت های مالی شرکت های بیمه استخراج شده است.

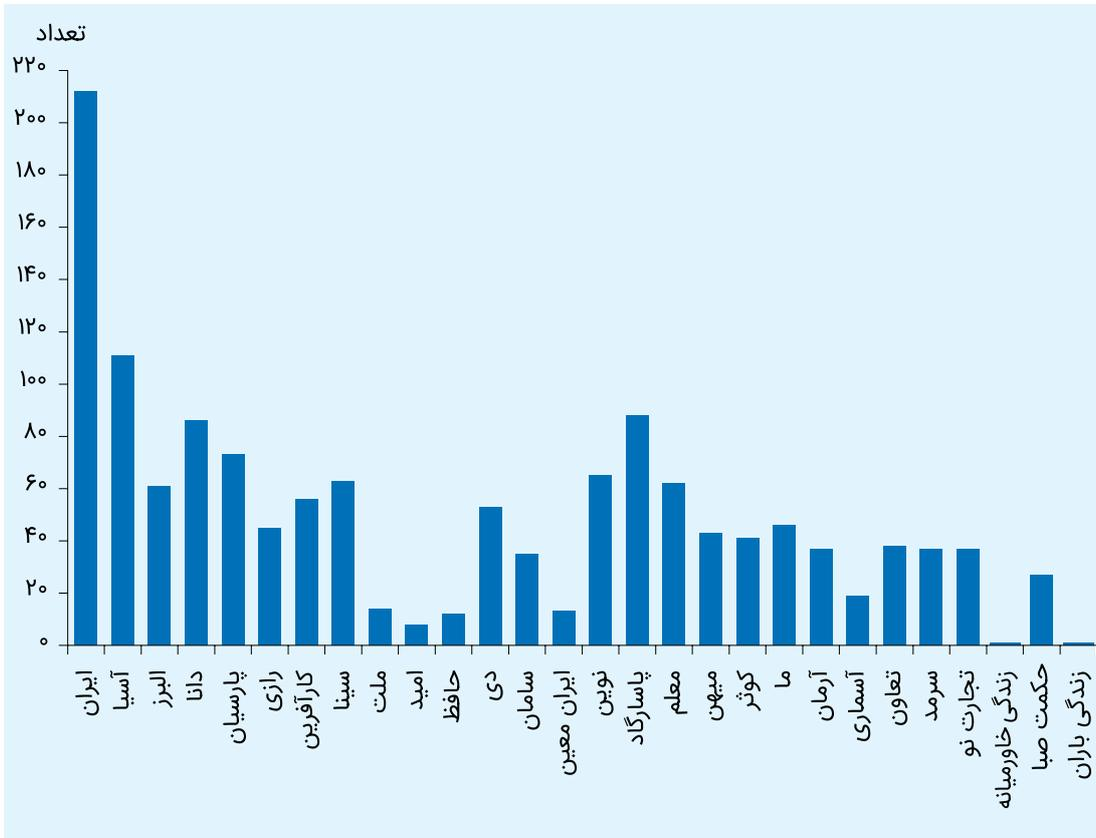
** به دلیل عدم تفکیک کارمزد دریافتی نمایندگان و کارگزاران در صورت های مالی بیمه ایران، آمار کارمزد دریافتی این شرکت بیمه به صورت خود اظهاری اعلام شده است.



جدول شماره ۳-۳۵
 تعداد کارکنان، شعب و
 نمایندگان بیمه

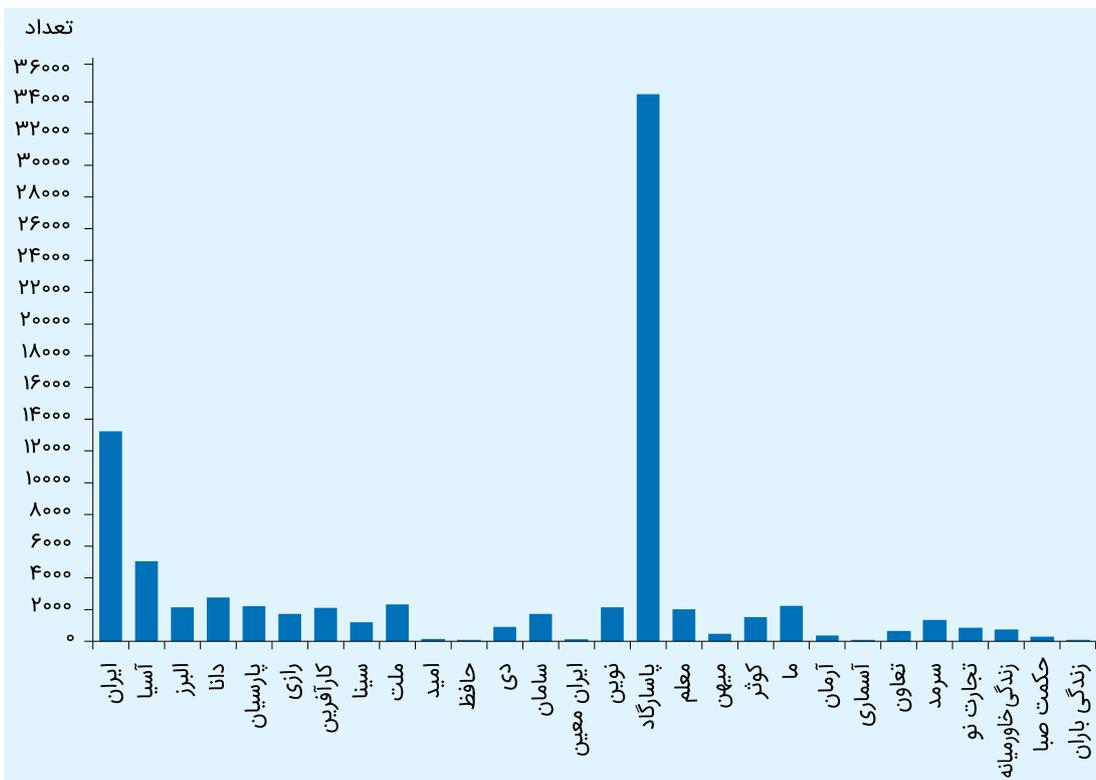
| شرکت بیمه | کارکنان | | شعب | | نمایندگان بیمه فعال (جنرال و عمر) * | |
|---|---------|---------------|-------|---------------|-------------------------------------|---------------|
| | تعداد | سهم از کل (%) | تعداد | سهم از کل (%) | تعداد | سهم از کل (%) |
| ایران | ۴,۲۴۹ | ۱۸,۷ | ۲۱۲ | ۱۵,۳ | ۱۳,۲۴۲ | ۱۵,۸ |
| بیمه مرکزی ج.ا.ایران | ۴۷۷ | ۲,۱ | ۰ | ۰,۰ | ۰ | ۰,۰ |
| بخش دولتی | ۴,۷۲۶ | ۲۰,۸ | ۲۱۲ | ۱۵,۳ | ۱۳,۲۴۲ | ۱۵,۸ |
| آسیا | ۲,۵۳۸ | ۱۱,۱ | ۱۱۱ | ۸,۰ | ۵,۰۵۰ | ۶,۰ |
| البرز | ۱,۲۳۸ | ۵,۴ | ۶۱ | ۴,۴ | ۲,۱۵۸ | ۲,۶ |
| دانا | ۲,۲۶۵ | ۹,۹ | ۸۶ | ۶,۲ | ۲,۷۶۶ | ۳,۳ |
| پارسیان | ۸۵۲ | ۳,۷ | ۷۳ | ۵,۳ | ۲,۲۲۰ | ۲,۶ |
| رازی | ۴۶۲ | ۲,۰ | ۴۵ | ۳,۳ | ۱,۷۲۵ | ۲,۱ |
| کارآفرین | ۶۸۳ | ۳,۰ | ۵۶ | ۴,۰ | ۲,۱۰۸ | ۲,۵ |
| سینا | ۶۸۲ | ۳,۰ | ۶۳ | ۴,۶ | ۱,۲۰۹ | ۱,۴ |
| ملت | ۵۴۴ | ۲,۴ | ۱۴ | ۱,۰ | ۲,۳۳۶ | ۲,۸ |
| اتکایی امین | ۲۲ | ۰,۱ | ۰ | ۰,۰ | ۰ | ۰,۰ |
| امید | ۶۷ | ۰,۳ | ۸ | ۰,۶ | ۱۴۹ | ۰,۲ |
| حافظ | ۱۰۳ | ۰,۵ | ۱۲ | ۰,۹ | ۹۵ | ۰,۱ |
| دی | ۵۲۰ | ۲,۳ | ۵۳ | ۳,۸ | ۹۲۵ | ۱,۱ |
| سامان | ۷۴۵ | ۳,۳ | ۳۵ | ۲,۵ | ۱,۷۲۸ | ۲,۱ |
| ایران معین | ۱۵۶ | ۰,۷ | ۱۳ | ۰,۹ | ۱۲۷ | ۰,۲ |
| نوبین | ۷۳۲ | ۳,۲ | ۶۵ | ۴,۷ | ۲,۱۵۷ | ۲,۶ |
| پاسارگاد | ۱,۱۰۷ | ۴,۹ | ۸۸ | ۶,۴ | ۳۴,۴۸۳ | ۴۱,۱ |
| معلم | ۸۵۳ | ۳,۷ | ۶۲ | ۴,۵ | ۲,۰۲۰ | ۲,۴ |
| میهن | ۳۴۸ | ۱,۵ | ۴۳ | ۳,۱ | ۴۸۸ | ۰,۶ |
| اتکایی ایرانیان | ۴۸ | ۰,۲ | ۰ | ۰,۰ | ۰ | ۰,۰ |
| کوثر | ۱,۴۰۷ | ۶,۲ | ۴۱ | ۳,۰ | ۱,۵۳۰ | ۱,۸ |
| ما | ۴۴۸ | ۲,۰ | ۴۶ | ۳,۳ | ۲,۲۴۰ | ۲,۷ |
| موسسه بیمه متقابل کیش | ۳۱ | ۰,۱ | ۰ | ۰,۰ | ۰ | ۰,۰ |
| آرمان | ۴۵۶ | ۲,۰ | ۳۷ | ۲,۷ | ۳۸۱ | ۰,۵ |
| آسماری | ۸۸ | ۰,۴ | ۱۹ | ۱,۴ | ۱۰۴ | ۰,۱ |
| موسسه بیمه کلوپ بین المللی بیمه متقابل اطمینان متحد قشم | ۳۱ | ۰,۱ | ۰ | ۰,۰ | ۰ | ۰,۰ |
| تعاون | ۳۲۹ | ۱,۴ | ۳۸ | ۲,۷ | ۶۶۹ | ۰,۸ |
| سرمد | ۴۶۶ | ۲,۰ | ۳۷ | ۲,۷ | ۱,۳۵۱ | ۱,۶ |
| تجارت نو | ۴۴۵ | ۲,۰ | ۳۷ | ۲,۷ | ۸۶۰ | ۱,۰ |
| زندگی خاورمیانه | ۵۹ | ۰,۳ | ۱ | ۰,۱ | ۷۴۵ | ۰,۹ |
| حکمت صبا | ۲۸۹ | ۱,۳ | ۲۷ | ۲,۰ | ۲۹۷ | ۰,۴ |
| زندگی باران | ۳۵ | ۰,۲ | ۱ | ۰,۱ | ۹۹ | ۰,۱ |
| بخش غیردولتی | ۱۸,۰۴۹ | ۷۹,۲ | ۱,۱۷۳ | ۸۴,۷ | ۷۰,۶۵۹ | ۸۴,۲ |
| صنعت بیمه | ۲۲,۷۷۵ | ۱۰۰ | ۱,۳۸۴ | ۱۰۰ | ۸۳,۹۰۱ | ۱۰۰ |

* سرجمع با احتساب نمایندگان شرکت بیمه توسعه می باشد.



نمودار شماره ۳-۳۴

تعداد شعب
شرکت‌های بیمه



نمودار شماره ۳-۳۵

تعداد نمایندگان
شرکت‌های بیمه
(جنرال و عمر)





فصل چهارم

عملکرد صنعت بیمه کشور به تفکیک رشته‌های
بیمه طی ده سال اخیر



بیمه مرکزی
جمهوری اسلامی ایران



مقدمه

خدمات شرکت‌های بیمه در چارچوب رشته‌های بیمه‌ای متعددی عرضه می‌شود. در این فصل ضمن معرفی اهم رشته‌های بیمه، آمار عملکرد آن‌ها مورد بررسی قرار گرفته است.

توضیحات ضروری

ابتدا آمار عملکرد صنعت بیمه کشور در رشته‌های بیمه طی دوره ده ساله اخیر آورده شده است. ۱۶ رشته بیمه اصلی قابل عرضه در کشور مندرج در این فصل مشتمل بر: بیمه زندگی، بیمه آتش سوزی، بیمه باربری، بیمه حوادث، بیمه حوادث راننده، بیمه بدنه اتومبیل، بیمه شخص ثالث و مازاد، بیمه درمان، بیمه کشتی، بیمه هواپیما، بیمه مهندسی، بیمه پول، بیمه مسئولیت، بیمه اعتبار، بیمه نفت و انرژی و سایر انواع بیمه است. لازم به ذکر است اکثر این رشته‌ها خود متشکل از رشته‌های مختلفی هستند. در این فصل رشته‌های بیمه به صورت بیمه‌های زندگی - غیرزندگی دسته‌بندی شده‌است. معمولاً بیمه‌های اشخاص شامل بیمه‌های زندگی (عمر)، حادثه و درمان است و سایر رشته‌های بیمه، یعنی: آتش سوزی، باربری، اتومبیل (ثالث، راننده و بدنه)، کشتی، هواپیما، مسئولیت، مهندسی، نفت و انرژی، پول و اعتبار را با عنوان بیمه‌های اموال - مسئولیت نامگذاری می‌کنند. در سالنامه آماری صنعت بیمه برای فراهم آوردن امکان مقایسه با آمارهای بین‌المللی دسته‌بندی بیمه‌های زندگی - غیرزندگی مد نظر قرار گرفته است. جدول ۳۶-۴ تقسیم‌بندی رشته‌های بیمه را نشان می‌دهد. به دلیل اهمیت رشته‌های بیمه اتومبیل (شخص ثالث و مازاد، حوادث راننده و بدنه اتومبیل) در بازار بیمه، بخش جداگانه‌ای به آنها اختصاص داده شده و آمار آنها بررسی شده است.

بخش اول



عملکرد صنعت بیمه کشور به تفکیک رشته‌های بیمه طی ده سال اخیر

جدول شماره ۴-۳۶

 معرفی انواع
رشته‌های بیمه

| دسته بندی کلی | ردیف | عناوین اصلی | انواع بیمه‌ها |
|-------------------|------|------------------|--|
| بیمه های زندگی | ۱ | بیمه عمر | عمر زمانی، عمر و پس‌انداز، عمر مانده بدهکار، تمام عمر (انفرادی) عمر کارکنان دولت، عمر مستمری، عمر تأمین فرزندان، سایر بیمه‌های عمر گروهی و ... |
| | ۲ | بیمه آتش سوزی | آتش‌سوزی: صنعتی، غیر صنعتی، منازل مسکونی، انبارها، واحدهای تجاری، طرح جامع بیمه روستائیان |
| | ۳ | بیمه باربری | باربری کالاهای وارداتی، باربری کالاهای صادراتی، باربری داخلی، باربری محمولات نفتی، باربری پتروشیمی، باربری عتبات عالیات، باربری حج عمره و تمتع، باربری جنگ |
| | ۴ | بیمه حوادث | حوادث زمانی، حادثه و پس‌انداز، حادثه و تشکیل سرمایه، حوادث خانواده، حوادث حج و زیارت و مسافران، حوادث تحصیلی و مهدکودک، حوادث کارکنان دولت، حوادث گروهی، حوادث انفرادی، حوادث تمام عمر و مستمری، سایر |
| | ۵ | | حوادث راننده |
| | ۶ | بیمه های اتومبیل | بدنه اتومبیل |
| | ۷ | | شخص ثالث، مزاد ثالث |
| | ۸ | بیمه درمان | درمان خانواده، درمان مسافران عازم خارج از کشور (آکسا)، درمان مسافرین ورودی، درمان حجاج و زوار، درمان تکمیلی سازمان‌ها، درمان تکمیلی بازنشستگان |
| | ۹ | بیمه کشتی | بدنه کشتی، کانتینر، مسئولیت (P&I) |
| | ۱۰ | بیمه هواپیما | بدنه هواپیما، مسئولیت هواپیما (مسافر، خدمه، جامع) |
| | ۱۱ | بیمه مهندسی | تمام خطر نصب، مقاطعه‌کاری، شکست ماشین‌آلات، کامپیوتر و تجهیزات الکترونیکی، عدم النفع، عیوب پنهان ساختمان |
| | ۱۲ | بیمه پول | پول در صندوق، پول در حال حمل |
| | ۱۳ | بیمه مسئولیت | مسئولیت مدنی عمومی، مسئولیت‌های حرفه‌ای (پزشکان، وکلا، مهندسان، مدیران و ...) مسئولیت متصدیان حمل‌ونقل داخلی و بین‌المللی، مسئولیت کارفرما (در قبال کارکنان)، مسئولیت (تولیدکنندگان) محصول، مسئولیت سازندگان ابنیه، مسئولیت اماکن عمومی و تفریحی (هتل، سینما، استخر، پارک و ...) |
| | ۱۴ | بیمه اعتبار | اعتبار صادرات کالا- خدمات، اعتبار داخلی (تسهیلات بانکی) |
| | ۱۵ | بیمه نفت و انرژی | آتش‌سوزی و مهندسی نفت و انرژی |
| | ۱۶ | سایر انواع بیمه | دام‌های صنعتی و گاوداری‌ها، اسناد و مدارک، تأمین حق‌الوکاله، نوزادان، کشت گلخانه‌ای، نشر کتاب، هزینه ابطال بلیط هواپیما، نوسانات نرخ ارز، صداقت و امانت، شکست شیشه، دام و طیور و پرورش زنبورعسل و آبزیان و ... |

تعاریف و مفاهیم

دسته‌بندی کلی رشته‌های بیمه

بیمه‌های زندگی (عمر)

نوعی بیمه است که در آن بیمه‌گر متعهد می‌شود مبلغ معینی به‌صورت سرمایه و یا مستمری به بیمه‌گذار و یا ذی‌نفعانی که او تعیین کرده است پرداخت کند. بیمه‌گذار می‌تواند برحسب شرط دریافت مزایای بیمه‌نامه زندگی (حیات و یا فوت بیمه‌شده)، نحوه دریافت مزایا (یکجا و یا مستمری)، زمان دریافت مزایا و نحوه پرداخت حق بیمه، هر نوع بیمه‌نامه‌ای را که پاسخگوی نیازهایش باشد، خریداری نماید.

بیمه‌نامه‌های زندگی به دو صورت انفرادی و گروهی صادرشده و بیمه‌شدگان را تحت پوشش قرار می‌دهند. رایج‌ترین بیمه‌نامه انفرادی در این رشته، "بیمه‌نامه عمر و پس‌انداز" است که علاوه بر جنبه پس‌انداز و تشکیل سرمایه، خطر فوت را تحت پوشش قرار می‌دهد. مزایای بیمه‌نامه‌های انفرادی می‌تواند به‌شرط فوت بیمه‌شده به بازماندگان او (یا ذی‌نفع بیمه‌نامه) تعلق یابد. یکی از نمونه‌های بیمه‌نامه‌های گروهی "بیمه‌نامه عمر کارکنان دولت" است که کارمندان یک سازمان دولتی را تحت پوشش قرار می‌دهد.

بیمه‌های غیرزندگی

سایر رشته‌های بیمه به‌جز بیمه‌های زندگی، تحت عنوان "بیمه‌های غیرزندگی" دسته‌بندی می‌شوند. انواع اصلی رشته‌های بیمه غیرزندگی عبارتند از:

● بیمه آتش‌سوزی

بیمه‌گر در چارچوب مقررات مصوب شورای عالی بیمه تعهد می‌کند که خسارت‌های واردشده به علت وقوع آتش‌سوزی، انفجار و صاعقه به اموال بیمه‌شده را جبران کند. در این نوع بیمه‌نامه می‌توان خطرهای دیگر مثل زمین‌لرزه، سیل، توفان، نشست آب، ترکیدگی لوله، شکست شیشه، سرقت با شکست حرز و سقوط هواپیما بر روی اموال و اماکن را نیز با پرداخت حق بیمه اضافی تحت پوشش قرار داد.

● بیمه باربری

بیمه‌گر در چارچوب مقررات مصوب شورای عالی بیمه تعهد می‌کند که خسارت‌های وارد شده به اموال بیمه‌شده را در هنگام بارگیری، حمل و تخلیه جبران کند. این رشته را می‌توان به سه بیمه باربری کالاهای وارداتی، صادراتی و باربری داخلی تقسیم کرد که دامنه خطرهای تحت پوشش آن برحسب استفاده از یکی از مجموعه شرایط B, A یا C متفاوت است.

● بیمه حوادث

بیمه‌گر در چارچوب مقررات مصوب شورای عالی بیمه تعهد می‌کند که غرامت جانی ناشی از حوادث <<فوت، نقص عضو و ازکارافتادگی>> را به بیمه‌شده پرداخت نماید. در این نوع بیمه با توافق و دریافت حق بیمه اضافی، هزینه پزشکی و غرامت روزانه نیز تحت پوشش قرار می‌گیرد. بیمه‌نامه در این رشته‌ها به صورت انفرادی و گروهی صادر می‌شود.

● بیمه حوادث راننده

بیمه‌گر در چارچوب شرایط بیمه‌نامه متعهد می‌شود در صورتی که راننده وسیله نقلیه مقصر حادثه به علت وقوع حوادث رانندگی دچار صدمه بدنی (اعم از جرح یا نقص عضو) شود یا فوت کند، هزینه معالجه یا غرامت فوت را بر اساس شرایط و مبالغ تعیین شده در بیمه‌نامه پرداخت نماید.

● بیمه بدنه اتومبیل

بیمه‌گر در چارچوب مقررات مصوب شورای عالی بیمه تعهد می‌کند که خسارت‌های وارده به وسیله نقلیه بیمه‌شده ناشی از حوادث مختلف (از قبیل سرقت، آتش‌سوزی، انفجار، تصادف، سقوط، واژگونی و به‌طور کلی برخورد اتومبیل به هر جسم ثابت یا متحرک و یا برخورد جسم دیگری با اتومبیل بیمه‌شده) را جبران کند.

● بیمه شخص ثالث و مازاد

بیمه‌گر در چارچوب قانون و مقررات مصوب تعهد می‌کند که چنانچه دارنده وسیله نقلیه بیمه‌شده به علت وقوع حوادث رانندگی، مسئول جبران خسارت‌های مالی یا جانی وارده به اشخاص ثالث شناخته شود، این خسارت‌ها را بر اساس شرایط بیمه‌نامه تا سقف تعهد پرداخت نماید. با پرداخت حق بیمه اضافی، پوشش بیمه مازاد ثالث جانی و مالی قابل دریافت است.

● بیمه درمان

بیمه‌گر در چارچوب مقررات مصوب شورای عالی بیمه تعهد می‌کند که هزینه معالجات پزشکی بیمه‌شدگان را تا مقدار معینی پرداخت نماید. این بیمه برای داخل کشور به صورت گروهی و خانوادگی صادر می‌شود که بیمه درمان سازمان‌های دولتی و بیمه درمان بازنشستگان از آن جمله‌اند. بیمه‌نامه درمان برای مسافران عازم خارج از کشور (آکسا) که به صورت انفرادی صادر می‌شود و بیمه درمان حجاج و زوار با پوشش هزینه‌های درمان و حادثه در هنگام مسافرت مشروط بر آنکه منشا بیماری و حادثه از داخل کشور نباشد، توسط شرکت‌های بیمه صادر می‌گردد.

● بیمه کشتی

بیمه‌گر در چارچوب شرایط بیمه‌نامه متعهد می‌شود که خسارت وارده به بدنه و تجهیزات کشتی یا از بین رفتن آن بر اثر وقوع حوادثی مانند تصادف، آتش‌سوزی، غرق شدن و به گل نشستن، همچنین هزینه‌های نجات و سهم مالک کشتی از زیان‌های همگانی را در حدودی که در بیمه‌نامه مشخص شده است پرداخت نماید.

● بیمه هواپیما

بیمه‌گر در چارچوب شرایط بیمه‌نامه هواپیما متعهد می‌شود که خسارت وارده به بدنه هواپیما یا از بین رفتن آن بر اثر حوادثی مانند سقوط، تصادم، آتش‌سوزی و دزدی هوایی را، در حدودی که در بیمه‌نامه مشخص می‌شود پرداخت نماید.

● بیمه مهندسی

بیمه‌گر در چارچوب شرایط بیمه‌نامه مهندسی تعهد می‌کند که خسارت‌ها یا زیان‌های ناشی از طراحی، ساخت، نصب و نگهداری سازه‌ها و ماشین‌آلات را که مسئولیت آن‌ها به مهندسان مربوط است، بر اساس شرایط بیمه‌نامه جبران کند. در این نوع بیمه، زیان‌های ناشی از خرابی ماشین‌آلات هم تحت پوشش بیمه قرار می‌گیرد. بیمه کامپیوتر و تجهیزات الکترونیکی، و بیمه عیوب پنهان ساختمان نیز از انواع این رشته محسوب می‌شود.

● بیمه پول

بیمه‌گر در چارچوب شرایط بیمه‌نامه پول تعهد می‌کند، زیان‌هایی که بر اثر بروز سرقت (مسلحانه) و حادثه (آتش‌سوزی، انفجار، سیل و...) به پول موجود در صندوق (بانک‌ها، مؤسسات مالی و...) یا در حال جابجایی وارد می‌شود جبران کند. به‌طور کلی بیمه پول به دو رشته پول در حال حمل و پول در صندوق تقسیم می‌شود.

● بیمه مسئولیت

بیمه‌گر در بیمه‌نامه مسئولیت تعهد می‌کند، خسارت‌هایی را که بیمه‌گذار به‌طور ناخواسته به اشخاص ثالث وارد می‌کند و مسئول جبران آن‌ها شناخته می‌شود، پرداخت نماید. بیمه مسئولیت مدنی عمومی بیمه مسئولیت حرفه‌ای (پزشکان، پیراپزشکان، دامپزشکان و...) بیمه مسئولیت حمل‌ونقل داخلی و بین‌المللی، بیمه مسئولیت کارفرما در مقابل کارگر و از نوع این رشته بیمه است.

● بیمه اعتبار

بیمه اعتبار به دو بخش داخلی و صادرات کالا-خدمات تقسیم می‌شود. بر اساس مقررات مصوب شورای عالی بیمه منظور از اعتبار داخلی، ظرفیت بدهی یک مشتری است که از طرف بنگاه‌های اقتصادی، در قبال ارائه کالا و خدمات، یا بانک‌ها و مؤسسات مالی و اعتباری که مجوز بانک مرکزی را دارند و به‌صورت تسهیلات مالی در اختیار مشتریان قرار گرفته و مطالبات ناشی از این فعالیت‌ها، در معرض ریسک عدم بازپرداخت قرار می‌گیرند. طبق مقررات، قراردادهای بیمه اعتبار داخلی به‌صورت گروهی و فقط با اشخاص حقوقی مشروط بر اینکه فعالیت اقتصادی آن‌ها متضمن ریسک عدم بازپرداخت مطالبات ناشی از اعتبارات اعطایی آن‌ها باشد منعقد می‌شود. تأمین مطالبات بیمه‌گذار یا ذی‌نفع در رابطه با فروش کالاهای صادراتی در قالب قراردادهای گشایش اسناد (L-C) و واگذاری اسناد در مقابل پرداخت (D/P) و واگذاری اسناد در مقابل تضمین (D/A) موضوع بیمه اعتبار صادرات است.

● بیمه نفت و انرژی

در بیمه نفت و انرژی ریسک‌های شرکت‌های نفتی در بخش‌های مختلف، همچون سکوها، نفتی، پالایشگاه‌های نفت و گاز، پتروشیمی‌ها، حمل‌اموال و تجهیزات خریداری‌شده، مقاطعه‌کاری و اشتباه در طراحی و نصب، حریق تجهیزات و امکانات، زیان‌های ناشی از عدم سود و بهره‌وری بر اثر توقف عملیات و ریسک‌های مرتبط با کارکنان این شرکت‌ها تحت پوشش قرار می‌گیرد. فعالیت این رشته بیمه معمولاً به بخش آتش‌سوزی نفت و انرژی و مهندسی نفت و انرژی تقسیم می‌شود.

● سایر انواع بیمه‌ها

بیمه دام‌صنعتی و گاوداری‌ها، بیمه اسب، بیمه شترمرغ از جمله رشته‌های تشکیل‌دهنده عنوان ((سایر انواع)) هستند. این رشته‌ها به دلیل اندک بودن مقدار حق بیمه در مقایسه با سایر رشته‌های بیمه جداگانه بررسی نمی‌شوند.

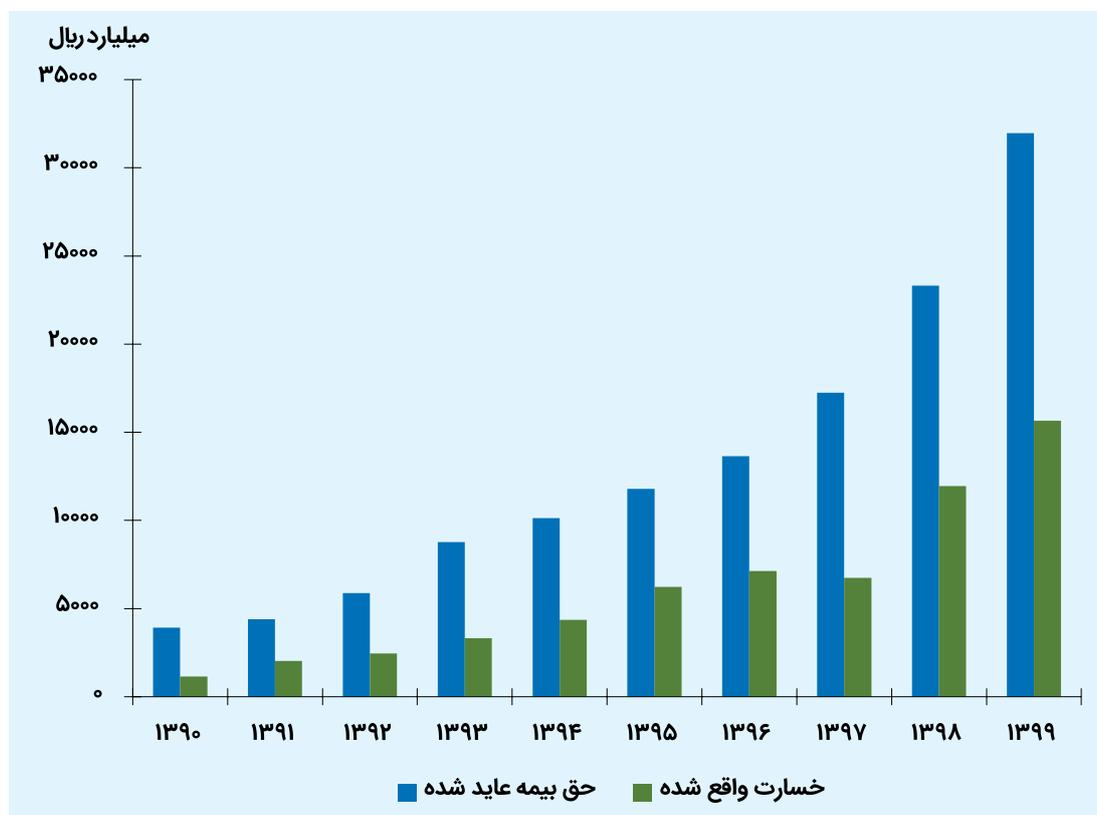
جدول شماره ۳۷-۴

بیمه آتش سوزی

| (میلیارد ریال) | | | | | |
|----------------|------------------|----------------|------------|-----------------------|---------------------|
| سال | حق بیمه عاید شده | خسارت واقع شده | ضریب خسارت | تعداد بیمه نامه صادره | تعداد خسارت پرداختی |
| ۱۳۹۰ | ۳,۹۱۷,۵ | ۱,۱۴۳,۹ | ۲۹,۲ | ۲,۱۰۳,۵۱۴ | ۲۶,۷۶۲ |
| ۱۳۹۱ | ۴,۳۹۳,۳ | ۲,۰۳۰,۸ | ۴۶,۲ | ۱,۹۸۰,۸۸۸ | ۴۳,۲۱۳ |
| ۱۳۹۲ | ۵,۸۷۸,۸ | ۲,۴۵۷,۴ | ۴۱,۸ | ۲,۳۳۱,۰۷۹ | ۳۷,۳۸۰ |
| ۱۳۹۳ | ۸,۷۶۹,۰ | ۳,۳۱۵,۴ | ۳۷,۸ | ۲,۳۷۲,۶۷۹ | ۳۲,۶۷۶ |
| ۱۳۹۴ | ۱۰,۱۳۷,۲ | ۴,۳۵۲,۸ | ۴۲,۹ | ۲,۵۴۷,۷۹۸ | ۳۶,۳۶۰ |
| ۱۳۹۵ | ۱۱,۷۹۲,۳ | ۶,۲۳۱,۲ | ۵۲,۸ | ۲,۷۳۹,۵۲۲ | ۴۱,۸۹۹ |
| ۱۳۹۶ | ۱۳,۶۴۳,۱ | ۷,۱۲۳,۷ | ۵۲,۲ | ۲,۹۸۲,۵۴۴ | ۵۷,۷۲۶ |
| ۱۳۹۷ | ۱۷,۲۵۰,۹ | ۶,۷۵۱,۴ | ۳۹,۱ | ۳,۴۲۹,۷۶۸ | ۴۹,۵۴۱ |
| ۱۳۹۸ | ۲۳,۳۱۳,۰ | ۱۱,۹۴۴,۵ | ۵۱,۲ | ۳,۳۰۲,۲۶۹ | ۱۰۱,۶۲۱ |
| ۱۳۹۹ | ۳۱,۹۶۶,۵ | ۱۵,۶۶۱,۹ | ۴۹,۰ | ۳,۴۳۴,۷۲۱ | ۶۰,۰۵۴ |

نمودار شماره ۳۶-۴

عملکرد بیمه آتش سوزی



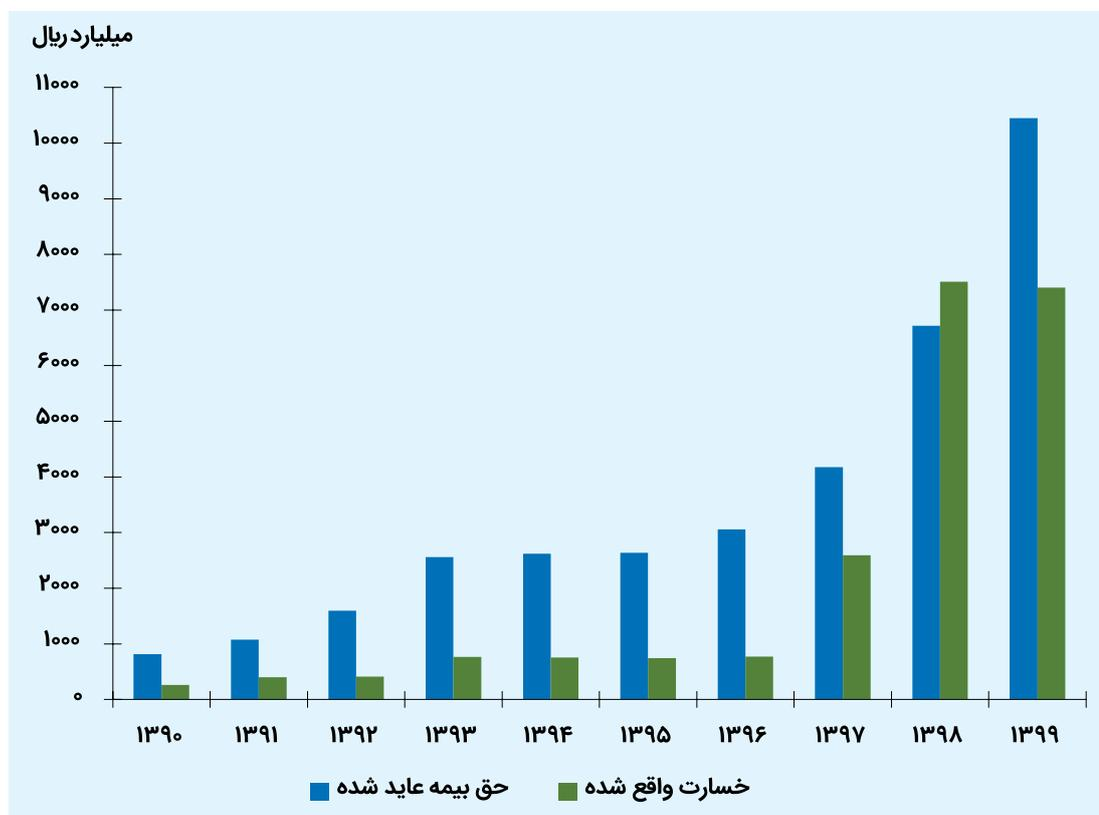
جدول شماره ۴-۳۸

بیمه باربری

| (میلیارد ریال) | | | | | |
|----------------|------------------|----------------|------------|-----------------------|---------------------|
| سال | حق بیمه عاید شده | خسارت واقع شده | ضریب خسارت | تعداد بیمه نامه صادره | تعداد خسارت پرداختی |
| ۱۳۹۰ | ۸۱۵/۵ | ۲۶۲/۴ | ۳۲/۲ | ۲۶۳,۸۸۸ | ۵,۴۱۷ |
| ۱۳۹۱ | ۱,۰۷۵/۸ | ۴۰۱/۸ | ۳۷/۴ | ۲۱۸,۴۱۲ | ۴,۷۷۰ |
| ۱۳۹۲ | ۱,۵۹۴/۱ | ۴۱۱/۱ | ۲۵/۸ | ۲۱۵,۵۰۴ | ۳,۷۲۴ |
| ۱۳۹۳ | ۲,۵۵۹/۲ | ۷۶۶/۶ | ۳۰/۰ | ۲۵۰,۵۹۲ | ۳,۳۶۲ |
| ۱۳۹۴ | ۲,۶۱۹/۳ | ۷۵۳/۱ | ۲۸/۸ | ۲۲۴,۹۷۸ | ۲,۸۱۶ |
| ۱۳۹۵ | ۲,۶۳۷/۵ | ۷۴۱/۶ | ۲۸/۱ | ۲۹۵,۰۷۴ | ۳,۶۵۴ |
| ۱۳۹۶ | ۳,۰۵۶/۰ | ۷۶۸/۸ | ۲۵/۲ | ۵۰۳,۸۰۹ | ۱,۷۲۰ |
| ۱۳۹۷ | ۴,۱۷۳/۸ | ۲,۵۹۴/۴ | ۶۲/۲ | ۵۷۸,۴۳۹ | ۱,۵۳۶ |
| ۱۳۹۸ | ۶,۷۱۷/۷ | ۷,۵۱۰/۶ | ۱۱۱/۸ | ۵۶۴,۷۴۳ | ۲,۵۸۸ |
| ۱۳۹۹ | ۱۰,۴۵۰/۰ | ۷,۴۰۲/۹ | ۷۰/۸ | ۵۲۸,۶۶۶ | ۲,۴۰۶ |

نمودار شماره ۴-۳۷

عملکرد بیمه باربری



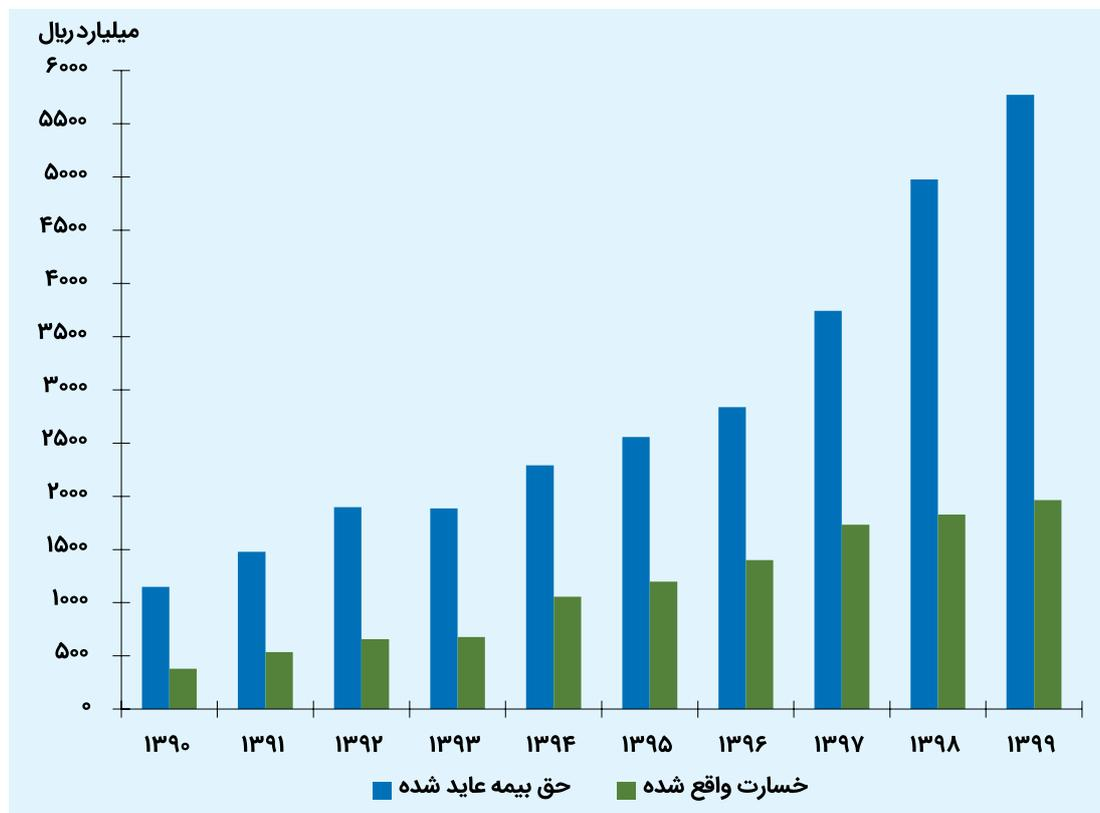
جدول شماره ۴-۳۹

بیمه حوادث

| (میلیارد ریال) | | | | | |
|----------------|------------------|----------------|------------|--------------------------|---------------------|
| سال | حق بیمه عاید شده | خسارت واقع شده | ضریب خسارت | تعداد بیمه نامه صادر شده | تعداد خسارت پرداختی |
| ۱۳۹۰ | ۱,۱۴۷,۵ | ۳۸۱,۱ | ۳۳,۲ | ۱,۶۶۶,۶۷۰ | ۸۱,۶۳۱ |
| ۱۳۹۱ | ۱,۴۷۷,۳ | ۵۳۵,۳ | ۳۶,۲ | ۱,۵۲۷,۳۹۸ | ۸۴,۳۱۷ |
| ۱۳۹۲ | ۱,۸۹۸,۵ | ۶۵۶,۶ | ۳۴,۶ | ۱,۶۷۰,۵۱۲ | ۷۶,۴۵۳ |
| ۱۳۹۳ | ۱,۸۸۷,۳ | ۶۷۸,۰ | ۳۵,۹ | ۱,۶۳۲,۴۲۹ | ۷۱,۳۴۸ |
| ۱۳۹۴ | ۲,۲۹۱,۱ | ۱,۰۵۷,۲ | ۴۶,۱ | ۱,۵۸۴,۱۰۹ | ۸۷,۴۰۱ |
| ۱۳۹۵ | ۲,۵۵۶,۵ | ۱,۱۹۹,۲ | ۴۶,۹ | ۳,۳۰۳,۰۴۲ | ۹۲,۹۱۶ |
| ۱۳۹۶ | ۲,۸۳۶,۵ | ۱,۴۰۰,۰ | ۴۹,۴ | ۲,۳۵۲,۹۱۰ | ۹۷,۵۶۴ |
| ۱۳۹۷ | ۳,۷۴۲,۹ | ۱,۷۳۱,۷ | ۴۶,۳ | ۲,۷۶۲,۱۰۱ | ۱۱۴,۰۹۶ |
| ۱۳۹۸ | ۴,۹۷۵,۷ | ۱,۸۲۷,۵ | ۳۶,۷ | ۲,۷۶۵,۸۵۲ | ۱۱۷,۰۲۱ |
| ۱۳۹۹ | ۵,۷۷۱,۷ | ۱,۹۶۳,۹ | ۳۴,۰ | ۲,۳۲۵,۱۹۱ | ۷۵,۱۸۵ |

نمودار شماره ۴-۳۸

عملکرد بیمه حوادث



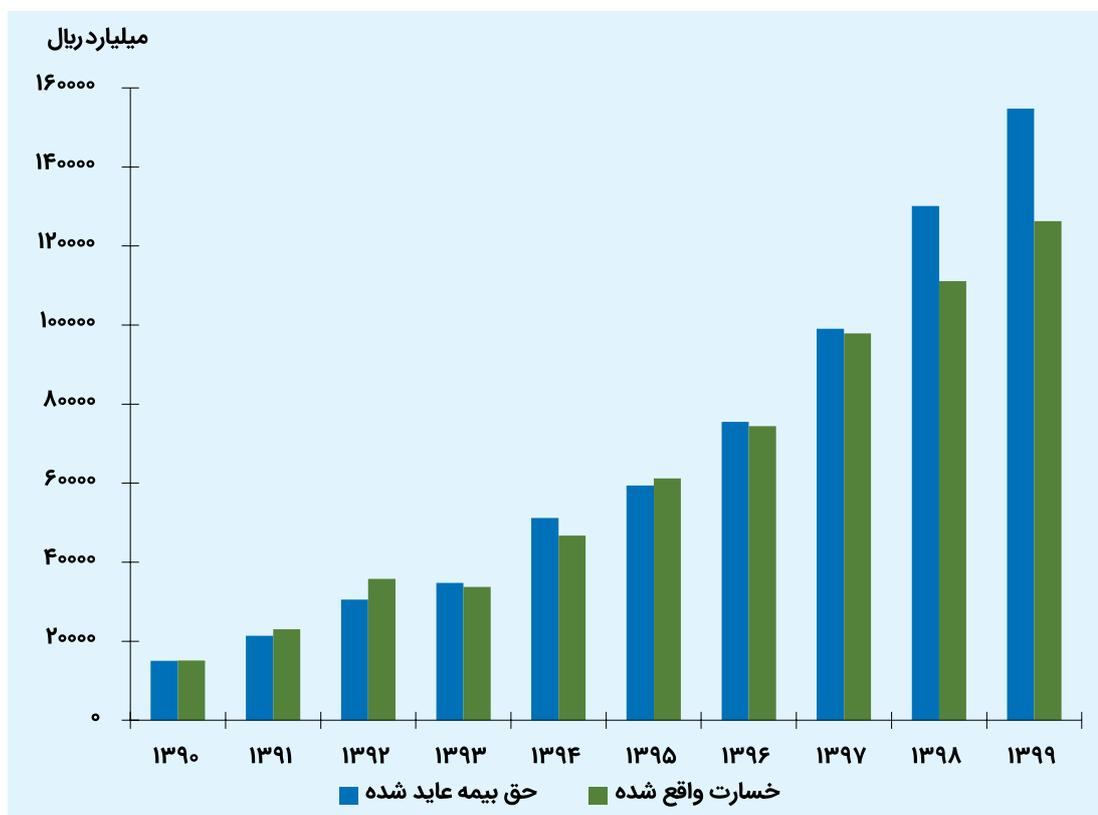
جدول شماره ۴-۴۰

بیمه درمان

| (میلیارد ریال) | | | | | |
|----------------|------------------|----------------|------------|--------------------------|---------------------|
| سال | حق بیمه عاید شده | خسارت واقع شده | ضریب خسارت | تعداد بیمه نامه صادر شده | تعداد خسارت پرداختی |
| ۱۳۹۰ | ۱۵,۰۲۱,۴ | ۱۵,۰۹۴,۳ | ۱۰۰,۵ | ۳۳۲,۱۶۹ | ۶,۱۳۶,۲۸۶ |
| ۱۳۹۱ | ۲۱,۳۸۶,۷ | ۲۳,۰۵۰,۷ | ۱۰۷,۸ | ۳۵۶,۷۳۳ | ۱۰,۶۸۶,۴۵۸ |
| ۱۳۹۲ | ۳۰,۵۰۰,۶ | ۳۵,۸۰۱,۱ | ۱۱۷,۴ | ۴۸۷,۲۰۷ | ۱۵,۴۷۲,۴۶۳ |
| ۱۳۹۳ | ۳۴,۷۷۳,۰ | ۳۳,۷۷۵,۵ | ۹۷,۱ | ۸۰۴,۱۶۱ | ۱۶,۹۷۷,۲۴۴ |
| ۱۳۹۴ | ۵۱,۱۸۴,۹ | ۴۶,۷۶۲,۷ | ۹۱,۴ | ۱,۴۳۶,۱۹۰ | ۲۳,۵۸۳,۹۱۱ |
| ۱۳۹۵ | ۵۹,۴۱۱,۹ | ۶۱,۱۷۶,۸ | ۱۰۳,۰ | ۳,۳۳۲,۸۶۴ | ۳۳,۰۵۲,۲۱۹ |
| ۱۳۹۶ | ۷۵,۵۰۶,۶ | ۷۴,۳۸۸,۸ | ۹۸,۵ | ۲,۶۲۶,۷۴۹ | ۵۷,۰۹۸,۱۹۲ |
| ۱۳۹۷ | ۹۹,۰۳۷,۲ | ۹۷,۸۸۶,۰ | ۹۸,۸ | ۲,۵۲۹,۰۹۹ | ۵۶,۷۳۰,۴۱۷ |
| ۱۳۹۸ | ۱۳۰,۱۱۰,۴ | ۱۱۱,۱۱۲,۵ | ۸۵,۴ | ۲,۸۵۳,۱۲۴ | ۵۲,۵۲۱,۷۴۰ |
| ۱۳۹۹ | ۱۵۴,۷۶۲,۵ | ۱۲۶,۳۰۳,۹ | ۸۱,۶ | ۵۸۷,۶۵۶ | ۴۷,۳۳۰,۶۶۸ |

نمودار شماره ۴-۳۹

عملکرد بیمه درمان



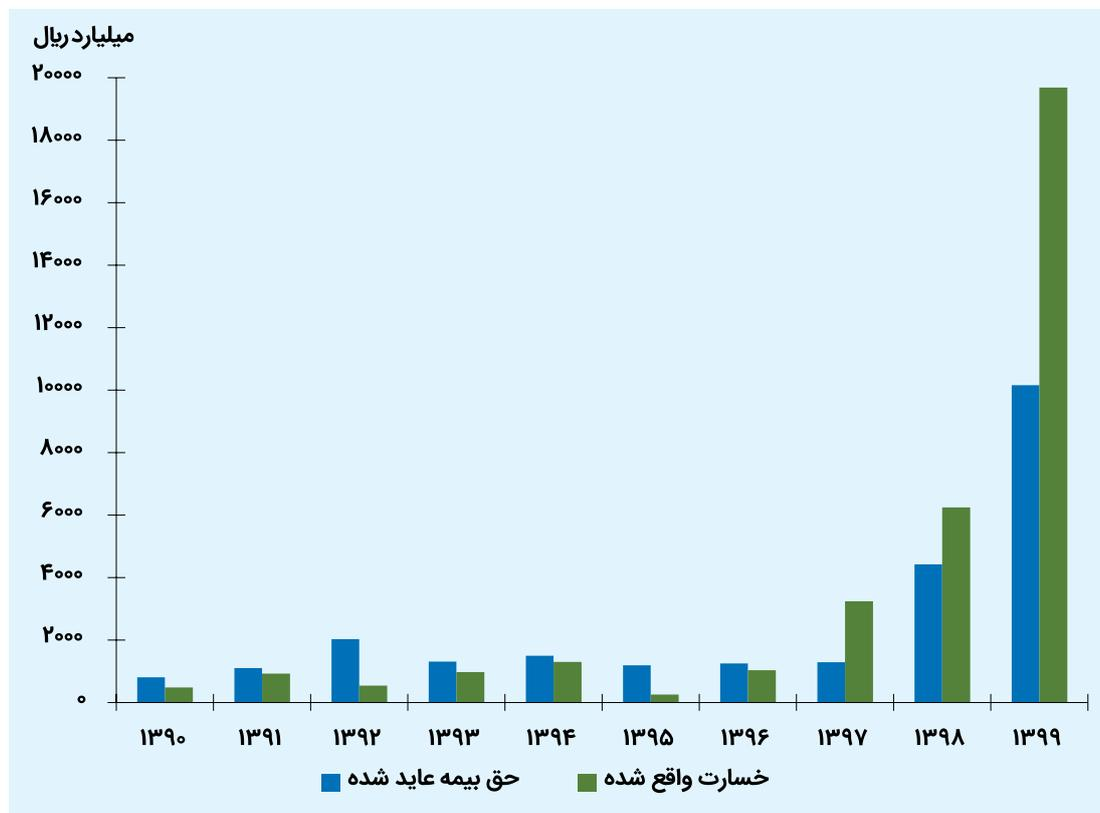
جدول شماره ۴۰-۱

بیمه کشتی

| (میلیارد ریال) | | | | | |
|----------------|------------------|----------------|------------|--------------------------|---------------------|
| سال | حق بیمه عاید شده | خسارت واقع شده | ضریب خسارت | تعداد بیمه نامه صادر شده | تعداد خسارت پرداختی |
| ۱۳۹۰ | ۸۰۰/۹ | ۴۸۲/۷ | ۶۰/۳ | ۴,۴۳۶ | ۳۲۳ |
| ۱۳۹۱ | ۱,۱۰۳/۲ | ۹۲۴/۰ | ۸۳/۸ | ۳,۷۶۳ | ۳۸۸ |
| ۱۳۹۲ | ۲,۰۲۲/۹ | ۵۳۶/۸ | ۲۶/۵ | ۳,۱۶۹ | ۵۰۶ |
| ۱۳۹۳ | ۱,۳۱۰/۳ | ۹۷۲/۳ | ۷۴/۲ | ۲,۷۷۳ | ۳۴۴ |
| ۱۳۹۴ | ۱,۴۹۳/۹ | ۱,۳۰۰/۳ | ۸۷/۰ | ۴,۵۲۱ | ۲۷۰ |
| ۱۳۹۵ | ۱,۱۹۱/۰ | ۲۴۹/۴ | ۲۰/۹ | ۵,۲۸۱ | ۳۳۲ |
| ۱۳۹۶ | ۱,۲۴۸/۲ | ۱,۰۲۷/۰ | ۸۲/۳ | ۵,۸۰۶ | ۲۱۸ |
| ۱۳۹۷ | ۱,۲۹۱/۲ | ۳,۲۴۲/۸ | ۲۵۱/۱ | ۵,۵۵۱ | ۲۲۶ |
| ۱۳۹۸ | ۴,۴۲۰/۶ | ۶,۲۴۱/۴ | ۱۴۱/۲ | ۶,۲۳۹ | ۴۴۱ |
| ۱۳۹۹ | ۱۰,۱۵۵/۵ | ۱۹,۶۸۹/۷ | ۱۹۳/۹ | ۶,۷۱۳ | ۳۸۰ |

نمودار شماره ۴۰-۲

عملکرد بیمه کشتی



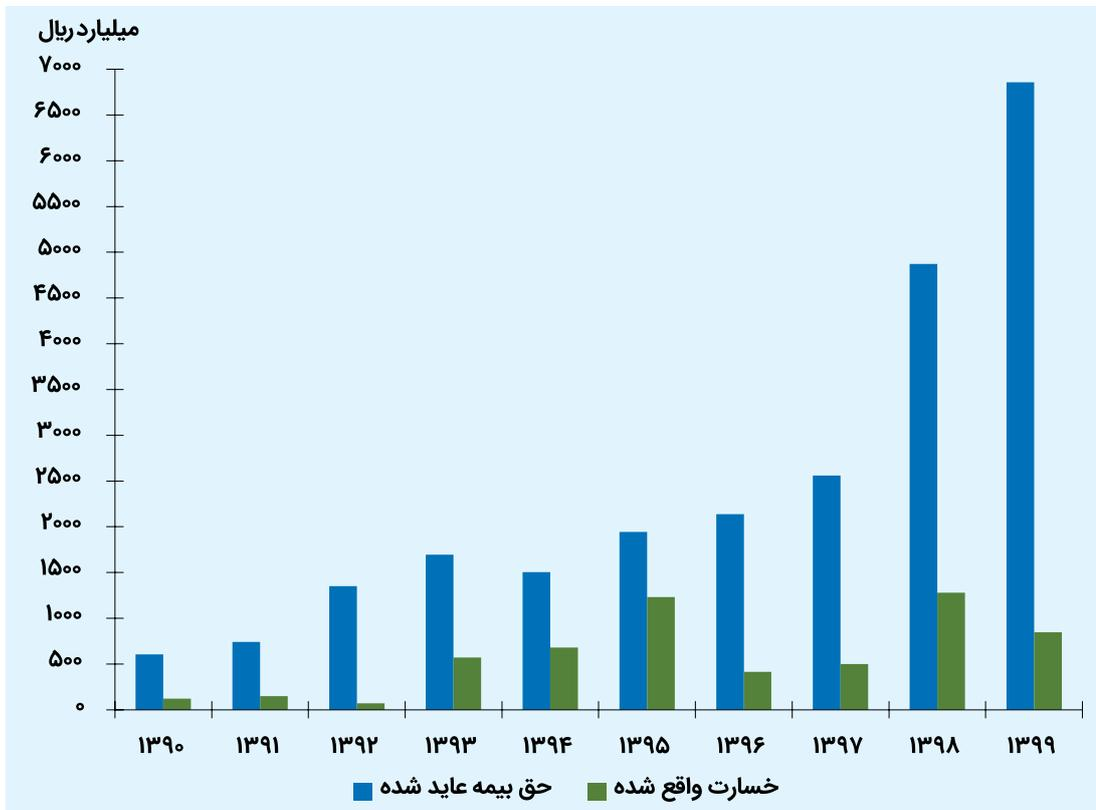
جدول شماره ۴۲-۴

بیمه هواپیما

| (میلیارد ریال) | | | | | |
|----------------|------------------|----------------|------------|--------------------------|---------------------|
| سال | حق بیمه عاید شده | خسارت واقع شده | ضریب خسارت | تعداد بیمه نامه صادر شده | تعداد خسارت پرداختی |
| ۱۳۹۰ | ۶۰۶,۰ | ۱۱۹,۶ | ۱۹,۷ | ۴۸۲ | ۴۷۱ |
| ۱۳۹۱ | ۷۴۱,۱ | ۱۴۸,۶ | ۲۰,۱ | ۵۵۲ | ۳۸۱ |
| ۱۳۹۲ | ۱,۳۴۹,۵ | ۶۹,۴ | ۵,۱ | ۹۰۰ | ۳۸۰ |
| ۱۳۹۳ | ۱,۶۹۴,۴ | ۵۷۲,۰ | ۳۳,۸ | ۹۴۱ | ۳۴۹ |
| ۱۳۹۴ | ۱,۵۰۵,۴ | ۶۸۰,۷ | ۴۵,۲ | ۸۷۳ | ۱۹۵ |
| ۱۳۹۵ | ۱,۹۴۱,۸ | ۱,۲۳۱,۷ | ۶۳,۴ | ۲,۱۲۸ | ۱۵۶ |
| ۱۳۹۶ | ۲,۱۳۷,۹ | ۴۱۵,۳ | ۱۹,۴ | ۱,۴۰۴ | ۱۵۰ |
| ۱۳۹۷ | ۲,۵۶۰,۱ | ۴۹۷,۹ | ۱۹,۴ | ۱,۱۷۵ | ۱۴۰ |
| ۱۳۹۸ | ۴,۸۷۳,۰ | ۱,۲۷۸,۷ | ۲۶,۲ | ۱,۱۷۸ | ۱۶۲ |
| ۱۳۹۹ | ۶,۸۵۶,۲ | ۸۴۶,۱ | ۱۲,۳ | ۲,۰۶۵ | ۱۸۱ |

نمودار شماره ۴۱-۴

عملکرد بیمه هواپیما



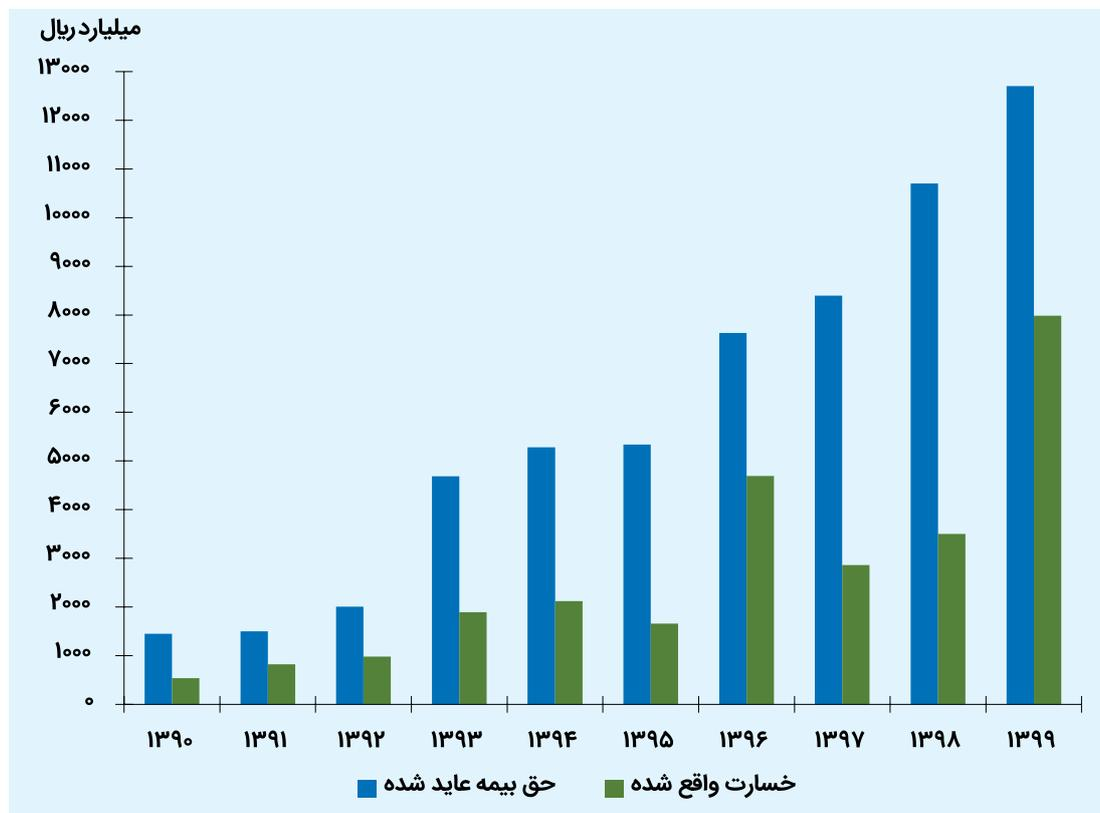
جدول شماره ۴۳-۴

بیمه مهندسی

| (میلیارد ریال) | | | | | |
|----------------|------------------|----------------|------------|--------------------------|---------------------|
| سال | حق بیمه عاید شده | خسارت واقع شده | ضریب خسارت | تعداد بیمه نامه صادر شده | تعداد خسارت پرداختی |
| ۱۳۹۰ | ۱,۴۵۱,۳ | ۵۴۰,۰ | ۳۷,۲ | ۳۰,۲۸۱ | ۴,۹۳۸ |
| ۱۳۹۱ | ۱,۵۰۲,۹ | ۸۲۴,۶ | ۵۴,۹ | ۳۰,۴۸۷ | ۵,۴۰۷ |
| ۱۳۹۲ | ۲,۰۰۳,۸ | ۹۸۱,۵ | ۴۹,۰ | ۲۶,۱۸۵ | ۵,۳۴۷ |
| ۱۳۹۳ | ۴,۶۸۴,۱ | ۱,۸۹۰,۴ | ۴۰,۴ | ۶۳,۷۱۹ | ۵,۵۵۷ |
| ۱۳۹۴ | ۵,۲۷۷,۳ | ۲,۱۲۲,۴ | ۴۰,۲ | ۵۹,۲۸۶ | ۵,۴۶۳ |
| ۱۳۹۵ | ۵,۳۳۷,۶ | ۱,۶۵۵,۸ | ۳۱,۰ | ۷۱,۵۶۶ | ۵,۹۳۶ |
| ۱۳۹۶ | ۷,۶۳۱,۶ | ۴,۶۸۹,۱ | ۶۱,۴ | ۴۳,۳۰۶ | ۴,۰۹۳ |
| ۱۳۹۷ | ۸,۳۹۴,۱ | ۲,۸۵۸,۲ | ۳۴,۱ | ۵۸,۶۵۴ | ۴,۲۷۳ |
| ۱۳۹۸ | ۱۰,۷۰۱,۴ | ۳,۵۰۱,۳ | ۳۲,۷ | ۱۰۰,۱۰۹ | ۹,۵۶۵ |
| ۱۳۹۹ | ۱۲,۷۰۲,۵ | ۷,۹۸۷,۲ | ۶۲,۹ | ۹۴,۶۶۷ | ۱۰,۲۸۷ |

نمودار شماره ۴۲-۴

عملکرد بیمه مهندسی



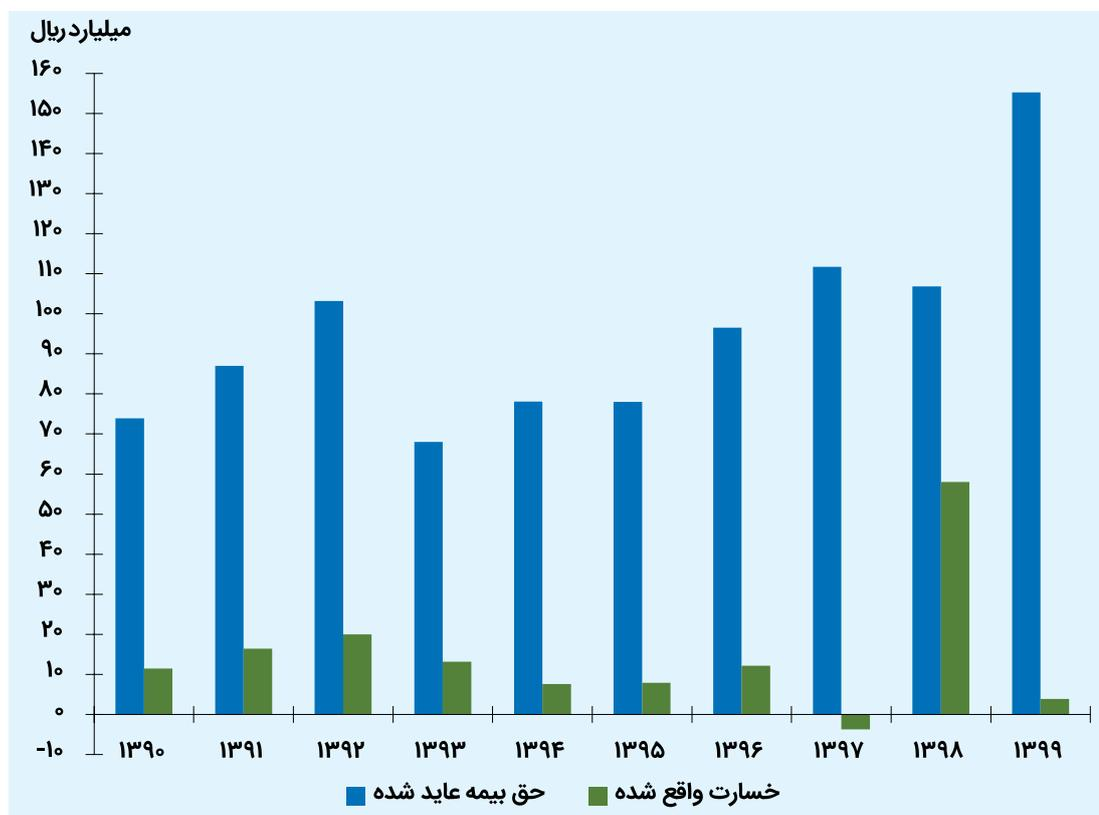
جدول شماره ۴۴-۴

بیمه پول

| میلیارد ریال | | | | | |
|--------------|------------------|----------------|------------|--------------------------|---------------------|
| سال | حق بیمه عاید شده | خسارت واقع شده | ضریب خسارت | تعداد بیمه نامه صادر شده | تعداد خسارت پرداختی |
| ۱۳۹۰ | ۷۳٫۹ | ۱۱٫۵ | ۱۵٫۵ | ۵٫۴۳۹ | ۱۲۸ |
| ۱۳۹۱ | ۸۷٫۰ | ۱۶٫۴ | ۱۸٫۹ | ۴٫۴۱۹ | ۱۷۳ |
| ۱۳۹۲ | ۱۰۳٫۲ | ۲۰٫۰ | ۱۹٫۴ | ۴٫۲۰۱ | ۲۷۶ |
| ۱۳۹۳ | ۶۸٫۰ | ۱۳٫۲ | ۱۹٫۴ | ۴٫۰۰۹ | ۳۵۱ |
| ۱۳۹۴ | ۷۸٫۱ | ۷٫۶ | ۹٫۷ | ۳٫۹۶۵ | ۱۳۱ |
| ۱۳۹۵ | ۷۸٫۰ | ۷٫۹ | ۱۰٫۲ | ۳٫۹۴۷ | ۸۳ |
| ۱۳۹۶ | ۹۶٫۵ | ۱۲٫۲ | ۱۲٫۶ | ۳٫۷۸۱ | ۴۹ |
| ۱۳۹۷ | ۱۱۱٫۷ | -۳٫۷ | - | ۳٫۱۵۱ | ۳۱ |
| ۱۳۹۸ | ۱۰۶٫۸ | ۵۸٫۱ | ۵۴٫۳ | ۲٫۹۰۰ | ۱۱۰ |
| ۱۳۹۹ | ۱۵۵٫۳ | ۳٫۹ | ۲٫۵ | ۲٫۵۴۱ | ۱۲۳ |

نمودار شماره ۴۳-۴

عملکرد بیمه پول



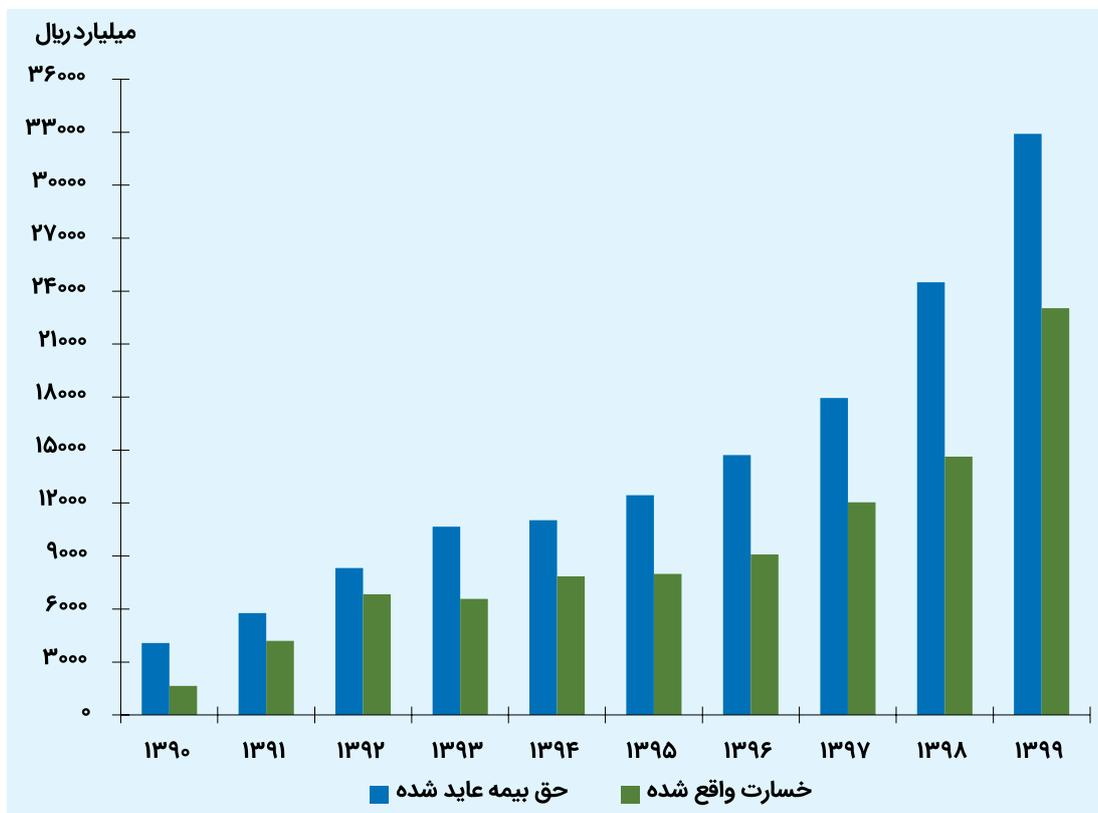
جدول شماره ۴-۴۵

بیمه مسئولیت

| (میلیارد ریال) | | | | | |
|----------------|------------------|----------------|------------|--------------------------|---------------------|
| سال | حق بیمه عاید شده | خسارت واقع شده | ضریب خسارت | تعداد بیمه نامه صادر شده | تعداد خسارت پرداختی |
| ۱۳۹۰ | ۴,۰۸۱/۹ | ۱,۶۵۳/۴ | ۴۰/۵ | ۸۹۸,۷۶۳ | ۷۷,۰۸۹ |
| ۱۳۹۱ | ۵,۷۶۷/۸ | ۴,۱۹۵/۰ | ۷۲/۷ | ۱,۰۰۱,۰۲۹ | ۹۵,۸۵۰ |
| ۱۳۹۲ | ۸,۳۱۸/۰ | ۶,۸۳۵/۲ | ۸۲/۲ | ۱,۱۶۸,۸۰۰ | ۱۰۸,۷۲۱ |
| ۱۳۹۳ | ۱۰,۶۵۵/۲ | ۶,۵۸۳/۱ | ۶۱/۸ | ۱,۱۶۲,۳۷۶ | ۱۱۷,۵۷۳ |
| ۱۳۹۴ | ۱۱,۰۲۱/۶ | ۷,۸۵۷/۱ | ۷۱/۳ | ۱,۲۰۸,۲۷۲ | ۱۰۴,۴۵۷ |
| ۱۳۹۵ | ۱۲,۴۵۳/۶ | ۷,۹۹۱/۴ | ۶۴/۲ | ۱,۳۴۲,۶۸۳ | ۱۰۴,۴۰۹ |
| ۱۳۹۶ | ۱۴,۷۱۹/۵ | ۹,۰۸۵/۶ | ۶۱/۷ | ۱,۵۱۴,۶۰۴ | ۷۵,۴۲۳ |
| ۱۳۹۷ | ۱۷,۹۴۴/۲ | ۱۲,۰۳۸/۵ | ۶۷/۱ | ۱,۶۲۱,۸۰۷ | ۸۷,۲۳۲ |
| ۱۳۹۸ | ۲۴,۴۹۴/۱ | ۱۴,۶۳۲/۷ | ۵۹/۷ | ۱,۷۳۶,۱۵۵ | ۱۶۶,۳۲۳ |
| ۱۳۹۹ | ۳۲,۹۰۹/۴ | ۲۳,۰۲۵/۶ | ۷۰/۰ | ۱,۸۵۳,۶۱۳ | ۱۸۲,۷۷۳ |

نمودار شماره ۴-۴۴

عملکرد بیمه مسئولیت



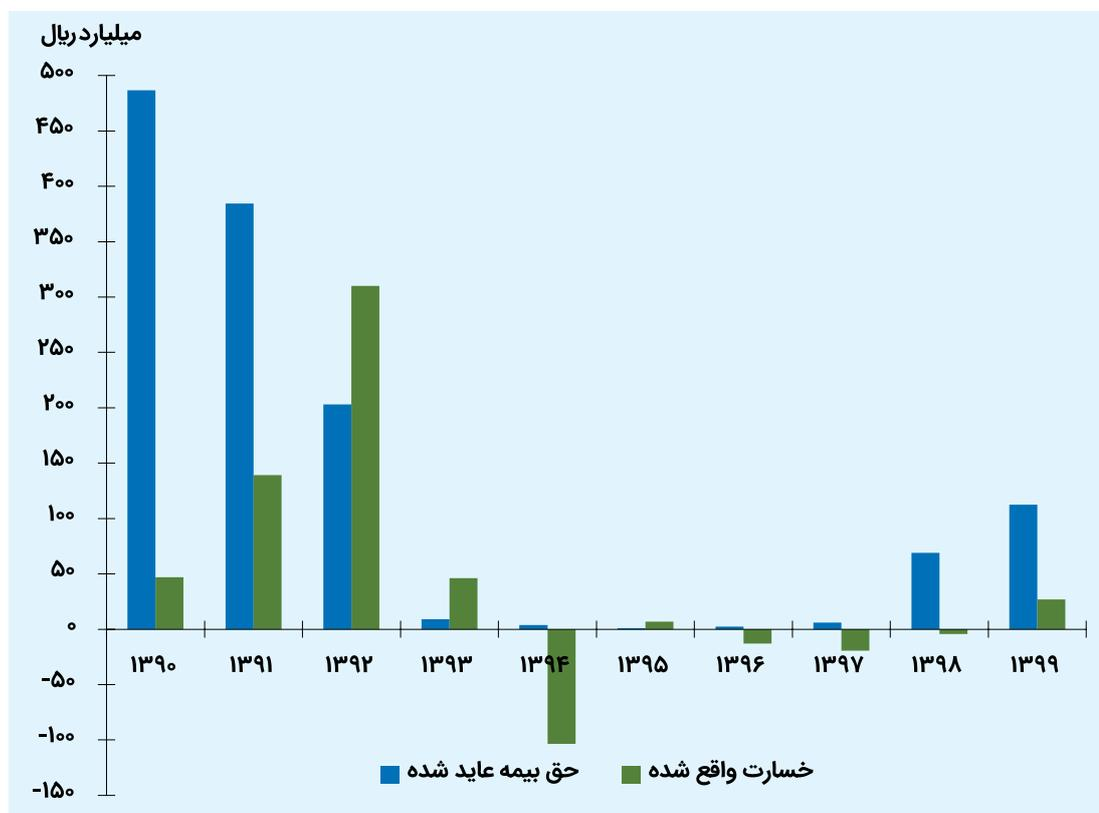
جدول شماره ۴-۴۶

بیمه اعتبار

| (میلیارد ریال) | | | | | |
|----------------|------------------|----------------|------------|--------------------------|---------------------|
| سال | حق بیمه عاید شده | خسارت واقع شده | ضریب خسارت | تعداد بیمه نامه صادر شده | تعداد خسارت پرداختی |
| ۱۳۹۰ | ۴۸۶٫۶ | ۴۷٫۱ | ۹٫۷ | ۲٫۶۹۲ | ۲۵۷ |
| ۱۳۹۱ | ۳۸۴٫۴ | ۱۳۹٫۲ | ۳۶٫۲ | ۴۷٫۴۰۲ | ۲۳۶ |
| ۱۳۹۲ | ۲۰۲٫۹ | ۳۱۰٫۱ | ۱۵۲٫۸ | ۱۶۹٫۳۰۶ | ۵۷۵ |
| ۱۳۹۳ | ۹٫۲ | ۴۶٫۰ | ۴۹۸٫۹ | ۲۶٫۱۵۰ | ۳۱۰ |
| ۱۳۹۴ | ۳٫۹ | -۱۰۳٫۶ | - | ۷۲۹ | ۹۹ |
| ۱۳۹۵ | ۰٫۹ | ۶٫۸ | ۷۳۳٫۲ | ۱٫۲۲۴ | ۴۲٫۸۷۰ |
| ۱۳۹۶ | ۲٫۵ | -۱۲٫۹ | - | ۱٫۵۵۲ | ۲۳٫۸۳۷ |
| ۱۳۹۷ | ۵٫۹ | -۱۹٫۳ | - | ۱٫۳۹۳ | ۱۰٫۳۴۰ |
| ۱۳۹۸ | ۶۹٫۱ | -۴٫۴ | - | ۹۶۲ | ۲۴٫۳۴۱ |
| ۱۳۹۹ | ۱۱۲٫۴ | ۲۷٫۰ | ۲۴٫۰ | ۱٫۴۹۴ | ۱۷ |

نمودار شماره ۴-۴۵

عملکرد بیمه اعتبار



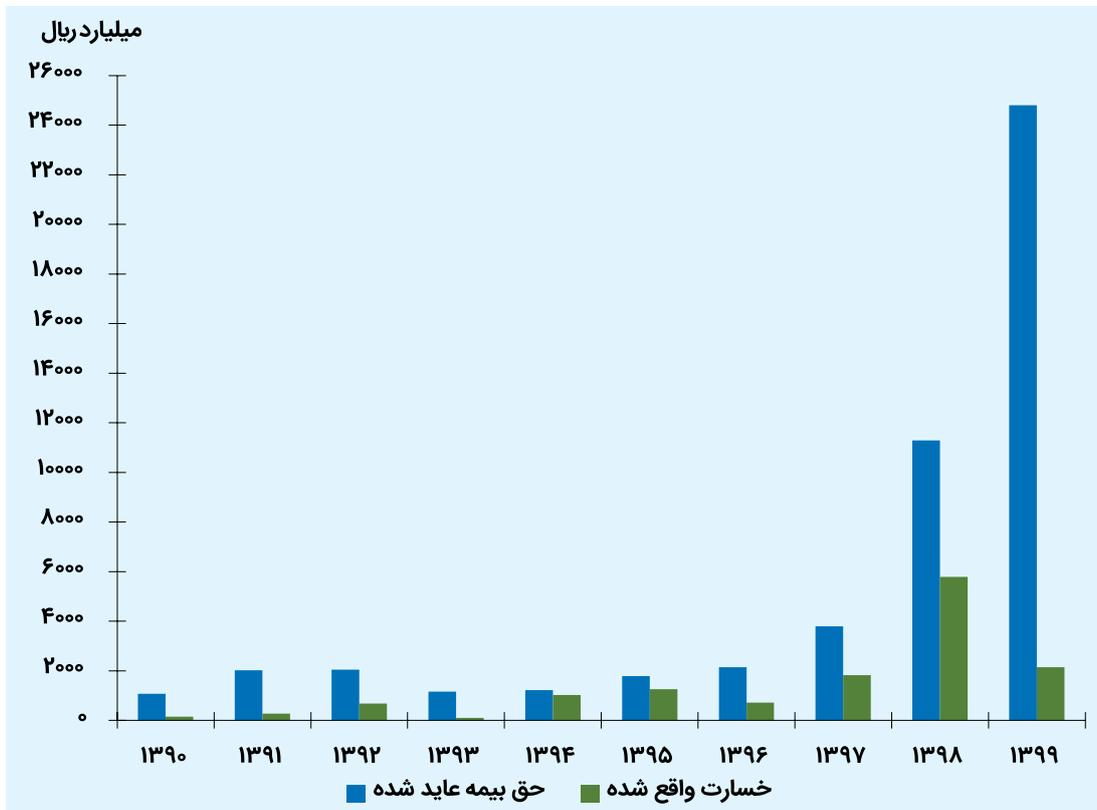
جدول شماره ۴-۴۷

بیمه نفت و انرژی

| (میلیارد ریال) | | | | | |
|----------------|------------------|----------------|------------|--------------------------|---------------------|
| سال | حق بیمه عاید شده | خسارت واقع شده | ضریب خسارت | تعداد بیمه نامه صادر شده | تعداد خسارت پرداختی |
| ۱۳۹۰ | ۱,۰۷۵/۱ | ۱۵۲/۰ | ۱۴/۱ | ۶,۱۵۱ | ۲,۱۸۵ |
| ۱۳۹۱ | ۲,۰۲۸/۱ | ۲۷۶/۱ | ۱۳/۶ | ۱۶۸ | ۹۵ |
| ۱۳۹۲ | ۲,۰۴۷/۹ | ۶۷۵/۲ | ۳۳/۰ | ۱۶۸ | ۱۰۹ |
| ۱۳۹۳ | ۱,۱۵۶/۰ | ۱۰۴/۷ | ۹/۱ | ۲۲۹ | ۲۱۹ |
| ۱۳۹۴ | ۱,۲۲۶/۳ | ۱,۰۲۷/۴ | ۸۳/۸ | ۴۰۴ | ۵۰۲ |
| ۱۳۹۵ | ۱,۷۸۲/۴ | ۱,۲۶۲/۰ | ۷۰/۸ | ۱,۹۱۸ | ۷۸۷ |
| ۱۳۹۶ | ۲,۱۴۳/۷ | ۷۱۳/۲ | ۳۳/۳ | ۱,۹۷۰ | ۳۵۲ |
| ۱۳۹۷ | ۳,۷۹۵/۷ | ۱,۸۲۷/۲ | ۴۸/۱ | ۶۰۹ | ۲۳۶ |
| ۱۳۹۸ | ۱۱,۲۹۴/۶ | ۵,۷۸۶/۸ | ۵۱/۲ | ۱,۰۶۹ | ۱,۱۸۹ |
| ۱۳۹۹ | ۲۴,۸۰۵/۹ | ۲,۱۴۳/۲ | ۸/۶ | ۸۹۰ | ۶۹۰ |

نمودار شماره ۴-۴۶

عملکرد بیمه نفت و انرژی



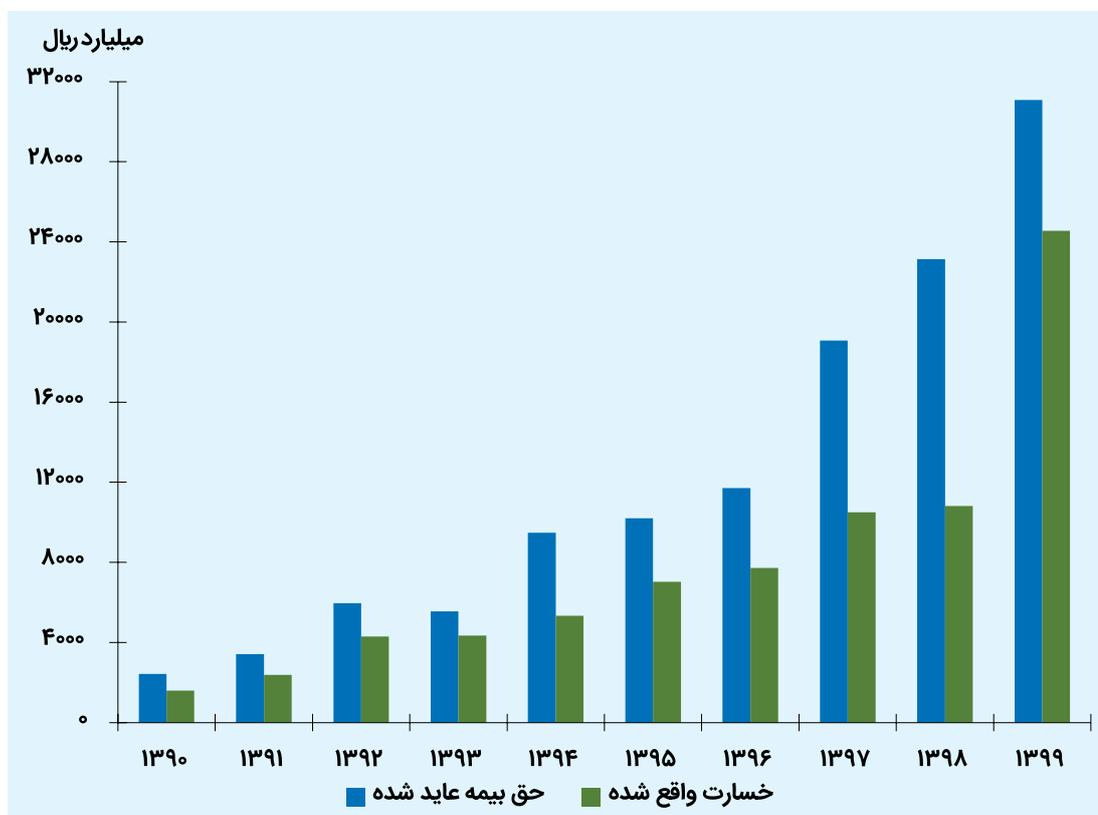
جدول شماره ۴-۴۸

بیمه زندگی (عمر)

| (میلیارد ریال) | | | | | |
|----------------|------------------|----------------|------------|--------------------------|---------------------|
| سال | حق بیمه عاید شده | خسارت واقع شده | ضریب خسارت | تعداد بیمه نامه صادر شده | تعداد خسارت پرداختی |
| ۱۳۹۰ | ۲,۴۲۳,۸ | ۱,۵۹۶,۰ | ۶۵,۸ | ۲,۰۳۹,۶۹۷ | ۹۱,۲۲۳ |
| ۱۳۹۱ | ۳,۴۲۰,۶ | ۲,۳۷۴,۴ | ۶۹,۴ | ۲,۲۳۱,۲۱۴ | ۱۳۳,۶۴۱ |
| ۱۳۹۲ | ۵,۹۶۳,۸ | ۴,۲۹۸,۳ | ۷۲,۱ | ۲,۱۲۴,۵۰۴ | ۱۵۹,۰۴۵ |
| ۱۳۹۳ | ۵,۵۴۷,۵ | ۴,۳۳۸,۲ | ۷۸,۲ | ۲,۲۳۲,۳۲۶ | ۲۰۸,۲۳۶ |
| ۱۳۹۴ | ۹,۴۷۱,۵ | ۵,۳۲۵,۳ | ۵۶,۲ | ۱,۴۷۸,۷۳۲ | ۳۹۸,۷۸۹ |
| ۱۳۹۵ | ۱۰,۱۹۲,۹ | ۷,۰۲۹,۳ | ۶۹,۰ | ۲,۲۳۶,۷۰۷ | ۵۹۲,۷۸۴ |
| ۱۳۹۶ | ۱۱,۷۰۶,۹ | ۷,۷۲۵,۶ | ۶۶,۰ | ۲,۴۰۱,۷۸۳ | ۷۴۷,۶۱۹ |
| ۱۳۹۷ | ۱۹,۰۷۱,۶ | ۱۰,۴۹۶,۰ | ۵۵,۰ | ۲,۰۷۱,۰۶۳ | ۲,۲۵۵,۳۸۹ |
| ۱۳۹۸ | ۲۳,۱۴۳,۲ | ۱۰,۸۰۵,۱ | ۴۶,۷ | ۲,۱۶۰,۰۲۰ | ۹۶۳,۹۵۷ |
| ۱۳۹۹ | ۳۱,۰۸۰,۴ | ۲۴,۵۵۷,۴ | ۷۹,۰ | ۳,۶۵۳,۳۴۷ | ۱,۰۷۵,۷۳۸ |

نمودار شماره ۴-۴۷

عملکرد بیمه زندگی (عمر)



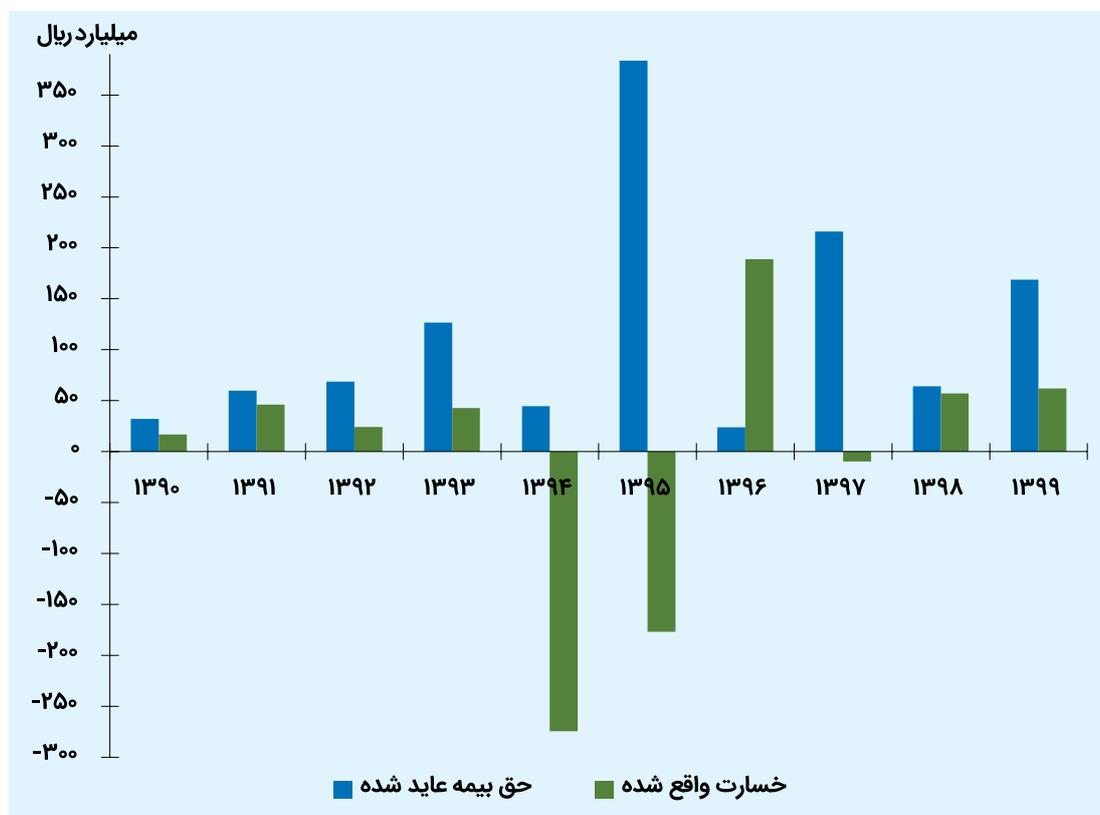
جدول شماره ۴۹-۴

بیمه سایر انواع

| (میلیارد ریال) | | | | | |
|----------------|------------------|----------------|------------|--------------------------|---------------------|
| سال | حق بیمه عاید شده | خسارت واقع شده | ضریب خسارت | تعداد بیمه نامه صادر شده | تعداد خسارت پرداختی |
| ۱۳۹۰ | ۳۲,۲ | ۱۶,۸ | ۵۲,۰ | ۲,۴۳۵ | ۱۹۳ |
| ۱۳۹۱ | ۵۹,۹ | ۴۶,۰ | ۷۶,۸ | ۲,۵۱۷ | ۳۶۱ |
| ۱۳۹۲ | ۶۸,۶ | ۲۴,۲ | ۳۵,۲ | ۱۳۰,۵۲۷ | ۸۴۵ |
| ۱۳۹۳ | ۱۲۶,۵ | ۴۲,۷ | ۳۳,۸ | ۱۱۳,۳۶۲ | ۴۲۴ |
| ۱۳۹۴ | ۴۴,۵ | -۲۷۴,۵ | - | ۶,۶۳۸ | ۳۱۱ |
| ۱۳۹۵ | ۳۸۳,۷ | -۱۷۶,۹ | - | ۶,۶۲۸ | ۴۷۲ |
| ۱۳۹۶ | ۲۳,۸ | ۱۸۸,۹ | ۷۹۵,۴ | ۸,۵۵۲ | ۲۲۹ |
| ۱۳۹۷ | ۲۱۶,۱ | -۹,۷ | - | ۳,۲۴۱ | ۲۲۹ |
| ۱۳۹۸ | ۶۴,۱ | ۵۷,۲ | ۸۹,۴ | ۳,۱۱۶ | ۲۹۶ |
| ۱۳۹۹ | ۱۶۸,۷ | ۶۱,۹ | ۳۶,۷ | ۳,۸۷۶ | ۷۵۳ |

نمودار شماره ۴۸-۴

عملکرد سایر انواع بیمه



بخش دوم

بررسی عملکرد بیمه‌های اتومبیل همراه با آمارهای مرتبط



جدول شماره ۴-۵۰

بیمه شخص ثالث و مازاد

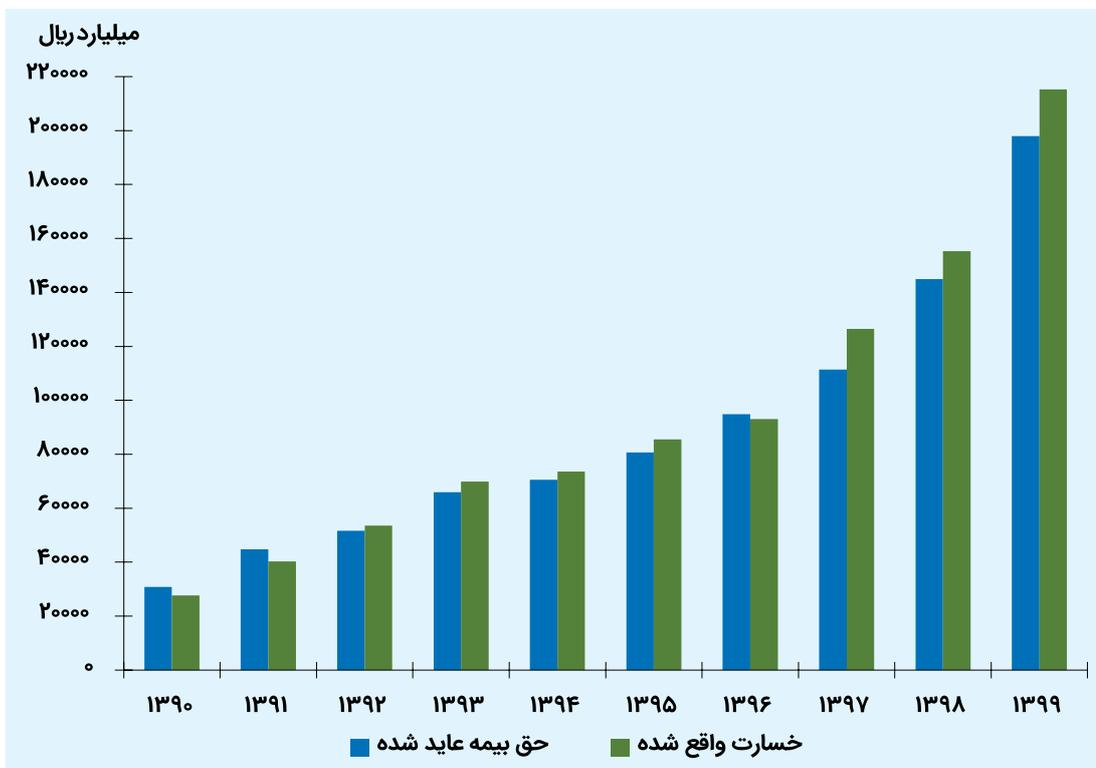
| سال | حق بیمه عاید شده | خسارت واقع شده | ضریب خسارت | تعداد بیمه نامه صادر شده | تعداد خسارت پرداختی |
|------|------------------|----------------|------------|--------------------------|---------------------|
| ۱۳۹۰ | ۳۰,۸۰۲,۴ | ۲۷,۶۶۲,۱ | ۸۹,۸ | ۱۵,۰۹۰,۷۱۱ | ۱,۸۰۵,۱۲۵ |
| ۱۳۹۱ | ۴۴,۷۴۱,۹ | ۴۰,۳۳۴,۶ | ۹۰,۱ | ۱۶,۰۹۶,۵۶۱ | ۱,۶۶۳,۹۴۶ |
| ۱۳۹۲ | ۵۱,۶۲۹,۴ | ۵۳,۵۵۳,۱ | ۱۰۳,۷ | ۱۶,۹۲۰,۷۴۹ | ۱,۳۱۸,۵۵۲ |
| ۱۳۹۳ | ۶۵,۹۷۹,۲ | ۶۹,۸۷۸,۲ | ۱۰۵,۹ | ۱۸,۵۳۴,۸۶۵ | ۱,۰۳۳,۵۸۹ |
| ۱۳۹۴ | ۷۰,۵۰۱,۰ | ۷۳,۶۳۳,۰ | ۱۰۴,۴ | ۱۸,۹۳۴,۸۶۹ | ۷۱۲,۰۲۲ |
| ۱۳۹۵ | ۸۰,۶۸۴,۴ | ۸۵,۴۷۱,۸ | ۱۰۵,۹ | ۲۰,۰۸۸,۸۷۷ | ۹۴۴,۸۳۴ |
| ۱۳۹۶ | ۹۴,۸۸۰,۶ | ۹۳,۰۰۸,۱ | ۹۸,۰ | ۲۱,۳۶۶,۷۹۴ | ۷۷۷,۸۰۰ |
| ۱۳۹۷ | ۱۱۱,۴۲۳,۲ | ۱۲۶,۴۸۵,۹ | ۱۱۳,۵ | ۲۲,۳۲۸,۷۴۹ | ۱,۰۰۳,۵۶۸ |
| ۱۳۹۸ | ۱۴۴,۹۸۲,۰ | ۱۵۵,۲۴۷,۲ | ۱۰۷,۱ | ۲۲,۹۹۳,۰۰۹ | ۱,۴۳۲,۵۵۵ |
| ۱۳۹۹ | ۱۹۷,۸۹۵,۷ | ۲۱۵,۲۶۱,۹ | ۱۰۸,۸ | ۲۳,۸۳۷,۶۸۸ | ۱,۲۵۲,۱۷۷ |

توضیح: ۱- در محاسبه حق بیمه عاید شده رشته شخص ثالث و مازاد، عوارض قانونی (سهم پرداختی از حق بیمه اجباری شخص ثالث به نیروی انتظامی، سازمان‌های راهداری و اورژانس کشور، وزارت بهداشت و صندوق تأمین خسارت‌های بدنی) کسر شده است. همچنین یادآور می‌شود در محاسبه ضریب خسارت (نسبت خسارت واقع شده به حق بیمه عاید شده بر حسب درصد) تمامی رشته‌ها از جمله بیمه ثالث و مازاد عواملی از جمله کارمزد شبکه فروش و هزینه‌های اداری-عمومی شرکت‌های بیمه لحاظ نگردیده است.

توضیح: ۲- هرگونه تغییر در روند آمار تعداد بیمه نامه صادره و تعداد خسارت پرداختی برای سال ۱۳۹۴ به بعد در مقایسه با سنوات گذشته، به دلیل تغییر در نحوه احصای آمار از شیوه خوداظهاری شرکت‌های بیمه به شیوه واکنشی اطلاعات از پایگاه‌های داده آن‌ها و سپس سیستم وب سرویس در سال‌های ۱۳۹۷ به بعد در قالب سامانه ستهاب بوده که متولی انجام آن، مرکز فناوری اطلاعات و ارتباطات بیمه مرکزی است. همچنین تغییرات فاحش در آمار تعداد خسارت‌های پرداختی بیمه حوادث راننده به دلیل آن است که اغلب شرکت‌های بیمه هنگام ثبت اطلاعات، آمار مربوط به این رشته را در مجموعه شخص ثالث و مازاد ثبت کرده‌اند.

نمودار شماره ۴-۴۹

عملکرد بیمه شخص ثالث و مازاد



جدول شماره ۵۱-۴

 آمار بیمه شخص ثالث
و مازاد

| عنوان | ۱۳۹۵ | ۱۳۹۶ | ۱۳۹۷ | ۱۳۹۸ | ۱۳۹۹ |
|---|-------|-------|---------|---------|---------|
| حق بیمه تولیدی (هزار میلیارد ریال) | ۱۰۹۶ | ۱۲۶٫۲ | ۱۴۶٫۷ | ۲۰۵٫۳ | ۲۷۵٫۲ |
| تعداد بیمه نامه صادره (میلیون فقره) | ۲۰٫۱ | ۲۱٫۴ | ۲۲٫۳ | ۲۳٫۰ | ۲۳٫۸ |
| تعداد وسیله نقلیه موتوری در حال تردد (میلیون)* | ۳۳٫۹ | ۳۳٫۳ | ۳۲٫۷ | ۳۴ | ** |
| وسایل نقلیه موتوری تحت پوشش بیمه (درصد) | ٪۵۹ | ٪۶۴ | ٪۶۸ | ٪۶۷ | ** |
| خسارت پرداختی (هزار میلیارد ریال) | ۷۹٫۱ | ۸۹٫۸ | ۱۱۷٫۹ | ۱۳۹٫۵ | ۱۷۶ |
| تعداد خسارت پرداختی (هزار مورد) | ۹۴۵٫۰ | ۷۷۸٫۰ | ۱٫۰۰۳٫۶ | ۱٫۴۳۲٫۶ | ۱٫۲۵۲٫۲ |
| متوسط مبلغ پرداختی در هر مورد خسارت (میلیون ریال) | ۸۳٫۷ | ۱۱۵٫۴ | ۱۱۷٫۴ | ۹۷٫۴ | ۱۴۰٫۶ |
| متوسط تعداد خسارت پرداختی در هر ماه (هزار مورد) | ۷۸٫۸ | ۶۴٫۸ | ۸۲٫۶ | ۱۱۹٫۴ | ۱۰۴٫۳ |

* سرقت اتومبیل در این رشته بیمه پوشش داده می‌شود. همچنین با پرداخت حق بیمه اضافی، وسایل و لوازم جانبی تحت پوشش قرار می‌گیرند.
** در حال حاضر آمار نهائی در دسترس نیست.

جدول شماره ۵۲-۴

 آمار مربوط به تصادفات
رانندگی

| عنوان | ۱۳۹۵ | ۱۳۹۶ | ۱۳۹۷ | ۱۳۹۸ | ۱۳۹۹ |
|---|-------|-------|---------|---------|-------|
| تعداد کل تصادفات رانندگی (هزار)* | ۴۷۰٫۰ | ۴۹۲٫۱ | ۱٫۱۸۵٫۵ | ۲٫۱۰۸٫۱ | *** |
| سهم تصادفات برون شهری (درصد) * | ۳۰٫۳ | ۳۱٫۶ | ۲۵٫۳ | ۱۷٫۱ | *** |
| سهم تصادفات درون شهری (درصد) * | ۶۹٫۷ | ۶۸٫۴ | ۷۴٫۷ | ۸۲٫۹ | *** |
| تعداد فوت شدگان ناشی از تصادفات رانندگی (هزار نفر) ** | ۱۵٫۹ | ۱۷٫۰ | ۱۷٫۲ | ۱۶٫۹ | ۱۵٫۴ |
| تعداد مصدومین ناشی از تصادفات رانندگی (هزار نفر) ** | ۳۳۳٫۱ | ۳۳۶٫۰ | ۳۶۷٫۴ | ۳۴۷٫۳ | ۲۷۶٫۸ |
| سهم فوت شدگان ناشی از تصادفات برون شهری (درصد) * | ٪۷۴ | ٪۷۳ | ٪۷۵ | ٪۷۶ | *** |
| سهم فوت شدگان ناشی از تصادفات درون شهری (درصد) * | ٪۲۶ | ٪۲۷ | ٪۲۵ | ٪۲۴ | *** |

* سالنامه آماری کشور ۱۳۹۸، چاپ مرکز آمار ایران

** پرتال سازمان پزشکی قانونی کشور

*** در حال حاضر آمار نهائی در دسترس نیست.

توضیح: دستورالعمل ثبت نوع تصادفات توسط نیروی انتظامی از سال ۱۳۹۷ تغییر پیدا کرده است. به این ترتیب که آمار تعداد تصادفات منجر به خسارت مالی افزایش چشمگیری داشته است.

جدول شماره ۴-۵۳

میزان دیه
برای یک مرد مسلمان

| (میلیون ریال) | | | |
|---------------|-----------------|-------------------|--------------------------|
| سال | در ماه های عادی | در ماه های حرام * | درصد رشد نسبت به سال قبل |
| ۱۳۸۹ | ۴۵۰ | ۶۰۰ | ۱۲,۵ |
| ۱۳۹۰ | ۶۷۵ | ۹۰۰ | ۵۰,۰ |
| ۱۳۹۱ | ۹۴۵ | ۱,۲۶۰ | ۴۰,۰ |
| ۱۳۹۲ | ۱,۱۴۰ | ۱,۵۲۰ | ۲۱,۰ |
| ۱۳۹۳ | ۱,۵۰۰ | ۲,۰۰۰ | ۳۱,۶ |
| ۱۳۹۴ | ۱,۶۵۰ | ۲,۲۰۰ | ۱۰,۰ |
| ۱۳۹۵ | ۱,۹۰۰ | ۲,۵۳۳ | ۱۵,۲ |
| ۱۳۹۶ | ۲,۱۰۰ | ۲,۸۰۰ | ۱۰,۵ |
| ۱۳۹۷ | ۲,۳۱۰ | ۳,۰۸۰ | ۱۰,۰ |
| ۱۳۹۸ | ۲,۷۰۰ | ۳,۶۰۰ | ۱۶,۹ |
| ۱۳۹۹ | ۳,۳۰۰ | ۴,۴۰۰ | ۲۲,۲ |
| ۱۴۰۰ | ۴,۸۰۰ | ۶,۴۰۰ | ۴۵,۵ |

* در ماه های حرام یک سوم به مبلغ دیه ماه های عادی افزوده می شود.

جدول شماره ۴-۵۴

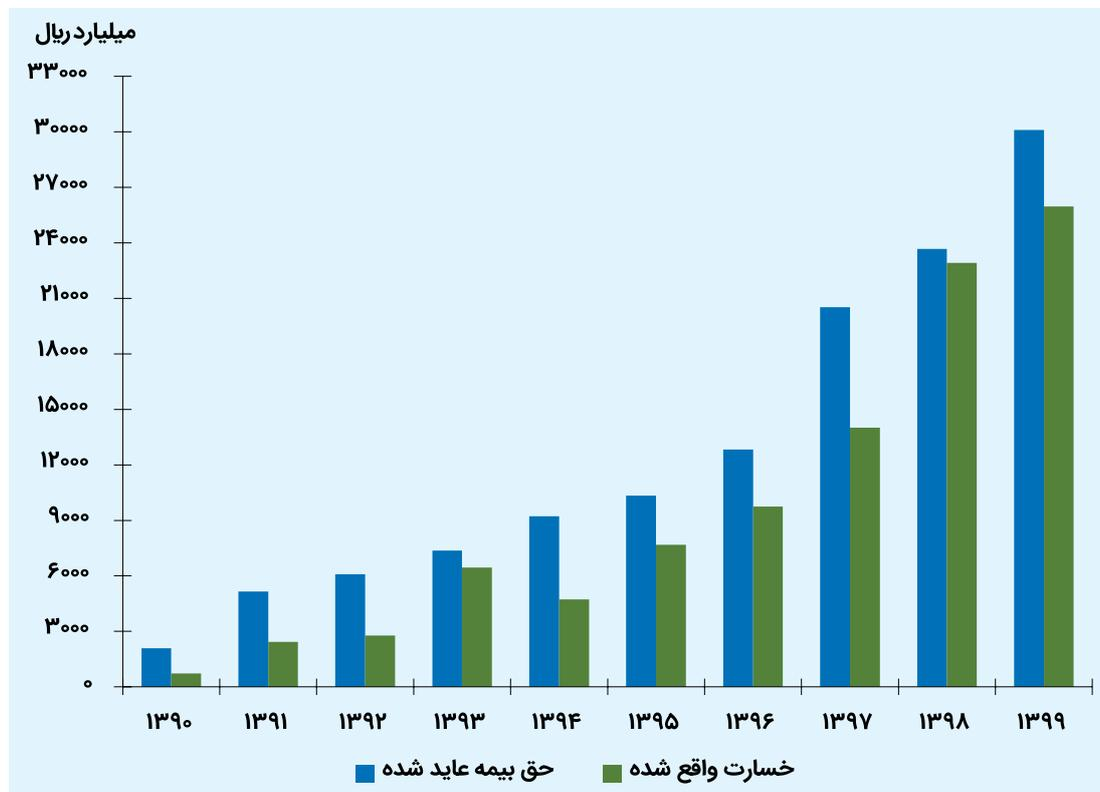
بیمه حوادث راننده

| (میلیارد ریال) | | | | | |
|----------------|------------------|----------------|------------|-----------------------|---------------------|
| سال | حق بیمه عاید شده | خسارت واقع شده | ضریب خسارت | تعداد بیمه نامه صادره | تعداد خسارت پرداختی |
| ۱۳۹۰ | ۲,۰۸۸,۸ | ۷۱۹,۵ | ۳۴,۴ | ۱۰,۹۴۵,۹۶۴ | ۱۱,۴۷۶ |
| ۱۳۹۱ | ۵,۱۵۷,۴ | ۲,۴۲۴,۸ | ۴۷,۱ | ۱۳,۳۶۱,۸۵۳ | ۱۷,۵۸۱ |
| ۱۳۹۲ | ۶,۰۸۸,۰ | ۲,۷۸۰,۰ | ۴۵,۷ | ۱۴,۹۹۸,۴۷۴ | ۱۷,۹۶۱ |
| ۱۳۹۳ | ۷,۳۷۳,۳ | ۶,۴۴۲,۵ | ۸۷,۴ | ۱۸,۱۳۶,۹۸۷ | ۳۸,۱۴۰ |
| ۱۳۹۴ | ۹,۲۲۵,۶ | ۴,۷۳۰,۹ | ۵۱,۳ | ۱۸,۹۳۴,۸۶۹ | ۱۲۱,۷۵۹ |
| ۱۳۹۵ | ۱۰,۳۳۰,۳ | ۷,۶۸۲,۲ | ۷۴,۴ | ۲۰,۰۸۸,۸۷۷ | ۱۱,۲۲۲ |
| ۱۳۹۶ | ۱۲,۸۳۴,۲ | ۹,۷۴۲,۷ | ۷۵,۹ | ۲۱,۳۶۶,۷۹۴ | ۳۹,۵۱۵ |
| ۱۳۹۷ | ۲۰,۵۱۳,۸ | ۱۴,۰۱۵,۷ | ۶۸,۳ | ۲۲,۳۲۸,۷۴۹ | ۳۰,۳۰۱ |
| ۱۳۹۸ | ۲۳,۶۷۰,۱ | ۲۲,۹۱۸,۱ | ۹۶,۸ | ۲۲,۹۹۳,۰۰۹ | ۴۵,۴۲۱ |
| ۱۳۹۹ | ۳۰,۱۰۰,۷ | ۲۵,۹۶۵,۴ | ۸۶,۳ | ۲۳,۸۳۷,۶۸۸ | ۴۷,۶۰۶ |

توضیح: ۱- هرگونه تغییر در روند آمار تعداد بیمه نامه صادره و تعداد خسارت پرداختی برای سال ۱۳۹۴ به بعد در مقایسه با سنوات گذشته، به دلیل تغییر در نحوه احصای آمار از شیوه خوداظهاری شرکت های بیمه به شیوه واکنشی اطلاعات از پایگاه های داده آن ها و سپس سیستم وب سرویس در سال های ۱۳۹۷ به بعد در قالب سامانه سنها بوده که متولی انجام آن، مرکز فناوری اطلاعات و ارتباطات بیمه مرکزی است. همچنین تغییرات فاحش در آمار تعداد خسارت های پرداختی بیمه حوادث راننده به دلیل آن است که اغلب شرکت های بیمه هنگام ثبت اطلاعات، آمار مربوط به این رشته را در مجموعه شخص ثالث و مازاد ثبت کرده اند.

نمودار شماره ۴-۵۰

عملکرد بیمه حوادث راننده



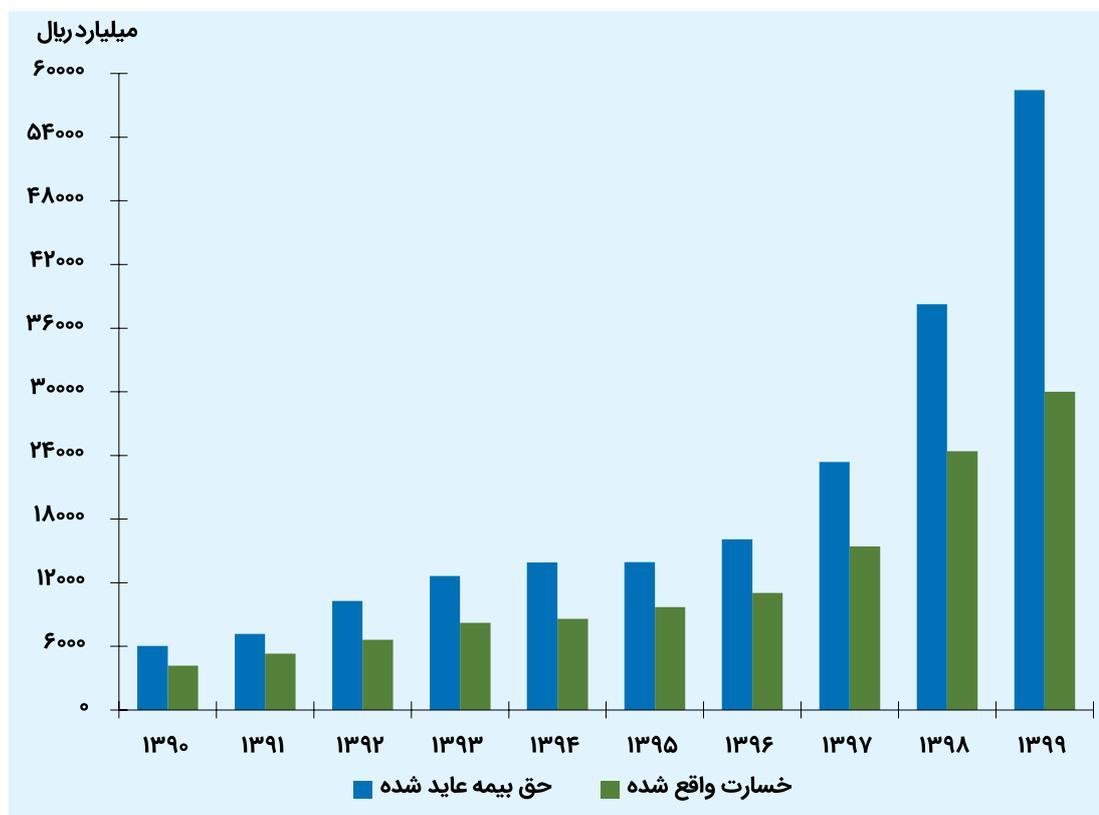
جدول شماره ۴-۵۵

بیمه بدنه اتومبیل

| (میلیارد ریال) | | | | | |
|----------------|------------------|----------------|------------|-----------------------|---------------------|
| سال | حق بیمه عاید شده | خسارت واقع شده | ضریب خسارت | تعداد بیمه نامه صادره | تعداد خسارت پرداختی |
| ۱۳۹۰ | ۶,۰۴۵/۶ | ۴,۱۶۹/۷ | ۶۹,۰ | ۲,۴۸۶,۷۷۰ | ۶۳۳,۹۳۷ |
| ۱۳۹۱ | ۷,۱۷۴/۰ | ۵,۳۰۵/۱ | ۷۳,۹ | ۲,۵۲۳,۶۷۷ | ۶۶۰,۴۹۶ |
| ۱۳۹۲ | ۱۰,۲۸۴/۵ | ۶,۶۱۷/۴ | ۶۴,۳ | ۲,۵۳۶,۸۹۹ | ۴۷۱,۸۲۳ |
| ۱۳۹۳ | ۱۲,۶۲۶/۰ | ۸,۲۲۰/۳ | ۶۵,۱ | ۲,۵۹۲,۴۸۸ | ۳۹۳,۱۶۱ |
| ۱۳۹۴ | ۱۳,۹۱۴/۵ | ۸,۶۰۳/۷ | ۶۱,۸ | ۲,۸۶۴,۶۰۱ | ۳۶۶,۱۳۵ |
| ۱۳۹۵ | ۱۳,۹۴۷/۹ | ۹,۷۰۲/۱ | ۶۹,۶ | ۳,۱۴۴,۲۴۰ | ۴۰۸,۵۸۰ |
| ۱۳۹۶ | ۱۶,۰۷۸/۷ | ۱۱,۰۳۳/۵ | ۶۸,۶ | ۳,۴۸۶,۱۸۳ | ۴۲۴,۵۳۸ |
| ۱۳۹۷ | ۲۳,۳۹۰/۹ | ۱۵,۴۰۷/۷ | ۶۵,۹ | ۳,۶۴۹,۶۲۲ | ۴۸۰,۳۴۹ |
| ۱۳۹۸ | ۳۸,۲۶۳/۷ | ۲۴,۳۸۲/۸ | ۶۳,۷ | ۳,۷۴۷,۳۴۱ | ۶۱۹,۶۴۰ |
| ۱۳۹۹ | ۵۸,۴۴۵/۰ | ۲۹,۹۹۴/۸ | ۵۱,۳ | ۳,۸۷۱,۴۲۶ | ۴۸۳,۲۰۶ |

نمودار شماره ۴-۵۱

عملکرد بیمه بدنه اتومبیل



جدول شماره ۴-۵۶

آمار بیمه بدنه اتومبیل

| عنوان | ۱۳۹۵ | ۱۳۹۶ | ۱۳۹۷ | ۱۳۹۸ | ۱۳۹۹ |
|---|-------|-------|-------|-------|-------|
| حق بیمه تولیدی (هزار میلیارد ریال) | ۱۴,۷ | ۱۷,۴ | ۲۸,۲ | ۴۳,۶ | ۷۲,۸ |
| تعداد بیمه نامه صادره (میلیون فقره) | ۳,۱ | ۳,۵ | ۳,۶ | ۳,۷ | ۳,۹ |
| اتومبیل های تحت پوشش بیمه بدنه (درصد) * | ٪۱۴ | ٪۱۴ | ٪۱۴ | ٪۱۴ | ** |
| خسارت پرداختی (هزار میلیارد ریال) | ۹۶ | ۱۱,۱ | ۱۴,۷ | ۲۲,۸ | ۲۸,۵ |
| تعداد خسارت پرداختی (هزار مورد) | ۴۰۹,۰ | ۴۲۵,۰ | ۴۸۰,۰ | ۶۱۹,۶ | ۴۸۳,۲ |
| متوسط مبلغ پرداختی در هر مورد خسارت (میلیون ریال) | ۲۳,۶ | ۲۶,۱ | ۳۰,۶ | ۳۶,۹ | ۵۸,۹ |
| متوسط تعداد خسارت پرداختی در هر ماه (هزار مورد) | ۳۴ | ۳۵ | ۴۰ | ۵۲ | ۴۰ |

* سرقت اتومبیل در این رشته بیمه پوشش داده می شود. همچنین با پرداخت حق بیمه اضافی، وسایل و لوازم جانبی تحت پوشش قرار می گیرند.

** در حال حاضر آمار نهائی در دسترس نیست.

جدول شماره ۴-۵۷

 تعداد سرقت های عادی
مربوط به خودرو

| عنوان | ۱۳۹۴ | ۱۳۹۵ | ۱۳۹۶ | ۱۳۹۷ | ۱۳۹۸ |
|--|---------|---------|---------|---------|---------|
| تعداد اتومبیل مسروقه | ۷۶,۷۰۲ | ۷۴,۹۵۹ | ۶۹,۰۲۴ | ۷۸,۴۶۰ | ۸۵,۱۰۷ |
| تعداد وسایل مسروقه از خودرو یا وسایل داخل آن | ۲۴۲,۶۴۳ | ۲۳۵,۸۸۷ | ۲۳۵,۰۴۲ | ۳۲۰,۲۵۹ | ۳۴۱,۹۸۷ |
| تعداد موتورسیکلت مسروقه | ۷۸,۰۷۵ | ۷۰,۰۷۵ | ۷۰,۶۷۸ | ۷۷,۲۲۶ | ۸۱,۱۳۰ |

منبع: سالنامه آماری کشور ۱۳۹۸ چاپ مرکز آمار ایران (بر اساس آمار اعلامی نیروی انتظامی ج. ا. ایران)



بخش سوم آشنایی با سیستم بین‌المللی بیمه کارت سبز

هدف بیمه مسئولیت دارندگان وسایل نقلیه موتوری در مقابل اشخاص ثالث، حمایت از حقوق زیان‌دیدگان و جبران خسارات آنها در حوادث رانندگی ناشی از تقصیر دارندگان وسایل نقلیه موتوری می‌باشد. سیستم بین‌المللی بیمه شخص ثالث وسایل نقلیه موتوری یا کارت سبز (Green Card System) در سال ۱۹۴۹ بنیان نهاده شد که منظور از آن، ارائه پوشش‌های حمایتی برای رانندگان در زمان وقوع حوادث رانندگی بود. این سیستم بین‌المللی بیمه‌ای نهایتاً در سال ۱۹۵۳ فعالیت رسمی خود را آغاز نمود. وسایل نقلیه‌ای که در هر یک از کشورهای عضو سیستم تردد می‌کنند، با داشتن کارت سبز می‌توانند از مرزها و سرحدات سایر کشورهای عضو عبور و در داخل همه این کشورها تا رسیدن به مقصد مورد نظرشان تردد نمایند. در غیر این صورت، ورود به این کشورها غیرممکن و ممنوع بوده و هر یک از وسایل نقلیه مزبور برای ورود، باید هزینه ارزی لازم برای خرید بیمه شخص ثالث داخلی هریک از کشورهای مسیر ترددشان که ممکن است چندین کشور باشد، را تا رسیدن به کشور مقصد پرداخت کنند.

بنابراین کارت سبز یک گواهینامه بین‌المللی در زمینه بیمه مسئولیت رانندگان وسایل نقلیه موتوری زمینی در قبال اشخاص ثالث است که توسط دارندگان وسایل نقلیه موتوری که قصد عبور و تردد موقت در کشورهای عضو سیستم کارت سبز را دارند، از مؤسسات و شرکت‌های بیمه مجاز، تهیه‌شده و در صورت بروز تصادف یا در صورت نیاز در مرزها و سرحدات یا داخل کشورهای عضو ارائه می‌گردد. این گواهینامه، صدمات جانی و مالی وارده به اشخاص ثالث که ناشی از تصادفات وسایل نقلیه مقصر حادثه باشد، را مطابق با قوانین و مقررات کشور محل تصادف پوشش می‌دهد.

در حال حاضر، ۴۷ کشور عضو سیستم کارت سبز هستند که عمدتاً اروپایی بوده و با پذیرش مفاد مقررات داخلی این سیستم بین‌المللی و انعقاد قراردادهای دوجانبه فعالیت می‌کنند. ۳ کشور ایران، تونس و مراکش اعضا غیراروپایی سیستم کارت سبز می‌باشند.

در هر کشور عضو این سیستم یک دفتر ملی بیمه گران اتومبیل (National Motor Insurer's Bureau) وجود دارد که مطابق با قوانین و مقررات ملی هر کشور، عهده‌دار مدیریت، رسیدگی و پاسخگویی به خسارات ناشی از وسایل نقلیه موتوری دارای کارت سبز است. مسئولیت هماهنگی و نظارت بر حسن اجرای عملیات بین‌المللی کارت سبز و نیز رسیدگی به اختلافات دفاتر ملی بیمه گران اتومبیل کشورهای عضو بر عهده شورای دفاتر کارت سبز است که در شهر بروکسل کشور بلژیک مستقر است.

به‌موجب قانون، دولت جمهوری اسلامی ایران در سال ۱۳۵۶ به سیستم بین‌المللی بیمه کارت سبز ملحق گردید.

کلیه شرکتهای بیمه ایرانی که در رشته بیمه شخص ثالث فعالیت می‌کنند، ملزم به قبول عضویت دفتر کارت سبز ایران شده و می‌توانند نسبت به صدور کارت سبز اقدام نمایند. در حال حاضر، دو شرکت سهامی بیمه ایران و ایران معین، امور مربوط به صدور کارت سبز و اجرای عملیات کارشناسی و تسویه خسارات را در کشور ما انجام می‌دهند. شایان ذکر آنکه آیین‌نامه اجرایی «قانون الحاق دولت ایران به سیستم بین‌المللی بیمه مسئولیت مدنی وسایط نقلیه موتوری زمینی در مقابل شخص ثالث (کارت سبز)» در جلسه مورخ ۱۳۹۱/۴/۲۷ شورای عالی بیمه تحت عنوان آئین‌نامه شماره ۷۳ به تصویب رسید و به کلیه شرکتهای بیمه ابلاغ گردید.

عملکرد بیمه کارت سبز طی پنج سال اخیر

حق بیمه تولیدی و تعداد بیمه نامه

حجم مبالغ حق بیمه تولیدی کارت سبز ایران از حدود ۸۴/۲ میلیارد ریال در سال ۱۳۹۵ به حدود ۳۸۵/۸ میلیارد ریال در سال ۱۳۹۹ افزایش یافته است (۴/۶ برابر). این افزایش به دلیل احتساب آمار فعالیت شرکت بیمه ایران معین می‌باشد در حالی که سال‌های قبل، آمار عملکرد بیمه کارت سبز در کشور ما منحصر به فعالیت شرکت بیمه ایران بود.

در سال ۱۳۹۹ حق بیمه کارت سبز نسبت به سال قبل ۱۱۴/۳ درصد افزایش داشته است. این در حالی است که تعداد بیمه‌نامه‌های این سال، ۵۹/۲ درصد کاهش پیدا کرده و به ۲,۶۱۱ فقره رسیده است.

خسارت پرداختی و تعداد خسارت

مقدار خسارت پرداختی کارت سبز از ۲۳/۳ میلیارد ریال در سال ۱۳۹۵ به حدود ۱۶۵/۳ میلیارد ریال در سال ۱۳۹۹ رسیده (۷/۱ برابر) که این افزایش نیز به دلیل احتساب فعالیت شرکت بیمه ایران معین بوده است. این در حالی است که سال‌های گذشته، آمار عملکرد بیمه کارت سبز در کشور ما منحصر به فعالیت شرکت بیمه ایران بود. طی سال ۱۳۹۹، مقدار خسارت پرداختی در مقایسه با سال قبل ۱۶/۹ درصد رشد پیدا کرد. همچنین تعداد خسارت‌ها (تصادفات) در سال مذکور ۶۱ فقره بود.

ضریب خسارت

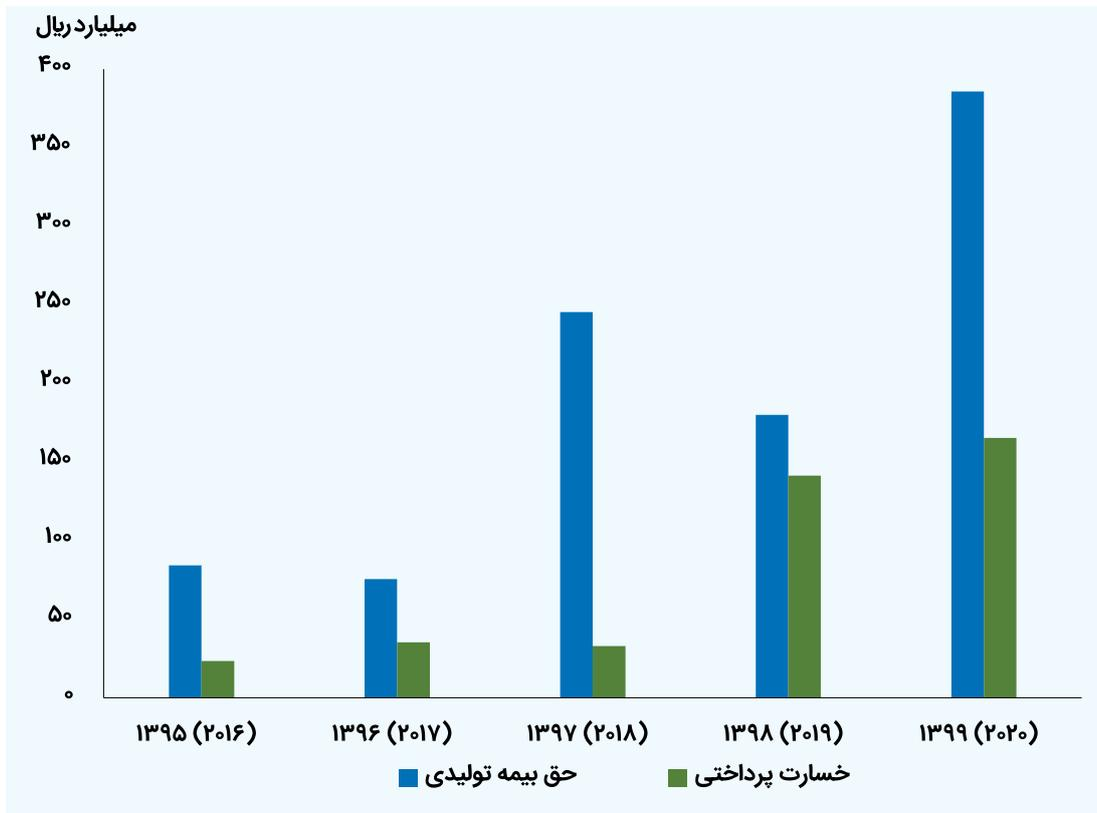
محاسبه ضریب خسارت بیمه کارت سبز (حاصل تقسیم خسارت واقع شده به حق بیمه تولیدی بر حسب درصد) حاکی از آن است که میزان این ضریب طی دوره پنج‌ساله اخیر نوسان داشته اما به‌طور کلی از ۷/۵ درصد در سال ۱۳۹۵ به ۳۴/۹ درصد در سال ۱۳۹۹ رسیده است (۴/۷ برابر). در مقابل، ضریب خسارت سال ۱۳۹۹ در مقایسه با سال گذشته ۴۳/۶ واحد کاسته شده است.

| عنوان | ۱۳۹۵ (۲۰۱۶) | ۱۳۹۶ (۲۰۱۷) | ۱۳۹۷ (۲۰۱۸) | ۱۳۹۸ (۲۰۱۹) | ۱۳۹۹ (۲۰۲۰) |
|------------------------------|-------------|-------------|-------------|-------------|-------------|
| حق بیمه تولیدی (میلیون ریال) | ۸۴,۲۱۸ | ۷۵,۵۶۲ | ۲۴۵,۳۲۷ | ۱۸۰,۰۶۱ | ۳۸۵,۸۳۰ |
| تعداد بیمه نامه | ۱۵,۶۰۰ | ۳,۶۶۶ | ۱۵,۲۸۲ | ۶,۴۰۴ | ۲,۶۱۱ |
| خسارت پرداختی (میلیون ریال) | ۲۳,۲۸۳ | ۳۵,۱۸۹ | ۳۲,۷۸۶ | ۱۴۱,۳۷۱ | ۱۶۵,۲۷۲ |
| تعداد خسارت (تصادف) | ۱۱۷ | ۱۰۱ | ۱۹۴ | * | ۶۱ |
| ضریب خسارت (%) | ۷/۵ | ۲۶/۵ | ۳۱/۸ | ۷۸/۵ | ۳۴/۹ |

جدول شماره ۴-۵۸

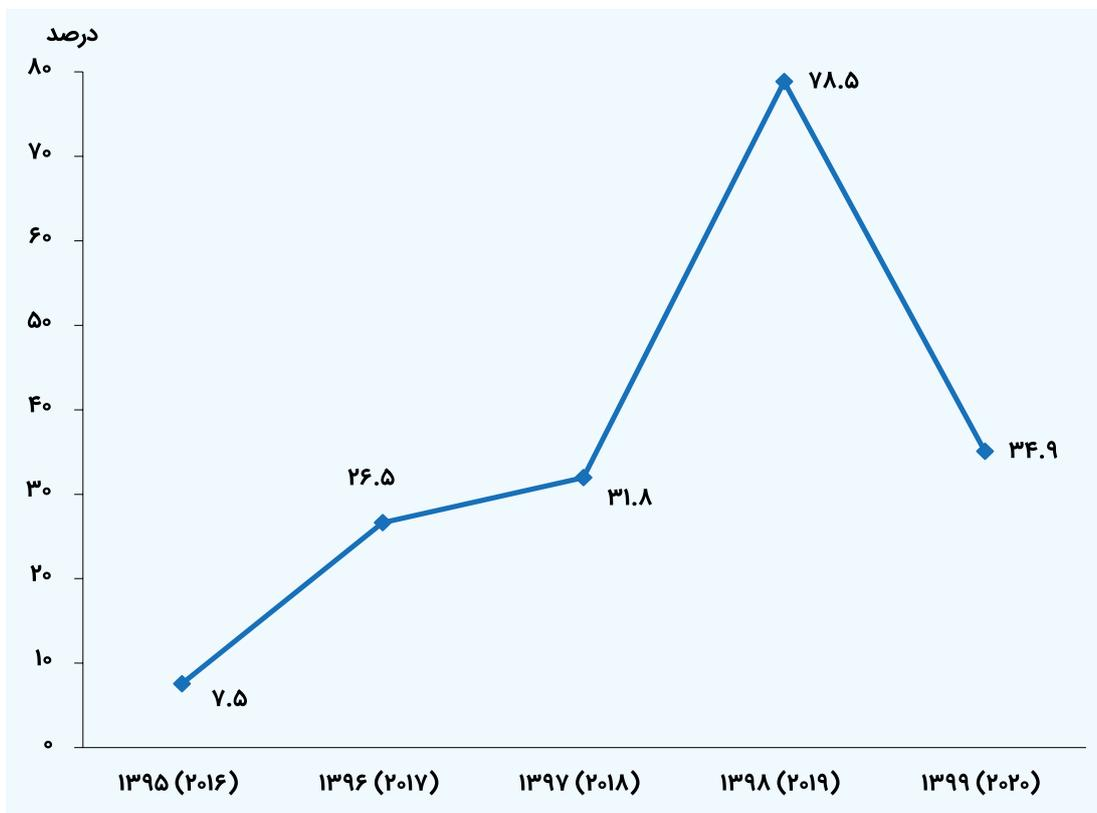
بیمه کارت سبز

منبع: اداره کل اتکایی بیمه‌های آتش سوزی، مهندسی و انرژی بیمه مرکزی ج.ا.ایران
* آمار از طرف شرکت‌های بیمه اعلام نشده است



نمودار شماره ۴-۵۲

حق بیمه تولیدی و خسارت پرداختی بیمه کارت سبز



نمودار شماره ۴-۵۳

ضریب خسارت بیمه کارت سبز





فصل پنجم

عملکرد صنعت بیمه کشور به تفکیک استان‌ها
طی پنج سال اخیر



بیمه مرکزی
جمهوری اسلامی ایران



مقدمه

به منظور مقایسه عملکرد صنعت بیمه کشور در استان‌های مختلف، آمارهای استانی در این فصل آورده شده است. برای تهیه این فصل از اطلاعات شرکت‌های بیمه و بیمه مرکزی جمهوری اسلامی ایران استفاده شده است.

توضیحات ضروری

ابتدا آمار عملکرد صنعت بیمه کشور در استان‌های مختلف طی پنج‌ساله اخیر، سپس عملکرد شرکت‌های بیمه در استان‌ها طی پنج سال اخیر آورده شده است. در خاتمه این فصل، اطلاعات مربوط به تعداد شعب و نمایندگی‌ها در هر استان طی سال اخیر و به تفکیک بخش دولتی و بخش غیردولتی قرار داده شده است. درصد سهم از حق بیمه یا سهم از خسارت، بر اساس آمار استانی مأخوذه از شرکت‌های بیمه محاسبه شده است. بر این اساس، آمار حق بیمه و خسارت در هر استان از حاصل ضرب سهم به‌دست‌آمده از آمار شرکت‌های بیمه در آمار صنعت بیمه کشور به‌دست‌آمده است.

بخش اول

عملکرد صنعت بیمه کشور به تفکیک استان‌ها طی پنج سال اخیر

جدول شماره ۵-۵۹

شاخص‌های بیمه‌ای و اقتصادی در استان طی سال ۱۳۹۹

| استان | سهم از حق بیمه تولیدی % | سهم از خسارت پرداختی % | سهم از جمعیت % | سهم از GDP * % | حق بیمه سرانه (میلیون ریال) | ضریب نفوذ بیمه % |
|----------------------|-------------------------|------------------------|----------------|----------------|-----------------------------|------------------|
| آذربایجان شرقی | ۳,۶۲ | ۴,۱۰ | ۴,۸۴ | ۳,۴۴ | ۷,۳ | ۲,۷ |
| آذربایجان غربی | ۲,۱۲ | ۲,۶۰ | ۴,۰۹ | ۲,۰۱ | ۵,۱ | ۲,۷ |
| اردبیل | ۰,۹۴ | ۱,۰۹ | ۱,۵۶ | ۰,۹۸ | ۵,۹ | ۲,۴ |
| اصفهان | ۵,۹۵ | ۵,۸۱ | ۶,۳۷ | ۵,۷۸ | ۹,۱ | ۲,۶ |
| ایلام | ۰,۵۰ | ۰,۶۷ | ۰,۷۲ | ۱,۱۷ | ۶,۸ | ۱,۱ |
| بوشهر | ۱,۰۹ | ۱,۱۲ | ۱,۴۸ | ۵,۲۱ | ۷,۲ | ۰,۵ |
| تهران | ۴۱,۷۱ | ۳۶,۷۲ | ۱۶,۶۲ | ۲۲,۷۷ | ۲۴,۵ | ۴,۶ |
| البرز | ۲,۹۷ | ۲,۵۵ | ۳,۴۵ | ۲,۷۹ | ۸,۴ | ۲,۷ |
| چهارمحال و بختیاری | ۰,۷۰ | ۰,۸۱ | ۱,۱۸ | ۰,۶۵ | ۵,۸ | ۲,۷ |
| خراسان جنوبی | ۰,۶۵ | ۰,۶۶ | ۰,۹۷ | ۰,۵۱ | ۶,۶ | ۳,۲ |
| خراسان رضوی | ۵,۷۰ | ۵,۶۲ | ۸,۱۵ | ۵,۰۶ | ۶,۸ | ۲,۸ |
| خراسان شمالی | ۰,۶۲ | ۰,۶۹ | ۱,۰۷ | ۰,۵۴ | ۵,۷ | ۲,۹ |
| خوزستان | ۳,۶۹ | ۴,۱۳ | ۵,۸۸ | ۱۴,۴۶ | ۶,۱ | ۰,۶ |
| زنجان | ۰,۹۸ | ۱,۰۱ | ۱,۳۲ | ۱,۰۱ | ۷,۲ | ۲,۴ |
| سمنان | ۰,۸۱ | ۰,۸۹ | ۰,۹۰ | ۰,۸۹ | ۸,۷ | ۲,۳ |
| سیستان و بلوچستان | ۱,۱۲ | ۱,۷۰ | ۳,۵۸ | ۱,۴۰ | ۳,۰ | ۲,۰ |
| فارس | ۴,۱۹ | ۴,۸۳ | ۶,۰۳ | ۴,۶۷ | ۶,۸ | ۲,۳ |
| قزوین | ۱,۱۹ | ۱,۰۹ | ۱,۵۹ | ۱,۴۹ | ۷,۳ | ۲,۰ |
| قم | ۱,۱۹ | ۱,۵۶ | ۱,۶۵ | ۰,۹۸ | ۷,۰ | ۳,۱ |
| کردستان | ۰,۸۳ | ۰,۹۴ | ۲,۰۰ | ۰,۹۳ | ۴,۰ | ۲,۲ |
| کرمان | ۲,۴۴ | ۲,۹۵ | ۳,۹۷ | ۳,۰۴ | ۶,۰ | ۲,۰ |
| کرمانشاه | ۱,۴۳ | ۱,۹۰ | ۲,۳۹ | ۱,۵۲ | ۵,۸ | ۲,۴ |
| کهگیلویه و بویر احمد | ۰,۴۷ | ۰,۸۵ | ۰,۹۰ | ۲,۱۴ | ۵,۲ | ۰,۶ |
| گلستان | ۱,۳۹ | ۱,۵۳ | ۲,۳۵ | ۱,۲۰ | ۵,۸ | ۲,۹ |
| گیلان | ۲,۶۰ | ۲,۶۳ | ۳,۰۸ | ۲,۲۹ | ۸,۲ | ۲,۹ |
| لرستان | ۱,۰۳ | ۱,۵۷ | ۲,۱۶ | ۱,۱۷ | ۴,۷ | ۲,۲ |
| مازندران | ۳,۵۸ | ۳,۴۷ | ۴,۰۵ | ۳,۳۹ | ۸,۶ | ۲,۷ |
| مرکزی | ۱,۴۴ | ۱,۷۲ | ۱,۷۷ | ۱,۸۹ | ۷,۹ | ۱,۹ |
| هرمزگان | ۲,۰۲ | ۱,۷۲ | ۲,۲۹ | ۲,۰۲ | ۸,۶ | ۲,۵ |
| همدان | ۱,۲۷ | ۱,۳۰ | ۲,۱۳ | ۱,۲۹ | ۵,۸ | ۲,۵ |
| یزد | ۱,۷۵ | ۱,۷۸ | ۱,۴۶ | ۱,۷۶ | ۱۱,۷ | ۲,۵ |
| جمع کل | ۱۰۰,۰۰ | ۱۰۰,۰۰ | ۱۰۰,۰۰ | ۱۰۰,۰۰ | ۹,۸ | ۲,۵۲ |

* مجموع ارقام این ستون با سهم فرا منطقه (معادل ۱/۵۶ درصد) به ۱۰۰ می‌رسد. فرا منطقه شامل بخش‌هایی از قلمرو اقتصادی کشور است که نمی‌توان آن را به هیچ یک از مناطق استانی نسبت داد. از قبیل: آب‌های فلات قاره و قلمرو سیاسی کشور در سایر نقاط جهان که طبق توافق‌نامه‌های سیاسی اجازه یا تملیک شده باشد
توضیح: آمارهای سهم از جمعیت و سهم از GDP (تولید ناخالص داخلی)، طبق آخرین ارقام موجود در سالنامه آماری کشور (چاپ مرکز آمار ایران) اقتباس شده است

جدول شماره ۶۰ - ۵

 حق بیمه تولیدی بازار
 بیمه به تفکیک استان‌ها
 (میلیارد ریال)

| استان | ۱۳۹۵ | ۱۳۹۶ | ۱۳۹۷ | ۱۳۹۸ | ۱۳۹۹ |
|---------------------|-----------|-----------|-----------|-----------|-----------|
| آذربایجان شرقی | ۱۱,۰۱۷/۵ | ۱۲,۷۸۱/۹ | ۱۶,۳۷۰/۲ | ۲۱,۰۵۲/۲ | ۲۹,۷۰۳/۸ |
| آذربایجان غربی | ۶,۸۹۳/۱ | ۷,۵۱۲/۴ | ۱۰,۸۹۶/۷ | ۱۳,۰۲۲/۴ | ۱۷,۳۹۴/۸ |
| اردبیل | ۲,۳۹۸/۶ | ۲,۹۱۰/۲ | ۴,۱۱۲/۹ | ۵,۳۰۸/۶ | ۷,۷۱۱/۹ |
| اصفهان | ۱۶,۲۰۸/۳ | ۱۹,۸۲۵/۵ | ۲۷,۵۶۸/۴ | ۳۴,۰۷۵/۵ | ۴۸,۸۲۸/۳ |
| ایلام | ۱,۵۳۷/۶ | ۱,۸۸۵/۳ | ۲,۶۸۲/۷ | ۳,۲۹۷/۷ | ۴,۱۱۳/۷ |
| بوشهر | ۲,۸۵۲/۸ | ۳,۳۶۵/۴ | ۴,۹۳۵/۱ | ۶,۶۹۷/۵ | ۸,۹۶۷/۱ |
| تهران | ۱۱۵,۹۷۰/۹ | ۱۴۴,۳۶۳/۴ | ۱۸۴,۷۳۲/۹ | ۲۴۸,۱۲۰/۸ | ۳۴۲,۱۰۷/۴ |
| البرز | ۸,۰۲۰/۸ | ۱۰,۱۴۱/۱ | ۱۴,۶۰۲/۹ | ۱۸,۳۳۴/۶ | ۲۴,۳۳۱/۴ |
| چهارمحال و بختیاری | ۱,۷۵۰/۳ | ۲,۰۹۸/۷ | ۲,۹۷۴/۵ | ۳,۸۱۸/۷ | ۵,۷۱۴/۱ |
| خراسان جنوبی | ۱,۴۵۶/۷ | ۱,۸۷۲/۱ | ۲,۶۴۰/۵ | ۳,۶۸۰/۳ | ۵,۳۷۱/۲ |
| خراسان رضوی | ۱۶,۰۷۳/۳ | ۱۹,۵۶۰/۸ | ۲۷,۷۷۲/۸ | ۳۴,۶۱۹/۸ | ۴۶,۷۲۰/۴ |
| خراسان شمالی | ۱,۷۰۸/۳ | ۲,۰۳۹/۲ | ۲,۸۹۶/۹ | ۳,۷۲۳/۷ | ۵,۱۱۱/۰ |
| خوزستان | ۱۲,۰۵۸/۰ | ۱۳,۶۸۷/۰ | ۱۸,۱۹۱/۶ | ۲۳,۳۰۶/۹ | ۳۰,۳۰۹/۵ |
| زنجان | ۲,۵۵۵/۲ | ۳,۱۲۸/۹ | ۴,۳۲۸/۸ | ۵,۶۶۸/۵ | ۸,۰۲۶/۱ |
| سمنان | ۲,۲۸۹/۸ | ۲,۸۱۳/۵ | ۳,۸۷۹/۸ | ۴,۹۳۱/۴ | ۶,۶۴۱/۰ |
| سیستان و بلوچستان | ۳,۲۴۲/۱ | ۳,۴۶۳/۷ | ۴,۹۲۶/۷ | ۶,۶۱۷/۶ | ۹,۱۸۴/۳ |
| فارس | ۱۲,۱۹۹/۸ | ۱۴,۵۴۵/۱ | ۱۹,۷۷۶/۵ | ۲۵,۲۷۵/۲ | ۳۴,۳۵۳/۰ |
| قزوین | ۳,۲۶۲/۶ | ۳,۸۲۱/۷ | ۵,۴۲۸/۹ | ۶,۸۹۷/۱ | ۹,۷۶۳/۹ |
| قم | ۳,۴۲۹/۴ | ۴,۲۵۰/۰ | ۵,۷۲۳/۰ | ۷,۴۲۰/۴ | ۹,۷۹۰/۱ |
| کردستان | ۲,۱۱۷/۳ | ۲,۵۳۹/۶ | ۳,۴۴۰/۷ | ۴,۶۶۰/۳ | ۶,۷۷۶/۳ |
| کرمان | ۷,۵۱۳/۸ | ۸,۷۲۴/۰ | ۱۲,۰۹۳/۰ | ۱۴,۹۷۹/۲ | ۲۰,۰۵۳/۷ |
| کرمانشاه | ۳,۸۰۴/۰ | ۴,۵۸۴/۹ | ۶,۷۱۳/۸ | ۸,۵۵۹/۶ | ۱۱,۷۰۴/۸ |
| کهگیلویه و بویراحمد | ۱,۴۷۷/۹ | ۱,۸۳۵/۰ | ۲,۵۹۵/۲ | ۳,۰۹۹/۴ | ۳,۸۸۶/۱ |
| گلستان | ۳,۶۲۴/۵ | ۴,۳۳۰/۶ | ۶,۳۹۰/۵ | ۸,۲۴۶/۷ | ۱۱,۳۶۹/۱ |
| گیلان | ۷,۱۳۷/۶ | ۸,۴۴۷/۰ | ۱۱,۸۰۱/۷ | ۱۵,۱۳۱/۶ | ۲۱,۳۵۴/۱ |
| لرستان | ۲,۶۳۳/۷ | ۳,۲۶۵/۰ | ۴,۵۶۰/۷ | ۶,۰۵۷/۹ | ۸,۴۵۸/۰ |
| مازندران | ۹,۵۰۶/۰ | ۱۱,۴۳۷/۸ | ۱۵,۷۵۳/۷ | ۲۰,۵۱۶/۷ | ۲۹,۳۷۰/۹ |
| مرکزی | ۳,۹۷۵/۱ | ۴,۷۱۴/۳ | ۶,۴۷۱/۸ | ۸,۴۶۶/۲ | ۱۱,۷۸۵/۹ |
| هرمزگان | ۴,۸۸۳/۱ | ۶,۳۶۰/۰ | ۹,۰۵۵/۶ | ۱۰,۸۱۵/۳ | ۱۶,۶۰۸/۴ |
| همدان | ۳,۴۳۵/۵ | ۴,۲۰۸/۴ | ۵,۷۵۸/۲ | ۷,۵۵۹/۱ | ۱۰,۴۰۱/۶ |
| یزد | ۵,۱۵۱/۴ | ۶,۰۰۵/۸ | ۸,۲۳۴/۸ | ۱۰,۶۹۱/۸ | ۱۴,۳۷۷/۰ |
| جمع | ۲۸۰,۱۸۴/۹ | ۳۴۰,۵۱۸/۵ | ۴۵۷,۳۱۱/۵ | ۵۹۴,۶۵۲/۷ | ۸۲۰,۲۸۹/۱ |

جدول ۵-۶۱

سهم استان‌ها
از حق بیمه تولیدی
بازار بیمه (درصد)

| استان | ۱۳۹۵ | ۱۳۹۶ | ۱۳۹۷ | ۱۳۹۸ | ۱۳۹۹ |
|---------------------|-------|-------|-------|-------|-------|
| آذربایجان شرقی | ۳,۹۳ | ۳,۷۵ | ۳,۵۸ | ۳,۵۴ | ۳,۶۲ |
| آذربایجان غربی | ۲,۴۶ | ۲,۲۱ | ۲,۳۸ | ۲,۱۹ | ۲,۱۲ |
| اردبیل | ۰,۸۶ | ۰,۸۵ | ۰,۹۰ | ۰,۸۹ | ۰,۹۴ |
| اصفهان | ۵,۷۸ | ۵,۸۲ | ۶,۰۳ | ۵,۷۳ | ۵,۹۵ |
| ایلام | ۰,۵۵ | ۰,۵۵ | ۰,۵۹ | ۰,۵۵ | ۰,۵۰ |
| بوشهر | ۱,۰۲ | ۰,۹۹ | ۱,۰۸ | ۱,۱۳ | ۱,۰۹ |
| تهران | ۴۱,۳۹ | ۴۲,۴۰ | ۴۰,۴۰ | ۴۱,۷۳ | ۴۱,۷۱ |
| البرز | ۲,۸۶ | ۲,۹۸ | ۳,۱۹ | ۳,۰۸ | ۲,۹۷ |
| چهارمحال و بختیاری | ۰,۶۲ | ۰,۶۲ | ۰,۶۵ | ۰,۶۴ | ۰,۷۰ |
| خراسان جنوبی | ۰,۵۲ | ۰,۵۵ | ۰,۵۸ | ۰,۶۲ | ۰,۶۵ |
| خراسان رضوی | ۵,۷۴ | ۵,۷۴ | ۶,۰۷ | ۵,۸۲ | ۵,۷۰ |
| خراسان شمالی | ۰,۶۱ | ۰,۶۰ | ۰,۶۳ | ۰,۶۳ | ۰,۶۲ |
| خوزستان | ۴,۳۰ | ۴,۰۲ | ۳,۹۸ | ۳,۹۲ | ۳,۶۹ |
| زنجان | ۰,۹۱ | ۰,۹۲ | ۰,۹۵ | ۰,۹۵ | ۰,۹۸ |
| سمنان | ۰,۸۲ | ۰,۸۳ | ۰,۸۵ | ۰,۸۳ | ۰,۸۱ |
| سیستان و بلوچستان | ۱,۱۶ | ۱,۰۲ | ۱,۰۸ | ۱,۱۱ | ۱,۱۲ |
| فارس | ۴,۳۵ | ۴,۲۷ | ۴,۳۲ | ۴,۲۵ | ۴,۱۹ |
| قزوین | ۱,۱۶ | ۱,۱۲ | ۱,۱۹ | ۱,۱۶ | ۱,۱۹ |
| قم | ۱,۲۲ | ۱,۲۵ | ۱,۲۵ | ۱,۲۵ | ۱,۱۹ |
| کردستان | ۰,۷۶ | ۰,۷۵ | ۰,۷۵ | ۰,۷۸ | ۰,۸۳ |
| کرمان | ۲,۶۸ | ۲,۵۶ | ۲,۶۴ | ۲,۵۲ | ۲,۴۴ |
| کرمانشاه | ۱,۳۶ | ۱,۳۵ | ۱,۴۷ | ۱,۴۴ | ۱,۴۳ |
| کهگیلویه و بویراحمد | ۰,۵۳ | ۰,۵۴ | ۰,۵۷ | ۰,۵۲ | ۰,۴۷ |
| گلستان | ۱,۲۹ | ۱,۲۷ | ۱,۴۰ | ۱,۳۹ | ۱,۳۹ |
| گیلان | ۲,۵۵ | ۲,۴۸ | ۲,۵۸ | ۲,۵۴ | ۲,۶۰ |
| لرستان | ۰,۹۴ | ۰,۹۶ | ۱,۰۰ | ۱,۰۲ | ۱,۰۳ |
| مازندران | ۳,۳۹ | ۳,۳۶ | ۳,۴۴ | ۳,۴۵ | ۳,۵۸ |
| مرکزی | ۱,۴۲ | ۱,۳۸ | ۱,۴۲ | ۱,۴۲ | ۱,۴۴ |
| هرمزگان | ۱,۷۴ | ۱,۸۷ | ۱,۹۸ | ۱,۸۲ | ۲,۰۲ |
| همدان | ۱,۲۳ | ۱,۲۴ | ۱,۲۶ | ۱,۲۷ | ۱,۲۷ |
| یزد | ۱,۸۴ | ۱,۷۶ | ۱,۸۰ | ۱,۸۰ | ۱,۷۵ |
| جمع | ۱۰۰ | ۱۰۰ | ۱۰۰ | ۱۰۰ | ۱۰۰ |

جدول ۵-۶۲

 خسارت پرداختی
 بازار بیمه به تفکیک
 استان‌ها (میلیارد ریال)

| استان | ۱۳۹۵ | ۱۳۹۶ | ۱۳۹۷ | ۱۳۹۸ | ۱۳۹۹ |
|---------------------|-----------|-----------|-----------|-----------|-----------|
| آذربایجان شرقی | ۶,۸۵۶/۶ | ۸,۱۴۹/۲ | ۱۰,۷۷۶/۵ | ۱۳,۴۹۹/۷ | ۱۸,۰۲۳/۷ |
| آذربایجان غربی | ۴,۳۸۰/۵ | ۵,۵۷۴/۹ | ۷,۹۹۵/۱ | ۹,۱۰۶/۵ | ۱۱,۴۳۴/۵ |
| اردبیل | ۲,۱۴۵/۵ | ۲,۲۵۵/۵ | ۲,۸۶۳/۸ | ۳,۸۱۸/۳ | ۴,۷۷۵/۰ |
| اصفهان | ۱۰,۹۵۴/۲ | ۱۳,۴۶۲/۸ | ۱۸,۰۱۶/۰ | ۱۹,۱۸۱/۲ | ۲۵,۵۳۴/۳ |
| ایلام | ۱,۳۸۰/۳ | ۱,۶۰۶/۰ | ۲,۳۷۱/۸ | ۲,۳۶۷/۷ | ۲,۹۳۲/۵ |
| بوشهر | ۱,۸۶۶/۶ | ۲,۲۶۸/۴ | ۳,۱۰۰/۱ | ۳,۸۱۵/۱ | ۴,۹۰۷/۰ |
| تهران | ۶۸,۲۱۷/۹ | ۷۹,۲۶۷/۸ | ۱۰۶,۳۳۷/۶ | ۱۲۲,۲۳۳/۵ | ۱۶۱,۴۳۷/۶ |
| البرز | ۴,۵۴۹/۳ | ۵,۶۵۲/۹ | ۷,۶۴۶/۳ | ۹,۰۲۴/۴ | ۱۱,۲۲۵/۲ |
| چهارمحال و بختیاری | ۱,۳۸۱/۱ | ۱,۷۵۷/۵ | ۲,۱۸۰/۸ | ۲,۶۷۳/۳ | ۳,۵۶۴/۰ |
| خراسان جنوبی | ۱,۰۶۷/۷ | ۱,۲۷۷/۷ | ۱,۶۲۱/۰ | ۲,۱۳۵/۰ | ۲,۹۲۷/۲ |
| خراسان رضوی | ۱۰,۷۶۶/۲ | ۱۳,۸۲۲/۵ | ۱۶,۸۸۶/۸ | ۱۹,۵۹۴/۸ | ۲۴,۶۹۸/۱ |
| خراسان شمالی | ۱,۳۶۴/۰ | ۱,۶۲۷/۳ | ۲,۰۱۷/۶ | ۲,۵۲۲/۴ | ۳,۰۱۳/۸ |
| خوزستان | ۸,۴۴۰/۴ | ۹,۶۰۷/۴ | ۱۳,۵۶۶/۱ | ۱۵,۷۸۷/۹ | ۱۸,۱۷۲/۰ |
| زنجان | ۱,۷۷۲/۱ | ۲,۱۶۰/۲ | ۳,۰۱۰/۲ | ۳,۶۱۳/۰ | ۴,۴۵۴/۶ |
| سمنان | ۱,۴۵۷/۶ | ۱,۹۱۱/۹ | ۲,۵۶۷/۶ | ۳,۰۷۲/۲ | ۳,۸۹۴/۴ |
| سیستان و بلوچستان | ۲,۷۷۰/۰ | ۳,۰۳۲/۱ | ۴,۱۱۹/۶ | ۴,۹۳۸/۸ | ۷,۴۶۴/۹ |
| فارس | ۹,۷۸۰/۰ | ۱۰,۴۹۹/۴ | ۱۳,۲۷۲/۷ | ۱۵,۸۸۳/۳ | ۲۱,۲۱۹/۸ |
| قزوین | ۲,۱۱۷/۶ | ۲,۴۰۴/۴ | ۳,۲۲۷/۶ | ۳,۶۷۷/۰ | ۴,۷۷۷/۲ |
| قم | ۲,۸۵۹/۰ | ۳,۴۰۰/۱ | ۴,۵۷۸/۷ | ۵,۴۱۷/۳ | ۶,۸۷۴/۴ |
| کردستان | ۱,۵۵۰/۷ | ۱,۸۱۸/۹ | ۲,۳۳۸/۰ | ۳,۰۷۵/۸ | ۴,۱۱۱/۸ |
| کرمان | ۵,۵۱۴/۲ | ۶,۲۱۸/۰ | ۸,۷۲۳/۰ | ۱۰,۲۴۱/۱ | ۱۲,۹۵۲/۲ |
| کرمانشاه | ۳,۱۵۸/۶ | ۴,۳۳۶/۵ | ۵,۱۹۸/۱ | ۶,۲۳۰/۹ | ۸,۳۵۶/۴ |
| کهگیلویه و بویراحمد | ۱,۲۴۹/۰ | ۱,۸۵۴/۶ | ۲,۴۰۸/۱ | ۲,۷۱۶/۹ | ۳,۷۴۶/۴ |
| گلستان | ۲,۶۸۲/۴ | ۳,۴۷۲/۶ | ۴,۶۱۵/۵ | ۵,۶۲۳/۸ | ۶,۷۳۲/۱ |
| گیلان | ۵,۱۵۵/۱ | ۶,۱۵۲/۶ | ۷,۶۴۷/۹ | ۸,۴۷۵/۱ | ۱۱,۵۶۶/۰ |
| لرستان | ۲,۵۶۹/۵ | ۳,۰۹۰/۹ | ۴,۱۰۴/۲ | ۵,۰۷۲/۴ | ۶,۸۹۴/۱ |
| مازندران | ۶,۶۸۶/۸ | ۷,۷۹۶/۸ | ۱۰,۰۰۸/۲ | ۱۱,۶۱۱/۹ | ۱۵,۲۴۸/۵ |
| مرکزی | ۲,۷۵۲/۳ | ۳,۳۶۶/۷ | ۴,۴۵۲/۶ | ۵,۶۳۴/۴ | ۷,۵۷۹/۵ |
| هرمزگان | ۲,۷۴۷/۳ | ۳,۳۷۵/۵ | ۴,۷۲۲/۰ | ۵,۰۰۴/۹ | ۷,۵۸۷/۴ |
| همدان | ۲,۳۶۶/۷ | ۲,۹۲۶/۸ | ۳,۶۸۵/۴ | ۴,۵۶۷/۶ | ۵,۶۹۴/۳ |
| یزد | ۳,۲۷۸/۰ | ۴,۱۱۵/۸ | ۵,۰۷۷/۳ | ۶,۲۱۳/۱ | ۷,۸۴۰/۳ |
| جمع | ۱۸۳,۸۲۵/۱ | ۲۱۸,۲۵۸/۰ | ۲۸۹,۱۱۸/۲ | ۳۳۶,۸۱۷/۳ | ۴۳۹,۶۱۵/۱ |

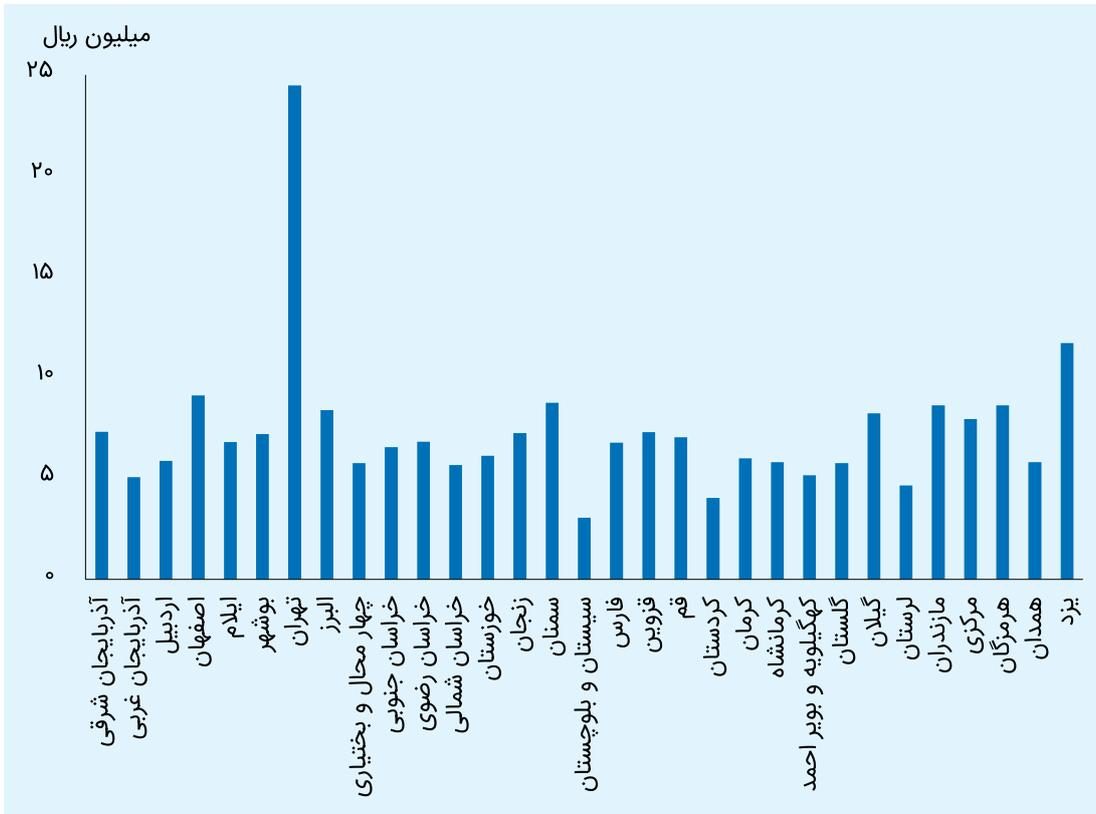
جدول ۵-۶۳

سهام استان‌ها
از خسارت پرداختی
بازار بیمه (درصد)

| استان | ۱۳۹۵ | ۱۳۹۶ | ۱۳۹۷ | ۱۳۹۸ | ۱۳۹۹ |
|---------------------|-------|-------|-------|-------|-------|
| آذربایجان شرقی | ۳,۷۳ | ۳,۷۳ | ۳,۷۳ | ۴,۰۱ | ۴,۱۰ |
| آذربایجان غربی | ۲,۳۸ | ۲,۵۵ | ۲,۷۷ | ۲,۷۰ | ۲,۶۰ |
| اردبیل | ۱,۱۷ | ۱,۰۳ | ۰,۹۹ | ۱,۱۳ | ۱,۰۹ |
| اصفهان | ۵,۹۶ | ۶,۱۷ | ۶,۲۳ | ۵,۶۹ | ۵,۸۱ |
| ایلام | ۰,۷۵ | ۰,۷۴ | ۰,۸۲ | ۰,۷۰ | ۰,۶۷ |
| بوشهر | ۱,۰۲ | ۱,۰۴ | ۱,۰۷ | ۱,۱۳ | ۱,۱۲ |
| تهران | ۳۷,۱۱ | ۳۶,۳۲ | ۳۶,۷۸ | ۳۶,۲۹ | ۳۶,۷۲ |
| البرز | ۲,۴۷ | ۲,۵۹ | ۲,۶۴ | ۲,۶۸ | ۲,۵۵ |
| چهارمحال و بختیاری | ۰,۷۵ | ۰,۸۱ | ۰,۷۵ | ۰,۷۹ | ۰,۸۱ |
| خراسان جنوبی | ۰,۵۸ | ۰,۵۹ | ۰,۵۶ | ۰,۶۳ | ۰,۶۶ |
| خراسان رضوی | ۵,۸۶ | ۶,۳۳ | ۵,۸۴ | ۵,۸۲ | ۵,۶۲ |
| خراسان شمالی | ۰,۷۴ | ۰,۷۴ | ۰,۷۰ | ۰,۷۵ | ۰,۶۹ |
| خوزستان | ۴,۵۹ | ۴,۴۰ | ۴,۶۹ | ۴,۶۹ | ۴,۱۳ |
| زنجان | ۰,۹۶ | ۰,۹۹ | ۱,۰۴ | ۱,۰۷ | ۱,۰۱ |
| سمنان | ۰,۷۹ | ۰,۸۸ | ۰,۸۹ | ۰,۹۱ | ۰,۸۹ |
| سیستان و بلوچستان | ۱,۵۱ | ۱,۳۹ | ۱,۴۲ | ۱,۴۷ | ۱,۷۰ |
| فارس | ۵,۳۲ | ۴,۸۱ | ۴,۵۹ | ۴,۷۲ | ۴,۸۳ |
| قزوین | ۱,۱۵ | ۱,۱۰ | ۱,۱۱ | ۱,۰۹ | ۱,۰۹ |
| قم | ۱,۵۶ | ۱,۵۶ | ۱,۵۸ | ۱,۶۱ | ۱,۵۶ |
| کردستان | ۰,۸۴ | ۰,۸۳ | ۰,۸۱ | ۰,۹۱ | ۰,۹۴ |
| کرمان | ۳,۰۰ | ۲,۸۵ | ۳,۰۲ | ۳,۰۴ | ۲,۹۵ |
| کرمانشاه | ۱,۷۲ | ۱,۹۹ | ۱,۸۰ | ۱,۸۵ | ۱,۹۰ |
| کهگیلویه و بویراحمد | ۰,۶۸ | ۰,۸۵ | ۰,۸۳ | ۰,۸۱ | ۰,۸۵ |
| گلستان | ۱,۴۶ | ۱,۵۹ | ۱,۶۰ | ۱,۶۷ | ۱,۵۳ |
| گیلان | ۲,۸۰ | ۲,۸۲ | ۲,۶۵ | ۲,۵۲ | ۲,۶۳ |
| لرستان | ۱,۴۰ | ۱,۴۲ | ۱,۴۲ | ۱,۵۱ | ۱,۵۷ |
| مازندران | ۳,۶۴ | ۳,۵۷ | ۳,۴۶ | ۳,۴۵ | ۳,۴۷ |
| مرکزی | ۱,۵۰ | ۱,۵۴ | ۱,۵۴ | ۱,۶۷ | ۱,۷۲ |
| هرمزگان | ۱,۴۹ | ۱,۵۵ | ۱,۶۳ | ۱,۴۹ | ۱,۷۲ |
| همدان | ۱,۲۹ | ۱,۳۴ | ۱,۲۷ | ۱,۳۵ | ۱,۳۰ |
| یزد | ۱,۷۸ | ۱,۸۹ | ۱,۷۶ | ۱,۸۴ | ۱,۷۸ |
| جمع | ۱۰۰ | ۱۰۰ | ۱۰۰ | ۱۰۰ | ۱۰۰ |

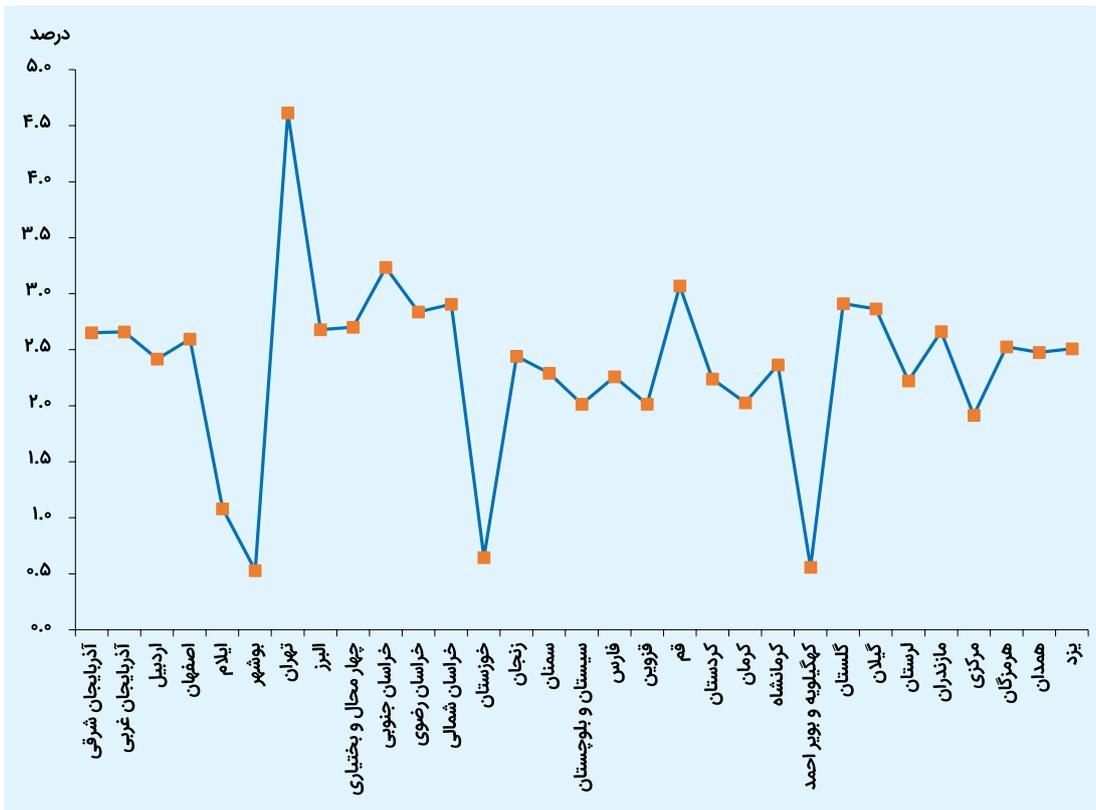
نمودار شماره ۵-۵۴

حق بیمه سرانه استان‌ها

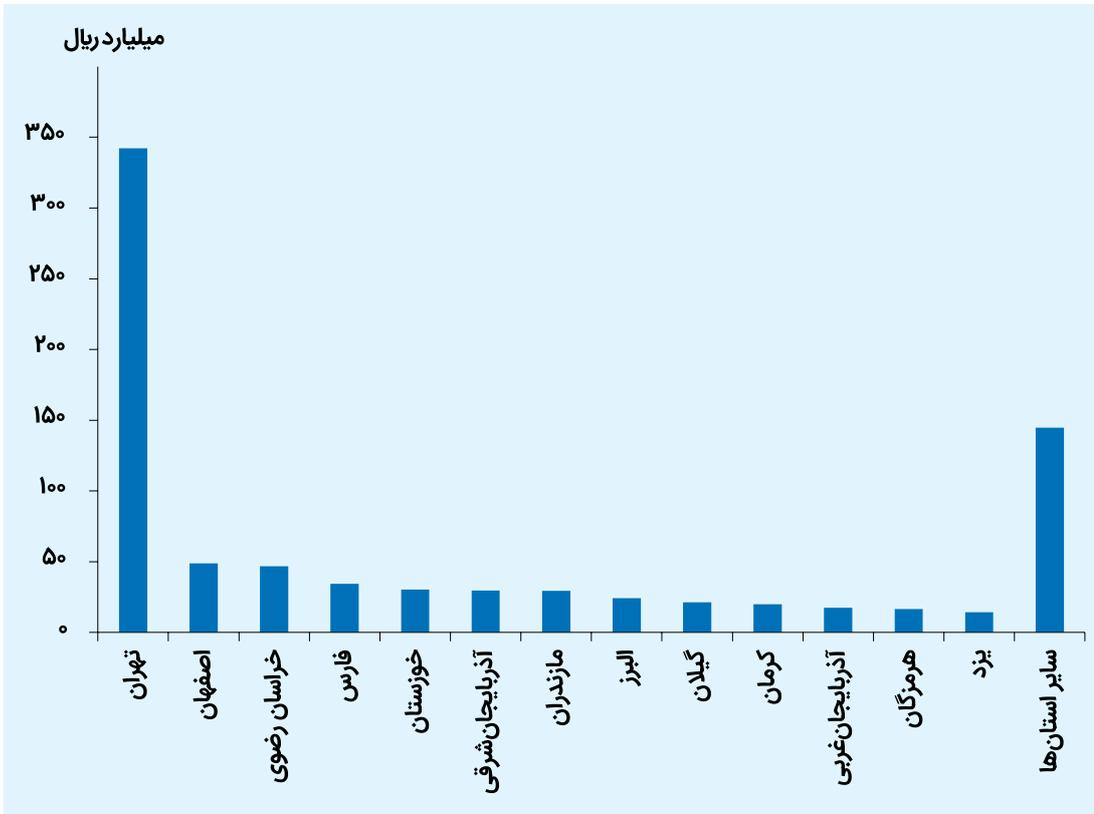


نمودار شماره ۵-۵۵

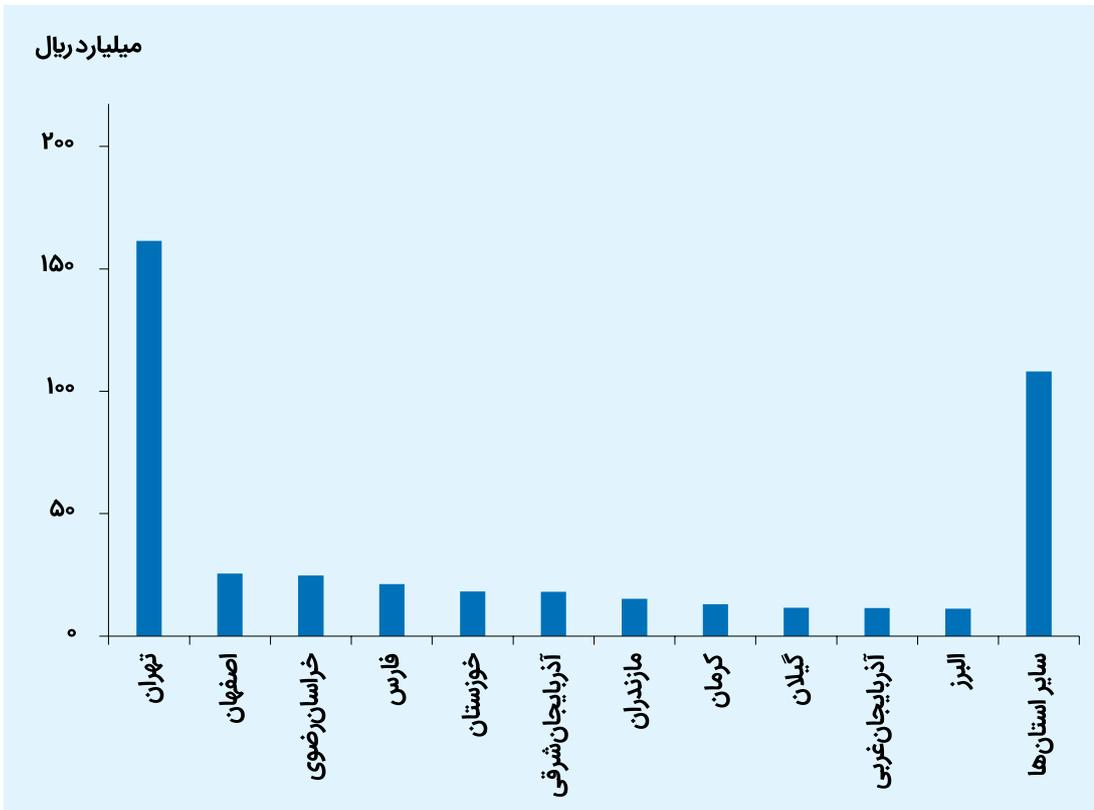
ضریب نفوذ بیمه استان‌ها



نمودار شماره ۵-۵۶
حق بیمه تولید استان‌ها



نمودار ۵-۵۷
خسارت پرداختی استان‌ها



بخش دوم



عملکرد بازار بیمه در استان‌ها به تفکیک شرکت‌های بیمه طی پنج سال اخیر

جدول شماره ۴۴-۵

استان آذربایجان شرقی

| شرکت بیمه | ۱۳۹۵ | ۱۳۹۶ | ۱۳۹۷ | ۱۳۹۸ | ۱۳۹۹ |
|-----------------|-------|-------|-------|-------|-------|
| ایران | ۴۲,۳۳ | ۳۹,۰۳ | ۴۳,۴۷ | ۳۹,۲۴ | ۳۸,۰۰ |
| آسیا | ۱۵,۴۷ | ۱۴,۸۸ | ۹,۵۰ | ۱۱,۲۶ | ۱۲,۵۴ |
| البرز | ۵,۰۶ | ۵,۲۴ | ۴,۵۹ | ۳,۵۵ | ۳,۱۸ |
| دانا | ۷,۶۶ | ۷,۱۰ | ۵,۹۶ | ۴,۰۹ | ۲,۶۸ |
| معلم | ۲,۹۹ | ۳,۵۴ | ۳,۵۹ | ۳,۸۰ | ۳,۵۸ |
| پارسیان | ۴,۹۰ | ۴,۷۹ | ۳,۵۶ | ۳,۴۷ | ۳,۳۲ |
| رازی | ۱,۴۴ | ۱,۳۸ | ۱,۴۰ | ۱,۰۷ | ۱,۱۹ |
| کارآفرین | ۲,۵۲ | ۲,۲۲ | ۲,۰۶ | ۱,۸۵ | ۱,۸۹ |
| سینا | ۱,۶۸ | ۱,۹۴ | ۱,۵۲ | ۱,۴۶ | ۱,۳۵ |
| ملت | ۰,۸۷ | ۰,۵۸ | ۰,۳۲ | ۰,۵۷ | ۰,۴۱ |
| ایران معین | ۴,۱۵ | ۱,۱۰ | ۲,۳۸ | ۱,۱۵ | ۰,۶۳ |
| امید | ۰,۴۳ | ۰,۴۰ | ۰,۴۹ | ۰,۴۸ | ۰,۲۴ |
| حافظ | ۰,۰۲ | ۰,۱۴ | ۰,۱۸ | ۰,۱۳ | ۰,۱۲ |
| دی | ۰,۲۸ | ۵,۹۶ | ۷,۶۹ | ۶,۸۴ | ۴,۷۴ |
| سامان | ۱,۰۱ | ۳,۳۸ | ۱,۳۹ | ۱,۵۳ | ۱,۹۲ |
| نوبین | ۱,۲۱ | ۱,۱۹ | ۱,۱۰ | ۰,۹۴ | ۲,۵۵ |
| پاسارگاد | ۳,۰۴ | ۳,۳۵ | ۴,۳۵ | ۵,۳۷ | ۶,۱۳ |
| میهن | ۰,۲۵ | ۰,۱۸ | ۰,۱۶ | ۰,۳۶ | ۰,۴۶ |
| کوثر | ۱,۴۵ | ۱,۲۹ | ۲,۰۸ | ۳,۵۲ | ۲,۰۱ |
| ما | ۰,۷۴ | ۰,۸۰ | ۰,۸۹ | ۱,۰۴ | ۱,۶۸ |
| متقابل کیش | ۰,۰۰ | ۰,۰۰ | ۰,۰۰ | ۰,۰۰ | ۰,۰۰ |
| آرمان | ۰,۴۲ | ۰,۳۵ | ۰,۴۳ | ۰,۳۵ | ۰,۱۹ |
| آسماری | ۰,۰۱ | ۰,۰۲ | ۰,۰۳ | ۰,۱۱ | ۰,۱۵ |
| متحد قشم | ۰,۰۰ | ۰,۰۰ | ۰,۰۰ | ۰,۰۰ | ۰,۰۰ |
| تعاون | ۰,۳۴ | ۰,۱۹ | ۰,۳۰ | ۱,۲۶ | ۱,۴۲ |
| سرمد | ۰,۳۸ | ۰,۲۹ | ۱,۰۸ | ۱,۲۶ | ۰,۸۱ |
| تجارت نو | ۰,۰۸ | ۰,۳۵ | ۱,۱۳ | ۰,۶۳ | ۰,۶۰ |
| زندگی خاورمیانه | ۰,۰۰ | ۰,۰۰ | ۰,۰۰ | ۰,۰۱ | ۰,۰۲ |
| حکمت صبا | ۰,۰۰ | ۰,۰۰ | ۰,۰۱ | ۰,۱۳ | ۰,۱۷ |
| زندگی باران | ۰,۰۰ | ۰,۰۰ | ۰,۰۰ | ۰,۰۰ | ۰,۰۵ |
| بخش غیردولتی | ۵۶,۶۷ | ۶۰,۹۷ | ۵۶,۵۳ | ۶۰,۷۶ | ۶۲,۰۰ |
| بازار بیمه | ۱۰۰ | ۱۰۰ | ۱۰۰ | ۱۰۰ | ۱۰۰ |

جدول شماره ۶۵-۵
 استان آذربایجان غربی

| ۱۳۹۹ | ۱۳۹۸ | ۱۳۹۷ | ۱۳۹۶ | ۱۳۹۵ | شرکت بیمه |
|-------|-------|-------|-------|-------|----------------|
| ۴۰/۱۳ | ۳۹/۰۲ | ۴۰/۷۴ | ۴۲/۳۱ | ۴۵/۳۸ | سهم از حق بیمه |
| ۴۳/۴۵ | ۴۶/۹۹ | ۴۸/۰۵ | ۵۲/۸۱ | ۵۱/۶۶ | سهم از خسارت |
| ۱۱/۳۸ | ۱۰/۲۷ | ۸/۶۴ | ۹/۱۶ | ۱۰/۰۵ | سهم از حق بیمه |
| ۱۳/۶۴ | ۹/۵۳ | ۹/۷۶ | ۹/۹۸ | ۱۲/۱۹ | سهم از خسارت |
| ۲/۴۷ | ۳/۱۲ | ۳/۰۷ | ۴/۳۷ | ۳/۵۹ | سهم از حق بیمه |
| ۲/۷۵ | ۲/۶۶ | ۳/۰۲ | ۳/۵۰ | ۳/۹۸ | سهم از خسارت |
| ۶/۳۵ | ۵/۹۱ | ۳/۲۳ | ۳/۹۵ | ۳/۷۵ | سهم از حق بیمه |
| ۱۰/۴۰ | ۴/۹۱ | ۳/۱۵ | ۳/۹۶ | ۳/۷۳ | سهم از خسارت |
| ۳/۲۳ | ۳/۵۵ | ۳/۲۸ | ۴/۱۸ | ۳/۶۴ | سهم از حق بیمه |
| ۳/۸۲ | ۳/۵۲ | ۲/۹۴ | ۳/۵۱ | ۲/۸۳ | سهم از خسارت |
| ۱/۳۰ | ۱/۴۸ | ۱/۲۸ | ۱/۵۸ | ۱/۵۷ | سهم از حق بیمه |
| ۱/۱۷ | ۱/۱۴ | ۱/۷۷ | ۱/۴۵ | ۱/۵۰ | سهم از خسارت |
| ۰/۷۴ | ۰/۷۷ | ۰/۸۸ | ۰/۸۲ | ۰/۷۱ | سهم از حق بیمه |
| ۰/۹۹ | ۱/۱۴ | ۰/۹۱ | ۱/۷۷ | ۰/۹۶ | سهم از خسارت |
| ۳/۹۰ | ۳/۷۴ | ۳/۹۳ | ۴/۵۱ | ۴/۶۰ | سهم از حق بیمه |
| ۲/۸۹ | ۲/۹۶ | ۳/۸۷ | ۳/۷۹ | ۲/۷۳ | سهم از خسارت |
| ۲/۱۴ | ۲/۰۹ | ۲/۰۸ | ۳/۳۹ | ۳/۰۶ | سهم از حق بیمه |
| ۳/۰۵ | ۲/۹۲ | ۲/۶۹ | ۲/۸۷ | ۲/۹۵ | سهم از خسارت |
| ۱/۰۴ | ۰/۹۰ | ۰/۹۰ | ۱/۰۱ | ۱/۰۵ | سهم از حق بیمه |
| ۰/۶۸ | ۱/۰۲ | ۰/۸۳ | ۰/۸۸ | ۱/۸۱ | سهم از خسارت |
| ۲/۶۴ | ۳/۱۵ | ۹/۲۱ | ۴/۳۹ | ۱۲/۹۲ | سهم از حق بیمه |
| ۱/۵۹ | ۳/۲۳ | ۸/۰۶ | ۲/۴۲ | ۲/۹۹ | سهم از خسارت |
| ۱/۰۳ | ۰/۸۲ | ۰/۵۸ | ۰/۶۳ | ۰/۴۶ | سهم از حق بیمه |
| ۰/۸۵ | ۰/۷۶ | ۰/۳۲ | ۰/۳۲ | ۰/۳۱ | سهم از خسارت |
| ۰/۹۷ | ۰/۸۶ | ۰/۶۴ | ۰/۳۵ | ۰/۱۲ | سهم از حق بیمه |
| ۰/۴۹ | ۰/۳۹ | ۰/۲۵ | ۰/۱۳ | ۰/۰۱ | سهم از خسارت |
| ۶/۹۴ | ۹/۷۸ | ۱۱/۳۰ | ۱۰/۰۷ | ۰/۹۵ | سهم از حق بیمه |
| ۴/۷۳ | ۵/۱۳ | ۷/۲۶ | ۴/۲۱ | ۲/۵۹ | سهم از خسارت |
| ۰/۸۳ | ۰/۸۷ | ۰/۷۷ | ۰/۶۶ | ۰/۷۳ | سهم از حق بیمه |
| ۰/۵۱ | ۰/۴۰ | ۰/۴۳ | ۰/۶۰ | ۱/۳۵ | سهم از خسارت |
| ۰/۹۲ | ۲/۷۲ | ۰/۷۵ | ۰/۷۱ | ۰/۶۹ | سهم از حق بیمه |
| ۰/۵۶ | ۶/۰۹ | ۰/۶۹ | ۰/۸۴ | ۰/۹۲ | سهم از خسارت |
| ۵/۸۹ | ۴/۶۷ | ۳/۹۸ | ۴/۴۳ | ۳/۲۲ | سهم از حق بیمه |
| ۲/۲۷ | ۲/۸۹ | ۲/۹۴ | ۳/۵۵ | ۳/۱۵ | سهم از خسارت |
| ۰/۲۳ | ۰/۲۱ | ۰/۰۸ | ۰/۰۵ | ۰/۱۶ | سهم از حق بیمه |
| ۰/۲۴ | ۰/۲۰ | ۰/۱۳ | ۰/۱۸ | ۰/۲۹ | سهم از خسارت |
| ۳/۹۴ | ۳/۰۱ | ۲/۳۴ | ۲/۳۸ | ۲/۱۴ | سهم از حق بیمه |
| ۳/۳۴ | ۲/۲۲ | ۱/۸۶ | ۱/۹۵ | ۳/۱۵ | سهم از خسارت |
| ۰/۹۶ | ۰/۸۶ | ۰/۶۴ | ۰/۵۸ | ۰/۵۲ | سهم از حق بیمه |
| ۰/۶۷ | ۰/۵۸ | ۰/۵۶ | ۰/۴۵ | ۰/۱۶ | سهم از خسارت |
| ۰/۰۰ | ۰/۰۰ | ۰/۰۰ | ۰/۰۰ | ۰/۰۰ | سهم از حق بیمه |
| ۰/۰۰ | ۰/۰۰ | ۰/۰۰ | ۰/۰۰ | ۰/۰۰ | سهم از خسارت |
| ۰/۱۵ | ۰/۲۷ | ۰/۱۷ | ۰/۱۹ | ۰/۳۷ | سهم از حق بیمه |
| ۰/۲۵ | ۰/۳۳ | ۰/۰۶ | ۰/۵۹ | ۰/۴۰ | سهم از خسارت |
| ۰/۰۰ | ۰/۰۰ | ۰/۰۰ | ۰/۰۰ | ۰/۰۰ | سهم از حق بیمه |
| ۰/۰۰ | ۰/۰۰ | ۰/۰۰ | ۰/۰۰ | ۰/۰۰ | سهم از خسارت |
| ۰/۰۰ | ۰/۰۰ | ۰/۰۰ | ۰/۰۰ | ۰/۰۰ | سهم از حق بیمه |
| ۰/۰۰ | ۰/۰۰ | ۰/۰۰ | ۰/۰۰ | ۰/۰۰ | سهم از خسارت |
| ۰/۲۱ | ۰/۱۹ | ۰/۲۰ | ۰/۲۴ | ۰/۳۲ | سهم از حق بیمه |
| ۰/۲۹ | ۰/۲۴ | ۰/۳۸ | ۰/۲۵ | ۰/۳۵ | سهم از خسارت |
| ۱/۵۲ | ۰/۹۵ | ۰/۷۱ | ۰/۰۰ | ۰/۰۰ | سهم از حق بیمه |
| ۰/۶۷ | ۰/۲۵ | ۰/۰۰ | ۰/۰۰ | ۰/۰۰ | سهم از خسارت |
| ۰/۶۰ | ۰/۵۷ | ۰/۴۷ | ۰/۰۰ | ۰/۰۰ | سهم از حق بیمه |
| ۰/۵۱ | ۰/۴۱ | ۰/۰۲ | ۰/۰۰ | ۰/۰۰ | سهم از خسارت |
| ۰/۱۴ | ۰/۰۰ | ۰/۰۰ | ۰/۰۰ | ۰/۰۰ | سهم از حق بیمه |
| ۰/۰۱ | ۰/۰۰ | ۰/۰۰ | ۰/۰۰ | ۰/۰۰ | سهم از خسارت |
| ۰/۳۴ | ۰/۲۶ | ۰/۱۲ | ۰/۰۲ | ۰/۰۰ | سهم از حق بیمه |
| ۰/۱۸ | ۰/۰۸ | ۰/۰۹ | ۰/۰۰ | ۰/۰۰ | سهم از خسارت |
| ۰/۰۰ | ۰/۰۰ | ۰/۰۰ | ۰/۰۰ | ۰/۰۰ | سهم از حق بیمه |
| ۰/۰۰ | ۰/۰۰ | ۰/۰۰ | ۰/۰۰ | ۰/۰۰ | سهم از خسارت |
| ۵۹/۸۷ | ۶۰/۹۸ | ۵۹/۲۶ | ۵۷/۶۹ | ۵۴/۶۲ | سهم از حق بیمه |
| ۵۶/۵۵ | ۵۳/۰۱ | ۵۱/۹۵ | ۴۷/۱۹ | ۴۸/۳۴ | سهم از خسارت |
| ۱۰۰ | ۱۰۰ | ۱۰۰ | ۱۰۰ | ۱۰۰ | سهم از حق بیمه |
| ۱۰۰ | ۱۰۰ | ۱۰۰ | ۱۰۰ | ۱۰۰ | سهم از خسارت |

| ۱۳۹۹ | ۱۳۹۸ | ۱۳۹۷ | ۱۳۹۶ | ۱۳۹۵ | شرکت بیمه |
|-------|-------|-------|-------|-------|-----------------|
| ۳۳,۶۱ | ۳۱,۳۷ | ۳۴,۳۵ | ۳۴,۲۴ | ۴۴,۶۸ | سهام از حق بیمه |
| ۳۷,۰۴ | ۴۳,۱۱ | ۳۹,۲۹ | ۴۸,۷۴ | ۵۷,۵۰ | سهام از خسارت |
| ۱۰,۹۵ | ۱۱,۰۲ | ۱۰,۱۳ | ۱۰,۱۱ | ۱۰,۲۱ | سهام از حق بیمه |
| ۱۱,۱۰ | ۱۰,۰۷ | ۱۰,۹۳ | ۱۰,۱۱ | ۸,۸۶ | سهام از خسارت |
| ۵,۴۳ | ۴,۳۷ | ۳,۴۸ | ۵,۱۷ | ۵,۷۵ | سهام از حق بیمه |
| ۳,۵۵ | ۳,۱۲ | ۳,۱۴ | ۵,۰۷ | ۵,۸۱ | سهام از خسارت |
| ۱۰,۸۶ | ۹,۸۲ | ۸,۰۳ | ۷,۶۲ | ۷,۵۱ | سهام از حق بیمه |
| ۱۰,۱۶ | ۷,۱۲ | ۷,۵۸ | ۸,۳۱ | ۹,۲۶ | سهام از خسارت |
| ۴,۹۰ | ۵,۸۷ | ۵,۷۹ | ۶,۵۱ | ۷,۲۸ | سهام از حق بیمه |
| ۵,۶۹ | ۴,۲۵ | ۴,۲۶ | ۴,۸۶ | ۳,۱۳ | سهام از خسارت |
| ۲,۴۰ | ۱,۹۴ | ۱,۴۲ | ۱,۴۱ | ۱,۰۸ | سهام از حق بیمه |
| ۲,۰۴ | ۱,۱۱ | ۱,۲۱ | ۰,۹۱ | ۰,۹۵ | سهام از خسارت |
| ۱,۹۹ | ۲,۷۶ | ۲,۶۴ | ۲,۲۸ | ۱,۹۵ | سهام از حق بیمه |
| ۲,۱۸ | ۳,۴۴ | ۲,۶۹ | ۳,۶۰ | ۱,۵۹ | سهام از خسارت |
| ۲,۸۳ | ۳,۶۴ | ۴,۶۹ | ۶,۲۴ | ۷,۳۵ | سهام از حق بیمه |
| ۲,۶۴ | ۳,۸۹ | ۶,۷۶ | ۵,۷۹ | ۴,۰۱ | سهام از خسارت |
| ۲,۳۹ | ۲,۳۳ | ۲,۱۴ | ۲,۲۳ | ۱,۸۳ | سهام از حق بیمه |
| ۲,۱۷ | ۲,۲۸ | ۱,۶۲ | ۱,۳۴ | ۱,۴۴ | سهام از خسارت |
| ۰,۲۶ | ۰,۰۶ | ۰,۰۷ | ۰,۱۴ | ۰,۲۱ | سهام از حق بیمه |
| ۰,۰۵ | ۰,۰۶ | ۰,۰۸ | ۰,۰۴ | ۰,۶۶ | سهام از خسارت |
| ۰,۰۰ | ۰,۰۰ | ۰,۰۰ | ۰,۰۰ | ۰,۰۰ | سهام از حق بیمه |
| ۰,۰۰ | ۰,۰۰ | ۰,۰۰ | ۰,۰۰ | ۰,۰۰ | سهام از خسارت |
| ۰,۰۰ | ۰,۰۰ | ۰,۰۰ | ۰,۰۰ | ۰,۰۰ | سهام از حق بیمه |
| ۰,۰۰ | ۰,۰۰ | ۰,۰۰ | ۰,۰۰ | ۰,۰۰ | سهام از خسارت |
| ۰,۰۰ | ۰,۰۰ | ۰,۰۰ | ۰,۰۰ | ۰,۰۰ | سهام از حق بیمه |
| ۰,۰۰ | ۰,۰۰ | ۰,۰۰ | ۰,۰۰ | ۰,۰۰ | سهام از خسارت |
| ۷,۰۴ | ۱۱,۱۹ | ۱۳,۸۹ | ۱۳,۰۸ | ۱,۱۹ | سهام از حق بیمه |
| ۸,۰۴ | ۸,۲۱ | ۱۲,۴۴ | ۵,۰۶ | ۱,۲۹ | سهام از خسارت |
| ۰,۰۰ | ۰,۰۰ | ۰,۰۰ | ۰,۰۰ | ۰,۰۰ | سهام از حق بیمه |
| ۰,۰۰ | ۰,۰۰ | ۰,۰۰ | ۰,۰۰ | ۰,۰۰ | سهام از خسارت |
| ۰,۶۳ | ۰,۶۶ | ۱,۷۶ | ۱,۴۱ | ۰,۷۷ | سهام از حق بیمه |
| ۰,۸۴ | ۱,۵۲ | ۱,۶۲ | ۰,۶۱ | ۰,۹۱ | سهام از خسارت |
| ۶,۲۳ | ۵,۳۶ | ۴,۳۲ | ۳,۶۵ | ۳,۲۱ | سهام از حق بیمه |
| ۲,۴۹ | ۲,۷۷ | ۲,۵۸ | ۲,۱۵ | ۱,۹۳ | سهام از خسارت |
| ۰,۵۰ | ۰,۸۱ | ۰,۳۹ | ۰,۴۱ | ۰,۴۹ | سهام از حق بیمه |
| ۰,۶۸ | ۰,۷۸ | ۰,۴۳ | ۰,۴۱ | ۰,۸۲ | سهام از خسارت |
| ۳,۲۹ | ۳,۴۰ | ۲,۴۶ | ۲,۱۲ | ۱,۹۰ | سهام از حق بیمه |
| ۳,۰۸ | ۳,۱۷ | ۲,۰۳ | ۱,۵۵ | ۱,۳۹ | سهام از خسارت |
| ۲,۴۱ | ۲,۲۱ | ۲,۲۸ | ۱,۹۹ | ۱,۸۶ | سهام از حق بیمه |
| ۴,۴۱ | ۲,۶۸ | ۲,۰۰ | ۱,۵۰ | ۱,۰۸ | سهام از خسارت |
| ۰,۰۰ | ۰,۰۰ | ۰,۰۰ | ۰,۰۰ | ۰,۰۰ | سهام از حق بیمه |
| ۰,۰۰ | ۰,۰۰ | ۰,۰۰ | ۰,۰۰ | ۰,۰۰ | سهام از خسارت |
| ۰,۳۷ | ۰,۰۹ | ۰,۲۷ | ۰,۲۳ | ۰,۴۷ | سهام از حق بیمه |
| ۰,۴۶ | ۰,۳۰ | ۰,۰۴ | ۰,۲۹ | ۰,۵۰ | سهام از خسارت |
| ۰,۰۰ | ۰,۰۰ | ۰,۰۰ | ۰,۰۰ | ۰,۰۰ | سهام از حق بیمه |
| ۰,۰۰ | ۰,۰۰ | ۰,۰۰ | ۰,۰۰ | ۰,۰۰ | سهام از خسارت |
| ۰,۰۰ | ۰,۰۰ | ۰,۰۰ | ۰,۰۰ | ۰,۰۰ | سهام از حق بیمه |
| ۰,۰۰ | ۰,۰۰ | ۰,۰۰ | ۰,۰۰ | ۰,۰۰ | سهام از خسارت |
| ۰,۷۷ | ۰,۹۳ | ۰,۵۷ | ۰,۴۶ | ۰,۵۴ | سهام از حق بیمه |
| ۱,۲۷ | ۰,۴۱ | ۰,۳۹ | ۰,۳۵ | ۰,۶۲ | سهام از خسارت |
| ۱,۴۵ | ۱,۳۶ | ۱,۰۹ | ۰,۰۰ | ۰,۰۰ | سهام از حق بیمه |
| ۱,۰۲ | ۰,۸۵ | ۰,۳۹ | ۰,۰۰ | ۰,۰۰ | سهام از خسارت |
| ۱,۵۷ | ۰,۸۱ | ۰,۸۷ | ۰,۰۰ | ۰,۰۰ | سهام از حق بیمه |
| ۱,۰۶ | ۰,۸۶ | ۰,۰۷ | ۰,۰۰ | ۰,۰۰ | سهام از خسارت |
| ۰,۰۱ | ۰,۰۰ | ۰,۰۰ | ۰,۰۱ | ۰,۰۰ | سهام از حق بیمه |
| ۰,۰۰ | ۰,۰۰ | ۰,۰۰ | ۰,۰۰ | ۰,۰۰ | سهام از خسارت |
| ۰,۱۱ | ۰,۰۳ | ۰,۰۰ | ۰,۰۰ | ۰,۰۰ | سهام از حق بیمه |
| ۰,۰۲ | ۰,۰۰ | ۰,۰۰ | ۰,۰۰ | ۰,۰۰ | سهام از خسارت |
| ۰,۰۰ | ۰,۰۰ | ۰,۰۰ | ۰,۰۰ | ۰,۰۰ | سهام از حق بیمه |
| ۰,۰۰ | ۰,۰۰ | ۰,۰۰ | ۰,۰۰ | ۰,۰۰ | سهام از خسارت |
| ۶۶,۳۹ | ۶۸,۶۳ | ۶۵,۶۵ | ۶۵,۷۶ | ۵۵,۳۲ | سهام از حق بیمه |
| ۶۲,۹۶ | ۵۶,۸۹ | ۶۰,۷۱ | ۵۱,۲۶ | ۴۲,۵۰ | سهام از خسارت |
| ۱۰۰ | ۱۰۰ | ۱۰۰ | ۱۰۰ | ۱۰۰ | سهام از حق بیمه |
| ۱۰۰ | ۱۰۰ | ۱۰۰ | ۱۰۰ | ۱۰۰ | سهام از خسارت |

جدول شماره ۶۷-۵

استان اصفهان

| ۱۳۹۹ | ۱۳۹۸ | ۱۳۹۷ | ۱۳۹۶ | ۱۳۹۵ | شرکت بیمه | |
|-------|-------|-------|-------|-------|-----------------|-----------------|
| ۲۸۴۸ | ۲۸۹۰ | ۳۱۷۶ | ۳۴۲۱ | ۴۰۷۸ | سهام از حق بیمه | ایران |
| ۲۹۱۲ | ۳۱۲۳ | ۴۱۲۳ | ۴۵۳۴ | ۴۵۴۶ | سهام از خسارت | |
| ۱۸۷۴ | ۱۸۳۷ | ۱۶۱۲ | ۱۶۶۵ | ۱۶۳۲ | سهام از حق بیمه | آسیا |
| ۱۹۲۴ | ۱۷۱۷ | ۱۶۱۳ | ۱۶۳۶ | ۱۶۷۷ | سهام از خسارت | |
| ۳۰۵۹ | ۴۰۲ | ۳۰۹۵ | ۵۱۸ | ۵۰۶۰ | سهام از حق بیمه | البرز |
| ۳۰۶۳ | ۴۱۸ | ۳۰۹۶ | ۴۰۸۸ | ۵۰۵۴ | سهام از خسارت | |
| ۱۴۵۶ | ۱۱۱۰ | ۱۱۵۹ | ۶۰۹۲ | ۷۰۸۰ | سهام از حق بیمه | دانا |
| ۱۵۰۸۳ | ۱۳۳۸ | ۶۰۵۸ | ۶۰۴۸ | ۶۰۷۷ | سهام از خسارت | |
| ۲۰۹۹ | ۳۰۴۵ | ۲۷۹ | ۳۰۶۱ | ۳۰۷۲ | سهام از حق بیمه | معلم |
| ۳۰۲۱ | ۳۰۱۶ | ۲۰۳۹ | ۳۰۲۲ | ۲۰۹۷ | سهام از خسارت | |
| ۲۰۲۳ | ۲۰۵۵ | ۲۰۶۱ | ۳۰۵۳ | ۳۰۷۸ | سهام از حق بیمه | پارسیان |
| ۲۰۰۵ | ۱۰۹۲ | ۲۰۱۵ | ۲۰۵۲ | ۲۰۴۵ | سهام از خسارت | |
| ۰۰۷۷ | ۰۰۸۴ | ۱۰۱۶ | ۱۰۲۴ | ۱۰۲۰ | سهام از حق بیمه | رازی |
| ۰۰۱۶ | ۱۰۱۹ | ۱۰۰۸ | ۲۰۲۳ | ۱۰۳۴ | سهام از خسارت | |
| ۲۰۴۰ | ۲۰۶۵ | ۳۰۲۲ | ۳۰۵۶ | ۳۰۹۷ | سهام از حق بیمه | کارآفرین |
| ۲۰۱۶ | ۲۰۶۵ | ۳۰۳۸ | ۲۰۶۵ | ۲۰۳۵ | سهام از خسارت | |
| ۳۰۳۹ | ۲۰۷۸ | ۲۰۴۰ | ۲۰۵۳ | ۱۰۹۰ | سهام از حق بیمه | سینا |
| ۳۰۵۴ | ۲۰۶۵ | ۲۰۳۴ | ۲۰۰۷ | ۱۰۸۲ | سهام از خسارت | |
| ۱۰۰۸ | ۱۰۰۶ | ۱۰۰۸ | ۱۰۲۶ | ۱۰۳۷ | سهام از حق بیمه | ملت |
| ۰۰۹۸ | ۱۰۰۵ | ۰۰۹۸ | ۱۰۰۸ | ۱۰۹۸ | سهام از خسارت | |
| ۰۰۰۰ | ۰۰۰۰ | ۰۰۰۰ | ۰۰۰۰ | ۰۰۰۰ | سهام از حق بیمه | ایران معین |
| ۰۰۰۰ | ۰۰۰۰ | ۰۰۰۰ | ۰۰۰۰ | ۰۰۰۰ | سهام از خسارت | |
| ۰۰۰۰ | ۰۰۰۰ | ۰۰۰۰ | ۰۰۰۰ | ۰۰۰۰ | سهام از حق بیمه | امید |
| ۰۰۰۰ | ۰۰۰۰ | ۰۰۰۰ | ۰۰۰۰ | ۰۰۰۰ | سهام از خسارت | |
| ۰۰۰۰ | ۰۰۰۰ | ۰۰۰۰ | ۰۰۰۰ | ۰۰۰۰ | سهام از حق بیمه | حافظ |
| ۰۰۰۰ | ۰۰۰۰ | ۰۰۰۰ | ۰۰۰۰ | ۰۰۰۰ | سهام از خسارت | |
| ۶۰۰۰ | ۹۰۳۰ | ۱۰۳۳۴ | ۹۰۰۳ | ۰۰۷۳ | سهام از حق بیمه | دی |
| ۶۰۷۲ | ۷۰۹۵ | ۹۰۱۸ | ۳۰۴۳ | ۱۰۲۶ | سهام از خسارت | |
| ۱۰۸۷ | ۱۰۶۳ | ۱۰۴۶ | ۱۰۳۷ | ۱۰۳۶ | سهام از حق بیمه | سامان |
| ۰۰۷۷ | ۰۰۸۱ | ۰۰۷۷ | ۰۰۴۸ | ۰۰۵۷ | سهام از خسارت | |
| ۱۰۳۷ | ۱۰۴۱ | ۱۰۵۰ | ۱۰۴۸ | ۱۰۶۰ | سهام از حق بیمه | نوبین |
| ۱۰۱۸ | ۱۰۲۳ | ۱۰۰۷ | ۱۰۰۱ | ۱۰۱۶ | سهام از خسارت | |
| ۵۰۸۱ | ۵۰۴۸ | ۴۰۹۰ | ۴۰۸۹ | ۴۰۶۶ | سهام از حق بیمه | پاسارگاد |
| ۳۰۶۷ | ۴۰۲۵ | ۳۰۹۰ | ۳۰۴۵ | ۴۰۳۳ | سهام از خسارت | |
| ۰۰۳۵ | ۰۰۴۸ | ۰۰۳۶ | ۰۰۲۸ | ۰۰۴۷ | سهام از حق بیمه | میهن |
| ۰۰۵۸ | ۰۰۶۷ | ۰۰۲۹ | ۰۰۴۹ | ۰۰۶۴ | سهام از خسارت | |
| ۲۰۲۲ | ۲۰۳۱ | ۲۰۷۸ | ۲۰۰۶ | ۲۰۲۹ | سهام از حق بیمه | کوثر |
| ۲۰۴۶ | ۲۰۴۶ | ۲۰۲۸ | ۲۰۳۲ | ۳۰۳۷ | سهام از خسارت | |
| ۰۰۶۵ | ۰۰۷۰ | ۰۰۶۹ | ۰۰۶۳ | ۰۰۶۳ | سهام از حق بیمه | ما |
| ۰۰۸۹ | ۰۰۹۲ | ۰۰۶۸ | ۰۰۶۷ | ۰۰۳۹ | سهام از خسارت | |
| ۰۰۰۰ | ۰۰۰۰ | ۰۰۰۰ | ۰۰۰۰ | ۰۰۰۰ | سهام از حق بیمه | متقابل کیش |
| ۰۰۰۰ | ۰۰۰۰ | ۰۰۰۰ | ۰۰۰۰ | ۰۰۰۰ | سهام از خسارت | |
| ۰۰۱۷ | ۰۰۱۸ | ۰۰۱۶ | ۰۰۲۶ | ۰۰۳۱ | سهام از حق بیمه | آرمان |
| ۰۰۱۳ | ۰۰۲۴ | ۰۰۰۹ | ۰۰۲۹ | ۰۰۲۹ | سهام از خسارت | |
| ۰۰۰۱ | ۰۰۰۲ | ۰۰۰۰ | ۰۰۰۰ | ۰۰۰۰ | سهام از حق بیمه | آسماری |
| ۰۰۰۲ | ۰۰۰۰ | ۰۰۰۰ | ۰۰۰۰ | ۰۰۰۰ | سهام از خسارت | |
| ۰۰۰۰ | ۰۰۰۰ | ۰۰۰۰ | ۰۰۰۰ | ۰۰۰۰ | سهام از حق بیمه | متحد قشم |
| ۰۰۰۰ | ۰۰۰۰ | ۰۰۰۰ | ۰۰۰۰ | ۰۰۰۰ | سهام از خسارت | |
| ۰۰۲۵ | ۰۰۲۹ | ۰۰۲۳ | ۰۰۳۲ | ۰۰۱۳ | سهام از حق بیمه | تعاون |
| ۰۰۳۳ | ۰۰۲۷ | ۰۰۲۲ | ۰۰۲۱ | ۰۰۰۷ | سهام از خسارت | |
| ۱۰۶۵ | ۱۰۷۳ | ۱۰۳۳ | ۰۰۶۷ | ۱۰۲۵ | سهام از حق بیمه | سرمد |
| ۱۰۶۳ | ۱۰۹۲ | ۱۰۱۱ | ۰۰۷۹ | ۰۰۴۸ | سهام از خسارت | |
| ۰۰۴۸ | ۰۰۶۰ | ۰۰۵۰ | ۰۰۳۱ | ۰۰۱۱ | سهام از حق بیمه | تجارت نو |
| ۰۰۵۲ | ۰۰۶۲ | ۰۰۱۷ | ۰۰۰۵ | ۰۰۰۰ | سهام از خسارت | |
| ۰۰۰۸ | ۰۰۰۱ | ۰۰۰۰ | ۰۰۰۰ | ۰۰۰۰ | سهام از حق بیمه | زندگی خاورمیانه |
| ۰۰۰۲ | ۰۰۰۰ | ۰۰۰۰ | ۰۰۰۰ | ۰۰۰۰ | سهام از خسارت | |
| ۰۰۳۵ | ۰۰۱۵ | ۰۰۰۸ | ۰۰۰۰ | ۰۰۰۰ | سهام از حق بیمه | حکمت صبا |
| ۰۰۱۶ | ۰۰۰۷ | ۰۰۰۰ | ۰۰۰۰ | ۰۰۰۰ | سهام از خسارت | |
| ۰۰۵۲ | ۰۰۰۰ | ۰۰۰۰ | ۰۰۰۰ | ۰۰۰۰ | سهام از حق بیمه | زندگی باران |
| ۰۰۰۲ | ۰۰۰۰ | ۰۰۰۰ | ۰۰۰۰ | ۰۰۰۰ | سهام از خسارت | |
| ۷۱۰۵۲ | ۷۱۰۱۰ | ۶۸۰۲۴ | ۶۵۰۷۹ | ۵۹۰۲۲ | سهام از حق بیمه | بخش غیردولتی |
| ۷۰۰۸۸ | ۶۸۰۷۷ | ۵۸۰۷۷ | ۵۴۰۶۶ | ۵۴۰۵۴ | سهام از خسارت | |
| ۱۰۰ | ۱۰۰ | ۱۰۰ | ۱۰۰ | ۱۰۰ | سهام از حق بیمه | بازار بیمه |
| ۱۰۰ | ۱۰۰ | ۱۰۰ | ۱۰۰ | ۱۰۰ | سهام از خسارت | |

| ۱۳۹۹ | ۱۳۹۸ | ۱۳۹۷ | ۱۳۹۶ | ۱۳۹۵ | شرکت بیمه | |
|-------|-------|-------|-------|-------|-----------------|-----------------|
| ۲۷۷۵ | ۲۹۳۹ | ۳۰۷۵ | ۳۰۹۸ | ۳۰۹۷ | سهام از حق بیمه | ایران |
| ۲۸۴۱ | ۲۸۵۰ | ۳۳۴۳ | ۳۸۱۰ | ۳۸۷۲ | سهام از خسارت | |
| ۹۱۸۰ | ۱۰۱۹ | ۹۰۶ | ۱۰۵۰ | ۱۱۲۷ | سهام از حق بیمه | آسیا |
| ۱۰۷۵ | ۱۰۱۶ | ۱۰۹۰ | ۱۱۲۰ | ۱۰۴۴ | سهام از خسارت | |
| ۴۰۳ | ۵۲۲ | ۷۰۴ | ۴۸۰ | ۶۶۹ | سهام از حق بیمه | البرز |
| ۵۹۵ | ۸۲۲ | ۶۹۴ | ۶۲۱ | ۷۷۴ | سهام از خسارت | |
| ۱۱۲۶ | ۹۲۴ | ۱۱۳۲ | ۷۳۲ | ۹۵۴ | سهام از حق بیمه | دانا |
| ۱۴۱۶ | ۱۱۲۴ | ۹۲۵ | ۸۷۳ | ۱۲۱۲ | سهام از خسارت | |
| ۱۸۶ | ۲۳۲ | ۲۱۷ | ۲۵۷ | ۲۹۹ | سهام از حق بیمه | معلم |
| ۲۴۶ | ۲۴۰ | ۲۵۷ | ۲۶۹ | ۲۵۱ | سهام از خسارت | |
| ۴۵۰ | ۴۷۴ | ۴۸۵ | ۶۲۹ | ۷۲۸ | سهام از حق بیمه | پارسیان |
| ۴۶۰ | ۴۷۰ | ۴۷۷ | ۴۴۲ | ۴۷۲ | سهام از خسارت | |
| ۱۹ | ۱۱۰ | ۱۶۴ | ۲۰۸ | ۲۱۲ | سهام از حق بیمه | رازی |
| ۱۹۸ | ۲۷۵ | ۳۴۶ | ۴۸۰ | ۳۱۳ | سهام از خسارت | |
| ۱۴۱ | ۱۳۶ | ۱۳۵ | ۱۶۱ | ۱۹۶ | سهام از حق بیمه | کارآفرین |
| ۱۴۷ | ۱۵۴ | ۱۳۸ | ۱۱۸ | ۰۹۲ | سهام از خسارت | |
| ۳۳۲ | ۵۱۷ | ۴۳۵ | ۷۲۲ | ۸۹۵ | سهام از حق بیمه | سینا |
| ۶۱۷ | ۷۴۸ | ۶۸۷ | ۸۸۹ | ۸۳۰ | سهام از خسارت | |
| ۱۵۴ | ۱۱۶ | ۱۱۱ | ۱۶۲ | ۱۳۱ | سهام از حق بیمه | ملت |
| ۱۲۲ | ۰۹۲ | ۱۰۹ | ۱۳۰ | ۱۸۶ | سهام از خسارت | |
| ۰/۰۰ | ۰/۰۰ | ۰/۰۰ | ۰/۰۰ | ۰/۰۰ | سهام از حق بیمه | ایران معین |
| ۰/۰۰ | ۰/۰۰ | ۰/۰۰ | ۰/۰۰ | ۰/۰۰ | سهام از خسارت | |
| ۰/۰۰ | ۰/۰۰ | ۰/۰۰ | ۰/۰۰ | ۰/۰۰ | سهام از حق بیمه | امید |
| ۰/۰۰ | ۰/۰۰ | ۰/۰۰ | ۰/۰۰ | ۰/۰۰ | سهام از خسارت | |
| ۰/۰۰ | ۰/۰۰ | ۰/۰۰ | ۰/۰۰ | ۰/۰۰ | سهام از حق بیمه | حافظ |
| ۰/۰۰ | ۰/۰۰ | ۰/۰۰ | ۰/۰۰ | ۰/۰۰ | سهام از خسارت | |
| ۲۹۸ | ۳۸۶ | ۴۴۰ | ۴۲۴ | ۰۹۰ | سهام از حق بیمه | دی |
| ۵۵۲ | ۶۱۵ | ۸۳۶ | ۲۶۲ | ۰۸۸ | سهام از خسارت | |
| ۲۳۴ | ۲۶۵ | ۲۲۵ | ۱۵۵ | ۰۳۷ | سهام از حق بیمه | سامان |
| ۱۶۹ | ۱۵۳ | ۱۱۸ | ۱۴۰ | ۰۱۴ | سهام از خسارت | |
| ۰/۶۹ | ۰/۶۸ | ۰/۶۰ | ۰/۸۱ | ۰/۶۶ | سهام از حق بیمه | نوبین |
| ۰/۷۴ | ۰/۶۷ | ۰/۷۰ | ۰/۶۳ | ۱/۰۱ | سهام از خسارت | |
| ۱۶۰۰ | ۱۴۳۵ | ۱۲۷۷ | ۱۲۶۶ | ۹۹۱ | سهام از حق بیمه | پاسارگاد |
| ۴۷۶ | ۴۱۵ | ۳۳۲ | ۳۰۸ | ۲۴۶ | سهام از خسارت | |
| ۰/۲۳ | ۰/۳۲ | ۰/۳۰ | ۰/۱۰ | ۰/۰۳ | سهام از حق بیمه | میهن |
| ۰/۳۹ | ۰/۳۲ | ۰/۲۰ | ۰/۱۸ | ۰/۴۷ | سهام از خسارت | |
| ۴۰۳ | ۲۸۹ | ۲۳۶ | ۲۶۹ | ۲۷۶ | سهام از حق بیمه | کوثر |
| ۳۴۴ | ۲۹۵ | ۲۱۹ | ۲۲۷ | ۲۷۹ | سهام از خسارت | |
| ۱۳۵ | ۱۲۰ | ۰/۹۷ | ۰/۹۷ | ۰/۹۵ | سهام از حق بیمه | ما |
| ۱۴۴ | ۱۳۵ | ۰/۹۴ | ۰/۷۷ | ۰/۶۸ | سهام از خسارت | |
| ۰/۰۰ | ۰/۰۰ | ۰/۰۰ | ۰/۰۰ | ۰/۰۰ | سهام از حق بیمه | متقابل کیش |
| ۰/۰۰ | ۰/۰۰ | ۰/۰۰ | ۰/۰۰ | ۰/۰۰ | سهام از خسارت | |
| ۰/۱۶ | ۰/۰۸ | ۰/۱۵ | ۰/۲۳ | ۰/۱۸ | سهام از حق بیمه | آرمان |
| ۰/۱۷ | ۰/۱۴ | ۰/۲۱ | ۰/۳۴ | ۰/۱۷ | سهام از خسارت | |
| ۰/۱۰ | ۰/۰۹ | ۰/۰۰ | ۰/۰۰ | ۰/۰۳ | سهام از حق بیمه | آسماری |
| ۰/۱۷ | ۰/۰۵ | ۰/۰۰ | ۰/۰۰ | ۰/۰۱ | سهام از خسارت | |
| ۰/۰۰ | ۰/۰۰ | ۰/۰۰ | ۰/۰۰ | ۰/۰۰ | سهام از حق بیمه | متحد قشم |
| ۰/۰۰ | ۰/۰۰ | ۰/۰۰ | ۰/۰۰ | ۰/۰۰ | سهام از خسارت | |
| ۲/۶۱ | ۲/۲۴ | ۱/۲۸ | ۱/۲۹ | ۰/۵۸ | سهام از حق بیمه | تعاون |
| ۲/۲۴ | ۱/۶۶ | ۱/۲۱ | ۰/۶۴ | ۰/۵۶ | سهام از خسارت | |
| ۱/۴۸ | ۱/۴۷ | ۱/۱۳ | ۰/۴۸ | ۰/۵۵ | سهام از حق بیمه | سرمد |
| ۱/۷۶ | ۲/۸۲ | ۱/۰۱ | ۰/۵۴ | ۰/۳۸ | سهام از خسارت | |
| ۰/۵۷ | ۰/۱۸ | ۰/۱۵ | ۰/۰۰ | ۰/۰۰ | سهام از حق بیمه | تجارت نو |
| ۰/۳۰ | ۰/۲۸ | ۰/۰۱ | ۰/۰۰ | ۰/۰۰ | سهام از خسارت | |
| ۰/۱۳ | ۰/۰۱ | ۰/۰۰ | ۰/۰۰ | ۰/۰۰ | سهام از حق بیمه | زندگی خاورمیانه |
| ۰/۰۲ | ۰/۰۰ | ۰/۰۰ | ۰/۰۰ | ۰/۰۰ | سهام از خسارت | |
| ۰/۵۰ | ۰/۰۹ | ۰/۰۱ | ۰/۰۰ | ۰/۰۰ | سهام از حق بیمه | حکمت صبا |
| ۰/۲۰ | ۰/۰۲ | ۰/۰۰ | ۰/۰۰ | ۰/۰۰ | سهام از خسارت | |
| ۰/۱۶ | ۰/۰۰ | ۰/۰۰ | ۰/۰۰ | ۰/۰۰ | سهام از حق بیمه | زندگی باران |
| ۰/۰۰ | ۰/۰۰ | ۰/۰۰ | ۰/۰۰ | ۰/۰۰ | سهام از خسارت | |
| ۷۲/۲۵ | ۷۰/۶۱ | ۶۹/۲۵ | ۶۹/۰۲ | ۶۹/۰۳ | سهام از حق بیمه | بخش غیردولتی |
| ۷۱/۵۹ | ۷۱/۵۰ | ۶۶/۵۷ | ۶۱/۹۰ | ۶۱/۲۸ | سهام از خسارت | |
| ۱۰۰ | ۱۰۰ | ۱۰۰ | ۱۰۰ | ۱۰۰ | سهام از حق بیمه | بازار بیمه |
| ۱۰۰ | ۱۰۰ | ۱۰۰ | ۱۰۰ | ۱۰۰ | سهام از خسارت | |

جدول شماره ۵-۶۹

استان ایلام

| ۱۳۹۹ | ۱۳۹۸ | ۱۳۹۷ | ۱۳۹۶ | ۱۳۹۵ | شرکت بیمه | |
|-------|-------|-------|-------|-------|----------------|-----------------|
| ۲۶/۵۷ | ۲۶/۳۲ | ۲۸/۱۶ | ۲۹/۴۹ | ۵۰/۳۶ | سهم از حق بیمه | ایران |
| ۳۴/۵۰ | ۳۴/۶۴ | ۳۲/۷۵ | ۵۰/۶۹ | ۵۰/۱۹ | سهم از خسارت | |
| ۷/۰۳ | ۶/۶۳ | ۶/۱۵ | ۵/۳۵ | ۵/۵۸ | سهم از حق بیمه | آسیا |
| ۸/۲۶ | ۶/۹۹ | ۷/۵۵ | ۵/۹۲ | ۶/۹۳ | سهم از خسارت | |
| ۱/۷۳ | ۲/۱۶ | ۱/۳۳ | ۲/۰۶ | ۳/۱۲ | سهم از حق بیمه | البرز |
| ۲/۰۶ | ۱/۸۹ | ۱/۸۱ | ۳/۰۲ | ۲/۵۰ | سهم از خسارت | |
| ۱۷/۳۴ | ۱۵/۷۲ | ۱۱/۳۵ | ۱۴/۴۶ | ۱۵/۴۷ | سهم از حق بیمه | دانا |
| ۱۶/۵۳ | ۱۳/۱۱ | ۱۰/۴۸ | ۱۰/۶۹ | ۱۴/۱۱ | سهم از خسارت | |
| ۵/۰۷ | ۴/۹۳ | ۵/۵۲ | ۶/۳۸ | ۶/۴۲ | سهم از حق بیمه | معلم |
| ۵/۵۱ | ۵/۳۴ | ۷/۴۱ | ۶/۱۵ | ۴/۲۰ | سهم از خسارت | |
| ۲/۹۷ | ۲/۴۳ | ۱/۹۵ | ۳/۰۰ | ۱/۶۰ | سهم از حق بیمه | پارسیان |
| ۲/۶۰ | ۲/۹۸ | ۱/۱۳ | ۱/۶۷ | ۱/۷۱ | سهم از خسارت | |
| ۱/۰۳ | ۱/۱۰ | ۱/۲۳ | ۰/۲۴ | ۱/۸۹ | سهم از حق بیمه | رازی |
| ۰/۹۵ | ۰/۹۶ | ۰/۹۶ | ۳/۰۵ | ۱/۲۷ | سهم از خسارت | |
| ۱/۲۳ | ۱/۱۵ | ۱/۷۶ | ۲/۰۶ | ۲/۳۷ | سهم از حق بیمه | کارآفرین |
| ۰/۸۵ | ۱/۷۰ | ۲/۶۴ | ۱/۵۲ | ۲/۵۰ | سهم از خسارت | |
| ۲/۰۰ | ۲/۵۲ | ۲/۰۲ | ۲/۳۳ | ۳/۲۸ | سهم از حق بیمه | سینا |
| ۳/۱۷ | ۳/۹۱ | ۳/۲۷ | ۲/۹۱ | ۳/۵۸ | سهم از خسارت | |
| ۱/۱۵ | ۰/۸۴ | ۰/۷۴ | ۰/۶۸ | ۰/۹۵ | سهم از حق بیمه | ملت |
| ۰/۹۷ | ۰/۸۱ | ۰/۵۹ | ۱/۳۴ | ۱/۹۷ | سهم از خسارت | |
| ۰/۰۰ | ۰/۰۰ | ۰/۰۰ | ۰/۰۰ | ۰/۰۰ | سهم از حق بیمه | ایران معین |
| ۰/۰۰ | ۰/۰۰ | ۰/۰۰ | ۰/۰۰ | ۰/۰۰ | سهم از خسارت | |
| ۰/۰۰ | ۰/۰۰ | ۰/۰۰ | ۰/۰۰ | ۰/۰۰ | سهم از حق بیمه | امید |
| ۰/۰۰ | ۰/۰۰ | ۰/۰۰ | ۰/۰۰ | ۰/۰۰ | سهم از خسارت | |
| ۰/۰۰ | ۰/۰۰ | ۰/۰۰ | ۰/۰۰ | ۰/۰۰ | سهم از حق بیمه | حافظ |
| ۰/۰۰ | ۰/۰۰ | ۰/۰۰ | ۰/۰۰ | ۰/۰۰ | سهم از خسارت | |
| ۱۷/۱۶ | ۲۴/۱۰ | ۲۸/۱۵ | ۲۴/۷۰ | ۰/۸۶ | سهم از حق بیمه | دی |
| ۱۴/۳۴ | ۱۷/۰۸ | ۲۲/۷۰ | ۶/۷۰ | ۲/۰۹ | سهم از خسارت | |
| ۰/۰۰ | ۰/۰۰ | ۰/۰۰ | ۰/۰۰ | ۰/۰۰ | سهم از حق بیمه | سامان |
| ۰/۰۰ | ۰/۰۰ | ۰/۰۰ | ۰/۰۰ | ۰/۰۰ | سهم از خسارت | |
| ۰/۲۴ | ۰/۶۸ | ۰/۷۰ | ۱/۱۳ | ۱/۲۳ | سهم از حق بیمه | نوین |
| ۰/۶۰ | ۱/۰۲ | ۱/۴۳ | ۱/۵۸ | ۱/۲۷ | سهم از خسارت | |
| ۵/۶۱ | ۴/۸۴ | ۳/۷۸ | ۲/۴۸ | ۱/۱۰ | سهم از حق بیمه | پاسارگاد |
| ۰/۵۸ | ۰/۶۷ | ۰/۳۵ | ۰/۳۰ | ۰/۱۶ | سهم از خسارت | |
| ۰/۸۱ | ۰/۸۶ | ۰/۶۶ | ۰/۶۵ | ۰/۶۴ | سهم از حق بیمه | میهن |
| ۱/۱۰ | ۰/۸۲ | ۰/۷۸ | ۰/۴۱ | ۱/۰۸ | سهم از خسارت | |
| ۵/۷۴ | ۵/۳۷ | ۴/۴۸ | ۳/۹۰ | ۴/۵۱ | سهم از حق بیمه | کوثر |
| ۵/۳۸ | ۶/۰۷ | ۵/۰۸ | ۳/۶۲ | ۶/۱۸ | سهم از خسارت | |
| ۱/۳۹ | ۰/۷۸ | ۰/۳۰ | ۰/۱۸ | ۰/۰۵ | سهم از حق بیمه | ما |
| ۱/۰۷ | ۰/۷۷ | ۰/۲۶ | ۰/۰۷ | ۰/۰۱ | سهم از خسارت | |
| ۰/۰۰ | ۰/۰۰ | ۰/۰۰ | ۰/۰۰ | ۰/۰۰ | سهم از حق بیمه | متقابل کیش |
| ۰/۰۰ | ۰/۰۰ | ۰/۰۰ | ۰/۰۰ | ۰/۰۰ | سهم از خسارت | |
| ۰/۲۴ | ۰/۲۴ | ۰/۶۹ | ۰/۸۷ | ۰/۵۷ | سهم از حق بیمه | آرمان |
| ۰/۲۴ | ۰/۴۲ | ۰/۵۰ | ۰/۳۶ | ۰/۲۷ | سهم از خسارت | |
| ۰/۰۰ | ۰/۰۰ | ۰/۰۰ | ۰/۰۰ | ۰/۰۰ | سهم از حق بیمه | آسماری |
| ۰/۰۰ | ۰/۰۰ | ۰/۰۰ | ۰/۰۰ | ۰/۰۰ | سهم از خسارت | |
| ۰/۰۰ | ۰/۰۰ | ۰/۰۰ | ۰/۰۰ | ۰/۰۰ | سهم از حق بیمه | متحد قشم |
| ۰/۰۰ | ۰/۰۰ | ۰/۰۰ | ۰/۰۰ | ۰/۰۰ | سهم از خسارت | |
| ۰/۰۰ | ۰/۰۰ | ۰/۰۰ | ۰/۰۰ | ۰/۰۰ | سهم از حق بیمه | تعاون |
| ۰/۰۰ | ۰/۰۰ | ۰/۰۰ | ۰/۰۰ | ۰/۰۰ | سهم از خسارت | |
| ۱/۸۶ | ۱/۳۳ | ۰/۳۰ | ۰/۰۰ | ۰/۰۰ | سهم از حق بیمه | سرمد |
| ۱/۲۴ | ۰/۸۵ | ۰/۳۰ | ۰/۰۰ | ۰/۰۰ | سهم از خسارت | |
| ۰/۱۵ | ۰/۰۰ | ۰/۰۰ | ۰/۰۰ | ۰/۰۰ | سهم از حق بیمه | تجارت نو |
| ۰/۰۱ | ۰/۰۰ | ۰/۰۰ | ۰/۰۰ | ۰/۰۰ | سهم از خسارت | |
| ۰/۴۰ | ۰/۰۰ | ۰/۰۰ | ۰/۰۱ | ۰/۰۰ | سهم از حق بیمه | زندگی خاورمیانه |
| ۰/۰۱ | ۰/۰۰ | ۰/۰۰ | ۰/۰۰ | ۰/۰۰ | سهم از خسارت | |
| ۰/۰۷ | ۰/۰۰ | ۰/۰۰ | ۰/۰۰ | ۰/۰۰ | سهم از حق بیمه | حکمت صبا |
| ۰/۰۱ | ۰/۰۰ | ۰/۰۰ | ۰/۰۰ | ۰/۰۰ | سهم از خسارت | |
| ۰/۰۰ | ۰/۰۰ | ۰/۰۰ | ۰/۰۰ | ۰/۰۰ | سهم از حق بیمه | زندگی باران |
| ۰/۰۰ | ۰/۰۰ | ۰/۰۰ | ۰/۰۰ | ۰/۰۰ | سهم از خسارت | |
| ۷۳/۴۳ | ۷۵/۶۸ | ۷۱/۸۴ | ۷۰/۵۱ | ۴۹/۶۴ | سهم از حق بیمه | بخش غیردولتی |
| ۶۵/۵۰ | ۶۵/۳۶ | ۶۷/۲۵ | ۴۹/۳۱ | ۴۹/۸۱ | سهم از خسارت | |
| ۱۰۰ | ۱۰۰ | ۱۰۰ | ۱۰۰ | ۱۰۰ | سهم از حق بیمه | بازار بیمه |
| ۱۰۰ | ۱۰۰ | ۱۰۰ | ۱۰۰ | ۱۰۰ | سهم از خسارت | |

| ۱۳۹۹ | ۱۳۹۸ | ۱۳۹۷ | ۱۳۹۶ | ۱۳۹۵ | شرکت بیمه | |
|-------|-------|-------|-------|-------|----------------|-----------------|
| ۳۱,۱۷ | ۳۲,۷۸ | ۳۵,۴۷ | ۳۸,۶۰ | ۴۰,۵۸ | سهم از حق بیمه | ایران |
| ۳۸,۱۴ | ۴۲,۶۱ | ۴۱,۲۲ | ۴۵,۸۵ | ۴۶,۶۶ | سهم از خسارت | |
| ۶,۳۹ | ۷,۳۱ | ۶,۴۱ | ۶,۲۶ | ۷,۰۶ | سهم از حق بیمه | آسیا |
| ۶,۳۰ | ۶,۷۳ | ۷,۷۱ | ۷,۲۰ | ۶,۵۹ | سهم از خسارت | |
| ۶,۱۶ | ۷,۹۶ | ۸,۹۹ | ۸,۴۰ | ۷,۹۰ | سهم از حق بیمه | البرز |
| ۶,۵۰ | ۸,۹۶ | ۷,۳۲ | ۹,۲۵ | ۹,۷۸ | سهم از خسارت | |
| ۱۱,۲۹ | ۸,۵۶ | ۶,۳۳ | ۷,۳۶ | ۸,۳۴ | سهم از حق بیمه | دانا |
| ۹,۴۹ | ۸,۰۸ | ۷,۳۰ | ۸,۰۱ | ۸,۳۷ | سهم از خسارت | |
| ۳,۳۴ | ۳,۶۶ | ۳,۸۴ | ۴,۸۸ | ۴,۶۳ | سهم از حق بیمه | معلم |
| ۳,۸۲ | ۳,۳۳ | ۳,۴۶ | ۴,۵۱ | ۵,۲۸ | سهم از خسارت | |
| ۳,۶۲ | ۳,۶۲ | ۳,۱۹ | ۴,۰۹ | ۳,۱۵ | سهم از حق بیمه | پارسیان |
| ۳,۴۲ | ۲,۲۵ | ۲,۰۲ | ۱,۹۹ | ۲,۴۶ | سهم از خسارت | |
| ۱,۳۱ | ۱,۴۲ | ۱,۰۱ | ۱,۹۸ | ۲,۳۹ | سهم از حق بیمه | رازی |
| ۲,۳۵ | ۱,۶۲ | ۱,۲۸ | ۲,۶۷ | ۱,۷۵ | سهم از خسارت | |
| ۱,۰۳ | ۱,۲۶ | ۲,۰۶ | ۱,۳۴ | ۱,۴۱ | سهم از حق بیمه | کارآفرین |
| ۰,۶۴ | ۱,۲۸ | ۱,۵۶ | ۰,۷۹ | ۰,۷۴ | سهم از خسارت | |
| ۳,۵۵ | ۴,۱۶ | ۲,۸۰ | ۲,۳۲ | ۲,۴۴ | سهم از حق بیمه | سینا |
| ۳,۷۷ | ۳,۳۷ | ۲,۹۷ | ۳,۷۲ | ۳,۷۹ | سهم از خسارت | |
| ۰,۶۶ | ۰,۵۶ | ۰,۵۹ | ۰,۷۳ | ۰,۶۹ | سهم از حق بیمه | ملت |
| ۰,۲۵ | ۰,۴۷ | ۰,۷۸ | ۰,۸۸ | ۱,۴۲ | سهم از خسارت | |
| ۴,۲۸ | ۲,۷۲ | ۴,۶۳ | ۲,۴۵ | ۷,۴۲ | سهم از حق بیمه | ایران معین |
| ۴,۶۲ | ۳,۱۸ | ۷,۳۸ | ۱,۵۸ | ۱,۳۳ | سهم از خسارت | |
| ۰,۰۰ | ۰,۰۰ | ۰,۰۰ | ۰,۰۰ | ۰,۰۰ | سهم از حق بیمه | امید |
| ۰,۰۰ | ۰,۰۰ | ۰,۰۰ | ۰,۰۰ | ۰,۰۰ | سهم از خسارت | |
| ۰,۱۸ | ۰,۰۰ | ۰,۰۰ | ۰,۰۰ | ۰,۰۰ | سهم از حق بیمه | حافظ |
| ۰,۰۰ | ۰,۰۰ | ۰,۰۰ | ۰,۰۰ | ۰,۰۰ | سهم از خسارت | |
| ۵,۳۱ | ۶,۹۴ | ۸,۰۷ | ۷,۵۷ | ۰,۹۸ | سهم از حق بیمه | دی |
| ۵,۱۰ | ۵,۱۱ | ۶,۴۸ | ۲,۱۳ | ۱,۲۳ | سهم از خسارت | |
| ۰,۷۹ | ۰,۵۴ | ۰,۴۱ | ۰,۳۷ | ۰,۰۵ | سهم از حق بیمه | سامان |
| ۰,۲۳ | ۰,۲۳ | ۰,۰۴ | ۰,۰۰ | ۰,۲۵ | سهم از خسارت | |
| ۰,۸۲ | ۰,۸۰ | ۰,۸۵ | ۱,۳۳ | ۱,۰۸ | سهم از حق بیمه | نوبین |
| ۰,۵۰ | ۰,۵۴ | ۰,۶۹ | ۱,۴۷ | ۱,۰۳ | سهم از خسارت | |
| ۳,۱۶ | ۲,۸۵ | ۲,۷۵ | ۳,۳۷ | ۲,۶۸ | سهم از حق بیمه | پاسارگاد |
| ۱,۵۷ | ۱,۷۶ | ۱,۸۰ | ۲,۹۱ | ۲,۳۷ | سهم از خسارت | |
| ۰,۲۷ | ۰,۲۸ | ۰,۱۶ | ۰,۰۳ | ۰,۲۵ | سهم از حق بیمه | میهن |
| ۰,۴۲ | ۰,۴۳ | ۰,۴۲ | ۰,۱۷ | ۰,۸۷ | سهم از خسارت | |
| ۹,۴۳ | ۹,۵۵ | ۷,۸۷ | ۷,۵۴ | ۷,۰۳ | سهم از حق بیمه | کوثر |
| ۸,۶۸ | ۵,۳۵ | ۵,۲۲ | ۵,۲۸ | ۴,۸۴ | سهم از خسارت | |
| ۰,۸۸ | ۰,۹۰ | ۰,۹۴ | ۰,۸۳ | ۱,۴۷ | سهم از حق بیمه | ما |
| ۰,۸۰ | ۱,۰۰ | ۰,۸۵ | ۱,۰۱ | ۱,۰۳ | سهم از خسارت | |
| ۰,۰۰ | ۰,۰۰ | ۰,۰۰ | ۰,۰۰ | ۰,۰۰ | سهم از حق بیمه | متقابل کیش |
| ۰,۰۰ | ۰,۰۰ | ۰,۰۰ | ۰,۰۰ | ۰,۰۰ | سهم از خسارت | |
| ۰,۴۳ | ۰,۳۹ | ۰,۵۸ | ۰,۰۹ | ۰,۰۷ | سهم از حق بیمه | آرمان |
| ۰,۲۷ | ۰,۲۸ | ۰,۴۵ | ۰,۰۴ | ۰,۰۳ | سهم از خسارت | |
| ۰,۴۷ | ۰,۴۳ | ۰,۶۹ | ۰,۴۷ | ۰,۳۸ | سهم از حق بیمه | آسماری |
| ۰,۵۶ | ۰,۶۷ | ۰,۶۴ | ۰,۵۳ | ۰,۱۷ | سهم از خسارت | |
| ۰,۰۰ | ۰,۰۰ | ۰,۰۰ | ۰,۰۰ | ۰,۰۰ | سهم از حق بیمه | متحد قشم |
| ۰,۰۰ | ۰,۰۰ | ۰,۰۰ | ۰,۰۰ | ۰,۰۰ | سهم از خسارت | |
| ۰,۱۲ | ۰,۰۰ | ۰,۰۰ | ۰,۰۰ | ۰,۰۰ | سهم از حق بیمه | تعاون |
| ۰,۰۱ | ۰,۰۰ | ۰,۰۰ | ۰,۰۰ | ۰,۰۰ | سهم از خسارت | |
| ۲,۲۹ | ۱,۵۶ | ۱,۲۸ | ۰,۰۰ | ۰,۰۰ | سهم از حق بیمه | سرمد |
| ۰,۸۹ | ۱,۳۰ | ۰,۳۶ | ۰,۰۰ | ۰,۰۰ | سهم از خسارت | |
| ۱,۸۲ | ۱,۴۶ | ۱,۰۴ | ۰,۰۰ | ۰,۰۰ | سهم از حق بیمه | تجارت نو |
| ۱,۵۱ | ۱,۴۴ | ۰,۰۴ | ۰,۰۰ | ۰,۰۰ | سهم از خسارت | |
| ۱,۱۹ | ۰,۲۷ | ۰,۰۶ | ۰,۰۰ | ۰,۰۰ | سهم از حق بیمه | زندگی خاورمیانه |
| ۰,۱۷ | ۰,۰۱ | ۰,۰۰ | ۰,۰۰ | ۰,۰۰ | سهم از خسارت | |
| ۰,۰۰ | ۰,۰۰ | ۰,۰۰ | ۰,۰۰ | ۰,۰۰ | سهم از حق بیمه | حکمت صبا |
| ۰,۰۰ | ۰,۰۰ | ۰,۰۰ | ۰,۰۰ | ۰,۰۰ | سهم از خسارت | |
| ۰,۰۰ | ۰,۰۰ | ۰,۰۰ | ۰,۰۰ | ۰,۰۰ | سهم از حق بیمه | زندگی باران |
| ۰,۰۰ | ۰,۰۰ | ۰,۰۰ | ۰,۰۰ | ۰,۰۰ | سهم از خسارت | |
| ۶۸,۸۳ | ۶۷,۲۲ | ۶۴,۵۳ | ۶۷,۴۰ | ۵۹,۴۲ | سهم از حق بیمه | بخش غیردولتی |
| ۶۱,۸۶ | ۵۷,۳۹ | ۵۸,۷۸ | ۵۴,۱۵ | ۵۲,۳۴ | سهم از خسارت | |
| ۱۰۰ | ۱۰۰ | ۱۰۰ | ۱۰۰ | ۱۰۰ | سهم از حق بیمه | بازار بیمه |
| ۱۰۰ | ۱۰۰ | ۱۰۰ | ۱۰۰ | ۱۰۰ | سهم از خسارت | |

جدول شماره ۷۱-۵

استان تهران

| ۱۳۹۹ | ۱۳۹۸ | ۱۳۹۷ | ۱۳۹۶ | ۱۳۹۵ | شرکت بیمه | |
|-------|-------|-------|-------|-------|----------------|-----------------|
| ۳۲,۱۸ | ۳۳,۲۰ | ۳۵,۹۱ | ۳۳,۷۱ | ۳۳,۹۲ | حق بیمه تولیدی | ایران |
| ۲۷,۴۳ | ۲۶,۵۶ | ۳۲,۱۰ | ۳۸,۵۹ | ۴۰,۸۶ | خسارت پرداختی | |
| ۸,۲۴ | ۸,۱۸ | ۸,۰۲ | ۹,۴۵ | ۸,۳۸ | حق بیمه تولیدی | آسیا |
| ۷,۶۲ | ۷,۹۰ | ۸,۱۶ | ۸,۷۹ | ۸,۳۵ | خسارت پرداختی | |
| ۶,۸۴ | ۵,۷۱ | ۶,۵۷ | ۷,۳۲ | ۷,۶۹ | حق بیمه تولیدی | البرز |
| ۶,۰۴ | ۶,۸۵ | ۹,۴۶ | ۸,۲۵ | ۹,۴۳ | خسارت پرداختی | |
| ۵,۷۹ | ۶,۱۸ | ۵,۹۲ | ۵,۹۳ | ۶,۳۳ | حق بیمه تولیدی | دانا |
| ۸,۸۹ | ۷,۷۹ | ۷,۲۰ | ۷,۷۹ | ۶,۱۴ | خسارت پرداختی | |
| ۳,۴۸ | ۳,۳۷ | ۲,۳۳ | ۱,۸۹ | ۱,۵۶ | حق بیمه تولیدی | معلم |
| ۶,۰۶ | ۵,۰۸ | ۱,۸۷ | ۱,۳۸ | ۲,۰۹ | خسارت پرداختی | |
| ۶,۵۵ | ۷,۰۰ | ۶,۶۸ | ۸,۷۴ | ۹,۷۵ | حق بیمه تولیدی | پارسیان |
| ۶,۶۰ | ۷,۳۹ | ۸,۴۰ | ۹,۳۹ | ۸,۸۴ | خسارت پرداختی | |
| ۲,۳۸ | ۲,۲۳ | ۲,۷۰ | ۳,۷۹ | ۶,۶۵ | حق بیمه تولیدی | رازی |
| ۲,۱۷ | ۳,۳۹ | ۳,۷۵ | ۲,۴۲ | ۳,۹۸ | خسارت پرداختی | |
| ۲,۱۵ | ۱,۸۸ | ۲,۰۴ | ۱,۷۸ | ۲,۲۴ | حق بیمه تولیدی | کارآفرین |
| ۱,۳۵ | ۱,۳۶ | ۱,۵۳ | ۱,۲۵ | ۰,۸۷ | خسارت پرداختی | |
| ۱,۸۹ | ۱,۸۷ | ۱,۶۵ | ۱,۴۰ | ۱,۵۷ | حق بیمه تولیدی | سینا |
| ۱,۸۴ | ۱,۶۲ | ۱,۳۱ | ۱,۶۱ | ۱,۸۸ | خسارت پرداختی | |
| ۴,۰۱ | ۴,۱۴ | ۲,۳۰ | ۳,۰۳ | ۱,۲۸ | حق بیمه تولیدی | ملت |
| ۳,۸۳ | ۴,۱۹ | ۲,۵۶ | ۱,۴۸ | ۰,۹۲ | خسارت پرداختی | |
| ۰,۰۰ | ۰,۰۰ | ۰,۰۰ | ۰,۰۰ | ۰,۰۰ | حق بیمه تولیدی | ایران معین |
| ۰,۰۰ | ۰,۰۰ | ۰,۰۰ | ۰,۰۰ | ۰,۰۰ | خسارت پرداختی | |
| ۰,۰۰ | ۰,۰۰ | ۰,۰۰ | ۰,۰۰ | ۰,۰۰ | حق بیمه تولیدی | امید |
| ۰,۰۰ | ۰,۰۰ | ۰,۰۰ | ۰,۰۰ | ۰,۰۰ | خسارت پرداختی | |
| ۰,۰۰ | ۰,۰۰ | ۰,۰۰ | ۰,۰۰ | ۰,۰۰ | حق بیمه تولیدی | حافظ |
| ۰,۰۰ | ۰,۰۰ | ۰,۰۰ | ۰,۰۰ | ۰,۰۰ | خسارت پرداختی | |
| ۲,۳۵ | ۲,۷۷ | ۲,۹۹ | ۲,۷۵ | ۳,۷۰ | حق بیمه تولیدی | دی |
| ۴,۳۴ | ۴,۷۹ | ۶,۳۰ | ۲,۷۸ | ۱,۵۷ | خسارت پرداختی | |
| ۲,۸۰ | ۳,۴۶ | ۳,۵۸ | ۲,۸۶ | ۲,۹۲ | حق بیمه تولیدی | سامان |
| ۳,۳۵ | ۴,۰۴ | ۳,۲۳ | ۱,۷۹ | ۱,۴۶ | خسارت پرداختی | |
| ۱,۹۰ | ۱,۹۳ | ۱,۹۷ | ۰,۹۵ | ۰,۹۸ | حق بیمه تولیدی | نوین |
| ۲,۲۷ | ۲,۴۱ | ۱,۱۵ | ۰,۷۳ | ۰,۷۰ | خسارت پرداختی | |
| ۴,۱۶ | ۳,۹۶ | ۴,۳۴ | ۴,۴۶ | ۴,۱۲ | حق بیمه تولیدی | پاسارگاد |
| ۲,۳۰ | ۲,۳۴ | ۲,۳۸ | ۲,۴۳ | ۲,۴۴ | خسارت پرداختی | |
| ۰,۲۵ | ۰,۳۶ | ۰,۳۴ | ۰,۳۸ | ۰,۶۵ | حق بیمه تولیدی | میهن |
| ۰,۴۰ | ۰,۴۴ | ۰,۶۶ | ۱,۱۷ | ۲,۳۲ | خسارت پرداختی | |
| ۵,۵۵ | ۵,۳۴ | ۴,۸۹ | ۴,۴۹ | ۵,۰۴ | حق بیمه تولیدی | کوثر |
| ۶,۱۵ | ۶,۲۲ | ۴,۶۵ | ۵,۲۶ | ۴,۷۲ | خسارت پرداختی | |
| ۲,۹۵ | ۲,۳۹ | ۲,۷۶ | ۱,۷۶ | ۱,۷۵ | حق بیمه تولیدی | ما |
| ۱,۷۱ | ۱,۵۶ | ۱,۱۷ | ۱,۱۲ | ۰,۸۷ | خسارت پرداختی | |
| ۰,۴۰ | ۰,۳۲ | ۰,۱۳ | ۰,۰۰ | ۰,۱۲ | حق بیمه تولیدی | متقابل کیش |
| ۰,۷۸ | ۰,۳۹ | ۰,۰۳ | ۰,۰۰ | ۰,۰۰ | خسارت پرداختی | |
| ۰,۴۸ | ۱,۰۸ | ۱,۷۶ | ۱,۲۹ | ۱,۳۴ | حق بیمه تولیدی | آرمان |
| ۰,۹۰ | ۱,۰۳ | ۱,۱۹ | ۱,۸۴ | ۱,۵۸ | خسارت پرداختی | |
| ۰,۶۰ | ۰,۴۲ | ۰,۲۹ | ۰,۲۸ | ۰,۳۰ | حق بیمه تولیدی | آسماری |
| ۰,۶۸ | ۰,۳۹ | ۰,۳۱ | ۰,۳۲ | ۰,۲۷ | خسارت پرداختی | |
| ۰,۰۰ | ۰,۰۰ | ۰,۰۰ | ۰,۰۰ | ۰,۰۸ | حق بیمه تولیدی | متحد قشم |
| ۰,۰۰ | ۰,۰۰ | ۰,۰۰ | ۰,۰۰ | ۰,۰۵ | خسارت پرداختی | |
| ۰,۸۴ | ۰,۶۰ | ۰,۶۶ | ۱,۱۰ | ۰,۸۲ | حق بیمه تولیدی | تعاون |
| ۰,۸۳ | ۰,۹۴ | ۰,۸۱ | ۰,۶۲ | ۰,۲۳ | خسارت پرداختی | |
| ۱,۸۷ | ۱,۶۶ | ۱,۳۶ | ۱,۸۵ | ۰,۵۶ | حق بیمه تولیدی | سرمد |
| ۱,۸۹ | ۲,۰۲ | ۱,۲۰ | ۰,۸۱ | ۰,۴۲ | خسارت پرداختی | |
| ۱,۸۷ | ۱,۴۶ | ۰,۶۴ | ۰,۴۱ | ۰,۲۵ | حق بیمه تولیدی | تجارت نو |
| ۱,۴۸ | ۱,۰۰ | ۰,۴۱ | ۰,۱۷ | ۰,۰۱ | خسارت پرداختی | |
| ۰,۰۵ | ۰,۰۷ | ۰,۰۵ | ۰,۰۰ | ۰,۰۰ | حق بیمه تولیدی | زندگی خاورمیانه |
| ۰,۰۱ | ۰,۰۲ | ۰,۰۱ | ۰,۰۰ | ۰,۰۰ | خسارت پرداختی | |
| ۰,۳۸ | ۰,۴۳ | ۰,۱۲ | ۰,۳۹ | ۰,۰۰ | حق بیمه تولیدی | حکمت صبا |
| ۰,۲۸ | ۰,۳۰ | ۰,۱۸ | ۰,۰۱ | ۰,۰۰ | خسارت پرداختی | |
| ۰,۰۵ | ۰,۰۰ | ۰,۰۰ | ۰,۰۰ | ۰,۰۰ | حق بیمه تولیدی | زندگی باران |
| ۰,۰۰ | ۰,۰۰ | ۰,۰۰ | ۰,۰۰ | ۰,۰۰ | خسارت پرداختی | |
| ۶۷,۸۲ | ۶۶,۸۰ | ۶۴,۰۹ | ۶۶,۲۹ | ۶۶,۰۸ | حق بیمه تولیدی | بخش غیردولتی |
| ۷۲,۵۷ | ۷۳,۴۴ | ۶۷,۹۰ | ۶۱,۴۱ | ۵۹,۱۴ | خسارت پرداختی | |
| ۱۰۰ | ۱۰۰ | ۱۰۰ | ۱۰۰ | ۱۰۰ | حق بیمه تولیدی | بازار بیمه |
| ۱۰۰ | ۱۰۰ | ۱۰۰ | ۱۰۰ | ۱۰۰ | خسارت پرداختی | |

جدول شماره ۲۲-۵

 استان
 چهارمحال و بختیاری

| ۱۳۹۹ | ۱۳۹۸ | ۱۳۹۷ | ۱۳۹۶ | ۱۳۹۵ | شرکت بیمه |
|-------|-------|-------|-------|-------|-----------------|
| ۲۵,۰۰ | ۲۵,۱۶ | ۲۷,۸۶ | ۲۷,۷۳ | ۳۷,۱۹ | سهام از حق بیمه |
| ۲۸,۹۵ | ۳۴,۰۹ | ۳۴,۵۱ | ۳۲,۹۸ | ۳۶,۶۰ | سهام از خسارت |
| ۱۲,۵۰ | ۱۴,۵۸ | ۱۵,۰۸ | ۱۵,۱۸ | ۱۵,۰۴ | سهام از حق بیمه |
| ۱۷,۱۰ | ۱۲,۸۰ | ۱۵,۱۹ | ۱۶,۶۴ | ۱۷,۳۰ | سهام از خسارت |
| ۲,۶۷ | ۲,۹۶ | ۲,۵۷ | ۳,۶۷ | ۳,۷۴ | سهام از حق بیمه |
| ۱,۵۸ | ۲,۲۰ | ۲,۷۴ | ۲,۹۰ | ۳,۵۰ | سهام از خسارت |
| ۱۵,۲۷ | ۱۴,۲۵ | ۱۰,۶۲ | ۱۱,۹۴ | ۱۳,۷۶ | سهام از حق بیمه |
| ۱۵,۷۶ | ۱۲,۶۷ | ۱۰,۱۶ | ۱۰,۷۷ | ۱۱,۵۲ | سهام از خسارت |
| ۶,۲۸ | ۶,۸۳ | ۶,۷۸ | ۷,۶۳ | ۷,۷۸ | سهام از حق بیمه |
| ۶,۱۹ | ۶,۸۸ | ۶,۷۰ | ۶,۳۱ | ۵,۵۹ | سهام از خسارت |
| ۰,۹۷ | ۱,۱۴ | ۱,۰۹ | ۱,۳۴ | ۱,۴۲ | سهام از حق بیمه |
| ۱,۰۱ | ۰,۸۵ | ۰,۶۷ | ۱,۴۶ | ۱,۰۲ | سهام از خسارت |
| ۰,۶۰ | ۰,۸۲ | ۱,۰۳ | ۱,۲۹ | ۱,۳۷ | سهام از حق بیمه |
| ۰,۸۳ | ۰,۹۹ | ۱,۳۲ | ۳,۰۴ | ۱,۴۵ | سهام از خسارت |
| ۰,۶۱ | ۰,۸۳ | ۱,۲۲ | ۱,۷۲ | ۲,۶۴ | سهام از حق بیمه |
| ۰,۵۲ | ۱,۵۵ | ۲,۹۸ | ۱,۹۴ | ۲,۶۲ | سهام از خسارت |
| ۱,۴۴ | ۱,۴۰ | ۱,۰۳ | ۱,۱۳ | ۱,۰۰ | سهام از حق بیمه |
| ۱,۶۹ | ۰,۸۹ | ۱,۰۸ | ۰,۸۲ | ۰,۶۲ | سهام از خسارت |
| ۱,۲۳ | ۱,۰۱ | ۱,۰۸ | ۱,۰۰ | ۱,۱۴ | سهام از حق بیمه |
| ۱,۲۳ | ۱,۷۳ | ۱,۷۵ | ۱,۴۵ | ۳,۳۱ | سهام از خسارت |
| ۰,۵۰ | ۰,۵۰ | ۰,۵۰ | ۰,۵۰ | ۰,۵۰ | سهام از حق بیمه |
| ۰,۵۰ | ۰,۵۰ | ۰,۵۰ | ۰,۵۰ | ۰,۵۰ | سهام از خسارت |
| ۰,۵۰ | ۰,۵۰ | ۰,۵۰ | ۰,۵۰ | ۰,۵۰ | سهام از حق بیمه |
| ۰,۵۰ | ۰,۵۰ | ۰,۵۰ | ۰,۵۰ | ۰,۵۰ | سهام از خسارت |
| ۰,۵۰ | ۰,۵۰ | ۰,۵۰ | ۰,۵۰ | ۰,۵۰ | سهام از حق بیمه |
| ۰,۵۰ | ۰,۵۰ | ۰,۵۰ | ۰,۵۰ | ۰,۵۰ | سهام از خسارت |
| ۱۵,۹۱ | ۱۳,۳۳ | ۱۶,۴۷ | ۱۴,۷۵ | ۱,۲۸ | سهام از حق بیمه |
| ۹,۶۰ | ۱۰,۱۸ | ۱۱,۷۳ | ۵,۷۷ | ۱,۹۶ | سهام از خسارت |
| ۰,۵۰ | ۰,۵۰ | ۰,۵۰ | ۰,۵۰ | ۰,۵۰ | سهام از حق بیمه |
| ۰,۵۰ | ۰,۵۰ | ۰,۵۰ | ۰,۵۰ | ۰,۵۰ | سهام از خسارت |
| ۱,۸۵ | ۱,۷۳ | ۱,۸۱ | ۲,۱۲ | ۲,۷۹ | سهام از حق بیمه |
| ۱,۳۲ | ۱,۱۸ | ۱,۸۲ | ۳,۹۵ | ۲,۲۶ | سهام از خسارت |
| ۶,۵۲ | ۶,۴۴ | ۵,۹۰ | ۵,۳۷ | ۳,۹۲ | سهام از حق بیمه |
| ۳,۷۳ | ۴,۰۵ | ۳,۶۰ | ۴,۴۶ | ۳,۰۲ | سهام از خسارت |
| ۰,۸۸ | ۱,۱۸ | ۱,۱۴ | ۱,۱۳ | ۲,۷۴ | سهام از حق بیمه |
| ۱,۳۲ | ۱,۵۲ | ۱,۲۲ | ۲,۰۲ | ۲,۶۰ | سهام از خسارت |
| ۳,۲۳ | ۳,۲۰ | ۲,۶۷ | ۲,۷۰ | ۲,۹۸ | سهام از حق بیمه |
| ۳,۵۷ | ۳,۶۰ | ۳,۳۱ | ۴,۳۳ | ۵,۸۵ | سهام از خسارت |
| ۰,۴۴ | ۰,۶۴ | ۰,۵۱ | ۰,۸۲ | ۰,۶۱ | سهام از حق بیمه |
| ۱,۵۰ | ۱,۳۷ | ۰,۶۱ | ۰,۵۹ | ۰,۰۲ | سهام از خسارت |
| ۰,۵۰ | ۰,۵۰ | ۰,۵۰ | ۰,۵۰ | ۰,۵۰ | سهام از حق بیمه |
| ۰,۵۰ | ۰,۵۰ | ۰,۵۰ | ۰,۵۰ | ۰,۵۰ | سهام از خسارت |
| ۰,۳۲ | ۰,۸۰ | ۰,۴۲ | ۰,۴۷ | ۰,۶۰ | سهام از حق بیمه |
| ۰,۶۸ | ۰,۳۲ | ۰,۱۱ | ۰,۵۸ | ۰,۷۵ | سهام از خسارت |
| ۰,۵۰ | ۰,۵۰ | ۰,۵۰ | ۰,۵۰ | ۰,۵۰ | سهام از حق بیمه |
| ۰,۵۰ | ۰,۵۰ | ۰,۵۰ | ۰,۵۰ | ۰,۵۰ | سهام از خسارت |
| ۰,۵۰ | ۰,۵۰ | ۰,۵۰ | ۰,۵۰ | ۰,۵۰ | سهام از حق بیمه |
| ۰,۵۰ | ۰,۵۰ | ۰,۵۰ | ۰,۵۰ | ۰,۵۰ | سهام از خسارت |
| ۰,۵۰ | ۰,۵۰ | ۰,۵۰ | ۰,۵۰ | ۰,۵۰ | سهام از حق بیمه |
| ۰,۵۰ | ۰,۵۰ | ۰,۵۰ | ۰,۵۰ | ۰,۵۰ | سهام از خسارت |
| ۲,۹۱ | ۲,۶۴ | ۲,۱۲ | ۰,۵۰ | ۰,۵۰ | سهام از حق بیمه |
| ۱,۹۷ | ۱,۴۵ | ۰,۴۱ | ۰,۵۰ | ۰,۵۰ | سهام از خسارت |
| ۱,۳۳ | ۱,۰۵ | ۰,۷۹ | ۰,۵۰ | ۰,۵۰ | سهام از حق بیمه |
| ۱,۴۳ | ۱,۶۵ | ۰,۷۹ | ۰,۵۰ | ۰,۵۰ | سهام از خسارت |
| ۰,۰۳ | ۰,۵۰ | ۰,۵۰ | ۰,۵۰ | ۰,۵۰ | سهام از حق بیمه |
| ۰,۵۰ | ۰,۵۰ | ۰,۵۰ | ۰,۵۰ | ۰,۵۰ | سهام از خسارت |
| ۰,۵۰ | ۰,۵۰ | ۰,۵۰ | ۰,۵۰ | ۰,۵۰ | سهام از حق بیمه |
| ۰,۵۰ | ۰,۵۰ | ۰,۵۰ | ۰,۵۰ | ۰,۵۰ | سهام از خسارت |
| ۰,۵۰ | ۰,۵۰ | ۰,۵۰ | ۰,۵۰ | ۰,۵۰ | سهام از حق بیمه |
| ۰,۵۰ | ۰,۵۰ | ۰,۵۰ | ۰,۵۰ | ۰,۵۰ | سهام از خسارت |
| ۷۵,۰۰ | ۷۴,۸۴ | ۷۲,۱۴ | ۷۲,۲۷ | ۶۲,۸۱ | سهام از حق بیمه |
| ۷۱,۰۵ | ۶۵,۹۱ | ۶۵,۴۹ | ۶۷,۰۲ | ۶۳,۴۰ | سهام از خسارت |
| ۱۰۰ | ۱۰۰ | ۱۰۰ | ۱۰۰ | ۱۰۰ | سهام از حق بیمه |
| ۱۰۰ | ۱۰۰ | ۱۰۰ | ۱۰۰ | ۱۰۰ | سهام از خسارت |

جدول شماره ۵-۷۳
 استان خراسان جنوبی

| ۱۳۹۹ | ۱۳۹۸ | ۱۳۹۷ | ۱۳۹۶ | ۱۳۹۵ | شرکت بیمه |
|-------|-------|-------|-------|-------|----------------|
| ۳۸,۹۹ | ۴۰,۲۲ | ۴۲,۴۹ | ۴۳,۹۵ | ۵۱,۹۴ | سهم از حق بیمه |
| ۴۹,۹۶ | ۵۰,۱۸ | ۵۲,۰۳ | ۵۵,۲۶ | ۵۷,۷۰ | سهم از خسارت |
| ۱۰,۶۹ | ۱۰,۳۹ | ۱۰,۰۷ | ۹,۱۶ | ۸,۶۵ | سهم از حق بیمه |
| ۱۰,۰۶ | ۱۰,۲۴ | ۱۱,۶۸ | ۸,۰۴ | ۹,۲۷ | سهم از خسارت |
| ۵,۵۱ | ۵,۱۴ | ۵,۶۹ | ۷,۲۴ | ۶,۳۹ | سهم از حق بیمه |
| ۳,۳۱ | ۴,۷۸ | ۵,۰۷ | ۵,۳۵ | ۴,۸۹ | سهم از خسارت |
| ۷,۷۴ | ۶,۸۸ | ۴,۵۹ | ۵,۴۰ | ۷,۲۱ | سهم از حق بیمه |
| ۸,۲۳ | ۶,۷۸ | ۳,۸۳ | ۶,۱۳ | ۶,۹۹ | سهم از خسارت |
| ۶,۲۱ | ۶,۶۱ | ۷,۷۴ | ۸,۷۴ | ۹,۳۵ | سهم از حق بیمه |
| ۵,۵۹ | ۶,۷۶ | ۷,۹۶ | ۸,۰۷ | ۷,۱۳ | سهم از خسارت |
| ۱,۳۲ | ۱,۳۰ | ۱,۱۸ | ۱,۱۷ | ۱,۵۳ | سهم از حق بیمه |
| ۱,۸۳ | ۱,۰۹ | ۰,۷۰ | ۱,۵۵ | ۰,۸۰ | سهم از خسارت |
| ۰,۶۴ | ۱,۳۲ | ۰,۶۹ | ۰,۶۶ | ۰,۴۸ | سهم از حق بیمه |
| ۱,۰۸ | ۰,۸۷ | ۱,۰۸ | ۱,۷۷ | ۰,۳۷ | سهم از خسارت |
| ۰,۶۳ | ۰,۷۳ | ۲,۰۶ | ۳,۳۲ | ۱,۴۵ | سهم از حق بیمه |
| ۱,۱۰ | ۱,۲۸ | ۲,۳۰ | ۱,۳۲ | ۱,۰۰ | سهم از خسارت |
| ۳,۵۳ | ۲,۷۸ | ۱,۶۹ | ۱,۷۴ | ۱,۸۹ | سهم از حق بیمه |
| ۲,۳۹ | ۱,۵۳ | ۱,۴۸ | ۱,۵۹ | ۱,۵۳ | سهم از خسارت |
| ۰,۳۶ | ۰,۱۷ | ۰,۲۷ | ۰,۳۶ | ۰,۶۰ | سهم از حق بیمه |
| ۰,۷۰ | ۰,۲۳ | ۰,۵۷ | ۱,۰۷ | ۱,۰۰ | سهم از خسارت |
| ۰,۰۰ | ۰,۰۰ | ۰,۰۰ | ۰,۰۰ | ۰,۰۰ | سهم از حق بیمه |
| ۰,۰۰ | ۰,۰۰ | ۰,۰۰ | ۰,۰۰ | ۰,۰۰ | سهم از خسارت |
| ۰,۰۰ | ۰,۰۰ | ۰,۰۰ | ۰,۰۰ | ۰,۰۰ | سهم از حق بیمه |
| ۰,۰۰ | ۰,۰۰ | ۰,۰۰ | ۰,۰۰ | ۰,۰۰ | سهم از خسارت |
| ۱,۱۳ | ۰,۰۰ | ۰,۰۰ | ۰,۰۰ | ۰,۰۰ | سهم از حق بیمه |
| ۰,۰۷ | ۰,۰۰ | ۰,۰۰ | ۰,۰۰ | ۰,۰۰ | سهم از خسارت |
| ۶,۴۰ | ۱۰,۱۷ | ۱۱,۳۶ | ۱۰,۱۶ | ۲,۰۲ | سهم از حق بیمه |
| ۶,۵۵ | ۶,۱۹ | ۶,۴۵ | ۳,۵۶ | ۱,۹۰ | سهم از خسارت |
| ۰,۰۰ | ۰,۰۰ | ۰,۰۰ | ۰,۰۰ | ۰,۱۲ | سهم از حق بیمه |
| ۰,۰۰ | ۰,۰۰ | ۰,۰۰ | ۰,۰۰ | ۰,۰۴ | سهم از خسارت |
| ۰,۶۸ | ۱,۴۲ | ۱,۷۶ | ۲,۰۵ | ۲,۹۰ | سهم از حق بیمه |
| ۰,۹۶ | ۲,۳۷ | ۲,۰۸ | ۲,۰۷ | ۲,۶۸ | سهم از خسارت |
| ۶,۷۷ | ۵,۷۸ | ۴,۱۲ | ۲,۶۵ | ۲,۴۰ | سهم از حق بیمه |
| ۱,۳۴ | ۱,۱۸ | ۱,۳۴ | ۱,۱۷ | ۲,۲۸ | سهم از خسارت |
| ۰,۳۴ | ۰,۴۸ | ۰,۳۳ | ۰,۴۴ | ۰,۷۱ | سهم از حق بیمه |
| ۰,۴۸ | ۱,۳۷ | ۰,۷۱ | ۰,۷۷ | ۱,۳۲ | سهم از خسارت |
| ۳,۸۸ | ۳,۳۳ | ۱,۷۰ | ۱,۷۰ | ۱,۷۴ | سهم از حق بیمه |
| ۳,۴۵ | ۱,۸۱ | ۰,۸۲ | ۱,۶۶ | ۰,۹۸ | سهم از خسارت |
| ۰,۸۹ | ۰,۸۲ | ۰,۵۹ | ۰,۴۰ | ۰,۱۱ | سهم از حق بیمه |
| ۰,۵۷ | ۰,۸۷ | ۰,۴۷ | ۰,۲۷ | ۰,۰۰ | سهم از خسارت |
| ۰,۰۰ | ۰,۰۰ | ۰,۰۰ | ۰,۰۰ | ۰,۰۰ | سهم از حق بیمه |
| ۰,۰۰ | ۰,۰۰ | ۰,۰۰ | ۰,۰۰ | ۰,۰۰ | سهم از خسارت |
| ۰,۰۰ | ۰,۰۰ | ۰,۰۰ | ۰,۰۰ | ۰,۰۰ | سهم از حق بیمه |
| ۰,۰۰ | ۰,۰۰ | ۰,۰۰ | ۰,۰۰ | ۰,۰۰ | سهم از خسارت |
| ۰,۰۰ | ۰,۰۰ | ۰,۰۰ | ۰,۰۰ | ۰,۰۰ | سهم از حق بیمه |
| ۰,۰۰ | ۰,۰۰ | ۰,۰۰ | ۰,۰۰ | ۰,۰۰ | سهم از خسارت |
| ۰,۰۰ | ۰,۰۰ | ۰,۰۰ | ۰,۰۰ | ۰,۰۰ | سهم از حق بیمه |
| ۰,۰۰ | ۰,۰۰ | ۰,۰۰ | ۰,۰۰ | ۰,۰۰ | سهم از خسارت |
| ۰,۰۰ | ۰,۰۰ | ۰,۰۰ | ۰,۰۰ | ۰,۰۰ | سهم از حق بیمه |
| ۰,۰۰ | ۰,۰۰ | ۰,۰۰ | ۰,۰۰ | ۰,۰۰ | سهم از خسارت |
| ۲,۷۸ | ۱,۵۲ | ۱,۳۰ | ۰,۰۰ | ۰,۰۰ | سهم از حق بیمه |
| ۰,۸۸ | ۰,۶۱ | ۰,۰۵ | ۰,۰۰ | ۰,۰۰ | سهم از خسارت |
| ۰,۵۴ | ۰,۳۶ | ۱,۹۴ | ۰,۰۰ | ۰,۰۰ | سهم از حق بیمه |
| ۰,۸۵ | ۱,۳۱ | ۰,۴۱ | ۰,۰۰ | ۰,۰۰ | سهم از خسارت |
| ۰,۰۱ | ۰,۰۰ | ۰,۰۰ | ۰,۰۰ | ۰,۰۰ | سهم از حق بیمه |
| ۰,۰۰ | ۰,۰۰ | ۰,۰۰ | ۰,۰۰ | ۰,۰۰ | سهم از خسارت |
| ۰,۰۴ | ۰,۰۰ | ۰,۰۰ | ۰,۰۰ | ۰,۰۰ | سهم از حق بیمه |
| ۰,۰۴ | ۰,۰۰ | ۰,۰۰ | ۰,۰۰ | ۰,۰۰ | سهم از خسارت |
| ۰,۰۴ | ۰,۰۰ | ۰,۰۰ | ۰,۰۰ | ۰,۰۰ | سهم از حق بیمه |
| ۰,۰۸ | ۰,۰۰ | ۰,۰۰ | ۰,۰۰ | ۰,۰۰ | سهم از خسارت |
| ۰,۰۰ | ۰,۰۰ | ۰,۰۰ | ۰,۰۰ | ۰,۰۰ | سهم از حق بیمه |
| ۰,۰۰ | ۰,۰۰ | ۰,۰۰ | ۰,۰۰ | ۰,۰۰ | سهم از خسارت |
| ۶۱,۰۱ | ۵۹,۷۸ | ۵۷,۵۱ | ۵۶,۰۵ | ۴۸,۰۶ | سهم از حق بیمه |
| ۵۰,۰۴ | ۴۹,۸۲ | ۴۷,۹۷ | ۴۴,۷۴ | ۴۲,۳۰ | سهم از خسارت |
| ۱۰۰ | ۱۰۰ | ۱۰۰ | ۱۰۰ | ۱۰۰ | سهم از حق بیمه |
| ۱۰۰ | ۱۰۰ | ۱۰۰ | ۱۰۰ | ۱۰۰ | سهم از خسارت |

جدول شماره ۵-۷۴
 استان خراسان رضوی

| ۱۳۹۹ | ۱۳۹۸ | ۱۳۹۷ | ۱۳۹۶ | ۱۳۹۵ | شرکت بیمه |
|-------|-------|-------|-------|-------|-----------------|
| ۳۸,۴۳ | ۳۸,۲۸ | ۴۱,۸۴ | ۴۲,۴۵ | ۵۲,۲۸ | سهام از حق بیمه |
| ۴۲,۷۶ | ۴۷,۰۷ | ۴۵,۴۸ | ۵۲,۸۴ | ۵۳,۸۳ | سهام از خسارت |
| ۱۲,۵۲ | ۱۲,۰۰ | ۱۰,۴۰ | ۱۰,۷۶ | ۱۰,۶۴ | سهام از حق بیمه |
| ۱۵,۳۱ | ۱۲,۵۴ | ۱۲,۹۲ | ۱۱,۲۳ | ۱۲,۵۷ | سهام از خسارت |
| ۲,۵۱ | ۲,۹۰ | ۳,۲۷ | ۳,۹۳ | ۴,۰۷ | سهام از حق بیمه |
| ۲,۹۶ | ۳,۹۵ | ۳,۵۲ | ۳,۸۹ | ۴,۴۷ | سهام از خسارت |
| ۵,۶۶ | ۵,۵۶ | ۳,۶۲ | ۵,۱۰ | ۵,۳۵ | سهام از حق بیمه |
| ۵,۸۳ | ۴,۷۳ | ۴,۸۲ | ۶,۱۲ | ۵,۴۵ | سهام از خسارت |
| ۲,۷۲ | ۳,۲۱ | ۳,۲۵ | ۳,۴۸ | ۳,۲۲ | سهام از حق بیمه |
| ۳,۱۳ | ۲,۸۴ | ۲,۹۶ | ۳,۰۶ | ۲,۸۹ | سهام از خسارت |
| ۲,۷۰ | ۲,۹۵ | ۲,۹۰ | ۳,۶۲ | ۳,۵۷ | سهام از حق بیمه |
| ۲,۸۱ | ۲,۴۷ | ۲,۷۶ | ۲,۴۳ | ۲,۶۳ | سهام از خسارت |
| ۰,۹۳ | ۰,۹۶ | ۱,۱۴ | ۱,۱۲ | ۱,۲۵ | سهام از حق بیمه |
| ۱,۴۰ | ۱,۳۳ | ۱,۲۷ | ۲,۵۰ | ۲,۰۹ | سهام از خسارت |
| ۲,۷۲ | ۳,۱۵ | ۵,۱۲ | ۵,۸۱ | ۶,۸۴ | سهام از حق بیمه |
| ۳,۱۱ | ۳,۹۶ | ۵,۷۶ | ۵,۱۲ | ۳,۴۳ | سهام از خسارت |
| ۱,۳۵ | ۱,۹۷ | ۱,۸۹ | ۰,۷۷ | ۰,۷۰ | سهام از حق بیمه |
| ۱,۹۸ | ۲,۷۷ | ۱,۸۷ | ۰,۹۵ | ۱,۰۴ | سهام از خسارت |
| ۰,۴۸ | ۰,۲۸ | ۰,۲۷ | ۰,۲۸ | ۰,۳۱ | سهام از حق بیمه |
| ۰,۲۲ | ۰,۱۵ | ۰,۲۷ | ۰,۱۹ | ۰,۵۰ | سهام از خسارت |
| ۰,۰۰ | ۰,۰۰ | ۰,۰۰ | ۰,۰۰ | ۰,۰۰ | سهام از حق بیمه |
| ۰,۰۰ | ۰,۰۰ | ۰,۰۰ | ۰,۰۰ | ۰,۰۰ | سهام از خسارت |
| ۰,۰۰ | ۰,۰۰ | ۰,۰۰ | ۰,۰۰ | ۰,۰۰ | سهام از حق بیمه |
| ۰,۰۰ | ۰,۰۰ | ۰,۰۰ | ۰,۰۰ | ۰,۰۰ | سهام از خسارت |
| ۰,۰۰ | ۰,۰۰ | ۰,۰۰ | ۰,۰۰ | ۰,۰۰ | سهام از حق بیمه |
| ۰,۰۰ | ۰,۰۰ | ۰,۰۰ | ۰,۰۰ | ۰,۰۰ | سهام از خسارت |
| ۶,۵۱ | ۹,۲۱ | ۱۱,۲۱ | ۹,۸۷ | ۰,۳۱ | سهام از حق بیمه |
| ۶,۵۹ | ۶,۸۱ | ۹,۳۳ | ۳,۵۱ | ۰,۹۴ | سهام از خسارت |
| ۰,۹۰ | ۱,۲۵ | ۱,۰۰ | ۰,۹۶ | ۰,۸۳ | سهام از حق بیمه |
| ۰,۶۱ | ۰,۶۵ | ۰,۵۳ | ۰,۵۱ | ۰,۵۶ | سهام از خسارت |
| ۱,۹۹ | ۲,۰۶ | ۲,۰۳ | ۲,۲۳ | ۲,۴۳ | سهام از حق بیمه |
| ۱,۶۶ | ۱,۶۹ | ۱,۷۶ | ۱,۶۱ | ۲,۵۳ | سهام از خسارت |
| ۹,۴۰ | ۸,۴۳ | ۶,۵۰ | ۵,۱۰ | ۳,۴۸ | سهام از حق بیمه |
| ۲,۷۰ | ۲,۲۶ | ۲,۰۴ | ۱,۸۷ | ۱,۶۸ | سهام از خسارت |
| ۰,۳۴ | ۰,۳۴ | ۰,۳۰ | ۰,۴۴ | ۰,۵۳ | سهام از حق بیمه |
| ۰,۴۱ | ۰,۵۲ | ۰,۵۶ | ۰,۶۱ | ۱,۱۹ | سهام از خسارت |
| ۳,۵۴ | ۲,۷۲ | ۱,۶۸ | ۱,۶۹ | ۱,۵۹ | سهام از حق بیمه |
| ۳,۴۵ | ۱,۹۱ | ۱,۳۰ | ۱,۳۷ | ۱,۴۸ | سهام از خسارت |
| ۱,۲۴ | ۱,۱۱ | ۱,۱۳ | ۰,۹۷ | ۱,۰۶ | سهام از حق بیمه |
| ۱,۱۷ | ۱,۰۴ | ۰,۹۴ | ۰,۶۳ | ۰,۶۰ | سهام از خسارت |
| ۰,۰۰ | ۰,۰۰ | ۰,۰۰ | ۰,۰۰ | ۰,۰۰ | سهام از حق بیمه |
| ۰,۰۰ | ۰,۰۰ | ۰,۰۰ | ۰,۰۰ | ۰,۰۰ | سهام از خسارت |
| ۰,۱۸ | ۰,۱۶ | ۰,۴۹ | ۰,۲۸ | ۰,۴۱ | سهام از حق بیمه |
| ۰,۳۳ | ۰,۴۹ | ۰,۵۵ | ۰,۲۰ | ۰,۱۲ | سهام از خسارت |
| ۰,۰۱ | ۰,۰۰ | ۰,۰۰ | ۰,۰۰ | ۰,۰۰ | سهام از حق بیمه |
| ۰,۰۰ | ۰,۰۰ | ۰,۰۰ | ۰,۰۰ | ۰,۰۰ | سهام از خسارت |
| ۰,۰۰ | ۰,۰۰ | ۰,۰۰ | ۰,۰۰ | ۰,۰۰ | سهام از حق بیمه |
| ۰,۰۰ | ۰,۰۰ | ۰,۰۰ | ۰,۰۰ | ۰,۰۰ | سهام از خسارت |
| ۱,۴۳ | ۱,۷۰ | ۰,۱۷ | ۰,۳۸ | ۰,۲۰ | سهام از حق بیمه |
| ۱,۷۵ | ۰,۹۶ | ۰,۳۲ | ۰,۳۵ | ۰,۱۴ | سهام از خسارت |
| ۲,۷۰ | ۱,۴۱ | ۱,۰۹ | ۰,۶۴ | ۰,۹۱ | سهام از حق بیمه |
| ۱,۰۸ | ۱,۱۳ | ۰,۹۰ | ۰,۹۸ | ۱,۸۳ | سهام از خسارت |
| ۰,۸۴ | ۰,۲۷ | ۰,۵۹ | ۰,۱۵ | ۰,۰۴ | سهام از حق بیمه |
| ۰,۶۸ | ۰,۶۴ | ۰,۱۴ | ۰,۰۳ | ۰,۰۱ | سهام از خسارت |
| ۰,۰۲ | ۰,۰۰ | ۰,۰۰ | ۰,۰۰ | ۰,۰۰ | سهام از حق بیمه |
| ۰,۰۱ | ۰,۰۰ | ۰,۰۰ | ۰,۰۰ | ۰,۰۰ | سهام از خسارت |
| ۰,۱۴ | ۰,۰۷ | ۰,۰۸ | ۰,۰۰ | ۰,۰۰ | سهام از حق بیمه |
| ۰,۰۵ | ۰,۰۸ | ۰,۰۱ | ۰,۰۰ | ۰,۰۰ | سهام از خسارت |
| ۰,۷۳ | ۰,۰۰ | ۰,۰۰ | ۰,۰۰ | ۰,۰۰ | سهام از حق بیمه |
| ۰,۰۰ | ۰,۰۰ | ۰,۰۰ | ۰,۰۰ | ۰,۰۰ | سهام از خسارت |
| ۶۱,۵۷ | ۶۱,۷۲ | ۵۸,۱۶ | ۵۷,۵۵ | ۴۷,۷۲ | سهام از حق بیمه |
| ۵۷,۲۴ | ۵۲,۹۳ | ۵۴,۵۲ | ۴۷,۱۶ | ۴۶,۱۷ | سهام از خسارت |
| ۱۰۰ | ۱۰۰ | ۱۰۰ | ۱۰۰ | ۱۰۰ | سهام از حق بیمه |
| ۱۰۰ | ۱۰۰ | ۱۰۰ | ۱۰۰ | ۱۰۰ | سهام از خسارت |

جدول شماره ۷۵-۵
 استان خراسان شمالی

| ۱۳۹۹ | ۱۳۹۸ | ۱۳۹۷ | ۱۳۹۶ | ۱۳۹۵ | شرکت بیمه | |
|-------|-------|-------|-------|-------|----------------|-----------------|
| ۲۴,۳۰ | ۲۴,۳۹ | ۳۰,۱۹ | ۲۷,۴۳ | ۳۹,۳۷ | سهم از حق بیمه | ایران |
| ۲۷,۸۳ | ۳۳,۱۲ | ۳۰,۸۰ | ۲۸,۷۵ | ۳۳,۱۲ | سهم از خسارت | |
| ۱۰,۶۹ | ۱۰,۴۸ | ۱۰,۳۵ | ۱۰,۱۷ | ۹,۴۹ | سهم از حق بیمه | آسیا |
| ۱۴,۱۱ | ۱۱,۵۸ | ۱۳,۵۵ | ۱۳,۶۳ | ۱۰,۴۵ | سهم از خسارت | |
| ۶,۵۵ | ۶,۸۲ | ۵,۲۸ | ۹,۵۸ | ۱۰,۴۸ | سهم از حق بیمه | البرز |
| ۶,۷۰ | ۸,۰۴ | ۷,۷۸ | ۱۱,۷۳ | ۹,۹۹ | سهم از خسارت | |
| ۱۰,۳۵ | ۱۰,۳۵ | ۷,۲۰ | ۷,۸۲ | ۶,۷۹ | سهم از حق بیمه | دانا |
| ۱۲,۲۶ | ۱۰,۸۱ | ۷,۷۱ | ۷,۲۳ | ۶,۲۰ | سهم از خسارت | |
| ۵,۹۸ | ۵,۹۸ | ۵,۹۸ | ۷,۷۸ | ۶,۴۷ | سهم از حق بیمه | معلم |
| ۵,۲۱ | ۴,۵۳ | ۶,۴۵ | ۶,۶۰ | ۵,۷۳ | سهم از خسارت | |
| ۲,۹۰ | ۳,۰۵ | ۲,۵۷ | ۲,۸۶ | ۲,۷۲ | سهم از حق بیمه | پارسیان |
| ۳,۰۱ | ۲,۶۸ | ۲,۰۳ | ۲,۰۲ | ۳,۲۳ | سهم از خسارت | |
| ۲,۱۲ | ۱,۹۳ | ۰,۸۱ | ۰,۶۷ | ۳,۳۳ | سهم از حق بیمه | رازی |
| ۲,۶۰ | ۲,۰۹ | ۰,۸۳ | ۳,۷۹ | ۳,۹۰ | سهم از خسارت | |
| ۲,۶۶ | ۲,۸۵ | ۲,۹۹ | ۲,۳۶ | ۳,۷۴ | سهم از حق بیمه | کارآفرین |
| ۱,۹۷ | ۲,۱۹ | ۳,۱۶ | ۳,۳۸ | ۲,۵۳ | سهم از خسارت | |
| ۴,۴۳ | ۴,۴۲ | ۳,۹۲ | ۳,۵۹ | ۴,۱۵ | سهم از حق بیمه | سینا |
| ۴,۸۴ | ۴,۳۱ | ۳,۲۵ | ۲,۷۳ | ۲,۹۰ | سهم از خسارت | |
| ۰,۷۵ | ۰,۵۲ | ۰,۵۳ | ۰,۷۱ | ۰,۷۳ | سهم از حق بیمه | ملت |
| ۰,۴۴ | ۰,۷۸ | ۱,۰۱ | ۰,۹۱ | ۱,۷۳ | سهم از خسارت | |
| ۰,۰۰ | ۰,۰۰ | ۰,۰۰ | ۰,۰۰ | ۰,۰۰ | سهم از حق بیمه | ایران معین |
| ۰,۰۰ | ۰,۰۰ | ۰,۰۰ | ۰,۰۰ | ۰,۰۰ | سهم از خسارت | |
| ۰,۰۰ | ۰,۰۰ | ۰,۰۰ | ۰,۰۰ | ۰,۰۰ | سهم از حق بیمه | امید |
| ۰,۰۰ | ۰,۰۰ | ۰,۰۰ | ۰,۰۰ | ۰,۰۰ | سهم از خسارت | |
| ۰,۰۰ | ۰,۰۰ | ۰,۰۰ | ۰,۰۰ | ۰,۰۰ | سهم از حق بیمه | حافظ |
| ۰,۰۰ | ۰,۰۰ | ۰,۰۰ | ۰,۰۰ | ۰,۰۰ | سهم از خسارت | |
| ۹,۱۲ | ۱۲,۵۲ | ۱۵,۶۵ | ۱۴,۳۲ | ۰,۸۷ | سهم از حق بیمه | دی |
| ۶,۰۶ | ۷,۳۷ | ۹,۸۲ | ۴,۵۰ | ۱,۸۲ | سهم از خسارت | |
| ۰,۲۳ | ۰,۰۲ | ۰,۰۰ | ۰,۰۰ | ۰,۰۰ | سهم از حق بیمه | سامان |
| ۰,۰۱ | ۰,۰۰ | ۰,۰۰ | ۰,۰۰ | ۰,۰۰ | سهم از خسارت | |
| ۱,۲۵ | ۱,۲۱ | ۱,۱۴ | ۱,۱۴ | ۱,۱۷ | سهم از حق بیمه | نوبین |
| ۰,۹۹ | ۰,۹۹ | ۱,۲۱ | ۱,۶۱ | ۲,۶۲ | سهم از خسارت | |
| ۹,۷۰ | ۸,۲۱ | ۷,۲۶ | ۷,۱۵ | ۶,۵۹ | سهم از حق بیمه | پاسارگاد |
| ۶,۳۸ | ۶,۱۹ | ۶,۸۲ | ۷,۱۸ | ۹,۴۰ | سهم از خسارت | |
| ۰,۴۸ | ۰,۶۲ | ۰,۴۷ | ۰,۴۴ | ۰,۷۱ | سهم از حق بیمه | میهن |
| ۱,۱۳ | ۱,۱۳ | ۰,۸۶ | ۱,۱۲ | ۲,۰۸ | سهم از خسارت | |
| ۳,۵۵ | ۲,۷۹ | ۱,۸۷ | ۱,۷۵ | ۱,۸۹ | سهم از حق بیمه | کوثر |
| ۳,۲۵ | ۱,۸۸ | ۱,۶۴ | ۲,۷۰ | ۳,۳۳ | سهم از خسارت | |
| ۱,۵۹ | ۱,۳۱ | ۱,۲۰ | ۰,۸۱ | ۰,۸۱ | سهم از حق بیمه | ما |
| ۱,۱۰ | ۱,۰۵ | ۰,۶۸ | ۰,۳۴ | ۰,۵۶ | سهم از خسارت | |
| ۰,۰۰ | ۰,۰۰ | ۰,۰۰ | ۰,۰۰ | ۰,۰۰ | سهم از حق بیمه | متقابل کیش |
| ۰,۰۰ | ۰,۰۰ | ۰,۰۰ | ۰,۰۰ | ۰,۰۰ | سهم از خسارت | |
| ۰,۴۵ | ۰,۵۰ | ۱,۲۰ | ۱,۴۲ | ۰,۶۷ | سهم از حق بیمه | آرمان |
| ۰,۴۷ | ۰,۳۷ | ۱,۹۲ | ۱,۸۰ | ۰,۴۱ | سهم از خسارت | |
| ۰,۰۰ | ۰,۰۰ | ۰,۰۰ | ۰,۰۰ | ۰,۰۰ | سهم از حق بیمه | آسماری |
| ۰,۰۰ | ۰,۰۰ | ۰,۰۰ | ۰,۰۰ | ۰,۰۰ | سهم از خسارت | |
| ۰,۰۰ | ۰,۰۰ | ۰,۰۰ | ۰,۰۰ | ۰,۰۰ | سهم از حق بیمه | متحد قشم |
| ۰,۰۰ | ۰,۰۰ | ۰,۰۰ | ۰,۰۰ | ۰,۰۰ | سهم از خسارت | |
| ۰,۰۶ | ۰,۰۰ | ۰,۰۰ | ۰,۰۰ | ۰,۰۰ | سهم از حق بیمه | تعاون |
| ۰,۰۰ | ۰,۰۰ | ۰,۰۰ | ۰,۰۰ | ۰,۰۰ | سهم از خسارت | |
| ۲,۳۴ | ۱,۷۳ | ۱,۳۷ | ۰,۰۰ | ۰,۰۰ | سهم از حق بیمه | سرمد |
| ۱,۱۶ | ۰,۷۹ | ۰,۴۷ | ۰,۰۰ | ۰,۰۰ | سهم از خسارت | |
| ۰,۴۴ | ۰,۲۶ | ۰,۰۰ | ۰,۰۰ | ۰,۰۰ | سهم از حق بیمه | تجارت نو |
| ۰,۳۹ | ۰,۰۹ | ۰,۰۰ | ۰,۰۰ | ۰,۰۰ | سهم از خسارت | |
| ۰,۰۰ | ۰,۰۰ | ۰,۰۰ | ۰,۰۰ | ۰,۰۰ | سهم از حق بیمه | زندگی خاورمیانه |
| ۰,۰۰ | ۰,۰۰ | ۰,۰۰ | ۰,۰۰ | ۰,۰۰ | سهم از خسارت | |
| ۰,۰۵ | ۰,۰۵ | ۰,۰۲ | ۰,۰۰ | ۰,۰۰ | سهم از حق بیمه | حکمت صبا |
| ۰,۱۰ | ۰,۰۱ | ۰,۰۰ | ۰,۰۰ | ۰,۰۰ | سهم از خسارت | |
| ۰,۰۰ | ۰,۰۰ | ۰,۰۰ | ۰,۰۰ | ۰,۰۰ | سهم از حق بیمه | زندگی باران |
| ۰,۰۰ | ۰,۰۰ | ۰,۰۰ | ۰,۰۰ | ۰,۰۰ | سهم از خسارت | |
| ۷۵,۷۰ | ۷۵,۶۱ | ۶۹,۸۱ | ۷۲,۵۷ | ۶۰,۶۳ | سهم از حق بیمه | بخش غیردولتی |
| ۷۲,۱۷ | ۶۶,۸۸ | ۶۹,۲۰ | ۷۱,۲۵ | ۶۶,۸۸ | سهم از خسارت | |
| ۱۰۰ | ۱۰۰ | ۱۰۰ | ۱۰۰ | ۱۰۰ | سهم از حق بیمه | بازار بیمه |
| ۱۰۰ | ۱۰۰ | ۱۰۰ | ۱۰۰ | ۱۰۰ | سهم از خسارت | |

| ۱۳۹۹ | ۱۳۹۸ | ۱۳۹۷ | ۱۳۹۶ | ۱۳۹۵ | شرکت بیمه |
|-------|-------|-------|-------|-------|-----------------|
| ۳۵,۸۵ | ۳۶,۱۹ | ۳۷,۴۹ | ۳۵,۴۱ | ۴۰,۲۶ | سهام از حق بیمه |
| ۴۱,۷۴ | ۴۱,۹۲ | ۴۲,۱۱ | ۴۵,۶۳ | ۴۵,۲۷ | سهام از خسارت |
| ۷,۲۲ | ۶,۷۴ | ۶,۴۴ | ۶,۱۲ | ۶,۶۴ | سهام از حق بیمه |
| ۷,۱۹ | ۷,۱۶ | ۶,۴۷ | ۷,۲۳ | ۷,۰۲ | سهام از خسارت |
| ۷,۱۴ | ۱۰,۸۱ | ۹,۵۱ | ۸,۸۶ | ۸,۹۷ | سهام از حق بیمه |
| ۹,۱۸ | ۹,۴۱ | ۸,۲۷ | ۹,۰۲ | ۸,۴۲ | سهام از خسارت |
| ۶,۴۳ | ۵,۱۶ | ۴,۹۲ | ۱۲,۱۳ | ۱۱,۰۷ | سهام از حق بیمه |
| ۵,۱۷ | ۳,۵۸ | ۷,۱۹ | ۸,۷۶ | ۱۳,۷۶ | سهام از خسارت |
| ۳,۷۸ | ۴,۲۳ | ۳,۸۶ | ۴,۶۹ | ۴,۲۳ | سهام از حق بیمه |
| ۴,۵۰ | ۴,۵۱ | ۳,۳۳ | ۴,۰۰ | ۳,۳۵ | سهام از خسارت |
| ۲,۱۰ | ۲,۲۵ | ۲,۴۳ | ۳,۰۰ | ۳,۴۷ | سهام از حق بیمه |
| ۲,۰۸ | ۲,۳۷ | ۱,۸۳ | ۲,۲۵ | ۲,۰۴ | سهام از خسارت |
| ۱,۰۳ | ۱,۳۳ | ۱,۱۷ | ۱,۶۵ | ۲,۶۰ | سهام از حق بیمه |
| ۱,۴۳ | ۱,۲۳ | ۳,۳۰ | ۴,۳۱ | ۲,۸۲ | سهام از خسارت |
| ۰,۹۳ | ۰,۹۵ | ۱,۰۸ | ۱,۲۰ | ۱,۲۱ | سهام از حق بیمه |
| ۰,۶۳ | ۰,۶۵ | ۰,۸۶ | ۰,۵۷ | ۰,۳۵ | سهام از خسارت |
| ۲,۴۴ | ۱,۷۷ | ۱,۰۳ | ۰,۹۸ | ۰,۶۵ | سهام از حق بیمه |
| ۲,۲۶ | ۱,۶۲ | ۰,۸۸ | ۰,۷۷ | ۰,۷۳ | سهام از خسارت |
| ۲,۵۱ | ۲,۳۶ | ۲,۶۶ | ۳,۰۴ | ۲,۶۱ | سهام از حق بیمه |
| ۲,۵۴ | ۳,۱۰ | ۳,۲۰ | ۳,۰۵ | ۴,۲۹ | سهام از خسارت |
| ۲,۵۹ | ۱,۵۳ | ۳,۲۸ | ۱,۴۷ | ۶,۶۲ | سهام از حق بیمه |
| ۱,۵۵ | ۱,۷۸ | ۴,۲۸ | ۱,۲۹ | ۱,۳۶ | سهام از خسارت |
| ۰,۹۳ | ۰,۸۸ | ۰,۸۶ | ۱,۲۳ | ۰,۹۹ | سهام از حق بیمه |
| ۰,۹۰ | ۰,۹۴ | ۰,۷۱ | ۰,۹۰ | ۰,۶۱ | سهام از خسارت |
| ۰,۱۹ | ۰,۲۰ | ۰,۲۶ | ۰,۶۰ | ۰,۳۲ | سهام از حق بیمه |
| ۰,۴۶ | ۰,۵۵ | ۰,۲۴ | ۰,۱۲ | ۰,۰۷ | سهام از خسارت |
| ۸,۳۲ | ۱۰,۷۱ | ۱۱,۱۷ | ۹,۱۴ | ۰,۷۲ | سهام از حق بیمه |
| ۷,۵۷ | ۷,۳۵ | ۷,۰۶ | ۲,۵۷ | ۱,۳۸ | سهام از خسارت |
| ۱,۹۶ | ۲,۴۹ | ۲,۴۶ | ۱,۶۴ | ۱,۲۳ | سهام از حق بیمه |
| ۰,۷۸ | ۰,۹۹ | ۰,۹۷ | ۰,۷۲ | ۰,۴۳ | سهام از خسارت |
| ۱,۶۲ | ۱,۲۷ | ۱,۴۰ | ۱,۴۷ | ۱,۲۸ | سهام از حق بیمه |
| ۱,۲۷ | ۰,۹۳ | ۱,۰۶ | ۰,۷۲ | ۰,۸۸ | سهام از خسارت |
| ۵,۱۶ | ۳,۷۰ | ۲,۶۵ | ۲,۰۷ | ۱,۴۱ | سهام از حق بیمه |
| ۱,۵۷ | ۱,۷۴ | ۱,۰۹ | ۰,۸۶ | ۱,۰۱ | سهام از خسارت |
| ۰,۲۳ | ۰,۲۹ | ۰,۲۹ | ۰,۳۳ | ۰,۴۸ | سهام از حق بیمه |
| ۰,۴۶ | ۰,۲۸ | ۰,۲۷ | ۰,۴۰ | ۰,۶۷ | سهام از خسارت |
| ۲,۳۷ | ۲,۱۷ | ۱,۵۹ | ۱,۷۷ | ۱,۶۷ | سهام از حق بیمه |
| ۲,۴۷ | ۲,۱۸ | ۱,۷۳ | ۲,۴۲ | ۱,۹۶ | سهام از خسارت |
| ۰,۹۱ | ۰,۸۵ | ۰,۴۱ | ۰,۳۴ | ۰,۵۸ | سهام از حق بیمه |
| ۱,۰۱ | ۰,۷۱ | ۰,۲۶ | ۰,۶۶ | ۰,۵۰ | سهام از خسارت |
| ۰,۰۰ | ۰,۰۰ | ۰,۰۰ | ۰,۰۰ | ۰,۰۰ | سهام از حق بیمه |
| ۰,۰۰ | ۰,۰۰ | ۰,۰۰ | ۰,۰۰ | ۰,۰۰ | سهام از خسارت |
| ۰,۲۷ | ۱,۱۱ | ۲,۲۸ | ۱,۴۶ | ۰,۵۸ | سهام از حق بیمه |
| ۱,۰۰ | ۱,۷۰ | ۱,۸۰ | ۰,۹۹ | ۰,۵۷ | سهام از خسارت |
| ۰,۳۰ | ۰,۵۶ | ۰,۲۳ | ۰,۱۸ | ۰,۱۳ | سهام از حق بیمه |
| ۰,۴۶ | ۰,۷۷ | ۰,۱۹ | ۰,۰۶ | ۰,۰۸ | سهام از خسارت |
| ۰,۰۰ | ۰,۰۰ | ۰,۰۰ | ۰,۰۰ | ۰,۰۰ | سهام از حق بیمه |
| ۰,۰۰ | ۰,۰۰ | ۰,۰۰ | ۰,۰۰ | ۰,۰۰ | سهام از خسارت |
| ۰,۳۷ | ۰,۳۴ | ۰,۱۴ | ۰,۴۷ | ۰,۲۰ | سهام از حق بیمه |
| ۰,۳۶ | ۰,۱۹ | ۰,۲۰ | ۰,۴۱ | ۰,۱۸ | سهام از خسارت |
| ۳,۰۷ | ۲,۶۰ | ۲,۰۱ | ۰,۷۴ | ۲,۰۶ | سهام از حق بیمه |
| ۲,۷۹ | ۲,۹۴ | ۲,۶۶ | ۲,۲۵ | ۲,۲۵ | سهام از خسارت |
| ۲,۰۱ | ۰,۶۳ | ۰,۳۵ | ۰,۰۲ | ۰,۰۰ | سهام از حق بیمه |
| ۰,۵۵ | ۱,۲۰ | ۰,۳۵ | ۰,۰۲ | ۰,۰۰ | سهام از خسارت |
| ۰,۰۳ | ۰,۰۰ | ۰,۰۰ | ۰,۰۰ | ۰,۰۰ | سهام از حق بیمه |
| ۰,۰۰ | ۰,۰۰ | ۰,۰۰ | ۰,۰۰ | ۰,۰۰ | سهام از خسارت |
| ۰,۱۲ | ۰,۱۱ | ۰,۰۲ | ۰,۰۰ | ۰,۰۰ | سهام از حق بیمه |
| ۰,۰۸ | ۰,۲۰ | ۰,۰۱ | ۰,۰۰ | ۰,۰۰ | سهام از خسارت |
| ۰,۱۲ | ۰,۰۰ | ۰,۰۰ | ۰,۰۰ | ۰,۰۰ | سهام از حق بیمه |
| ۰,۰۰ | ۰,۰۰ | ۰,۰۰ | ۰,۰۰ | ۰,۰۰ | سهام از خسارت |
| ۶۴,۱۵ | ۶۳,۸۱ | ۶۲,۵۱ | ۶۴,۵۹ | ۵۹,۷۴ | سهام از حق بیمه |
| ۵۸,۲۶ | ۵۸,۰۸ | ۵۷,۸۹ | ۵۴,۳۷ | ۵۴,۷۳ | سهام از خسارت |
| ۱۰۰ | ۱۰۰ | ۱۰۰ | ۱۰۰ | ۱۰۰ | سهام از حق بیمه |
| ۱۰۰ | ۱۰۰ | ۱۰۰ | ۱۰۰ | ۱۰۰ | سهام از خسارت |

جدول شماره ۷۹-۵

 استان
سیستان و بلوچستان

| ۱۳۹۹ | ۱۳۹۸ | ۱۳۹۷ | ۱۳۹۶ | ۱۳۹۵ | شرکت بیمه |
|-------|-------|-------|-------|-------|----------------|
| ۴۷,۴۳ | ۴۵,۶۷ | ۴۸,۱۰ | ۴۳,۷۸ | ۴۰,۰۴ | سهم از حق بیمه |
| ۶۰,۸۹ | ۵۵,۵۴ | ۴۹,۴۷ | ۵۶,۲۰ | ۵۳,۴۲ | سهم از خسارت |
| ۴,۴۸ | ۳,۸۸ | ۴,۰۹ | ۴,۲۰ | ۳,۶۴ | سهم از حق بیمه |
| ۲,۶۲ | ۳,۱۵ | ۳,۲۰ | ۲,۴۱ | ۳,۶۰ | سهم از خسارت |
| ۴,۲۱ | ۴,۶۹ | ۴,۶۹ | ۵,۲۶ | ۶,۱۷ | سهم از حق بیمه |
| ۳,۸۳ | ۵,۱۴ | ۳,۸۰ | ۵,۳۴ | ۴,۹۰ | سهم از خسارت |
| ۱۳,۲۸ | ۱۴,۲۷ | ۱۲,۶۸ | ۱۴,۸۴ | ۱۲,۳۲ | سهم از حق بیمه |
| ۸,۵۴ | ۸,۸۳ | ۱۰,۳۸ | ۷,۹۰ | ۸,۵۵ | سهم از خسارت |
| ۴,۷۹ | ۵,۸۸ | ۶,۲۲ | ۸,۴۴ | ۷,۴۳ | سهم از حق بیمه |
| ۶,۲۴ | ۴,۷۶ | ۷,۸۰ | ۵,۷۳ | ۶,۹۵ | سهم از خسارت |
| ۳,۳۶ | ۴,۸۵ | ۴,۳۱ | ۴,۵۳ | ۴,۲۵ | سهم از حق بیمه |
| ۲,۹۶ | ۳,۵۴ | ۳,۱۲ | ۴,۶۸ | ۴,۷۷ | سهم از خسارت |
| ۱,۳۰ | ۱,۴۱ | ۰,۸۴ | ۰,۵۶ | ۰,۵۶ | سهم از حق بیمه |
| ۱,۱۶ | ۰,۷۴ | ۰,۴۸ | ۲,۷۶ | ۰,۱۷ | سهم از خسارت |
| ۰,۷۸ | ۰,۵۹ | ۰,۶۷ | ۰,۷۴ | ۰,۱۴ | سهم از حق بیمه |
| ۰,۳۶ | ۰,۶۰ | ۱,۰۱ | ۱,۰۴ | ۰,۹۲ | سهم از خسارت |
| ۱,۵۴ | ۱,۳۷ | ۱,۰۵ | ۰,۸۷ | ۰,۸۹ | سهم از حق بیمه |
| ۱,۱۲ | ۱,۴۲ | ۱,۱۴ | ۰,۹۰ | ۱,۱۱ | سهم از خسارت |
| ۰,۵۴ | ۰,۴۵ | ۰,۷۶ | ۰,۹۰ | ۰,۹۶ | سهم از حق بیمه |
| ۱,۴۸ | ۱,۳۹ | ۱,۷۲ | ۱,۹۵ | ۲,۶۵ | سهم از خسارت |
| ۰,۵۷ | ۰,۵۳ | ۲,۲۲ | ۲,۲۳ | ۱۳,۶۹ | سهم از حق بیمه |
| ۰,۷۱ | ۲,۱۷ | ۸,۲۰ | ۴,۶۴ | ۶,۲۵ | سهم از خسارت |
| ۲,۱۱ | ۱,۲۹ | ۱,۳۱ | ۱,۹۴ | ۱,۳۷ | سهم از حق بیمه |
| ۲,۰۳ | ۱,۸۴ | ۱,۰۲ | ۰,۹۶ | ۰,۲۹ | سهم از خسارت |
| ۱,۱۰ | ۰,۸۳ | ۰,۸۵ | ۱,۰۶ | ۱,۵۹ | سهم از حق بیمه |
| ۰,۴۹ | ۱,۴۵ | ۰,۸۱ | ۰,۸۱ | ۰,۶۱ | سهم از خسارت |
| ۳,۷۰ | ۵,۹۱ | ۶,۲۱ | ۵,۷۰ | ۰,۶۷ | سهم از حق بیمه |
| ۱,۶۲ | ۲,۵۳ | ۲,۸۱ | ۱,۷۰ | ۰,۸۱ | سهم از خسارت |
| ۰,۵۹ | ۰,۰۰ | ۰,۰۰ | ۰,۰۰ | ۰,۰۱ | سهم از حق بیمه |
| ۰,۰۰ | ۰,۰۰ | ۰,۰۰ | ۰,۰۰ | ۰,۰۴ | سهم از خسارت |
| ۰,۲۷ | ۰,۶۸ | ۰,۵۶ | ۰,۲۹ | ۰,۵۱ | سهم از حق بیمه |
| ۰,۲۲ | ۰,۲۸ | ۰,۲۷ | ۰,۲۴ | ۰,۴۰ | سهم از خسارت |
| ۲,۲۶ | ۱,۶۱ | ۰,۸۹ | ۰,۵۷ | ۰,۲۳ | سهم از حق بیمه |
| ۰,۵۵ | ۱,۰۰ | ۰,۷۶ | ۰,۳۳ | ۰,۱۸ | سهم از خسارت |
| ۱,۳۹ | ۰,۲۶ | ۰,۲۹ | ۰,۰۹ | ۰,۲۱ | سهم از حق بیمه |
| ۰,۲۸ | ۰,۳۵ | ۰,۱۰ | ۰,۰۳ | ۰,۲۰ | سهم از خسارت |
| ۴,۴۲ | ۳,۸۵ | ۲,۵۹ | ۲,۹۵ | ۳,۰۵ | سهم از حق بیمه |
| ۲,۸۲ | ۲,۹۴ | ۲,۹۷ | ۲,۸۴ | ۳,۵۷ | سهم از خسارت |
| ۰,۳۴ | ۰,۳۲ | ۰,۳۱ | ۰,۳۹ | ۰,۲۲ | سهم از حق بیمه |
| ۰,۵۸ | ۰,۵۶ | ۰,۲۴ | ۰,۱۹ | ۰,۰۲ | سهم از خسارت |
| ۰,۰۰ | ۰,۰۰ | ۰,۰۰ | ۰,۰۰ | ۰,۰۰ | سهم از حق بیمه |
| ۰,۰۰ | ۰,۰۰ | ۰,۰۰ | ۰,۰۰ | ۰,۰۰ | سهم از خسارت |
| ۰,۰۱ | ۰,۰۲ | ۰,۱۲ | ۰,۳۰ | ۰,۳۳ | سهم از حق بیمه |
| ۰,۲۴ | ۰,۸۸ | ۰,۰۳ | ۱,۰۰ | ۰,۲۷ | سهم از خسارت |
| ۰,۰۰ | ۰,۰۰ | ۰,۰۰ | ۰,۰۰ | ۰,۰۰ | سهم از حق بیمه |
| ۰,۰۰ | ۰,۰۰ | ۰,۰۰ | ۰,۰۰ | ۰,۰۰ | سهم از خسارت |
| ۰,۰۰ | ۰,۰۰ | ۰,۰۰ | ۰,۰۰ | ۰,۰۰ | سهم از حق بیمه |
| ۰,۰۰ | ۰,۰۰ | ۰,۰۰ | ۰,۰۰ | ۰,۰۰ | سهم از خسارت |
| ۰,۳۶ | ۰,۴۳ | ۰,۳۵ | ۰,۵۳ | ۰,۷۳ | سهم از حق بیمه |
| ۰,۵۱ | ۰,۴۶ | ۰,۲۶ | ۰,۳۵ | ۰,۳۲ | سهم از خسارت |
| ۱,۰۸ | ۱,۰۷ | ۰,۸۹ | ۰,۰۰ | ۰,۰۰ | سهم از حق بیمه |
| ۰,۶۹ | ۰,۴۲ | ۰,۴۱ | ۰,۰۰ | ۰,۰۰ | سهم از خسارت |
| ۰,۰۰ | ۰,۰۰ | ۰,۰۰ | ۰,۰۰ | ۰,۰۰ | سهم از حق بیمه |
| ۰,۰۰ | ۰,۰۰ | ۰,۰۰ | ۰,۰۰ | ۰,۰۰ | سهم از خسارت |
| ۰,۰۰ | ۰,۰۰ | ۰,۰۰ | ۰,۰۰ | ۰,۰۰ | سهم از حق بیمه |
| ۰,۰۰ | ۰,۰۰ | ۰,۰۰ | ۰,۰۰ | ۰,۰۰ | سهم از خسارت |
| ۰,۰۰ | ۰,۰۰ | ۰,۰۰ | ۰,۰۰ | ۰,۰۰ | سهم از حق بیمه |
| ۰,۰۰ | ۰,۰۰ | ۰,۰۰ | ۰,۰۰ | ۰,۰۰ | سهم از خسارت |
| ۰,۰۰ | ۰,۰۰ | ۰,۰۰ | ۰,۰۰ | ۰,۰۰ | سهم از حق بیمه |
| ۰,۰۰ | ۰,۰۰ | ۰,۰۰ | ۰,۰۰ | ۰,۰۰ | سهم از خسارت |
| ۵۲,۵۷ | ۵۴,۳۳ | ۵۱,۹۰ | ۵۶,۲۲ | ۵۹,۹۶ | سهم از حق بیمه |
| ۳۹,۱۱ | ۴۴,۴۶ | ۵۰,۵۳ | ۴۵,۸۰ | ۴۶,۵۸ | سهم از خسارت |
| ۱۰۰ | ۱۰۰ | ۱۰۰ | ۱۰۰ | ۱۰۰ | سهم از حق بیمه |
| ۱۰۰ | ۱۰۰ | ۱۰۰ | ۱۰۰ | ۱۰۰ | سهم از خسارت |

| ۱۳۹۹ | ۱۳۹۸ | ۱۳۹۷ | ۱۳۹۶ | ۱۳۹۵ | شرکت بیمه | |
|-------|-------|-------|-------|-------|----------------|-----------------|
| ۳۳,۱۸ | ۳۲,۴۲ | ۳۶,۰۹ | ۳۶,۵۶ | ۴۱,۲۴ | سهم از حق بیمه | ایران |
| ۳۹,۶۲ | ۴۲,۶۱ | ۴۳,۰۷ | ۴۳,۸۱ | ۴۱,۶۶ | سهم از خسارت | |
| ۱۰,۴۱ | ۱۰,۴۸ | ۹,۴۱ | ۹,۶۰ | ۱۰,۵۴ | سهم از حق بیمه | آسیا |
| ۱۰,۴۵ | ۱۰,۶۵ | ۱۰,۲۷ | ۱۰,۰۸ | ۱۰,۳۹ | سهم از خسارت | |
| ۴,۴۴ | ۴,۸۶ | ۴,۶۹ | ۵,۹۶ | ۶,۸۵ | سهم از حق بیمه | البرز |
| ۴,۰۷ | ۴,۲۷ | ۴,۹۹ | ۶,۴۷ | ۷,۶۲ | سهم از خسارت | |
| ۱۰,۷۶ | ۹,۰۵ | ۷,۵۷ | ۹,۸۱ | ۱۰,۴۳ | سهم از حق بیمه | دانا |
| ۱۱,۶۸ | ۸,۷۲ | ۹,۸۵ | ۹,۰۴ | ۱۰,۵۷ | سهم از خسارت | |
| ۴,۷۲ | ۵,۳۹ | ۶,۷۹ | ۵,۷۵ | ۵,۸۱ | سهم از حق بیمه | معلم |
| ۵,۶۵ | ۵,۳۴ | ۶,۰۳ | ۵,۶۴ | ۵,۱۱ | سهم از خسارت | |
| ۲,۶۲ | ۲,۶۹ | ۲,۷۰ | ۳,۱۹ | ۳,۲۹ | سهم از حق بیمه | پارسیان |
| ۲,۴۲ | ۲,۵۵ | ۲,۳۹ | ۲,۶۹ | ۲,۶۸ | سهم از خسارت | |
| ۰,۸۴ | ۰,۹۱ | ۰,۸۷ | ۰,۷۹ | ۰,۸۱ | سهم از حق بیمه | رازی |
| ۰,۹۱ | ۱,۱۲ | ۱,۲۶ | ۲,۶۷ | ۱,۰۴ | سهم از خسارت | |
| ۱,۲۲ | ۱,۱۱ | ۱,۳۳ | ۱,۵۰ | ۱,۶۶ | سهم از حق بیمه | کارآفرین |
| ۰,۹۹ | ۱,۲۰ | ۱,۲۷ | ۱,۳۸ | ۱,۱۵ | سهم از خسارت | |
| ۱,۷۳ | ۲,۲۵ | ۱,۰۰ | ۱,۲۷ | ۱,۲۱ | سهم از حق بیمه | سینا |
| ۲,۴۷ | ۲,۰۳ | ۲,۰۱ | ۱,۷۴ | ۱,۴۰ | سهم از خسارت | |
| ۲,۳۵ | ۲,۰۳ | ۲,۲۲ | ۲,۴۱ | ۲,۵۳ | سهم از حق بیمه | ملت |
| ۲,۰۳ | ۲,۵۲ | ۲,۵۳ | ۳,۱۴ | ۳,۸۷ | سهم از خسارت | |
| ۰,۰۰ | ۰,۰۰ | ۰,۱۱ | ۰,۰۰ | ۰,۰۰ | سهم از حق بیمه | ایران معین |
| ۰,۰۰ | ۰,۰۰ | ۰,۰۲ | ۰,۰۰ | ۰,۰۰ | سهم از خسارت | |
| ۰,۰۰ | ۰,۰۰ | ۰,۰۰ | ۰,۰۰ | ۰,۰۰ | سهم از حق بیمه | امید |
| ۰,۰۰ | ۰,۰۰ | ۰,۰۰ | ۰,۰۰ | ۰,۰۰ | سهم از خسارت | |
| ۰,۲۳ | ۰,۰۹ | ۰,۰۹ | ۰,۲۴ | ۰,۰۱ | سهم از حق بیمه | حافظ |
| ۰,۱۸ | ۰,۱۶ | ۰,۳۳ | ۰,۰۶ | ۰,۰۰ | سهم از خسارت | |
| ۶,۸۷ | ۱۰,۳۸ | ۱۱,۶۷ | ۹,۸۹ | ۰,۸۱ | سهم از حق بیمه | دی |
| ۶,۰۰۸ | ۵,۵۶ | ۵,۶۷ | ۲,۰۸ | ۱,۵۵ | سهم از خسارت | |
| ۲,۸۴ | ۲,۱۶ | ۲,۰۱ | ۱,۲۸ | ۱,۰۹ | سهم از حق بیمه | سامان |
| ۰,۹۸ | ۰,۹۱ | ۰,۷۲ | ۰,۴۹ | ۰,۷۰ | سهم از خسارت | |
| ۱,۹۳ | ۱,۸۶ | ۱,۸۸ | ۲,۰۷ | ۲,۳۶ | سهم از حق بیمه | نوبین |
| ۱,۴۶ | ۱,۴۲ | ۱,۳۵ | ۱,۵۹ | ۲,۰۸ | سهم از خسارت | |
| ۶,۵۳ | ۶,۵۲ | ۴,۹۷ | ۴,۵۰ | ۴,۲۳ | سهم از حق بیمه | پاسارگاد |
| ۳,۷۲ | ۳,۲۴ | ۲,۹۱ | ۲,۵۲ | ۲,۹۴ | سهم از خسارت | |
| ۰,۲۰ | ۰,۲۸ | ۰,۲۰ | ۰,۱۸ | ۰,۲۲ | سهم از حق بیمه | میهن |
| ۰,۳۰ | ۰,۵۹ | ۰,۲۴ | ۰,۴۲ | ۱,۲۰ | سهم از خسارت | |
| ۳,۵۶ | ۳,۰۸ | ۲,۷۰ | ۲,۸۲ | ۴,۲۹ | سهم از حق بیمه | کوثر |
| ۳,۴۴ | ۲,۵۷ | ۲,۶۷ | ۳,۵۹ | ۴,۵۶ | سهم از خسارت | |
| ۱,۰۸ | ۰,۸۹ | ۰,۷۵ | ۰,۶۳ | ۰,۶۴ | سهم از حق بیمه | ما |
| ۰,۷۸ | ۰,۸۲ | ۰,۷۴ | ۰,۷۱ | ۰,۲۰ | سهم از خسارت | |
| ۰,۰۰ | ۰,۰۰ | ۰,۰۰ | ۰,۰۰ | ۰,۰۰ | سهم از حق بیمه | متقابل کیش |
| ۰,۰۰ | ۰,۰۰ | ۰,۰۰ | ۰,۰۰ | ۰,۰۰ | سهم از خسارت | |
| ۰,۱۵ | ۰,۲۷ | ۰,۱۸ | ۰,۱۹ | ۰,۲۶ | سهم از حق بیمه | آرمان |
| ۰,۳۲ | ۰,۱۸ | ۰,۱۱ | ۰,۲۲ | ۰,۱۷ | سهم از خسارت | |
| ۰,۰۱ | ۰,۰۱ | ۰,۰۰ | ۰,۰۰ | ۰,۰۰ | سهم از حق بیمه | آسماری |
| ۰,۰۰ | ۰,۰۰ | ۰,۰۰ | ۰,۰۰ | ۰,۰۰ | سهم از خسارت | |
| ۰,۰۰ | ۰,۰۰ | ۰,۰۰ | ۰,۰۰ | ۰,۰۰ | سهم از حق بیمه | متحد قشم |
| ۰,۰۰ | ۰,۰۰ | ۰,۰۰ | ۰,۰۰ | ۰,۰۰ | سهم از خسارت | |
| ۰,۳۹ | ۰,۴۵ | ۰,۳۶ | ۰,۴۵ | ۰,۴۰ | سهم از حق بیمه | تعاون |
| ۰,۲۵ | ۰,۳۶ | ۰,۲۶ | ۰,۳۴ | ۰,۳۲ | سهم از خسارت | |
| ۲,۱۵ | ۱,۸۶ | ۱,۴۷ | ۰,۶۱ | ۱,۱۷ | سهم از حق بیمه | سرمد |
| ۱,۱۰ | ۱,۳۸ | ۱,۰۹ | ۱,۲۴ | ۰,۷۹ | سهم از خسارت | |
| ۱,۳۰ | ۰,۶۷ | ۰,۸۳ | ۰,۳۱ | ۰,۱۷ | سهم از حق بیمه | تجارت نو |
| ۰,۹۳ | ۰,۶۷ | ۰,۱۸ | ۰,۰۸ | ۰,۰۱ | سهم از خسارت | |
| ۰,۱۷ | ۰,۰۲ | ۰,۰۱ | ۰,۰۰ | ۰,۰۰ | سهم از حق بیمه | زندگی خاورمیانه |
| ۰,۰۱ | ۰,۰۰ | ۰,۰۰ | ۰,۰۰ | ۰,۰۰ | سهم از خسارت | |
| ۰,۲۷ | ۰,۲۴ | ۰,۰۹ | ۰,۰۱ | ۰,۰۰ | سهم از حق بیمه | حکمت صبا |
| ۰,۱۶ | ۰,۱۱ | ۰,۰۳ | ۰,۰۰ | ۰,۰۰ | سهم از خسارت | |
| ۰,۰۳ | ۰,۰۰ | ۰,۰۰ | ۰,۰۰ | ۰,۰۰ | سهم از حق بیمه | زندگی باران |
| ۰,۰۰ | ۰,۰۰ | ۰,۰۰ | ۰,۰۰ | ۰,۰۰ | سهم از خسارت | |
| ۶۶,۸۲ | ۶۷,۵۸ | ۶۳,۹۱ | ۶۳,۴۴ | ۵۸,۷۶ | سهم از حق بیمه | بخش غیردولتی |
| ۶۰,۳۸ | ۵۶,۳۹ | ۵۶,۹۳ | ۵۶,۱۹ | ۵۸,۳۴ | سهم از خسارت | |
| ۱۰۰ | ۱۰۰ | ۱۰۰ | ۱۰۰ | ۱۰۰ | سهم از حق بیمه | بازار بیمه |
| ۱۰۰ | ۱۰۰ | ۱۰۰ | ۱۰۰ | ۱۰۰ | سهم از خسارت | |

جدول شماره ۸۱-۵

استان قزوین

| ۱۳۹۹ | ۱۳۹۸ | ۱۳۹۷ | ۱۳۹۶ | ۱۳۹۵ | شرکت بیمه |
|-------|-------|-------|-------|-------|----------------|
| ۲۳,۳۴ | ۲۴,۳۰ | ۲۷,۱۲ | ۲۷,۱۴ | ۳۳,۹۸ | سهم از حق بیمه |
| ۲۳,۸۹ | ۲۷,۰۵ | ۲۸,۷۸ | ۳۷,۶۵ | ۳۶,۴۲ | سهم از خسارت |
| ۱۲,۳۲ | ۱۱,۲۲ | ۹,۹۴ | ۱۰,۷۸ | ۱۱,۹۹ | سهم از حق بیمه |
| ۱۲,۶۸ | ۱۲,۲۹ | ۱۳,۱۷ | ۱۳,۳۳ | ۱۴,۲۱ | سهم از خسارت |
| ۴,۲۰ | ۴,۳۵ | ۴,۳۶ | ۵,۴۹ | ۵,۸۶ | سهم از حق بیمه |
| ۴,۱۴ | ۴,۹۰ | ۶,۱۵ | ۶,۵۳ | ۵,۷۰ | سهم از خسارت |
| ۲۰,۷۷ | ۱۸,۹۱ | ۱۵,۰۴ | ۱۵,۳۱ | ۱۵,۴۰ | سهم از حق بیمه |
| ۲۳,۵۹ | ۱۸,۳۷ | ۱۵,۲۹ | ۱۴,۵۴ | ۱۶,۵۵ | سهم از خسارت |
| ۴,۴۰ | ۴,۷۸ | ۴,۶۴ | ۵,۲۱ | ۴,۷۶ | سهم از حق بیمه |
| ۳,۶۲ | ۴,۰۰ | ۴,۱۹ | ۳,۷۴ | ۴,۲۶ | سهم از خسارت |
| ۱,۸۶ | ۲,۸۴ | ۲,۲۵ | ۲,۹۰ | ۲,۶۴ | سهم از حق بیمه |
| ۲,۶۲ | ۲,۴۸ | ۲,۰۵ | ۱,۹۷ | ۲,۳۴ | سهم از خسارت |
| ۱,۵۰ | ۱,۳۳ | ۱,۵۷ | ۱,۹۰ | ۱,۸۹ | سهم از حق بیمه |
| ۱,۶۳ | ۱,۶۲ | ۱,۶۰ | ۳,۸۲ | ۱,۸۵ | سهم از خسارت |
| ۴,۱۰ | ۴,۲۹ | ۴,۸۶ | ۵,۲۴ | ۶,۲۷ | سهم از حق بیمه |
| ۴,۰۵ | ۵,۳۱ | ۵,۲۰ | ۳,۷۰ | ۴,۱۸ | سهم از خسارت |
| ۱,۵۲ | ۱,۵۲ | ۱,۴۲ | ۲,۱۸ | ۱,۷۴ | سهم از حق بیمه |
| ۱,۹۳ | ۲,۲۶ | ۱,۶۰ | ۱,۴۸ | ۱,۱۶ | سهم از خسارت |
| ۱,۷۹ | ۱,۵۸ | ۱,۲۴ | ۱,۷۴ | ۱,۷۹ | سهم از حق بیمه |
| ۱,۵۳ | ۱,۲۰ | ۱,۰۸ | ۰,۵۱ | ۱,۸۵ | سهم از خسارت |
| ۰,۰۰ | ۰,۰۰ | ۰,۰۰ | ۰,۰۰ | ۰,۰۰ | سهم از حق بیمه |
| ۰,۰۰ | ۰,۰۰ | ۰,۰۰ | ۰,۰۰ | ۰,۰۰ | سهم از خسارت |
| ۰,۰۰ | ۰,۰۰ | ۰,۰۰ | ۰,۰۰ | ۰,۰۰ | سهم از حق بیمه |
| ۰,۰۰ | ۰,۰۰ | ۰,۰۰ | ۰,۰۰ | ۰,۰۰ | سهم از خسارت |
| ۰,۰۰ | ۰,۰۰ | ۰,۰۰ | ۰,۰۰ | ۰,۰۰ | سهم از حق بیمه |
| ۰,۰۰ | ۰,۰۰ | ۰,۰۰ | ۰,۰۰ | ۰,۰۰ | سهم از خسارت |
| ۶,۴۶ | ۶,۹۶ | ۸,۲۴ | ۷,۳۷ | ۰,۵۶ | سهم از حق بیمه |
| ۶,۰۱ | ۶,۱۹ | ۸,۵۵ | ۳,۶۶ | ۰,۷۰ | سهم از خسارت |
| ۱,۴۱ | ۱,۳۵ | ۴,۸۷ | ۴,۵۱ | ۳,۶۷ | سهم از حق بیمه |
| ۰,۵۰ | ۰,۹۱ | ۲,۲۶ | ۱,۹۰ | ۲,۰۹ | سهم از خسارت |
| ۰,۸۸ | ۰,۸۴ | ۰,۸۸ | ۱,۱۱ | ۱,۰۸ | سهم از حق بیمه |
| ۱,۰۴ | ۰,۷۵ | ۱,۰۰ | ۰,۸۳ | ۲,۱۸ | سهم از خسارت |
| ۱,۵۰ | ۶,۶۵ | ۵,۵۸ | ۵,۲۵ | ۳,۵۸ | سهم از حق بیمه |
| ۲,۸۹ | ۲,۵۳ | ۲,۶۱ | ۲,۴۵ | ۲,۴۹ | سهم از خسارت |
| ۰,۷۷ | ۱,۲۴ | ۱,۱۰ | ۰,۲۶ | ۰,۳۶ | سهم از حق بیمه |
| ۰,۷۶ | ۱,۷۷ | ۰,۳۱ | ۰,۳۶ | ۰,۳۶ | سهم از خسارت |
| ۳,۲۶ | ۲,۴۴ | ۱,۶۵ | ۱,۵۷ | ۱,۵۷ | سهم از حق بیمه |
| ۳,۲۶ | ۱,۸۹ | ۱,۲۵ | ۱,۴۶ | ۱,۴۷ | سهم از خسارت |
| ۱,۴۶ | ۱,۵۲ | ۱,۷۰ | ۱,۳۴ | ۱,۷۲ | سهم از حق بیمه |
| ۱,۸۰ | ۲,۲۲ | ۱,۶۰ | ۱,۱۷ | ۰,۹۵ | سهم از خسارت |
| ۰,۰۰ | ۰,۰۰ | ۰,۰۰ | ۰,۰۰ | ۰,۰۰ | سهم از حق بیمه |
| ۰,۰۰ | ۰,۰۰ | ۰,۰۰ | ۰,۰۰ | ۰,۰۰ | سهم از خسارت |
| ۰,۰۰ | ۰,۰۰ | ۰,۰۰ | ۰,۰۰ | ۰,۰۰ | سهم از حق بیمه |
| ۰,۰۰ | ۱,۷۱ | ۱,۷۵ | ۰,۴۰ | ۰,۲۳ | سهم از خسارت |
| ۱,۱۳ | ۱,۹۴ | ۲,۱۹ | ۰,۳۸ | ۰,۶۹ | سهم از حق بیمه |
| ۰,۰۰ | ۰,۰۰ | ۰,۰۰ | ۰,۰۰ | ۰,۰۰ | سهم از خسارت |
| ۰,۰۰ | ۰,۰۰ | ۰,۰۰ | ۰,۰۰ | ۰,۰۰ | سهم از حق بیمه |
| ۰,۰۰ | ۰,۰۰ | ۰,۰۰ | ۰,۰۰ | ۰,۰۰ | سهم از خسارت |
| ۰,۰۰ | ۰,۰۰ | ۰,۰۰ | ۰,۰۰ | ۰,۰۰ | سهم از حق بیمه |
| ۰,۰۰ | ۰,۰۰ | ۰,۰۰ | ۰,۰۰ | ۰,۰۰ | سهم از خسارت |
| ۰,۲۲ | ۰,۲۲ | ۰,۲۲ | ۰,۳۱ | ۰,۹۱ | سهم از حق بیمه |
| ۰,۷۴ | ۰,۳۰ | ۰,۵۳ | ۰,۵۱ | ۰,۵۵ | سهم از خسارت |
| ۱,۴۲ | ۱,۱۷ | ۰,۹۲ | ۰,۰۰ | ۰,۰۰ | سهم از حق بیمه |
| ۰,۹۳ | ۱,۲۷ | ۰,۵۶ | ۰,۰۰ | ۰,۰۰ | سهم از خسارت |
| ۱,۱۴ | ۰,۶۹ | ۰,۶۰ | ۰,۰۰ | ۰,۰۰ | سهم از حق بیمه |
| ۰,۸۹ | ۰,۷۴ | ۰,۰۲ | ۰,۰۰ | ۰,۰۰ | سهم از خسارت |
| ۰,۲۰ | ۰,۰۱ | ۰,۰۰ | ۰,۰۰ | ۰,۰۰ | سهم از حق بیمه |
| ۰,۰۵ | ۰,۰۰ | ۰,۰۰ | ۰,۰۰ | ۰,۰۰ | سهم از خسارت |
| ۰,۴۲ | ۰,۰۸ | ۰,۰۲ | ۰,۰۰ | ۰,۰۰ | سهم از حق بیمه |
| ۰,۳۲ | ۰,۰۱ | ۰,۰۰ | ۰,۰۰ | ۰,۰۰ | سهم از خسارت |
| ۰,۱۶ | ۰,۰۰ | ۰,۰۰ | ۰,۰۰ | ۰,۰۰ | سهم از حق بیمه |
| ۰,۰۰ | ۰,۰۰ | ۰,۰۰ | ۰,۰۰ | ۰,۰۰ | سهم از خسارت |
| ۷۶,۶۶ | ۷۵,۷۰ | ۷۲,۸۸ | ۷۲,۸۶ | ۶۶,۰۲ | سهم از حق بیمه |
| ۷۶,۱۱ | ۷۲,۹۵ | ۷۱,۲۲ | ۶۲,۳۵ | ۶۳,۵۸ | سهم از خسارت |
| ۱۰۰ | ۱۰۰ | ۱۰۰ | ۱۰۰ | ۱۰۰ | سهم از حق بیمه |
| ۱۰۰ | ۱۰۰ | ۱۰۰ | ۱۰۰ | ۱۰۰ | سهم از خسارت |

| ۱۳۹۹ | ۱۳۹۸ | ۱۳۹۷ | ۱۳۹۶ | ۱۳۹۵ | شرکت بیمه |
|-------|-------|-------|-------|-------|-----------------|
| ۲۱۷۵ | ۱۹,۸۷ | ۲۲,۳۹ | ۲۰,۴۳ | ۲۹,۱۳ | سهام از حق بیمه |
| ۲۰,۵۶ | ۲۲,۶۳ | ۲۳,۹۱ | ۳۳,۱۰ | ۳۴,۰۴ | سهام از خسارت |
| ۲۵,۱۸ | ۲۷,۲۲ | ۲۶,۶۶ | ۲۷,۸۵ | ۲۷,۷۶ | سهام از حق بیمه |
| ۲۸,۷۶ | ۳۰,۸۲ | ۲۹,۳۷ | ۲۸,۳۳ | ۲۸,۵۷ | سهام از خسارت |
| ۴,۳۴ | ۳,۳۸ | ۳,۳۹ | ۴,۷۸ | ۷,۲۴ | سهام از حق بیمه |
| ۴,۷۹ | ۳,۰۷ | ۲,۹۳ | ۵,۴۲ | ۷,۲۱ | سهام از خسارت |
| ۱۱,۸۰ | ۱۰,۴۸ | ۷,۴۵ | ۸,۰۰ | ۸,۴۴ | سهام از حق بیمه |
| ۹,۷۶ | ۸,۲۴ | ۶,۹۴ | ۶,۰۵ | ۷,۵۱ | سهام از خسارت |
| ۳,۱۳ | ۳,۵۷ | ۳,۳۸ | ۳,۵۲ | ۳,۸۳ | سهام از حق بیمه |
| ۲,۶۹ | ۳,۱۶ | ۳,۱۳ | ۲,۸۳ | ۳,۱۷ | سهام از خسارت |
| ۲,۵۸ | ۲,۵۵ | ۲,۷۱ | ۳,۰۷ | ۲,۹۴ | سهام از حق بیمه |
| ۲,۵۲ | ۱,۹۶ | ۱,۹۷ | ۲,۰۶ | ۱,۹۱ | سهام از خسارت |
| ۱,۱۸ | ۰,۷۹ | ۰,۹۸ | ۱,۹۰ | ۲,۳۵ | سهام از حق بیمه |
| ۱,۶۴ | ۱,۱۶ | ۱,۵۹ | ۴,۶۰ | ۲,۶۷ | سهام از خسارت |
| ۱,۵۳ | ۱,۶۶ | ۲,۳۵ | ۲,۹۶ | ۳,۴۹ | سهام از حق بیمه |
| ۱,۲۱ | ۱,۷۴ | ۳,۱۲ | ۲,۵۱ | ۲,۲۴ | سهام از خسارت |
| ۲,۴۶ | ۲,۶۴ | ۱,۹۳ | ۲,۰۲ | ۲,۷۱ | سهام از حق بیمه |
| ۳,۶۰ | ۴,۳۰ | ۲,۶۱ | ۲,۴۴ | ۳,۷۵ | سهام از خسارت |
| ۰,۹۹ | ۰,۸۸ | ۱,۰۳ | ۱,۰۸ | ۱,۱۹ | سهام از حق بیمه |
| ۰,۷۳ | ۰,۷۵ | ۱,۰۹ | ۰,۸۸ | ۱,۹۶ | سهام از خسارت |
| ۰,۰۰ | ۰,۰۰ | ۰,۰۴ | ۰,۰۰ | ۰,۰۰ | سهام از حق بیمه |
| ۰,۰۰ | ۰,۰۰ | ۰,۰۰ | ۰,۰۰ | ۰,۰۰ | سهام از خسارت |
| ۰,۰۰ | ۰,۰۰ | ۰,۰۰ | ۰,۰۰ | ۰,۰۰ | سهام از حق بیمه |
| ۰,۰۰ | ۰,۰۰ | ۰,۰۰ | ۰,۰۰ | ۰,۰۰ | سهام از خسارت |
| ۰,۰۰ | ۰,۰۰ | ۰,۰۰ | ۰,۰۰ | ۰,۰۰ | سهام از حق بیمه |
| ۰,۰۰ | ۰,۰۰ | ۰,۰۰ | ۰,۰۰ | ۰,۰۰ | سهام از خسارت |
| ۹,۶۳ | ۱۱,۷۹ | ۱۳,۸۰ | ۱۱,۹۹ | ۱,۳۳ | سهام از حق بیمه |
| ۹,۶۴ | ۱۱,۴۷ | ۱۳,۷۲ | ۴,۴۶ | ۱,۰۵ | سهام از خسارت |
| ۱,۵۸ | ۰,۷۲ | ۰,۰۱ | ۰,۰۱ | ۰,۱۰ | سهام از حق بیمه |
| ۰,۴۰ | ۰,۰۹ | ۰,۰۰ | ۰,۰۰ | ۰,۱۱ | سهام از خسارت |
| ۱,۸۳ | ۲,۸۰ | ۳,۴۸ | ۳,۷۰ | ۲,۲۷ | سهام از حق بیمه |
| ۲,۰۲ | ۳,۲۱ | ۳,۶۸ | ۲,۱۹ | ۱,۷۹ | سهام از خسارت |
| ۳,۲۰ | ۳,۰۹ | ۲,۸۷ | ۲,۴۶ | ۱,۸۸ | سهام از حق بیمه |
| ۰,۷۰ | ۰,۵۷ | ۰,۳۳ | ۰,۴۳ | ۰,۱۲ | سهام از خسارت |
| ۰,۴۸ | ۱,۴۷ | ۱,۴۹ | ۱,۴۱ | ۰,۳۸ | سهام از حق بیمه |
| ۱,۰۳ | ۱,۴۶ | ۱,۰۴ | ۰,۶۹ | ۰,۶۴ | سهام از خسارت |
| ۳,۸۳ | ۲,۴۱ | ۱,۶۵ | ۱,۶۵ | ۲,۱۴ | سهام از حق بیمه |
| ۳,۵۱ | ۲,۰۰ | ۱,۸۲ | ۱,۷۶ | ۱,۸۱ | سهام از خسارت |
| ۲,۱۷ | ۲,۲۴ | ۲,۱۴ | ۱,۸۴ | ۱,۷۸ | سهام از حق بیمه |
| ۴,۴۳ | ۱,۲۵ | ۰,۸۴ | ۱,۰۹ | ۰,۸۵ | سهام از خسارت |
| ۰,۰۰ | ۰,۰۰ | ۰,۰۰ | ۰,۰۰ | ۰,۰۰ | سهام از حق بیمه |
| ۰,۰۰ | ۰,۰۰ | ۰,۰۰ | ۰,۰۰ | ۰,۰۰ | سهام از خسارت |
| ۰,۱۷ | ۰,۸۹ | ۱,۰۴ | ۱,۰۳ | ۰,۷۲ | سهام از حق بیمه |
| ۰,۵۳ | ۱,۱۳ | ۱,۳۲ | ۰,۹۰ | ۰,۵۶ | سهام از خسارت |
| ۰,۰۰ | ۰,۰۰ | ۰,۰۰ | ۰,۰۰ | ۰,۰۰ | سهام از حق بیمه |
| ۰,۰۰ | ۰,۰۰ | ۰,۰۰ | ۰,۰۰ | ۰,۰۰ | سهام از خسارت |
| ۰,۰۰ | ۰,۰۰ | ۰,۰۰ | ۰,۰۰ | ۰,۰۰ | سهام از حق بیمه |
| ۰,۰۰ | ۰,۰۰ | ۰,۰۰ | ۰,۰۰ | ۰,۰۰ | سهام از خسارت |
| ۰,۰۰ | ۰,۰۰ | ۰,۰۰ | ۰,۰۰ | ۰,۰۰ | سهام از حق بیمه |
| ۰,۰۰ | ۰,۰۰ | ۰,۰۰ | ۰,۰۰ | ۰,۰۰ | سهام از خسارت |
| ۱,۵۳ | ۱,۴۹ | ۱,۲۱ | ۰,۳۰ | ۰,۳۳ | سهام از حق بیمه |
| ۱,۲۶ | ۰,۹۹ | ۰,۵۷ | ۰,۲۶ | ۰,۰۶ | سهام از خسارت |
| ۰,۲۶ | ۰,۰۰ | ۰,۰۰ | ۰,۰۰ | ۰,۰۰ | سهام از حق بیمه |
| ۰,۱۵ | ۰,۰۰ | ۰,۰۰ | ۰,۰۰ | ۰,۰۰ | سهام از خسارت |
| ۰,۱۸ | ۰,۰۲ | ۰,۰۱ | ۰,۰۰ | ۰,۰۰ | سهام از حق بیمه |
| ۰,۰۳ | ۰,۰۰ | ۰,۰۰ | ۰,۰۰ | ۰,۰۰ | سهام از خسارت |
| ۰,۱۷ | ۰,۰۲ | ۰,۰۰ | ۰,۰۰ | ۰,۰۰ | سهام از حق بیمه |
| ۰,۰۶ | ۰,۰۰ | ۰,۰۰ | ۰,۰۰ | ۰,۰۰ | سهام از خسارت |
| ۰,۰۲ | ۰,۰۰ | ۰,۰۰ | ۰,۰۰ | ۰,۰۰ | سهام از حق بیمه |
| ۰,۰۰ | ۰,۰۰ | ۰,۰۰ | ۰,۰۰ | ۰,۰۰ | سهام از خسارت |
| ۷۸,۲۵ | ۸۰,۱۳ | ۷۷,۶۱ | ۷۹,۵۷ | ۷۰,۸۷ | سهام از حق بیمه |
| ۷۹,۴۴ | ۷۷,۳۷ | ۷۶,۰۹ | ۶۶,۹۰ | ۶۵,۹۶ | سهام از خسارت |
| ۱۰۰ | ۱۰۰ | ۱۰۰ | ۱۰۰ | ۱۰۰ | سهام از حق بیمه |
| ۱۰۰ | ۱۰۰ | ۱۰۰ | ۱۰۰ | ۱۰۰ | سهام از خسارت |

جدول شماره ۵-۸۳

استان کردستان

| ۱۳۹۹ | ۱۳۹۸ | ۱۳۹۷ | ۱۳۹۶ | ۱۳۹۵ | شرکت بیمه | |
|-------|-------|-------|-------|-------|-----------------|-----------------|
| ۲۷,۱۶ | ۲۳,۷۰ | ۲۴,۶۹ | ۲۲,۹۶ | ۳۷,۱۸ | سهام از حق بیمه | ایران |
| ۳۷,۳۴ | ۳۲,۴۹ | ۲۴,۳۹ | ۳۵,۳۴ | ۳۹,۴۹ | سهام از خسارت | |
| ۵,۱۳ | ۵,۲۳ | ۵,۵۲ | ۵,۱۰ | ۴,۹۰ | سهام از حق بیمه | آسیا |
| ۵,۷۸ | ۵,۲۹ | ۵,۹۶ | ۵,۴۵ | ۵,۰۷ | سهام از خسارت | |
| ۳,۹۶ | ۴,۶۰ | ۴,۸۳ | ۷,۲۸ | ۸,۶۸ | سهام از حق بیمه | البرز |
| ۵,۰۹ | ۵,۹۳ | ۷,۸۶ | ۸,۹۱ | ۹,۲۳ | سهام از خسارت | |
| ۱۰,۴۱ | ۹,۹۳ | ۷,۴۹ | ۱۰,۰۴ | ۱۷,۳۰ | سهام از حق بیمه | دانا |
| ۱۷,۶۸ | ۱۷,۴۵ | ۸,۴۴ | ۹,۰۴ | ۱۰,۳۲ | سهام از خسارت | |
| ۵,۶۶ | ۶,۲۸ | ۶,۷۶ | ۷,۶۵ | ۶,۹۱ | سهام از حق بیمه | معلم |
| ۴,۸۸ | ۴,۲۵ | ۵,۸۷ | ۵,۹۹ | ۴,۴۶ | سهام از خسارت | |
| ۱,۹۸ | ۲,۳۶ | ۲,۱۸ | ۲,۶۸ | ۲,۶۸ | سهام از حق بیمه | پارسیان |
| ۲,۳۱ | ۲,۴۴ | ۱,۸۶ | ۱,۷۱ | ۳,۲۴ | سهام از خسارت | |
| ۱,۲۴ | ۱,۳۱ | ۱,۲۴ | ۱,۳۲ | ۱,۵۹ | سهام از حق بیمه | رازی |
| ۰,۹۵ | ۱,۵۸ | ۱,۷۱ | ۴,۳۵ | ۱,۹۱ | سهام از خسارت | |
| ۳,۳۹ | ۳,۱۱ | ۳,۹۵ | ۴,۶۱ | ۵,۹۴ | سهام از حق بیمه | کارآفرین |
| ۲,۸۱ | ۲,۹۷ | ۵,۸۶ | ۳,۵۲ | ۳,۴۱ | سهام از خسارت | |
| ۳,۱۸ | ۳,۷۷ | ۲,۷۷ | ۴,۲۴ | ۴,۱۵ | سهام از حق بیمه | سینا |
| ۷,۵۶ | ۴,۱۶ | ۳,۹۰ | ۳,۵۷ | ۴,۴۵ | سهام از خسارت | |
| ۲,۰۱ | ۱,۹۶ | ۲,۱۶ | ۲,۱۳ | ۲,۱۱ | سهام از حق بیمه | ملت |
| ۲,۰۲ | ۱,۷۰ | ۲,۳۳ | ۲,۷۹ | ۲,۹۸ | سهام از خسارت | |
| ۰,۰۰ | ۰,۰۰ | ۰,۰۰ | ۰,۰۰ | ۰,۰۰ | سهام از حق بیمه | ایران معین |
| ۰,۰۰ | ۰,۰۰ | ۰,۰۰ | ۰,۰۰ | ۰,۰۰ | سهام از خسارت | |
| ۰,۰۰ | ۰,۰۰ | ۰,۰۰ | ۰,۰۰ | ۰,۰۰ | سهام از حق بیمه | امید |
| ۰,۰۰ | ۰,۰۰ | ۰,۰۰ | ۰,۰۰ | ۰,۰۰ | سهام از خسارت | |
| ۰,۰۰ | ۰,۰۰ | ۰,۰۰ | ۰,۰۰ | ۰,۰۰ | سهام از حق بیمه | حافظ |
| ۰,۰۰ | ۰,۰۰ | ۰,۰۰ | ۰,۰۰ | ۰,۰۰ | سهام از خسارت | |
| ۹,۹۲ | ۱۵,۵۸ | ۱۹,۱۴ | ۱۶,۵۹ | ۰,۷۸ | سهام از حق بیمه | دی |
| ۷,۰۳ | ۹,۰۱ | ۱۳,۳۲ | ۵,۸۷ | ۰,۸۳ | سهام از خسارت | |
| ۲,۰۵ | ۱,۹۵ | ۱,۴۸ | ۱,۲۸ | ۰,۷۷ | سهام از حق بیمه | سامان |
| ۱,۲۶ | ۱,۰۳ | ۱,۰۸ | ۰,۴۲ | ۰,۷۷ | سهام از خسارت | |
| ۱,۵۳ | ۱,۶۱ | ۱,۸۰ | ۱,۹۴ | ۱,۸۹ | سهام از حق بیمه | نوین |
| ۱,۰۱ | ۱,۳۳ | ۲,۱۴ | ۲,۵۵ | ۳,۱۵ | سهام از خسارت | |
| ۹,۳۶ | ۷,۴۰ | ۶,۳۸ | ۵,۱۳ | ۳,۶۸ | سهام از حق بیمه | پاسارگاد |
| ۴,۰۸ | ۳,۹۳ | ۵,۶۱ | ۳,۲۲ | ۲,۹۶ | سهام از خسارت | |
| ۱,۶۰ | ۱,۶۴ | ۰,۶۱ | ۰,۳۱ | ۰,۸۰ | سهام از حق بیمه | میهن |
| ۲,۰۹ | ۲,۱۲ | ۰,۶۶ | ۱,۲۰ | ۱,۸۵ | سهام از خسارت | |
| ۵,۰۲ | ۴,۰۴ | ۳,۱۴ | ۳,۳۹ | ۳,۷۱ | سهام از حق بیمه | کوثر |
| ۳,۱۴ | ۲,۶۳ | ۴,۴۲ | ۳,۰۵ | ۳,۹۶ | سهام از خسارت | |
| ۰,۵۹ | ۰,۷۱ | ۰,۶۹ | ۰,۳۲ | ۰,۳۴ | سهام از حق بیمه | ما |
| ۱,۰۸ | ۰,۹۵ | ۰,۳۹ | ۰,۲۵ | ۰,۰۱ | سهام از خسارت | |
| ۰,۰۰ | ۰,۰۰ | ۰,۰۰ | ۰,۰۰ | ۰,۰۰ | سهام از حق بیمه | متقابل کیش |
| ۰,۰۰ | ۰,۰۰ | ۰,۰۰ | ۰,۰۰ | ۰,۰۰ | سهام از خسارت | |
| ۲,۵۰ | ۲,۱۱ | ۲,۲۳ | ۲,۲۷ | ۱,۹۲ | سهام از حق بیمه | آرمان |
| ۲,۹۷ | ۲,۳۵ | ۲,۶۲ | ۲,۰۶ | ۱,۷۸ | سهام از خسارت | |
| ۰,۰۰ | ۰,۰۰ | ۰,۰۰ | ۰,۰۰ | ۰,۰۰ | سهام از حق بیمه | آسماری |
| ۰,۰۰ | ۰,۰۰ | ۰,۰۰ | ۰,۰۰ | ۰,۰۰ | سهام از خسارت | |
| ۰,۰۰ | ۰,۰۰ | ۰,۰۰ | ۰,۰۰ | ۰,۰۰ | سهام از حق بیمه | متحد قشم |
| ۰,۰۰ | ۰,۰۰ | ۰,۰۰ | ۰,۰۰ | ۰,۰۰ | سهام از خسارت | |
| ۰,۵۹ | ۰,۵۱ | ۰,۹۲ | ۰,۷۳ | ۰,۶۹ | سهام از حق بیمه | تعاون |
| ۰,۹۴ | ۰,۶۳ | ۰,۸۲ | ۰,۶۹ | ۰,۱۱ | سهام از خسارت | |
| ۱,۳۶ | ۱,۰۶ | ۰,۸۹ | ۰,۰۰ | ۰,۰۰ | سهام از حق بیمه | سرمد |
| ۰,۸۳ | ۱,۳۷ | ۰,۶۹ | ۰,۰۰ | ۰,۰۰ | سهام از خسارت | |
| ۰,۷۳ | ۰,۷۶ | ۰,۸۸ | ۰,۰۱ | ۰,۰۰ | سهام از حق بیمه | تجارت نو |
| ۰,۸۰ | ۱,۶۱ | ۰,۰۶ | ۰,۰۰ | ۰,۰۰ | سهام از خسارت | |
| ۰,۱۹ | ۰,۰۶ | ۰,۰۱ | ۰,۰۰ | ۰,۰۰ | سهام از حق بیمه | زندگی خاورمیانه |
| ۰,۰۱ | ۰,۰۰ | ۰,۰۰ | ۰,۰۰ | ۰,۰۰ | سهام از خسارت | |
| ۰,۴۴ | ۰,۳۰ | ۰,۲۵ | ۰,۰۲ | ۰,۰۰ | سهام از حق بیمه | حکمت صبا |
| ۰,۳۴ | ۰,۲۸ | ۰,۰۱ | ۰,۰۰ | ۰,۰۰ | سهام از خسارت | |
| ۰,۰۰ | ۰,۰۰ | ۰,۰۰ | ۰,۰۰ | ۰,۰۰ | سهام از حق بیمه | زندگی باران |
| ۰,۰۰ | ۰,۰۰ | ۰,۰۰ | ۰,۰۰ | ۰,۰۰ | سهام از خسارت | |
| ۷۲,۸۴ | ۷۶,۳۰ | ۷۵,۳۱ | ۷۷,۰۴ | ۶۲,۸۲ | سهام از حق بیمه | بخش غیردولتی |
| ۶۸,۶۶ | ۶۷,۵۱ | ۷۵,۶۱ | ۶۴,۶۶ | ۶۰,۵۱ | سهام از خسارت | |
| ۱۰۰ | ۱۰۰ | ۱۰۰ | ۱۰۰ | ۱۰۰ | سهام از حق بیمه | بازار بیمه |
| ۱۰۰ | ۱۰۰ | ۱۰۰ | ۱۰۰ | ۱۰۰ | سهام از خسارت | |

| ۱۳۹۹ | ۱۳۹۸ | ۱۳۹۷ | ۱۳۹۶ | ۱۳۹۵ | شرکت بیمه | |
|-------|-------|-------|-------|-------|----------------|-----------------|
| ۳۶,۰۳ | ۳۵,۰۱ | ۳۶,۰۸ | ۳۴,۴۴ | ۴۰,۵۶ | حق بیمه تولیدی | ایران |
| ۴۵,۲۳ | ۴۴,۲۱ | ۴۲,۹۳ | ۴۴,۷۱ | ۴۹,۶۰ | خسارت پرداختی | |
| ۹,۷۳ | ۹,۷۹ | ۸,۰۲ | ۷,۴۰ | ۶,۷۹ | حق بیمه تولیدی | آسیا |
| ۹,۶۵ | ۸,۱۵ | ۸,۰۳ | ۷,۱۶ | ۶,۲۲ | خسارت پرداختی | |
| ۳,۹۰ | ۴,۶۱ | ۴,۶۰ | ۷,۳۴ | ۷,۰۸ | حق بیمه تولیدی | البرز |
| ۳,۹۷ | ۵,۲۸ | ۴,۷۱ | ۶,۷۳ | ۶,۷۳ | خسارت پرداختی | |
| ۸,۰۶ | ۶,۸۷ | ۶,۵۹ | ۸,۷۷ | ۱۰,۰۸ | حق بیمه تولیدی | دانا |
| ۶,۸۵ | ۶,۴۱ | ۵,۷۴ | ۶,۱۵ | ۵,۸۳ | خسارت پرداختی | |
| ۵,۷۵ | ۶,۶۳ | ۷,۳۶ | ۶,۲۸ | ۵,۸۹ | حق بیمه تولیدی | معلم |
| ۶,۳۹ | ۶,۴۸ | ۶,۲۹ | ۵,۸۹ | ۵,۵۰ | خسارت پرداختی | |
| ۳,۵۷ | ۳,۵۵ | ۳,۳۹ | ۳,۷۸ | ۳,۱۹ | حق بیمه تولیدی | پارسیان |
| ۳,۲۲ | ۳,۱۳ | ۲,۸۱ | ۳,۰۰ | ۲,۸۰ | خسارت پرداختی | |
| ۰,۸۶ | ۱,۲۳ | ۰,۸۶ | ۱,۲۶ | ۱,۳۵ | حق بیمه تولیدی | رازی |
| ۱,۰۰ | ۱,۲۷ | ۱,۰۳ | ۲,۶۹ | ۲,۲۳ | خسارت پرداختی | |
| ۳,۳۵ | ۳,۴۸ | ۴,۰۹ | ۴,۸۹ | ۵,۱۴ | حق بیمه تولیدی | کارآفرین |
| ۲,۰۹ | ۲,۶۹ | ۳,۸۷ | ۲,۹۷ | ۲,۱۰ | خسارت پرداختی | |
| ۲,۳۴ | ۳,۱۹ | ۱,۵۵ | ۲,۰۸ | ۲,۰۴ | حق بیمه تولیدی | سینا |
| ۳,۱۴ | ۲,۰۰ | ۲,۴۱ | ۲,۱۲ | ۱,۷۵ | خسارت پرداختی | |
| ۱,۷۳ | ۱,۷۱ | ۱,۹۴ | ۲,۱۲ | ۲,۴۴ | حق بیمه تولیدی | ملت |
| ۲,۲۵ | ۳,۳۹ | ۳,۳۷ | ۳,۴۳ | ۳,۶۵ | خسارت پرداختی | |
| ۰,۳۶ | ۰,۱۴ | ۰,۲۷ | ۰,۰۴ | ۰,۱۸ | حق بیمه تولیدی | ایران معین |
| ۰,۰۷ | ۰,۰۶ | ۰,۰۲ | ۰,۰۴ | ۰,۰۵ | خسارت پرداختی | |
| ۰,۰۰ | ۰,۰۰ | ۰,۰۰ | ۰,۰۰ | ۰,۰۰ | حق بیمه تولیدی | امید |
| ۰,۰۰ | ۰,۰۰ | ۰,۰۰ | ۰,۰۰ | ۰,۰۰ | خسارت پرداختی | |
| ۰,۰۰ | ۰,۰۰ | ۰,۰۰ | ۰,۰۰ | ۰,۰۰ | حق بیمه تولیدی | حافظ |
| ۰,۰۰ | ۰,۰۰ | ۰,۰۰ | ۰,۰۰ | ۰,۰۰ | خسارت پرداختی | |
| ۶,۱۰ | ۹,۰۲ | ۱,۰۴۲ | ۸,۷۹ | ۰,۷۸ | حق بیمه تولیدی | دی |
| ۳,۶۳ | ۴,۶۸ | ۶,۱۵ | ۲,۸۰ | ۱,۰۰ | خسارت پرداختی | |
| ۲,۵۶ | ۲,۰۷ | ۳,۱۳ | ۴,۰۶ | ۵,۴۶ | حق بیمه تولیدی | سامان |
| ۰,۷۴ | ۱,۴۱ | ۲,۷۶ | ۳,۰۵ | ۳,۸۳ | خسارت پرداختی | |
| ۲,۴۰ | ۱,۴۳ | ۱,۸۸ | ۱,۰۸ | ۱,۱۰ | حق بیمه تولیدی | نوبین |
| ۱,۸۷ | ۱,۳۰ | ۱,۴۸ | ۱,۱۷ | ۱,۸۸ | خسارت پرداختی | |
| ۱,۸۸ | ۱,۶۳ | ۲,۱۹ | ۱,۵۴ | ۱,۷۵ | حق بیمه تولیدی | پاسارگاد |
| ۱,۰۱ | ۱,۷۶ | ۲,۱۵ | ۲,۸۸ | ۱,۸۵ | خسارت پرداختی | |
| ۰,۵۶ | ۰,۶۰ | ۰,۴۷ | ۰,۳۹ | ۰,۴۶ | حق بیمه تولیدی | میهن |
| ۰,۸۲ | ۰,۵۸ | ۰,۳۴ | ۰,۳۸ | ۰,۷۸ | خسارت پرداختی | |
| ۳,۶۱ | ۳,۴۹ | ۲,۵۷ | ۲,۵۷ | ۲,۳۳ | حق بیمه تولیدی | کوثر |
| ۳,۳۱ | ۲,۶۶ | ۲,۴۴ | ۲,۱۴ | ۲,۹۱ | خسارت پرداختی | |
| ۳,۴۵ | ۳,۰۴ | ۳,۰۲ | ۲,۲۶ | ۲,۰۹ | حق بیمه تولیدی | ما |
| ۲,۹۰ | ۲,۶۴ | ۲,۱۷ | ۱,۷۱ | ۱,۴۶ | خسارت پرداختی | |
| ۰,۰۰ | ۰,۰۰ | ۰,۰۰ | ۰,۰۰ | ۰,۰۰ | حق بیمه تولیدی | متقابل کیش |
| ۰,۰۰ | ۰,۰۰ | ۰,۰۰ | ۰,۰۰ | ۰,۰۰ | خسارت پرداختی | |
| ۰,۲۷ | ۰,۱۷ | ۰,۱۰ | ۰,۰۹ | ۰,۲۳ | حق بیمه تولیدی | آرمان |
| ۰,۲۱ | ۰,۱۳ | ۰,۰۳ | ۰,۱۸ | ۰,۲۷ | خسارت پرداختی | |
| ۰,۰۰ | ۰,۰۰ | ۰,۰۰ | ۰,۰۰ | ۰,۰۰ | حق بیمه تولیدی | آسماری |
| ۰,۰۰ | ۰,۰۰ | ۰,۰۰ | ۰,۰۰ | ۰,۰۰ | خسارت پرداختی | |
| ۰,۰۰ | ۰,۰۰ | ۰,۰۰ | ۰,۰۰ | ۰,۰۰ | حق بیمه تولیدی | متحد قشم |
| ۰,۰۰ | ۰,۰۰ | ۰,۰۰ | ۰,۰۰ | ۰,۰۰ | خسارت پرداختی | |
| ۰,۱۷ | ۰,۱۸ | ۰,۱۲ | ۰,۲۰ | ۰,۲۰ | حق بیمه تولیدی | تعاون |
| ۰,۱۰ | ۰,۱۱ | ۰,۱۷ | ۰,۱۵ | ۰,۳۹ | خسارت پرداختی | |
| ۲,۱۵ | ۱,۳۶ | ۱,۰۵ | ۰,۳۶ | ۰,۷۹ | حق بیمه تولیدی | سرمد |
| ۰,۹۰ | ۱,۰۱ | ۰,۹۷ | ۰,۶۳ | ۰,۱۷ | خسارت پرداختی | |
| ۰,۸۲ | ۰,۵۹ | ۰,۸۳ | ۰,۲۶ | ۰,۰۷ | حق بیمه تولیدی | تجارت نو |
| ۰,۵۲ | ۰,۶۲ | ۰,۱۲ | ۰,۰۳ | ۰,۰۰ | خسارت پرداختی | |
| ۰,۱۱ | ۰,۰۲ | ۰,۰۰ | ۰,۰۰ | ۰,۰۰ | حق بیمه تولیدی | زندگی خاورمیانه |
| ۰,۰۰ | ۰,۰۰ | ۰,۰۰ | ۰,۰۰ | ۰,۰۰ | خسارت پرداختی | |
| ۰,۲۴ | ۰,۱۹ | ۰,۰۱ | ۰,۰۰ | ۰,۰۰ | حق بیمه تولیدی | حکمت صبا |
| ۰,۱۳ | ۰,۰۳ | ۰,۰۰ | ۰,۰۰ | ۰,۰۰ | خسارت پرداختی | |
| ۰,۰۲ | ۰,۰۰ | ۰,۰۰ | ۰,۰۰ | ۰,۰۰ | حق بیمه تولیدی | زندگی باران |
| ۰,۰۰ | ۰,۰۰ | ۰,۰۰ | ۰,۰۰ | ۰,۰۰ | خسارت پرداختی | |
| ۶۳,۹۷ | ۶۴,۹۹ | ۶۳,۹۲ | ۶۵,۵۶ | ۵۹,۴۴ | حق بیمه تولیدی | بخش غیردولتی |
| ۵۴,۷۷ | ۵۵,۷۹ | ۵۷,۰۷ | ۵۵,۲۹ | ۵۰,۴۰ | خسارت پرداختی | |
| ۱۰۰ | ۱۰۰ | ۱۰۰ | ۱۰۰ | ۱۰۰ | حق بیمه تولیدی | بازار بیمه |
| ۱۰۰ | ۱۰۰ | ۱۰۰ | ۱۰۰ | ۱۰۰ | خسارت پرداختی | |

جدول شماره ۸۵-۵

استان کرمانشاه

| ۱۳۹۹ | ۱۳۹۸ | ۱۳۹۷ | ۱۳۹۶ | ۱۳۹۵ | شرکت بیمه | |
|-------|-------|-------|-------|-------|-----------------|-----------------|
| ۳۰/۱۱ | ۲۸/۸۳ | ۳۲/۱۶ | ۳۲/۶۸ | ۴۵/۴۲ | سهام از حق بیمه | ایران |
| ۳۸/۲۹ | ۴۲/۸۹ | ۳۶/۱۷ | ۴۳/۹۷ | ۵۰/۵۱ | سهام از خسارت | |
| ۵/۴۵ | ۵/۰۵ | ۴/۷۳ | ۴/۴۱ | ۴/۳۰ | سهام از حق بیمه | آسیا |
| ۶/۰۷ | ۵/۱۷ | ۵/۵۶ | ۳/۹۲ | ۴/۵۷ | سهام از خسارت | |
| ۱/۵۶ | ۲/۰۲ | ۱/۸۱ | ۳/۲۸ | ۳/۳۸ | سهام از حق بیمه | البرز |
| ۱/۹۷ | ۲/۱۷ | ۷/۸۰ | ۱۰/۳۷ | ۳/۰۹ | سهام از خسارت | |
| ۱۳/۱۷ | ۱۲/۰۳ | ۹/۳۷ | ۱۲/۶۸ | ۱۳/۶۴ | سهام از حق بیمه | دانا |
| ۱۳/۷۹ | ۸/۴۴ | ۷/۶۶ | ۷/۵۷ | ۸/۷۸ | سهام از خسارت | |
| ۵/۰۵ | ۵/۵۴ | ۵/۱۶ | ۶/۱۳ | ۶/۳۸ | سهام از حق بیمه | معلم |
| ۵/۴۲ | ۴/۵۳ | ۶/۳۰ | ۶/۰۴ | ۵/۷۰ | سهام از خسارت | |
| ۵/۱۱ | ۵/۱۵ | ۴/۸۴ | ۵/۴۰ | ۵/۱۰ | سهام از حق بیمه | پارسیان |
| ۵/۶۳ | ۵/۴۴ | ۴/۰۲ | ۴/۲۳ | ۴/۰۳ | سهام از خسارت | |
| ۱/۶۸ | ۱/۵۵ | ۲/۰۰ | ۱/۵۹ | ۱/۶۸ | سهام از حق بیمه | رازی |
| ۲/۰۲ | ۲/۳۳ | ۲/۰۲ | ۳/۴۵ | ۱/۵۳ | سهام از خسارت | |
| ۱/۳۱ | ۱/۴۹ | ۱/۷۵ | ۲/۰۱ | ۲/۲۵ | سهام از حق بیمه | کارآفرین |
| ۰/۶۷ | ۱/۷۵ | ۲/۰۱ | ۱/۹۲ | ۱/۵۷ | سهام از خسارت | |
| ۳/۴۳ | ۲/۷۴ | ۲/۱۲ | ۲/۰۴ | ۲/۰۴ | سهام از حق بیمه | سینا |
| ۳/۱۶ | ۲/۶۰ | ۲/۰۹ | ۱/۱۹ | ۱/۳۶ | سهام از خسارت | |
| ۱/۷۷ | ۱/۳۶ | ۱/۲۶ | ۱/۲۲ | ۱/۱۰ | سهام از حق بیمه | ملت |
| ۰/۹۶ | ۱/۱۵ | ۰/۸۰ | ۰/۷۰ | ۲/۶۰ | سهام از خسارت | |
| ۰/۰۰ | ۰/۰۰ | ۰/۰۰ | ۰/۰۰ | ۰/۰۰ | سهام از حق بیمه | ایران معین |
| ۰/۰۰ | ۰/۰۰ | ۰/۰۰ | ۰/۰۰ | ۰/۰۰ | سهام از خسارت | |
| ۰/۰۰ | ۰/۰۰ | ۰/۰۰ | ۰/۰۰ | ۰/۰۰ | سهام از حق بیمه | امید |
| ۰/۰۰ | ۰/۰۰ | ۰/۰۰ | ۰/۰۰ | ۰/۰۰ | سهام از خسارت | |
| ۰/۰۰ | ۰/۰۰ | ۰/۰۰ | ۰/۰۰ | ۰/۰۰ | سهام از حق بیمه | حافظ |
| ۰/۰۰ | ۰/۰۰ | ۰/۰۰ | ۰/۰۰ | ۰/۰۰ | سهام از خسارت | |
| ۱۰/۹۴ | ۱۵/۶۹ | ۱۸/۴۵ | ۱۶/۳۷ | ۱/۶۸ | سهام از حق بیمه | دی |
| ۷/۸۴ | ۹/۵۲ | ۱۳/۵۷ | ۵/۳۰ | ۱/۸۸ | سهام از خسارت | |
| ۱/۲۶ | ۱/۳۲ | ۱/۳۷ | ۱/۴۷ | ۰/۹۲ | سهام از حق بیمه | سامان |
| ۰/۷۱ | ۰/۶۷ | ۰/۷۹ | ۰/۵۵ | ۰/۳۲ | سهام از خسارت | |
| ۱/۳۲ | ۱/۳۷ | ۱/۳۳ | ۱/۵۳ | ۱/۷۶ | سهام از حق بیمه | نوین |
| ۱/۳۷ | ۱/۳۲ | ۱/۳۵ | ۱/۱۹ | ۲/۳۱ | سهام از خسارت | |
| ۴/۹۷ | ۴/۰۰ | ۳/۳۲ | ۲/۶۷ | ۱/۶۶ | سهام از حق بیمه | پاسارگاد |
| ۱/۲۵ | ۱/۳۷ | ۱/۳۵ | ۱/۱۷ | ۱/۳۱ | سهام از خسارت | |
| ۱/۹۷ | ۲/۱۴ | ۲/۴۰ | ۱/۳۸ | ۱/۶۱ | سهام از حق بیمه | میهن |
| ۲/۳۰ | ۲/۳۸ | ۲/۲۲ | ۱/۲۷ | ۲/۲۱ | سهام از خسارت | |
| ۳/۱۰ | ۲/۵۰ | ۱/۹۰ | ۲/۸۰ | ۳/۵۵ | سهام از حق بیمه | کوثر |
| ۲/۳۳ | ۲/۳۴ | ۲/۶۹ | ۳/۹۴ | ۴/۸۹ | سهام از خسارت | |
| ۰/۹۲ | ۰/۸۹ | ۰/۹۷ | ۰/۹۵ | ۰/۸۶ | سهام از حق بیمه | ما |
| ۱/۰۱ | ۰/۸۷ | ۰/۷۲ | ۰/۹۱ | ۰/۶۸ | سهام از خسارت | |
| ۰/۰۰ | ۰/۰۰ | ۰/۰۰ | ۰/۰۰ | ۰/۰۰ | سهام از حق بیمه | متقابل کیش |
| ۰/۰۰ | ۰/۰۰ | ۰/۰۰ | ۰/۰۰ | ۰/۰۰ | سهام از خسارت | |
| ۱/۱۲ | ۰/۸۳ | ۰/۶۳ | ۰/۲۴ | ۰/۳۹ | سهام از حق بیمه | آرمان |
| ۰/۹۸ | ۰/۷۱ | ۰/۵۶ | ۰/۷۵ | ۰/۷۷ | سهام از خسارت | |
| ۰/۰۰ | ۰/۰۰ | ۰/۰۰ | ۰/۰۰ | ۰/۰۰ | سهام از حق بیمه | آسماری |
| ۰/۰۰ | ۰/۰۰ | ۰/۰۰ | ۰/۰۰ | ۰/۰۰ | سهام از خسارت | |
| ۰/۰۰ | ۰/۰۰ | ۰/۰۰ | ۰/۰۰ | ۰/۰۰ | سهام از حق بیمه | متحد قشم |
| ۰/۰۰ | ۰/۰۰ | ۰/۰۰ | ۰/۰۰ | ۰/۰۰ | سهام از خسارت | |
| ۰/۶۱ | ۰/۶۷ | ۰/۶۶ | ۰/۵۸ | ۱/۰۱ | سهام از حق بیمه | تعاون |
| ۰/۷۸ | ۰/۸۳ | ۰/۵۳ | ۰/۸۴ | ۱/۰۴ | سهام از خسارت | |
| ۲/۰۴ | ۲/۴۰ | ۱/۹۲ | ۰/۴۵ | ۱/۲۷ | سهام از حق بیمه | سرمد |
| ۱/۳۹ | ۲/۰۴ | ۱/۵۷ | ۰/۷۰ | ۰/۷۵ | سهام از خسارت | |
| ۱/۵۸ | ۱/۳۰ | ۱/۲۱ | ۰/۱۱ | ۰/۰۰ | سهام از حق بیمه | تجارت نو |
| ۱/۲۲ | ۰/۷۶ | ۰/۱۶ | ۰/۰۱ | ۰/۰۰ | سهام از خسارت | |
| ۰/۴۱ | ۰/۰۵ | ۰/۰۰ | ۰/۰۰ | ۰/۰۰ | سهام از حق بیمه | زندگی خاورمیانه |
| ۰/۰۴ | ۰/۰۰ | ۰/۰۰ | ۰/۰۰ | ۰/۰۰ | سهام از خسارت | |
| ۱/۱۰ | ۱/۰۸ | ۰/۶۶ | ۰/۰۳ | ۰/۰۰ | سهام از حق بیمه | حکمت صبا |
| ۰/۸۱ | ۰/۷۳ | ۰/۰۶ | ۰/۰۰ | ۰/۰۰ | سهام از خسارت | |
| ۰/۰۰ | ۰/۰۰ | ۰/۰۰ | ۰/۰۰ | ۰/۰۰ | سهام از حق بیمه | زندگی باران |
| ۰/۰۰ | ۰/۰۰ | ۰/۰۰ | ۰/۰۰ | ۰/۰۰ | سهام از خسارت | |
| ۶۹/۸۹ | ۷۱/۱۷ | ۶۷/۸۴ | ۶۷/۳۲ | ۵۴/۵۸ | سهام از حق بیمه | بخش غیردولتی |
| ۶۱/۷۱ | ۵۷/۱۱ | ۶۳/۸۳ | ۵۶/۰۳ | ۴۹/۴۹ | سهام از خسارت | |
| ۱۰۰ | ۱۰۰ | ۱۰۰ | ۱۰۰ | ۱۰۰ | سهام از حق بیمه | بازار بیمه |
| ۱۰۰ | ۱۰۰ | ۱۰۰ | ۱۰۰ | ۱۰۰ | سهام از خسارت | |

جدول شماره ۸۶-۵

استان کهگیلویه
و بویر احمد

| ۱۳۹۹ | ۱۳۹۸ | ۱۳۹۷ | ۱۳۹۶ | ۱۳۹۵ | شرکت بیمه |
|-------|-------|-------|-------|-------|----------------|
| ۳۷,۲۹ | ۳۲,۵۸ | ۳۵,۰۱ | ۳۵,۲۱ | ۵۶,۹۵ | سهم از حق بیمه |
| ۴۴,۸۷ | ۴۹,۰۸ | ۴۶,۹۴ | ۵۴,۳۱ | ۴۹,۶۸ | سهم از خسارت |
| ۳,۸۵ | ۳,۷۷ | ۳,۷۷ | ۲,۸۸ | ۲,۹۷ | سهم از حق بیمه |
| ۳,۹۶ | ۳,۸۶ | ۴,۵۸ | ۴,۳۲ | ۴,۵۵ | سهم از خسارت |
| ۲,۰۴ | ۲,۴۴ | ۲,۵۷ | ۴,۳۶ | ۴,۳۰ | سهم از حق بیمه |
| ۳,۰۸ | ۳,۰۵ | ۳,۹۴ | ۴,۷۰ | ۴,۲۳ | سهم از خسارت |
| ۷,۹۶ | ۸,۱۱ | ۵,۶۲ | ۶,۸۶ | ۹,۱۲ | سهم از حق بیمه |
| ۸,۵۱ | ۷,۶۳ | ۵,۹۹ | ۷,۵۸ | ۱۰,۶۰ | سهم از خسارت |
| ۱۰,۷۲ | ۱۱,۰۰ | ۱۰,۶۶ | ۱۱,۲۶ | ۱۰,۴۸ | سهم از حق بیمه |
| ۱۱,۱۵ | ۹,۴۹ | ۹,۴۳ | ۸,۳۸ | ۹,۷۸ | سهم از خسارت |
| ۱,۷۲ | ۱,۶۱ | ۱,۲۶ | ۱,۳۳ | ۰,۹۹ | سهم از حق بیمه |
| ۱,۸۳ | ۱,۱۱ | ۰,۸۵ | ۰,۸۲ | ۰,۷۵ | سهم از خسارت |
| ۰,۰۰ | ۰,۰۰ | ۰,۰۰ | ۰,۰۰ | ۰,۰۰ | سهم از حق بیمه |
| ۰,۰۰ | ۰,۰۰ | ۰,۰۰ | ۰,۰۰ | ۰,۰۰ | سهم از خسارت |
| ۰,۰۰ | ۰,۰۰ | ۰,۰۰ | ۰,۰۰ | ۰,۰۰ | سهم از حق بیمه |
| ۰,۰۰ | ۰,۰۰ | ۰,۰۰ | ۰,۰۰ | ۰,۰۰ | سهم از خسارت |
| ۲,۹۷ | ۲,۱۸ | ۲,۱۳ | ۱,۲۷ | ۱,۶۸ | سهم از حق بیمه |
| ۳,۴۶ | ۲,۳۳ | ۱,۸۰ | ۱,۶۲ | ۱,۸۲ | سهم از خسارت |
| ۱,۹۸ | ۱,۲۹ | ۱,۴۴ | ۱,۶۶ | ۲,۰۵ | سهم از حق بیمه |
| ۱,۷۲ | ۲,۰۳ | ۱,۷۳ | ۲,۳۵ | ۶,۴۰ | سهم از خسارت |
| ۰,۰۰ | ۰,۰۰ | ۰,۰۰ | ۰,۰۰ | ۰,۰۰ | سهم از حق بیمه |
| ۰,۰۰ | ۰,۰۰ | ۰,۰۰ | ۰,۰۰ | ۰,۰۰ | سهم از خسارت |
| ۰,۰۰ | ۰,۰۰ | ۰,۰۰ | ۰,۰۰ | ۰,۰۰ | سهم از حق بیمه |
| ۰,۰۰ | ۰,۰۰ | ۰,۰۰ | ۰,۰۰ | ۰,۰۰ | سهم از خسارت |
| ۰,۰۰ | ۰,۰۰ | ۰,۰۰ | ۰,۰۰ | ۰,۰۰ | سهم از حق بیمه |
| ۰,۰۰ | ۰,۰۰ | ۰,۰۰ | ۰,۰۰ | ۰,۰۰ | سهم از خسارت |
| ۱۹,۷۴ | ۲۷,۳۹ | ۳۰,۲۶ | ۲۸,۸۸ | ۵,۶۹ | سهم از حق بیمه |
| ۱۳,۴۷ | ۱۴,۷۶ | ۱۸,۹۹ | ۱۰,۱۱ | ۲,۵۸ | سهم از خسارت |
| ۰,۰۰ | ۰,۰۰ | ۰,۰۰ | ۰,۰۰ | ۰,۰۰ | سهم از حق بیمه |
| ۰,۰۰ | ۰,۰۰ | ۰,۰۰ | ۰,۰۰ | ۰,۰۰ | سهم از خسارت |
| ۰,۷۳ | ۱,۰۰ | ۱,۰۰ | ۱,۵۴ | ۱,۲۲ | سهم از حق بیمه |
| ۰,۶۸ | ۰,۸۰ | ۱,۰۸ | ۰,۸۵ | ۱,۴۰ | سهم از خسارت |
| ۳,۰۷ | ۱,۷۹ | ۱,۷۴ | ۱,۶۱ | ۱,۳۳ | سهم از حق بیمه |
| ۰,۴۷ | ۰,۷۹ | ۰,۹۳ | ۰,۵۲ | ۱,۵۷ | سهم از خسارت |
| ۰,۸۵ | ۰,۹۴ | ۰,۶۳ | ۰,۵۸ | ۰,۷۴ | سهم از حق بیمه |
| ۱,۳۸ | ۰,۷۹ | ۰,۹۱ | ۰,۹۶ | ۱,۸۵ | سهم از خسارت |
| ۴,۴۲ | ۳,۹۰ | ۲,۲۳ | ۱,۹۰ | ۲,۰۶ | سهم از حق بیمه |
| ۳,۹۸ | ۳,۱۶ | ۱,۶۴ | ۳,۰۴ | ۴,۷۰ | سهم از خسارت |
| ۰,۳۲ | ۰,۱۸ | ۰,۱۱ | ۰,۰۵ | ۰,۰۵ | سهم از حق بیمه |
| ۰,۳۱ | ۰,۲۹ | ۰,۳۵ | ۰,۲۳ | ۰,۰۰ | سهم از خسارت |
| ۰,۰۰ | ۰,۰۰ | ۰,۰۰ | ۰,۰۰ | ۰,۰۰ | سهم از حق بیمه |
| ۰,۰۰ | ۰,۰۰ | ۰,۰۰ | ۰,۰۰ | ۰,۰۰ | سهم از خسارت |
| ۰,۰۰ | ۰,۰۰ | ۰,۰۰ | ۰,۰۰ | ۰,۰۰ | سهم از حق بیمه |
| ۰,۰۰ | ۰,۰۰ | ۰,۰۰ | ۰,۰۰ | ۰,۰۰ | سهم از خسارت |
| ۰,۰۰ | ۰,۰۰ | ۰,۰۰ | ۰,۰۰ | ۰,۰۰ | سهم از حق بیمه |
| ۰,۰۰ | ۰,۰۰ | ۰,۰۰ | ۰,۰۰ | ۰,۰۰ | سهم از خسارت |
| ۰,۰۰ | ۰,۰۰ | ۰,۰۰ | ۰,۰۰ | ۰,۰۰ | سهم از حق بیمه |
| ۰,۰۰ | ۰,۰۰ | ۰,۰۰ | ۰,۰۰ | ۰,۰۰ | سهم از خسارت |
| ۱,۸۹ | ۱,۴۹ | ۱,۱۱ | ۰,۰۰ | ۰,۰۰ | سهم از حق بیمه |
| ۰,۶۳ | ۰,۴۴ | ۰,۳۶ | ۰,۰۰ | ۰,۰۰ | سهم از خسارت |
| ۰,۰۰ | ۰,۰۰ | ۰,۰۰ | ۰,۰۰ | ۰,۰۰ | سهم از حق بیمه |
| ۰,۰۰ | ۰,۰۰ | ۰,۰۰ | ۰,۰۰ | ۰,۰۰ | سهم از خسارت |
| ۰,۰۰ | ۰,۰۰ | ۰,۰۰ | ۰,۰۰ | ۰,۰۰ | سهم از حق بیمه |
| ۰,۰۰ | ۰,۰۱ | ۰,۰۰ | ۰,۰۰ | ۰,۰۰ | سهم از خسارت |
| ۰,۰۰ | ۰,۰۰ | ۰,۰۰ | ۰,۰۰ | ۰,۰۰ | سهم از حق بیمه |
| ۰,۰۰ | ۰,۰۰ | ۰,۰۰ | ۰,۰۰ | ۰,۰۰ | سهم از خسارت |
| ۰,۰۰ | ۰,۰۰ | ۰,۰۰ | ۰,۰۰ | ۰,۰۰ | سهم از حق بیمه |
| ۰,۰۰ | ۰,۰۰ | ۰,۰۰ | ۰,۰۰ | ۰,۰۰ | سهم از خسارت |
| ۰,۰۰ | ۰,۰۰ | ۰,۰۰ | ۰,۰۰ | ۰,۰۰ | سهم از حق بیمه |
| ۰,۰۰ | ۰,۰۰ | ۰,۰۰ | ۰,۰۰ | ۰,۰۰ | سهم از خسارت |
| ۰,۰۰ | ۰,۰۰ | ۰,۰۰ | ۰,۰۰ | ۰,۰۰ | سهم از حق بیمه |
| ۰,۰۰ | ۰,۰۰ | ۰,۰۰ | ۰,۰۰ | ۰,۰۰ | سهم از خسارت |
| ۶۲,۷۱ | ۶۷,۴۲ | ۶۴,۹۹ | ۶۴,۷۹ | ۴۳,۰۵ | سهم از حق بیمه |
| ۵۵,۱۳ | ۵۰,۹۲ | ۵۳,۰۶ | ۴۵,۶۹ | ۵۰,۳۲ | سهم از خسارت |
| ۱۰۰ | ۱۰۰ | ۱۰۰ | ۱۰۰ | ۱۰۰ | سهم از حق بیمه |
| ۱۰۰ | ۱۰۰ | ۱۰۰ | ۱۰۰ | ۱۰۰ | سهم از خسارت |

جدول شماره ۸۷-۵

استان گلستان

| ۱۳۹۹ | ۱۳۹۸ | ۱۳۹۷ | ۱۳۹۶ | ۱۳۹۵ | شرکت بیمه |
|-------|-------|-------|-------|-------|----------------|
| ۳۲,۵۹ | ۳۲,۲۷ | ۳۸,۸۷ | ۳۸,۶۹ | ۴۹,۳۲ | سهم از حق بیمه |
| ۳۸,۸۸ | ۴۲,۱۳ | ۴۶,۵۱ | ۵۲,۸۵ | ۵۳,۴۰ | سهم از خسارت |
| ۹,۹۶ | ۹,۴۱ | ۹,۴۰ | ۹,۷۳ | ۹,۶۳ | سهم از حق بیمه |
| ۹,۸۷ | ۸,۲۱ | ۹,۱۶ | ۸,۸۵ | ۹,۴۹ | سهم از خسارت |
| ۱,۴۷ | ۲,۶۰ | ۱,۹۸ | ۳,۳۴ | ۳,۴۷ | سهم از حق بیمه |
| ۱,۷۶ | ۲,۰۰ | ۲,۲۲ | ۳,۴۰ | ۳,۴۰ | سهم از خسارت |
| ۱۰,۴۰ | ۱۱,۴۴ | ۷,۶۸ | ۷,۷۲ | ۹,۰۷ | سهم از حق بیمه |
| ۱۰,۹۰ | ۸,۷۴ | ۷,۳۸ | ۶,۹۱ | ۷,۳۳ | سهم از خسارت |
| ۳,۴۳ | ۳,۸۰ | ۳,۶۸ | ۳,۹۸ | ۳,۷۵ | سهم از حق بیمه |
| ۳,۹۷ | ۲,۹۶ | ۲,۵۶ | ۳,۰۴ | ۳,۵۰ | سهم از خسارت |
| ۴,۸۳ | ۴,۸۳ | ۴,۳۸ | ۴,۵۰ | ۴,۴۳ | سهم از حق بیمه |
| ۵,۹۸ | ۴,۸۲ | ۳,۹۹ | ۴,۳۸ | ۳,۹۵ | سهم از خسارت |
| ۱,۱۹ | ۱,۲۳ | ۱,۵۲ | ۲,۳۰ | ۱,۵۹ | سهم از حق بیمه |
| ۱,۸۹ | ۱,۵۸ | ۱,۸۹ | ۴,۲۹ | ۱,۳۲ | سهم از خسارت |
| ۱,۵۶ | ۱,۴۷ | ۱,۷۰ | ۱,۹۴ | ۲,۰۶ | سهم از حق بیمه |
| ۰,۷۱ | ۰,۸۶ | ۱,۲۳ | ۱,۱۸ | ۱,۵۴ | سهم از خسارت |
| ۱,۶۵ | ۱,۲۰ | ۰,۹۲ | ۱,۰۱ | ۱,۱۱ | سهم از حق بیمه |
| ۱,۲۹ | ۱,۲۱ | ۱,۰۶ | ۱,۲۱ | ۱,۵۱ | سهم از خسارت |
| ۰,۹۹ | ۰,۸۲ | ۰,۷۹ | ۰,۷۹ | ۰,۶۶ | سهم از حق بیمه |
| ۰,۶۶ | ۰,۹۹ | ۰,۵۴ | ۰,۳۰ | ۱,۱۴ | سهم از خسارت |
| ۰,۰۰ | ۰,۰۰ | ۰,۰۰ | ۰,۰۲ | ۱,۱۴ | سهم از حق بیمه |
| ۰,۰۰ | ۰,۰۰ | ۰,۴۰ | ۰,۴۸ | ۰,۲۳ | سهم از خسارت |
| ۰,۰۰ | ۰,۰۰ | ۰,۰۰ | ۰,۰۰ | ۰,۰۰ | سهم از حق بیمه |
| ۰,۰۰ | ۰,۰۰ | ۰,۰۰ | ۰,۰۰ | ۰,۰۰ | سهم از خسارت |
| ۱,۲۳ | ۰,۵۲ | ۰,۷۱ | ۰,۷۱ | ۰,۶۲ | سهم از حق بیمه |
| ۰,۳۳ | ۰,۷۱ | ۰,۸۱ | ۰,۳۸ | ۰,۵۰ | سهم از خسارت |
| ۷,۲۵ | ۱۰,۳۵ | ۱۲,۳۹ | ۱۱,۴۳ | ۱,۴۶ | سهم از حق بیمه |
| ۷,۱۳۷ | ۸,۶۷ | ۱۰,۱۱ | ۴,۴۴ | ۲,۲۴ | سهم از خسارت |
| ۰,۵۱ | ۰,۴۹ | ۰,۶۰ | ۰,۱۴ | ۰,۰۲ | سهم از حق بیمه |
| ۰,۲۴ | ۰,۰۷ | ۰,۰۵ | ۰,۰۱ | ۰,۰۳ | سهم از خسارت |
| ۱,۴۰ | ۱,۶۴ | ۱,۵۷ | ۱,۵۹ | ۱,۴۸ | سهم از حق بیمه |
| ۱,۴۱ | ۱,۲۲ | ۱,۱۹ | ۱,۰۱ | ۱,۶۹ | سهم از خسارت |
| ۱۱,۰۴ | ۹,۰۷ | ۷,۳۱ | ۶,۸۳ | ۴,۸۴ | سهم از حق بیمه |
| ۵,۳۷ | ۴,۶۵ | ۴,۵۲ | ۳,۳۸ | ۳,۶۸ | سهم از خسارت |
| ۰,۸۶ | ۰,۸۱ | ۰,۴۲ | ۰,۳۶ | ۰,۶۷ | سهم از حق بیمه |
| ۱,۲۱ | ۰,۷۸ | ۰,۳۸ | ۰,۴۲ | ۰,۸۹ | سهم از خسارت |
| ۳,۵۲ | ۲,۴۸ | ۱,۸۴ | ۲,۰۷ | ۱,۸۸ | سهم از حق بیمه |
| ۳,۱۵ | ۱,۴۰ | ۱,۵۹ | ۱,۶۶ | ۲,۲۵ | سهم از خسارت |
| ۲,۴۸ | ۲,۳۲ | ۲,۲۲ | ۱,۹۰ | ۱,۷۹ | سهم از حق بیمه |
| ۱,۹۷ | ۱,۸۸ | ۱,۲۶ | ۱,۰۰ | ۰,۸۹ | سهم از خسارت |
| ۰,۰۰ | ۰,۰۰ | ۰,۰۰ | ۰,۰۰ | ۰,۰۰ | سهم از حق بیمه |
| ۰,۰۰ | ۰,۰۰ | ۰,۰۰ | ۰,۰۰ | ۰,۰۰ | سهم از خسارت |
| ۰,۲۰ | ۰,۱۱ | ۰,۱۲ | ۰,۱۸ | ۰,۵۰ | سهم از حق بیمه |
| ۰,۲۱ | ۱,۳۴ | ۱,۹۱ | ۰,۵۶ | ۰,۶۳ | سهم از خسارت |
| ۰,۰۰ | ۰,۰۰ | ۰,۰۰ | ۰,۰۰ | ۰,۰۰ | سهم از حق بیمه |
| ۰,۰۰ | ۰,۰۰ | ۰,۰۰ | ۰,۰۰ | ۰,۰۰ | سهم از خسارت |
| ۰,۰۰ | ۰,۰۰ | ۰,۰۰ | ۰,۰۰ | ۰,۰۰ | سهم از حق بیمه |
| ۰,۰۰ | ۰,۰۰ | ۰,۰۰ | ۰,۰۰ | ۰,۰۰ | سهم از خسارت |
| ۰,۷۱ | ۰,۹۴ | ۰,۲۴ | ۰,۷۴ | ۰,۴۲ | سهم از حق بیمه |
| ۰,۶۴ | ۰,۷۶ | ۰,۵۶ | ۰,۲۴ | ۰,۳۹ | سهم از خسارت |
| ۰,۹۸ | ۱,۰۱ | ۰,۸۲ | ۰,۰۰ | ۰,۰۰ | سهم از حق بیمه |
| ۰,۸۹ | ۰,۹۴ | ۰,۵۱ | ۰,۰۰ | ۰,۰۰ | سهم از خسارت |
| ۱,۲۲ | ۰,۷۱ | ۰,۵۵ | ۰,۰۰ | ۰,۰۰ | سهم از حق بیمه |
| ۱,۰۱ | ۳,۸۱ | ۰,۵۵ | ۰,۰۰ | ۰,۰۰ | سهم از خسارت |
| ۰,۰۸ | ۰,۰۱ | ۰,۰۰ | ۰,۰۰ | ۰,۰۰ | سهم از حق بیمه |
| ۰,۰۱ | ۰,۰۰ | ۰,۰۰ | ۰,۰۰ | ۰,۰۰ | سهم از خسارت |
| ۰,۰۱ | ۰,۰۰ | ۰,۰۰ | ۰,۰۰ | ۰,۰۰ | سهم از حق بیمه |
| ۰,۳۹ | ۰,۴۷ | ۰,۲۸ | ۰,۰۲ | ۰,۰۰ | سهم از خسارت |
| ۰,۲۸ | ۰,۲۸ | ۰,۰۷ | ۰,۰۰ | ۰,۰۰ | سهم از حق بیمه |
| ۰,۰۹ | ۰,۰۰ | ۰,۰۰ | ۰,۰۰ | ۰,۰۰ | سهم از خسارت |
| ۰,۰۰ | ۰,۰۰ | ۰,۰۰ | ۰,۰۰ | ۰,۰۰ | سهم از حق بیمه |
| ۶۷,۴۱ | ۶۷,۷۳ | ۶۱,۱۳ | ۶۱,۳۱ | ۵۰,۶۸ | سهم از حق بیمه |
| ۶۱,۱۲ | ۵۷,۸۷ | ۵۳,۴۹ | ۴۷,۱۵ | ۴۶,۶۰ | سهم از خسارت |
| ۱۰۰ | ۱۰۰ | ۱۰۰ | ۱۰۰ | ۱۰۰ | سهم از حق بیمه |
| ۱۰۰ | ۱۰۰ | ۱۰۰ | ۱۰۰ | ۱۰۰ | سهم از خسارت |

| ۱۳۹۹ | ۱۳۹۸ | ۱۳۹۷ | ۱۳۹۶ | ۱۳۹۵ | شرکت بیمه |
|-------|-------|-------|-------|-------|-----------------|
| ۲۸,۹۷ | ۲۸,۲۹ | ۳۲,۵۷ | ۳۰,۵۴ | ۳۸,۶۳ | سهام از حق بیمه |
| ۲۹,۵۱ | ۲۹,۹۷ | ۳۳,۴۳ | ۴۱,۷۰ | ۴۴,۹۳ | سهام از خسارت |
| ۱۱,۸۵ | ۱۱,۴۳ | ۱۰,۵۸ | ۱۰,۹۰ | ۱۰,۵۷ | سهام از حق بیمه |
| ۱۱,۲۸ | ۱۱,۲۴ | ۱۱,۵۷ | ۱۱,۷۰ | ۱۲,۰۵ | سهام از خسارت |
| ۵,۵۵ | ۶,۵۹ | ۶,۶۵ | ۷,۶۵ | ۸,۳۳ | سهام از حق بیمه |
| ۷,۳۴ | ۸,۴۰ | ۸,۰۳ | ۷,۵۷ | ۸,۰۹ | سهام از خسارت |
| ۱,۰۱۹ | ۹,۸۳ | ۷,۶۵ | ۸,۴۱ | ۹,۴۱ | سهام از حق بیمه |
| ۱۱,۷۰ | ۹,۶۰ | ۷,۹۴ | ۸,۱۶ | ۹,۰۳ | سهام از خسارت |
| ۴,۲۰ | ۴,۹۲ | ۴,۷۲ | ۵,۳۷ | ۴,۸۸ | سهام از حق بیمه |
| ۴,۸۶ | ۴,۹۳ | ۴,۷۱ | ۵,۱۷ | ۴,۰۳ | سهام از خسارت |
| ۳,۱۱ | ۳,۲۲ | ۲,۹۱ | ۴,۸۲ | ۴,۷۴ | سهام از حق بیمه |
| ۳,۱۶ | ۲,۸۲ | ۳,۲۱ | ۳,۸۷ | ۴,۱۵ | سهام از خسارت |
| ۳,۷۲ | ۳,۶۶ | ۴,۲۶ | ۳,۲۴ | ۲,۵۸ | سهام از حق بیمه |
| ۴,۳۱ | ۵,۵۷ | ۴,۱۶ | ۳,۵۷ | ۳,۰۷ | سهام از خسارت |
| ۰,۵۴ | ۰,۵۴ | ۰,۶۴ | ۰,۶۹ | ۰,۸۴ | سهام از حق بیمه |
| ۰,۳۲ | ۰,۵۶ | ۰,۸۲ | ۰,۳۵ | ۰,۳۳ | سهام از خسارت |
| ۰,۴۷ | ۰,۴۰ | ۰,۳۲ | ۰,۴۳ | ۰,۷۲ | سهام از حق بیمه |
| ۰,۷۷ | ۰,۶۴ | ۰,۴۸ | ۰,۶۹ | ۰,۷۹ | سهام از خسارت |
| ۱,۵۷ | ۱,۳۱ | ۱,۲۲ | ۱,۲۱ | ۱,۲۴ | سهام از حق بیمه |
| ۰,۸۲ | ۱,۱۳ | ۰,۶۰ | ۰,۷۱ | ۱,۵۰ | سهام از خسارت |
| ۰,۴۰ | ۰,۲۹ | ۰,۴۴ | ۰,۱۸ | ۰,۸۴ | سهام از حق بیمه |
| ۰,۲۱ | ۰,۱۳ | ۰,۵۰ | ۰,۱۱ | ۰,۱۳ | سهام از خسارت |
| ۰,۹۶ | ۰,۹۶ | ۰,۵۹ | ۰,۷۱ | ۰,۷۷ | سهام از حق بیمه |
| ۱,۰۲ | ۱,۱۸ | ۰,۹۷ | ۰,۹۴ | ۰,۵۹ | سهام از خسارت |
| ۰,۵۳ | ۰,۵۲ | ۰,۷۸ | ۱,۰۵ | ۱,۰۸ | سهام از حق بیمه |
| ۰,۳۳ | ۰,۶۶ | ۰,۸۷ | ۰,۵۸ | ۰,۵۹ | سهام از خسارت |
| ۶,۲۹ | ۸,۸۱ | ۱,۰۳۳ | ۹,۴۷ | ۱,۲۴ | سهام از حق بیمه |
| ۹,۱۶ | ۹,۰۰ | ۱۱,۵۷ | ۴,۵۱ | ۱,۱۵ | سهام از خسارت |
| ۱,۷۱ | ۱,۷۷ | ۱,۶۸ | ۱,۴۷ | ۱,۲۵ | سهام از حق بیمه |
| ۰,۶۲ | ۰,۸۲ | ۰,۶۶ | ۰,۴۵ | ۰,۵۶ | سهام از خسارت |
| ۲,۳۶ | ۲,۰۸ | ۱,۹۶ | ۲,۰۷ | ۱,۷۱ | سهام از حق بیمه |
| ۱,۴۳ | ۱,۶۳ | ۱,۳۶ | ۱,۱۴ | ۰,۹۴ | سهام از خسارت |
| ۸,۹۱ | ۷,۷۴ | ۶,۸۰ | ۶,۷۷ | ۵,۴۹ | سهام از حق بیمه |
| ۳,۸۷ | ۳,۷۰ | ۳,۴۷ | ۳,۵۹ | ۲,۶۰ | سهام از خسارت |
| ۰,۲۹ | ۰,۲۶ | ۰,۱۷ | ۰,۲۰ | ۰,۲۴ | سهام از حق بیمه |
| ۰,۳۶ | ۰,۲۵ | ۰,۱۰ | ۰,۱۷ | ۰,۲۷ | سهام از خسارت |
| ۳,۸۷ | ۳,۴۴ | ۲,۷۵ | ۲,۹۹ | ۳,۰۴ | سهام از حق بیمه |
| ۳,۴۸ | ۳,۵۹ | ۲,۹۴ | ۲,۸۸ | ۳,۰۸ | سهام از خسارت |
| ۰,۷۵ | ۰,۸۷ | ۰,۸۷ | ۰,۶۹ | ۰,۶۰ | سهام از حق بیمه |
| ۱,۴۳ | ۱,۳۱ | ۱,۰۲ | ۰,۶۱ | ۰,۲۴ | سهام از خسارت |
| ۰,۰۰ | ۰,۰۰ | ۰,۰۰ | ۰,۰۰ | ۰,۰۰ | سهام از حق بیمه |
| ۰,۰۰ | ۰,۰۰ | ۰,۰۰ | ۰,۰۰ | ۰,۰۰ | سهام از خسارت |
| ۰,۲۷ | ۰,۲۵ | ۰,۲۹ | ۰,۴۲ | ۰,۳۶ | سهام از حق بیمه |
| ۰,۱۸ | ۰,۲۸ | ۰,۲۹ | ۰,۴۸ | ۰,۲۰ | سهام از خسارت |
| ۰,۰۱ | ۰,۰۱ | ۰,۰۰ | ۰,۰۰ | ۰,۱۳ | سهام از حق بیمه |
| ۰,۰۴ | ۰,۰۲ | ۰,۰۸ | ۰,۰۰ | ۰,۰۴ | سهام از خسارت |
| ۰,۰۰ | ۰,۰۰ | ۰,۰۰ | ۰,۰۰ | ۰,۰۰ | سهام از حق بیمه |
| ۰,۰۰ | ۰,۰۰ | ۰,۰۰ | ۰,۰۰ | ۰,۰۰ | سهام از خسارت |
| ۱,۱۵ | ۰,۸۰ | ۰,۳۳ | ۰,۴۳ | ۰,۶۱ | سهام از حق بیمه |
| ۱,۳۱ | ۰,۴۵ | ۰,۱۷ | ۰,۳۴ | ۰,۲۱ | سهام از خسارت |
| ۱,۲۷ | ۱,۲۴ | ۰,۹۷ | ۰,۲۹ | ۰,۷۰ | سهام از حق بیمه |
| ۱,۴۳ | ۱,۳۶ | ۱,۰۲ | ۰,۷۰ | ۰,۸۳ | سهام از خسارت |
| ۰,۶۹ | ۰,۳۲ | ۰,۴۵ | ۰,۰۰ | ۰,۰۰ | سهام از حق بیمه |
| ۰,۵۸ | ۰,۴۴ | ۰,۰۴ | ۰,۰۰ | ۰,۰۰ | سهام از خسارت |
| ۰,۰۳ | ۰,۰۰ | ۰,۰۰ | ۰,۰۰ | ۰,۰۰ | سهام از حق بیمه |
| ۰,۰۰ | ۰,۰۰ | ۰,۰۰ | ۰,۰۰ | ۰,۰۰ | سهام از خسارت |
| ۰,۲۸ | ۰,۴۸ | ۰,۰۷ | ۰,۰۱ | ۰,۰۰ | سهام از حق بیمه |
| ۰,۴۸ | ۰,۳۲ | ۰,۰۰ | ۰,۰۰ | ۰,۰۰ | سهام از خسارت |
| ۰,۰۵ | ۰,۰۰ | ۰,۰۰ | ۰,۰۰ | ۰,۰۰ | سهام از حق بیمه |
| ۰,۰۰ | ۰,۰۰ | ۰,۰۰ | ۰,۰۰ | ۰,۰۰ | سهام از خسارت |
| ۷۱,۰۳ | ۷۷,۷۱ | ۶۷,۴۳ | ۶۹,۴۶ | ۶۱,۳۷ | سهام از حق بیمه |
| ۷۰,۴۹ | ۷۰,۰۳ | ۶۶,۵۷ | ۵۸,۳۰ | ۵۵,۰۷ | سهام از خسارت |
| ۱۰۰ | ۱۰۰ | ۱۰۰ | ۱۰۰ | ۱۰۰ | سهام از حق بیمه |
| ۱۰۰ | ۱۰۰ | ۱۰۰ | ۱۰۰ | ۱۰۰ | سهام از خسارت |

جدول شماره ۸۹-۵

استان لرستان

| ۱۳۹۹ | ۱۳۹۸ | ۱۳۹۷ | ۱۳۹۶ | ۱۳۹۵ | شرکت بیمه |
|-------|-------|-------|-------|-------|----------------|
| ۲۸,۹۱ | ۲۷,۵۲ | ۳۰,۴۹ | ۲۸,۱۰ | ۴۰,۶۷ | سهم از حق بیمه |
| ۳۷,۸۶ | ۳۹,۳۹ | ۳۳,۹۴ | ۴۴,۶۶ | ۴۵,۷۱ | سهم از خسارت |
| ۶,۶۲ | ۷,۱۳ | ۷,۱۴ | ۷,۲۲ | ۷,۷۰ | سهم از حق بیمه |
| ۷,۳۶ | ۶,۹۶ | ۷,۶۶ | ۷,۳۶ | ۸,۷۲ | سهم از خسارت |
| ۳,۵۵ | ۳,۵۰ | ۴,۱۳ | ۴,۲۰ | ۵,۲۷ | سهم از حق بیمه |
| ۳,۴۳ | ۲,۹۴ | ۴,۴۶ | ۴,۶۶ | ۵,۳۸ | سهم از خسارت |
| ۱۵,۲۸ | ۱۲,۲۱ | ۷,۳۶ | ۷,۴۳ | ۷,۷۱ | سهم از حق بیمه |
| ۱۲,۲۱ | ۷,۸۰ | ۵,۹۷ | ۴,۷۲ | ۶,۷۲ | سهم از خسارت |
| ۴,۶۷ | ۵,۴۰ | ۵,۹۷ | ۷,۷۲ | ۸,۱۷ | سهم از حق بیمه |
| ۴,۰۰ | ۵,۸۳ | ۶,۷۱ | ۶,۳۳ | ۷,۰۷ | سهم از خسارت |
| ۵,۲۵ | ۵,۱۴ | ۴,۷۳ | ۵,۰۸ | ۵,۴۰ | سهم از حق بیمه |
| ۵,۸۱ | ۵,۸۱ | ۴,۹۲ | ۵,۲۸ | ۴,۴۸ | سهم از خسارت |
| ۱,۰۱ | ۱,۱۲ | ۱,۴۹ | ۲,۳۴ | ۱,۹۴ | سهم از حق بیمه |
| ۱,۵۳ | ۲,۱۲ | ۱,۹۲ | ۴,۲۶ | ۰,۸۶ | سهم از خسارت |
| ۱,۰۷۷ | ۱,۰۰۹ | ۱,۸۱ | ۲,۱۳ | ۴,۰۵ | سهم از حق بیمه |
| ۰,۵۲ | ۲,۱۰ | ۴,۰۳ | ۴,۲۴ | ۴,۰۹ | سهم از خسارت |
| ۲,۲۰ | ۲,۲۰ | ۰,۶۶ | ۰,۶۹ | ۰,۶۶ | سهم از حق بیمه |
| ۱,۹۸ | ۱,۲۶ | ۰,۵۴ | ۰,۵۱ | ۱,۴۸ | سهم از خسارت |
| ۱,۹۱ | ۱,۷۰ | ۲,۰۲ | ۲,۱۹ | ۲,۵۴ | سهم از حق بیمه |
| ۲,۴۲ | ۲,۷۵ | ۲,۳۷ | ۳,۱۶ | ۴,۰۲ | سهم از خسارت |
| ۰,۰۰ | ۰,۰۰ | ۰,۰۰ | ۰,۰۰ | ۰,۰۰ | سهم از حق بیمه |
| ۰,۰۰ | ۰,۰۰ | ۰,۰۰ | ۰,۰۰ | ۰,۰۰ | سهم از خسارت |
| ۰,۰۰ | ۰,۰۰ | ۰,۰۰ | ۰,۰۰ | ۰,۰۰ | سهم از حق بیمه |
| ۰,۰۰ | ۰,۰۰ | ۰,۰۰ | ۰,۰۰ | ۰,۰۰ | سهم از خسارت |
| ۱۲,۲۴ | ۱۷,۵۵ | ۲۱,۵۰ | ۲۱,۳۷ | ۴,۸۴ | سهم از حق بیمه |
| ۱۷,۴۹ | ۱۳,۳۹ | ۱۹,۵۶ | ۸,۸۰ | ۳,۴۸ | سهم از خسارت |
| ۰,۰۰ | ۰,۰۰ | ۰,۰۰ | ۰,۰۰ | ۰,۰۰ | سهم از حق بیمه |
| ۰,۰۰ | ۰,۰۰ | ۰,۰۰ | ۰,۰۰ | ۰,۰۰ | سهم از خسارت |
| ۰,۳۰ | ۰,۳۷ | ۰,۹۶ | ۰,۸۵ | ۰,۷۲ | سهم از حق بیمه |
| ۰,۳۵ | ۰,۷۳ | ۰,۷۲ | ۰,۷۴ | ۱,۴۹ | سهم از خسارت |
| ۷,۱۴ | ۶,۱۹ | ۵,۴۵ | ۴,۶۲ | ۳,۶۳ | سهم از حق بیمه |
| ۱,۳۲ | ۱,۴۷ | ۱,۲۴ | ۰,۹۳ | ۰,۸۱ | سهم از خسارت |
| ۰,۹۹ | ۱,۵۶ | ۰,۷۷ | ۰,۵۲ | ۰,۶۹ | سهم از حق بیمه |
| ۱,۶۱ | ۱,۸۷ | ۱,۲۷ | ۰,۶۲ | ۱,۰۹ | سهم از خسارت |
| ۳,۹۲ | ۴,۳۳ | ۳,۶۸ | ۴,۵۳ | ۵,۰۸ | سهم از حق بیمه |
| ۴,۴۵ | ۳,۷۴ | ۳,۷۴ | ۳,۳۰ | ۳,۹۱ | سهم از خسارت |
| ۱,۴۱ | ۱,۲۴ | ۰,۷۹ | ۰,۵۷ | ۰,۴۸ | سهم از حق بیمه |
| ۱,۵۰ | ۰,۷۶ | ۰,۴۰ | ۰,۱۷ | ۰,۰۵ | سهم از خسارت |
| ۰,۰۰ | ۰,۰۰ | ۰,۰۰ | ۰,۰۰ | ۰,۰۰ | سهم از حق بیمه |
| ۰,۰۰ | ۰,۰۰ | ۰,۰۰ | ۰,۰۰ | ۰,۰۰ | سهم از خسارت |
| ۰,۳۳ | ۰,۳۶ | ۰,۴۰ | ۰,۳۶ | ۰,۴۴ | سهم از حق بیمه |
| ۰,۵۴ | ۰,۳۲ | ۰,۲۷ | ۰,۲۷ | ۰,۶۲ | سهم از خسارت |
| ۰,۰۰ | ۰,۰۰ | ۰,۰۰ | ۰,۰۰ | ۰,۰۰ | سهم از حق بیمه |
| ۰,۰۰ | ۰,۰۰ | ۰,۰۰ | ۰,۰۰ | ۰,۰۰ | سهم از خسارت |
| ۰,۰۰ | ۰,۰۰ | ۰,۰۰ | ۰,۰۰ | ۰,۰۰ | سهم از حق بیمه |
| ۰,۰۰ | ۰,۰۰ | ۰,۰۰ | ۰,۰۰ | ۰,۰۰ | سهم از خسارت |
| ۰,۰۰ | ۰,۰۰ | ۰,۰۰ | ۰,۰۰ | ۰,۰۰ | سهم از حق بیمه |
| ۰,۰۰ | ۰,۰۰ | ۰,۰۰ | ۰,۰۰ | ۰,۰۰ | سهم از خسارت |
| ۱,۹۵ | ۰,۰۰ | ۰,۰۰ | ۰,۰۰ | ۰,۰۰ | سهم از حق بیمه |
| ۰,۵۳ | ۰,۰۰ | ۰,۰۰ | ۰,۰۰ | ۰,۰۰ | سهم از خسارت |
| ۰,۰۰ | ۰,۰۰ | ۰,۰۰ | ۰,۰۰ | ۰,۰۰ | سهم از حق بیمه |
| ۰,۰۰ | ۰,۰۰ | ۰,۰۰ | ۰,۰۰ | ۰,۰۰ | سهم از خسارت |
| ۰,۸۱ | ۰,۱۴ | ۰,۰۴ | ۰,۰۰ | ۰,۰۰ | سهم از حق بیمه |
| ۰,۰۵ | ۰,۰۱ | ۰,۰۱ | ۰,۰۰ | ۰,۰۰ | سهم از خسارت |
| ۰,۷۵ | ۱,۲۶ | ۰,۶۰ | ۰,۰۶ | ۰,۰۰ | سهم از حق بیمه |
| ۱,۰۴ | ۰,۷۴ | ۰,۲۹ | ۰,۰۰ | ۰,۰۰ | سهم از خسارت |
| ۰,۰۰ | ۰,۰۰ | ۰,۰۰ | ۰,۰۰ | ۰,۰۰ | سهم از حق بیمه |
| ۰,۰۰ | ۰,۰۰ | ۰,۰۰ | ۰,۰۰ | ۰,۰۰ | سهم از خسارت |
| ۷۱,۰۹ | ۷۲,۴۸ | ۶۹,۵۱ | ۷۱,۹۰ | ۵۹,۳۳ | سهم از حق بیمه |
| ۶۲,۱۴ | ۶۰,۶۱ | ۶۶,۰۶ | ۵۵,۳۴ | ۵۴,۲۹ | سهم از خسارت |
| ۱۰۰ | ۱۰۰ | ۱۰۰ | ۱۰۰ | ۱۰۰ | سهم از حق بیمه |
| ۱۰۰ | ۱۰۰ | ۱۰۰ | ۱۰۰ | ۱۰۰ | سهم از خسارت |

جدول شماره ۹۰-۵

استان مازندران

| ۱۳۹۹ | ۱۳۹۸ | ۱۳۹۷ | ۱۳۹۶ | ۱۳۹۵ | شرکت بیمه | |
|-------|-------|-------|-------|-------|-----------------|-----------------|
| ۲۷,۱۱ | ۲۷,۵۳ | ۳۱,۷۴ | ۳۱,۹۶ | ۴۰,۸۸ | سهام از حق بیمه | ایران |
| ۳۲,۳۵ | ۳۴,۸۹ | ۳۶,۲۳ | ۴۵,۴۴ | ۴۴,۲۳ | سهام از خسارت | |
| ۱۵,۵۴ | ۱۵,۳۴ | ۱۴,۸۶ | ۱۵,۴۳ | ۱۴,۸۷ | سهام از حق بیمه | آسیا |
| ۱۶,۰۲ | ۱۵,۰۴ | ۱۵,۵۸ | ۱۶,۶۹ | ۱۶,۳۸ | سهام از خسارت | |
| ۴,۱۰ | ۴,۴۱ | ۴,۵۵ | ۵,۰۰ | ۵,۶۳ | سهام از حق بیمه | البرز |
| ۴,۰۴ | ۵,۰۸ | ۴,۳۷ | ۴,۴۶ | ۵,۵۳ | سهام از خسارت | |
| ۹,۶۴ | ۹,۰۶ | ۶,۳۶ | ۸,۱۶ | ۸,۴۸ | سهام از حق بیمه | دانا |
| ۹,۸۷ | ۸,۳۶ | ۷,۳۸ | ۷,۴۷ | ۷,۱۲ | سهام از خسارت | |
| ۳,۳۶ | ۳,۵۸ | ۳,۵۰ | ۳,۵۴ | ۳,۴۳ | سهام از حق بیمه | معلم |
| ۳,۵۶ | ۳,۶۱ | ۳,۰۳ | ۳,۱۵ | ۲,۹۲ | سهام از خسارت | |
| ۳,۸۹ | ۴,۲۵ | ۴,۳۳ | ۴,۹۵ | ۴,۶۵ | سهام از حق بیمه | پارسیان |
| ۳,۸۵ | ۴,۲۶ | ۳,۳۴ | ۳,۶۵ | ۳,۹۰ | سهام از خسارت | |
| ۱,۰۹ | ۱,۲۶ | ۱,۳۴ | ۱,۱۲ | ۱,۶۳ | سهام از حق بیمه | رازی |
| ۱,۷۳ | ۱,۸۴ | ۱,۵۶ | ۲,۴۷ | ۲,۱۱ | سهام از خسارت | |
| ۱,۱۳ | ۱,۰۷ | ۱,۰۶ | ۱,۱۷ | ۱,۳۲ | سهام از حق بیمه | کارآفرین |
| ۰,۶۵ | ۰,۷۸ | ۱,۱۹ | ۰,۷۷ | ۰,۴۱ | سهام از خسارت | |
| ۱,۵۷ | ۱,۵۹ | ۱,۶۲ | ۱,۷۱ | ۱,۷۸ | سهام از حق بیمه | سینا |
| ۲,۰۳ | ۱,۷۸ | ۱,۵۶ | ۱,۴۵ | ۱,۶۷ | سهام از خسارت | |
| ۱,۱۰ | ۰,۶۶ | ۰,۷۰ | ۰,۷۶ | ۰,۸۷ | سهام از حق بیمه | ملت |
| ۰,۹۰ | ۰,۴۰ | ۰,۵۳ | ۰,۷۰ | ۱,۴۳ | سهام از خسارت | |
| ۰,۰۰ | ۰,۰۰ | ۰,۰۰ | ۰,۰۱ | ۰,۰۳ | سهام از حق بیمه | ایران معین |
| ۰,۰۰ | ۰,۰۰ | ۰,۰۳ | ۰,۰۰ | ۰,۰۲ | سهام از خسارت | |
| ۰,۰۰ | ۰,۰۰ | ۰,۰۰ | ۰,۰۰ | ۰,۰۰ | سهام از حق بیمه | امید |
| ۰,۰۰ | ۰,۰۰ | ۰,۰۰ | ۰,۰۰ | ۰,۰۰ | سهام از خسارت | |
| ۰,۰۰ | ۰,۰۰ | ۰,۰۰ | ۰,۰۰ | ۰,۰۰ | سهام از حق بیمه | حافظ |
| ۰,۰۰ | ۰,۰۰ | ۰,۰۰ | ۰,۰۰ | ۰,۰۰ | سهام از خسارت | |
| ۶,۹۹ | ۹,۹۹ | ۱۱,۸۶ | ۱۰,۱۶ | ۰,۴۷ | سهام از حق بیمه | دی |
| ۷,۸۲ | ۹,۰۹ | ۱۲,۲۷ | ۳,۳۳ | ۱,۲۸ | سهام از خسارت | |
| ۰,۵۲ | ۱,۱۳ | ۰,۲۷ | ۰,۰۶ | ۰,۰۶ | سهام از حق بیمه | سامان |
| ۰,۳۱ | ۰,۱۲ | ۰,۰۱ | ۰,۰۲ | ۰,۰۳ | سهام از خسارت | |
| ۰,۸۹ | ۰,۸۶ | ۰,۸۸ | ۰,۸۵ | ۰,۹۱ | سهام از حق بیمه | نوبین |
| ۰,۷۵ | ۰,۶۱ | ۰,۶۹ | ۰,۵۴ | ۰,۷۷ | سهام از خسارت | |
| ۱۴,۰۳ | ۱۱,۸۳ | ۱۰,۴۴ | ۹,۶۰ | ۸,۲۱ | سهام از حق بیمه | پاسارگاد |
| ۷,۷۵ | ۷,۱۳ | ۶,۰۵ | ۵,۹۰ | ۵,۶۲ | سهام از خسارت | |
| ۰,۲۳ | ۰,۲۵ | ۰,۲۷ | ۰,۲۸ | ۰,۳۱ | سهام از حق بیمه | میهن |
| ۰,۲۲ | ۰,۴۰ | ۰,۲۱ | ۰,۲۵ | ۰,۳۴ | سهام از خسارت | |
| ۲,۸۱ | ۲,۵۰ | ۲,۰۶ | ۲,۳۹ | ۳,۴۲ | سهام از حق بیمه | کوثر |
| ۲,۵۹ | ۲,۲۵ | ۱,۹۸ | ۲,۸۰ | ۶,۳۴ | سهام از خسارت | |
| ۱,۳۷ | ۱,۲۰ | ۱,۱۵ | ۰,۸۸ | ۱,۰۷ | سهام از حق بیمه | ما |
| ۱,۲۹ | ۱,۱۷ | ۰,۹۰ | ۰,۷۰ | ۰,۳۶ | سهام از خسارت | |
| ۰,۰۰ | ۰,۰۰ | ۰,۰۰ | ۰,۰۰ | ۰,۰۰ | سهام از حق بیمه | متقابل کیش |
| ۰,۰۰ | ۰,۰۰ | ۰,۰۰ | ۰,۰۰ | ۰,۰۰ | سهام از خسارت | |
| ۰,۱۸ | ۰,۲۹ | ۰,۷۴ | ۰,۸۵ | ۰,۳۳ | سهام از حق بیمه | آرمان |
| ۰,۲۸ | ۰,۷۱ | ۱,۲۴ | ۰,۶۳ | ۰,۳۹ | سهام از خسارت | |
| ۰,۰۰ | ۰,۰۱ | ۰,۰۱ | ۰,۰۰ | ۰,۱۰ | سهام از حق بیمه | آسماری |
| ۰,۰۱ | ۰,۰۱ | ۰,۱۰ | ۰,۰۰ | ۰,۱۰ | سهام از خسارت | |
| ۰,۰۰ | ۰,۰۰ | ۰,۰۰ | ۰,۰۰ | ۰,۰۰ | سهام از حق بیمه | متحد قشم |
| ۰,۰۰ | ۰,۰۰ | ۰,۰۰ | ۰,۰۰ | ۰,۰۰ | سهام از خسارت | |
| ۱,۱۰ | ۰,۷۰ | ۰,۳۲ | ۰,۱۳ | ۰,۲۹ | سهام از حق بیمه | تعاون |
| ۱,۶۲ | ۰,۴۷ | ۰,۱۵ | ۰,۲۱ | ۰,۱۵ | سهام از خسارت | |
| ۱,۹۴ | ۱,۴۵ | ۱,۱۷ | ۰,۴۳ | ۰,۸۳ | سهام از حق بیمه | سرمد |
| ۱,۴۲ | ۱,۳۵ | ۱,۲۰ | ۰,۹۷ | ۰,۷۵ | سهام از خسارت | |
| ۰,۷۷ | ۰,۷۵ | ۰,۶۷ | ۰,۵۵ | ۰,۴۳ | سهام از حق بیمه | تجارت نو |
| ۰,۷۳ | ۰,۵۳ | ۰,۳۹ | ۰,۳۹ | ۰,۱۵ | سهام از خسارت | |
| ۰,۲۶ | ۰,۰۷ | ۰,۰۱ | ۰,۰۰ | ۰,۰۰ | سهام از حق بیمه | زندگی خاورمیانه |
| ۰,۰۴ | ۰,۰۰ | ۰,۰۰ | ۰,۰۰ | ۰,۰۰ | سهام از خسارت | |
| ۰,۳۶ | ۰,۲۰ | ۰,۰۸ | ۰,۰۰ | ۰,۰۰ | سهام از حق بیمه | حکمت صبا |
| ۰,۱۷ | ۰,۱۳ | ۰,۰۱ | ۰,۰۰ | ۰,۰۰ | سهام از خسارت | |
| ۰,۰۰ | ۰,۰۰ | ۰,۰۰ | ۰,۰۰ | ۰,۰۰ | سهام از حق بیمه | زندگی باران |
| ۰,۰۰ | ۰,۰۰ | ۰,۰۰ | ۰,۰۰ | ۰,۰۰ | سهام از خسارت | |
| ۷۲,۸۹ | ۷۲,۴۷ | ۶۸,۲۶ | ۶۸,۰۴ | ۵۹,۱۲ | سهام از حق بیمه | بخش غیردولتی |
| ۶۷,۶۵ | ۶۵,۱۱ | ۶۳,۷۷ | ۵۴,۵۶ | ۵۵,۷۷ | سهام از خسارت | |
| ۱۰۰ | ۱۰۰ | ۱۰۰ | ۱۰۰ | ۱۰۰ | سهام از حق بیمه | بازار بیمه |
| ۱۰۰ | ۱۰۰ | ۱۰۰ | ۱۰۰ | ۱۰۰ | سهام از خسارت | |

جدول شماره ۹۱-۵

استان مرکزی

| ۱۳۹۹ | ۱۳۹۸ | ۱۳۹۷ | ۱۳۹۶ | ۱۳۹۵ | شرکت بیمه | |
|-------|-------|-------|-------|-------|----------------|-----------------|
| ۲۷,۷۴ | ۲۷,۶۸ | ۳۱,۲۳ | ۳۱,۹۹ | ۴۰,۵۳ | سهم از حق بیمه | ایران |
| ۳۶,۲۸ | ۳۵,۵۶ | ۳۲,۷۹ | ۴۴,۰۳ | ۴۵,۰۸ | سهم از خسارت | |
| ۸,۴۰ | ۹,۶۳ | ۸,۶۴ | ۱۰,۹۸ | ۹,۴۷ | سهم از حق بیمه | آسیا |
| ۷,۹۹ | ۸,۳۱ | ۱۰,۴۰ | ۱۱,۲۲ | ۱۱,۲۷ | سهم از خسارت | |
| ۳,۰۶ | ۳,۵۳ | ۳,۹۶ | ۵,۲۹ | ۵,۴۸ | سهم از حق بیمه | البرز |
| ۴,۳۸ | ۳,۶۴ | ۴,۱۴ | ۵,۶۸ | ۵,۰۷ | سهم از خسارت | |
| ۱۵,۱۵ | ۱۲,۶۸ | ۷,۹۸ | ۸,۲۳ | ۱۰,۰۶ | سهم از حق بیمه | دانا |
| ۱۳,۱۸ | ۸,۳۲ | ۶,۸۱ | ۷,۹۷ | ۱۰,۵۷ | سهم از خسارت | |
| ۲,۴۷ | ۲,۲۴ | ۳,۰۵ | ۳,۳۶ | ۲,۹۴ | سهم از حق بیمه | معلم |
| ۲,۴۹ | ۱,۹۱ | ۲,۳۹ | ۳,۱۳ | ۲,۶۷ | سهم از خسارت | |
| ۳,۲۵ | ۲,۳۱ | ۲,۴۲ | ۲,۸۶ | ۲,۹۲ | سهم از حق بیمه | پارسیان |
| ۲,۴۶ | ۲,۰۳ | ۲,۵۱ | ۲,۳۴ | ۲,۶۷ | سهم از خسارت | |
| ۳,۱۴ | ۳,۲۷ | ۳,۷۵ | ۴,۲۴ | ۱,۸۸ | سهم از حق بیمه | رازی |
| ۳,۹۵ | ۴,۶۶ | ۵,۵۰ | ۵,۸۰ | ۲,۸۸ | سهم از خسارت | |
| ۳,۸۸ | ۶,۴۹ | ۷,۱۱ | ۶,۰۰ | ۶,۳۷ | سهم از حق بیمه | کارآفرین |
| ۲,۸۹ | ۵,۷۵ | ۷,۷۳ | ۴,۶۶ | ۴,۱۳ | سهم از خسارت | |
| ۳,۹۱ | ۱,۶۶ | ۱,۶۸ | ۲,۵۲ | ۲,۳۳ | سهم از حق بیمه | سینا |
| ۳,۱۶ | ۲,۳۰ | ۱,۹۴ | ۲,۰۵ | ۲,۳۴ | سهم از خسارت | |
| ۰,۸۳ | ۰,۷۲ | ۰,۷۵ | ۰,۷۶ | ۰,۸۷ | سهم از حق بیمه | ملت |
| ۰,۴۴ | ۰,۵۰ | ۰,۹۶ | ۰,۴۷ | ۰,۷۴ | سهم از خسارت | |
| ۰,۰۰ | ۰,۰۰ | ۰,۲۶ | ۰,۱۴ | ۰,۵۳ | سهم از حق بیمه | ایران معین |
| ۰,۰۰ | ۰,۰۰ | ۰,۲۶ | ۰,۱۰ | ۰,۰۳ | سهم از خسارت | |
| ۰,۰۰ | ۰,۰۰ | ۰,۰۰ | ۰,۰۰ | ۰,۰۰ | سهم از حق بیمه | امید |
| ۰,۰۰ | ۰,۰۰ | ۰,۰۰ | ۰,۰۰ | ۰,۰۰ | سهم از خسارت | |
| ۰,۰۰ | ۰,۰۰ | ۰,۰۰ | ۰,۰۰ | ۰,۰۰ | سهم از حق بیمه | حافظ |
| ۰,۰۰ | ۰,۰۰ | ۰,۰۰ | ۰,۰۰ | ۰,۰۰ | سهم از خسارت | |
| ۷,۸۳ | ۱۱,۲۶ | ۱۳,۴۷ | ۱۱,۶۹ | ۵,۲۵ | سهم از حق بیمه | دی |
| ۱۰,۱۰ | ۱۱,۲۲ | ۱۶,۵۸ | ۴,۶۷ | ۱,۲۵ | سهم از خسارت | |
| ۰,۴۷ | ۰,۰۰ | ۰,۰۰ | ۰,۰۰ | ۰,۰۸ | سهم از حق بیمه | سامان |
| ۰,۰۴ | ۰,۰۰ | ۰,۰۰ | ۰,۰۰ | ۰,۰۴ | سهم از خسارت | |
| ۱,۲۶ | ۱,۴۰ | ۱,۴۵ | ۱,۲۱ | ۱,۴۰ | سهم از حق بیمه | نوین |
| ۰,۹۶ | ۱,۱۳ | ۰,۹۱ | ۰,۸۸ | ۲,۲۵ | سهم از خسارت | |
| ۸,۴۹ | ۷,۷۰ | ۶,۶۴ | ۴,۸۱ | ۳,۷۸ | سهم از حق بیمه | پاسارگاد |
| ۲,۶۲ | ۲,۱۶ | ۱,۷۹ | ۱,۶۰ | ۱,۶۷ | سهم از خسارت | |
| ۱,۴۰ | ۱,۵۵ | ۱,۰۶ | ۱,۳۸ | ۱,۵۳ | سهم از حق بیمه | میهن |
| ۱,۱۸ | ۱,۱۹ | ۰,۷۷ | ۱,۲۱ | ۳,۱۵ | سهم از خسارت | |
| ۲,۶۹ | ۲,۹۶ | ۱,۷۸ | ۱,۴۶ | ۱,۸۰ | سهم از حق بیمه | کوثر |
| ۲,۱۸ | ۲,۲۶ | ۱,۵۳ | ۱,۴۷ | ۲,۰۴ | سهم از خسارت | |
| ۰,۹۸ | ۰,۹۹ | ۱,۱۸ | ۱,۱۸ | ۱,۶۳ | سهم از حق بیمه | ما |
| ۱,۴۲ | ۱,۳۵ | ۱,۲۸ | ۱,۵۴ | ۱,۲۱ | سهم از خسارت | |
| ۰,۰۰ | ۰,۰۰ | ۰,۰۰ | ۰,۰۰ | ۰,۰۰ | سهم از حق بیمه | متقابل کیش |
| ۰,۰۰ | ۰,۰۰ | ۰,۰۰ | ۰,۰۰ | ۰,۰۰ | سهم از خسارت | |
| ۰,۲۵ | ۰,۲۱ | ۰,۲۲ | ۰,۱۸ | ۰,۲۹ | سهم از حق بیمه | آرمان |
| ۰,۱۳ | ۰,۱۸ | ۰,۱۰ | ۰,۲۷ | ۰,۵۱ | سهم از خسارت | |
| ۰,۰۰ | ۰,۰۰ | ۰,۰۰ | ۰,۰۰ | ۰,۰۰ | سهم از حق بیمه | آسماری |
| ۰,۰۰ | ۰,۰۰ | ۰,۰۰ | ۰,۰۰ | ۰,۰۰ | سهم از خسارت | |
| ۰,۰۰ | ۰,۰۰ | ۰,۰۰ | ۰,۰۰ | ۰,۰۰ | سهم از حق بیمه | متحد قشم |
| ۰,۰۰ | ۰,۰۰ | ۰,۰۰ | ۰,۰۰ | ۰,۰۰ | سهم از خسارت | |
| ۰,۵۴ | ۰,۳۶ | ۰,۰۸ | ۰,۰۲ | ۰,۰۰ | سهم از حق بیمه | تعاون |
| ۱,۰۰ | ۰,۱۷ | ۰,۰۰ | ۰,۰۰ | ۰,۰۰ | سهم از خسارت | |
| ۱,۳۲ | ۱,۰۲ | ۰,۸۳ | ۰,۵۵ | ۰,۴۷ | سهم از حق بیمه | سرمد |
| ۰,۷۵ | ۰,۶۱ | ۰,۷۱ | ۰,۷۴ | ۰,۲۷ | سهم از خسارت | |
| ۲,۲۷ | ۲,۱۱ | ۲,۴۱ | ۱,۱۳ | ۰,۴۱ | سهم از حق بیمه | تجارت نو |
| ۲,۲۹ | ۶,۷۱ | ۰,۸۷ | ۰,۳۹ | ۰,۰۵ | سهم از خسارت | |
| ۰,۳۳ | ۰,۰۵ | ۰,۰۰ | ۰,۰۰ | ۰,۰۰ | سهم از حق بیمه | زندگی خاورمیانه |
| ۰,۰۳ | ۰,۰۰ | ۰,۰۰ | ۰,۰۰ | ۰,۰۰ | سهم از خسارت | |
| ۰,۳۴ | ۰,۱۶ | ۰,۰۵ | ۰,۰۰ | ۰,۰۰ | سهم از حق بیمه | حکمت صبا |
| ۰,۰۸ | ۰,۰۳ | ۰,۰۳ | ۰,۰۰ | ۰,۰۰ | سهم از خسارت | |
| ۰,۰۱ | ۰,۰۰ | ۰,۰۰ | ۰,۰۰ | ۰,۰۰ | سهم از حق بیمه | زندگی باران |
| ۰,۰۰ | ۰,۰۰ | ۰,۰۰ | ۰,۰۰ | ۰,۰۰ | سهم از خسارت | |
| ۷۲,۲۶ | ۷۲,۳۲ | ۶۸,۷۷ | ۶۸,۰۱ | ۵۹,۴۷ | سهم از حق بیمه | بخش غیردولتی |
| ۶۳,۷۲ | ۶۴,۴۴ | ۶۷,۲۱ | ۵۵,۹۷ | ۵۴,۹۲ | سهم از خسارت | |
| ۱۰۰ | ۱۰۰ | ۱۰۰ | ۱۰۰ | ۱۰۰ | سهم از حق بیمه | بازار بیمه |
| ۱۰۰ | ۱۰۰ | ۱۰۰ | ۱۰۰ | ۱۰۰ | سهم از خسارت | |

| ۱۳۹۹ | ۱۳۹۸ | ۱۳۹۷ | ۱۳۹۶ | ۱۳۹۵ | شرکت بیمه | |
|------|------|------|------|------|-----------------|-----------------|
| ۱۴۴۵ | ۱۵۴۰ | ۱۴۶۵ | ۱۵۷۱ | ۱۸۱۰ | سهام از حق بیمه | ایران |
| ۲۰۸۰ | ۲۰۴۰ | ۱۶۱۰ | ۲۰۴۲ | ۲۱۹۲ | سهام از خسارت | |
| ۱۰۳۱ | ۸۷۳ | ۶۷۰ | ۷۴۷ | ۸۳۰ | سهام از حق بیمه | آسیا |
| ۱۱۶۴ | ۸۵۱ | ۸۶۶ | ۸۳۰ | ۱۰۲۴ | سهام از خسارت | |
| ۱۰۰۱ | ۱۲۹۲ | ۱۰۶۳ | ۵۴۵ | ۷۲۲ | سهام از حق بیمه | البرز |
| ۸۲۴ | ۸۹۵ | ۷۰۹ | ۵۹۸ | ۷۴۳ | سهام از خسارت | |
| ۷۶۴ | ۱۰۲۸ | ۸۷۴ | ۸۲۹ | ۹۳۹ | سهام از حق بیمه | دانا |
| ۸۵۵ | ۸۴۷ | ۱۵۹۰ | ۹۰۰ | ۹۴۹ | سهام از خسارت | |
| ۶۳۱ | ۵۸۴ | ۶۵۲ | ۶۵۰ | ۶۰۳ | سهام از حق بیمه | معلم |
| ۶۸۵ | ۸۶۸ | ۶۱۵ | ۶۰۹ | ۵۲۰ | سهام از خسارت | |
| ۲۲۹ | ۲۶۰ | ۲۲۴ | ۳۴۴ | ۲۷۶ | سهام از حق بیمه | پارسیان |
| ۲۸۱ | ۳۲۲ | ۲۳۴ | ۲۸۵ | ۳۳۶ | سهام از خسارت | |
| ۱۰۰ | ۱۱۱ | ۰۸۳ | ۰۹۶ | ۱۰۲ | سهام از حق بیمه | رازی |
| ۱۷۴ | ۲۱۵ | ۱۴۴ | ۲۱۷ | ۱۲۶ | سهام از خسارت | |
| ۱۶۰ | ۱۰۵ | ۱۱۹ | ۱۳۶ | ۲۴۹ | سهام از حق بیمه | کارآفرین |
| ۱۲۸ | ۲۰۲ | ۱۹۲ | ۱۸۹ | ۱۸۱ | سهام از خسارت | |
| ۶۲۴ | ۶۳۹ | ۳۱۴ | ۱۹۹ | ۱۷۹ | سهام از حق بیمه | سینا |
| ۶۶۲ | ۶۰۰ | ۲۵۴ | ۱۸۳ | ۱۱۲ | سهام از خسارت | |
| ۱۱۲ | ۱۹۹ | ۱۶۹ | ۲۳۹ | ۲۲۹ | سهام از حق بیمه | ملت |
| ۲۱۱ | ۲۷۰ | ۲۱۸ | ۲۱۵ | ۳۸۷ | سهام از خسارت | |
| ۵۶۵ | ۴۹۱ | ۱۱۸۲ | ۲۲۵۲ | ۲۱۸۰ | سهام از حق بیمه | ایران معین |
| ۵۹۱ | ۳۷۸ | ۱۰۱۱ | ۱۳۰۵ | ۸۸۱ | سهام از خسارت | |
| ۲۹۷ | ۲۵۳ | ۲۲۲ | ۲۷۸ | ۲۴۷ | سهام از حق بیمه | امید |
| ۳۶۵ | ۳۷۵ | ۳۰۵ | ۳۵۳ | ۴۲۴ | سهام از خسارت | |
| ۱۸۶ | ۱۳۴ | ۷۴۹ | ۲۷۰ | ۱۸۷ | سهام از حق بیمه | حافظ |
| ۳۶۱ | ۳۵۴ | ۳۷۱ | ۴۹۱ | ۴۶۲ | سهام از خسارت | |
| ۲۳۸ | ۳۰۴ | ۲۶۱ | ۲۵۴ | ۱۰۵ | سهام از حق بیمه | دی |
| ۲۵۹ | ۲۱۳ | ۲۸۶ | ۱۶۹ | ۲۴۵ | سهام از خسارت | |
| ۰۸۰ | ۰۷۴ | ۰۵۱ | ۰۲۶ | ۰۰۸ | سهام از حق بیمه | سامان |
| ۰۴۲ | ۰۲۸ | ۰۲۲ | ۰۱۹ | ۰۰۹ | سهام از خسارت | |
| ۰۲۳ | ۰۲۴ | ۰۲۰ | ۰۴۰ | ۰۶۴ | سهام از حق بیمه | نوبین |
| ۰۳۱ | ۰۱۲ | ۰۴۷ | ۰۵۰ | ۰۵۵ | سهام از خسارت | |
| ۵۲۲ | ۴۶۶ | ۴۰۶ | ۴۵۷ | ۴۶۴ | سهام از حق بیمه | پاسارگاد |
| ۴۴۲ | ۵۲۹ | ۳۴۷ | ۴۵۴ | ۴۸۹ | سهام از خسارت | |
| ۰۷۲ | ۰۹۳ | ۰۳۷ | ۰۴۰ | ۰۴۷ | سهام از حق بیمه | میهن |
| ۰۸۹ | ۱۱۸ | ۰۳۶ | ۰۲۸ | ۰۶۶ | سهام از خسارت | |
| ۳۵۵ | ۲۹۳ | ۳۰۴ | ۳۳۲ | ۲۸۴ | سهام از حق بیمه | کوثر |
| ۴۱۱ | ۴۲۱ | ۳۱۷ | ۴۵۴ | ۴۹۲ | سهام از خسارت | |
| ۱۶۷ | ۱۱۳ | ۰۹۴ | ۱۲۸ | ۰۸۴ | سهام از حق بیمه | ما |
| ۰۹۲ | ۱۴۶ | ۰۸۸ | ۰۵۵ | ۰۳۳ | سهام از خسارت | |
| ۰۰۰ | ۰۰۰ | ۰۰۰ | ۰۶۷ | ۰۰۰ | سهام از حق بیمه | متقابل کیش |
| ۰۰۰ | ۰۰۰ | ۰۰۰ | ۰۳۰ | ۰۰۰ | سهام از خسارت | |
| ۰۴۴ | ۰۴۰ | ۰۳۶ | ۰۳۸ | ۰۵۱ | سهام از حق بیمه | آرمان |
| ۰۴۱ | ۰۲۶ | ۰۱۳ | ۰۹۵ | ۰۲۸ | سهام از خسارت | |
| ۰۹۹ | ۱۰۵ | ۱۰۵ | ۱۲۰ | ۱۷۲ | سهام از حق بیمه | آسماری |
| ۰۸۹ | ۱۴۰ | ۱۰۵ | ۲۴۸ | ۱۷۳ | سهام از خسارت | |
| ۱۲۶۴ | ۹۴۰ | ۷۵۷ | ۰۱۶ | ۰۰۰ | سهام از حق بیمه | متحد قشم |
| ۱۲۲ | ۱۵۰ | ۵۱۰ | ۰۸۴ | ۰۰۰ | سهام از خسارت | |
| ۰۳۳ | ۰۳۱ | ۰۳۸ | ۰۲۸ | ۱۳۸ | سهام از حق بیمه | تعاون |
| ۰۱۸ | ۰۴۰ | ۰۲۸ | ۰۸۳ | ۰۶۱ | سهام از خسارت | |
| ۱۴۳ | ۱۱۸ | ۰۳۸ | ۰۲۸ | ۱۳۸ | سهام از حق بیمه | سرمد |
| ۰۸۰ | ۱۱۶ | ۰۶۵ | ۰۱۳ | ۰۱۲ | سهام از خسارت | |
| ۰۸۷ | ۰۵۶ | ۰۴۱ | ۰۰۰ | ۰۰۰ | سهام از حق بیمه | تجارت نو |
| ۰۶۸ | ۰۳۹ | ۰۱۶ | ۰۰۰ | ۰۰۰ | سهام از خسارت | |
| ۰۳۶ | ۰۰۳ | ۰۰۰ | ۰۰۰ | ۰۰۰ | سهام از حق بیمه | زندگی خاورمیانه |
| ۰۰۴ | ۰۰۰ | ۰۰۰ | ۰۰۰ | ۰۰۰ | سهام از خسارت | |
| ۰۹۱ | ۰۳۴ | ۰۰۰ | ۰۰۰ | ۰۰۰ | سهام از حق بیمه | حکمت صبا |
| ۰۳۰ | ۰۰۳ | ۰۰۰ | ۰۰۰ | ۰۰۰ | سهام از خسارت | |
| ۰۰۰ | ۰۰۰ | ۰۰۰ | ۰۰۰ | ۰۰۰ | سهام از حق بیمه | زندگی باران |
| ۰۰۰ | ۰۰۰ | ۰۰۰ | ۰۰۰ | ۰۰۰ | سهام از خسارت | |
| ۸۵۵۵ | ۸۴۶۰ | ۸۵۳۵ | ۸۴۲۹ | ۸۱۹۰ | سهام از حق بیمه | بخش غیردولتی |
| ۷۹۲۰ | ۷۹۶۰ | ۸۳۹۰ | ۷۹۵۸ | ۷۸۰۸ | سهام از خسارت | |
| ۱۰۰ | ۱۰۰ | ۱۰۰ | ۱۰۰ | ۱۰۰ | سهام از حق بیمه | بازار بیمه |
| ۱۰۰ | ۱۰۰ | ۱۰۰ | ۱۰۰ | ۱۰۰ | سهام از خسارت | |

جدول شماره ۵-۹۳

استان همدان

| ۱۳۹۹ | ۱۳۹۸ | ۱۳۹۷ | ۱۳۹۶ | ۱۳۹۵ | شرکت بیمه |
|--------|--------|-------|-------|-------|-----------------|
| ۱۶,۰۰۴ | ۱۴,۱۱۴ | ۱۶,۶۰ | ۱۷,۶۱ | ۳۱,۹۰ | سهام از حق بیمه |
| ۱۷,۰۰۸ | ۱۸,۴۸ | ۱۸,۷۰ | ۳۲,۶۰ | ۳۴,۰۹ | سهام از خسارت |
| ۱۱,۶۱ | ۱۱,۲۹ | ۱۰,۹۵ | ۱۰,۱۵ | ۹,۵۳ | سهام از حق بیمه |
| ۱۳,۵۶ | ۱۲,۵۶ | ۱۳,۱۴ | ۱۲,۲۵ | ۱۰,۰۸ | سهام از خسارت |
| ۲,۹۵ | ۳,۸۷ | ۴,۵۱ | ۶,۲۸ | ۸,۱۰ | سهام از حق بیمه |
| ۳,۶۴ | ۶,۳۵ | ۶,۶۳ | ۸,۹۸ | ۸,۹۰ | سهام از خسارت |
| ۱۰,۷۳ | ۱۰,۰۷ | ۷,۸۲ | ۸,۸۳ | ۹,۳۲ | سهام از حق بیمه |
| ۱۴,۱۳ | ۹,۳۴ | ۸,۸۱ | ۷,۸۹ | ۱۱,۶۰ | سهام از خسارت |
| ۴,۹۰ | ۵,۹۴ | ۶,۰۳ | ۶,۳۵ | ۶,۲۳ | سهام از حق بیمه |
| ۵,۱۹ | ۵,۵۷ | ۵,۲۰ | ۴,۷۲ | ۴,۶۶ | سهام از خسارت |
| ۴,۳۱ | ۴,۴۷ | ۴,۱۲ | ۴,۳۴ | ۴,۳۳ | سهام از حق بیمه |
| ۴,۶۶ | ۴,۲۶ | ۳,۰۲ | ۲,۷۵ | ۲,۹۴ | سهام از خسارت |
| ۱,۹۹ | ۲,۱۲ | ۲,۶۶ | ۲,۳۶ | ۲,۶۸ | سهام از حق بیمه |
| ۱,۸۲ | ۲,۸۸ | ۳,۰۲ | ۴,۲۸ | ۲,۹۲ | سهام از خسارت |
| ۱,۳۰ | ۱,۱۱ | ۱,۱۷ | ۰,۹۶ | ۱,۳۳ | سهام از حق بیمه |
| ۰,۵۳ | ۱,۰۰ | ۱,۶۸ | ۰,۸۸ | ۰,۷۸ | سهام از خسارت |
| ۳,۹۲ | ۳,۹۲ | ۴,۱۸ | ۵,۳۲ | ۵,۵۸ | سهام از حق بیمه |
| ۵,۵۵ | ۵,۳۴ | ۴,۹۷ | ۵,۱۸ | ۵,۳۰ | سهام از خسارت |
| ۳,۳۲ | ۲,۶۷ | ۲,۵۰ | ۲,۰۵ | ۱,۳۶ | سهام از حق بیمه |
| ۰,۸۱ | ۱,۰۴ | ۱,۲۰ | ۰,۶۳ | ۱,۷۱ | سهام از خسارت |
| ۰,۰۰ | ۰,۰۰ | ۰,۰۰ | ۰,۰۰ | ۰,۰۰ | سهام از حق بیمه |
| ۰,۰۰ | ۰,۰۰ | ۰,۰۰ | ۰,۰۰ | ۰,۰۰ | سهام از خسارت |
| ۰,۰۰ | ۰,۰۰ | ۰,۰۰ | ۰,۰۰ | ۰,۰۰ | سهام از حق بیمه |
| ۰,۰۰ | ۰,۰۰ | ۰,۰۰ | ۰,۰۰ | ۰,۰۰ | سهام از خسارت |
| ۰,۰۰ | ۰,۰۰ | ۰,۰۰ | ۰,۰۰ | ۰,۰۰ | سهام از حق بیمه |
| ۰,۰۰ | ۰,۰۰ | ۰,۰۰ | ۰,۰۰ | ۰,۰۰ | سهام از خسارت |
| ۱۰,۸۴ | ۱۷,۵۵ | ۱۹,۸۹ | ۱۷,۸۴ | ۳,۱۱ | سهام از حق بیمه |
| ۱۲,۸۰ | ۱۵,۴۹ | ۱۹,۴۲ | ۸,۱۹ | ۲,۰۸ | سهام از خسارت |
| ۰,۹۹ | ۰,۶۴ | ۰,۳۸ | ۰,۲۶ | ۰,۰۰ | سهام از حق بیمه |
| ۰,۴۶ | ۰,۳۹ | ۰,۱۶ | ۰,۲۱ | ۰,۰۰ | سهام از خسارت |
| ۳,۰۵ | ۳,۲۱ | ۳,۲۵ | ۳,۲۸ | ۳,۹۴ | سهام از حق بیمه |
| ۳,۴۷ | ۳,۰۹ | ۳,۶۴ | ۳,۰۲ | ۴,۲۱ | سهام از خسارت |
| ۱۱,۱۷ | ۹,۸۲ | ۸,۶۳ | ۷,۴۷ | ۵,۸۵ | سهام از حق بیمه |
| ۴,۷۵ | ۳,۵۱ | ۳,۶۰ | ۳,۳۹ | ۴,۲۷ | سهام از خسارت |
| ۰,۸۷ | ۰,۷۰ | ۰,۶۵ | ۰,۴۶ | ۰,۶۷ | سهام از حق بیمه |
| ۱,۰۸ | ۰,۸۷ | ۰,۷۱ | ۰,۶۳ | ۱,۴۲ | سهام از خسارت |
| ۳,۱۷ | ۲,۸۸ | ۲,۰۲ | ۲,۱۸ | ۲,۳۳ | سهام از حق بیمه |
| ۲,۶۸ | ۲,۷۲ | ۲,۴۰ | ۱,۹۴ | ۳,۰۰ | سهام از خسارت |
| ۱,۶۴ | ۱,۷۷ | ۱,۷۳ | ۱,۵۴ | ۱,۵۵ | سهام از حق بیمه |
| ۲,۴۸ | ۱,۹۱ | ۱,۰۵ | ۰,۸۰ | ۱,۱۸ | سهام از خسارت |
| ۰,۰۰ | ۰,۰۰ | ۰,۰۰ | ۰,۰۰ | ۰,۰۰ | سهام از حق بیمه |
| ۰,۰۰ | ۰,۰۰ | ۰,۰۰ | ۰,۰۰ | ۰,۰۰ | سهام از خسارت |
| ۰,۰۰ | ۰,۰۰ | ۰,۰۰ | ۰,۰۰ | ۰,۰۰ | سهام از حق بیمه |
| ۰,۰۹ | ۰,۰۶ | ۰,۱۷ | ۰,۸۸ | ۰,۶۳ | سهام از حق بیمه |
| ۰,۴۸ | ۰,۳۹ | ۰,۲۳ | ۰,۶۳ | ۰,۳۴ | سهام از خسارت |
| ۰,۱۲ | ۰,۰۵ | ۰,۰۰ | ۰,۰۰ | ۰,۰۰ | سهام از حق بیمه |
| ۰,۰۸ | ۰,۰۰ | ۰,۰۰ | ۰,۰۰ | ۰,۰۰ | سهام از خسارت |
| ۰,۰۰ | ۰,۰۰ | ۰,۰۰ | ۰,۰۰ | ۰,۰۰ | سهام از حق بیمه |
| ۰,۰۰ | ۰,۰۰ | ۰,۰۰ | ۰,۰۰ | ۰,۰۰ | سهام از خسارت |
| ۰,۳۳ | ۰,۰۶ | ۰,۰۱ | ۰,۰۰ | ۰,۰۰ | سهام از حق بیمه |
| ۰,۱۱ | ۰,۰۱ | ۰,۰۰ | ۰,۰۰ | ۰,۰۰ | سهام از خسارت |
| ۳,۲۳ | ۱,۲۸ | ۱,۰۴ | ۰,۳۹ | ۰,۷۲ | سهام از حق بیمه |
| ۱,۶۲ | ۱,۳۹ | ۱,۳۴ | ۰,۶۰ | ۰,۱۸ | سهام از خسارت |
| ۲,۵۰ | ۲,۰۴ | ۱,۴۷ | ۱,۴۳ | ۰,۸۳ | سهام از حق بیمه |
| ۲,۷۰ | ۳,۱۲ | ۱,۰۱ | ۰,۴۱ | ۰,۳۲ | سهام از خسارت |
| ۰,۱۹ | ۰,۰۷ | ۰,۰۱ | ۰,۰۰ | ۰,۰۰ | سهام از حق بیمه |
| ۰,۰۱ | ۰,۰۰ | ۰,۰۰ | ۰,۰۰ | ۰,۰۰ | سهام از خسارت |
| ۰,۷۳ | ۰,۲۵ | ۰,۲۲ | ۰,۰۰ | ۰,۰۰ | سهام از حق بیمه |
| ۰,۳۳ | ۰,۲۷ | ۰,۰۶ | ۰,۰۰ | ۰,۰۰ | سهام از خسارت |
| ۰,۰۲ | ۰,۰۰ | ۰,۰۰ | ۰,۰۰ | ۰,۰۰ | سهام از حق بیمه |
| ۰,۰۰ | ۰,۰۰ | ۰,۰۰ | ۰,۰۰ | ۰,۰۰ | سهام از خسارت |
| ۸۳,۹۶ | ۸۵,۸۶ | ۸۳,۴۰ | ۸۲,۳۹ | ۶۸,۱۰ | سهام از حق بیمه |
| ۸۲,۹۲ | ۸۱,۵۲ | ۸۱,۳۰ | ۶۷,۴۰ | ۶۵,۹۱ | سهام از خسارت |
| ۱۰۰ | ۱۰۰ | ۱۰۰ | ۱۰۰ | ۱۰۰ | سهام از حق بیمه |
| ۱۰۰ | ۱۰۰ | ۱۰۰ | ۱۰۰ | ۱۰۰ | سهام از خسارت |

| ۱۳۹۹ | ۱۳۹۸ | ۱۳۹۷ | ۱۳۹۶ | ۱۳۹۵ | شرکت بیمه | |
|-------|-------|-------|-------|-------|-----------------|-----------------|
| ۲۸,۹۶ | ۲۹,۸۸ | ۳۲,۸۸ | ۳۱,۱۹ | ۳۶,۹۹ | سهام از حق بیمه | ایران |
| ۲۸,۳۷ | ۳۱,۷۱ | ۳۴,۰۱ | ۳۸,۵۳ | ۴۲,۶۹ | سهام از خسارت | |
| ۸,۹۳ | ۸,۰۶ | ۷,۴۱ | ۷,۱۰ | ۶,۶۶ | سهام از حق بیمه | آسیا |
| ۸,۹۰ | ۸,۱۷ | ۷,۴۶ | ۷,۴۲ | ۶,۵۹ | سهام از خسارت | |
| ۷,۱۵ | ۵,۸۳ | ۵,۷۵ | ۶,۸۷ | ۶,۹۰ | سهام از حق بیمه | البرز |
| ۵,۳۷ | ۶,۲۷ | ۵,۵۳ | ۵,۷۸ | ۶,۰۹ | سهام از خسارت | |
| ۵,۹۷ | ۵,۴۵ | ۳,۹۶ | ۵,۲۰ | ۵,۳۳ | سهام از حق بیمه | دانا |
| ۵,۸۳ | ۵,۱۶ | ۵,۴۴ | ۶,۵۰ | ۶,۰۸ | سهام از خسارت | |
| ۶,۷۵ | ۴,۹۹ | ۴,۹۹ | ۵,۴۹ | ۵,۵۹ | سهام از حق بیمه | معلم |
| ۴,۱۲ | ۴,۴۶ | ۴,۶۸ | ۵,۱۱ | ۴,۷۸ | سهام از خسارت | |
| ۲,۴۹ | ۲,۹۹ | ۳,۱۶ | ۴,۵۹ | ۵,۵۹ | سهام از حق بیمه | پارسیان |
| ۳,۲۹ | ۴,۴۳ | ۴,۲۸ | ۵,۳۳ | ۷,۱۱ | سهام از خسارت | |
| ۰,۷۸ | ۰,۷۲ | ۰,۹۰ | ۱,۰۴ | ۱,۰۴ | سهام از حق بیمه | رازی |
| ۰,۷۶ | ۰,۷۸ | ۱,۰۸ | ۲,۱۵ | ۱,۰۸ | سهام از خسارت | |
| ۴,۸۱ | ۵,۱۴ | ۶,۰۵ | ۶,۳۵ | ۸,۲۹ | سهام از حق بیمه | کارآفرین |
| ۴,۳۸ | ۶,۱۳ | ۷,۱۴ | ۵,۸۶ | ۴,۸۴ | سهام از خسارت | |
| ۳,۷۵ | ۴,۱۴ | ۲,۹۴ | ۲,۱۹ | ۲,۰۸ | سهام از حق بیمه | سینا |
| ۴,۱۴ | ۳,۶۵ | ۲,۷۶ | ۲,۰۹ | ۲,۴۱ | سهام از خسارت | |
| ۰,۴۹ | ۰,۳۷ | ۰,۴۹ | ۱,۱۲ | ۰,۵۷ | سهام از حق بیمه | ملت |
| ۰,۴۱ | ۰,۵۹ | ۱,۴۴ | ۰,۵۶ | ۰,۴۶ | سهام از خسارت | |
| ۰,۵۰ | ۰,۵۰ | ۰,۵۰ | ۰,۵۰ | ۰,۵۰ | سهام از حق بیمه | ایران معین |
| ۰,۵۰ | ۰,۵۰ | ۰,۵۰ | ۰,۵۰ | ۰,۵۰ | سهام از خسارت | |
| ۰,۵۰ | ۰,۵۰ | ۰,۵۰ | ۰,۵۰ | ۰,۵۰ | سهام از حق بیمه | امید |
| ۰,۵۰ | ۰,۵۰ | ۰,۵۰ | ۰,۵۰ | ۰,۵۰ | سهام از خسارت | |
| ۰,۵۰ | ۰,۵۰ | ۰,۵۰ | ۰,۵۰ | ۰,۵۰ | سهام از حق بیمه | حافظ |
| ۰,۵۰ | ۰,۵۰ | ۰,۵۰ | ۰,۵۰ | ۰,۵۰ | سهام از خسارت | |
| ۵,۲۷ | ۷,۲۰ | ۸,۳۴ | ۷,۳۶ | ۱,۰۰ | سهام از حق بیمه | دی |
| ۶,۱۲ | ۶,۵۲ | ۷,۰۹ | ۳,۱۶ | ۰,۶۷ | سهام از خسارت | |
| ۲,۲۱ | ۲,۱۶ | ۱,۵۲ | ۱,۵۹ | ۲,۰۰ | سهام از حق بیمه | سامان |
| ۱,۲۴ | ۱,۰۷ | ۱,۲۷ | ۱,۴۹ | ۱,۶۳ | سهام از خسارت | |
| ۲,۰۴ | ۲,۱۹ | ۳,۱۰ | ۳,۶۶ | ۲,۴۰ | سهام از حق بیمه | نوین |
| ۲,۱۵ | ۲,۸۳ | ۲,۳۱ | ۲,۰۸ | ۱,۹۶ | سهام از خسارت | |
| ۳,۱۰ | ۳,۰۴ | ۲,۸۹ | ۲,۷۲ | ۲,۲۳ | سهام از حق بیمه | پاسارگاد |
| ۲,۲۸ | ۲,۳۹ | ۲,۶۵ | ۲,۰۷ | ۱,۸۳ | سهام از خسارت | |
| ۰,۶۶ | ۱,۰۷ | ۰,۳۸ | ۰,۲۸ | ۰,۳۳ | سهام از حق بیمه | میهن |
| ۱,۵۱ | ۰,۵۶ | ۰,۳۳ | ۰,۵۱ | ۰,۹۱ | سهام از خسارت | |
| ۶,۲۶ | ۵,۴۹ | ۴,۹۲ | ۵,۰۰ | ۴,۸۰ | سهام از حق بیمه | کوثر |
| ۶,۸۶ | ۵,۳۰ | ۴,۳۱ | ۵,۳۷ | ۵,۱۱ | سهام از خسارت | |
| ۳,۲۱ | ۳,۴۱ | ۳,۶۱ | ۳,۵۵ | ۳,۶۲ | سهام از حق بیمه | ما |
| ۳,۳۸ | ۳,۲۷ | ۳,۰۶ | ۲,۴۷ | ۲,۹۵ | سهام از خسارت | |
| ۰,۵۰ | ۰,۵۰ | ۰,۵۰ | ۰,۵۰ | ۰,۵۰ | سهام از حق بیمه | متقابل کیش |
| ۰,۵۰ | ۰,۵۰ | ۰,۵۰ | ۰,۵۰ | ۰,۵۰ | سهام از خسارت | |
| ۰,۲۸ | ۰,۴۲ | ۰,۳۷ | ۰,۴۱ | ۰,۴۸ | سهام از حق بیمه | آرمان |
| ۰,۲۸ | ۰,۱۸ | ۰,۲۵ | ۰,۲۰ | ۰,۱۹ | سهام از خسارت | |
| ۰,۵۰ | ۰,۵۱ | ۰,۵۰ | ۰,۵۰ | ۰,۵۰ | سهام از حق بیمه | آسماری |
| ۰,۵۰ | ۰,۵۰ | ۰,۵۰ | ۰,۵۰ | ۰,۵۰ | سهام از خسارت | |
| ۰,۵۰ | ۰,۵۰ | ۰,۵۰ | ۰,۵۰ | ۰,۵۰ | سهام از حق بیمه | متحد قشم |
| ۰,۵۰ | ۰,۵۰ | ۰,۵۰ | ۰,۵۰ | ۰,۵۰ | سهام از خسارت | |
| ۰,۹۵ | ۰,۸۷ | ۰,۶۷ | ۰,۸۳ | ۲,۰۳ | سهام از حق بیمه | تعاون |
| ۰,۹۹ | ۰,۷۸ | ۰,۶۱ | ۲,۰۲ | ۱,۶۰ | سهام از خسارت | |
| ۵,۰۱ | ۴,۳۶ | ۳,۴۸ | ۳,۴۰ | ۲,۰۸ | سهام از حق بیمه | سرمد |
| ۶,۵۱ | ۳,۲۷ | ۲,۵۳ | ۱,۲۹ | ۱,۰۲ | سهام از خسارت | |
| ۱,۲۳ | ۱,۰۸ | ۰,۹۲ | ۰,۵۲ | ۰,۵۰ | سهام از حق بیمه | تجارت نو |
| ۱,۳۳ | ۰,۷۱ | ۰,۲۷ | ۰,۵۰ | ۰,۵۰ | سهام از خسارت | |
| ۰,۵۷ | ۰,۵۵ | ۰,۵۱ | ۰,۵۰ | ۰,۵۰ | سهام از حق بیمه | زندگی خاورمیانه |
| ۰,۲۹ | ۰,۵۰ | ۰,۵۰ | ۰,۵۰ | ۰,۵۰ | سهام از خسارت | |
| ۱,۱۳ | ۱,۰۷ | ۱,۲۵ | ۰,۵۵ | ۰,۵۰ | سهام از حق بیمه | حکمت صبا |
| ۱,۴۸ | ۱,۷۹ | ۰,۵۱ | ۰,۵۰ | ۰,۵۰ | سهام از خسارت | |
| ۰,۵۰ | ۰,۵۰ | ۰,۵۰ | ۰,۵۰ | ۰,۵۰ | سهام از حق بیمه | زندگی باران |
| ۰,۵۰ | ۰,۵۰ | ۰,۵۰ | ۰,۵۰ | ۰,۵۰ | سهام از خسارت | |
| ۷۱,۰۴ | ۷۰,۱۲ | ۶۷,۱۲ | ۶۸,۸۱ | ۶۳,۰۱ | سهام از حق بیمه | بخش غیردولتی |
| ۷۱,۶۳ | ۶۸,۲۹ | ۶۵,۹۹ | ۶۱,۴۷ | ۵۷,۳۱ | سهام از خسارت | |
| ۱۰۰ | ۱۰۰ | ۱۰۰ | ۱۰۰ | ۱۰۰ | سهام از حق بیمه | بازار بیمه |
| ۱۰۰ | ۱۰۰ | ۱۰۰ | ۱۰۰ | ۱۰۰ | سهام از خسارت | |

بخش سوم

شبکه فروش شرکت‌های بیمه به تفکیک استان‌ها در سال اخیر



جدول ۹۵-۵

پراکندگی مراکز
فروش بیمه در استان‌ها
طی سال ۱۳۹۹

| شبکه فروش بیمه | | | | | استان |
|---|---------------------------|------------------------------|---------------------------|-----------------|----------------------|
| متوسط تعداد مراکز فروش بیمه در هر نقطه شهری | تعداد کارگزاران بیمه فعال | تعداد کل نمایندگان بیمه فعال | تعداد شعب شرکت‌های بیمه * | تعداد نقاط شهری | |
| ۴۹ | ۴۱ | ۴,۲۱۲ | ۶۹ | ۸۹ | آذربایجان شرقی |
| ۴۲ | ۱۴ | ۲,۵۹۳ | ۵۰ | ۶۴ | آذربایجان غربی |
| ۳۲ | ۱ | ۱,۳۲۵ | ۲۴ | ۴۲ | اردبیل |
| ۳۷ | ۶۸ | ۴,۸۷۲ | ۶۹ | ۱۳۴ | اصفهان |
| ۱۷ | ۴ | ۶۱۵ | ۲۱ | ۳۸ | ایلام |
| ۲۳ | ۱ | ۱,۱۲۹ | ۳۹ | ۵۰ | بوشهر |
| ۲۵۴ | ۴۲۹ | ۱۵,۰۷۹ | ۲۲۹ | ۶۲ | تهران |
| ۲۴۵ | ۴۲ | ۵,۸۱۱ | ۳۰ | ۲۴ | البرز |
| ۱۶ | ۶ | ۸۵۰ | ۱۸ | ۵۳ | چهار محال و بختیاری |
| ۱۹ | ۵ | ۷۳۵ | ۲۳ | ۴۱ | خراسان جنوبی |
| ۶۹ | ۱۴۷ | ۷,۲۷۲ | ۶۵ | ۱۰۹ | خراسان رضوی |
| ۳۴ | ۱۶ | ۱,۰۵۶ | ۲۵ | ۳۲ | خراسان شمالی |
| ۲۹ | ۱۴ | ۳,۲۵۳ | ۵۸ | ۱۱۴ | خوزستان |
| ۵۰ | ۱۲ | ۱,۴۰۷ | ۲۵ | ۲۹ | زنجان |
| ۴۳ | ۸ | ۱,۱۵۱ | ۳۹ | ۲۸ | سمنان |
| ۱۱ | ۳ | ۷۷۰ | ۳۶ | ۷۳ | سیستان و بلوچستان |
| ۲۹ | ۴۴ | ۴,۲۹۶ | ۵۰ | ۱۴۹ | فارس |
| ۵۱ | ۹ | ۱,۵۴۵ | ۲۳ | ۳۱ | قزوین |
| ۱۴۱ | ۹ | ۹۵۶ | ۲۲ | ۷ | قم |
| ۳۲ | ۵ | ۱,۳۰۵ | ۲۷ | ۴۲ | کردستان |
| ۱۸ | ۱۶ | ۱,۸۷۱ | ۴۰ | ۱۰۵ | کرمان |
| ۳۳ | ۱۸ | ۱,۵۸۶ | ۲۹ | ۴۹ | کرمانشاه |
| ۲۱ | ۱ | ۵۴۵ | ۱۷ | ۲۷ | کهگیلویه و بویر احمد |
| ۴۸ | ۱۹ | ۲,۲۳۳ | ۳۴ | ۴۸ | گلستان |
| ۵۹ | ۲۴ | ۳,۹۳۰ | ۵۷ | ۶۸ | گیلان |
| ۴۳ | ۲ | ۱,۷۱۷ | ۳۴ | ۴۱ | لرستان |
| ۶۲ | ۴۶ | ۴,۹۸۰ | ۸۱ | ۸۳ | مازندران |
| ۴۴ | ۶ | ۱,۹۹۵ | ۳۷ | ۴۶ | مرکزی |
| ۲۰ | ۸ | ۱,۱۴۹ | ۴۵ | ۵۹ | هرمزگان |
| ۵۶ | ۱۹ | ۲,۲۳۶ | ۳۴ | ۴۱ | همدان |
| ۴۸ | ۴۵ | ۱,۴۲۷ | ۳۱ | ۳۱ | یزد |
| ۴۸ | ۱,۰۸۲ | ۸۳,۹۰۱ | ۱,۳۸۴ | ۱,۸۰۹ | جمع کل |

* جمع کل تعداد شعب، با احتساب ۳ شعبه خارج از کشور است.

جدول ۵-۹۶

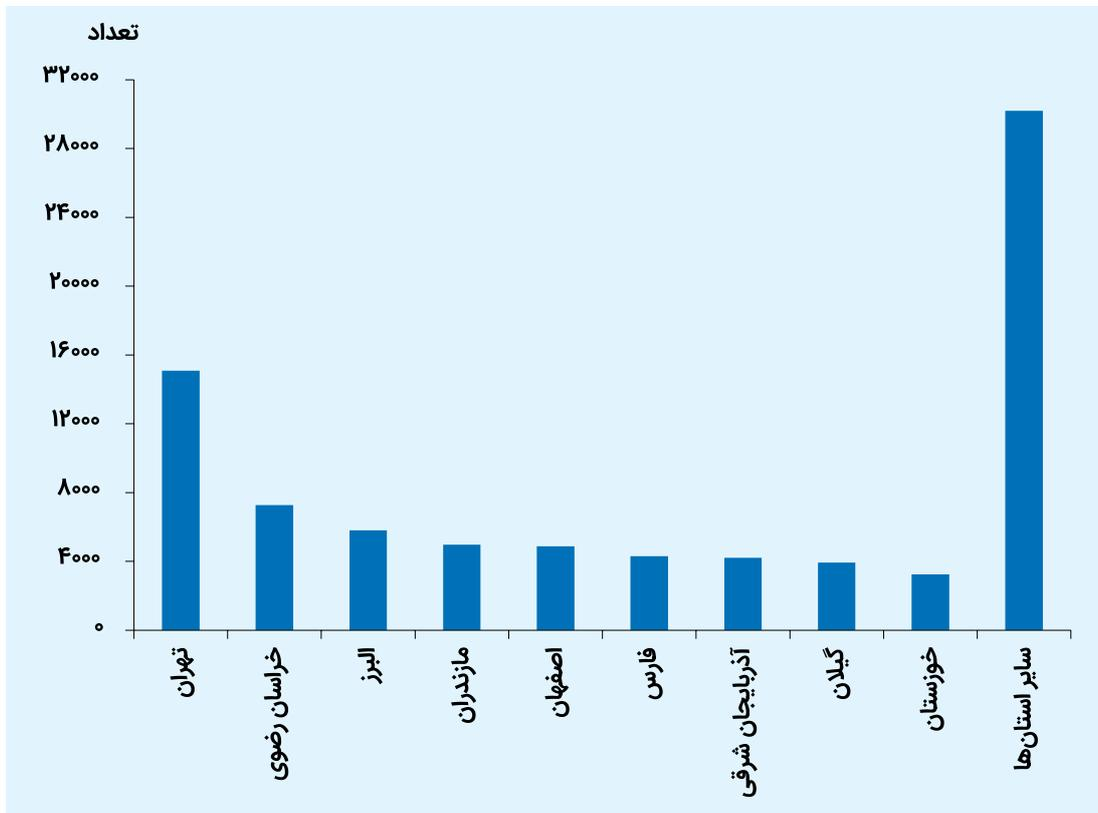
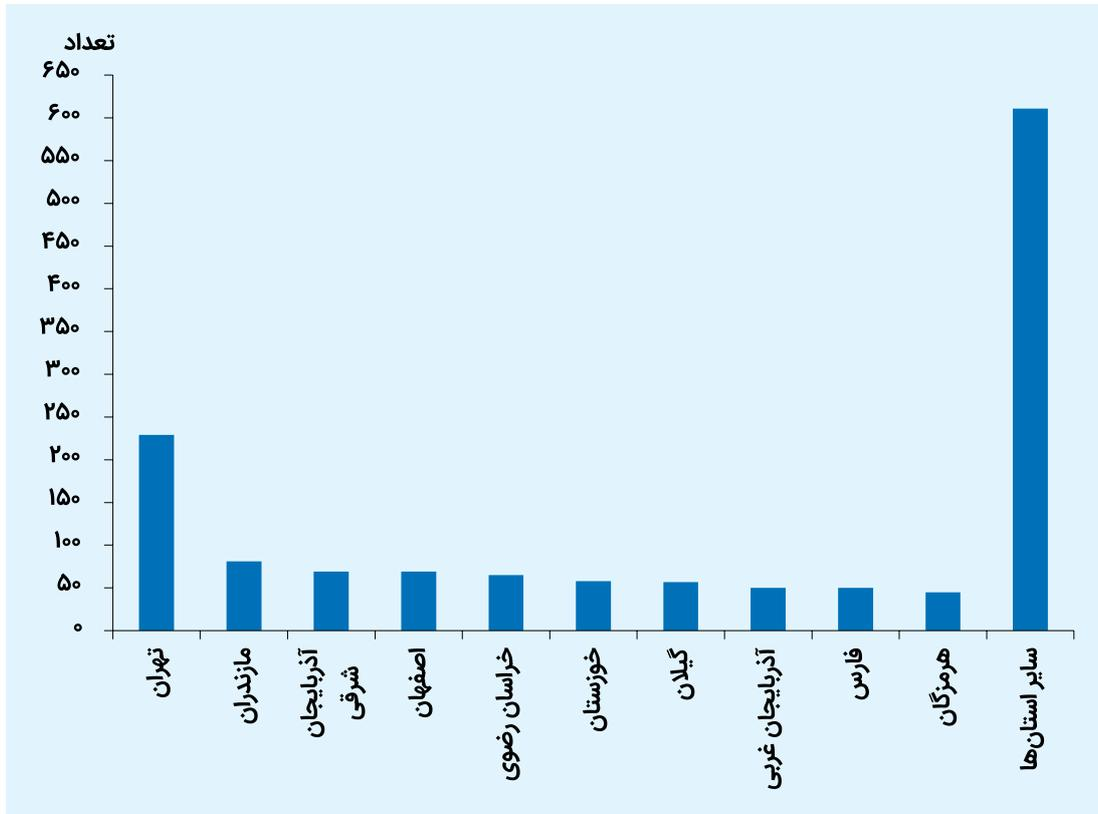
 تعداد شعب شرکت‌های
بیمه در هر استان

| استان | تعداد شعب | سهم از کل (%) |
|---------------------|-----------|---------------|
| تهران | ۲۲۹ | ۱۶٫۵ |
| مازندران | ۸۱ | ۵٫۹ |
| آذربایجان شرقی | ۶۹ | ۵٫۰ |
| اصفهان | ۶۹ | ۵٫۰ |
| خراسان رضوی | ۶۵ | ۴٫۷ |
| خوزستان | ۵۸ | ۴٫۲ |
| گیلان | ۵۷ | ۴٫۱ |
| آذربایجان غربی | ۵۰ | ۳٫۶ |
| فارس | ۵۰ | ۳٫۶ |
| هرمزگان | ۴۵ | ۳٫۳ |
| کرمان | ۴۰ | ۲٫۹ |
| بوشهر | ۳۹ | ۲٫۸ |
| سمنان | ۳۹ | ۲٫۸ |
| مرکزی | ۳۷ | ۲٫۷ |
| سیستان و بلوچستان | ۳۶ | ۲٫۶ |
| گلستان | ۳۴ | ۲٫۵ |
| لرستان | ۳۴ | ۲٫۵ |
| همدان | ۳۴ | ۲٫۵ |
| یزد | ۳۱ | ۲٫۲ |
| البرز | ۳۰ | ۲٫۲ |
| کرمانشاه | ۲۹ | ۲٫۱ |
| کردستان | ۲۷ | ۲٫۰ |
| خراسان شمالی | ۲۵ | ۱٫۸ |
| زنجان | ۲۵ | ۱٫۸ |
| اردبیل | ۲۴ | ۱٫۷ |
| خراسان جنوبی | ۲۳ | ۱٫۷ |
| قزوین | ۲۳ | ۱٫۷ |
| قم | ۲۲ | ۱٫۶ |
| ایلام | ۲۱ | ۱٫۵ |
| چهارمحال و بختیاری | ۱۸ | ۱٫۳ |
| کهگیلویه و بویراحمد | ۱۷ | ۱٫۲ |
| شعب خارج از کشور | ۳ | ۰٫۲ |
| جمع کل | ۱۳۸۴ | ۱۰۰٫۰ |

جدول ۹۷-۵

 تعداد کل نمایندگان بیمه
 فعال در هر استان
 (اعم از نمایندگان عمومی
 و زندگی)

| استان | تعداد نمایندگان | سهم از کل (%) |
|---------------------|-----------------|---------------|
| تهران | ۱۵۰۷۹ | ۱۸٫۰ |
| خراسان رضوی | ۷۲۷۲ | ۸٫۷ |
| البرز | ۵۸۱۱ | ۶٫۹ |
| مازندران | ۴۹۸۰ | ۵٫۹ |
| اصفهان | ۴۸۷۲ | ۵٫۸ |
| فارس | ۴۲۹۶ | ۵٫۱ |
| آذربایجان شرقی | ۴۲۱۲ | ۵٫۰ |
| گیلان | ۳۹۳۰ | ۴٫۷ |
| خوزستان | ۳۲۵۳ | ۳٫۹ |
| آذربایجان غربی | ۲۵۹۳ | ۳٫۱ |
| همدان | ۲۲۳۶ | ۲٫۷ |
| گلستان | ۲۲۳۳ | ۲٫۷ |
| مرکزی | ۱۹۹۵ | ۲٫۴ |
| کرمان | ۱۸۷۱ | ۲٫۲ |
| لرستان | ۱۷۱۷ | ۲٫۰ |
| کرمانشاه | ۱۵۸۶ | ۱٫۹ |
| قزوین | ۱۵۴۵ | ۱٫۸ |
| یزد | ۱۴۲۷ | ۱٫۷ |
| زنجان | ۱۴۰۷ | ۱٫۷ |
| اردبیل | ۱۳۲۵ | ۱٫۶ |
| کردستان | ۱۳۰۵ | ۱٫۶ |
| سمنان | ۱۱۵۱ | ۱٫۴ |
| هرمزگان | ۱۱۴۹ | ۱٫۴ |
| بوشهر | ۱۱۲۹ | ۱٫۳ |
| خراسان شمالی | ۱۰۵۶ | ۱٫۳ |
| قم | ۹۵۶ | ۱٫۱ |
| چهارمحال و بختیاری | ۸۵۰ | ۱٫۰ |
| سیستان و بلوچستان | ۷۷۰ | ۰٫۹ |
| خراسان جنوبی | ۷۳۵ | ۰٫۹ |
| ایلام | ۶۱۵ | ۰٫۷ |
| کهگیلویه و بویراحمد | ۵۴۵ | ۰٫۶ |
| جمع کل | ۸۳۹۰۱ | ۱۰۰٫۰ |







فصل ششم

آمار نیروی انسانی صنعت بیمه کشور
طی سه سال اخیر



پیم مرکزی
جمهوری اسلامی ایران



مقدمه

به منظور آشنایی با وضعیت نیروی انسانی صنعت بیمه، آمار پرسنل شرکت‌های بیمه در این فصل آورده شده است. هرگونه تغییر در روند آمار تعداد کارکنان شرکت‌های بیمه برای سال ۱۳۹۶ به بعد در مقایسه با سنوات گذشته، به دلیل تغییر در نحوه احصاء این آمار است. بدین ترتیب که در سال‌های گذشته آمار به شیوه خود اظهاری از شرکت‌های بیمه دریافت می‌شد. اما در سالنامه حاضر، آمار سه ساله اخیر تعداد کارکنان شرکت‌های بیمه از "سامانه پرسنل صنعت بیمه" استخراج شده است.

توضیحات ضروری

به جهت ترسیم چشم‌انداز وضعیت نیروی انسانی صنعت بیمه، ابتدا آمار پرسنلی کلیه شرکت‌های بیمه به تفکیک جنسیت و بر حسب مدرک تحصیلی و سنوات خدمت طی دوره سه ساله و سپس آمار پرسنلی شرکت‌های بیمه دولتی به تفکیک جنسیت و نوع استخدام ارائه گردیده است. تعداد پرسنل شرکت‌های بیمه اتکایی امین، اتکایی ایرانیان و بیمه مرکزی جمهوری اسلامی ایران نیز در جمع پرسنل صنعت بیمه لحاظ شده است. در خصوص محاسبه سنوات خدمت کارکنان شرکت‌های بیمه لازم به ذکر است، "سامانه پرسنل صنعت بیمه" با تجمیع هرگونه سوابق فعالیت کارکنان در صنعت بیمه استخراج شده است.

تعاریف و مفاهیم

کارکنان

مجموع پرسنل تمام وقت در مرکز، شعب و سرپرستی شرکت‌های بیمه اعم از رسمی، پیمانی، قراردادی و ساعتی می‌باشد. این تعداد، پرسنل پاره وقت و شاغلین در نمایندگی‌ها و کارگزاری‌های بیمه را شامل نمی‌شود.

بخش اول

تعداد کارکنان شرکت‌های بیمه بر حسب تحصیلات و سنوات خدمت طی سه سال اخیر

جدول شماره ۹۸-۶
شرکت بیمه ایران

| ۱۳۹۹ | | ۱۳۹۸ | | ۱۳۹۷ | | سنوات خدمت | مدرک تحصیلی |
|------|------|------|------|------|------|-----------------|---------------------|
| مرد | زن | مرد | زن | مرد | زن | | |
| ۲۶ | ۱۶ | ۳۰ | ۲۲ | ۳۷ | ۲۵ | تا ۱۰ سال | فوق لیسانس و بالاتر |
| ۱۴۳ | ۱۰۰ | ۱۶۰ | ۹۴ | ۱۹۹ | ۹۰ | از ۱۱ تا ۲۰ سال | |
| ۲۳۷ | ۲۱ | ۲۱۶ | ۲۱ | ۱۶۸ | ۲۱ | بیش از ۲۰ سال | |
| ۴۰۶ | ۱۳۷ | ۴۰۶ | ۱۳۷ | ۴۰۴ | ۱۳۶ | مجموع | |
| ۲۶ | ۱۲ | ۱۰۴ | ۹۶ | ۱۵۹ | ۱۴۸ | تا ۱۰ سال | لیسانس |
| ۶۸۰ | ۵۳۱ | ۶۹۰ | ۴۵۴ | ۷۷۶ | ۴۰۶ | از ۱۱ تا ۲۰ سال | |
| ۶۲۵ | ۸۰ | ۵۴۵ | ۷۴ | ۴۱۴ | ۷۲ | بیش از ۲۰ سال | |
| ۱۳۳۱ | ۶۲۳ | ۱۳۳۹ | ۶۲۴ | ۱۳۴۹ | ۶۲۶ | مجموع | |
| ۶ | ۲ | ۳۹ | ۲۹ | ۷۵ | ۳۷ | تا ۱۰ سال | فوق دیپلم |
| ۳۱۲ | ۱۸۰ | ۲۸۰ | ۱۵۳ | ۲۴۷ | ۱۴۶ | از ۱۱ تا ۲۰ سال | |
| ۶۹ | ۹ | ۶۹ | ۹ | ۷۰ | ۹ | بیش از ۲۰ سال | |
| ۳۸۷ | ۱۹۱ | ۳۸۸ | ۱۹۱ | ۳۹۲ | ۱۹۲ | مجموع | |
| ۲۶ | ۳ | ۱۱۱ | ۱۹ | ۱۷۸ | ۲۵ | تا ۱۰ سال | دیپلم و پایین‌تر |
| ۷۸۳ | ۱۷۱ | ۷۰۰ | ۱۵۵ | ۶۴۳ | ۱۵۰ | از ۱۱ تا ۲۰ سال | |
| ۱۷۷ | ۱۴ | ۱۷۷ | ۱۴ | ۱۸۳ | ۱۴ | بیش از ۲۰ سال | |
| ۹۸۶ | ۱۸۸ | ۹۸۸ | ۱۸۸ | ۱۰۰۴ | ۱۸۹ | مجموع | |
| ۸۴ | ۳۳ | ۲۸۴ | ۱۶۶ | ۴۴۹ | ۲۳۵ | تا ۱۰ سال | کل |
| ۱۹۱۸ | ۹۸۲ | ۱۸۳۰ | ۸۵۶ | ۱۸۶۵ | ۷۹۲ | از ۱۱ تا ۲۰ سال | |
| ۱۱۰۸ | ۱۲۴ | ۱۰۰۷ | ۱۱۸ | ۸۳۵ | ۱۱۶ | بیش از ۲۰ سال | |
| ۳۱۱۰ | ۱۱۳۹ | ۳۱۲۱ | ۱۱۴۰ | ۳۱۴۹ | ۱۱۴۳ | مجموع | |
| ۴۲۴۹ | | ۴۲۶۱ | | ۴۲۹۲ | | جمع | |

| ۱۳۹۹ | | ۱۳۹۸ | | ۱۳۹۷ | | سنوات خدمت | مدرک تحصیلی |
|------|-----|------|-----|------|-----|-----------------|---------------------|
| مرد | زن | مرد | زن | مرد | زن | | |
| ۱۴۲ | ۶۷ | ۱۴۵ | ۷۰ | ۱۶۲ | ۹۱ | تا ۱۰ سال | فوق لیسانس و بالاتر |
| ۱۷۸ | ۱۶۱ | ۲۰۰ | ۱۶۸ | ۲۰۵ | ۱۵۳ | از ۱۱ تا ۲۰ سال | |
| ۱۹۶ | ۳۵ | ۱۸۶ | ۳۵ | ۱۵۹ | ۳۲ | بیش از ۲۰ سال | |
| ۵۱۶ | ۲۶۳ | ۵۳۱ | ۲۷۳ | ۵۲۶ | ۲۷۶ | مجموع | |
| ۲۶۵ | ۱۱۰ | ۲۶۳ | ۱۰۴ | ۳۱۴ | ۱۱۶ | تا ۱۰ سال | لیسانس |
| ۳۱۲ | ۲۰۷ | ۳۳۴ | ۲۱۰ | ۲۷۲ | ۱۹۵ | از ۱۱ تا ۲۰ سال | |
| ۱۷۸ | ۵۱ | ۱۸۳ | ۶۵ | ۱۸۰ | ۶۹ | بیش از ۲۰ سال | |
| ۷۵۵ | ۳۶۸ | ۷۸۰ | ۳۷۹ | ۷۶۶ | ۳۸۰ | مجموع | |
| ۳۱ | ۱۱ | ۲۴ | ۹ | ۶۳ | ۶ | تا ۱۰ سال | فوق دیپلم |
| ۱۰۲ | ۲۵ | ۱۰۳ | ۲۷ | ۶۴ | ۲۶ | از ۱۱ تا ۲۰ سال | |
| ۲۳ | ۹ | ۳۰ | ۸ | ۳۶ | ۹ | بیش از ۲۰ سال | |
| ۱۵۶ | ۴۵ | ۱۵۷ | ۴۴ | ۱۶۳ | ۴۱ | مجموع | |
| ۲۶ | ۵ | ۲۶ | ۶ | ۲۰۰ | ۷ | تا ۱۰ سال | دیپلم و پایین تر |
| ۲۷۰ | ۴۳ | ۲۸۲ | ۴۵ | ۱۱۵ | ۴۴ | از ۱۱ تا ۲۰ سال | |
| ۸۶ | ۵ | ۱۰۷ | ۱۴ | ۱۱۶ | ۱۴ | بیش از ۲۰ سال | |
| ۳۸۲ | ۵۳ | ۴۱۵ | ۶۵ | ۴۳۱ | ۶۵ | مجموع | |
| ۴۶۴ | ۱۹۳ | ۴۵۸ | ۱۸۹ | ۷۳۹ | ۲۲۰ | تا ۱۰ سال | کل |
| ۸۶۲ | ۴۳۶ | ۹۱۹ | ۴۵۰ | ۶۵۶ | ۴۱۸ | از ۱۱ تا ۲۰ سال | |
| ۴۸۳ | ۱۰۰ | ۵۰۶ | ۱۲۲ | ۴۹۱ | ۱۲۴ | بیش از ۲۰ سال | |
| ۱۸۰۹ | ۷۲۹ | ۱۸۸۳ | ۷۶۱ | ۱۸۸۶ | ۷۶۲ | مجموع | |
| ۲۵۳۸ | | ۲۶۴۴ | | ۲۶۴۸ | | جمع | |

جدول شماره ۶-۱۰۰
 شرکت بیمه البرز

| ۱۳۹۹ | | ۱۳۹۸ | | ۱۳۹۷ | | سنوات خدمت | مدرک تحصیلی |
|------|-----|------|-----|------|-----|-----------------|---------------------|
| مرد | زن | مرد | زن | مرد | زن | | |
| ۱۰۱ | ۵۲ | ۹۶ | ۵۱ | ۸۸ | ۴۷ | تا ۱۰ سال | فوق لیسانس و بالاتر |
| ۴۷ | ۲۷ | ۵۶ | ۲۸ | ۵۴ | ۲۷ | از ۱۱ تا ۲۰ سال | |
| ۹۲ | ۱۳ | ۸۸ | ۱۴ | ۸۵ | ۱۵ | بیش از ۲۰ سال | |
| ۲۴۰ | ۹۲ | ۲۴۰ | ۹۳ | ۲۲۷ | ۸۹ | مجموع | |
| ۱۶۹ | ۵۴ | ۱۵۲ | ۵۱ | ۱۵۱ | ۴۶ | تا ۱۰ سال | لیسانس |
| ۱۰۱ | ۷۵ | ۱۱۴ | ۷۶ | ۱۰۸ | ۷۶ | از ۱۱ تا ۲۰ سال | |
| ۱۵۴ | ۵۴ | ۱۵۳ | ۵۷ | ۱۵۸ | ۶۶ | بیش از ۲۰ سال | |
| ۴۲۴ | ۱۸۳ | ۴۱۹ | ۱۸۴ | ۴۱۷ | ۱۸۸ | مجموع | |
| ۱۲ | ۴ | ۱۶ | ۳ | ۱۶ | ۳ | تا ۱۰ سال | فوق دیپلم |
| ۲۸ | ۱۳ | ۲۹ | ۱۳ | ۲۶ | ۱۵ | از ۱۱ تا ۲۰ سال | |
| ۱۵ | ۳ | ۱۵ | ۴ | ۱۸ | ۵ | بیش از ۲۰ سال | |
| ۵۵ | ۲۰ | ۶۰ | ۲۰ | ۶۰ | ۲۳ | مجموع | |
| ۱۸ | ۳ | ۱۹ | ۳ | ۲۴ | ۱ | تا ۱۰ سال | دیپلم و پایین تر |
| ۱۰۸ | ۱۵ | ۱۰۸ | ۱۷ | ۱۰۵ | ۱۹ | از ۱۱ تا ۲۰ سال | |
| ۷۰ | ۱۰ | ۷۳ | ۱۴ | ۸۳ | ۱۵ | بیش از ۲۰ سال | |
| ۱۹۶ | ۲۸ | ۲۰۰ | ۳۴ | ۲۱۲ | ۳۵ | مجموع | |
| ۳۰۰ | ۱۱۳ | ۲۸۳ | ۱۰۸ | ۲۷۹ | ۹۷ | تا ۱۰ سال | کل |
| ۲۸۴ | ۱۳۰ | ۳۰۷ | ۱۳۴ | ۲۹۳ | ۱۳۷ | از ۱۱ تا ۲۰ سال | |
| ۳۳۱ | ۸۰ | ۳۲۹ | ۸۹ | ۳۴۴ | ۱۰۱ | بیش از ۲۰ سال | |
| ۹۱۵ | ۳۲۳ | ۹۱۹ | ۳۳۱ | ۹۱۶ | ۳۳۵ | مجموع | |
| ۱۲۳۸ | | ۱۲۵۰ | | ۱۲۵۱ | | جمع | |

| ۱۳۹۹ | | ۱۳۹۸ | | ۱۳۹۷ | | سنوات خدمت | مدرک تحصیلی |
|------|-----|------|-----|------|-----|-----------------|---------------------|
| مرد | زن | مرد | زن | مرد | زن | | |
| ۲۱۸ | ۱۱۹ | ۱۵۶ | ۷۶ | ۱۲۴ | ۶۵ | تا ۱۰ سال | فوق لیسانس و بالاتر |
| ۹۵ | ۳۷ | ۱۰۰ | ۳۸ | ۱۴۲ | ۴۲ | از ۱۱ تا ۲۰ سال | |
| ۱۷۰ | ۴۱ | ۱۷۲ | ۴۰ | ۱۲۸ | ۳۲ | بیش از ۲۰ سال | |
| ۴۸۳ | ۱۹۷ | ۴۲۸ | ۱۵۴ | ۳۹۴ | ۱۳۹ | مجموع | |
| ۳۳۹ | ۱۹۴ | ۲۶۴ | ۱۲۵ | ۲۰۵ | ۱۰۰ | تا ۱۰ سال | لیسانس |
| ۱۷۲ | ۹۴ | ۱۷۴ | ۱۰۳ | ۲۴۲ | ۱۱۲ | از ۱۱ تا ۲۰ سال | |
| ۲۵۶ | ۷۶ | ۲۷۲ | ۷۰ | ۲۰۴ | ۶۰ | بیش از ۲۰ سال | |
| ۷۶۷ | ۳۶۴ | ۷۱۰ | ۲۹۸ | ۶۵۱ | ۲۷۲ | مجموع | |
| ۶۸ | ۲۰ | ۶۰ | ۲۱ | ۵۳ | ۱۶ | تا ۱۰ سال | فوق دیپلم |
| ۳۳ | ۱۵ | ۳۶ | ۱۸ | ۴۳ | ۱۸ | از ۱۱ تا ۲۰ سال | |
| ۳۹ | ۱۴ | ۴۱ | ۱۲ | ۳۲ | ۱۶ | بیش از ۲۰ سال | |
| ۱۴۰ | ۴۹ | ۱۳۷ | ۵۱ | ۱۲۸ | ۵۰ | مجموع | |
| ۹۱ | ۱۱ | ۸۳ | ۱۰ | ۴۹ | ۶ | تا ۱۰ سال | دیپلم و پایین تر |
| ۵۴ | ۱۵ | ۵۹ | ۱۶ | ۷۷ | ۱۹ | از ۱۱ تا ۲۰ سال | |
| ۸۰ | ۱۴ | ۹۰ | ۱۶ | ۷۵ | ۱۴ | بیش از ۲۰ سال | |
| ۲۲۵ | ۴۰ | ۲۳۲ | ۴۲ | ۲۰۱ | ۳۹ | مجموع | |
| ۷۱۶ | ۳۴۴ | ۵۶۳ | ۲۳۲ | ۴۳۱ | ۱۸۷ | تا ۱۰ سال | کل |
| ۳۵۴ | ۱۶۱ | ۳۶۹ | ۱۷۵ | ۵۰۴ | ۱۹۱ | از ۱۱ تا ۲۰ سال | |
| ۵۴۵ | ۱۴۵ | ۵۷۵ | ۱۳۸ | ۴۳۹ | ۱۲۲ | بیش از ۲۰ سال | |
| ۱۶۱۵ | ۶۵۰ | ۱۵۰۷ | ۵۴۵ | ۱۳۷۴ | ۵۰۰ | مجموع | |
| ۲۲۶۵ | | ۲۰۵۲ | | ۱۸۷۴ | | جمع | |

جدول شماره ۶-۱۰۲
 شرکت بیمه پارسیان

| ۱۳۹۹ | | ۱۳۹۸ | | ۱۳۹۷ | | سنوات خدمت | مدرک تحصیلی |
|------|-----|------|-----|------|-----|-----------------|---------------------|
| مرد | زن | مرد | زن | مرد | زن | | |
| ۱۴۵ | ۱۰۵ | ۱۵۰ | ۱۰۷ | ۱۴۸ | ۱۰۲ | تا ۱۰ سال | فوق لیسانس و بالاتر |
| ۴۰ | ۳۳ | ۳۸ | ۳۰ | ۳۹ | ۳۰ | از ۱۱ تا ۲۰ سال | |
| ۰ | ۰ | ۰ | ۰ | ۰ | ۰ | بیش از ۲۰ سال | |
| ۱۸۵ | ۱۳۸ | ۱۸۸ | ۱۳۷ | ۱۸۷ | ۱۳۲ | مجموع | |
| ۱۹۸ | ۱۱۸ | ۲۰۶ | ۱۲۰ | ۱۹۱ | ۱۱۴ | تا ۱۰ سال | لیسانس |
| ۶۶ | ۴۷ | ۶۱ | ۴۷ | ۶۳ | ۴۷ | از ۱۱ تا ۲۰ سال | |
| ۱ | ۰ | ۱ | ۰ | ۱ | ۰ | بیش از ۲۰ سال | |
| ۲۶۵ | ۱۶۵ | ۲۶۸ | ۱۶۷ | ۲۵۵ | ۱۶۱ | مجموع | |
| ۲۱ | ۴ | ۲۱ | ۵ | ۱۹ | ۵ | تا ۱۰ سال | فوق دیپلم |
| ۱۰ | ۴ | ۹ | ۴ | ۹ | ۵ | از ۱۱ تا ۲۰ سال | |
| ۰ | ۰ | ۰ | ۰ | ۰ | ۰ | بیش از ۲۰ سال | |
| ۳۱ | ۸ | ۳۰ | ۹ | ۲۸ | ۱۰ | مجموع | |
| ۲۸ | ۶ | ۳۶ | ۶ | ۴۰ | ۵ | تا ۱۰ سال | دیپلم و پایین تر |
| ۲۴ | ۲ | ۲۰ | ۲ | ۱۷ | ۳ | از ۱۱ تا ۲۰ سال | |
| ۰ | ۰ | ۰ | ۰ | ۰ | ۰ | بیش از ۲۰ سال | |
| ۵۲ | ۸ | ۵۶ | ۸ | ۵۷ | ۸ | مجموع | |
| ۳۹۲ | ۲۳۳ | ۴۱۳ | ۲۳۸ | ۳۹۸ | ۲۲۶ | تا ۱۰ سال | کل |
| ۱۴۰ | ۸۶ | ۱۲۸ | ۸۳ | ۱۲۸ | ۸۵ | از ۱۱ تا ۲۰ سال | |
| ۱ | ۰ | ۱ | ۰ | ۱ | ۰ | بیش از ۲۰ سال | |
| ۵۳۳ | ۳۱۹ | ۵۴۲ | ۳۲۱ | ۵۲۷ | ۳۱۱ | مجموع | |
| ۸۵۲ | | ۸۶۳ | | ۸۳۸ | | جمع | |

| ۱۳۹۹ | | ۱۳۹۸ | | ۱۳۹۷ | | سنوات خدمت | مدرک تحصیلی |
|------|-----|------|-----|------|-----|-----------------|---------------------|
| مرد | زن | مرد | زن | مرد | زن | | |
| ۶۰ | ۴۷ | ۶۲ | ۵۱ | ۶۷ | ۵۵ | تا ۱۰ سال | فوق لیسانس و بالاتر |
| ۶ | ۱۰ | ۶ | ۷ | ۶ | ۶ | از ۱۱ تا ۲۰ سال | |
| ۰ | ۰ | ۰ | ۰ | ۰ | ۰ | بیش از ۲۰ سال | |
| ۶۶ | ۵۷ | ۶۸ | ۵۸ | ۷۳ | ۶۱ | مجموع | |
| ۱۰۸ | ۹۶ | ۱۲۹ | ۱۳۶ | ۱۴۲ | ۱۴۵ | تا ۱۰ سال | لیسانس |
| ۲۴ | ۴۴ | ۱۷ | ۳۸ | ۱۴ | ۳۲ | از ۱۱ تا ۲۰ سال | |
| ۰ | ۰ | ۰ | ۰ | ۰ | ۰ | بیش از ۲۰ سال | |
| ۱۳۲ | ۱۴۰ | ۱۴۶ | ۱۷۴ | ۱۵۶ | ۱۷۷ | مجموع | |
| ۹ | ۱۴ | ۲۲ | ۱۱ | ۲۲ | ۱۱ | تا ۱۰ سال | فوق دیپلم |
| ۷ | ۵ | ۴ | ۵ | ۴ | ۵ | از ۱۱ تا ۲۰ سال | |
| ۰ | ۰ | ۰ | ۰ | ۰ | ۰ | بیش از ۲۰ سال | |
| ۱۶ | ۱۹ | ۲۶ | ۱۶ | ۲۶ | ۱۶ | مجموع | |
| ۱۳ | ۴ | ۹۲ | ۸ | ۹۴ | ۹ | تا ۱۰ سال | دیپلم و پایین تر |
| ۷ | ۸ | ۲۴ | ۹ | ۲۶ | ۸ | از ۱۱ تا ۲۰ سال | |
| ۰ | ۰ | ۰ | ۰ | ۰ | ۰ | بیش از ۲۰ سال | |
| ۲۰ | ۱۲ | ۱۱۶ | ۱۷ | ۱۲۰ | ۱۷ | مجموع | |
| ۱۹۰ | ۱۶۱ | ۳۰۵ | ۲۰۶ | ۳۲۵ | ۲۲۰ | تا ۱۰ سال | کل |
| ۴۴ | ۶۷ | ۵۱ | ۵۹ | ۵۰ | ۵۱ | از ۱۱ تا ۲۰ سال | |
| ۰ | ۰ | ۰ | ۰ | ۰ | ۰ | بیش از ۲۰ سال | |
| ۲۳۴ | ۲۲۸ | ۳۵۶ | ۲۶۵ | ۳۷۵ | ۲۷۱ | مجموع | |
| ۴۶۲ | | ۶۲۱ | | ۶۴۶ | | جمع | |

جدول شماره ۱۰۴-۶
 شرکت بیمه کارآفرین

| ۱۳۹۹ | | ۱۳۹۸ | | ۱۳۹۷ | | سنوات خدمت | مدرک تحصیلی |
|------|-----|------|-----|------|-----|-----------------|---------------------|
| مرد | زن | مرد | زن | مرد | زن | | |
| ۵۰ | ۳۱ | ۴۷ | ۳۴ | ۳۵ | ۲۷ | تا ۱۰ سال | فوق لیسانس و بالاتر |
| ۳ | ۵ | ۶ | ۳ | ۵ | ۵ | از ۱۱ تا ۲۰ سال | |
| ۰ | ۰ | ۱ | ۰ | ۱ | ۰ | بیش از ۲۰ سال | |
| ۵۳ | ۳۶ | ۵۴ | ۳۷ | ۴۱ | ۳۲ | مجموع | |
| ۱۵۸ | ۱۶۲ | ۱۶۸ | ۱۷۳ | ۱۵۲ | ۱۷۲ | تا ۱۰ سال | لیسانس |
| ۳۵ | ۵۳ | ۲۹ | ۴۵ | ۳۶ | ۵۱ | از ۱۱ تا ۲۰ سال | |
| ۰ | ۰ | ۰ | ۰ | ۰ | ۰ | بیش از ۲۰ سال | |
| ۱۹۳ | ۲۱۵ | ۱۹۷ | ۲۱۸ | ۱۸۸ | ۲۲۳ | مجموع | |
| ۲۵ | ۱۰ | ۲۹ | ۱۲ | ۳۵ | ۱۴ | تا ۱۰ سال | فوق دیپلم |
| ۴ | ۴ | ۳ | ۴ | ۴ | ۳ | از ۱۱ تا ۲۰ سال | |
| ۰ | ۰ | ۰ | ۰ | ۱ | ۰ | بیش از ۲۰ سال | |
| ۲۹ | ۱۴ | ۳۲ | ۱۶ | ۴۰ | ۱۷ | مجموع | |
| ۷۲ | ۱۲ | ۹۴ | ۱۴ | ۹۶ | ۱۷ | تا ۱۰ سال | دیپلم و پایین تر |
| ۴۴ | ۱۴ | ۳۱ | ۱۲ | ۳۰ | ۱۱ | از ۱۱ تا ۲۰ سال | |
| ۰ | ۱ | ۰ | ۱ | ۰ | ۱ | بیش از ۲۰ سال | |
| ۱۱۶ | ۲۷ | ۱۲۵ | ۲۷ | ۱۲۶ | ۲۹ | مجموع | |
| ۳۰۵ | ۲۱۵ | ۳۳۸ | ۲۳۳ | ۳۱۸ | ۲۳۰ | تا ۱۰ سال | کل |
| ۸۶ | ۷۶ | ۶۹ | ۶۴ | ۷۵ | ۷۰ | از ۱۱ تا ۲۰ سال | |
| ۰ | ۱ | ۱ | ۱ | ۲ | ۱ | بیش از ۲۰ سال | |
| ۳۹۱ | ۲۹۲ | ۴۰۸ | ۲۹۸ | ۳۹۵ | ۳۰۱ | مجموع | |
| ۶۸۳ | | ۷۰۶ | | ۶۹۶ | | جمع | |

| ۱۳۹۹ | | ۱۳۹۸ | | ۱۳۹۷ | | سنوات خدمت | مدرک تحصیلی |
|------|-----|------|-----|------|-----|-----------------|---------------------|
| مرد | زن | مرد | زن | مرد | زن | | |
| ۸۰ | ۶۲ | ۸۹ | ۵۷ | ۸۵ | ۴۸ | تا ۱۰ سال | فوق لیسانس و بالاتر |
| ۵۳ | ۲۱ | ۴۷ | ۱۷ | ۳۶ | ۱۸ | از ۱۱ تا ۲۰ سال | |
| ۰ | ۰ | ۰ | ۰ | ۰ | ۰ | بیش از ۲۰ سال | |
| ۱۳۳ | ۸۳ | ۱۳۶ | ۷۴ | ۱۲۱ | ۶۶ | مجموع | |
| ۱۵۸ | ۱۱۰ | ۱۴۸ | ۱۱۶ | ۱۲۴ | ۱۰۷ | تا ۱۰ سال | لیسانس |
| ۴۵ | ۳۵ | ۳۴ | ۲۹ | ۳۳ | ۲۷ | از ۱۱ تا ۲۰ سال | |
| ۰ | ۰ | ۰ | ۰ | ۰ | ۰ | بیش از ۲۰ سال | |
| ۲۰۳ | ۱۴۵ | ۱۸۲ | ۱۴۵ | ۱۵۷ | ۱۳۴ | مجموع | |
| ۲۰ | ۱۰ | ۲۱ | ۱۱ | ۱۵ | ۹ | تا ۱۰ سال | فوق دیپلم |
| ۳ | ۰ | ۱ | ۰ | ۱ | ۰ | از ۱۱ تا ۲۰ سال | |
| ۰ | ۰ | ۰ | ۰ | ۰ | ۰ | بیش از ۲۰ سال | |
| ۲۳ | ۱۰ | ۲۲ | ۱۱ | ۱۶ | ۹ | مجموع | |
| ۶۷ | ۳ | ۶۱ | ۵ | ۵۴ | ۵ | تا ۱۰ سال | دیپلم و پایین تر |
| ۱۳ | ۲ | ۱۱ | ۱ | ۱۱ | ۱ | از ۱۱ تا ۲۰ سال | |
| ۰ | ۰ | ۰ | ۰ | ۰ | ۰ | بیش از ۲۰ سال | |
| ۸۰ | ۵ | ۷۲ | ۶ | ۶۵ | ۶ | مجموع | |
| ۳۲۵ | ۱۸۵ | ۳۱۹ | ۱۸۹ | ۲۷۸ | ۱۶۹ | تا ۱۰ سال | کل |
| ۱۱۴ | ۵۸ | ۹۳ | ۴۷ | ۸۱ | ۴۶ | از ۱۱ تا ۲۰ سال | |
| ۰ | ۰ | ۰ | ۰ | ۰ | ۰ | بیش از ۲۰ سال | |
| ۴۳۹ | ۲۴۳ | ۴۱۲ | ۲۳۶ | ۳۵۹ | ۲۱۵ | مجموع | |
| ۶۸۲ | | ۶۴۸ | | ۵۷۴ | | جمع | |

جدول شماره ۱۰۶-۶
 شرکت بیمه ملت

| ۱۳۹۹ | | ۱۳۹۸ | | ۱۳۹۷ | | سنوات خدمت | مدرک تحصیلی |
|------|-----|------|-----|------|-----|-----------------|---------------------|
| مرد | زن | مرد | زن | مرد | زن | | |
| ۷۵ | ۳۳ | ۷۲ | ۳۰ | ۵۸ | ۱۹ | تا ۱۰ سال | فوق لیسانس و بالاتر |
| ۱۰ | ۸ | ۹ | ۸ | ۹ | ۸ | از ۱۱ تا ۲۰ سال | |
| ۰ | ۰ | ۰ | ۰ | ۰ | ۰ | بیش از ۲۰ سال | |
| ۸۵ | ۴۱ | ۸۱ | ۳۸ | ۶۷ | ۲۷ | مجموع | |
| ۱۶۴ | ۱۲۲ | ۱۵۰ | ۱۳۱ | ۱۲۵ | ۱۱۰ | تا ۱۰ سال | لیسانس |
| ۲۳ | ۳۵ | ۲۴ | ۳۲ | ۲۲ | ۲۷ | از ۱۱ تا ۲۰ سال | |
| ۰ | ۰ | ۰ | ۰ | ۰ | ۰ | بیش از ۲۰ سال | |
| ۱۸۷ | ۱۵۷ | ۱۷۴ | ۱۶۳ | ۱۴۷ | ۱۳۷ | مجموع | |
| ۱۲ | ۹ | ۱۱ | ۷ | ۱۱ | ۸ | تا ۱۰ سال | فوق دیپلم |
| ۶ | ۲ | ۶ | ۲ | ۵ | ۲ | از ۱۱ تا ۲۰ سال | |
| ۰ | ۰ | ۰ | ۰ | ۰ | ۰ | بیش از ۲۰ سال | |
| ۱۸ | ۱۱ | ۱۷ | ۹ | ۱۶ | ۱۰ | مجموع | |
| ۳۱ | ۱۱ | ۲۶ | ۱۲ | ۵ | ۲ | تا ۱۰ سال | دیپلم و پایین تر |
| ۲ | ۱ | ۲ | ۱ | ۲ | ۱ | از ۱۱ تا ۲۰ سال | |
| ۰ | ۰ | ۰ | ۰ | ۰ | ۰ | بیش از ۲۰ سال | |
| ۳۳ | ۱۲ | ۲۸ | ۱۳ | ۷ | ۳ | مجموع | |
| ۲۸۲ | ۱۷۵ | ۲۵۹ | ۱۸۰ | ۱۹۹ | ۱۳۹ | تا ۱۰ سال | کل |
| ۴۱ | ۴۶ | ۴۱ | ۴۳ | ۳۸ | ۳۸ | از ۱۱ تا ۲۰ سال | |
| ۰ | ۰ | ۰ | ۰ | ۰ | ۰ | بیش از ۲۰ سال | |
| ۳۲۳ | ۲۲۱ | ۳۰۰ | ۲۲۳ | ۲۳۷ | ۱۷۷ | مجموع | |
| ۵۴۴ | | ۵۲۳ | | ۴۱۴ | | جمع | |

جدول شماره ۶-۱۰۷
 شرکت بیمه اتکایی امین

| ۱۳۹۹ | | ۱۳۹۸ | | ۱۳۹۷ | | سنوات خدمت | مدرک تحصیلی |
|------|----|------|----|------|----|-----------------|---------------------|
| مرد | زن | مرد | زن | مرد | زن | | |
| ۸ | ۲ | ۱۱ | ۴ | ۱۱ | ۳ | تا ۱۰ سال | فوق لیسانس و بالاتر |
| ۱ | ۲ | ۱ | ۲ | ۱ | ۲ | از ۱۱ تا ۲۰ سال | |
| ۰ | ۰ | ۰ | ۰ | ۰ | ۰ | بیش از ۲۰ سال | |
| ۹ | ۴ | ۱۲ | ۶ | ۱۲ | ۵ | مجموع | |
| ۱ | ۳ | ۲ | ۳ | ۳ | ۳ | تا ۱۰ سال | لیسانس |
| ۰ | ۱ | ۰ | ۱ | ۰ | ۳ | از ۱۱ تا ۲۰ سال | |
| ۰ | ۰ | ۰ | ۰ | ۰ | ۰ | بیش از ۲۰ سال | |
| ۱ | ۴ | ۲ | ۴ | ۳ | ۶ | مجموع | |
| ۰ | ۰ | ۰ | ۰ | ۰ | ۰ | تا ۱۰ سال | فوق دیپلم |
| ۰ | ۰ | ۰ | ۰ | ۰ | ۰ | از ۱۱ تا ۲۰ سال | |
| ۰ | ۰ | ۰ | ۰ | ۰ | ۰ | بیش از ۲۰ سال | |
| ۰ | ۰ | ۰ | ۰ | ۰ | ۰ | مجموع | |
| ۲ | ۰ | ۲ | ۰ | ۱ | ۰ | تا ۱۰ سال | دیپلم و پایین تر |
| ۲ | ۰ | ۲ | ۰ | ۲ | ۰ | از ۱۱ تا ۲۰ سال | |
| ۰ | ۰ | ۰ | ۰ | ۰ | ۰ | بیش از ۲۰ سال | |
| ۴ | ۰ | ۴ | ۰ | ۳ | ۰ | مجموع | |
| ۱۱ | ۵ | ۱۵ | ۷ | ۱۵ | ۶ | تا ۱۰ سال | کل |
| ۳ | ۳ | ۳ | ۳ | ۳ | ۵ | از ۱۱ تا ۲۰ سال | |
| ۰ | ۰ | ۰ | ۰ | ۰ | ۰ | بیش از ۲۰ سال | |
| ۱۴ | ۸ | ۱۸ | ۱۰ | ۱۸ | ۱۱ | مجموع | |
| ۲۲ | | ۲۸ | | ۲۹ | | جمع | |

جدول شماره ۶-۱۰۸
 شرکت بیمه امید

| ۱۳۹۹ | | ۱۳۹۸ | | ۱۳۹۷ | | سنوات خدمت | مدرک تحصیلی |
|------|----|------|----|------|----|-----------------|---------------------|
| مرد | زن | مرد | زن | مرد | زن | | |
| ۱۲ | ۶ | ۱۳ | ۵ | ۱۲ | ۴ | تا ۱۰ سال | فوق لیسانس و بالاتر |
| ۰ | ۰ | ۰ | ۰ | ۰ | ۰ | از ۱۱ تا ۲۰ سال | |
| ۰ | ۰ | ۰ | ۰ | ۰ | ۰ | بیش از ۲۰ سال | |
| ۱۲ | ۶ | ۱۳ | ۵ | ۱۲ | ۴ | مجموع | |
| ۲۵ | ۱۲ | ۲۵ | ۱۰ | ۲۱ | ۱۰ | تا ۱۰ سال | لیسانس |
| ۱ | ۱ | ۱ | ۱ | ۱ | ۱ | از ۱۱ تا ۲۰ سال | |
| ۰ | ۰ | ۰ | ۰ | ۰ | ۰ | بیش از ۲۰ سال | |
| ۲۶ | ۱۳ | ۲۶ | ۱۱ | ۲۲ | ۱۱ | مجموع | |
| ۱ | ۱ | ۱ | ۱ | ۱ | ۱ | تا ۱۰ سال | فوق دیپلم |
| ۰ | ۰ | ۰ | ۰ | ۰ | ۰ | از ۱۱ تا ۲۰ سال | |
| ۰ | ۰ | ۰ | ۰ | ۰ | ۰ | بیش از ۲۰ سال | |
| ۱ | ۱ | ۱ | ۱ | ۱ | ۱ | مجموع | |
| ۵ | ۲ | ۷ | ۲ | ۴ | ۲ | تا ۱۰ سال | دیپلم و پایین تر |
| ۱ | ۰ | ۱ | ۰ | ۱ | ۰ | از ۱۱ تا ۲۰ سال | |
| ۰ | ۰ | ۰ | ۰ | ۰ | ۰ | بیش از ۲۰ سال | |
| ۶ | ۲ | ۸ | ۲ | ۵ | ۲ | مجموع | |
| ۴۳ | ۲۱ | ۴۶ | ۱۸ | ۳۸ | ۱۷ | تا ۱۰ سال | کل |
| ۲ | ۱ | ۲ | ۱ | ۲ | ۱ | از ۱۱ تا ۲۰ سال | |
| ۰ | ۰ | ۰ | ۰ | ۰ | ۰ | بیش از ۲۰ سال | |
| ۴۵ | ۲۲ | ۴۸ | ۱۹ | ۴۰ | ۱۸ | مجموع | |
| ۶۷ | | ۶۷ | | ۵۸ | | جمع | |

| ۱۳۹۹ | | ۱۳۹۸ | | ۱۳۹۷ | | سنوات خدمت | مدرک تحصیلی |
|------|----|------|----|------|----|-----------------|---------------------|
| مرد | زن | مرد | زن | مرد | زن | | |
| ۱۸ | ۱۱ | ۱۹ | ۹ | ۱۷ | ۹ | تا ۱۰ سال | فوق لیسانس و بالاتر |
| ۰ | ۰ | ۰ | ۰ | ۰ | ۰ | از ۱۱ تا ۲۰ سال | |
| ۰ | ۰ | ۰ | ۰ | ۰ | ۰ | بیش از ۲۰ سال | |
| ۱۸ | ۱۱ | ۱۹ | ۹ | ۱۷ | ۹ | مجموع | |
| ۳۰ | ۱۹ | ۲۴ | ۲۳ | ۲۸ | ۲۳ | تا ۱۰ سال | لیسانس |
| ۰ | ۰ | ۰ | ۰ | ۰ | ۰ | از ۱۱ تا ۲۰ سال | |
| ۰ | ۰ | ۰ | ۰ | ۰ | ۰ | بیش از ۲۰ سال | |
| ۳۰ | ۱۹ | ۲۴ | ۲۳ | ۲۸ | ۲۳ | مجموع | |
| ۴ | ۵ | ۴ | ۴ | ۲ | ۵ | تا ۱۰ سال | فوق دیپلم |
| ۰ | ۰ | ۰ | ۰ | ۰ | ۰ | از ۱۱ تا ۲۰ سال | |
| ۰ | ۰ | ۰ | ۰ | ۰ | ۰ | بیش از ۲۰ سال | |
| ۴ | ۵ | ۴ | ۴ | ۲ | ۵ | مجموع | |
| ۱۲ | ۴ | ۱۵ | ۴ | ۱۵ | ۴ | تا ۱۰ سال | دیپلم و پایین تر |
| ۰ | ۰ | ۰ | ۰ | ۰ | ۰ | از ۱۱ تا ۲۰ سال | |
| ۰ | ۰ | ۰ | ۰ | ۰ | ۰ | بیش از ۲۰ سال | |
| ۱۲ | ۴ | ۱۵ | ۴ | ۱۵ | ۴ | مجموع | |
| ۶۴ | ۳۹ | ۶۲ | ۴۰ | ۶۲ | ۴۱ | تا ۱۰ سال | کل |
| ۰ | ۰ | ۰ | ۰ | ۰ | ۰ | از ۱۱ تا ۲۰ سال | |
| ۰ | ۰ | ۰ | ۰ | ۰ | ۰ | بیش از ۲۰ سال | |
| ۶۴ | ۳۹ | ۶۲ | ۴۰ | ۶۲ | ۴۱ | مجموع | |
| ۱۰۳ | | ۱۰۲ | | ۱۰۳ | | جمع | |

جدول شماره ۱۱۰-۶
 شرکت بیمه دی

| ۱۳۹۹ | | ۱۳۹۸ | | ۱۳۹۷ | | سنوات خدمت | مدرک تحصیلی |
|------|-----|------|-----|------|-----|-----------------|---------------------|
| مرد | زن | مرد | زن | مرد | زن | | |
| ۹۱ | ۷۲ | ۹۶ | ۷۱ | ۸۰ | ۶۴ | تا ۱۰ سال | فوق لیسانس و بالاتر |
| ۶ | ۱۳ | ۷ | ۱۴ | ۷ | ۱۲ | از ۱۱ تا ۲۰ سال | |
| ۱ | ۲ | ۰ | ۲ | ۰ | ۲ | بیش از ۲۰ سال | |
| ۹۸ | ۸۷ | ۱۰۳ | ۸۷ | ۸۷ | ۷۸ | مجموع | |
| ۱۳۵ | ۹۷ | ۱۴۸ | ۹۲ | ۱۴۸ | ۸۶ | تا ۱۰ سال | لیسانس |
| ۱۱ | ۱۵ | ۸ | ۱۵ | ۷ | ۱۵ | از ۱۱ تا ۲۰ سال | |
| ۰ | ۰ | ۰ | ۰ | ۰ | ۰ | بیش از ۲۰ سال | |
| ۱۴۶ | ۱۱۲ | ۱۵۶ | ۱۰۷ | ۱۵۵ | ۱۰۱ | مجموع | |
| ۱۳ | ۵ | ۱۴ | ۶ | ۱۴ | ۶ | تا ۱۰ سال | فوق دیپلم |
| ۰ | ۱ | ۰ | ۱ | ۰ | ۱ | از ۱۱ تا ۲۰ سال | |
| ۰ | ۰ | ۰ | ۰ | ۰ | ۰ | بیش از ۲۰ سال | |
| ۱۳ | ۶ | ۱۴ | ۷ | ۱۴ | ۷ | مجموع | |
| ۴۶ | ۳ | ۴۹ | ۲ | ۵۰ | ۲ | تا ۱۰ سال | دیپلم و پایین تر |
| ۶ | ۳ | ۳ | ۴ | ۳ | ۴ | از ۱۱ تا ۲۰ سال | |
| ۰ | ۰ | ۰ | ۰ | ۰ | ۰ | بیش از ۲۰ سال | |
| ۵۲ | ۶ | ۵۲ | ۶ | ۵۳ | ۶ | مجموع | |
| ۲۸۵ | ۱۷۷ | ۳۰۷ | ۱۷۱ | ۲۹۲ | ۱۵۸ | تا ۱۰ سال | کل |
| ۲۳ | ۳۲ | ۱۸ | ۳۴ | ۱۷ | ۳۲ | از ۱۱ تا ۲۰ سال | |
| ۱ | ۲ | ۰ | ۲ | ۰ | ۲ | بیش از ۲۰ سال | |
| ۳۰۹ | ۲۱۱ | ۳۲۵ | ۲۰۷ | ۳۰۹ | ۱۹۲ | مجموع | |
| ۵۲۰ | | ۵۳۲ | | ۵۰۱ | | جمع | |

جدول شماره ۱۱-۶
 شرکت بیمه سامان

| ۱۳۹۹ | | ۱۳۹۸ | | ۱۳۹۷ | | سنوات خدمت | مدرک تحصیلی |
|------|-----|------|-----|------|-----|-----------------|---------------------|
| مرد | زن | مرد | زن | مرد | زن | | |
| ۷۳ | ۷۰ | ۸۸ | ۶۵ | ۶۵ | ۶۰ | تا ۱۰ سال | فوق لیسانس و بالاتر |
| ۱۰ | ۸ | ۹ | ۱۰ | ۹ | ۸ | از ۱۱ تا ۲۰ سال | |
| ۱ | ۰ | ۱ | ۰ | ۱ | ۰ | بیش از ۲۰ سال | |
| ۸۴ | ۷۸ | ۹۸ | ۷۵ | ۷۵ | ۶۸ | مجموع | |
| ۱۵۳ | ۲۱۵ | ۱۶۲ | ۲۱۰ | ۱۴۲ | ۱۶۱ | تا ۱۰ سال | لیسانس |
| ۳۵ | ۴۲ | ۳۳ | ۴۸ | ۳۰ | ۴۵ | از ۱۱ تا ۲۰ سال | |
| ۰ | ۰ | ۰ | ۰ | ۰ | ۰ | بیش از ۲۰ سال | |
| ۱۸۸ | ۲۵۷ | ۱۹۵ | ۲۵۸ | ۱۷۲ | ۲۰۶ | مجموع | |
| ۲۴ | ۱۰ | ۳۱ | ۱۸ | ۳۴ | ۱۸ | تا ۱۰ سال | فوق دیپلم |
| ۳ | ۶ | ۶ | ۴ | ۶ | ۳ | از ۱۱ تا ۲۰ سال | |
| ۰ | ۰ | ۰ | ۰ | ۰ | ۰ | بیش از ۲۰ سال | |
| ۲۷ | ۱۶ | ۳۷ | ۲۲ | ۴۰ | ۲۱ | مجموع | |
| ۵۹ | ۹ | ۶۰ | ۷ | ۵۷ | ۸ | تا ۱۰ سال | دیپلم و پایین تر |
| ۲۱ | ۶ | ۲۶ | ۷ | ۲۳ | ۷ | از ۱۱ تا ۲۰ سال | |
| ۰ | ۰ | ۰ | ۰ | ۰ | ۰ | بیش از ۲۰ سال | |
| ۸۰ | ۱۵ | ۸۶ | ۱۴ | ۸۰ | ۱۵ | مجموع | |
| ۳۰۹ | ۳۰۴ | ۳۴۱ | ۳۰۰ | ۲۹۸ | ۲۴۷ | تا ۱۰ سال | کل |
| ۶۹ | ۶۲ | ۷۴ | ۶۹ | ۶۸ | ۶۳ | از ۱۱ تا ۲۰ سال | |
| ۱ | ۰ | ۱ | ۰ | ۱ | ۰ | بیش از ۲۰ سال | |
| ۳۷۹ | ۳۶۶ | ۴۱۶ | ۳۶۹ | ۳۶۷ | ۳۱۰ | مجموع | |
| ۷۴۵ | | ۷۸۵ | | ۶۷۷ | | جمع | |

جدول شماره ۱۱۲-۶
 شرکت بیمه ایران معین

| ۱۳۹۹ | | ۱۳۹۸ | | ۱۳۹۷ | | سنوات خدمت | مدرک تحصیلی |
|------|----|------|----|------|----|-----------------|---------------------|
| مرد | زن | مرد | زن | مرد | زن | | |
| ۴۳ | ۱۲ | ۲۷ | ۹ | ۲۴ | ۷ | تا ۱۰ سال | فوق لیسانس و بالاتر |
| ۰ | ۰ | ۰ | ۰ | ۰ | ۱ | از ۱۱ تا ۲۰ سال | |
| ۰ | ۰ | ۰ | ۰ | ۰ | ۰ | بیش از ۲۰ سال | |
| ۴۳ | ۱۲ | ۲۷ | ۹ | ۲۴ | ۸ | مجموع | |
| ۵۰ | ۲۲ | ۳۶ | ۱۵ | ۲۲ | ۱۰ | تا ۱۰ سال | لیسانس |
| ۱ | ۰ | ۱ | ۰ | ۱ | ۰ | از ۱۱ تا ۲۰ سال | |
| ۱ | ۰ | ۱ | ۰ | ۱ | ۰ | بیش از ۲۰ سال | |
| ۵۲ | ۲۲ | ۳۸ | ۱۵ | ۲۴ | ۱۰ | مجموع | |
| ۸ | ۱ | ۴ | ۰ | ۵ | ۰ | تا ۱۰ سال | فوق دیپلم |
| ۰ | ۰ | ۱ | ۰ | ۲ | ۰ | از ۱۱ تا ۲۰ سال | |
| ۰ | ۰ | ۰ | ۰ | ۰ | ۰ | بیش از ۲۰ سال | |
| ۸ | ۱ | ۵ | ۰ | ۷ | ۰ | مجموع | |
| ۱۷ | ۰ | ۱۶ | ۰ | ۱۵ | ۰ | تا ۱۰ سال | دیپلم و پایین تر |
| ۱ | ۰ | ۱ | ۰ | ۰ | ۰ | از ۱۱ تا ۲۰ سال | |
| ۰ | ۰ | ۰ | ۰ | ۰ | ۰ | بیش از ۲۰ سال | |
| ۱۸ | ۰ | ۱۷ | ۰ | ۱۵ | ۰ | مجموع | |
| ۱۱۸ | ۳۵ | ۸۳ | ۲۴ | ۶۶ | ۱۷ | تا ۱۰ سال | کل |
| ۲ | ۰ | ۳ | ۰ | ۳ | ۱ | از ۱۱ تا ۲۰ سال | |
| ۱ | ۰ | ۱ | ۰ | ۱ | ۰ | بیش از ۲۰ سال | |
| ۱۲۱ | ۳۵ | ۸۷ | ۲۴ | ۷۰ | ۱۸ | مجموع | |
| ۱۵۶ | | ۱۱۱ | | ۸۸ | | جمع | |

جدول شماره ۱۱۳-۶
 شرکت بیمه نوین

| ۱۳۹۹ | | ۱۳۹۸ | | ۱۳۹۷ | | سنوات خدمت | مدرک تحصیلی |
|------|-----|------|-----|------|-----|-----------------|---------------------|
| مرد | زن | مرد | زن | مرد | زن | | |
| ۱۵۳ | ۶۸ | ۱۴۹ | ۷۴ | ۱۴۳ | ۶۶ | تا ۱۰ سال | فوق لیسانس و بالاتر |
| ۶ | ۱۲ | ۴ | ۶ | ۳ | ۶ | از ۱۱ تا ۲۰ سال | |
| ۰ | ۰ | ۰ | ۰ | ۰ | ۰ | بیش از ۲۰ سال | |
| ۱۵۹ | ۸۰ | ۱۵۳ | ۸۰ | ۱۴۶ | ۷۲ | مجموع | |
| ۲۱۳ | ۱۳۸ | ۲۱۰ | ۱۵۰ | ۱۹۸ | ۱۳۹ | تا ۱۰ سال | لیسانس |
| ۱۳ | ۳۲ | ۴ | ۱۴ | ۴ | ۱۱ | از ۱۱ تا ۲۰ سال | |
| ۰ | ۲ | ۰ | ۲ | ۰ | ۲ | بیش از ۲۰ سال | |
| ۲۲۶ | ۱۷۲ | ۲۱۴ | ۱۶۶ | ۲۰۲ | ۱۵۲ | مجموع | |
| ۲۰ | ۵ | ۲۱ | ۸ | ۲۰ | ۸ | تا ۱۰ سال | فوق دیپلم |
| ۲ | ۱ | ۰ | ۰ | ۰ | ۰ | از ۱۱ تا ۲۰ سال | |
| ۰ | ۰ | ۰ | ۰ | ۰ | ۰ | بیش از ۲۰ سال | |
| ۲۲ | ۶ | ۲۱ | ۸ | ۲۰ | ۸ | مجموع | |
| ۵۶ | ۹ | ۵۹ | ۸ | ۶۳ | ۸ | تا ۱۰ سال | دیپلم و پایین تر |
| ۲ | ۰ | ۱ | ۰ | ۱ | ۰ | از ۱۱ تا ۲۰ سال | |
| ۰ | ۰ | ۰ | ۰ | ۰ | ۰ | بیش از ۲۰ سال | |
| ۵۸ | ۹ | ۶۰ | ۸ | ۶۴ | ۸ | مجموع | |
| ۴۴۲ | ۲۲۰ | ۴۳۹ | ۲۴۰ | ۴۲۴ | ۲۲۱ | تا ۱۰ سال | کل |
| ۲۳ | ۴۵ | ۹ | ۲۰ | ۸ | ۱۷ | از ۱۱ تا ۲۰ سال | |
| ۰ | ۲ | ۰ | ۲ | ۰ | ۲ | بیش از ۲۰ سال | |
| ۴۶۵ | ۲۶۷ | ۴۴۸ | ۲۶۲ | ۴۳۲ | ۲۴۰ | مجموع | |
| ۷۳۲ | | ۷۱۰ | | ۶۷۲ | | جمع | |

جدول شماره ۱۱۴-۶

شرکت بیمه پاسارگاد

| ۱۳۹۹ | | ۱۳۹۸ | | ۱۳۹۷ | | سنوات خدمت | مدرک تحصیلی |
|------|-----|------|-----|------|-----|-----------------|---------------------|
| مرد | زن | مرد | زن | مرد | زن | | |
| ۱۲۶ | ۸۱ | ۱۲۰ | ۷۳ | ۹۷ | ۵۲ | تا ۱۰ سال | فوق لیسانس و بالاتر |
| ۳۰ | ۲۳ | ۲۵ | ۲۷ | ۱۳ | ۱۸ | از ۱۱ تا ۲۰ سال | |
| ۰ | ۰ | ۰ | ۰ | ۰ | ۰ | بیش از ۲۰ سال | |
| ۱۵۶ | ۱۰۴ | ۱۴۵ | ۱۰۰ | ۱۱۰ | ۷۰ | مجموع | |
| ۵۴۶ | ۱۶۸ | ۵۳۶ | ۱۴۰ | ۵۱۹ | ۱۲۶ | تا ۱۰ سال | لیسانس |
| ۵۵ | ۲۹ | ۴۳ | ۴۰ | ۲۵ | ۳۳ | از ۱۱ تا ۲۰ سال | |
| ۰ | ۰ | ۰ | ۰ | ۰ | ۰ | بیش از ۲۰ سال | |
| ۶۰۱ | ۱۹۷ | ۵۷۹ | ۱۸۰ | ۵۴۴ | ۱۵۹ | مجموع | |
| ۲۷ | ۵ | ۲۷ | ۵ | ۳۱ | ۴ | تا ۱۰ سال | فوق دیپلم |
| ۶ | ۰ | ۷ | ۰ | ۵ | ۰ | از ۱۱ تا ۲۰ سال | |
| ۰ | ۰ | ۰ | ۰ | ۰ | ۰ | بیش از ۲۰ سال | |
| ۳۳ | ۵ | ۳۴ | ۵ | ۳۶ | ۴ | مجموع | |
| ۴ | ۱ | ۳ | ۱ | ۴ | ۰ | تا ۱۰ سال | دیپلم و پایین تر |
| ۶ | ۰ | ۷ | ۰ | ۵ | ۰ | از ۱۱ تا ۲۰ سال | |
| ۰ | ۰ | ۰ | ۰ | ۰ | ۰ | بیش از ۲۰ سال | |
| ۱۰ | ۱ | ۱۰ | ۱ | ۹ | ۰ | مجموع | |
| ۷۰۳ | ۲۵۵ | ۶۸۶ | ۲۱۹ | ۶۵۱ | ۱۸۲ | تا ۱۰ سال | کل |
| ۹۷ | ۵۲ | ۸۲ | ۶۷ | ۴۸ | ۵۱ | از ۱۱ تا ۲۰ سال | |
| ۰ | ۰ | ۰ | ۰ | ۰ | ۰ | بیش از ۲۰ سال | |
| ۸۰۰ | ۳۰۷ | ۷۶۸ | ۲۸۶ | ۶۹۹ | ۲۳۳ | مجموع | |
| ۱۱۰۷ | | ۱۰۵۴ | | ۹۳۲ | | جمع | |

جدول شماره ۱۱۵-۶
 شرکت بیمه معلم

| ۱۳۹۹ | | ۱۳۹۸ | | ۱۳۹۷ | | سنوات خدمت | مدرک تحصیلی |
|------|-----|------|-----|------|-----|-----------------|---------------------|
| مرد | زن | مرد | زن | مرد | زن | | |
| ۱۲۹ | ۸۷ | ۱۱۰ | ۷۶ | ۹۴ | ۶۵ | تا ۱۰ سال | فوق لیسانس و بالاتر |
| ۰ | ۱ | ۰ | ۰ | ۰ | ۰ | از ۱۱ تا ۲۰ سال | |
| ۰ | ۰ | ۰ | ۰ | ۰ | ۰ | بیش از ۲۰ سال | |
| ۱۲۹ | ۸۸ | ۱۱۰ | ۷۶ | ۹۴ | ۶۵ | مجموع | |
| ۲۶۲ | ۲۳۶ | ۲۶۱ | ۲۱۲ | ۲۴۳ | ۱۹۰ | تا ۱۰ سال | لیسانس |
| ۱۴ | ۸ | ۹ | ۴ | ۸ | ۵ | از ۱۱ تا ۲۰ سال | |
| ۰ | ۰ | ۰ | ۰ | ۰ | ۰ | بیش از ۲۰ سال | |
| ۲۷۶ | ۲۴۴ | ۲۷۰ | ۲۱۶ | ۲۵۱ | ۱۹۵ | مجموع | |
| ۳۳ | ۱۸ | ۳۴ | ۱۷ | ۳۶ | ۱۷ | تا ۱۰ سال | فوق دیپلم |
| ۲ | ۰ | ۱ | ۰ | ۰ | ۰ | از ۱۱ تا ۲۰ سال | |
| ۰ | ۰ | ۰ | ۰ | ۰ | ۰ | بیش از ۲۰ سال | |
| ۳۵ | ۱۸ | ۳۵ | ۱۷ | ۳۶ | ۱۷ | مجموع | |
| ۳۰ | ۷ | ۴۰ | ۶ | ۴۶ | ۶ | تا ۱۰ سال | دیپلم و پایین تر |
| ۲۱ | ۱ | ۱۴ | ۱ | ۹ | ۱ | از ۱۱ تا ۲۰ سال | |
| ۴ | ۰ | ۳ | ۰ | ۲ | ۰ | بیش از ۲۰ سال | |
| ۵۵ | ۸ | ۵۷ | ۷ | ۵۷ | ۷ | مجموع | |
| ۴۵۴ | ۳۴۸ | ۴۴۵ | ۳۱۱ | ۴۱۹ | ۲۷۸ | تا ۱۰ سال | کل |
| ۳۷ | ۱۰ | ۲۴ | ۵ | ۱۷ | ۶ | از ۱۱ تا ۲۰ سال | |
| ۴ | ۰ | ۳ | ۰ | ۲ | ۰ | بیش از ۲۰ سال | |
| ۴۹۵ | ۳۵۸ | ۴۷۲ | ۳۱۶ | ۴۳۸ | ۲۸۴ | مجموع | |
| ۸۵۳ | | ۷۸۸ | | ۷۲۲ | | جمع | |

جدول شماره ۱۱۶-۶
 شرکت بیمه مبین

| ۱۳۹۹ | | ۱۳۹۸ | | ۱۳۹۷ | | سنوات خدمت | مدرک تحصیلی |
|------|-----|------|-----|------|----|-----------------|---------------------|
| مرد | زن | مرد | زن | مرد | زن | | |
| ۳۷ | ۲۲ | ۳۳ | ۲۷ | ۳۳ | ۱۷ | تا ۱۰ سال | فوق لیسانس و بالاتر |
| ۱ | ۱ | ۱ | ۱ | ۰ | ۱ | از ۱۱ تا ۲۰ سال | |
| ۰ | ۰ | ۰ | ۰ | ۰ | ۰ | بیش از ۲۰ سال | |
| ۳۸ | ۲۳ | ۳۴ | ۲۸ | ۳۳ | ۱۸ | مجموع | |
| ۱۴۰ | ۷۸ | ۱۴۴ | ۷۶ | ۱۳۷ | ۶۶ | تا ۱۰ سال | لیسانس |
| ۰ | ۳ | ۱ | ۱ | ۱ | ۱ | از ۱۱ تا ۲۰ سال | |
| ۰ | ۱ | ۰ | ۱ | ۰ | ۲ | بیش از ۲۰ سال | |
| ۱۴۰ | ۸۲ | ۱۴۵ | ۷۸ | ۱۳۸ | ۶۹ | مجموع | |
| ۱۲ | ۶ | ۱۱ | ۷ | ۱۰ | ۳ | تا ۱۰ سال | فوق دیپلم |
| ۰ | ۱ | ۰ | ۰ | ۰ | ۰ | از ۱۱ تا ۲۰ سال | |
| ۰ | ۰ | ۰ | ۰ | ۰ | ۰ | بیش از ۲۰ سال | |
| ۱۲ | ۷ | ۱۱ | ۷ | ۱۰ | ۳ | مجموع | |
| ۳۵ | ۵ | ۳۲ | ۴ | ۳۲ | ۵ | تا ۱۰ سال | دیپلم و پایین تر |
| ۵ | ۱ | ۴ | ۱ | ۱ | ۰ | از ۱۱ تا ۲۰ سال | |
| ۰ | ۰ | ۰ | ۰ | ۰ | ۰ | بیش از ۲۰ سال | |
| ۴۰ | ۶ | ۳۶ | ۵ | ۳۳ | ۵ | مجموع | |
| ۲۲۴ | ۱۱۱ | ۲۲۰ | ۱۱۴ | ۲۱۲ | ۹۱ | تا ۱۰ سال | کل |
| ۶ | ۶ | ۶ | ۳ | ۲ | ۲ | از ۱۱ تا ۲۰ سال | |
| ۰ | ۱ | ۰ | ۱ | ۰ | ۲ | بیش از ۲۰ سال | |
| ۲۳۰ | ۱۱۸ | ۲۲۶ | ۱۱۸ | ۲۱۴ | ۹۵ | مجموع | |
| ۳۴۸ | | ۳۴۴ | | ۳۰۹ | | جمع | |

جدول شماره ۱۱۷-۶

 شرکت بیمه
 اتکایی ایرانیان

| ۱۳۹۹ | | ۱۳۹۸ | | ۱۳۹۷ | | سنوآت خدمت | مدرک تحصیلی |
|------|----|------|----|------|----|-----------------|---------------------|
| مرد | زن | مرد | زن | مرد | زن | | |
| ۱۳ | ۵ | ۱۳ | ۸ | ۱۱ | ۸ | تا ۱۰ سال | فوق لیسانس و بالاتر |
| ۳ | ۲ | ۱ | ۰ | ۱ | ۰ | از ۱۱ تا ۲۰ سال | |
| ۰ | ۰ | ۰ | ۰ | ۰ | ۰ | بیش از ۲۰ سال | |
| ۱۶ | ۷ | ۱۴ | ۸ | ۱۲ | ۸ | مجموع | |
| ۵ | ۷ | ۶ | ۵ | ۶ | ۴ | تا ۱۰ سال | لیسانس |
| ۲ | ۱ | ۰ | ۰ | ۰ | ۰ | از ۱۱ تا ۲۰ سال | |
| ۰ | ۰ | ۰ | ۰ | ۰ | ۰ | بیش از ۲۰ سال | |
| ۷ | ۸ | ۶ | ۵ | ۶ | ۴ | مجموع | |
| ۳ | ۰ | ۴ | ۰ | ۴ | ۰ | تا ۱۰ سال | فوق دیپلم |
| ۱ | ۰ | ۰ | ۰ | ۰ | ۰ | از ۱۱ تا ۲۰ سال | |
| ۰ | ۰ | ۰ | ۰ | ۰ | ۰ | بیش از ۲۰ سال | |
| ۴ | ۰ | ۴ | ۰ | ۴ | ۰ | مجموع | |
| ۶ | ۰ | ۶ | ۰ | ۵ | ۰ | تا ۱۰ سال | دیپلم و پایین تر |
| ۰ | ۰ | ۰ | ۰ | ۰ | ۰ | از ۱۱ تا ۲۰ سال | |
| ۰ | ۰ | ۰ | ۰ | ۰ | ۰ | بیش از ۲۰ سال | |
| ۶ | ۰ | ۶ | ۰ | ۵ | ۰ | مجموع | |
| ۲۷ | ۱۲ | ۲۹ | ۱۳ | ۲۶ | ۱۲ | تا ۱۰ سال | کل |
| ۶ | ۳ | ۱ | ۰ | ۱ | ۰ | از ۱۱ تا ۲۰ سال | |
| ۰ | ۰ | ۰ | ۰ | ۰ | ۰ | بیش از ۲۰ سال | |
| ۳۳ | ۱۵ | ۳۰ | ۱۳ | ۲۷ | ۱۲ | مجموع | |
| ۴۸ | | ۴۳ | | ۳۹ | | جمع | |

جدول شماره ۱۱۸-۶
 شرکت بیمه کوثر

| ۱۳۹۹ | | ۱۳۹۸ | | ۱۳۹۷ | | سنوات خدمت | مدرک تحصیلی |
|------|-----|------|-----|------|-----|-----------------|---------------------|
| مرد | زن | مرد | زن | مرد | زن | | |
| ۲۹۷ | ۶۲ | ۲۲۹ | ۵۴ | ۱۶۲ | ۴۲ | تا ۱۰ سال | فوق لیسانس و بالاتر |
| ۱ | ۰ | ۰ | ۰ | ۰ | ۰ | از ۱۱ تا ۲۰ سال | |
| ۰ | ۰ | ۰ | ۰ | ۰ | ۰ | بیش از ۲۰ سال | |
| ۲۹۸ | ۶۲ | ۲۲۹ | ۵۴ | ۱۶۲ | ۴۲ | مجموع | |
| ۶۰۶ | ۱۶۵ | ۵۲۶ | ۱۳۳ | ۳۵۹ | ۶۹ | تا ۱۰ سال | لیسانس |
| ۰ | ۰ | ۰ | ۰ | ۰ | ۰ | از ۱۱ تا ۲۰ سال | |
| ۲ | ۰ | ۲ | ۰ | ۲ | ۰ | بیش از ۲۰ سال | |
| ۶۰۸ | ۱۶۵ | ۵۲۸ | ۱۳۳ | ۳۶۱ | ۶۹ | مجموع | |
| ۹۰ | ۲۱ | ۷۱ | ۱۲ | ۴۱ | ۷ | تا ۱۰ سال | فوق دیپلم |
| ۰ | ۰ | ۰ | ۰ | ۰ | ۰ | از ۱۱ تا ۲۰ سال | |
| ۰ | ۰ | ۰ | ۰ | ۰ | ۰ | بیش از ۲۰ سال | |
| ۹۰ | ۲۱ | ۷۱ | ۱۲ | ۴۱ | ۷ | مجموع | |
| ۱۵۵ | ۸ | ۱۲۶ | ۷ | ۷۷ | ۲ | تا ۱۰ سال | دیپلم و پایین تر |
| ۰ | ۰ | ۰ | ۰ | ۰ | ۰ | از ۱۱ تا ۲۰ سال | |
| ۰ | ۰ | ۰ | ۰ | ۰ | ۰ | بیش از ۲۰ سال | |
| ۱۵۵ | ۸ | ۱۲۶ | ۷ | ۷۷ | ۲ | مجموع | |
| ۱۱۴۸ | ۲۵۶ | ۹۵۲ | ۲۰۶ | ۶۳۹ | ۱۲۰ | تا ۱۰ سال | کل |
| ۱ | ۰ | ۰ | ۰ | ۰ | ۰ | از ۱۱ تا ۲۰ سال | |
| ۲ | ۰ | ۲ | ۰ | ۲ | ۰ | بیش از ۲۰ سال | |
| ۱۱۵۱ | ۲۵۶ | ۹۵۴ | ۲۰۶ | ۶۴۱ | ۱۲۰ | مجموع | |
| ۱۴۰۷ | | ۱۱۶۰ | | ۷۶۱ | | جمع | |

| ۱۳۹۹ | | ۱۳۹۸ | | ۱۳۹۷ | | سنوات خدمت | مدرک تحصیلی |
|------|-----|------|-----|------|-----|-----------------|---------------------|
| مرد | زن | مرد | زن | مرد | زن | | |
| ۵۳ | ۴۹ | ۵۴ | ۵۱ | ۵۳ | ۴۷ | تا ۱۰ سال | فوق لیسانس و بالاتر |
| ۰ | ۰ | ۰ | ۰ | ۰ | ۰ | از ۱۱ تا ۲۰ سال | |
| ۰ | ۰ | ۰ | ۰ | ۰ | ۰ | بیش از ۲۰ سال | |
| ۵۳ | ۴۹ | ۵۴ | ۵۱ | ۵۳ | ۴۷ | مجموع | |
| ۱۳۴ | ۱۱۰ | ۱۳۷ | ۱۱۱ | ۱۳۴ | ۱۱۰ | تا ۱۰ سال | لیسانس |
| ۰ | ۰ | ۰ | ۰ | ۰ | ۰ | از ۱۱ تا ۲۰ سال | |
| ۰ | ۰ | ۰ | ۰ | ۰ | ۰ | بیش از ۲۰ سال | |
| ۱۳۴ | ۱۱۰ | ۱۳۷ | ۱۱۱ | ۱۳۴ | ۱۱۰ | مجموع | |
| ۱۹ | ۴ | ۲۰ | ۴ | ۱۸ | ۴ | تا ۱۰ سال | فوق دیپلم |
| ۰ | ۰ | ۰ | ۰ | ۰ | ۰ | از ۱۱ تا ۲۰ سال | |
| ۰ | ۰ | ۰ | ۰ | ۰ | ۰ | بیش از ۲۰ سال | |
| ۱۹ | ۴ | ۲۰ | ۴ | ۱۸ | ۴ | مجموع | |
| ۷۰ | ۸ | ۷۱ | ۸ | ۷۴ | ۸ | تا ۱۰ سال | دیپلم و پایین تر |
| ۱ | ۰ | ۰ | ۰ | ۰ | ۰ | از ۱۱ تا ۲۰ سال | |
| ۰ | ۰ | ۰ | ۰ | ۰ | ۰ | بیش از ۲۰ سال | |
| ۷۱ | ۸ | ۷۱ | ۸ | ۷۴ | ۸ | مجموع | |
| ۲۷۶ | ۱۷۱ | ۲۸۲ | ۱۷۴ | ۲۷۹ | ۱۶۹ | تا ۱۰ سال | کل |
| ۱ | ۰ | ۰ | ۰ | ۰ | ۰ | از ۱۱ تا ۲۰ سال | |
| ۰ | ۰ | ۰ | ۰ | ۰ | ۰ | بیش از ۲۰ سال | |
| ۲۷۷ | ۱۷۱ | ۲۸۲ | ۱۷۴ | ۲۷۹ | ۱۶۹ | مجموع | |
| ۴۴۸ | | ۴۵۶ | | ۴۴۸ | | جمع | |

جدول شماره ۶-۱۲۰

موسسه بیمه
متقابل کیش

| ۱۳۹۹ | | ۱۳۹۸ | | ۱۳۹۷ | | سنوات خدمت | مدرک تحصیلی |
|------|----|------|----|------|----|-----------------|---------------------|
| مرد | زن | مرد | زن | مرد | زن | | |
| ۱۰ | ۵ | ۸ | ۵ | ۸ | ۵ | تا ۱۰ سال | فوق لیسانس و بالاتر |
| ۰ | ۰ | ۰ | ۰ | ۰ | ۰ | از ۱۱ تا ۲۰ سال | |
| ۰ | ۰ | ۰ | ۰ | ۰ | ۰ | بیش از ۲۰ سال | |
| ۱۰ | ۵ | ۸ | ۵ | ۸ | ۵ | مجموع | |
| ۵ | ۶ | ۵ | ۵ | ۷ | ۳ | تا ۱۰ سال | لیسانس |
| ۰ | ۰ | ۰ | ۰ | ۰ | ۰ | از ۱۱ تا ۲۰ سال | |
| ۰ | ۰ | ۰ | ۰ | ۰ | ۰ | بیش از ۲۰ سال | |
| ۵ | ۶ | ۵ | ۵ | ۷ | ۳ | مجموع | |
| ۱ | ۰ | ۱ | ۰ | ۱ | ۰ | تا ۱۰ سال | فوق دیپلم |
| ۰ | ۰ | ۰ | ۰ | ۰ | ۰ | از ۱۱ تا ۲۰ سال | |
| ۰ | ۰ | ۰ | ۰ | ۰ | ۰ | بیش از ۲۰ سال | |
| ۱ | ۰ | ۱ | ۰ | ۱ | ۰ | مجموع | |
| ۴ | ۰ | ۴ | ۰ | ۴ | ۰ | تا ۱۰ سال | دیپلم و پایین تر |
| ۰ | ۰ | ۰ | ۰ | ۰ | ۰ | از ۱۱ تا ۲۰ سال | |
| ۰ | ۰ | ۰ | ۰ | ۰ | ۰ | بیش از ۲۰ سال | |
| ۴ | ۰ | ۴ | ۰ | ۴ | ۰ | مجموع | |
| ۲۰ | ۱۱ | ۱۸ | ۱۰ | ۲۰ | ۸ | تا ۱۰ سال | کل |
| ۰ | ۰ | ۰ | ۰ | ۰ | ۰ | از ۱۱ تا ۲۰ سال | |
| ۰ | ۰ | ۰ | ۰ | ۰ | ۰ | بیش از ۲۰ سال | |
| ۲۰ | ۱۱ | ۱۸ | ۱۰ | ۲۰ | ۸ | مجموع | |
| ۳۱ | | ۲۸ | | ۲۸ | | جمع | |

جدول شماره ۱۲۱-۶

شرکت بیمه آرمان

| ۱۳۹۹ | | ۱۳۹۸ | | ۱۳۹۷ | | سنوات خدمت | مدرک تحصیلی |
|------|-----|------|-----|------|-----|-----------------|---------------------|
| مرد | زن | مرد | زن | مرد | زن | | |
| ۷۱ | ۳۵ | ۷۹ | ۳۷ | ۶۵ | ۳۶ | تا ۱۰ سال | فوق لیسانس و بالاتر |
| ۰ | ۰ | ۰ | ۰ | ۰ | ۰ | از ۱۱ تا ۲۰ سال | |
| ۱ | ۰ | ۱ | ۰ | ۱ | ۰ | بیش از ۲۰ سال | |
| ۷۲ | ۳۵ | ۸۰ | ۳۷ | ۶۶ | ۳۶ | مجموع | |
| ۱۱۵ | ۱۰۳ | ۱۱۱ | ۱۱۷ | ۱۱۱ | ۱۱۳ | تا ۱۰ سال | لیسانس |
| ۰ | ۰ | ۰ | ۰ | ۰ | ۰ | از ۱۱ تا ۲۰ سال | |
| ۱ | ۰ | ۲ | ۰ | ۲ | ۰ | بیش از ۲۰ سال | |
| ۱۱۶ | ۱۰۳ | ۱۱۳ | ۱۱۷ | ۱۱۳ | ۱۱۳ | مجموع | |
| ۲۱ | ۱۰ | ۲۴ | ۱۰ | ۲۲ | ۱۰ | تا ۱۰ سال | فوق دیپلم |
| ۰ | ۰ | ۰ | ۰ | ۰ | ۰ | از ۱۱ تا ۲۰ سال | |
| ۰ | ۰ | ۰ | ۰ | ۰ | ۰ | بیش از ۲۰ سال | |
| ۲۱ | ۱۰ | ۲۴ | ۱۰ | ۲۲ | ۱۰ | مجموع | |
| ۸۷ | ۱۲ | ۸۱ | ۱۱ | ۶۸ | ۱۲ | تا ۱۰ سال | دیپلم و پایین تر |
| ۰ | ۰ | ۰ | ۰ | ۰ | ۰ | از ۱۱ تا ۲۰ سال | |
| ۰ | ۰ | ۰ | ۰ | ۰ | ۰ | بیش از ۲۰ سال | |
| ۸۷ | ۱۲ | ۸۱ | ۱۱ | ۶۸ | ۱۲ | مجموع | |
| ۲۹۴ | ۱۶۰ | ۲۹۵ | ۱۷۵ | ۲۶۶ | ۱۷۱ | تا ۱۰ سال | کل |
| ۰ | ۰ | ۰ | ۰ | ۰ | ۰ | از ۱۱ تا ۲۰ سال | |
| ۲ | ۰ | ۳ | ۰ | ۳ | ۰ | بیش از ۲۰ سال | |
| ۲۹۶ | ۱۶۰ | ۲۹۸ | ۱۷۵ | ۲۶۹ | ۱۷۱ | مجموع | |
| ۴۵۶ | | ۴۷۳ | | ۴۴۰ | | جمع | |

جدول شماره ۶-۱۲۲
 شرکت بیمه آسماری

| ۱۳۹۹ | | ۱۳۹۸ | | ۱۳۹۷ | | سنوات خدمت | مدرک تحصیلی |
|------|----|------|----|------|----|-----------------|---------------------|
| مرد | زن | مرد | زن | مرد | زن | | |
| ۱۵ | ۱۱ | ۱۶ | ۹ | ۹ | ۱۰ | تا ۱۰ سال | فوق لیسانس و بالاتر |
| ۰ | ۰ | ۰ | ۰ | ۰ | ۰ | از ۱۱ تا ۲۰ سال | |
| ۰ | ۰ | ۰ | ۰ | ۰ | ۰ | بیش از ۲۰ سال | |
| ۱۵ | ۱۱ | ۱۶ | ۹ | ۹ | ۱۰ | مجموع | |
| ۱۷ | ۲۱ | ۲۰ | ۲۲ | ۱۶ | ۲۰ | تا ۱۰ سال | لیسانس |
| ۰ | ۰ | ۰ | ۰ | ۰ | ۰ | از ۱۱ تا ۲۰ سال | |
| ۰ | ۰ | ۰ | ۰ | ۰ | ۰ | بیش از ۲۰ سال | |
| ۱۷ | ۲۱ | ۲۰ | ۲۲ | ۱۶ | ۲۰ | مجموع | |
| ۵ | ۲ | ۴ | ۲ | ۴ | ۲ | تا ۱۰ سال | فوق دیپلم |
| ۰ | ۰ | ۰ | ۰ | ۰ | ۰ | از ۱۱ تا ۲۰ سال | |
| ۰ | ۰ | ۰ | ۰ | ۰ | ۰ | بیش از ۲۰ سال | |
| ۵ | ۲ | ۴ | ۲ | ۴ | ۲ | مجموع | |
| ۱۴ | ۳ | ۱۲ | ۲ | ۱۲ | ۲ | تا ۱۰ سال | دیپلم و پایین تر |
| ۰ | ۰ | ۰ | ۰ | ۰ | ۰ | از ۱۱ تا ۲۰ سال | |
| ۰ | ۰ | ۰ | ۰ | ۰ | ۰ | بیش از ۲۰ سال | |
| ۱۴ | ۳ | ۱۲ | ۲ | ۱۲ | ۲ | مجموع | |
| ۵۱ | ۳۷ | ۵۲ | ۳۵ | ۴۱ | ۳۴ | تا ۱۰ سال | کل |
| ۰ | ۰ | ۰ | ۰ | ۰ | ۰ | از ۱۱ تا ۲۰ سال | |
| ۰ | ۰ | ۰ | ۰ | ۰ | ۰ | بیش از ۲۰ سال | |
| ۵۱ | ۳۷ | ۵۲ | ۳۵ | ۴۱ | ۳۴ | مجموع | |
| ۸۸ | | ۸۷ | | ۷۵ | | جمع | |

جدول شماره ۶-۱۲۳

 موسسه بیمه کلوپ
 بین المللی بیمه متقابل
 اطمینان متحد قشم

| ۱۳۹۹ | | ۱۳۹۸ | | ۱۳۹۷ | | سنوات خدمت | مدرک تحصیلی |
|------|----|------|----|------|----|-----------------|---------------------|
| مرد | زن | مرد | زن | مرد | زن | | |
| ۸ | ۶ | ۶ | ۵ | ۵ | ۵ | تا ۱۰ سال | فوق لیسانس و بالاتر |
| ۰ | ۰ | ۰ | ۰ | ۰ | ۰ | از ۱۱ تا ۲۰ سال | |
| ۰ | ۰ | ۰ | ۰ | ۰ | ۰ | بیش از ۲۰ سال | |
| ۸ | ۶ | ۶ | ۵ | ۵ | ۵ | مجموع | |
| ۷ | ۷ | ۶ | ۷ | ۴ | ۵ | تا ۱۰ سال | لیسانس |
| ۰ | ۰ | ۰ | ۰ | ۰ | ۰ | از ۱۱ تا ۲۰ سال | |
| ۰ | ۰ | ۰ | ۰ | ۰ | ۰ | بیش از ۲۰ سال | |
| ۷ | ۷ | ۶ | ۷ | ۴ | ۵ | مجموع | |
| ۰ | ۰ | ۰ | ۰ | ۰ | ۰ | تا ۱۰ سال | فوق دیپلم |
| ۰ | ۰ | ۰ | ۰ | ۰ | ۰ | از ۱۱ تا ۲۰ سال | |
| ۰ | ۰ | ۰ | ۰ | ۰ | ۰ | بیش از ۲۰ سال | |
| ۰ | ۰ | ۰ | ۰ | ۰ | ۰ | مجموع | |
| ۳ | ۰ | ۱ | ۰ | ۱ | ۰ | تا ۱۰ سال | دیپلم و پایین تر |
| ۰ | ۰ | ۰ | ۰ | ۰ | ۰ | از ۱۱ تا ۲۰ سال | |
| ۰ | ۰ | ۰ | ۰ | ۰ | ۰ | بیش از ۲۰ سال | |
| ۳ | ۰ | ۱ | ۰ | ۱ | ۰ | مجموع | |
| ۱۸ | ۱۳ | ۱۳ | ۱۲ | ۱۰ | ۱۰ | تا ۱۰ سال | کل |
| ۰ | ۰ | ۰ | ۰ | ۰ | ۰ | از ۱۱ تا ۲۰ سال | |
| ۰ | ۰ | ۰ | ۰ | ۰ | ۰ | بیش از ۲۰ سال | |
| ۱۸ | ۱۳ | ۱۳ | ۱۲ | ۱۰ | ۱۰ | مجموع | |
| ۳۶ | | ۲۵ | | ۲۰ | | جمع | |

جدول شماره ۶-۱۲۴
 شرکت بیمه تعاون

| ۱۳۹۹ | | ۱۳۹۸ | | ۱۳۹۷ | | سنوات خدمت | مدرک تحصیلی |
|------|-----|------|-----|------|-----|-----------------|---------------------|
| مرد | زن | مرد | زن | مرد | زن | | |
| ۵۲ | ۵۹ | ۴۴ | ۵۹ | ۴۲ | ۴۹ | تا ۱۰ سال | فوق لیسانس و بالاتر |
| ۰ | ۰ | ۰ | ۰ | ۰ | ۰ | از ۱۱ تا ۲۰ سال | |
| ۰ | ۰ | ۰ | ۰ | ۰ | ۰ | بیش از ۲۰ سال | |
| ۵۲ | ۵۹ | ۴۴ | ۵۹ | ۴۲ | ۴۹ | مجموع | |
| ۹۰ | ۷۰ | ۷۴ | ۶۲ | ۶۹ | ۵۷ | تا ۱۰ سال | لیسانس |
| ۰ | ۰ | ۰ | ۰ | ۰ | ۰ | از ۱۱ تا ۲۰ سال | |
| ۰ | ۰ | ۰ | ۰ | ۰ | ۰ | بیش از ۲۰ سال | |
| ۹۰ | ۷۰ | ۷۴ | ۶۲ | ۶۹ | ۵۷ | مجموع | |
| ۱۹ | ۱ | ۲۰ | ۱ | ۱۷ | ۱ | تا ۱۰ سال | فوق دیپلم |
| ۰ | ۰ | ۰ | ۰ | ۰ | ۰ | از ۱۱ تا ۲۰ سال | |
| ۰ | ۰ | ۰ | ۰ | ۰ | ۰ | بیش از ۲۰ سال | |
| ۱۹ | ۱ | ۲۰ | ۱ | ۱۷ | ۱ | مجموع | |
| ۳۳ | ۵ | ۳۶ | ۳ | ۴۳ | ۴ | تا ۱۰ سال | دیپلم و پایین تر |
| ۰ | ۰ | ۰ | ۰ | ۰ | ۰ | از ۱۱ تا ۲۰ سال | |
| ۰ | ۰ | ۰ | ۰ | ۰ | ۰ | بیش از ۲۰ سال | |
| ۳۳ | ۵ | ۳۶ | ۳ | ۴۳ | ۴ | مجموع | |
| ۱۹۴ | ۱۳۵ | ۱۷۴ | ۱۲۵ | ۱۷۱ | ۱۱۱ | تا ۱۰ سال | کل |
| ۰ | ۰ | ۰ | ۰ | ۰ | ۰ | از ۱۱ تا ۲۰ سال | |
| ۰ | ۰ | ۰ | ۰ | ۰ | ۰ | بیش از ۲۰ سال | |
| ۱۹۴ | ۱۳۵ | ۱۷۴ | ۱۲۵ | ۱۷۱ | ۱۱۱ | مجموع | |
| ۳۲۹ | | ۱۹۹ | | ۲۸۲ | | جمع | |

| ۱۳۹۹ | | ۱۳۹۸ | | ۱۳۹۷ | | سنوات خدمت | مدرک تحصیلی |
|------|-----|------|-----|------|-----|-----------------|---------------------|
| مرد | زن | مرد | زن | مرد | زن | | |
| ۱۰۹ | ۵۹ | ۹۸ | ۵۷ | ۷۲ | ۴۱ | تا ۱۰ سال | فوق لیسانس و بالاتر |
| ۰ | ۰ | ۰ | ۰ | ۰ | ۰ | از ۱۱ تا ۲۰ سال | |
| ۰ | ۰ | ۰ | ۰ | ۰ | ۰ | بیش از ۲۰ سال | |
| ۱۰۹ | ۵۹ | ۹۸ | ۵۷ | ۷۲ | ۴۱ | مجموع | |
| ۱۶۵ | ۸۵ | ۱۵۷ | ۷۸ | ۱۱۳ | ۵۸ | تا ۱۰ سال | لیسانس |
| ۰ | ۰ | ۰ | ۰ | ۰ | ۰ | از ۱۱ تا ۲۰ سال | |
| ۰ | ۱ | ۰ | ۱ | ۰ | ۱ | بیش از ۲۰ سال | |
| ۱۶۵ | ۸۶ | ۱۵۷ | ۷۹ | ۱۱۳ | ۵۹ | مجموع | |
| ۱۱ | ۴ | ۱۴ | ۵ | ۱۴ | ۳ | تا ۱۰ سال | فوق دیپلم |
| ۰ | ۰ | ۰ | ۰ | ۰ | ۰ | از ۱۱ تا ۲۰ سال | |
| ۰ | ۰ | ۰ | ۰ | ۰ | ۰ | بیش از ۲۰ سال | |
| ۱۱ | ۴ | ۱۴ | ۵ | ۱۴ | ۳ | مجموع | |
| ۲۶ | ۶ | ۱۹ | ۳ | ۱۲ | ۳ | تا ۱۰ سال | دیپلم و پایین تر |
| ۰ | ۰ | ۰ | ۰ | ۰ | ۰ | از ۱۱ تا ۲۰ سال | |
| ۰ | ۰ | ۰ | ۰ | ۰ | ۰ | بیش از ۲۰ سال | |
| ۲۶ | ۶ | ۱۹ | ۳ | ۱۲ | ۳ | مجموع | |
| ۳۱۱ | ۱۵۴ | ۲۸۸ | ۱۴۳ | ۲۱۱ | ۱۰۵ | تا ۱۰ سال | کل |
| ۰ | ۰ | ۰ | ۰ | ۰ | ۰ | از ۱۱ تا ۲۰ سال | |
| ۰ | ۱ | ۰ | ۱ | ۰ | ۱ | بیش از ۲۰ سال | |
| ۳۱۱ | ۱۵۵ | ۲۸۸ | ۱۴۴ | ۲۱۱ | ۱۰۶ | مجموع | |
| ۴۶۶ | | ۴۳۲ | | ۳۱۷ | | جمع | |

جدول شماره ۶-۱۲۶
 شرکت بیمه تجارت نو

| ۱۳۹۹ | | ۱۳۹۸ | | ۱۳۹۷ | | سنوات خدمت | مدرک تحصیلی |
|------|-----|------|-----|------|----|-----------------|---------------------|
| مرد | زن | مرد | زن | مرد | زن | | |
| ۱۰۲ | ۷۰ | ۷۴ | ۴۳ | ۵۷ | ۲۶ | تا ۱۰ سال | فوق لیسانس و بالاتر |
| ۰ | ۰ | ۰ | ۰ | ۰ | ۰ | از ۱۱ تا ۲۰ سال | |
| ۰ | ۰ | ۰ | ۰ | ۰ | ۰ | بیش از ۲۰ سال | |
| ۱۰۲ | ۷۰ | ۷۴ | ۴۳ | ۵۷ | ۲۶ | مجموع | |
| ۱۲۱ | ۸۳ | ۹۱ | ۶۷ | ۶۲ | ۴۳ | تا ۱۰ سال | لیسانس |
| ۰ | ۰ | ۰ | ۰ | ۰ | ۰ | از ۱۱ تا ۲۰ سال | |
| ۰ | ۰ | ۰ | ۰ | ۰ | ۰ | بیش از ۲۰ سال | |
| ۱۲۱ | ۸۳ | ۹۱ | ۶۷ | ۶۲ | ۴۳ | مجموع | |
| ۱۳ | ۴ | ۹ | ۵ | ۷ | ۴ | تا ۱۰ سال | فوق دیپلم |
| ۰ | ۰ | ۰ | ۰ | ۰ | ۰ | از ۱۱ تا ۲۰ سال | |
| ۰ | ۰ | ۰ | ۰ | ۰ | ۰ | بیش از ۲۰ سال | |
| ۱۳ | ۴ | ۹ | ۵ | ۷ | ۴ | مجموع | |
| ۴۶ | ۶ | ۲۹ | ۵ | ۲۵ | ۲ | تا ۱۰ سال | دیپلم و پایین‌تر |
| ۰ | ۰ | ۰ | ۰ | ۰ | ۰ | از ۱۱ تا ۲۰ سال | |
| ۰ | ۰ | ۰ | ۰ | ۰ | ۰ | بیش از ۲۰ سال | |
| ۴۶ | ۶ | ۲۹ | ۵ | ۲۵ | ۲ | مجموع | |
| ۲۸۲ | ۱۶۳ | ۲۰۳ | ۱۲۰ | ۱۵۱ | ۷۵ | تا ۱۰ سال | کل |
| ۰ | ۰ | ۰ | ۰ | ۰ | ۰ | از ۱۱ تا ۲۰ سال | |
| ۰ | ۰ | ۰ | ۰ | ۰ | ۰ | بیش از ۲۰ سال | |
| ۲۸۲ | ۱۶۳ | ۲۰۳ | ۱۲۰ | ۱۵۱ | ۷۵ | مجموع | |
| ۴۴۵ | | ۳۲۳ | | ۲۲۶ | | جمع | |

جدول شماره ۱۲۷-۶
 شرکت بیمه خاورمیانه

| ۱۳۹۹ | | ۱۳۹۸ | | ۱۳۹۷ | | سنوات خدمت | مدرک تحصیلی |
|------|----|------|----|------|----|-----------------|---------------------|
| مرد | زن | مرد | زن | مرد | زن | | |
| ۱۵ | ۹ | ۱۶ | ۹ | ۱۷ | ۸ | تا ۱۰ سال | فوق لیسانس و بالاتر |
| ۰ | ۰ | ۰ | ۰ | ۰ | ۰ | از ۱۱ تا ۲۰ سال | |
| ۰ | ۰ | ۰ | ۰ | ۰ | ۰ | بیش از ۲۰ سال | |
| ۱۵ | ۹ | ۱۶ | ۹ | ۱۷ | ۸ | مجموع | |
| ۱۹ | ۷ | ۱۸ | ۷ | ۱۱ | ۷ | تا ۱۰ سال | لیسانس |
| ۰ | ۰ | ۰ | ۱ | ۰ | ۱ | از ۱۱ تا ۲۰ سال | |
| ۰ | ۰ | ۰ | ۰ | ۰ | ۰ | بیش از ۲۰ سال | |
| ۱۹ | ۷ | ۱۸ | ۸ | ۱۱ | ۸ | مجموع | |
| ۲ | ۰ | ۲ | ۰ | ۰ | ۰ | تا ۱۰ سال | فوق دیپلم |
| ۰ | ۰ | ۰ | ۰ | ۰ | ۰ | از ۱۱ تا ۲۰ سال | |
| ۰ | ۰ | ۰ | ۰ | ۰ | ۰ | بیش از ۲۰ سال | |
| ۲ | ۰ | ۲ | ۰ | ۰ | ۰ | مجموع | |
| ۷ | ۰ | ۸ | ۰ | ۴ | ۰ | تا ۱۰ سال | دیپلم و پایین تر |
| ۰ | ۰ | ۰ | ۰ | ۰ | ۰ | از ۱۱ تا ۲۰ سال | |
| ۰ | ۰ | ۰ | ۰ | ۰ | ۰ | بیش از ۲۰ سال | |
| ۷ | ۰ | ۸ | ۰ | ۴ | ۰ | مجموع | |
| ۴۳ | ۱۶ | ۴۴ | ۱۶ | ۳۲ | ۱۵ | تا ۱۰ سال | کل |
| ۰ | ۰ | ۰ | ۱ | ۰ | ۱ | از ۱۱ تا ۲۰ سال | |
| ۰ | ۰ | ۰ | ۰ | ۰ | ۰ | بیش از ۲۰ سال | |
| ۴۳ | ۱۶ | ۴۴ | ۱۷ | ۳۲ | ۱۶ | مجموع | |
| ۵۹ | | ۶۱ | | ۴۸ | | جمع | |

جدول شماره ۶-۱۲۸
 شرکت بیمه حکمت صبا

| ۱۳۹۹ | | ۱۳۹۸ | | ۱۳۹۷ | | سنوات خدمت | مدرک تحصیلی |
|------|-----|------|----|------|----|-----------------|---------------------|
| مرد | زن | مرد | زن | مرد | زن | | |
| ۴۹ | ۲۹ | ۵۵ | ۲۸ | ۴۸ | ۲۳ | تا ۱۰ سال | فوق لیسانس و بالاتر |
| ۰ | ۰ | ۰ | ۰ | ۰ | ۰ | از ۱۱ تا ۲۰ سال | |
| ۰ | ۰ | ۰ | ۰ | ۰ | ۰ | بیش از ۲۰ سال | |
| ۴۹ | ۲۹ | ۵۵ | ۲۸ | ۴۸ | ۲۳ | مجموع | |
| ۸۵ | ۶۸ | ۸۱ | ۶۵ | ۶۴ | ۴۸ | تا ۱۰ سال | لیسانس |
| ۰ | ۰ | ۰ | ۰ | ۰ | ۰ | از ۱۱ تا ۲۰ سال | |
| ۱ | ۰ | ۱ | ۰ | ۱ | ۰ | بیش از ۲۰ سال | |
| ۸۶ | ۶۸ | ۸۲ | ۶۵ | ۶۵ | ۴۸ | مجموع | |
| ۱۶ | ۵ | ۱۴ | ۵ | ۷ | ۴ | تا ۱۰ سال | فوق دیپلم |
| ۰ | ۰ | ۰ | ۰ | ۰ | ۰ | از ۱۱ تا ۲۰ سال | |
| ۰ | ۰ | ۰ | ۰ | ۰ | ۰ | بیش از ۲۰ سال | |
| ۱۶ | ۵ | ۱۴ | ۵ | ۷ | ۴ | مجموع | |
| ۳۳ | ۲ | ۲۸ | ۱ | ۱۴ | ۱ | تا ۱۰ سال | دیپلم و پایین تر |
| ۰ | ۰ | ۰ | ۰ | ۰ | ۰ | از ۱۱ تا ۲۰ سال | |
| ۱ | ۰ | ۱ | ۰ | ۱ | ۰ | بیش از ۲۰ سال | |
| ۳۴ | ۲ | ۲۹ | ۱ | ۱۵ | ۱ | مجموع | |
| ۱۸۳ | ۱۰۴ | ۱۷۸ | ۹۹ | ۱۳۳ | ۷۶ | تا ۱۰ سال | کل |
| ۰ | ۰ | ۰ | ۰ | ۰ | ۰ | از ۱۱ تا ۲۰ سال | |
| ۲ | ۰ | ۲ | ۰ | ۲ | ۰ | بیش از ۲۰ سال | |
| ۱۸۵ | ۱۰۴ | ۱۸۰ | ۹۹ | ۱۳۵ | ۷۶ | مجموع | |
| ۲۸۹ | | ۲۷۹ | | ۲۱۱ | | جمع | |

جدول شماره ۶-۱۲۹
 شرکت بیمه زندگی باران

| ۱۳۹۹ | | ۱۳۹۸ | | ۱۳۹۷ | | سنوات خدمت | مدرک تحصیلی |
|------|----|------|----|------|----|-----------------|---------------------|
| مرد | زن | مرد | زن | مرد | زن | | |
| ۵ | ۴ | ۳ | ۱ | ۰ | ۰ | تا ۱۰ سال | فوق لیسانس و بالاتر |
| ۰ | ۰ | ۰ | ۰ | ۰ | ۰ | از ۱۱ تا ۲۰ سال | |
| ۰ | ۰ | ۰ | ۰ | ۰ | ۰ | بیش از ۲۰ سال | |
| ۵ | ۴ | ۳ | ۱ | ۰ | ۰ | مجموع | |
| ۱۲ | ۷ | ۱ | ۱ | ۰ | ۰ | تا ۱۰ سال | لیسانس |
| ۰ | ۰ | ۰ | ۰ | ۰ | ۰ | از ۱۱ تا ۲۰ سال | |
| ۰ | ۰ | ۰ | ۰ | ۰ | ۰ | بیش از ۲۰ سال | |
| ۱۲ | ۷ | ۱ | ۱ | ۰ | ۰ | مجموع | |
| ۱ | ۱ | ۰ | ۰ | ۰ | ۰ | تا ۱۰ سال | فوق دیپلم |
| ۰ | ۰ | ۰ | ۰ | ۰ | ۰ | از ۱۱ تا ۲۰ سال | |
| ۰ | ۰ | ۰ | ۰ | ۰ | ۰ | بیش از ۲۰ سال | |
| ۱ | ۱ | ۰ | ۰ | ۰ | ۰ | مجموع | |
| ۵ | ۰ | ۰ | ۰ | ۰ | ۰ | تا ۱۰ سال | دیپلم و پایین تر |
| ۰ | ۰ | ۰ | ۰ | ۰ | ۰ | از ۱۱ تا ۲۰ سال | |
| ۰ | ۰ | ۰ | ۰ | ۰ | ۰ | بیش از ۲۰ سال | |
| ۵ | ۰ | ۰ | ۰ | ۰ | ۰ | مجموع | |
| ۲۳ | ۱۲ | ۴ | ۲ | ۰ | ۰ | تا ۱۰ سال | کل |
| ۰ | ۰ | ۰ | ۰ | ۰ | ۰ | از ۱۱ تا ۲۰ سال | |
| ۰ | ۰ | ۰ | ۰ | ۰ | ۰ | بیش از ۲۰ سال | |
| ۲۳ | ۱۲ | ۴ | ۲ | ۰ | ۰ | مجموع | |
| ۳۵ | | ۶ | | ۰ | | جمع | |

جدول شماره ۶-۱۳۰
 بیمه مرکزی جمهوری
 اسلامی ایران

| ۱۳۹۹ | | ۱۳۹۸ | | ۱۳۹۷ | | سنوات خدمت | مدرک تحصیلی |
|------|-----|------|-----|------|-----|-----------------|---------------------|
| مرد | زن | مرد | زن | مرد | زن | | |
| ۲۲ | ۲۵ | ۲۵ | ۲۳ | ۲۵ | ۳۰ | تا ۱۰ سال | فوق لیسانس و بالاتر |
| ۶۰ | ۶۸ | ۶۳ | ۷۰ | ۶۲ | ۶۶ | از ۱۱ تا ۲۰ سال | |
| ۹۷ | ۲۲ | ۹۰ | ۱۸ | ۸۳ | ۱۶ | بیش از ۲۰ سال | |
| ۱۷۹ | ۱۱۵ | ۱۷۸ | ۱۱۱ | ۱۷۰ | ۱۱۲ | مجموع | |
| ۶ | ۱ | ۱۰ | ۴ | ۱۲ | ۵ | تا ۱۰ سال | لیسانس |
| ۴۱ | ۲۶ | ۳۴ | ۳۰ | ۳۳ | ۳۰ | از ۱۱ تا ۲۰ سال | |
| ۲۵ | ۱۲ | ۲۱ | ۱۰ | ۲۲ | ۱۱ | بیش از ۲۰ سال | |
| ۷۲ | ۳۹ | ۶۵ | ۴۴ | ۶۷ | ۴۶ | مجموع | |
| ۱ | ۰ | ۳ | ۰ | ۴ | ۰ | تا ۱۰ سال | فوق دیپلم |
| ۳ | ۱ | ۸ | ۱ | ۷ | ۱ | از ۱۱ تا ۲۰ سال | |
| ۱ | ۱ | ۲ | ۱ | ۲ | ۱ | بیش از ۲۰ سال | |
| ۵ | ۲ | ۱۳ | ۲ | ۱۳ | ۲ | مجموع | |
| ۳۲ | ۲ | ۴۰ | ۲ | ۴۰ | ۲ | تا ۱۰ سال | دیپلم و پایین تر |
| ۱۵ | ۲ | ۱۴ | ۲ | ۱۵ | ۲ | از ۱۱ تا ۲۰ سال | |
| ۱۳ | ۱ | ۸ | ۱ | ۸ | ۱ | بیش از ۲۰ سال | |
| ۶۰ | ۵ | ۶۲ | ۵ | ۶۳ | ۵ | مجموع | |
| ۶۱ | ۲۸ | ۷۸ | ۲۹ | ۸۱ | ۳۷ | تا ۱۰ سال | کل |
| ۱۱۹ | ۹۷ | ۱۱۹ | ۱۰۳ | ۱۱۷ | ۹۹ | از ۱۱ تا ۲۰ سال | |
| ۱۳۶ | ۳۶ | ۱۲۱ | ۳۰ | ۱۱۵ | ۲۹ | بیش از ۲۰ سال | |
| ۳۱۶ | ۱۶۱ | ۳۱۸ | ۱۶۲ | ۳۱۳ | ۱۶۵ | مجموع | |
| ۴۷۷ | | ۴۸۰ | | ۴۷۸ | | جمع | |

جدول شماره ۶-۱۳۱
 صنعت بیمه کشور

| ۱۳۹۹ | | ۱۳۹۸ | | ۱۳۹۷ | | سنوات خدمت | مدرک تحصیلی |
|--------|-------|--------|-------|--------|-------|-----------------|---------------------|
| مرد | زن | مرد | زن | مرد | زن | | |
| ۲,۴۰۸ | ۱,۳۹۱ | ۲,۲۳۳ | ۱,۳۰۰ | ۱,۹۵۴ | ۱,۱۵۶ | تا ۱۰ سال | فوق لیسانس و بالاتر |
| ۶۹۳ | ۵۳۲ | ۷۳۳ | ۵۲۳ | ۷۹۱ | ۴۹۳ | از ۱۱ تا ۲۰ سال | |
| ۷۹۵ | ۱۳۴ | ۷۵۵ | ۱۳۰ | ۶۲۶ | ۱۱۸ | بیش از ۲۰ سال | |
| ۳,۸۹۶ | ۲,۰۵۷ | ۳,۷۲۱ | ۱,۹۵۳ | ۳,۳۷۱ | ۱,۷۶۷ | مجموع | |
| ۴,۵۲۷ | ۲,۷۰۶ | ۴,۳۷۵ | ۲,۶۶۷ | ۳,۹۹۲ | ۲,۴۱۴ | تا ۱۰ سال | لیسانس |
| ۱,۶۳۱ | ۱,۲۷۹ | ۱,۶۱۱ | ۱,۱۸۹ | ۱,۶۷۶ | ۱,۱۱۸ | از ۱۱ تا ۲۰ سال | |
| ۱,۲۴۴ | ۲۷۷ | ۱,۱۸۱ | ۲۸۰ | ۹۸۵ | ۲۸۳ | بیش از ۲۰ سال | |
| ۷,۴۰۲ | ۴,۲۶۲ | ۷,۱۶۷ | ۴,۱۳۶ | ۶,۶۵۳ | ۳,۸۱۵ | مجموع | |
| ۵۴۸ | ۱۹۲ | ۵۷۶ | ۲۱۸ | ۶۰۱ | ۲۰۶ | تا ۱۰ سال | فوق دیپلم |
| ۵۲۲ | ۲۵۸ | ۴۹۴ | ۲۳۲ | ۴۲۳ | ۲۲۵ | از ۱۱ تا ۲۰ سال | |
| ۱۴۷ | ۳۶ | ۱۵۷ | ۳۴ | ۱۵۹ | ۴۰ | بیش از ۲۰ سال | |
| ۱,۲۱۷ | ۴۸۶ | ۱,۲۲۷ | ۴۸۴ | ۱,۱۸۳ | ۴۷۱ | مجموع | |
| ۱,۱۵۹ | ۱۵۰ | ۱,۲۹۲ | ۱۵۹ | ۱,۴۰۶ | ۱۴۸ | تا ۱۰ سال | دیپلم و پایین تر |
| ۱,۳۸۶ | ۲۸۴ | ۱,۳۱۰ | ۲۷۳ | ۱,۰۸۶ | ۲۷۰ | از ۱۱ تا ۲۰ سال | |
| ۴۳۱ | ۴۵ | ۴۵۹ | ۶۰ | ۴۶۸ | ۵۹ | بیش از ۲۰ سال | |
| ۲,۹۷۶ | ۴۷۹ | ۳,۰۶۱ | ۴۹۲ | ۲,۹۶۰ | ۴۷۷ | مجموع | |
| ۸,۶۴۲ | ۴,۴۳۹ | ۸,۴۷۶ | ۴,۳۴۴ | ۷,۹۵۳ | ۳,۹۲۴ | تا ۱۰ سال | کل |
| ۴,۲۳۲ | ۲,۳۵۳ | ۴,۱۴۸ | ۲,۲۱۷ | ۳,۹۷۶ | ۲,۱۰۶ | از ۱۱ تا ۲۰ سال | |
| ۲,۶۱۷ | ۴۹۲ | ۲,۵۵۲ | ۵۰۴ | ۲,۲۳۸ | ۵۰۰ | بیش از ۲۰ سال | |
| ۱۵,۴۹۱ | ۷,۲۸۴ | ۱۵,۱۷۶ | ۷,۰۶۵ | ۱۴,۱۶۷ | ۶,۵۳۰ | مجموع | |
| ۲۲,۷۷۵ | | ۲۲,۲۴۱ | | ۲۰,۶۹۷ | | جمع | |

بخش دوم

تعداد کارکنان صنعت بیمه کشور بر حسب نوع استخدام طی سه سال اخیر



| ۱۳۹۹ | | ۱۳۹۸ | | ۱۳۹۷ | | مدرک تحصیلی |
|------|-----|------|-----|------|-----|-------------|
| مرد | زن | مرد | زن | مرد | زن | |
| ۱۹۰ | ۹۶ | ۱۸۱ | ۸۵ | ۱۷۲ | ۷۹ | رسمی |
| ۱۷ | ۱۴ | ۲۶ | ۲۶ | ۲۹ | ۳۵ | پیمانی |
| ۱۰۹ | ۵۱ | ۱۱۱ | ۵۱ | ۱۱۲ | ۵۱ | قراردادی |
| ۰ | ۰ | ۰ | ۰ | ۰ | ۰ | ساعتی |
| ۳۱۶ | ۱۶۱ | ۳۱۸ | ۱۶۲ | ۳۱۳ | ۱۶۵ | مجموع |
| ۴۷۷ | | ۴۸۰ | | ۴۷۸ | | جمع |

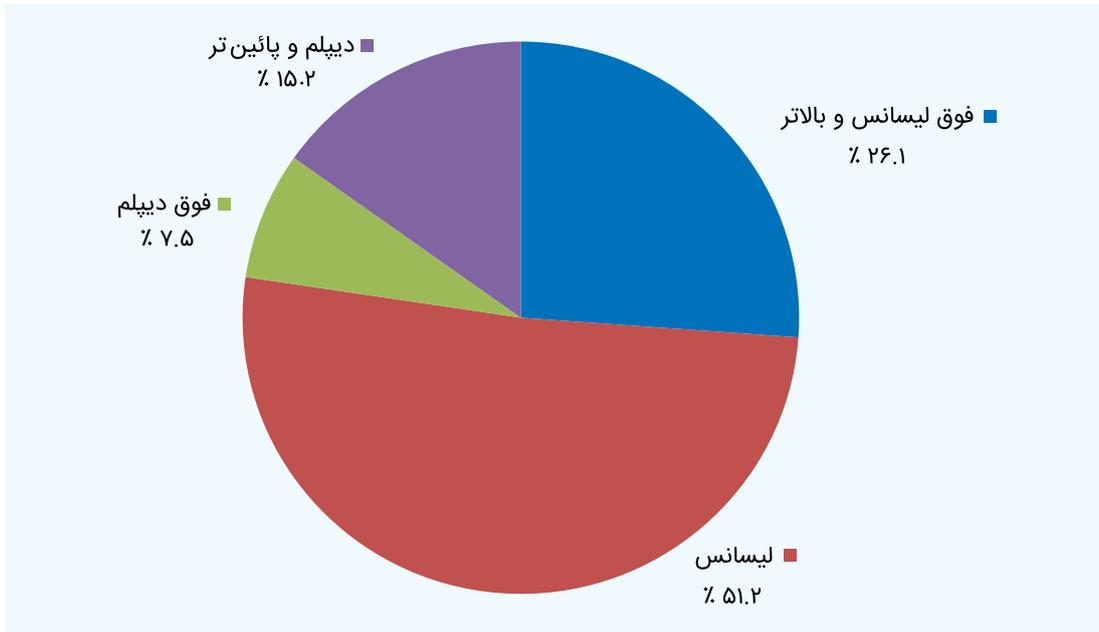
جدول شماره ۶-۱۳۲

بیمه مرکزی جمهوری
اسلامی ایران

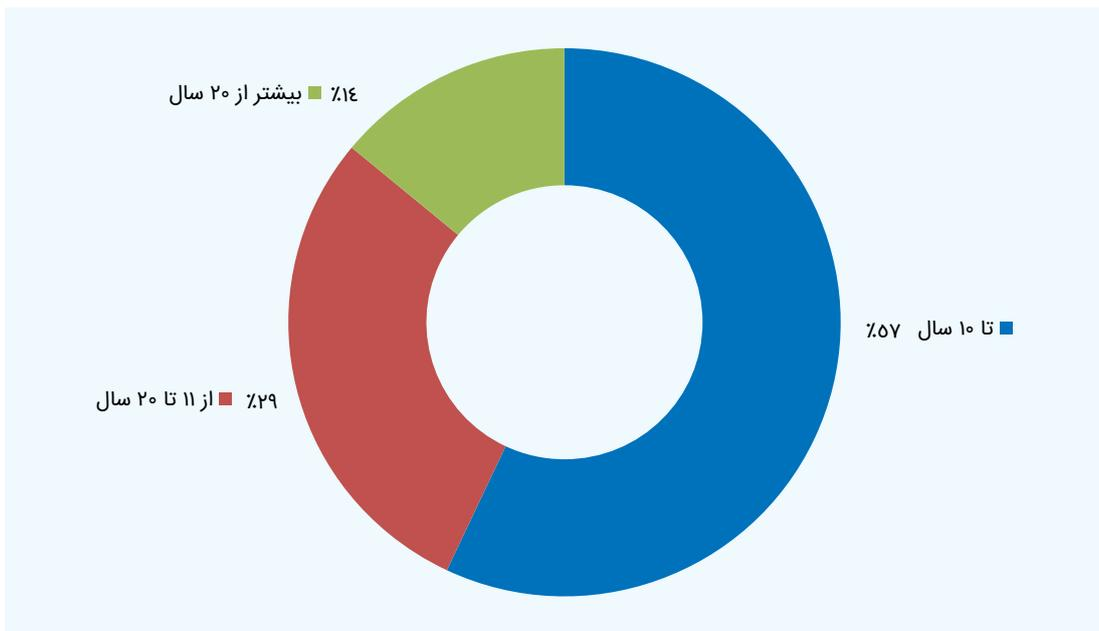
| ۱۳۹۹ | | ۱۳۹۸ | | ۱۳۹۷ | | مدرک تحصیلی |
|------|------|------|------|------|------|-------------|
| مرد | زن | مرد | زن | مرد | زن | |
| ۱۳۶۳ | ۱۷۶ | ۱۳۷۳ | ۱۷۵ | ۱۳۹۹ | ۱۷۹ | رسمی |
| ۱ | ۱ | ۱ | ۱ | ۰ | ۱ | پیمانی |
| ۱۷۴۶ | ۹۶۲ | ۱۷۴۷ | ۹۶۴ | ۱۷۵۰ | ۹۶۳ | قراردادی |
| ۰ | ۰ | ۰ | ۰ | ۰ | ۰ | ساعتی |
| ۳۱۱۰ | ۱۱۳۹ | ۳۱۲۱ | ۱۱۴۰ | ۳۱۴۹ | ۱۱۴۳ | مجموع |
| ۴۲۴۹ | | ۴۲۶۱ | | ۴۲۹۲ | | جمع |

جدول شماره ۶-۱۳۳

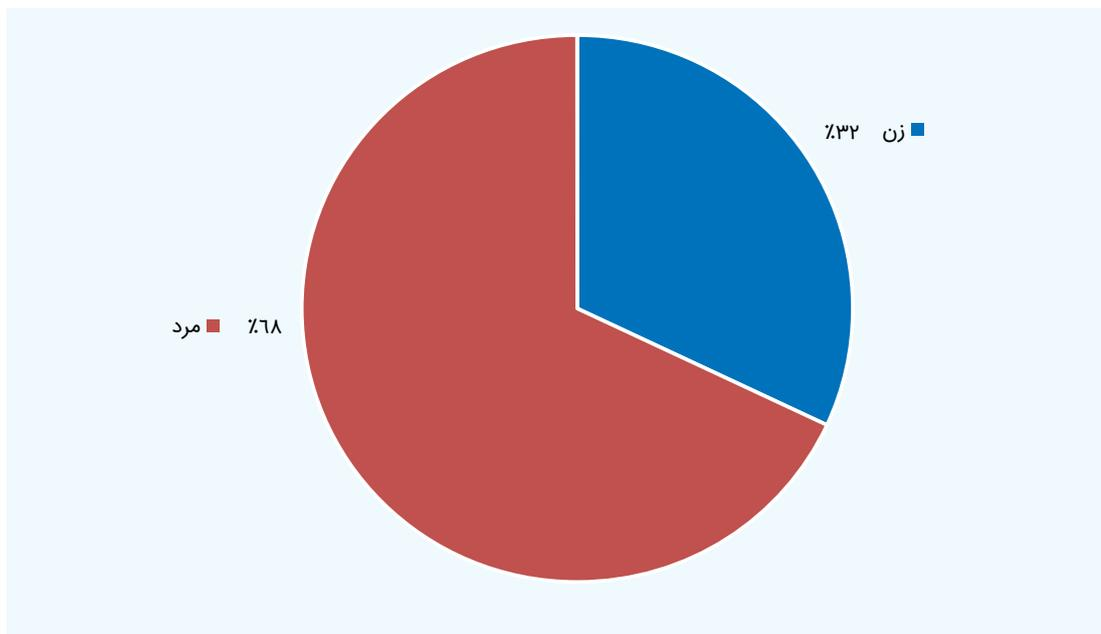
شرکت بیمه ایران



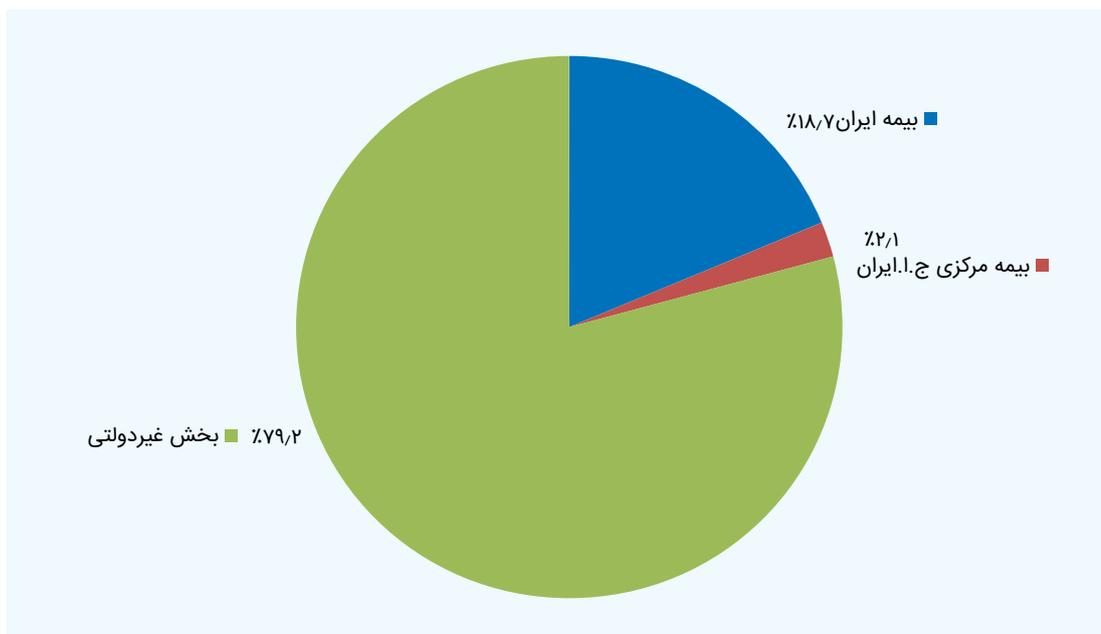
نمودار شماره ۶۰-۶
توزیع کارکنان صنعت بیمه کشور بر حسب مدرک تحصیلی



نمودار شماره ۶۱-۶
توزیع کارکنان صنعت بیمه کشور بر حسب سنوات خدمت



نمودار شماره ۶۲-۶
توزیع کارکنان صنعت
بیمه کشور بر حسب
جنسیت



نمودار شماره ۶۳-۶
توزیع کارکنان صنعت
بیمه کشور بر حسب
شرکت



پیوست «الف»

عملکرد شرکت‌های بیمه به تفکیک رشته
طی دو سال اخیر



بیمه مرکزی
جمهوری اسلامی ایران



مقدمه

در این پیوست آمار تفصیلی فعالیت هر یک از شرکت‌های بیمه دولتی و غیردولتی در رشته‌های مختلف بیمه با درج ذخایر حق بیمه و خسارت در ابتدا و انتهای سال جمع‌بندی و درج گردیده است. لازم به ذکر است آمار تعداد بیمه‌شدگان رشته‌های اشخاص (مشمول بر بیمه‌های: حوادث، درمان و زندگی) در قالب سه جدول در انتهای این پیوست آمده است.

تعاریف و مفاهیم

● حق بیمه تولیدی (صادره)

وفق یادداشت ۱-۵ نمونه صورت‌های مالی شرکت‌های بیمه (مصوب شورای عالی بیمه در مورخ ۱۳۹۸/۰۹/۲۷) حق بیمه تولیدی (صادره) عبارت است از: حق بیمه مستقیم به علاوه حق بیمه غیر مستقیم به علاوه حق بیمه صادره شعب خارج کشور منهای حق بیمه برگشتی صادره یا به عبارت دیگر، حق بیمه تولیدی (صادره) مساوی است با: حق بیمه جاری به علاوه حق بیمه سال‌های آتی ایجاد شده طی دوره به علاوه حق بیمه صادره شعب خارج کشور منهای حق بیمه برگشتی جاری.

● ذخیره حق بیمه

عبارت است از حق بیمه‌های مربوط به فاصله زمانی بین تاریخ ترازنامه تا انقضای مدت قراردادهای بیمه‌ای.

● حق بیمه عاید شده

- حق بیمه عاید شده بیانگر آن است که چه میزان از حق بیمه‌های تولیدی به دلیل انقضای مدت بیمه‌نامه‌ها نصیب شرکت بیمه شده است.

وفق یادداشت ۵-۲ نمونه صورت‌های مالی شرکت‌های بیمه (مصوب شورای عالی بیمه در مورخ ۱۳۹۸/۰۹/۲۷) حق بیمه مدنظر در محاسبه ضریب خسارت عبارت است از: حق بیمه جاری به علاوه حق بیمه آتی به جاری منهای حق بیمه برگشتی جاری با احتساب حق بیمه قبولی جاری و حق بیمه صادره و قبولی شعب خارج کشور پس از کسر حق بیمه برگشتی قبولی جاری.

بر این اساس، در کلیه جداول آمار عملکرد «حق بیمه، خسارت، ضریب خسارت» مندرج در این پیوست، آمار ملحوظ در ستون حق بیمه عاید شده عندالزوم حاصل جمع ارقام ستون حق بیمه تولیدی (صادر) با ارقام حاصل از تفاضل دو ستون ذخیره حق بیمه در ابتدا و انتهای سال نمی‌باشد.

- طبق آیین‌نامه شماره ۵۸/۲ (مکمل آیین‌نامه ذخایر فنی موسسات بیمه) که توسط شورای عالی بیمه در تاریخ ۱۳۹۸/۰۹/۲۷ به تصویب رسیده است، از حق بیمه عاید شده رشته شخص ثالث و مازاد، عوارض قانونی (سهم پرداختی به نیروی انتظامی، سازمان راهداری و اورژانس کشور، وزارت بهداشت و صندوق تامین خسارت‌های بدنی) کسر می‌گردد.

لازم به ذکر است در محاسبه حق بیمه عاید شده رشته زندگی، از مجموع ذخایر این رشته (شامل ذخیره ریاضی و ذخایر زیررشته‌های غیر اندوخته دار) مبالغ ذخیره ریاضی کسر می‌گردد.

● خسارت معوق

عبارت است از حاصل جمع برآورد خسارات واقع شده اعم از اعلام شده یا اعلام نشده در آخر سال مالی پس از کسر سهم بیمه‌گر اتکائی که پرداخت نشده است.

● خسارت واقع شده

عبارت است از مجموع خسارت‌های پرداختی دوره مالی به علاوه مابه‌التفاوت خسارت معوق پایان و ابتدای دوره مالی.

● ضریب خسارت

عبارت است از حاصل تقسیم خسارت واقع شده به حق بیمه عاید شده بر حسب درصد. این ضریب نشان می‌دهد که چند درصد از حق بیمه‌ها بابت خسارت خطرهای تحت پوشش به بیمه‌گذاران پرداخت شده یا خواهد شد. در محاسبه این شاخص، کارمزد شبکه فروش و هزینه‌های اداری - عمومی دخالتی ندارد اما هزینه ارزیابی - کارشناسی خسارت در آن لحاظ می‌گردد.

توضیح: از آنجا که بیمه‌های زندگی شامل زیررشته‌های اندوخته‌دار (از جمله: تمام عمر، عمر مستمری، عمر و سرمایه‌گذاری) و غیراندوخته‌دار (از جمله: عمر زمانی، مانده بدهکار، کارکنان دولت) است لذا به دلیل آنکه زیررشته‌های اندوخته دار ماهیت پس‌اندازی دارند، در محاسبه ضریب خسارت بیمه زندگی صرفاً از مجموع زیررشته‌های غیراندوخته‌دار استفاده می‌شود.

- اطلاعات این پیوست مبنای تمام آمارهای اصلی در این سالنامه از جمله جداول آمارهای عملکرد شرکتها و رشته‌های بیمه‌ای در بخش‌های اول فصول سوم و چهارم، و فصل دوم است.

- در این پیوست، مرجع آمار جداول عملکرد "حق بیمه - خسارت - ضریب خسارت"، صورت‌های مالی حسابرسی شده شرکت‌های بیمه و مرجع آمار جداول "تعداد بیمه‌نامه صادره - تعداد خسارت پرداختی"، اطلاعات وب‌سرویس و واکنشی شده توسط مرکز فناوری اطلاعات و ارتباطات بیمه مرکزی (در قالب سامانه سنها) از پایگاه‌های داده شرکت‌های بیمه است. همچنین آمار جداول "تعداد بیمه‌شدگان رشته‌های اشخاص" (بیمه‌های: حوادث، درمان و زندگی) بر مبنای آمار دریافتی از شرکت‌های بیمه است.

- هرگونه تغییر در روند آمار تعداد بیمه‌نامه صادره و تعداد خسارت پرداختی برای سال ۱۳۹۴ به بعد در مقایسه با سنوات گذشته، به‌طور عمده به دلیل تغییر در نحوه احصای آمار از شیوه خود اظهاری شرکت‌های بیمه به شیوه واکنشی اطلاعات از پایگاه‌های داده آن‌ها و سپس سیستم وب‌سرویس در سال ۱۳۹۷ در سامانه سنها است که متولی آن مرکز فناوری اطلاعات و ارتباطات بیمه مرکزی است. همچنین تغییرات آماری در تعداد خسارت‌های پرداختی بیمه حوادث راننده همچنین متأثر از آن است که اغلب شرکت‌های بیمه هنگام ثبت اطلاعات، آمار مربوط به این رشته را در مجموعه شخص ثالث و مازاد ثبت نموده‌اند. به‌علاوه، تغییرات مربوط به آمار تعداد بیمه‌نامه‌های صادره در رشته زندگی نیز در پی آن بوده است که برخی از شرکت‌های بیمه در سال‌های قبل، آمار تعداد اقساط پرداختی را در نظر می‌گرفتند که در سال ۱۳۹۵ به تعداد قرارداد اصلاح شده است.

- لازم به ذکر است در سال ۱۳۹۹ به دلیل عدم وجود آمار تعداد خسارت‌های پرداختی رشته زندگی (عمر) در سامانه‌های مربوطه، این آمار از ارقام خود اظهاری شرکت‌های بیمه تکمیل شده است.

| میلیارد ریال | | حسابات پرداختی | | | | | | | | | | حق بیمه تولیدی | | | | | | | | | | رشته |
|--------------|----------|----------------|-----------|--------------|----------------|---------------|-------------|-----------------|-----------|-----------------------|---------------|-----------------|---------------|-------------|-----------|-----------|------------------|--|--|--|--|------|
| صریب خسارت | | خسارت پرداختی | | عاید شده | | ذخیره اول سال | | ذخیره پایان سال | | سهم از کل بیمه تولیدی | | نرخ رشد | | ۱۳۹۹ | | ۱۳۹۸ | | | | | | |
| تغییر (واحد) | ۱۳۹۹ (%) | ۱۳۹۸ (%) | واقع شده | معوق اول سال | معوق پایان سال | سهم از کل (%) | نرخ رشد (%) | ۱۳۹۹ | ۱۳۹۸ | عاید شده | ذخیره اول سال | ذخیره پایان سال | سهم از کل (%) | نرخ رشد (%) | ۱۳۹۹ | ۱۳۹۸ | | | | | | |
| -۲/۲ | ۴۹/۰ | ۵۱۲ | ۱۵۶,۶۱/۹ | ۹,۱۱۳/۱ | ۱۰,۹۱۶/۳ | ۲/۹ | ۷۰/۹ | ۱۲,۸۱۷/۴ | ۷,۳۹/۰ | ۳۱,۹۶۶/۵ | ۱۱,۰۰۴/۹ | ۱۶,۸۱۶/۱ | ۴/۶ | ۵۳/۷ | ۳۷,۳۸۷/۴ | ۲۴,۳۲۲/۵ | آتش سوزی | | | | | |
| -۴۱/۰ | ۷۰/۸ | ۱۱۱/۸ | ۷,۴۰۱/۹ | ۷,۳۹۰/۹ | ۱۱,۵۲۲/۵ | ۰/۶ | ۱۵/۵ | ۲,۸۱۴/۸ | ۲,۴۳۷/۱ | ۱۰,۴۵۰/۰ | ۳,۱۹۲/۴ | ۵,۸۴۹/۱ | ۱/۵ | ۷۱/۷ | ۱۲,۲۵۷/۶ | ۷,۱۳۷/۶ | باربری | | | | | |
| -۲/۷ | ۳۴/۰ | ۳,۶/۷ | ۱,۹۶۳/۹ | ۵۵۱/۳ | ۴,۴۷/۷ | ۰/۵ | ۲۴/۶ | ۲,۰۷۳/۵ | ۱,۶۶۳/۹ | ۵,۷۷۷/۷ | ۱,۹۰۷/۶ | ۲,۴۱۰/۶ | ۰/۸ | ۲۴/۱ | ۶,۲۲۳/۲ | ۵,۰۵۵/۱ | حوادث | | | | | |
| -۱۰/۶ | ۸۶/۳ | ۹۶/۸ | ۲۵,۹۶۵/۴ | ۱۰,۸۳۷/۳ | ۱۲,۰۵۰/۳ | ۵/۶ | ۳/۰ | ۲۴,۷۵۷/۳ | ۱۹,۰۰۰/۸ | ۳۰,۱۰۰/۷ | ۱۱,۸۹۰/۶ | ۱۵,۳۱۸/۶ | ۴/۱ | ۲۸/۰ | ۳۳,۵۲۸/۶ | ۲۶,۲۰۱/۹ | حوادث زندگی | | | | | |
| -۱۲/۴ | ۵۱/۳ | ۶۲/۷ | ۲۹,۹۹۴/۸ | ۳,۱۴۹/۲ | ۴,۶۶۶/۰ | ۶/۵ | ۲۶/۶ | ۲,۸۴۶/۲ | ۲,۲۸۶/۷ | ۵۸,۴۴۵/۰ | ۲۱,۱۵۰/۱ | ۳۵,۰۰/۰ | ۸/۹ | ۶۷/۰ | ۷۲,۸۳۶/۱ | ۴۳,۶۲۵/۱ | بیمه اتومبیل | | | | | |
| ۷/۷ | ۱۰۸/۸ | ۱۰۷/۱ | ۲۱۵,۲۶۱/۹ | ۶۶,۲۸۱/۷ | ۱۰۵,۵۳۰/۳ | ۴/۰ | ۲۶/۲ | ۱۷۶,۰۱۲/۷ | ۱۳۹,۵۱۴/۰ | ۱۹۷,۸۹۵/۷ | ۷۲,۷۱۹/۴ | ۹۸,۹۴۷/۷ | ۳/۶ | ۳۴/۰ | ۲۷۵,۲۲۹/۴ | ۲۰۵,۳۴۱/۱ | شخص ثالث و مازاد | | | | | |
| -۳/۸ | ۸۱/۶ | ۸۵/۴ | ۱۲۶,۳۰۳/۹ | ۲۱,۳۳۳/۰ | ۲۷,۳۱۲/۷ | ۲۷/۰ | ۱۸/۷ | ۱۱۸,۸۵۷/۷ | ۱۰۰,۱۱۹/۴ | ۱۵۶,۷۶۲/۵ | ۶۲,۳۲۹/۶ | ۷۴,۴۴۴/۹ | ۱۹/۳ | ۱۵/۷ | ۱۵۸,۳۲۹/۱ | ۱۳۶,۸۳۱/۲ | درمان | | | | | |
| ۵۲/۷ | ۱۹۳/۹ | ۱۴۲/۲ | ۱۹,۶۸۹/۷ | ۷,۶۳۶/۱ | ۲۱,۴۵۰/۰ | ۱/۱ | ۱۸/۲ | ۴,۸۷۷/۸ | ۱,۷۲۸/۳ | ۱۰,۱۵۵/۵ | ۲,۲۲۷/۲ | ۴,۱۹۲/۳ | ۱/۴ | ۱۱۹/۶ | ۱۱,۷۵۹/۲ | ۵,۳۵۵/۳ | کشتی | | | | | |
| -۱۳/۹ | ۱۲/۳ | ۲,۶/۲ | ۸۴۶/۱ | ۱,۶۶۶/۳ | ۱,۲۰۷/۸ | ۰/۲ | ۲۳/۳ | ۱,۰۰۳/۵ | ۳۰۲/۹ | ۶,۸۵۶/۲ | ۲,۶۲۵/۱ | ۴,۴۷۶/۰ | ۰/۸ | ۵۸/۲ | ۶,۹۳۸/۴ | ۴,۳۸۶/۲ | هواپیما | | | | | |
| ۳/۰/۲ | ۶۲/۹ | ۳,۲/۷ | ۷,۹۸۷/۲ | ۷,۵۰۲/۸ | ۹,۳۱۶/۷ | ۱/۳ | ۲۲/۰ | ۵,۷۲۷/۴ | ۱,۷۸۸/۲ | ۱۲,۷۰۲/۵ | ۴,۵۹۹/۷ | ۶,۲۲۷/۶ | ۱/۷ | ۴۳/۹ | ۱۴,۰۶۶/۴ | ۹,۷۵۸/۴ | مهندسی | | | | | |
| -۵۱/۸ | ۲/۵ | ۵,۶/۳ | ۳/۹ | ۴/۰/۴ | ۱,۶/۱ | ۰/۰ | ۴۵/۷ | ۲/۸/۰ | ۱۹/۲ | ۱۵۵/۳ | ۵/۶ | ۱۰۱/۱ | ۰/۰ | ۱۰۵/۳ | ۱۹۷/۱ | ۹۶/۰ | یول | | | | | |
| ۱۰/۲ | ۷۰/۰ | ۵,۹/۷ | ۲۳,۰۲۵/۶ | ۸,۴۸۳/۸ | ۱۲,۰۲۴/۵ | ۴/۳ | ۵۰/۸ | ۱۹,۰۴۰/۵ | ۱۲,۶۳۳/۱ | ۳۲,۹۰۹/۴ | ۱۱,۱۹۷/۰ | ۱۶,۲۲۴/۹ | ۴/۵ | ۳۸/۹ | ۳۷,۲۰۰/۶ | ۲۶,۷۷۳/۹ | مسئولیت | | | | | |
| ۳/۰/۴ | ۲۴/۰ | -۶/۴ | ۲۷/۰ | ۳۹/۰ | ۶۲/۰ | ۰/۰ | -۱۶۵/۳ | ۲/۹ | -۴/۵ | ۱۱۷/۴ | ۲/۸/۳ | ۱۵/۹ | ۰/۰ | ۳/۰/۷ | ۱۰۲/۴ | ۷۸/۳ | اعتبار | | | | | |
| -۴۲/۶ | ۸/۶ | ۵۱/۲ | ۲,۱۳۳/۲ | ۶,۹۹۴/۷ | ۷,۳۸۷/۵ | ۰/۳ | ۱۱۱/۴ | ۱,۲۴۴/۳ | ۵۸۸/۶ | ۲۴,۸۰۵/۹ | ۵,۵۸۹/۰ | ۱۰,۵۶۵/۲ | ۳/۵ | ۱۱۶/۶ | ۲,۸۵۶/۷/۴ | ۱,۳۱۹/۰/۹ | نفت و انرژی | | | | | |
| -۵۲/۷ | ۳,۶/۷ | ۸,۹/۴ | ۶۱/۹ | ۱۱,۶/۲ | ۱۶,۲/۲ | ۰/۰ | -۶/۸ | ۱۱/۴ | ۲/۹/۱ | ۱۶,۸/۷ | ۵/۳/۲ | ۱۵۶/۸ | ۰/۰ | ۲,۶/۷ | ۴۰۵/۹ | ۸۷/۷ | سایر انواع | | | | | |
| -۳/۱ | ۸۲/۵ | ۸۵/۶ | ۴۷,۶۳۳/۲ | ۱۵,۰۹۹/۷ | ۲۲,۲۳۶/۶ | ۹/۵ | ۲/۸/۲ | ۳۹,۷۱۹/۵ | ۳۱۰,۱۵۵/۷ | ۵۷,۲۵۷/۹ | ۲۱۰,۶۰۹/۶ | ۲۹,۰۵۳/۷ | ۸/۴/۷ | ۳,۶/۸ | ۶۹۵,۰۵۸/۸ | ۵۰۸,۲۴۷/۳ | جمع غیر زندگی | | | | | |
| ۳/۲/۳ | ۷۹/۰ | ۴,۶/۷ | ۲۴,۵۵۷/۴ | ۱,۸۸۶/۵ | ۳,۷۸۱/۷ | ۹/۵ | ۵۷/۲ | ۴,۱۸۹/۵/۶ | ۲,۶۶۵/۵/۶ | ۳۱,۰۸۰/۴ | ۱۱,۷۳۶/۶ | ۱۶,۷۱۶/۰ | ۱۵/۳ | ۴,۶/۹ | ۱۲۵,۲۳۰/۳ | ۸۶,۴۱۱/۴ | زندگی (صم) | | | | | |
| -۱/۳ | ۸۲/۳ | ۸۲/۶ | ۵۰۰,۸۹۶/۶ | ۱۵۲,۸۸۰/۲ | ۲۲۷,۵۸۸/۳ | ۱۰/۰ | ۳/۰/۵ | ۴۳۹,۶۵۱/۱ | ۳۳۶,۸۱۱/۳ | ۶۰۸,۳۳۸/۳ | ۲۲۲,۳۴۴/۲ | ۳۰۸,۷۶۹/۷ | ۱۰۰/۰ | ۳۷/۹ | ۸۲۰,۲۸۹/۱ | ۵۴۶,۶۵۷/۷ | جمع کل | | | | | |

جدول شماره الف ۱-۲- تعداد بیمه نامه صادره و تعداد خسارت پرداختی صنعت بیمه کشور

| رشته | تعداد بیمه نامه صادره | | | تعداد خسارت پرداختی | | |
|------------------|-----------------------|------------|-------------|---------------------|------------|-------------|
| | ۱۳۹۸ | ۱۳۹۹ | (%) نرخ رشد | ۱۳۹۸ | ۱۳۹۹ | (%) نرخ رشد |
| آتش‌سوزی | ۳۳,۲۲۶۹ | ۳,۳۳۴,۷۲۱ | ۴/۰ | ۱۵۱,۶۲۱ | ۶۰,۵۵۴ | -۴۰/۹ |
| بازرسی | ۵۶۴,۷۴۳ | ۵۲۸,۶۶۶ | -۶/۴ | ۲,۵۸۸ | ۲,۴۰۶ | -۷/۰ |
| حوادث | ۲,۷۶۵,۸۵۲ | ۲,۳۲۵,۹۱۱ | -۱۵/۹ | ۱۱۷,۰۲۱ | ۷۵,۱۸۵ | -۳۵/۸ |
| حوادث راننده | ۲۲,۹۹۳,۰۰۹ | ۲۳,۸۳۷,۶۸۸ | ۳/۷ | ۴۵,۴۲۱ | ۴۷,۶۰۶ | ۴/۸ |
| بدنه اتومبیل | ۳,۷۴۷,۳۴۱ | ۳,۸۷۱,۴۲۶ | ۳/۳ | ۶۱۹,۶۴۰ | ۶۸۳,۲۰۶ | -۲۲/۰ |
| شخص ثالث و مازاد | ۲۲,۹۹۳,۰۰۹ | ۲۳,۸۳۷,۶۸۸ | ۳/۷ | ۱,۴۳۲,۵۵۵ | ۱,۲۵۲,۱۷۷ | -۱۲/۶ |
| درمان | ۲,۸۵۳,۱۲۴ | ۵۸۷,۶۵۶ | -۷۹/۴ | ۵۲,۵۲۱,۷۴۰ | ۴۷,۳۳۰,۶۶۸ | -۹/۹ |
| گشتی | ۶,۳۳۹ | ۶,۷۱۳ | ۷/۶ | ۴۴۱ | ۳۸۰ | -۱۳/۸ |
| هوایما | ۱,۱۷۸ | ۲,۰۶۵ | ۷۵/۳ | ۱۶۲ | ۱۸۱ | ۱۱/۷ |
| مهندسی | ۱۰۰,۱۰۹ | ۹۴,۶۶۷ | -۵/۴ | ۹,۵۶۵ | ۱۰,۲۸۷ | ۷/۵ |
| پول | ۲,۹۰۰ | ۲,۵۴۱ | -۱۲/۴ | ۱۱۰ | ۱۲۳ | ۱۱/۸ |
| مسئولیت | ۱,۷۳۶,۱۵۵ | ۱,۸۵۳,۶۱۳ | ۶/۸ | ۱۶۴,۳۲۳ | ۱۸۲,۷۷۳ | ۹/۹ |
| اعتبار | ۹۶۲ | ۱,۴۹۴ | ۵۵/۳ | ۲۴,۳۴۱ | ۱۷ | -۹۹/۹ |
| نفت و انرژی | ۱,۰۶۹ | ۸۹۰ | -۱۶/۷ | ۱,۱۸۹ | ۶۹۰ | -۴۲/۰ |
| سایر انواع | ۳,۱۱۶ | ۳,۸۷۶ | ۲۴/۴ | ۲۹۶ | ۷۵۳ | ۱۵۴/۴ |
| جمع غیر زندگی | ۶۱,۰۷۱,۰۷۵ | ۶۰,۳۸۸,۸۹۵ | -۱/۱ | ۵۵,۰۴۳,۰۱۳ | ۴۹,۴۴۶,۵۰۶ | -۱۰/۲ |
| زندگی (عمر) | ۲,۱۶۰,۰۲۰ | ۳,۶۵۳,۳۴۷ | ۶۹/۱ | ۹۶۳,۹۵۷ | ۱,۰۷۵,۷۳۸ | ۱۱/۶ |
| جمع کل | ۶۳,۲۳۱,۰۹۵ | ۶۴,۰۴۲,۲۴۲ | ۱/۳ | ۵۶,۰۰۶,۹۷۰ | ۵۰,۵۲۲,۲۴۴ | -۹/۸ |

میلیارد ریال

جدول شماره الف-۲ / عملکرد بخش دولتی (شرکت بیمه ایران)

| تغییر (واحد) | ضریب خسارت | | | | | خسارت پرداختی | | | | | حق بیمه تولیدی | | | | | رشته | | | |
|--------------|------------|----------|-----------|---------------|-----------------|------------------|-----------------|-------------|-----------|-----------|----------------|---------------|-----------------|------------------|-----------------|-------|-------------|-----------|------------------|
| | ۱۳۹۹ (%) | ۱۳۹۸ (%) | واقع شده | موقوف اول سال | موقوف پایان سال | سهم از بازار (%) | سهم از شرکت (%) | نرخ رشد (%) | ۱۳۹۹ | ۱۳۹۸ | عاید شده | ذخیره اول سال | ذخیره پایان سال | سهم از بازار (%) | سهم از شرکت (%) | | نرخ رشد (%) | ۱۳۹۹ | ۱۳۹۸ |
| ۱۸۴ | ۶۳/۶ | ۴۵/۲ | ۵,۸۴۹/۶ | ۴,۳۵۷/۳ | ۶,۲۵۲/۹ | ۲۵/۴ | ۷/۲ | ۶۲/۸ | ۳,۲۵۹/۵ | ۲,۵۰۱/۷ | ۹,۱۹۴/۶ | ۳,۱۶۲/۷ | ۴,۶۲۸/۸ | ۲۳/۹ | ۲/۴ | ۴۶/۶ | ۸,۹۵۵/۷ | ۶,۱۵۲/۹ | آتش سوزی |
| -۲۷/۵ | ۴۴/۷ | ۷۱/۷ | ۱,۰۱۲/۳ | ۲,۱۴۲/۷ | ۲,۵۳۳/۶ | ۱۵/۶ | ۹/۳ | ۲۳/۵/۶ | ۴۲۸/۳ | ۱۳/۵/۶ | ۲,۲۶۵/۴ | ۸۳۱/۷ | ۱,۵۱۴/۵ | ۱۹/۶ | ۵/۹ | ۶۶/۳ | ۲,۴۵۴/۵ | ۱,۴۴۵/۵ | باربری |
| -۴/۲ | ۱۶/۵ | ۲۵/۲ | ۳۲۷/۵ | ۲۵۲/۹ | ۱۴۴/۴ | ۲۱/۵ | ۹/۳ | ۸۵/۷ | ۴۳۶/۵ | ۲۳۴/۸ | ۲,۵۴۹/۸ | ۸۲۳/۹ | ۱,۱۲۷/۴ | ۳۷/۴ | ۵/۹ | ۳۵/۳ | ۲,۳۴۵/۹ | ۱,۸۵۵/۳ | حوادث |
| -۱۱/۶ | ۹۷/۷ | ۱۵۹/۴ | ۱۴,۱۵۱/۳ | ۶,۲۸۵/۷ | ۷,۵۹۸/۴ | ۵۱/۸ | ۸/۷ | ۲۷/۳ | ۱۲,۸۳۳/۶ | ۱۵,۵۷۸/۳ | ۱۴,۳۷۸/۹ | ۵,۲۳۵/۵ | ۷,۲۷۸/۶ | ۴۷/۸ | ۶/۱ | ۲۵/۶ | ۱۶,۵۲۷/۴ | ۱۲,۷۶۲/۷ | حوادث راننده |
| -۱۲/۱ | ۴۶/۵ | ۵۸/۶ | ۱۱,۶۸۷/۸ | ۱,۱۵۴/۳ | ۱,۵۴۴/۲ | ۳۹/۵ | ۷/۷ | ۱۹/۸ | ۱۱,۲۴۴/۸ | ۹,۳۸۵/۵ | ۲۵,۱۴۵/۷ | ۹,۱۳۷/۷ | ۱۵,۵۱۵/۵ | ۴۷/۶ | ۱۱/۸ | ۶۲/۲ | ۳۱,۰۱۷/۲ | ۱۹,۱۱۸/۳ | بدنه اتومبیل |
| ۱۵/۵ | ۱۱۶/۳ | ۱۵۶/۳ | ۱۱۵,۶۶۴/۵ | ۲۸,۵۵۶/۸ | ۵۱,۰۷۷/۶ | ۵۵/۱ | ۶/۵ | ۲۵/۶ | ۸۸,۱۷۲/۸ | ۷۳,۵۹۶/۹ | ۹۵,۱۳۵/۲ | ۳۵,۱۵۱/۷ | ۴۷,۲۱۷/۳ | ۴۷/۸ | ۵۵/۲ | ۳۷/۲ | ۱۳۱,۴۸۹/۵ | ۹۹,۴۴۶/۹ | شخص ثالث و موارد |
| -۱۷/۷ | ۷۷/۴ | ۸۹/۱ | ۱۲,۲۹۹/۱ | ۳,۶۹۴/۳ | ۳,۳۳۵/۱ | ۱۵/۲ | ۸/۲ | ۹/۵ | ۱۲,۵۹۲/۸ | ۱۱,۵۴۳/۸ | ۱۵,۸۹۸/۵ | ۶,۴۵۹/۵ | ۶,۵۴۶/۱ | ۱۵/۱ | ۶/۱ | ۱۹/۳ | ۱۶,۵۵۱/۹ | ۱۳,۴۵۵/۳ | درمان |
| -۳۷۷/۴ | ۱۱۳/۵ | ۴۹/۴ | ۶۴۲/۵ | ۱,۳۸۱/۶ | ۱,۲۰۱/۱ | ۵/۸ | ۵/۵ | -۷/۳ | ۳۸/۸ | ۱۳۵/۱ | ۵۶۸/۸ | ۱۹۵/۸ | ۳۶۴/۵ | ۷/۴ | ۵/۱ | ۴۹/۷ | ۲۸۵/۱ | ۱۸۷/۱ | کشتی |
| -۳۵/۸ | ۷/۵ | ۳۷/۸ | ۲۲۵/۱ | ۹۴۵/۱ | ۵۵۲/۴ | ۶/۲ | ۹/۴ | ۱۵/۷ | ۶۵/۵ | ۲۹۳/۶ | ۳,۲۱۱/۸ | ۱,۲۷۶/۲ | ۱,۳۵۵/۵ | ۴۵/۵ | ۱/۱ | ۱۴/۳ | ۲,۷۷۵/۶ | ۲,۴۲۸/۳ | هوایما |
| ۴۹/۵ | ۵۷/۳ | ۵۲/۳ | ۱,۸۷۵/۵ | ۲,۶۲۳/۴ | ۲,۱۷۷/۷ | ۵۵/۵ | ۷/۲ | ۸۲/۷/۲ | ۳,۱۷۷/۴ | ۳,۴۲۷/۷ | ۳,۶۴۵/۳ | ۱,۷۱۹/۸ | ۱,۵۹۱/۱ | ۲۵/۲ | ۱/۱ | -۱۶/۵ | ۲,۸۳۱/۹ | ۳,۳۶۹/۹ | مهندسی |
| ۵/۵ | ۵/۵ | ۵/۵ | ۵/۵ | ۵/۵ | ۵/۵ | ۵/۵ | ۵/۵ | ۵/۵ | ۵/۵ | ۵/۵ | ۵/۵ | ۵/۵ | ۵/۵ | ۵/۵ | ۵/۵ | ۵/۵ | ۵/۵ | ۵/۵ | بول |
| ۴/۵ | ۶۵/۷ | ۶۱/۲ | ۶,۹۴۹/۲ | ۲,۸۹۵/۵ | ۳,۸۱۴/۱ | ۲۹/۶ | ۳/۸ | ۴۳/۶ | ۵,۶۴۱/۷ | ۳,۹۲۷/۸ | ۱۵,۵۲۹/۲ | ۳,۸۱۷/۹ | ۵,۵۵۵/۷ | ۳۷/۳ | ۴/۴ | ۴۲/۳ | ۱۱,۶۴۹/۵ | ۸,۱۸۷/۲ | مسئولیت |
| ۵/۵ | ۵/۵ | ۵/۵ | ۵/۵ | ۵/۵ | ۵/۵ | ۵/۵ | ۵/۵ | ۵/۵ | ۵/۵ | ۵/۵ | ۵/۵ | ۵/۵ | ۵/۵ | ۵/۵ | ۵/۵ | ۵/۵ | ۵/۵ | ۵/۵ | اعتبار |
| -۱۵۹/۶ | -۱۳/۵ | ۱۴۶/۶ | -۱,۳۸۷/۳ | ۴,۵۳۷/۹ | ۲,۵۶۹/۹ | ۳/۸ | ۵/۵ | ۵۵/۹ | ۴۷/۶ | ۷/۹ | ۱۵,۷۵۴/۵ | ۱,۷۳۶/۶ | ۳,۵۹۴/۳ | ۴۱/۲ | ۴/۵ | ۷۸/۳ | ۱۱,۷۷۸/۶ | ۴,۲۳۲/۸ | نفت و انرژی |
| ۵/۵ | ۵/۵ | ۵/۵ | ۵/۵ | ۵/۵ | ۵/۵ | ۵/۵ | ۵/۵ | ۵/۵ | ۵/۵ | ۵/۵ | ۵/۵ | ۵/۵ | ۵/۵ | ۵/۵ | ۵/۵ | ۵/۵ | ۵/۵ | ۵/۵ | سایر انواع |
| -۴/۵ | ۸۵/۲ | ۸۹/۶ | ۱۶۴,۹۱۷/۷ | ۵۹,۲۸۸/۴ | ۸۲,۷۹۷/۴ | ۳۶/۷ | ۹/۵ | ۲۴/۱ | ۱۳۷,۹۸۶/۹ | ۱۱۱,۱۷۸/۵ | ۱۲۲,۸۷۶/۷ | ۶۹,۹۵۲/۶ | ۹۵,۲۷۶/۴ | ۲۴/۲ | ۹/۵/۷ | ۳۷/۷ | ۲۳۷,۶۵۵/۳ | ۱۲۲,۵۲۹/۴ | جمع غیر زندگی |
| ۶۵/۸ | ۹۷/۶ | ۲۶/۸ | ۸,۴۸۶/۵ | ۵۱۷/۴ | ۱,۵۵۳/۶ | ۲۱/۱ | ۶/۵ | ۷/۵ | ۸,۸۵۵/۸ | ۵,۲۵۵/۸ | ۹,۱۶۵/۲ | ۴,۲۷۳/۴ | ۵,۹۶۷/۸ | ۱۹/۴ | ۹/۳ | ۳۹/۷ | ۲۴,۲۸۸/۹ | ۱۷,۲۳۸/۳ | زندگی (صم) |
| -۱/۷ | ۸۵/۵ | ۸۷/۳ | ۱۲,۲۷۷/۶ | ۵۹,۸۱۵/۸ | ۸۳,۸۵۵/۵ | ۲۳/۴ | ۱۵/۵ | ۲۶/۲ | ۱۴۶,۸۳۷/۷ | ۱۱۶,۲۳۸/۸ | ۲۵,۲۶۱/۸ | ۲۴,۲۲۶/۵ | ۱۵۱,۲۳۲/۲ | ۳۱/۹ | ۱۵/۵ | ۳۷/۹ | ۲۶۱,۹۵۴/۲ | ۱۸۹,۹۲۷/۷ | جمع کل |

جدول شماره الف ۲-۲- تعداد بیمه نامه صادره و تعداد خسارت پرداختی بخش دولتی (شرکت بیمه ایران)

| تعداد خسارت پرداختی | | | | تعداد بیمه نامه صادره | | | | رشته | | |
|---------------------|-----------------|-------------|-------------|-----------------------|------------------|-----------------|-------------|------------|------------|------------------|
| سهم از بازار (%) | سهم از شرکت (%) | نرخ رشد (%) | ۱۳۹۹ | ۱۳۹۸ | سهم از بازار (%) | سهم از شرکت (%) | نرخ رشد (%) | | ۱۳۹۹ | ۱۳۹۸ |
| ۱۸/۰۷ | ۰/۱۵ | -۴۴/۵ | ۱۰,۸۵۳ | ۱۹,۵۷۰ | ۱۹/۱۶ | ۲/۳۴ | -۱۱/۹ | ۶۵۸,۱۴۲ | ۷۴۶,۸۶۲ | آتش‌سوزی |
| ۹/۱۰ | ۰/۰۰ | -۳۱/۶ | ۲۱۹ | ۳۲۰ | ۵/۸۷ | ۰/۱۱ | -۲/۵۷ | ۳۱,۰۲۲ | ۴۱,۷۶۱ | بازرسی |
| ۶/۵۱ | ۰/۰۷ | -۵/۳ | ۴,۹۱۳ | ۵,۱۶۸ | ۴۵/۲۴ | ۳/۷۵ | -۱۴/۹ | ۱,۰۵۱,۸۰۶ | ۱,۲۳۵,۳۰۴ | حوادث |
| ۵۰/۳۷ | ۰/۳۳ | -۵/۱ | ۲۳,۹۸۰ | ۲۵,۲۵۷ | ۴۹/۶۵ | ۴۲/۱۶ | ۲/۷ | ۱۱,۸۳۴,۵۳۲ | ۱۱,۵۱۹,۷۹۷ | حوادث راننده |
| ۳۲/۴۴ | ۲/۱۵ | -۲۸/۳ | ۱۵۶,۸۶۵ | ۲۱۸,۶۹۸ | ۴۲/۰۲ | ۵/۷۹ | ۱/۹ | ۱,۶۲۶,۸۱۰ | ۱,۵۹۶,۸۸۲ | بدنه اتومبیل |
| ۴۵/۱۲ | ۷/۷۶ | -۱۵/۱ | ۵۶۴,۹۷۷ | ۶۶۵,۲۴۴ | ۴۹/۶۵ | ۴۲/۱۶ | ۲/۷ | ۱۱,۸۳۴,۵۳۲ | ۱۱,۵۱۹,۷۹۷ | شخص ثالث و مازاد |
| ۱۳/۳۹ | ۸۷/۰۵ | -۲۳/۹ | ۶,۳۳۲,۸۲۸ | ۸,۳۲۹,۱۹۸ | ۳/۱۹ | ۰/۰۷ | -۹/۰ | ۱۸,۷۵۵ | ۳۴۴,۷۸۳ | درمان |
| ۲/۸۹ | ۰/۰۰ | -۸۳/۳ | ۱۱ | ۶۶ | ۹/۰۶ | ۰/۰۰ | ۱۶/۹ | ۶۰۸ | ۵۲۰ | کشتی |
| ۲۰/۹۹ | ۰/۰۰ | -۴۱/۵ | ۲۸ | ۶۵ | ۱۲/۶۹ | ۰/۰۰ | -۰/۴ | ۲۶۲ | ۲۶۳ | هواپیما |
| ۵/۴۰ | ۰/۰۱ | -۶۴/۳ | ۵۵۶ | ۱,۵۵۷ | ۶/۵۱ | ۰/۰۲ | -۱۳/۴ | ۶,۱۶۵ | ۷,۱۱۵ | مهندسی |
| ۹/۷۶ | ۰/۰۰ | ۱,۱۰۰/۰ | ۱۲ | ۱ | ۱۳/۸۹ | ۰/۰۰ | -۴۳/۲ | ۳۵۳ | ۶۲۲ | پول |
| ۱۳/۰۹ | ۰/۳۳ | -۳۱/۳ | ۲۳,۹۲۴ | ۳۴,۸۰۱ | ۲۹/۷۱ | ۱/۹۶ | ۸/۲ | ۵۵۰,۶۴۷ | ۵۰۸,۷۳۰ | مستولیت |
| ۷۶/۴۷ | ۰/۰۰ | -۵۲/۶ | ۱۳ | ۲۸ | ۰/۰۰ | ۰/۰۰ | -۱۰۰/۰ | ۰ | ۳ | اعتبار |
| ۲/۶۶ | ۰/۰۰ | -۹۷/۱ | ۱۷ | ۵۹۶ | ۸/۲۰ | ۰/۰۰ | -۸۱/۱ | ۷۳ | ۳۸۷ | نفت و انرژی |
| ۵/۸۴ | ۰/۰۰ | -۶/۷ | ۴۴ | ۱۱۲ | ۲۳/۳۷ | ۰/۰۰ | ۱/۱ | ۹۰۶ | ۸۹۶ | سایر انواع |
| ۱۴/۴۱ | ۹۷/۸۵ | -۲۳/۴ | ۷,۱۲۴,۲۳۰ | ۹,۳۰۰,۶۸۱ | ۴۵/۷۳ | ۹/۸۳۷ | ۰/۴ | ۲۷,۶۱۴,۶۱۳ | ۲۷,۴۹۳,۷۲۲ | جمع غیر زندگی |
| ۱۴/۵۵ | ۲/۱۵ | ۴/۲ | ۱۵۶,۴۸۹ | ۱۵۰,۱۳۲ | ۱۲/۵۴ | ۱/۶۳ | ۴۸۸/۸ | ۴۵۸,۲۶۷ | ۷۷,۸۳۰ | زندگی (عمر) |
| ۱۴/۴۱ | ۱۰۰/۰۰ | -۲۳/۰ | ۷,۲۸۰,۷۱۹/۰ | ۹,۴۵۰,۸۱۳/۰ | ۴۳/۸۳ | ۱۰۰/۰۰ | ۱/۸ | ۲۸,۰۷۲,۸۸۰ | ۲۷,۵۷۱,۵۵۲ | جمع کل |

میلیارد ریال

جدول شماره الف-۳-۱ / عملکرد بخش غیردولتی

| تغییر (واحد) | ضرب خسارت | | | | خسارت پرداختی | | | | حق بیمه تولیدی | | | | رشته | | | | | | |
|--------------|-----------|----------|------------|---------------|-----------------|------------------|-------------------------|-------------|----------------|-----------|-----------|---------------|-----------|-----------------|------------------|-------------------------|-------------|-----------|------------------|
| | ۱۳۹۹ (%) | ۱۳۹۸ (%) | واقع شده | موقوف اول سال | موقوف پایان سال | سهم از بازار (%) | سهم از بخش غیردولتی (%) | نرخ رشد (%) | ۱۳۹۹ | ۱۳۹۸ | عاید شده | ذخیره اول سال | | ذخیره پایان سال | سهم از بازار (%) | سهم از بخش غیردولتی (%) | نرخ رشد (%) | ۱۳۹۹ | ۱۳۹۸ |
| -۱۰/۹ | ۴۳/۱ | ۵۴/۰ | ۹,۸۱۷/۳ | ۴,۷۶۰/۸ | ۴,۶۶۲/۴ | ۷۴/۶ | ۳/۳ | ۷۳/۸ | ۹,۵۵۳/۴ | ۵,۴۹۷/۳ | ۲۲,۷۷۱/۹ | ۷,۸۴۷/۲ | ۱۲,۱۹۷/۳ | ۷۶/۱ | ۵/۱ | ۵۶/۱ | ۲۸,۴۳۶/۷ | ۱۸,۲۱۸/۶ | آتش سوزی |
| -۴۵/۳ | ۷۸/۱ | ۱۲۲/۴ | ۶,۳۹۰/۶ | ۵,۱۴۷/۲ | ۸,۹۹۱/۹ | ۸۶/۴ | ۰/۸ | ۳/۰ | ۲,۳۷۶/۵ | ۲,۳۰۶/۵ | ۸,۱۸۴/۶ | ۲,۳۶۰/۶ | ۴,۳۳۲/۶ | ۸۰/۴ | ۱/۸ | ۷۳/۱ | ۹,۸۵۳/۷ | ۵,۶۹۲/۱ | باربری |
| -۱/۴ | ۴۴/۰ | ۴۵/۳ | ۱,۶۳۶/۳ | ۱,۹۸۸/۴ | ۲,۹۷۷/۳ | ۷۹/۰ | ۰/۶ | ۱۴/۶ | ۱,۶۳۷/۵ | ۱,۴۲۹/۰ | ۳,۷۷۱/۹ | ۱,۰۸۳/۶ | ۱,۲۸۹/۱ | ۶۲/۶ | ۰/۷ | ۲۰/۷ | ۳,۹۱۷/۳ | ۲,۲۵۴/۸ | حوادث |
| -۸/۱ | ۷۵/۶ | ۸۳/۸ | ۱۱,۸۱۴/۱ | ۴,۵۵۶/۵ | ۴,۴۵۱/۹ | ۴۸/۲ | ۴/۱ | ۴/۱۵ | ۱۱,۹۱۸/۷ | ۸,۴۲۲/۶ | ۱۵,۶۲۱/۸ | ۶,۱۶۰/۶ | ۸,۰۴۰/۰ | ۵/۲/۲ | ۳/۱ | ۳۰/۲ | ۱۷,۵۰۱/۱ | ۱۳,۴۳۸/۱ | حوادث راننده |
| -۱۷/۷ | ۵۵/۰ | ۶۷/۶ | ۱۸,۳۰۷/۰ | ۲,۰۴۴/۹ | ۳,۱۰۱/۸ | ۶۰/۵ | ۵/۹ | ۲۷/۹ | ۱۷,۲۱۵/۴ | ۱۳,۴۶۱/۷ | ۳۳,۳۹۹/۳ | ۱۲,۰۱۱/۴ | ۲۰,۰۵۵/۹ | ۵۷/۴ | ۷/۵ | ۷۰/۶ | ۴۱,۸۱۸/۸ | ۲۴,۵۵۶/۸ | بدنه اتومبیل |
| -۸/۸ | ۱۰۱/۸ | ۱۱۰/۶ | ۱۰۴,۵۹۷/۹ | ۳۷,۶۹۴/۸ | ۵۴,۴۵۲/۸ | ۴۹/۹ | ۳/۰ | ۳/۲/۳ | ۸۷,۸۳۹/۹ | ۶۶,۴۱۷/۱ | ۱۰۲,۷۶۰/۵ | ۳۷,۶۱۷/۶ | ۵۱,۷۳۰/۴ | ۵/۲/۲ | ۲۵/۷ | ۳۵/۷ | ۱۴۳,۷۳۹/۹ | ۱۵۰,۹۵۴/۲ | شخص ثالث و موارد |
| -۲/۷ | ۸۷/۱ | ۸۴/۸ | ۱۱,۴۰۰/۴/۸ | ۱۷,۶۳۸/۷ | ۲۳,۹۷۲/۶ | ۸۹/۸ | ۳۶/۵ | ۱۹/۹ | ۱۰۶,۷۶۶/۹ | ۸۹,۰۷۵/۶ | ۱۳,۸۸۶/۴ | ۵۵,۹۲۰/۰ | ۶۷,۸۹۸/۹ | ۸۹/۹ | ۲۵/۵ | ۱۵/۳ | ۱۴۲,۲۷۷/۲ | ۱۳۳,۳۷۵/۹ | درمان |
| ۳/۰ | ۱۹۸/۷ | ۱۶۶/۷ | ۱۹,۰۴۷/۲ | ۶,۲۵۵/۵ | ۱۹,۹۴۳/۹ | ۹۹/۲ | ۱/۷ | ۲۰/۳/۷ | ۴,۸۳۹/۰ | ۱,۵۹۳/۲ | ۹,۵۸۶/۷ | ۲,۰۶۶/۴ | ۴,۶۰۸/۸ | ۹۷/۶ | ۷/۱ | ۱۲/۱ | ۱۱,۴۲۹/۱ | ۵,۱۶۸/۱ | کشتی |
| ۱/۰ | ۱۷/۰ | ۱۶/۰ | ۶۲۱/۰ | ۶۸۱/۳ | ۶۵۵/۴ | ۳۹/۸ | ۰/۱ | ۴,۲۰۵/۴ | ۳۹۹/۵ | ۹/۳ | ۳,۶۴۴/۴ | ۱,۳۴۸/۹ | ۳,۱۲۶/۰ | ۶۰/۰ | ۰/۷ | ۱۱/۶ | ۴,۱۶۲/۸ | ۱,۹۵۷/۸ | هواپیما |
| ۱۴/۹ | ۶۷/۵ | ۵۷/۶ | ۶,۱۱۶/۷ | ۲,۸۷۹/۳ | ۷,۱۴۳/۰ | ۴۴/۵ | ۰/۹ | ۷/۶/۴ | ۲,۵۵۰/۰ | ۱,۴۴۵/۵ | ۹,۰۵۷/۲ | ۲,۸۲۹/۹ | ۵,۱۳۶/۴ | ۷۹/۸ | ۲/۰ | ۷۵/۵ | ۱۱,۲۱۶/۴ | ۶,۳۸۸/۵ | مهندسی |
| -۵۱/۸ | ۲/۵ | ۵۴/۳ | ۳/۹ | ۴۰/۴ | ۱۶/۱ | ۱۰۰/۰ | ۰/۰ | ۴۵/۷ | ۷۸/۰ | ۱۹/۲ | ۱۵۵/۳ | ۵۰/۶ | ۱۰/۱ | ۱۰۰/۰ | ۰/۰ | ۱۰۵/۳ | ۱۹۷/۱ | ۹۶/۰ | بول |
| ۱۲/۹ | ۷۲/۰ | ۵۹/۰ | ۱۶,۰۱۷/۴ | ۵,۵۸۸/۳ | ۸,۲۱۰/۴ | ۷۰/۴ | ۴/۶ | ۵/۶/۱ | ۱۳,۳۸۸/۸ | ۸,۶۵۳/۲ | ۲۲,۳۳۰/۳ | ۷,۳۷۹/۱ | ۱۰,۶۶۲/۲ | ۶۸/۷ | ۴/۶ | ۳۷/۵ | ۲۵,۵۵۱/۱ | ۱۸,۵۵۶/۷ | مسئولیت |
| ۳۰/۴ | ۲۴/۰ | -۶/۴ | ۲۷/۰ | ۳۹/۰ | ۶۳/۰ | ۱۰۰/۰ | ۰/۰ | -۱۶۵/۳ | ۲/۹ | -۴/۵ | ۱۱۷/۴ | ۲۸/۳ | ۱۵/۹ | ۱۰۰/۰ | ۰/۰ | ۳۰/۷ | ۱۰۲/۴ | ۷۸/۳ | اعتبار |
| ۵/۷ | ۲۵/۰ | ۱۹/۳ | ۳,۵۳۰/۵ | ۲,۹۵۶/۸ | ۴,۸۱۷/۶ | ۹۶/۲ | ۰/۴ | ۱۰۶/۱ | ۱,۱۹۶/۷ | ۵۸۰/۸ | ۱۴,۱۰۱/۹ | ۳,۸۴۶/۴ | ۷,۲۷۰/۸ | ۵۸/۸ | ۳/۰ | ۸۷/۴ | ۱۶,۷۸۵/۹ | ۸,۹۵۸/۲ | نفت و انرژی |
| -۵۲/۷ | ۳۶/۷ | ۸۹/۴ | ۶۱/۹ | ۱۱۴/۲ | ۱۶۳/۲ | ۱۰۰/۰ | ۰/۰ | -۶۰/۸ | ۱۱/۴ | ۲۹/۱ | ۱۶۸/۷ | ۵۳/۲ | ۱۵۶/۸ | ۱۰۰/۰ | ۰/۱ | ۳۶/۷ | ۴۰۵/۹ | ۸۷/۷ | سایر انواع |
| -۲/۴ | ۸۱/۲ | ۸۳/۵ | ۳۱۲,۰۴۷/۵ | ۹۱,۶۹۵/۳ | ۱۶۰,۹۳۹/۳ | ۶۵/۳ | ۸۸/۷ | ۳/۰/۵ | ۲۵۹,۷۳۲/۶ | ۱۸۸,۹۷۷/۷ | ۳۸۴,۳۸۱/۲ | ۱۴۰,۶۵۷/۰ | ۱۶۶,۷۷۹/۳ | ۶۵/۸ | ۸۱/۹ | ۳۶/۳ | ۴۵۷,۴۵۳/۵ | ۳۳۵,۷۱۱/۹ | جمع غیر زندگی |
| ۲۰/۱ | ۷۳/۳ | ۵۳/۲ | ۱۶,۰۷۸/۴ | ۱,۳۶۹/۱ | ۲,۷۷۸/۱ | ۷۸/۹ | ۱۱/۳ | ۵/۶/۱ | ۳۳,۰۴۴/۸ | ۲۱,۴۴۹/۸ | ۲۱,۹۱۵/۲ | ۷,۴۶۲/۲ | ۱۰,۷۴۸/۲ | ۸۰/۶ | ۱۸/۱ | ۴۶/۲ | ۱۰۰,۹۳۱/۵ | ۶۹,۰۱۳/۲ | زندگی (صم) |
| -۱/۰ | ۸۰/۸ | ۸۱/۸ | ۳۲۸,۱۱۸/۹ | ۹۳,۰۶۶/۴ | ۱۴۳,۶۶۷/۳ | ۶۶/۶ | ۱۰۰/۰ | ۳۲/۸ | ۲۹۲,۷۷۷/۴ | ۲۲۰,۴۲۷/۵ | ۴۵۶,۲۹۶/۴ | ۱۴۸,۱۱۸/۲ | ۲۰۷,۵۲۷/۵ | ۶۸/۱ | ۱۰۰/۰ | ۳۸/۰ | ۵۵۸,۳۸۴/۹ | ۴۴۴,۷۲۵/۰ | جمع کل |

جدول شماره الف ۳-۲- تعداد بیمه نامه صادره و تعداد خسارت پرداختی بخش غیردولتی

| تعداد خسارت پرداختی | | | | تعداد بیمه نامه صادره | | | | رشته | | |
|---------------------|--------------------------|-------------|------------|-----------------------|-------------------|--------------------------|-------------|------------|------------|------------------|
| سهام از بازار (%) | سهام از بخش غیردولتی (%) | نرخ رشد (%) | ۱۳۹۹ | ۱۳۹۸ | سهام از بازار (%) | سهام از بخش غیردولتی (%) | نرخ رشد (%) | | | |
| ۸۱/۹۳ | ۰/۱۱ | -۴/۰۰ | ۴۹,۲۰۱ | ۸۲,۰۵۱ | ۸۰/۸۴ | ۷/۷۳ | ۸/۷ | ۲,۷۷۶,۵۷۹ | ۲,۵۵۵,۴۰۷ | آتش سوزی |
| ۹۰/۹۰ | ۰/۰۱ | -۳/۶ | ۲,۱۸۷ | ۲,۲۶۸ | ۹۴/۱۳ | ۱/۳۸ | -۴/۸ | ۴۹۷,۶۴۴ | ۵۲۲,۹۸۲ | باربری |
| ۹۳/۴۹ | ۰/۱۶ | -۳۷/۲ | ۷۰,۲۹۲ | ۱۱۱,۸۵۳ | ۵۴/۷۶ | ۳/۵۴ | -۱۶/۸ | ۱,۲۷۳,۳۸۵ | ۱,۵۳۰,۵۴۸ | حوادث |
| ۴۹/۶۳ | ۰/۰۵ | ۱۷/۲ | ۲۳,۶۲۶ | ۲۰,۱۶۴ | ۵۰/۳۵ | ۳۳/۳۷ | ۴/۶ | ۱۲,۰۰۳,۱۵۶ | ۱۱,۴۷۳,۲۱۲ | حوادث راننده |
| ۶۷/۵۴ | ۰/۷۵ | -۱۸/۶ | ۳۲۶,۳۴۱ | ۴۰۰,۹۴۲ | ۵۷/۹۸ | ۶/۲۴ | ۴/۴ | ۲,۲۴۴,۶۱۶ | ۲,۱۵۰,۴۵۹ | بدنه اتومبیل |
| ۵۴/۸۸ | ۱/۵۹ | -۱۰/۴ | ۶۱۷,۲۰۰ | ۷۶۷,۳۱۱ | ۵۰/۳۵ | ۳۲/۳۷ | ۴/۶ | ۱۲,۰۰۳,۱۵۶ | ۱۱,۴۷۳,۲۱۲ | شخص ثالث و مازاد |
| ۸۶/۶۱ | ۹۴/۸۰ | -۷/۲ | ۴۰,۹۹۲,۸۴۰ | ۴۴,۱۹۲,۵۴۲ | ۹۶/۸۱ | ۱/۵۸ | -۷۷/۶ | ۵۶۸,۹۰۱ | ۲,۵۳۸,۳۴۱ | درمان |
| ۹۷/۱۱ | ۰/۰۰ | -۱/۶ | ۳۶۹ | ۳۷۵ | ۹۰/۹۴ | ۰/۰۲ | ۶/۷ | ۶,۱۰۵ | ۵,۷۱۹ | کشتی |
| ۷۹/۰۱ | ۰/۰۰ | ۴۷/۴ | ۱۴۳ | ۹۷ | ۸۷/۳۱ | ۰/۰۱ | ۹۷/۰ | ۱,۸۰۳ | ۹۱۵ | هواپیما |
| ۹۴/۶۰ | ۰/۰۲ | ۲۱/۵ | ۹,۷۳۱ | ۸,۰۰۸ | ۹۳/۴۹ | ۰/۲۵ | -۴/۸ | ۸۸,۵۵۲ | ۹۲,۹۹۴ | مهندسی |
| ۹۰/۲۴ | ۰/۰۰ | ۱/۸ | ۱۱۱ | ۱۰۹ | ۸۶/۱۱ | ۰/۰۱ | -۴/۰ | ۲,۱۸۸ | ۲,۲۷۸ | پول |
| ۸۶/۹۱ | ۰/۳۷ | ۲۰/۸ | ۱۵۸,۸۴۹ | ۱۳۱,۵۲۲ | ۷۰/۲۹ | ۳/۶۲ | ۶/۲ | ۱,۳۰۲,۹۶۶ | ۱,۲۲۷,۴۲۵ | مسئولیت |
| ۲۳/۵۳ | ۰/۰۰ | -۱۰۰/۰ | ۴ | ۲۴,۳۱۳ | ۱۰۰/۰۰ | ۰/۰۰ | ۵۵/۸ | ۱,۴۹۴ | ۹۵۹ | اعتبار |
| ۹۷/۵۴ | ۰/۰۰ | ۱۳/۵ | ۶۷۳ | ۵۹۳ | ۹۱/۸۰ | ۰/۰۰ | ۱۹/۸ | ۸۱۷ | ۶۸۲ | نفت و انرژی |
| ۹۴/۱۶ | ۰/۰۰ | ۲۸۵/۳ | ۷۰۹ | ۱۸۴ | ۷۶/۶۳ | ۰/۰۱ | ۳۳/۸ | ۲,۹۷۰ | ۲,۲۲۰ | سایر انواع |
| ۸۵/۵۹ | ۹۷/۸۷ | -۷/۵ | ۴۲,۳۳۲,۲۷۶ | ۴۵,۷۴۲,۳۳۲ | ۵۴/۲۷ | ۹۱/۱۲ | -۲/۴ | ۳۲,۷۷۴,۲۸۲ | ۳۳,۵۷۷,۲۵۳ | جمع غیر زندگی |
| ۸۵/۴۵ | ۲/۱۳ | ۱۳/۰ | ۹۱۹,۲۴۹ | ۸۱۳,۸۲۵ | ۸۷/۴۶ | ۸,۸۸ | ۵۳/۴ | ۳,۱۹۵,۰۸۰ | ۲,۰۸۲,۱۹۰ | زندگی (عمر) |
| ۸۵/۵۹ | ۱۰۰/۰۰ | -۷/۱ | ۴۳,۲۴۱,۵۲۵ | ۴۶,۵۵۶,۱۵۷ | ۵۶/۱۷ | ۱۰۰/۰۰ | ۰/۸ | ۳۵,۹۶۹,۳۶۲ | ۳۵,۶۵۹,۵۴۳ | جمع کل |

میلیارد ریال

جدول شماره الف-۱ / عملکرد شرکت بیمه آسیا

| تغییر (واحد) | ضریب خسارت | | | | خسارت پرداختی | | | | | | | حق بیمه تولیدی | | | | | | | رشته |
|--------------|------------|----------|----------|---------------|-----------------|------------------|-----------------|-------------|----------|---------|----------|----------------|-----------------|------------------|-----------------|-------------|----------|----------|-----------------|
| | ۱۳۹۹ (%) | ۱۳۹۸ (%) | واقع شده | موقوف اول سال | موقوف پایان سال | سهم از بازار (%) | سهم از شرکت (%) | نرخ رشد (%) | ۱۳۹۹ | ۱۳۹۸ | عاید شده | ذخیره اول سال | ذخیره پایان سال | سهم از بازار (%) | سهم از شرکت (%) | نرخ رشد (%) | ۱۳۹۹ | ۱۳۹۸ | |
| ۲۳/۲ | ۴۱/۵ | ۴۴/۸ | ۱۱۵۸/۵ | ۸۹۴/۸ | ۸۸۷/۳ | ۸/۹ | ۲/۵ | ۵۲/۷ | ۱۱۳۷/۰ | ۷۴۶/۷ | ۲۱۷۸۹/۱ | ۱۰۴۳/۱ | ۱۶۴۱/۴ | ۹/۱ | ۴/۰ | ۵۸/۰ | ۳۰۴۰۶/۹ | ۲۱۵۶/۹ | آتش سوزی |
| ۱۸/۷ | ۴۸/۹ | ۳۰/۲ | ۱۳۹۲/۹ | ۴۴۵/۰ | ۱۲۰۲/۷ | ۲۷/۷ | ۱/۳ | ۴۸/۶ | ۶۱۷/۷ | ۴۱۱/۶ | ۲۸۴۵۵/۷ | ۳۰۷/۹ | ۷۳۵/۸ | ۲۶/۷ | ۳/۹ | ۸۷/۳ | ۳۲۷۱/۹ | ۱۷۴۷/۱ | باربری |
| ۱۳/۹ | ۲۶/۲ | ۴۰/۱ | ۸۱/۹ | ۶۶/۱ | ۵۰/۲ | ۴/۷ | ۰/۲ | ۳۵/۹ | ۹۷/۸ | ۷۲/۰ | ۳۱۷/۵ | ۱۱۰/۰ | ۱۵۳/۶ | ۵/۷ | ۰/۴ | ۲۷/۷ | ۳۵۶/۱ | ۳۹/۰ | حوادث |
| ۲۸/۷ | ۶۶/۵ | ۹۵/۲ | ۲۲۵۵/۲ | ۱۱۲۳/۰ | ۷۱۸/۵ | ۱۰/۹ | ۵/۹ | ۲۹/۵ | ۲۱۷۰/۶ | ۲۰۹۰/۶ | ۳۲۳۸۸/۱ | ۱۳۳۸/۵ | ۱۷۴۷/۵ | ۱۷/۳ | ۴/۵ | ۲۸/۴ | ۳۷۸۷/۱ | ۲۰۹۴۹/۴ | حوادث راننده |
| ۱۳/۵ | ۵۶/۳ | ۶۹/۸ | ۶۰۴۰/۰ | ۱۰۵۵/۹ | ۱۷۰۵/۵ | ۱۸/۸ | ۱۱/۷ | ۲۹/۵ | ۵۳۳۵/۴ | ۴۱۱۲۸/۱ | ۱۰۱۷۳۶/۵ | ۴۰۳۵/۷ | ۶۴۴۹/۳ | ۱۹/۱ | ۱۶/۵ | ۹۵/۱ | ۱۳۸۸۶/۶ | ۷۱۱۶/۸ | بدنه اتومبیل |
| ۱۷/۶ | ۱۲۳/۲ | ۱۰۵/۶ | ۲۸۸۶۱/۹ | ۸۰۹۰۱/۸ | ۱۶۱۷۷/۲ | ۱۲/۰ | ۴۶/۲ | ۵۱/۴ | ۲۱۰۹۲/۵ | ۱۴۰۰۷/۳ | ۲۳۱۵۵/۴ | ۸۰۴۷۷/۶ | ۱۱۰۶۶/۶ | ۱۱/۷ | ۳/۸ | ۳۵/۰ | ۳۲۲۵۵/۶ | ۲۳۰۸۸۸/۲ | شخص ثالث و مواد |
| ۹/۱ | ۸۱/۶ | ۹۰/۷ | ۱۰۰۵۳/۹ | ۹۸۸/۷ | ۱۴۶۱/۱ | ۸/۰ | ۲۰/۸ | ۱۷/۰ | ۹۰۵۳۷/۵ | ۸۱۴۷/۹ | ۱۲۲۶۵/۴ | ۴۰۵۰/۱ | ۵۲۱۷/۷ | ۸/۵ | ۱۶/۰ | ۲۵/۳ | ۱۳۴۳۳/۰ | ۱۰۷۲۳/۹ | درمان |
| ۱۱۲/۵ | ۱۹۸/۴ | ۳۱۰/۹ | ۱۳۲/۱ | ۱۱۷/۳ | ۱۹۱/۹ | ۰/۴ | ۰/۰ | ۸۴/۰ | ۲۰/۱ | ۲/۱ | ۶۶/۶ | ۲۹/۴ | ۲۸/۱ | ۰/۶ | ۰/۱ | ۱۸/۱ | ۷۴/۶ | ۶۲/۲ | گشتی |
| ۳۱/۹ | ۱۶/۵ | ۴۸/۳ | ۹/۶ | ۲۲/۵ | ۱۲/۳ | ۱/۹ | ۰/۰ | ۵۷/۴ | ۱۸/۶ | ۲/۸ | ۵۸/۴ | ۱۳/۳ | ۳۵/۱ | ۱۲ | ۰/۱ | ۱۹۳/۲ | ۸۲/۲ | ۲۸/۰ | هوایما |
| ۰/۰ | ۵۵/۱ | ۲۴/۹ | ۲۵۵/۴ | ۳۰۴/۴ | ۴۶۵/۹ | ۲/۹ | ۰/۴ | ۴۷/۳ | ۱۶/۰ | ۱۱۴/۷ | ۶۶۸/۳ | ۲۷۴/۰ | ۳۳۳/۷ | ۷/۸ | ۱/۳ | ۶۲/۹ | ۱۰۰۸۹/۵ | ۶۶۸/۹ | مهندسی |
| ۰/۰ | ۰/۰ | ۰/۰ | ۰/۰ | ۰/۰ | ۰/۰ | ۰/۰ | ۰/۰ | ۰/۰ | ۰/۰ | ۰/۰ | ۰/۰ | ۰/۰ | ۰/۰ | ۰/۰ | ۰/۰ | ۰/۰ | ۰/۰ | ۰/۰ | بول |
| ۰/۸ | ۸۰/۰ | ۷۹/۲ | ۲۲۳۹۷/۷ | ۸۱۵/۱ | ۱۳۹۸/۲ | ۹/۳ | ۳/۸ | ۴۱/۲ | ۱۷۶۴/۸ | ۱۲۳۹/۶ | ۲۰۹۸۸/۹ | ۹۵۷/۸ | ۱۴۰۷/۶ | ۹/۱ | ۴/۰ | ۴۱/۴ | ۳۳۳۸۰/۱ | ۲۳۳۸۹/۸ | مسئولیت |
| ۰/۰ | ۰/۰ | ۰/۰ | ۰/۰ | ۰/۰ | ۰/۰ | ۰/۰ | ۰/۰ | ۰/۰ | ۰/۰ | ۰/۰ | ۰/۰ | ۰/۰ | ۰/۰ | ۰/۰ | ۰/۰ | ۰/۰ | ۰/۰ | ۰/۰ | اعتبار |
| ۰/۶ | ۱۶/۹ | ۱۷/۵ | ۳۳۹/۰ | ۴۲۴/۶ | ۶۴۵/۳ | ۲/۳ | ۰/۱ | -۱۱/۹ | ۲۸/۶ | ۳۲/۵ | ۲۲۳۰/۷ | ۷۷۶/۸ | ۹۳۰/۸ | ۸/۵ | ۲/۹ | ۴۵/۴ | ۲۰۳۳/۳ | ۱۰۶۷۵/۴ | نفت و انرژی |
| ۰/۰ | ۰/۰ | ۰/۰ | ۰/۰ | ۰/۰ | ۰/۰ | ۰/۰ | ۰/۰ | ۰/۰ | ۰/۰ | ۰/۰ | ۰/۰ | ۰/۰ | ۰/۰ | ۰/۰ | ۰/۰ | ۰/۰ | ۰/۰ | ۰/۰ | سایر انواع |
| ۰/۱ | ۸۵/۷ | ۸۵/۸ | ۵۲۶۱۹/۰ | ۱۵۱۶۳/۱ | ۲۴۰۵۵/۱ | ۱۰/۷ | ۹/۳ | ۳۷/۵ | ۴۲۰۶۳۳/۵ | ۳۰۰۹۸/۸ | ۶۱۳۳۵/۷ | ۲۱۰۴۲/۱ | ۳۰۳۳۷/۱ | ۱۱/۱ | ۹/۲/۱ | ۴۶/۳ | ۷۷۰۴۵۵/۷ | ۵۳۰۶۸۶/۶ | جمع غیر زندگی |
| ۵۵/۰ | ۱۳۹/۶ | ۸۴/۶ | ۱۶۲۱۲/۱ | ۱۵۴/۹ | ۵۳۹/۰ | ۷/۷ | ۷/۰ | ۵۰/۹ | ۳۲۲۵/۸ | ۲۱۳۷/۱ | ۱۱۵۶/۷ | ۳۶۱/۰ | ۵۳۷/۴ | ۵/۳ | ۷/۹ | ۳۵/۰ | ۶۶۸۵/۳ | ۴۹۵۰/۵ | زندگی (عم) |
| ۰/۹ | ۸۶/۷ | ۸۵/۸ | ۵۴۲۳۳/۱ | ۱۵۰۳۱۸/۰ | ۲۵۰۴۴۴/۱ | ۱۰/۴ | ۱۰۰/۰ | ۳۲/۴ | ۴۵۰۸۴۹/۲ | ۳۲۰۱۳/۰ | ۶۲۰۵۴۹/۴ | ۲۱۰۷۸۵/۲ | ۳۰۰۹۰۸/۵ | ۱۰/۳ | ۱۰۰/۰ | ۴۳/۵ | ۸۴۱۴۱/۰ | ۵۸۰۶۳۷/۱ | جمع کل |

جدول شماره الف ۲-۴- تعداد بیمه نامه صادره و تعداد خسارت پرداختی شرکت بیمه آسیا

| رشته | تعداد خسارت پرداختی | | | | تعداد بیمه نامه صادره | | | | | |
|------------------|---------------------|------------------|-------------|-------------|-----------------------|-------------------|------------------|-------------|-----------|-----------|
| | سهام از بازار (%) | سهام از شرکت (%) | نرخ رشد (%) | ۱۳۹۹ | ۱۳۹۸ | سهام از بازار (%) | سهام از شرکت (%) | نرخ رشد (%) | ۱۳۹۹ | ۱۳۹۸ |
| آتش‌سوزی | ۷/۳۹ | ۰/۱۷ | ۹/۸ | ۴,۴۴۰ | ۴,۰۴۳ | ۹/۷۸ | ۴/۸۵ | ۴/۶ | ۳۱۸,۷۰۱ | ۳۰۴,۵۶۷ |
| باربری | ۱۵/۵۹ | ۰/۰۱ | ۱۲/۶ | ۳۷۵ | ۳۳۳ | ۹/۰۱ | ۰/۷۳ | ۷/۸ | ۴۷,۶۴۳ | ۴۴,۱۹۲ |
| حوادث | ۲/۲۰ | ۰/۰۹ | -۵/۵ | ۲,۴۰۴ | ۲,۵۴۳ | ۸/۷۶ | ۳/۱۰ | -۷/۶ | ۲۰۳,۷۲۶ | ۲۲۰,۶۲۳ |
| حوادث راننده | ۱۱/۰۷ | ۰/۲۰ | ۲/۷ | ۵,۲۷۱ | ۴,۲۹۷ | ۱۰/۹۳ | ۳۹/۶۸ | ۵/۸ | ۲,۶۰۶,۴۰۴ | ۲,۴۶۲,۵۳۹ |
| بدنه اتومبیل | ۱۲/۰۳ | ۲/۲۳ | -۲/۰ | ۵۸,۱۳۷ | ۷۸,۵۶۴ | ۱۲/۹۳ | ۷/۶۲ | ۱/۷ | ۵۰۰,۷۰۶ | ۴۹۲,۰۹۹ |
| شخص ثالث و مازاد | ۱۲/۰۵ | ۵/۷۹ | -۰/۶ | ۱۵۰,۸۶۴ | ۱۵۱,۸۴۸ | ۱۰/۹۳ | ۳۹/۶۸ | ۵/۸ | ۲,۶۰۶,۴۰۴ | ۲,۴۶۲,۵۳۹ |
| درمان | ۴/۷۳ | ۸۵/۸۸ | -۱/۴ | ۲,۲۳۷,۳۴۶ | ۲,۶۱۴,۷۷۱ | ۰/۸۱ | ۰/۰۷ | -۸/۴ | ۴,۷۴۱ | ۳۰,۲۰۳ |
| کشتی | ۷/۱۱ | ۰/۰۰ | ۵۷۵/۰ | ۲۷ | ۴ | ۲/۰۳ | ۰/۰۰ | -۲/۳ | ۱۳۶ | ۱۷۵ |
| هوازیما | ۲/۲۱ | ۰/۰۰ | - | ۴ | ۰ | ۱/۶۹ | ۰/۰۰ | ۱۶۹/۲ | ۳۵ | ۱۳ |
| مهندسی | ۷/۹۵ | ۰/۰۳ | ۵/۴ | ۸۱۸ | ۵۳۱ | ۵/۰۸ | ۰/۰۷ | ۰/۲ | ۴,۸۱۰ | ۴,۸۰۲ |
| پول | ۴/۸۸ | ۰/۰۰ | ۲/۰ | ۶ | ۵ | ۳/۴۰ | ۰/۰۱ | -۰/۶ | ۸۷۴ | ۸۷۹ |
| مستولیت | ۱۲/۷۳ | ۰/۸۹ | ۱۲/۷ | ۲۳,۲۶۰ | ۲۰,۶۴۷ | ۸/۶۲ | ۲/۴۳ | ۴/۱ | ۱۵۹,۸۰۳ | ۱۵۳,۴۳۷ |
| اعتبار | ۰/۰۰ | ۰/۰۰ | - | ۰ | ۰ | ۰/۰۰ | ۰/۰۰ | ۰/۰ | ۰ | ۰ |
| نفت و انرژی | ۱/۸۸ | ۰/۰۰ | ۶/۲ | ۱۳ | ۸ | ۶/۱۸ | ۰/۰۰ | -۳/۷ | ۵۵ | ۸۸ |
| سایر انواع | ۰/۸۰ | ۰/۰۰ | ۲/۰ | ۶ | ۵ | ۰/۴۹ | ۰/۰۰ | -۴/۱ | ۱۹ | ۳۴ |
| جمع غیر زندگی | ۵/۰۲ | ۹۵/۳۱ | -۱۳/۷ | ۲,۴۸۲,۹۷۱ | ۲,۸۷۷,۵۴۹ | ۱۰/۶۹ | ۹۸/۲۵ | ۴/۵ | ۶,۴۵۴,۰۷۷ | ۶,۱۷۶,۱۹۰ |
| زندگی (عمر) | ۱۲/۳۷ | ۴/۶۹ | ۱۸/۷ | ۱۲۴,۲۸۴ | ۴۲,۲۸۲ | ۳/۱۴ | ۱/۷۵ | ۵/۰ | ۱۱۴,۸۰۷ | ۱۰۹,۳۸۰ |
| جمع کل | ۵/۱۶ | ۱۰۰/۰۰ | -۱۰/۸ | ۲,۶۰۵,۲۵۵/۰ | ۲,۹۱۹,۸۳۱/۰ | ۱۰/۲۶ | ۱۰۰/۰۰ | ۴/۵ | ۶,۵۶۸,۸۸۴ | ۶,۲۸۵,۵۷۰ |

| میلیارد ریال | | حساب برداشتی | | | | | | | | | | حق بیمه تولیدی | | | | | | | | | | رشته |
|--------------|----------|--------------|----------|---------------|-----------------|------------------|-----------------|-------------|----------|----------|----------|----------------|-----------------|------------------|-----------------|-------------|-----------|----------|------------------|--|--|------|
| تغییر (واحد) | ۱۳۹۹ (%) | ۱۳۹۸ (%) | واقع شده | موقوف اول سال | موقوف پایان سال | سهم از بازار (%) | سهم از شرکت (%) | نرخ رشد (%) | ۱۳۹۹ | ۱۳۹۸ | عاید شده | ذخیره اول سال | ذخیره پایان سال | سهم از بازار (%) | سهم از شرکت (%) | نرخ رشد (%) | ۱۳۹۹ | ۱۳۹۸ | | | | |
| ۵/۸ | ۲۹/۷ | ۲۳/۸ | ۱,۰۹۹/۸ | ۴۹۲/۸ | ۶۱۰/۰ | ۷/۳ | ۴/۴ | ۱۲/۱ | ۹۳۷/۱ | ۴۲۵/۸ | ۳,۷۰۵/۷ | ۱۴۰/۵ | ۲,۰۵۶/۱ | ۱۱/۲ | ۱۰/۳ | ۲۹/۶ | ۴۱,۸۰/۷ | ۳,۲۲۶/۶ | آتش سوزی | | | |
| -۲۴/۸ | ۶۶/۲ | ۸۹/۰ | ۵۲۵/۴ | ۵۳۶/۵ | ۹۳۷/۸ | ۲/۵ | ۰/۵ | -۳۶/۵ | ۹۸/۷ | ۱۵۵/۵ | ۸۱۸/۳ | ۳۰۴/۹ | ۶۱۱/۴ | ۸/۸ | ۷/۷ | ۶۹/۷ | ۱,۰۹۹/۸ | ۶۳۶/۳ | باربری | | | |
| ۱۳/۸ | ۳/۰/۲ | ۱۶/۴ | ۴۶/۷ | ۳۴/۰ | ۴۰/۹ | ۱/۹ | ۰/۲ | -۸/۰ | ۳۹/۷ | ۴۳/۲ | ۱۵۶/۷ | ۶۰/۵ | ۷۹/۸ | ۷/۸ | ۰/۴ | ۲۴/۱ | ۱۷۴/۱ | ۱۴/۳ | حوادث | | | |
| -۰/۶ | ۸۷/۲ | ۸۱/۸ | ۹۳۵/۴ | ۳۷۵/۳ | ۳۷۵/۷ | ۳/۶ | ۴/۱ | ۲۵/۹ | ۸۸۵/۰ | ۷۰۳/۲ | ۱,۱۵۷/۷ | ۴۶۳/۹ | ۶۰۹/۸ | ۳/۹ | ۳/۲ | ۲۵/۴ | ۱,۲۹۷/۶ | ۱,۰۳۴/۹ | حوادث راننده | | | |
| -۱۵/۲ | ۵۳/۵ | ۶۸/۷ | ۱,۶۳۷/۷ | ۲۵۲/۴ | ۳۶۴/۸ | ۵/۳ | ۷/۱ | ۵/۲ | ۱,۵۱۹/۱ | ۱,۴۴۳/۹ | ۳,۰۴۹/۶ | ۱,۱۱۴/۶ | ۱,۷۶۵/۷ | ۵/۱ | ۹/۲ | ۵۰/۱ | ۳,۷۱۲/۱ | ۲,۴۷۷/۷ | بدنه اتومبیل | | | |
| -۴۶/۰ | ۸/۰/۶ | ۱۲/۶/۷ | ۶,۱۶۸/۰ | ۳,۵۴۰/۳ | ۳,۳۹۸/۱ | ۳/۵ | ۲/۹/۱ | ۳/۹ | ۶,۲۱۰/۱ | ۵,۹۷۷/۷ | ۷,۶۵۱/۱ | ۲,۸۶۷/۷ | ۳,۹۶۴/۴ | ۳/۹ | ۲/۶ | ۳۱/۰ | ۱,۰۷۶/۰/۹ | ۸,۲۱۳/۱ | شخص ثالث و موارد | | | |
| -۲۳/۵ | ۸۱/۵ | ۱۰۵/۱ | ۷,۵۳۸/۶ | ۸۲۳/۷ | ۹۶۹/۶ | ۶/۱ | ۳/۶/۰ | -۷/۶ | ۷,۲۵۰/۳ | ۷,۸۶۶/۶ | ۹,۲۴۴/۶ | ۳,۸۶۷/۷ | ۶,۵۸۵/۹ | ۶/۰ | ۲۳/۶ | ۱۴/۵ | ۹,۵۳۷/۲ | ۸,۳۳۷/۰ | درمان | | | |
| -۲۰۴/۱ | ۸۸/۶ | ۲۹۷/۷ | ۴۳۷/۲ | ۷۳۵/۲ | ۷۸۴/۱ | ۶/۸ | ۱/۵ | ۲۱/۳ | ۳۳۰/۱ | ۱۵۶/۴ | ۴۹۳/۶ | ۱۱۶/۱ | ۳۸۴/۱ | ۵/۴ | ۱/۶ | ۱۳۸/۸ | ۶۴۰/۸ | ۲۶۸/۴ | کشتی | | | |
| -۱/۹ | ۱۸/۰ | ۲۰/۰ | ۱۰۳/۲ | ۸۶/۵ | ۳۹/۸ | ۱۴/۸ | ۰/۷ | ۲۸/۹/۳ | ۱۴۸/۴ | ۳۸/۱ | ۵۷۲/۹ | ۲۹۸/۳ | ۳۹۲/۰ | ۷/۷ | ۱/۳ | ۱۳/۹ | ۵۳۵/۴ | ۴۹/۳ | هوایما | | | |
| ۶۷/۴ | ۱۷۳/۱ | ۱۱۰/۷ | ۲,۲۸۳/۴ | ۱,۴۰۸/۹ | ۲,۹۸۰/۵ | ۹/۴ | ۲/۵ | ۲۱۵/۵ | ۵۳۷/۴ | ۱۲/۳ | ۱,۳۱۹/۰ | ۴۹۷/۲ | ۸۸۰/۴ | ۱۰/۹ | ۳/۸ | ۴۱/۸ | ۱,۵۲۹/۵ | ۱,۰۷۸/۸ | مهندسی | | | |
| ۰/۰ | ۰/۰ | ۰/۰ | ۰/۰ | ۰/۰ | ۰/۰ | ۰/۰ | ۰/۰ | ۰/۰ | ۰/۰ | ۰/۰ | ۰/۰ | ۰/۰ | ۰/۰ | ۰/۰ | ۰/۰ | ۰/۰ | ۰/۰ | ۰/۰ | بول | | | |
| ۶/۴ | ۶۹/۵ | ۶۵/۱ | ۱,۸۰۸/۹ | ۸۶۴/۳ | ۱,۳۶۲/۶ | ۶/۹ | ۶/۱ | ۴۴/۴ | ۱,۳۱۰/۳ | ۹۰۷/۵ | ۲,۶۰۳/۵ | ۹۴۹/۰ | ۱,۳۹۸/۴ | ۸/۳ | ۷/۶ | ۴۲/۹ | ۳,۰۷۴/۷ | ۲,۱۵۷/۲ | مسئولیت | | | |
| ۰/۰ | ۰/۰ | ۰/۰ | ۰/۰ | ۰/۰ | ۰/۰ | ۰/۰ | ۰/۰ | ۰/۰ | ۰/۰ | ۰/۰ | ۰/۰ | ۰/۰ | ۰/۰ | ۰/۰ | ۰/۰ | ۰/۰ | ۰/۰ | ۰/۰ | اعتبار | | | |
| ۲۵/۵ | ۵۶/۱ | ۳/۰/۶ | ۱,۰۷۳/۱ | ۵۶۲/۵ | ۱,۰۵۲/۵ | ۴۶/۰ | ۲/۷ | ۵,۷۶۶/۹ | ۵۷۲/۰ | ۹/۸ | ۱,۹۱۳/۲ | ۵۸۵/۶ | ۸۵۳/۲ | ۶/۹ | ۴/۹ | ۳/۰/۴ | ۱,۹۶۸/۵ | ۱,۵۰۹/۳ | نفت و انرژی | | | |
| ۱۴/۸ | -۰/۵ | -۱۵/۲ | -۰/۱ | ۰/۱ | ۰/۵ | -۴/۴ | -۰/۰ | -۲/۵/۶ | -۰/۵ | ۰/۵ | ۱۵/۹ | ۶/۷ | ۱۴/۵ | ۵/۱ | ۰/۱ | ۶۷/۲ | ۲/۰/۹ | ۱۲/۵ | سایر انواع | | | |
| -۱۷/۴ | ۷۲/۳ | ۸۹/۸ | ۲۳,۶۵۲/۳ | ۹,۶۶۲/۴ | ۱۳,۰۱۶/۸ | ۵/۰ | ۹/۳/۰ | ۱۱/۳ | ۱۹,۸۳۷/۶ | ۱۷,۸۷۸/۴ | ۳۲,۶۲۳/۸ | ۱۲,۵۲۸/۸ | ۱۹,۵۵۵/۷ | ۵/۵ | ۹/۵/۲ | ۳/۰/۴ | ۳۸,۵۰۷/۱ | ۲۹,۵۳۶/۳ | جمع غیر زندگی | | | |
| ۹/۳ | ۱۵۵/۴ | ۱۴۶/۲ | ۸۶۶/۸ | ۲۸۱/۴ | ۱۹۲/۸ | ۳/۶ | ۷/۰ | ۷۸/۲ | ۱,۵۰۳/۷ | ۱,۱۷۲/۸ | ۵۵۷/۷ | ۳۷۲/۰ | ۴۴۸/۳ | ۱/۵ | ۴/۸ | ۲/۰/۳ | ۱,۹۲۶/۷ | ۱,۶۰۱/۹ | زندگی (عم) | | | |
| -۱۷/۴ | ۷۳/۷ | ۹۱/۱ | ۲۴,۵۱۹/۱ | ۹,۹۴۳/۸ | ۱۳,۲۰۹/۶ | ۴/۹ | ۱۰۰/۰ | ۱۲/۳ | ۲۱,۳۴۲/۳ | ۱۹,۰۰۱/۱ | ۳۳,۲۵۱/۵ | ۱۲,۹۰۰/۸ | ۲۰,۰۴۴/۰ | ۴/۹ | ۱۰/۰ | ۲۹/۹ | ۴۰,۴۳۳/۸ | ۳۱,۱۳۸/۲ | جمع کل | | | |

جدول شماره الف ۲-۵- تعداد بیمه نامه صادره و تعداد خسارت پرداختی شرکت بیمه البرز

| رشته | تعداد خسارت پرداختی | | | | تعداد بیمه نامه صادره | | | | | |
|------------------|---------------------|------------------|-------------|-----------|-----------------------|-------------------|------------------|-------------|-----------|-----------|
| | سهام از بازار (%) | سهام از شرکت (%) | نرخ رشد (%) | ۱۳۹۹ | ۱۳۹۸ | سهام از بازار (%) | سهام از شرکت (%) | نرخ رشد (%) | ۱۳۹۹ | ۱۳۹۸ |
| آتش سوزی | ۵/۹۴ | ۰/۲۴ | -۲۷/۸ | ۳,۵۴۷ | ۴,۶۲۰ | ۹/۱۱ | ۱۲/۲۲ | -۳/۵۶ | ۳۱۲,۸۰۶ | ۴۸۵,۳۹۴ |
| باربری | ۱۶/۲۵ | ۰/۳۳ | -۲/۲ | ۲۹۱ | ۴۹۰ | ۵/۶۳ | ۱/۶ | -۱۷/۴ | ۲۹,۷۶۹ | ۳۳,۶۰۸ |
| حوادث | ۱/۳۴ | ۰/۷ | -۷/۵ | ۱,۰۰۶ | ۱,۰۸۷ | ۲/۰۰ | ۱/۸۲ | ۰/۱ | ۴۶,۵۹۱ | ۴۶,۵۳۳ |
| حوادث راننده | ۳/۱۵ | ۰/۱۰ | -۸/۴ | ۱,۴۹۸ | ۱,۶۳۵ | ۳/۷۳ | ۳/۴۷۷ | ۱/۱ | ۸۸۹,۸۹۸ | ۸۷۹,۹۰۲ |
| بدنه اتومبیل | ۷/۰۹ | ۲/۳۰ | -۲۵/۵ | ۳۴,۲۶۹ | ۴۶,۰۰۲ | ۵/۴۶ | ۸/۲۶ | ۲/۶ | ۲۱۱,۴۴۸ | ۲۰۶,۰۱۶ |
| شخص ثالث و مازاد | ۴/۹۰ | ۴/۱۲ | -۲/۲ | ۶۱,۳۰۶ | ۷۷,۸۱۹ | ۲/۷۳ | ۳/۴۷۷ | ۱/۱ | ۸۸۹,۸۹۸ | ۸۷۹,۹۰۲ |
| درمان | ۲/۸۵ | ۹/۶۴ | -۲/۶ | ۱,۳۵۰,۲۳۹ | ۱,۷۹۰,۰۳۴ | ۲/۷۶ | ۰/۶۳ | -۱۷/۶ | ۱۶,۲۳۸ | ۱۹,۶۹۹ |
| کشتی | ۲۴/۷۴ | ۰/۱ | ۰/۰ | ۹۴ | ۹۴ | ۷/۸۷ | ۰/۲ | -۳/۳ | ۵۲۸ | ۵۴۶ |
| هواپیما | ۲۴/۳۱ | ۰/۰ | ۱۵۸/۸ | ۴۴ | ۱۷ | ۵/۴۷ | ۰/۰ | -۳۸/۹ | ۱۳ | ۱۸۵ |
| مهندسی | ۹/۴۲ | ۰/۰۷ | -۳/۸ | ۹۶۹ | ۱,۲۷۲ | ۶/۷۹ | ۰/۲۵ | ۱۵/۸ | ۶,۴۲۴ | ۵,۵۴۹ |
| پول | ۰/۰۰ | ۰/۰۰ | -۱۰۰/۰ | ۰ | ۵ | ۵/۶۷ | ۰/۱ | -۱۹/۱ | ۱۴۴ | ۱۷۸ |
| مستولیت | ۱۰/۷۷ | ۱/۳۲ | ۱۲/۱ | ۱۹,۶۹۳ | ۱۷,۵۷۳ | ۷/۳۱ | ۵/۳۰ | ۴/۳ | ۱۳۵,۵۳۶ | ۱۲۹,۹۰۴ |
| اعتبار | ۰/۰۰ | ۰/۰۰ | - | ۰ | ۰ | ۰/۰۰ | ۰/۰۰ | ۰/۰ | ۰ | ۰ |
| نفت و انرژی | ۵/۶۵ | ۰/۰۰ | ۱۸۲ | ۳۹ | ۳۳ | ۱۰/۳۴ | ۰/۰۰ | ۴۱/۵ | ۹۲ | ۶۵ |
| سایر انواع | ۰/۰۰ | ۰/۰۰ | -۱۰۰/۰ | ۰ | ۴ | ۰/۰۰ | ۰/۰۰ | ۰/۰ | ۰ | ۰ |
| جمع غیر زندگی | ۲/۹۸ | ۹/۸/۹ | -۲/۶۱ | ۱,۴۷۳,۱۱۵ | ۱,۹۴۰,۶۸۵ | ۴/۲۱ | ۹/۲۲ | -۵/۵ | ۲,۵۳۹,۴۸۵ | ۲,۶۸۷,۴۸۰ |
| زندگی (عم) | ۱/۵۳ | ۱/۱۱ | ۱۹/۱ | ۱۶,۴۹۱ | ۱۳,۸۴۲ | ۰/۵۴ | ۰/۷۸ | -۲/۲ | ۱۹,۸۶۸ | ۲۴,۸۸۷ |
| جمع کل | ۲/۹۵ | ۱۰۰/۰۰ | -۳/۸ | ۱,۴۸۹,۶۰۶ | ۱,۹۵۴,۵۲۷ | ۴/۰۰ | ۱۰۰/۰۰ | -۵/۶ | ۲,۵۵۹,۳۵۳ | ۲,۷۱۲,۳۶۷ |

میلیارد ریال

جدول شماره الف-۱ / عملکرد شرکت بیمه دانا

| تغییر (واحد) | ضریب خسارت | | | | خسارت پرداختی | | | | | | | | حق بیمه تولیدی | | | | | | | | رشته |
|--------------|------------|----------|----------|---------------|-----------------|------------------|-----------------|-------------|----------|----------|----------|---------------|-----------------|------------------|-----------------|-------------|----------|------------|------------------|--|------|
| | ۱۳۹۹ (%) | ۱۳۹۸ (%) | واقع شده | موقوف اول سال | موقوف پایان سال | سهم از بازار (%) | سهم از شرکت (%) | نرخ رشد (%) | ۱۳۹۹ | ۱۳۹۸ | عاید شده | ذخیره اول سال | ذخیره پایان سال | سهم از بازار (%) | سهم از شرکت (%) | نرخ رشد (%) | ۱۳۹۹ | ۱۳۹۸ | | | |
| ۱۶۸/۸ | ۲۰۲/۸ | ۳۳۳/۹ | ۳,۰۵۱/۷ | ۱۵۷/۰ | ۲۱۱/۷ | ۲۲/۹ | ۶/۷ | ۱,۰۵۷/۳ | ۲,۹۳۰/۲ | ۲۵۶/۳ | ۱,۵۰۵/۱ | ۵۳۰/۹ | ۷۹۱/۹ | ۴/۷ | ۷/۶ | ۶۱/۶ | ۱,۷۷۵/۰ | ۱,۰۹۸/۶ | آتش سوزی | | |
| ۷/۴ | ۱۸/۵ | ۱۱/۱ | ۵۵/۹ | ۸۱/۳ | ۰/۷ | ۰/۰ | -۶/۶ | ۱۹/۷ | ۵۱/۳ | ۲۷۸/۴ | ۱۳۷/۱ | ۱۴۴/۶ | ۷/۳ | ۰/۴ | ۹/۲ | ۷۸۶/۳ | ۲۶۰/۳ | باربری | | | |
| -۷/۰ | ۵۶/۴ | ۶۲/۴ | ۳۴۶/۴ | ۳۱/۹ | ۴۱/۰ | ۱۶/۲ | ۰/۸ | ۱۸/۷ | ۳۳۵/۳ | ۲۸۷/۴ | ۶۱۰/۸ | ۱۹۲/۱ | ۲۴۵/۶ | ۱۰/۶ | ۱/۰ | ۲۲/۸ | ۶۶۶/۲ | ۵۴۰/۹ | حوادث | | |
| ۲۹/۵ | ۸۳/۰ | ۵۳/۵ | ۲,۲۹۱/۶ | ۱۵۶/۰ | ۱۱۶/۴ | ۹/۲ | ۵/۲ | ۱۴۷/۶ | ۲,۲۸۱/۲ | ۹۶۰/۵ | ۲,۷۶۱/۹ | ۱,۰۷۵/۰ | ۱,۳۸۷/۴ | ۹/۲ | ۶/۴ | ۳۳/۹ | ۳,۰۶۹/۳ | ۲,۲۹۷/۷ | حوادث راننده | | |
| -۱۲/۱ | ۶۰/۳ | ۷۷/۵ | ۲,۶۳۴/۷ | ۴۸/۴ | ۵۹/۷ | ۹/۲ | ۶/۰ | ۴۸/۲ | ۲,۶۲۳/۴ | ۱,۷۶۹/۷ | ۴,۳۶۷/۰ | ۱,۵۲۰/۹ | ۲,۶۳۱/۹ | ۷/۵ | ۸/۰ | ۷۳/۳ | ۵,۴۸۹/۸ | ۳,۱۶۸/۰ | بدنه اتومبیل | | |
| ۱۱/۳ | ۱۵۹/۵ | ۹۸/۱ | ۱۹,۸۴۹/۰ | ۳,۷۱۲/۶ | ۷,۵۳۰/۷ | ۹/۱ | ۳۳/۶ | ۸۲/۰ | ۱۶,۰۳۷/۹ | ۸,۸۰۷/۲ | ۱۸,۱۳۴/۹ | ۶,۵۵۴/۸ | ۸,۸۶۱/۲ | ۹/۲ | ۳/۶ | ۴۰/۶ | ۲۵,۲۰۰/۸ | ۱۷,۹۲۲/۳ | شخص ثالث و موارد | | |
| -۳/۷ | ۸۴/۵ | ۸۸/۲ | ۱۵,۹۲۸/۱ | ۱۳۷/۶ | ۲۱۶/۴ | ۱۳/۳ | ۳۶/۲ | ۲۶/۲ | ۱۵,۸۴۹/۳ | ۱۲,۵۶۱/۷ | ۱۸,۸۴۹/۰ | ۶,۲۹۸/۲ | ۸,۸۳۱/۴ | ۱۳/۵ | ۳۱/۰ | ۴۷/۰ | ۲۱,۳۸۷/۲ | ۱۵,۰۵۶/۳ | درمان | | |
| ۲۷۷/۶ | ۳۳۰/۴ | ۵۲/۹ | ۷۲/۷ | ۸۲/۵ | ۱۳۵/۶ | ۰/۰ | -۴/۸ | ۰/۴ | ۸/۲ | ۲/۳ | ۲/۳ | ۱۶/۳ | ۲/۰ | ۰/۳ | ۰/۱ | ۸۱/۵ | ۳۴/۹ | ۱۹/۲ | کشتی | | |
| ۱۵/۲ | ۵/۴ | -۴/۸ | ۴/۸ | ۵/۰ | ۸/۹ | ۰/۰ | -۶/۱ | ۰/۰ | ۰/۱ | ۸۹/۱ | ۱/۵ | ۴/۱ | ۱/۳ | ۰/۱ | ۲۲۳/۷ | ۹۲/۹ | ۲۸/۷ | ۲۸/۷ | هوایما | | |
| -۲۲/۸ | ۲/۵ | ۲۵/۳ | ۲۶/۳ | ۱۶۶/۰ | ۱۱۲/۲ | ۱/۳ | ۰/۲ | ۵۹/۷ | ۷/۶ | ۴۴/۹ | ۱,۰۵۶/۴ | ۲۷۲/۶ | ۵۰۹/۷ | ۹/۲ | ۱/۹ | ۱۱۴/۲ | ۱,۲۹۰/۳ | ۶۰/۲/۵ | مهندسی | | |
| ۳۱/۸ | ۴۵/۵ | ۱۳/۷ | ۲/۱ | ۰/۰ | ۰/۰ | ۷/۶ | ۰/۰ | ۱۱۵/۹ | ۲/۱ | ۱/۰ | ۴/۷ | ۱/۴ | ۲/۲ | ۲/۸ | ۰/۰ | ۱۲۷/۴ | ۵/۵ | ۲/۴ | بول | | |
| -۱۵/۳ | ۴۵/۰ | ۶۰/۲ | ۱,۰۴۷/۸ | ۳۲۳/۶ | ۳۴۶/۳ | ۵/۴ | ۲/۳ | ۳/۰ | ۱,۰۲۵/۰ | ۷۸۸/۴ | ۲,۲۳۰/۲ | ۷۵۵/۷ | ۹۴۹/۳ | ۷/۲ | ۲/۹ | ۵۳/۷ | ۲,۶۶۱/۸ | ۱,۷۲۳/۰ | مسئولیت | | |
| ۰/۰ | ۰/۰ | ۰/۰ | ۰/۰ | ۰/۱ | ۰/۱ | ۰/۰ | ۰/۰ | ۰/۰ | ۰/۰ | ۵/۱ | ۰/۰ | ۰/۰ | ۱۴/۸ | ۱۹/۴ | ۰/۰ | ۱۹/۹ | ۰/۰ | ۰/۰ | اعتبار | | |
| -۶/۴ | -۰/۷ | ۲/۷ | -۱۰/۶ | ۲۰۸/۴ | ۱۹۱/۱ | ۰/۰ | ۰/۰ | ۰/۰ | ۰/۳ | ۰/۰ | ۱,۵۰۵/۶ | ۳۳۱/۷ | ۹۴۱/۵ | ۷/۱ | ۲/۹ | ۱۶۵/۱ | ۲,۰۴۹/۸ | ۷۶۵/۸ | نفت و انرژی | | |
| ۴۰/۰ | ۴۰/۰ | ۰/۰ | ۱/۱ | ۰/۰ | ۰/۰ | ۹/۸ | ۰/۰ | ۰/۰ | ۱/۱ | ۰/۰ | ۰/۳ | ۰/۰ | ۰/۲ | ۰/۱ | ۳,۳۹۲/۳ | ۰/۵ | ۰/۰ | سایر انواع | | | |
| ۵/۹ | ۸۷/۹ | ۸۲/۰ | ۴۵,۲۹۶/۵ | ۴,۹۸۱/۱ | ۹,۰۶۱/۶ | ۱۵/۴ | ۹۴/۰ | ۶۱/۴ | ۴۱,۱۷۲/۷ | ۲۵,۵۰۹/۸ | ۵۱,۵۱۸/۹ | ۱۷,۶۲۹/۳ | ۲۵,۳۳۲/۹ | ۹/۲ | ۹/۲/۷ | ۴۷/۲ | ۶۴,۰۰۷/۲ | ۴۳,۴۰۰/۷ | جمع غیر زندگی | | |
| ۲۸/۱ | ۹۴/۰ | ۶۵/۹ | ۹۳۶/۲ | ۱۰۹/۴ | ۱۳۹/۴ | ۶/۳ | ۶/۰ | ۴۰/۶ | ۲,۶۲۱/۴ | ۱,۸۶۵/۰ | ۹۹/۰ | ۲۶/۲ | ۴/۰ | ۴/۰ | ۷/۳ | ۲۹/۵ | ۵,۰۳۷/۷ | ۳,۸۸۵/۹ | زندگی (عم) | | |
| ۶/۴ | ۸۸/۰ | ۸۱/۷ | ۴۹,۲۳۲/۶ | ۵,۰۹۶/۵ | ۹,۲۰۰/۰ | ۱۰/۰ | ۱۰۰/۰ | ۶۰/۰ | ۴۳,۷۹۶/۰ | ۲۷,۲۷۷/۲ | ۵۲,۵۲۴/۹ | ۱۷,۸۸۹/۵ | ۲۵,۷۵۳/۳ | ۸/۴ | ۱۰۰/۰ | ۴۵/۷ | ۶۹,۰۳۴/۰ | ۴۷,۲۷۶/۶ | جمع کل | | |

جدول شماره الف ۲-۶- تعداد بیمه نامه صادره و تعداد خسارت پرداختی شرکت بیمه دانا

| رشته | تعداد خسارت پرداختی | | | | تعداد بیمه نامه صادره | | | | | |
|-----------------|---------------------|-----------------|-------------|-----------|-----------------------|------------------|-----------------|-------------|-----------|-----------|
| | سهم از بازار (%) | سهم از شرکت (%) | نرخ رشد (%) | ۱۳۹۹ | ۱۳۹۸ | سهم از بازار (%) | سهم از شرکت (%) | نرخ رشد (%) | ۱۳۹۹ | ۱۳۹۸ |
| آتش سوزی | ۱۲/۵۷ | ۰/۲۴ | ۱۴۸/۹ | ۷,۵۴۶ | ۳,۰۳۲ | ۴/۹۰ | ۲/۸۱ | -۲/۴۴ | ۱۶۸,۳۳۲ | ۲۲۲,۵۴۵ |
| باربری | ۲/۱۶ | ۰/۰۰ | ۲۶/۸ | ۵۲ | ۴۱ | ۲/۹۳ | ۰/۲۶ | ۱۵/۲ | ۱۵,۴۹۶ | ۱۳,۴۴۷ |
| حوادث | ۸/۵۶ | ۰/۲۱ | ۵/۰ | ۶,۴۳۵ | ۶,۱۳۱ | ۸/۹۳ | ۳/۴۶ | -۱۳/۱ | ۲۰۷,۵۴۴ | ۲۳۸,۹۶۳ |
| حوادث راننده | ۱۰/۰۵ | ۰/۱۶ | ۹/۲۶ | ۴,۷۸۵ | ۲,۴۸۵ | ۹/۰۳ | ۳۵/۹۴ | ۵/۵ | ۲,۱۵۳,۶۸۶ | ۲,۰۴۱,۹۴۳ |
| بدنه اتومبیل | ۱۲/۵۵ | ۱/۹۷ | ۱۱/۷ | ۶۰,۶۶۵ | ۵۴,۳۲۳ | ۸/۸۹ | ۵/۷۵ | ۲/۶ | ۳۴۴,۳۳۰ | ۳۳۵,۶۳۳ |
| شخص ثالث و عارض | ۱۰/۳۵ | ۴/۲۰ | ۱۴/۷ | ۱۲۹,۶۲۰ | ۱۱۲,۹۹۱ | ۹/۰۳ | ۳۵/۹۴ | ۵/۵ | ۲,۱۵۳,۶۸۶ | ۲,۰۴۱,۹۴۳ |
| درمان | ۵/۹۹ | ۹۱/۸۷ | -۱/۲ | ۲,۸۳۵,۰۸۸ | ۲,۸۶۹,۳۳۳ | ۰/۹۰ | ۰/۰۹ | -۶۶/۵ | ۵,۳۰۳ | ۱۵,۸۱۲ |
| کشتی | ۰/۰۰ | ۰/۰۰ | -۱۰۰/۰ | ۰ | ۲ | ۲/۱۵ | ۰/۰۰ | ۶۷/۴ | ۱۴۴ | ۸۶ |
| هواپیما | ۰/۰۰ | ۰/۰۰ | -۱۰۰/۰ | ۰ | ۱ | ۰/۵۸ | ۰/۰۰ | -۶۲/۵ | ۱۲ | ۳۲ |
| مهندسی | ۵/۱۱ | ۰/۰۲ | ۳۰/۵ | ۵۲۶ | ۴۰۳ | ۳/۲۷ | ۰/۰۵ | ۱۲/۱ | ۳,۰۹۷ | ۲,۷۶۳ |
| پول | ۸/۹۴ | ۰/۰۰ | ۲۶۶/۷ | ۱۱ | ۳ | ۷/۰۱ | ۰/۰۰ | -۳/۰۷ | ۱۷۸ | ۲۵۷ |
| مستولیت | ۴/۵۲ | ۰/۲۷ | ۴/۴ | ۸,۲۶۴ | ۷,۹۱۵ | ۵/۲۴ | ۱/۶۲ | ۱۹/۸ | ۹۷,۲۲۲ | ۸۱,۱۴۸ |
| اعتبار | ۱۷/۶۵ | ۰/۰۰ | ۰/۰ | ۳ | ۳ | ۰/۰۷ | ۰/۰۰ | - | ۱ | ۰ |
| نفت و انرژی | ۰/۱۴ | ۰/۰۰ | - | ۱ | ۰ | ۶/۵۲ | ۰/۰۰ | ۷/۴ | ۵۸ | ۵۴ |
| سایر انواع | ۰/۲۷ | ۰/۰۰ | - | ۲ | ۰ | ۰/۱۸ | ۰/۰۰ | ۷۵/۰ | ۷ | ۴ |
| جمع غیر زندگی | ۶/۱۷ | ۹۸/۹۴ | -۰/۱ | ۳,۵۵۲,۹۹۸ | ۳,۵۵۶,۶۶۳ | ۸/۵۳ | ۸۵/۹۴ | ۳/۱ | ۵,۱۴۹,۰۹۶ | ۴,۹۹۴,۶۳۰ |
| زندگی (عم) | ۳/۰۵ | ۱/۰۶ | -۱۹/۷ | ۳۲,۸۴۲ | ۴۰,۸۷۵ | ۲۳/۰۶ | ۱۴/۰۶ | ۵۸۳/۸ | ۸۴۲,۵۶۰ | ۱۲۳,۳۰۰ |
| جمع کل | ۶/۱۱ | ۱۰۰/۰۰ | -۰/۳۷۷۷ | ۳,۰۸۵,۸۴۰ | ۳,۰۹۷,۵۳۸ | ۹/۳۶ | ۱۰۰/۰۰ | ۱۷/۱ | ۵,۹۹۱,۶۵۶ | ۵,۱۱۷,۸۵۰ |

میلیارد ریال

جدول شماره الف-۱ / عملکرد شرکت بیمه پارسیان

| تغییر (واحد) | ضریب خسارت | | | | خسارت پرداختی | | | | | | حق بیمه تولیدی | | | | | | رشته | | |
|--------------|------------|----------|----------|---------------|-----------------|------------------|-----------------|-------------|----------|----------|----------------|---------------|-----------------|------------------|-----------------|-------------|----------|----------|------------------------|
| | ۱۳۹۹ (%) | ۱۳۹۸ (%) | واقع شده | موقوف اول سال | موقوف پایان سال | سهم از بازار (%) | سهم از شرکت (%) | نرخ رشد (%) | ۱۳۹۹ | ۱۳۹۸ | عاید شده | ذخیره اول سال | ذخیره پایان سال | سهم از بازار (%) | سهم از شرکت (%) | نرخ رشد (%) | | ۱۳۹۹ | ۱۳۹۸ |
| -۲۴٫۲ | ۲۷٫۳ | ۵۱٫۵ | ۳۴۵۴ | ۲۹۳۳ | ۲۲۷٫۱ | ۳٫۱ | ۷٫۱ | ۵۴٫۱ | ۴۰۰٫۸ | ۲۵۴٫۷ | ۱۳۳۷٫۶ | ۵۳۰٫۳ | ۸۱۸٫۷ | ۴٫۱ | ۴٫۲ | ۵۸٫۰ | ۱۵۴۹٫۰ | ۹۸۰٫۶ | آتش سوزی |
| ۳٫۷ | ۷۷٫۰ | ۲۳٫۲ | ۱۲۵۳ | ۱۵۰۴ | ۱۵۲٫۹ | ۷٫۶ | ۰٫۴ | ۴۶٫۱ | ۷۷٫۱ | ۴۹٫۴ | ۴۶۶٫۳ | ۱۹۶٫۷ | ۲۹۷٫۹ | ۴٫۲ | ۷٫۴ | ۵۷٫۱ | ۵۱۹٫۲ | ۳۳۰٫۵ | باربری |
| ۵۴٫۹ | ۷۵٫۶ | ۱۸٫۷ | ۲۲٫۶ | ۱۱٫۶ | ۹٫۳ | ۱٫۲ | ۰٫۱ | ۵۷٫۸ | ۲۴٫۹ | ۱۵٫۸ | ۲۹٫۸ | ۲۳٫۳ | ۵۳ | ۰٫۲ | ۰٫۰ | -۸۷٫۶ | ۱۱٫۸ | ۶۷٫۹ | حوادث |
| -۳۶٫۴ | ۴۸٫۵ | ۸۴٫۹ | ۷۷۳۷ | ۷۶۲۰ | ۶۳۷٫۲ | ۳٫۷ | ۴٫۸ | ۴۹٫۰ | ۹۰۳٫۶ | ۶۰۶٫۳ | ۱،۵۹۴٫۹ | ۷۰۰٫۲ | ۸۲۶٫۵ | ۵٫۱ | ۶٫۷ | ۱۹٫۹ | ۱،۷۲۷٫۲ | ۱،۴۳۵٫۶ | حوادث راننده |
| -۱۴٫۵ | ۵۳٫۹ | ۶۸٫۴ | ۱،۷۷۶٫۲ | ۲۳٫۶ | ۴۱٫۱ | ۶٫۲ | ۹٫۳ | ۱۴٫۲ | ۱،۷۵۸٫۸ | ۱،۵۴۰٫۱ | ۳،۲۹۵٫۶ | ۱،۲۱۴٫۲ | ۱،۸۵۶٫۰ | ۵٫۴ | ۱۰٫۸ | ۵۲٫۹ | ۳،۹۵۹٫۳ | ۲،۵۸۹٫۲ | بدنه اتومبیل |
| -۳٫۹ | ۸۰٫۲ | ۸۴٫۱ | ۸،۳۲۷٫۱ | ۱،۸۵۷٫۷ | ۳،۱۸۰٫۴ | ۴٫۰ | ۳٫۷ | ۱۹٫۵ | ۶،۹۹۸٫۳ | ۵،۸۵۶٫۵ | ۱۰،۲۸۰٫۸ | ۴،۱۹۰٫۵ | ۵،۲۱۰٫۲ | ۵٫۱ | ۳٫۸۲ | ۲۵٫۷ | ۱۴،۵۵۰٫۱ | ۱۱،۱۷۷٫۳ | شخص ثالث و موارد درمان |
| -۵٫۲ | ۹۴٫۰ | ۱۰۱٫۲ | ۵،۹۲۷٫۷ | ۴۵۷٫۳ | ۶۳۶٫۶ | ۴٫۸ | ۳۰٫۱ | ۱۸٫۴ | ۵،۶۹۳٫۳ | ۴،۸۰۶٫۸ | ۶،۱۷۰٫۷ | ۳،۲۴۲٫۲ | ۳،۶۵۴٫۳ | ۴٫۲ | ۱۷٫۹ | ۵٫۰ | ۶،۵۸۷٫۸ | ۶،۲۷۰٫۶ | درمان |
| -۲۸٫۲ | ۲۶۵٫۵ | ۵۷۸٫۶ | ۱۷۶٫۸ | ۲۸۶٫۹ | ۳۹۷٫۰ | ۱٫۳ | ۰٫۳ | ۳۶٫۰ | ۶۶٫۷ | ۴۷٫۶ | ۵۹٫۶ | ۲۳٫۶ | ۵۰٫۷ | ۰٫۵ | ۰٫۱ | ۷۷٫۷ | ۵۴۰٫۰ | ۳۰۴ | کشتی |
| ۹۱٫۰ | ۴٫۹ | -۸۶٫۱ | ۸۴ | ۷۸۳ | ۲۹٫۶ | ۵٫۶ | ۰٫۳ | -۲۱٫۷ | ۵۶٫۰ | -۴۹٫۲ | ۱۷۷٫۳ | ۲۸٫۵ | ۹۴٫۵ | ۷٫۶ | ۰٫۵ | ۴۴۷٫۱ | ۱۸۲٫۸ | ۲۴٫۵ | هوایما |
| ۹٫۹ | ۸۷٫۰ | ۷۲٫۱ | ۴۹۲٫۴ | ۱۹۵٫۸ | ۵۵۸٫۰ | ۲٫۱ | ۰٫۶ | -۳۷٫۳ | ۱۱۸٫۷ | ۱۷۲٫۹ | ۶۰۰٫۴ | ۲۰۶٫۳ | ۳۰۸٫۰ | ۴٫۹ | ۱٫۹ | ۶۶٫۳ | ۶۹۱٫۵ | ۴۲۰٫۹ | مهندسی |
| -۷۹٫۶ | ۶٫۸ | ۸۶٫۴ | ۳٫۲ | ۱۳٫۶ | ۱۱٫۲ | ۱۶٫۳ | ۰٫۰ | -۵۲٫۸ | ۴٫۵ | ۹٫۶ | ۴۶٫۹ | ۱۸٫۱ | ۲۴٫۹ | ۲٫۵ | ۰٫۱ | ۷۳٫۸ | ۵۲٫۲ | ۳۰٫۰ | بول |
| -۵۰٫۳ | ۷۵٫۵ | ۸۰٫۸ | ۱،۱۳۲٫۸ | ۱۳۴٫۲ | ۸۵٫۵ | ۶٫۲ | ۶٫۳ | ۳۷٫۲ | ۱،۱۸۶٫۲ | ۸۶۴٫۸ | ۱،۵۱۳٫۴ | ۵۳۳٫۱ | ۶۳۰٫۹ | ۴٫۳ | ۴٫۴ | ۲۶٫۵ | ۱،۶۵۰٫۹ | ۱،۲۶۹٫۶ | مسئولیت |
| -۱٫۲ | -۱٫۲ | ۰٫۰ | -۰٫۸ | ۰٫۰ | ۰٫۰ | -۲۶٫۹ | -۰٫۰ | -۴۶٫۹ | -۰٫۸ | -۳٫۱ | ۶۸٫۱ | ۰٫۰ | ۰٫۰ | ۶۶٫۵ | ۰٫۲ | ۰٫۰ | ۶۸٫۱ | ۰٫۰ | اعتبار |
| -۱۷٫۵ | ۷٫۱ | ۲۶٫۶ | ۱۳۶٫۰ | ۶۳۸٫۴ | ۶۱۹٫۴ | ۱۲٫۵ | ۰٫۸ | ۹۳٫۹ | ۱۵۵٫۰ | ۸۰٫۰ | ۱،۹۲۰٫۲ | ۳۶۷٫۶ | ۹۳۷٫۲ | ۸٫۶ | ۶٫۷ | ۱۸۲٫۴ | ۲،۳۹۰٫۰ | ۸۷۴٫۵ | نفت و انرژی |
| ۰٫۰ | ۰٫۰ | ۰٫۰ | ۰٫۰ | ۰٫۰ | ۰٫۰ | ۰٫۰ | ۰٫۰ | ۰٫۰ | ۰٫۰ | ۰٫۰ | ۰٫۰ | ۰٫۰ | ۰٫۰ | ۰٫۰ | ۰٫۰ | ۰٫۰ | ۰٫۰ | ۰٫۰ | سایر انواع |
| -۱۱٫۰ | ۶۹٫۷ | ۸۰٫۷ | ۱۹،۲۷۱٫۹ | ۴،۸۰۷٫۰ | ۶،۵۸۱٫۳ | ۴٫۴ | ۹٫۱ | ۲۷٫۳ | ۱۷،۴۳۶٫۲ | ۱۴،۲۵۴٫۱ | ۲۷،۶۵۶٫۷ | ۱۱،۲۳۴٫۵ | ۱۴،۷۰۹٫۱ | ۴٫۸ | ۹٫۰ | ۳۷٫۴ | ۳۳،۵۱۷٫۸ | ۲۵،۵۰۵٫۷ | جمع غیر زندگی |
| ۰٫۸ | ۲۷٫۶ | ۲۶٫۸ | ۲۸۰٫۵ | ۳۴۰٫۰ | ۳۸۰٫۵ | ۳٫۶ | ۷٫۹ | ۴۸٫۰ | ۱۵۰۳٫۵ | ۱،۰۱۶٫۱ | ۱،۰۱۶٫۵ | ۴۱۲٫۸ | ۴۶۳٫۷ | ۷٫۶ | ۹٫۰ | ۱۲٫۷ | ۳،۳۰۷٫۳ | ۲،۹۳۴٫۵ | زندگی (عم) |
| -۱۰٫۳ | ۶۸٫۲ | ۷۸٫۴ | ۱۹،۵۵۲٫۴ | ۴،۸۴۱٫۰ | ۶،۶۹۱٫۸ | ۴٫۳ | ۱۰۰٫۰ | ۲۴٫۰ | ۱۸،۹۳۷٫۷ | ۱۵،۲۲۰٫۲ | ۲۸،۶۷۷٫۲ | ۱۱،۶۸۷٫۳ | ۱۵،۱۷۲٫۸ | ۴٫۵ | ۱۰۰٫۰ | ۲۹٫۵ | ۳۶،۸۲۵٫۲ | ۲۸،۴۳۶٫۲ | جمع کل |

جدول شماره الف ۲-۷- تعداد بیمه نامه صادره و تعداد خسارت پرداختی شرکت بیمه پارسیان

| رشته | تعداد خسارت پرداختی | | | | تعداد بیمه نامه صادره | | | | رشته |
|------------------|---------------------|-----------|---------------|-----------------|-----------------------|-----------|---------------|-----------------|-----------------|
| | ۱۳۹۹ | ۱۳۹۸ | تغییر رشد (%) | سهم از شرکت (%) | ۱۳۹۹ | ۱۳۹۸ | تغییر رشد (%) | سهم از شرکت (%) | |
| آتش سوزی | ۱,۱۴۲ | ۶۹۷ | ۶۳/۸ | ۰/۶ | ۱,۸۷۱,۴۸۴ | ۳,۹۲۲,۷۸۸ | -۵۲/۳ | ۱۰۰/۰۰ | جمع کل |
| باربری | ۲۲۰ | ۲۳۴ | -۶/۰ | ۰/۱ | ۱,۸۸۱,۴۴۲ | ۳,۹۵۱,۳۴۸ | -۵۲/۶ | ۹۹/۵۰ | زندگی غیر زندگی |
| حوادث | ۱۰۸ | ۶۵ | ۶۶/۲ | ۰/۱ | ۲۲,۴۴۲ | ۱۷,۴۴۰ | ۲۶/۴ | ۰/۵۰ | زندگی (عم) |
| حوادث راننده | ۱,۸۱۲ | ۱,۵۷۲ | ۱۵/۳ | ۰/۱۰ | ۱,۸۷۱,۴۸۴ | ۱,۸۷۱,۴۸۴ | ۰/۰ | ۱۰۰/۰۰ | |
| بدنه اتومبیل | ۱,۸۸۷ | ۵۶,۶۷۳ | -۳۸/۳ | ۶/۱۱ | ۱,۸۷۱,۴۸۴ | ۱,۸۷۱,۴۸۴ | ۰/۰ | ۱۰۰/۰۰ | |
| شخص ثالث و مازاد | ۲,۷۷۷ | ۶۲,۴۵۵ | -۱۶/۹ | ۴/۵۹ | ۱,۸۷۱,۴۸۴ | ۱,۸۷۱,۴۸۴ | ۰/۰ | ۱۰۰/۰۰ | |
| درمان | ۹۳,۲۷ | ۳,۷۶۹,۸۳۰ | -۵۳/۷ | ۰/۶۲ | ۱,۸۷۱,۴۸۴ | ۱,۸۷۱,۴۸۴ | ۰/۰ | ۱۰۰/۰۰ | |
| کشتی | ۱۳ | ۹ | ۴۴/۴ | ۰/۶۱ | ۱۳ | ۹ | ۴۴/۴ | ۰/۰ | |
| هواپیما | ۱ | ۶ | -۸۳/۳ | ۰/۲۴ | ۱ | ۶ | ۲۵/۰ | ۰/۰ | |
| مهندسی | ۵۲۴ | ۴۵۹ | ۱۴/۲ | ۳/۹۹ | ۵۲۴ | ۴۵۹ | ۹/۰ | ۳,۷۷۶ | |
| پول | ۷ | ۴۷ | -۸۵/۱ | ۰/۱ | ۷ | ۴۷ | ۱۰/۱ | ۱۶۳ | |
| مستولیت | ۱۲,۵۰۷ | ۱۳,۱۴۷ | -۴/۹ | ۴/۷۱ | ۱۲,۵۰۷ | ۱۳,۱۴۷ | ۱/۰ | ۸۶,۴۶۱ | |
| اعتبار | ۰ | ۰ | - | ۰/۵۴ | ۰ | ۰ | ۳۳/۳ | ۸ | |
| نفت و انرژی | ۱۸ | ۴۳ | -۵۸/۱ | ۱۲/۰۲ | ۱۸ | ۴۳ | ۶۲/۱ | ۱۰۷ | |
| سایر انواع | ۵۹۵ | ۱۱۱ | ۴۳۶/۰ | ۳۷/۷۵ | ۵۹۵ | ۱۱۱ | ۰/۵ | ۱,۴۶۳ | |
| جمع غیر زندگی | ۹۸,۸۲ | ۱,۸۸۱,۴۴۲ | -۵۲/۶ | ۴/۳۶ | ۹۸,۸۲ | ۱,۸۸۱,۴۴۲ | -۳/۹ | ۲,۶۳۳,۴۰۵ | |
| زندگی (عم) | ۱۱۸ | ۱۷,۴۴۰ | ۲۶/۴ | ۰/۳۶ | ۲۲,۴۴۲ | ۱۷,۴۴۰ | -۶۲/۹ | ۱۳,۲۷۰ | |
| جمع کل | ۱,۸۷۱,۴۸۴ | ۳,۹۲۲,۷۸۸ | -۵۲/۳ | ۴/۱۳ | ۱,۸۷۱,۴۸۴ | ۳,۹۲۲,۷۸۸ | -۴/۷ | ۲,۷۷۶,۹۴۴ | |

میلیارد ریال

جدول شماره الف-۱- عملکرد شرکت بیمه رازی

| تغییر (واحد) | حسابات برداشتی | | | | | | حق بیمه تولیدی | | | | | | رشته | | | | | | |
|--------------|----------------|----------|----------|---------------|-----------------|------------------|-----------------|-------------|---------|---------|----------|---------------|---------|-----------------|------------------|-----------------|-------------|------------------|---------------|
| | ۱۳۹۹ (%) | ۱۳۹۸ (%) | واقع شده | موقوف اول سال | موقوف پایان سال | سهم از بازار (%) | سهم از شرکت (%) | نرخ رشد (%) | ۱۳۹۹ | ۱۳۹۸ | عاید شده | ذخیره اول سال | | ذخیره پایان سال | سهم از بازار (%) | سهم از شرکت (%) | نرخ رشد (%) | ۱۳۹۹ | ۱۳۹۸ |
| ۲۴/۴ | ۲۹/۲ | ۱۱۸/۶ | ۵۴/۰ | ۲۵۰/۲ | ۱/۱ | ۱/۷ | ۵۲/۵ | ۱۳۷/۴ | ۹۰/۱ | ۴۷۷/۰ | ۱۵۸/۹ | ۲۴۲/۱ | ۱/۶ | ۴/۳ | ۴۸/۲ | ۶۱۱/۸ | ۶۱۷/۷ | آتش سوزی | |
| -۵۴/۲ | -۲۵/۶ | ۱۸/۵ | -۲۵/۰ | ۵۴/۷ | ۲۴/۵ | ۰/۲ | ۰/۱ | ۲۶۵/۹ | ۱/۴ | ۷۰/۲ | ۲۲/۷ | ۷۴/۰ | ۱/۰ | ۰/۹ | ۱۲۳/۸ | ۱۲/۶ | ۵۳/۹ | باربری | |
| ۱۰/۹ | ۳۲/۲ | ۸/۳ | ۰/۰ | ۳/۵ | ۰/۲ | ۰/۱ | -۵۵/۴ | ۴/۸ | ۱۰/۸ | ۲۵/۰ | ۰/۰ | ۲۳/۱ | ۰/۸ | ۰/۳ | -۴۸۳/۹ | ۴/۸ | -۱۲/۵ | حوادث | |
| -۱۵/۲ | ۹۳/۸ | ۱۰۹/۰ | ۲۵۴/۹ | ۱۶۴/۱ | ۱۳۴/۷ | ۱/۶ | ۴/۹ | ۲۸۴/۳ | ۴۴۹/۶ | ۲۷۸/۲ | ۱۵۵/۱ | ۲۵۵/۸ | ۱/۳ | ۳/۱ | ۲۵/۵ | ۴۲۲/۹ | ۳۴۴/۸ | حوادث راننده | |
| -۴۱/۵ | ۴۷/۳ | ۸۸/۸ | ۳۱۹/۹ | ۴۴/۰ | ۱۱/۶ | ۱/۲ | ۴/۵ | ۲۵۷/۳ | ۳۶۳/۲ | ۶۷۵/۹ | ۲۲۷/۹ | ۴۲۱/۵ | ۱/۲ | ۶/۰ | ۷۱/۱ | ۸۵۴/۲ | ۴۲۹/۳ | بدنه اتومبیل | |
| -۶۹/۴ | ۹۶/۴ | ۱۶۵/۸ | ۲,۳۹۶/۸ | ۱,۶۸۷/۳ | ۱,۱۷۱/۸ | ۱/۷ | ۳۷/۰ | ۲,۹۱۲/۳ | ۳,۲۲۰/۹ | ۲,۴۸۶/۹ | ۹۱۸/۵ | ۱,۳۲۶/۰ | ۱/۳ | ۲۵/۲ | ۳۳/۱ | ۳,۵۲۰/۱ | ۲,۶۸۲/۵ | شخص ثالث و موارد | |
| -۶/۴ | ۱۰۰/۷ | ۱۰/۷/۲ | ۲,۲۳۵/۱ | ۷۱/۸ | ۱۵۳/۰ | ۲/۲ | -۲/۴ | ۲,۶۵۴/۰ | ۲,۷۱۸/۸ | ۲,۱۱۵/۵ | ۱,۱۹۷/۹ | ۱,۰۴۲/۴ | ۱/۶ | ۱۸/۱ | -۸/۹ | ۲,۵۶۰/۰ | ۲,۸۰۹/۵ | درمان | |
| | | | ۰/۰ | ۰/۰ | ۰/۰ | ۰/۰ | -۱۰۰/۰ | ۰/۰ | ۱۳/۸/۲ | ۰/۰ | ۰/۰ | ۰/۰ | ۰/۰ | ۰/۰ | ۰/۰ | ۰/۰ | ۰/۰ | کشتی | |
| -۳۶/۲ | -۶/۸ | ۲/۹/۴ | -۸۷/۵ | ۳۲۳/۴ | ۱۶۵/۳ | ۹/۰ | ۱/۲ | ۹/۷ | ۰/۰ | ۱,۲۷۷/۷ | ۷۷/۷ | ۱,۷۰۹/۴ | ۳۲/۷ | ۱۶/۰ | ۱۱۷/۰ | ۲,۲۶۵/۴ | ۱,۰۴۴/۱ | هوایما | |
| -۹/۱ | ۸/۱ | ۱۷/۲ | ۴۱/۸ | ۳۲/۸ | ۱۵/۰ | ۱/۰ | ۰/۸ | ۶/۰/۱ | ۵/۹/۶ | ۳۷/۲ | ۵۱۲/۳ | ۱۰۵/۵ | ۲۵۳/۷ | ۴/۹ | ۴/۸ | ۱۴۴/۱ | ۶۸۵/۹ | ۲۸۱/۰ | مهندسی |
| -۱۵/۰/۷ | -۲/۲ | ۱۴۸/۵ | -۰/۲ | ۹/۲ | ۰/۹ | ۲/۹/۰ | ۰/۱ | ۴۱۶/۶ | ۸/۱ | ۱/۶ | ۱۰/۱ | ۲/۶ | ۵/۹ | ۶/۸ | ۱۱۸/۹ | ۱۳/۴ | ۶/۱ | بول | |
| ۷/۰/۵ | ۱۱۴/۵ | ۴۴/۰ | ۸۸۷/۸ | ۱۰/۷/۲ | ۴۵۰/۵ | ۲/۹ | ۶/۹ | ۲۴/۱ | ۵۴۵/۰ | ۴۳۹/۳ | ۷۷۵/۴ | ۲۹۰/۷ | ۳۲۹/۳ | ۲/۴ | ۶/۳ | ۳۱۷/۶ | ۸۹۶/۰ | ۶۸۰/۸ | مسئولیت |
| ۰/۰ | ۰/۰ | ۰/۰ | ۰/۰ | ۰/۰ | ۰/۰ | ۰/۰ | ۰/۰ | ۰/۰ | ۰/۰ | ۰/۰ | ۰/۰ | ۰/۰ | ۰/۰ | ۰/۰ | ۰/۰ | ۰/۰ | ۰/۰ | ۰/۰ | اعتبار |
| -۱۴۳/۰ | -۹۳/۷ | ۴۹/۲ | -۱۲۴/۲ | ۱۰/۷/۸ | ۲/۹/۲ | -۳/۷ | -۰/۶ | -۷۹۳/۳ | -۴۵/۷ | ۶/۶ | ۱۳۲/۵ | ۹/۶ | ۱۱۳/۰ | ۰/۹ | ۱/۹ | ۲,۰۹۹/۷ | ۲۶۷/۱ | ۱۲/۱ | نفت و انرژی |
| -۳۷/۸ | ۳۳/۰ | ۷/۰/۸ | ۴/۱ | ۴/۸ | ۳/۴ | ۶۵/۴ | ۰/۱ | ۶۱۱/۸ | ۷/۵ | ۱/۰ | ۱۲/۵ | ۴/۹ | ۴/۷ | ۳/۰ | ۰/۱ | ۵۲/۴ | ۱۲/۴ | ۸/۱ | سایر انواع |
| -۲۸/۵ | ۶۹/۴ | ۹۸/۰ | ۶,۶۳۰/۴ | ۲,۶۸۲/۷ | ۲,۱۹۸/۶ | ۱/۸ | ۹/۰/۴ | -۵/۱ | ۷,۱۱۵/۵ | ۷,۴۹۸/۸ | ۹,۵۵۰/۲ | ۳,۸۱۲/۹ | ۵,۸۰۱/۰ | ۱/۸ | ۸۷/۲ | ۳۹/۸ | ۱۲,۳۳۷/۸ | ۸,۸۲۲/۵ | جمع غیر زندگی |
| ۱۸/۲ | ۶۶/۶ | ۴۸/۴ | ۶۶۴/۵ | ۰/۰ | ۱۱۵/۵ | ۱/۸ | ۹/۶ | ۶۷/۱ | ۷۵۳/۲ | ۴۵۰/۸ | ۹۹۷/۵ | ۶۴۸/۶ | ۶۷۶/۸ | ۱/۵ | ۳۷/۱ | ۱,۸۱۸/۲ | ۱,۳۲۶/۳ | ۱,۸۱۸/۲ | زندگی (عم) |
| -۲۴/۴ | ۶۹/۲ | ۹۳/۵ | ۷,۲۹۵/۰ | ۲,۶۸۲/۷ | ۲,۳۱۴/۲ | ۱/۸ | ۱۰۰/۰ | -۱/۰ | ۷,۸۶۸/۸ | ۷,۹۴۹/۶ | ۱۰,۵۷۷/۷ | ۴,۲۸۱/۵ | ۶,۴۷۷/۸ | ۱/۷ | ۱۰۰/۰ | ۳۹/۵ | ۱۴,۱۵۶/۱ | ۱۰,۱۴۸/۸ | جمع کل |

جدول شماره الف ۸-۲- تعداد بیمه نامه صادره و تعداد خسارت پرداختی شرکت بیمه رازی

| رشته | تعداد خسارت پرداختی | | | | تعداد بیمه نامه صادره | | | |
|------------------|---------------------|---------|-------------|-----------------|-----------------------|----------|-------------|-----------------|
| | ۱۳۹۸ | ۱۳۹۹ | نرخ رشد (%) | سهم از شرکت (%) | ۱۳۹۸ | ۱۳۹۹ | نرخ رشد (%) | سهم از شرکت (%) |
| آتش سوزی | ۴۱,۵۳۳ | ۵۳,۱۹۷ | ۲۹/۵ | ۶/۰۰ | ۱/۵۵ | ۹۴۲ | ۵۹۸ | ۰/۱۳ |
| باربری | ۵,۱۰۳ | ۳,۹۵۴ | -۲۲/۵ | ۰/۴۵ | ۰/۷۵ | ۳۷ | ۶۱ | ۰/۰۱ |
| حوادث | ۷۴,۸۷۱ | ۳۴,۶۸۱ | -۵۳/۷ | ۳/۹۱ | ۱/۴۹ | ۱۸۴ | ۱۳۰ | ۰/۰۳ |
| حوادث راننده | ۳۱۴,۳۵۹ | ۳۰۲,۰۵۶ | -۳/۹ | ۳۴/۱۰ | ۱/۲۷ | ۱,۰۲۶ | ۷۰۹ | ۰/۱۵ |
| بدنه اتومبیل | ۵۲,۵۳۱ | ۶۰,۲۹۳ | ۱۴/۸ | ۶/۸۱ | ۱/۵۶ | ۹,۱۹۴ | ۷,۲۹۷ | ۱/۵۴ |
| شخص ثالث و موارد | ۳۱۴,۳۵۹ | ۳۰۲,۰۵۶ | -۳/۹ | ۳۴/۱۰ | ۱/۲۷ | ۱۶,۴۲۰ | ۲۲,۷۰۹ | ۳/۴۶ |
| درمان | ۲۷۸,۳۰۲ | ۳۶,۱۴۶ | -۸۷/۰ | ۴/۰۸ | ۶/۱۵ | ۵۷۸,۵۰۵ | ۴۳۷,۹۴۶ | ۹۷/۳۱ |
| کشتی | ۵۴ | ۸۱ | ۵۰/۰ | ۰/۰۱ | ۱/۲۱ | ۱۱ | ۱۱ | ۰/۰۰ |
| هواپیما | ۲۶۰ | ۱,۱۴۵ | ۳۴۸/۱ | ۰/۱۳ | ۵/۶۲ | ۲۸ | ۲۷/۳ | ۰/۰۱ |
| مهندسی | ۳,۴۲۴ | ۵,۶۴۴ | ۶۴/۹ | ۰/۶۴ | ۵/۹۶ | ۱۶۵ | ۲۷۲ | ۰/۰۶ |
| پول | ۴۹ | ۵۰ | ۲/۰ | ۰/۰۱ | ۱/۹۷ | ۱۰ | ۸ | ۰/۰۰ |
| مستولیت | ۵۴,۳۹۹ | ۵۶,۷۶۵ | ۴/۳ | ۶/۴۱ | ۳/۰۶ | ۵,۸۹۵ | ۴,۸۹۵ | ۱/۰۳ |
| اعتبار | ۰ | ۰ | - | ۰/۰۰ | ۰/۰۰ | ۰ | ۰ | ۰/۰۰ |
| نفت و انرژی | ۱۵ | ۱۵ | ۰/۰ | ۰/۰۰ | ۱/۶۹ | ۲۴ | ۲۸ | ۰/۰۱ |
| سایر انواع | ۱۴۷ | ۲۰۱ | ۳۶/۷ | ۰/۲ | ۵/۱۹ | ۱ | ۱۱ | ۰/۰۰ |
| جمع غیر زندگی | ۱,۱۳۸,۹۳۶ | ۸۵۶,۴۰۸ | -۲۴/۸ | ۹۶/۶۷ | ۱/۴۲ | ۶,۱۷,۹۷۳ | ۴۶۸,۴۱۴ | ۹/۷۳ |
| زندگی (عم) | ۱۲,۱۳۸ | ۲۹,۵۴۶ | ۱۴۲/۴ | ۳/۳۳ | ۰/۸۱ | ۳,۹۶۷ | ۶,۰۰۳ | ۱/۲۷ |
| جمع کل | ۱,۱۵۱,۰۷۴ | ۸۸۵,۹۵۴ | -۲۳/۰ | ۱۰۰/۰۰ | ۱/۳۸ | ۶۱۱,۹۴۰ | ۴۷۴,۴۱۷ | ۱۰۰/۰۰ |

میلیارد ریال

جدول شماره الف-۱ / عملکرد شرکت بیمه کارآفرین

| تغییر (واحد) | کسرات پرداختی | | | | | | حق بیمه تولیدی | | | | | | رشته | | | | | | |
|--------------|---------------|----------|----------|---------------|-----------------|------------------|-----------------|-------------|---------|---------|----------|---------------|---------|-----------------|------------------|-----------------|-------------|----------|-------------------|
| | ۱۳۹۹ (%) | ۱۳۹۸ (%) | واقع شده | موقوف اول سال | موقوف پایان سال | سهم از بازار (%) | سهم از شرکت (%) | نرخ رشد (%) | ۱۳۹۹ | ۱۳۹۸ | عاید شده | ذخیره اول سال | | ذخیره پایان سال | سهم از بازار (%) | سهم از شرکت (%) | نرخ رشد (%) | ۱۳۹۹ | ۱۳۹۸ |
| -۷/۵ | ۳۴/۸ | ۴۲/۳ | ۲۲۲/۷ | ۳۹/۰ | ۴۸/۳ | ۱۶ | ۳/۱ | ۳۸/۶ | ۲۰۶/۳ | ۱۴۸/۸ | ۶۳۹/۷ | ۲۳۴/۷ | ۳۱۴/۱ | ۱/۹ | ۴/۳ | ۵۸/۵ | ۷۲۳/۹ | ۴۵۶/۹ | آتش سوزی |
| ۵۲/۶ | ۵۷/۶ | ۵۰ | ۱۸۶/۷ | ۸/۹ | ۱۸۱/۷ | ۰/۲ | ۰/۱ | ۳/۱ | ۶/۵ | ۶/۳ | ۳۲۴/۰ | ۱۵۰/۱ | ۱۵۲/۷ | ۲/۷ | ۱/۹ | ۳۰/۶ | ۳۲۶/۲ | ۲۴۹/۷ | باربری |
| -۹/۳ | ۲۶/۹ | ۳۶/۲ | ۱۰/۰ | ۳/۶ | ۲/۹ | ۰/۵ | ۰/۲ | -۲/۴ | ۱۰/۶ | ۱۳/۵ | ۳۶/۹ | ۱۶/۵ | ۲۳/۶ | ۰/۷ | ۰/۳ | ۲۲/۰ | ۴۴/۰ | ۳۶/۱ | حوادث |
| -۵۸/۸ | ۱۰۸/۶ | ۱۶۷/۴ | ۱۹۱/۴ | ۶۱/۰ | ۷۷/۳ | ۰/۷ | ۲/۷ | -۲/۳ | ۱۸۱/۱ | ۲۴۹/۱ | ۱۷۶/۲ | ۷۷/۱ | ۸۲/۱ | ۰/۵ | ۱/۱ | ۰/۹ | ۱۸۱/۲ | ۱۷۹/۶ | حوادث راننده |
| -۸/۰ | ۵۷/۲ | ۶۵/۲ | ۴۵۶/۸ | ۴۱/۸ | ۶۴/۶ | ۱/۳ | ۵/۷ | ۱۴/۸ | ۳۸۴/۰ | ۳۳۴/۵ | ۷۱۰/۹ | ۲۵۶/۸ | ۴۱۱/۸ | ۱/۲ | ۵/۱ | ۵۶/۷ | ۸۶۶/۱ | ۵۵۹/۸ | بدنه اتومبیل |
| -۴/۷ | ۷۶/۲ | ۱۱۴/۹ | ۸۶۷/۴ | ۷۸۱/۹ | ۶۸۶/۳ | ۰/۵ | ۱۴/۲ | -۳/۸ | ۹۵۷/۰ | ۱۵۴۷/۷ | ۱۱۶۱/۶ | ۴۶۷/۳ | ۵۳۸/۸ | ۰/۶ | ۸/۹ | ۷/۲ | ۱۵۱۸/۳ | ۱,۴۱۶/۸ | ক্ষض ثالث و موارد |
| -۳۲/۶ | ۵۵/۶ | ۸۸/۲ | ۵۹۸/۰ | ۱۱۴/۳ | ۶۳/۷ | ۰/۵ | ۹/۶ | -۲/۸ | ۶۴۸/۵ | ۹۰۹/۵ | ۱,۰۷۵/۷ | ۵۵۴/۵ | ۴۹۱/۵ | ۰/۷ | ۶/۲ | -۶/۲ | ۱,۰۶۲/۷ | ۱,۱۰۹/۲ | درمان |
| ۱۵/۶ | ۳۶/۸ | ۲۱/۲ | ۴۶/۷ | ۱/۸ | ۲/۷ | ۰/۱ | ۰/۰ | -۳/۴ | ۳/۰ | ۴/۴ | ۱۲۶/۸ | ۴۶/۳ | ۷۱/۹ | ۱/۳ | ۰/۹ | ۱۱۲/۹ | ۱۵۰/۹ | ۷۰/۹ | کشتی |
| -۱۹/۰ | ۲۲۷/۵ | -۳۷/۴ | -۶/۹ | ۲۰/۸ | ۲/۶ | ۱/۱ | ۰/۲ | ۱۵/۳ | ۱۰/۷ | ۹/۳ | ۳/۰ | ۰/۰ | ۰/۲ | ۰/۰ | ۰/۰ | -۱۰۵/۱ | ۳/۲ | -۶/۱ | هوایما |
| ۱۳/۵ | ۱۱/۹ | -۱/۶ | ۴۹/۲ | ۲۵/۰ | ۳۴/۴ | ۰/۷ | ۰/۶ | -۱۷/۹ | ۳۸/۱ | ۴۶/۴ | ۴۱۶/۲ | ۲۳۰/۱ | ۱۸۳/۸ | ۲/۶ | ۲/۱ | -۳/۳ | ۳۴۵/۶ | ۳۷۷/۹ | مهندسی |
| ۰/۰ | ۰/۰ | ۰/۰ | ۰/۰ | ۰/۰ | ۰/۰ | ۰/۰ | ۰/۰ | ۰/۰ | ۰/۰ | ۰/۰ | ۰/۰ | ۰/۰ | ۰/۰ | ۰/۰ | ۰/۰ | ۰/۰ | ۰/۰ | ۰/۰ | بول |
| -۳/۹ | ۷۳/۳ | ۷۷/۱ | ۷۵۱/۸ | ۵۳۸/۵ | ۷۰۰/۱ | ۳/۱ | ۸/۸ | ۱۱/۵ | ۵۵/۲ | ۵۴۹/۲ | ۱,۰۲۵/۹ | ۳۴۲/۸ | ۶۵۴/۸ | ۳/۵ | ۷/۶ | ۶۳/۱ | ۱,۲۹۶/۴ | ۷۵۵/۰ | مسئولیت |
| ۰/۰ | ۰/۰ | ۰/۰ | ۰/۰ | ۰/۰ | ۰/۰ | ۰/۰ | ۰/۰ | ۰/۰ | ۰/۰ | ۰/۰ | ۰/۰ | ۰/۰ | ۰/۰ | ۰/۰ | ۰/۰ | ۰/۰ | ۰/۰ | ۰/۰ | اعتبار |
| ۳۷/۵ | ۵۲/۴ | ۱۹/۸ | ۶۷۶/۲ | ۱۱۶/۷ | ۶۸۵/۰ | ۸/۴ | ۱/۵ | ۴,۰۷۳/۵ | ۱۰۶/۲ | ۲/۵ | ۱,۲۹۱/۵ | ۴۰۳/۴ | ۸۹۱/۱ | ۶/۹ | ۱۱/۶ | ۲۲۸/۵ | ۱,۹۶۸/۷ | ۵۵۹/۳ | نفت و انرژی |
| -۲۰۸/۷ | -۶۱/۳ | ۱۴۷/۴ | -۴۵/۹ | ۴۶/۰ | ۰/۰ | ۱/۲ | ۰/۰ | ۰/۰ | ۰/۱ | ۰/۰ | ۷۴/۸ | ۲۳/۸ | ۷۴/۶ | ۳/۰ | ۰/۷ | ۲۴۲/۰ | ۱۲/۸ | ۳/۵۶ | سایر انواع |
| -۲/۰ | ۵۵/۹ | ۷۶/۲ | ۲,۹۴۸/۰ | ۱,۷۹۹/۴ | ۲,۵۶۸/۵ | ۰/۸ | ۴۶/۶ | -۱۷/۴ | ۳,۱۴۰/۵ | ۳,۹۰۱/۳ | ۷,۰۶۷/۳ | ۲,۷۵۳/۴ | ۳,۸۴۱/۹ | ۱/۲ | ۵/۰ | ۴۸/۲ | ۸,۶۲۸/۹ | ۵,۸۲۳/۶ | جمع غیر زندگی |
| ۱۲/۷ | ۲۷/۹ | ۱۵/۲ | ۲۰۶/۰ | ۱۴/۶ | ۵۷/۹ | ۸/۶ | ۵۳/۴ | ۳۵/۲ | ۳,۵۹۵/۰ | ۲,۶۵۹/۸ | ۷۳۹/۱ | ۵۶/۱ | ۷۶/۸ | ۶/۷ | ۴۹/۳ | ۳۱۷/۳ | ۸,۴۰۳/۸ | ۶,۴۰۰/۴ | زندگی (عم) |
| -۱۷/۳ | ۵۳/۳ | ۷۰/۵ | ۴,۱۵۴/۰ | ۱,۸۱۴/۰ | ۲,۶۲۶/۵ | ۱/۵ | ۱۰۰/۰ | ۴/۲ | ۶,۲۳۵/۵ | ۶,۴۶۱/۱ | ۷,۸۰۹/۴ | ۳,۳۱۵/۶ | ۴,۶۰۳/۶ | ۲/۱ | ۱۰۰/۰ | ۳۹/۳ | ۱۷,۰۳۲/۷ | ۱۲,۲۲۴/۰ | جمع کل |

جدول شماره الف ۹-۲- تعداد بیمه نامه صادره و تعداد خسارت پرداختی شرکت بیمه کارآفرین

| رشته | تعداد خسارت پرداختی | | | | تعداد بیمه نامه صادره | | | |
|------------------|---------------------|---------|---------------|-----------------|-----------------------|-------|---------------|-----------------|
| | ۱۳۹۹ | ۱۳۹۸ | تغییر رشد (%) | سهم از شرکت (%) | ۱۳۹۹ | ۱۳۹۸ | تغییر رشد (%) | سهم از شرکت (%) |
| آتشسوزی | ۶۸۳ | ۱,۲۳۰ | -۴۴/۵ | ۰/۱۸ | ۸۶۶ | -۹/۶ | ۴۵,۲۲۵ | ۵۰,۰۵۰ |
| باربری | ۴۶ | ۶۴ | -۲۸/۱ | ۰/۰۱ | ۱/۵۸ | -۶/۶ | ۸,۲۳۰ | ۸,۸۱۵ |
| حوادث | ۵۰۵ | ۱,۰۲۰ | -۵۰/۵ | ۰/۱۳ | ۴/۹۹ | -۱۳/۰ | ۲۶,۰۴۹ | ۲۹,۹۵۷ |
| حوادث راننده | ۳۳۱ | ۵۶۹ | -۴۱/۸ | ۰/۰۹ | ۲/۴۱ | -۱۹/۹ | ۱۲۶,۴۳۲ | ۱۵۷,۸۶۳ |
| بدنه اتومبیل | ۴,۸۹۶ | ۷,۶۶۸ | -۳۶/۲ | ۱/۰۱ | ۸/۰۱ | -۱۰/۶ | ۴۱,۸۳۲ | ۴۶,۷۷۶ |
| شخص ثالث و مازاد | ۷,۷۱۷ | ۱۴,۶۹۹ | -۴۷/۵ | ۲/۰۱ | ۲/۴۱ | -۱۹/۹ | ۱۲۶,۴۳۲ | ۱۵۷,۸۶۳ |
| درمان | ۵۴,۷۲ | ۲۱۰,۱۲۸ | -۰/۲ | ۰/۴۴ | ۱/۲۶ | -۶۲/۰ | ۶,۵۶۹ | ۱۷,۳۰۰ |
| کشتی | ۱۳ | ۵ | ۱۶۰/۰ | ۰/۰۰ | ۰/۰۳ | ۲۷/۰ | ۱۴۱ | ۱۱۱ |
| هواپیما | ۹/۱ | ۱۲ | ۹/۱ | ۰/۰۰ | ۰/۰۰ | -۹۳/۵ | ۵ | ۷۷ |
| مهندسی | ۱۲۱ | ۱۵۵ | -۲۱/۹ | ۰/۰۳ | ۰/۱۶ | -۱۸/۹ | ۸۲۹ | ۱,۰۲۲ |
| بول | ۰ | ۰ | - | ۰/۰۰ | ۰/۰۱ | -۳۷/۶ | ۶۳ | ۱۰۱ |
| مسئولیت | ۵,۳۶۳ | ۶,۰۲۸ | -۱۱/۰ | ۱/۴۰ | ۷/۷۸ | -۳/۴ | ۴۰,۶۵۸ | ۴۲,۱۰۱ |
| اعتبار | ۰ | ۰ | - | ۰/۰۰ | ۰/۰۷ | ۰/۰ | ۱ | ۱ |
| نفث و انرژی | ۱,۴۵۰/۰ | ۴ | ۱,۴۵۰/۰ | ۰/۰۲ | ۱۰/۲۲ | ۲۶/۴ | ۹۱ | ۷۲ |
| سایر انواع | ۰ | ۰ | - | ۰/۰۰ | ۰/۰۰ | - | ۰ | ۰ |
| جمع غیر زندگی | ۲۲۹,۸۷۷ | ۲۴۱,۹۸۱ | -۵/۰ | ۵۹/۸۶ | ۸۰/۹۰ | -۱۷/۵ | ۴۲۲,۵۵۷ | ۵۱۲,۱۰۹ |
| زندگی (عمر) | ۵۳,۸ | ۱۵۴,۱۵۱ | ۵۳,۸ | ۴۰/۱۴ | ۱۹/۱۰ | ۲۴/۰ | ۹۹,۷۵۴ | ۸۰,۴۳۴ |
| جمع کل | ۳۸۴,۰۲۸ | ۳۳۲,۲۱۲ | ۱۲/۲ | ۱۰۰/۰۰ | ۱۰۰/۰۰ | -۱۱/۹ | ۵۲۲,۳۱۱ | ۵۹۲,۵۸۳ |

میلیارد ریال

جدول شماره الف-۱ / عملکرد شرکت بیمه سینا

| تغییر (واحد) | ضریب خسارت | | | | خسارت پرداختی | | | | | | | حق بیمه تولیدی | | | | | | | رشته |
|--------------|------------|----------|----------|---------------|-----------------|------------------|-----------------|-------------|----------|---------|----------|----------------|-----------------|------------------|-----------------|-------------|----------|----------|------------------|
| | ۱۳۹۹ (%) | ۱۳۹۸ (%) | واقع شده | موقوف اول سال | موقوف پایان سال | سهم از بازار (%) | سهم از شرکت (%) | نرخ رشد (%) | ۱۳۹۹ | ۱۳۹۸ | عاید شده | ذخیره اول سال | ذخیره پایان سال | سهم از بازار (%) | سهم از شرکت (%) | نرخ رشد (%) | ۱۳۹۹ | ۱۳۹۸ | |
| -۲۵/۱ | ۴۵/۵ | ۷۰/۷ | ۳۶۷/۸ | ۴۱۵/۳ | ۴۱۷/۶ | ۲/۵ | ۲/۹ | ۲۱۵/۷ | ۳۱۹/۵ | ۱۰۱/۲ | ۸۰۷/۶ | ۲۴۰/۳ | ۳۲۷/۶ | ۲/۵ | ۵/۱ | ۲۹/۰ | ۹۲۶/۰ | ۷۱۸/۰ | آتش سوزی |
| -۴/۶ | ۸/۵ | ۱۳/۱ | ۲۰/۷ | ۱۹/۹ | ۳۷/۱ | -۰/۰ | -۰/۰ | -۱۰۷/۵ | -۰/۷ | ۹/۱ | ۲۴۵/۳ | ۷/۴ | ۰/۰ | ۲/۰ | ۷/۳ | ۱۲۹/۷ | ۲۴۳/۸ | ۱۶۶/۱ | باربری |
| -۱۳/۷ | ۱۲/۹ | ۲۶/۶ | ۱۲/۸ | ۴/۸ | ۹/۵ | ۰/۴ | ۰/۱ | -۱۵/۵ | ۸/۱ | ۹/۶ | ۹۹/۳ | ۴۱/۸ | ۳۲/۶ | ۱/۵ | ۰/۵ | ۹۹/۸ | ۹۴/۱ | ۴۷/۱ | حوادث |
| -۱۵/۱ | ۸۴/۰ | ۹۹/۲ | ۲۳۴/۷ | ۱۱۶/۹ | ۷۰/۶ | ۱/۵ | ۲/۴ | ۸۳/۱ | ۳۸۱/۰ | ۲۰۰/۱ | ۳۹۸/۴ | ۱۵۰/۰ | ۲۱۵/۶ | ۱/۴ | ۲/۵ | ۳۹/۹ | ۴۶۴/۰ | ۳۳۷/۷ | حوادث راننده |
| -۱۳/۹ | ۴۵/۸ | ۵۹/۷ | ۲۴۲/۵ | ۳۸/۰ | ۳۷/۸ | ۰/۹ | ۲/۲ | ۴۱/۱ | ۲۴۲/۸ | ۱۷۲/۰ | ۵۲۹/۳ | ۱۷۹/۰ | ۳۹۹/۱ | ۰/۹ | ۳/۴ | ۴۴/۷ | ۶۲۲/۱ | ۴۲۹/۹ | بدنه اتومبیل |
| ۱۳۳/۳ | ۲۶۳/۴ | ۱۲۷/۱ | ۶,۲۵۳/۶ | ۱,۱۹۱/۰ | ۴,۶۱۶/۹ | ۱/۶ | ۲/۵ | ۵۰/۴ | ۲,۸۲۷/۸ | ۱,۸۸۰/۴ | ۲,۳۷۳/۸ | ۸۴/۲ | ۱,۱۸۰/۰ | ۱/۲ | ۱۸/۳ | ۴۱/۳ | ۳,۳۴۴/۱ | ۲,۳۶۶/۴ | شخص ثالث و موارد |
| -۶/۷ | ۸۴/۲ | ۹۱/۰ | ۵,۳۰۳/۷ | ۱۸/۵ | ۱۹/۵ | ۴/۵ | ۴۷/۵ | ۳۲/۴ | ۵,۳۰۳/۶ | ۳,۸۸۸/۱ | ۶,۲۹۵/۳ | ۱,۸۷۶/۱ | ۲,۴۸۱/۲ | ۴/۴ | ۳۷/۷ | ۳۷/۰ | ۶,۹۰۲/۵ | ۵,۰۳۷/۵ | درمان |
| -۲۱/۵ | ۱۵/۶ | ۳۷/۱ | ۲/۹ | ۹/۲ | ۷/۱ | ۰/۰ | ۰/۰ | -۸۷/۲ | ۰/۸ | ۵/۹ | ۱۸/۴ | ۷/۵ | ۷/۷ | ۰/۲ | ۰/۱ | ۴۹/۶ | ۱۹/۴ | ۱۳/۰ | کشتی |
| -۹/۸ | ۱۰/۵ | ۲۰/۳ | ۹/۱ | ۱/۸ | ۵/۹ | ۰/۵ | ۰/۰ | -۶۵/۰ | ۵/۰ | ۱۴/۴ | ۸۷/۲ | ۳۶/۵ | ۵۱/۱ | ۱/۵ | ۰/۶ | ۸/۲ | ۱۰۱/۹ | ۹۴/۲ | هوایما |
| ۲/۵۷ | ۶۴/۰ | ۳۸/۳ | ۲۳۹/۰ | ۲۰۷/۳ | ۲۶۸/۶ | ۴/۸ | ۲/۵ | ۲۸/۰ | ۲۷۵/۶ | ۲۱۵/۳ | ۵۲۹/۸ | ۱۶۶/۰ | ۴۳/۰/۱ | ۶/۳ | ۴/۹ | ۱۲۵/۳ | ۸۸۸/۹ | ۳۹۴/۵ | مهندسی |
| ۰/۰ | ۰/۰ | ۰/۰ | ۰/۰ | ۰/۰ | ۰/۰ | ۰/۰ | ۰/۰ | ۰/۰ | ۰/۰ | ۰/۰ | ۰/۰ | ۰/۰ | ۰/۰ | ۰/۰ | ۰/۰ | ۰/۰ | ۰/۰ | ۰/۰ | بول |
| ۵/۹ | ۶۵/۶ | ۵۹/۷ | ۴۰۹/۶ | ۱۱۰/۵ | ۹۴/۲ | ۲/۲ | ۳/۸ | ۶۲/۳ | ۴۱۵/۹ | ۲۶۰/۸ | ۶۲۶/۶ | ۲۲۴/۱ | ۳۰۳/۲ | ۱/۹ | ۳/۸ | ۲۴/۸ | ۶۹۶/۶ | ۵۱۶/۶ | مسئولیت |
| ۰/۰ | ۰/۰ | ۰/۰ | ۰/۰ | ۰/۰ | ۰/۰ | ۰/۰ | ۰/۰ | ۰/۰ | ۰/۰ | ۰/۰ | ۰/۰ | ۰/۰ | ۰/۰ | ۰/۰ | ۰/۰ | ۰/۰ | ۰/۰ | ۰/۰ | اعتبار |
| ۶/۴ | ۵/۳ | -۱/۱ | ۲۷/۳ | ۱۷/۰ | ۲/۰/۱ | ۱/۶ | ۰/۲ | ۳,۱۲۵/۸ | ۱۹/۹ | ۰/۶ | ۵۱۷/۲ | ۱۵۳/۷ | ۲۵۸/۷ | ۱/۵ | ۲/۳ | -۳۵/۷ | ۴۱۷/۶ | ۶۴۹/۶ | نفت و انرژی |
| ۱,۰۵۸/۰ | ۱,۰۵۸/۰ | ۰/۰ | ۱۵۴/۰ | ۳۳/۶ | ۱۲۹/۸ | ۶۸/۲ | ۰/۱ | ۰/۰ | ۷/۸ | ۰/۰ | ۹/۸ | ۳/۵ | ۴/۸ | ۲/۸ | ۰/۱ | ۱۵۳/۲ | ۱۱۲ | ۵/۵ | سایر انواع |
| ۲۰/۹ | ۱۵۷/۱ | ۸۶/۲ | ۱۳,۴۲۷/۸ | ۲,۱۲۳/۹ | ۵,۷۸۹/۵ | ۲/۵ | ۸۷/۹ | ۴۵/۱ | ۹,۸۱۶/۱ | ۶,۷۶۵/۶ | ۱۲,۵۳۶/۲ | ۲,۹۲۹/۰ | ۵,۵۹۵/۸ | ۲/۱ | ۸/۶ | ۳۷/۶ | ۱۴,۲۳۲/۲ | ۱۰,۷۱۰/۰ | جمع غیر زندگی |
| ۱۵/۹ | ۵۶/۶ | ۴۰/۶ | ۱,۱۶۰/۵ | ۴۲/۴ | ۲۱۴/۶ | ۳/۲ | ۱۲/۱ | ۴۶/۹ | ۱,۳۴۷/۳ | ۹۱۷/۲ | ۲,۰۵۱/۱ | ۶۵۵/۷ | ۹۲۵/۰ | ۲/۸ | ۱۹/۴ | ۳۷/۰ | ۳,۵۵۶/۱ | ۲,۶۹۳/۳ | زندگی (عم) |
| ۲۰/۸ | ۱۰۰/۰ | ۷۹/۳ | ۱۴,۵۸۸/۳ | ۲,۲۳۶/۳ | ۶,۰۰۴/۲ | ۲/۵ | ۱۰۰/۰ | ۴۵/۳ | ۱۱,۶۲۲/۴ | ۷,۶۸۱/۸ | ۱۴,۵۸۷/۳ | ۴,۵۸۶/۷ | ۶,۵۲۰/۸ | ۲/۲ | ۱۰۰/۰ | ۳/۶/۴ | ۱۸,۲۸۸/۳ | ۱۳,۴۰۳/۲ | جمع کل |

جدول شماره الف ۲-۱۰- تعداد بیمه نامه صادره و تعداد خسارت پرداختی شرکت بیمه سینا

| رشته | تعداد خسارت پرداختی | | | | تعداد بیمه نامه صادره | | | |
|------------------|---------------------|---------|---------------|------------------|-----------------------|---------|---------------|-----------------|
| | ۱۳۹۹ | ۱۳۹۸ | تغییر رشد (%) | سهم از بازار (%) | ۱۳۹۹ | ۱۳۹۸ | تغییر رشد (%) | سهم از شرکت (%) |
| آتشسوزی | ۲۸,۵۹۴ | ۲۸,۶۲۹ | ۰/۱ | ۳/۸۵ | ۸۹۵ | ۸۸۳ | ۰/۱۳ | ۳/۸۵ |
| باربری | ۹,۱۶۶ | ۷,۵۲۶ | -۱۷/۹ | ۱/۰۱ | ۲۸ | ۱۴۲ | ۱۴۲ | ۱/۰۱ |
| حوادث | ۱۱,۸۲۲ | ۱۶,۳۹۸ | ۳۸/۷ | ۲/۲۱ | ۹۷ | ۱۹۸ | ۰/۷۱ | ۲/۲۱ |
| حوادث راننده | ۲۵۹,۹۰۵ | ۲۸۸,۶۷۰ | ۱۱/۱ | ۳۸,۸۴ | ۶۸۱ | ۶۸۳ | ۱/۲۱ | ۳۸,۸۴ |
| بدنه اتومبیل | ۴۵۱,۷۳ | ۴۲,۸۹۹ | -۵/۰ | ۵/۷۷ | ۶,۴۱۰ | ۷,۰۸۸ | ۱/۱۱ | ۵/۷۷ |
| شخص ثالث و مازاد | ۲۵۹,۹۰۵ | ۲۸۸,۶۷۰ | ۱۱/۱ | ۳۸,۸۴ | ۱۷,۹۷۸ | ۲۰,۱۴۱ | ۱/۲۱ | ۳۸,۸۴ |
| درمان | ۲,۲۸۵ | ۱,۷۶۹ | -۲۲/۶ | ۰/۲۴ | ۹,۰۵ | ۳۰ | ۲/۸۸ | ۰/۲۴ |
| کشتی | ۱۹۱ | ۱۹۳ | ۱/۰ | ۰/۳ | ۳ | ۴ | ۲/۸۸ | ۰/۳ |
| هواپیما | ۵۳ | ۱۳۳ | ۱۵۰/۹ | ۰/۲ | ۴ | ۲ | ۶/۴۴ | ۰/۲ |
| مهندسی | ۱,۰۴۸ | ۸,۹۵۴ | ۷۵۴/۴ | ۱/۲۰ | ۶۹۲ | ۵۱۲ | ۹/۴۶ | ۱/۲۰ |
| یول | ۱۱۹ | ۱۰۴ | -۱۲/۶ | ۴/۰۹ | ۰ | ۰ | ۰/۰ | ۴/۰۹ |
| مستولیت | ۲۸,۷۲۷ | ۲۷,۷۴۴ | -۳/۴ | ۳/۷۳ | ۱۹,۳ | ۱۵ | ۱/۵۰ | ۳/۷۳ |
| اعتبار | ۰ | ۰ | - | ۰/۰ | ۰ | ۰ | ۰/۰ | ۰/۰ |
| نفت و انرژی | ۲۹ | ۳۲ | ۱۰/۳ | ۳/۶۰ | ۲ | ۲ | ۳/۶۰ | ۳/۶۰ |
| سایر انواع | ۰ | ۰ | - | ۰/۰ | ۰ | ۰ | ۰/۰ | ۰/۰ |
| جمع غیر زندگی | ۶۴۷,۰۱۷ | ۷۱۱,۷۲۱ | ۱۰/۰ | ۹۵/۷۵ | ۴۵۶,۵۰۱ | ۲۵۶,۶۱۸ | ۱/۱۸ | ۹۵/۷۵ |
| زندگی (عمر) | ۲۷,۲۸۶ | ۳۱,۵۶۳ | ۱۵/۷ | ۴/۲۵ | ۹,۸۳۳ | ۹,۰۱۱ | ۰/۸۴ | ۴/۲۵ |
| جمع کل | ۶۷۴,۳۰۳ | ۷۴۳,۲۸۴ | ۱۰/۲ | ۱۰۰/۰۰ | ۷۵۶ | ۱/۱۶ | ۱۰۰/۰۰ | ۱۰۰/۰۰ |

| میلیارد ریال | | کسارت برداشتی | | | | | | | | | | حق بیمه تولیدی | | | | | | | | | | رشته |
|--------------|----------|---------------|----------|----------------|------------------|------------------|-----------------|-------------|---------|---------|----------|----------------|-----------------|------------------|-----------------|-------------|----------|----------|----------|------------------|--|------|
| | | ضریب خسارت | | | | | مستوفی | | | | | سهم از | | | | | سهم از | | | | | |
| تغییر (واحد) | ۱۳۹۹ (٪) | ۱۳۹۸ (٪) | واقع شده | مستوفی اول سال | مستوفی پایان سال | سهم از بازار (٪) | سهم از شرکت (٪) | نرخ رشد (٪) | ۱۳۹۹ | ۱۳۹۸ | عاید شده | ذخیره اول سال | ذخیره پایان سال | سهم از بازار (٪) | سهم از شرکت (٪) | نرخ رشد (٪) | ۱۳۹۹ | ۱۳۹۸ | ۱۳۹۹ | ۱۳۹۸ | | |
| -۱۷/۹ | ۱۹/۷ | ۳۲/۷ | ۱۳۷/۴ | ۱۵۷/۹ | ۱۲۹/۷ | ۹/۶ | ۹/۹ | ۳۷/۱ | ۷۷/۶ | ۵۶/۶ | ۶۹۶/۵ | ۲۹/۸ | ۴۳۳/۵ | ۱/۵ | ۳/۱ | ۱۱/۸ | ۵۵/۳ | ۴۹۲/۱ | ۴۹۲/۱ | آتش سوزی | | |
| -۲۳/۳ | ۱,۱۲/۸ | ۱,۸۵/۱ | ۲,۰۳۲/۷ | ۲,۲۴۷/۶ | ۳,۲۹۹/۶ | ۹/۱ | ۳/۰ | ۱,۱۴۷/۴ | ۲۵۵/۲ | ۲/۰ | ۱۸۷/۴ | ۶۷/۸ | ۸۴/۴ | ۰/۸ | ۹/۶ | ۹/۲ | ۱۵/۱ | ۱۵۰/۸ | ۱۵۰/۸ | باربری | | |
| -۵/۳ | ۳/۰ | ۳/۵ | ۲۲/۳ | ۱۳/۰ | ۱۸/۶ | ۹/۹ | ۹/۲ | ۹/۴ | ۱۷/۶ | ۱۶/۱ | ۷۶/۷ | ۲۶/۷ | ۳۶/۰ | ۱/۴ | ۵/۵ | ۲/۲ | ۸۶/۰ | ۷۷/۶ | ۷۷/۶ | حوادث | | |
| ۸۴/۱ | ۱۴۷/۹ | ۶۳/۹ | ۵۱۲۳/۸ | ۱۳۷/۷ | ۳۳۸/۰ | ۱/۳ | ۳/۸ | ۲/۰ | ۳۱۷/۶ | ۳۱۷/۲ | ۳۵۴/۰ | ۱۲۷/۳ | ۲۲۷/۲ | ۱/۴ | ۲/۵ | ۳۱/۵ | ۴۵۴/۰ | ۳۴۵/۲ | ۳۴۵/۲ | حوادث راننده | | |
| -۱۸/۵ | ۵۶/۲ | ۷۶/۷ | ۳۶۷/۹ | ۴۴/۵ | ۵۹/۶ | ۱/۲ | ۴/۰ | ۳۵/۰ | ۳۳۸/۸ | ۲۵۰/۹ | ۶۵۴/۸ | ۲۱/۳ | ۴۸۶/۴ | ۱/۱ | ۴/۵ | ۱۰۸/۰ | ۸۵/۳ | ۳۸۶/۰ | ۳۸۶/۰ | بدنه اتومبیل | | |
| ۲/۹ | ۱۴۸/۸ | ۱۴۵/۸ | ۳,۳۰۳/۲ | ۲,۷۱۴/۳ | ۳,۹۸۹/۲ | ۱/۲ | ۲/۴ | -۱۳/۷ | ۲,۰۲۸/۴ | ۲,۳۴۹/۴ | ۲,۲۲۰/۷ | ۷۲۴/۷ | ۱,۴۱۰/۵ | ۱/۳ | ۱۹/۹ | ۴۲/۱ | ۳,۵۸۲/۴ | ۲,۵۲۷/۴ | ۲,۵۲۷/۴ | شخص ثالث و موارد | | |
| -۱۹/۵ | ۸۷/۴ | ۱۵/۰ | ۳,۵۰۱/۳ | ۹۵۴/۹ | ۹۳۵/۴ | ۳/۰ | ۴۲/۰ | ۱۹/۶ | ۳,۵۲۰/۶ | ۲,۹۴۷/۵ | ۴,۰۵۰/۱ | ۱,۱۴۵/۴ | ۱,۸۹۳/۵ | ۳/۰ | ۲۶/۳ | ۱۴/۹ | ۴,۷۳۳/۲ | ۴,۱۱۸/۴ | ۴,۱۱۸/۴ | درمان | | |
| -۱۷۳/۸ | ۴/۷ | ۲۱۴/۵ | ۸۸۹/۱ | ۲,۱۰۲/۲ | ۲,۰۸۶/۸ | ۱۳/۱ | ۷/۶ | ۵۸۴/۲ | ۶۳۹/۴ | ۹۳/۵ | ۲,۱۸۶/۷ | ۴۳۴/۱ | ۸۲۵/۹ | ۱۹/۵ | ۱۲/۷ | ۱۵۵/۷ | ۲,۲۹۱/۶ | ۱,۱۱۴/۰ | ۱,۱۱۴/۰ | کشتی | | |
| ۷۶/۷ | ۷۱/۰ | -۳/۷ | ۱۶۷/۹ | ۳۱/۱ | ۵۴/۹ | ۹/۰ | ۱۰/۲ | ۱۰/۲ | ۹/۳ | -۱/۲ | ۲۳۶/۵ | ۵۴/۱ | ۱۴۴/۲ | ۹/۰ | ۱۰/۲ | -۱۵/۷ | ۲/۱ | -۷/۸ | -۷/۸ | هوایما | | |
| ۲۴۴/۷ | ۲۷۲/۳ | ۲۷/۶ | ۱,۳۰۱/۷ | ۱۸۰/۵ | ۱,۳۲۹/۶ | ۱/۵ | ۱/۰ | ۱۹۷/۱ | ۸۷/۲ | ۲۹/۴ | ۴۷۸/۰ | ۱۵۴/۸ | ۲۶۵/۶ | ۲/۲ | ۷/۷ | ۹/۷ | ۳۵/۷ | ۱۶۱/۰ | ۱۶۱/۰ | مهندسی | | |
| ۹/۰ | ۹/۰ | ۹/۰ | ۹/۰ | ۹/۰ | ۹/۰ | ۹/۰ | ۹/۰ | ۹/۰ | ۹/۰ | ۹/۰ | ۹/۰ | ۹/۰ | ۹/۰ | ۹/۰ | ۹/۰ | ۹/۰ | ۹/۰ | ۹/۰ | ۹/۰ | بول | | |
| ۲۴/۴ | ۶۱/۵ | ۳۷/۱ | ۴۳۷/۶ | ۲۲۲/۷ | ۳۵۵/۷ | ۱/۳ | ۳/۰ | ۵۳/۲ | ۲۵۳/۴ | ۱۶۵/۴ | ۷۰۳/۱ | ۲۴۵/۱ | ۴۷۱/۶ | ۲/۰ | ۴/۱ | ۲/۹ | ۷۳۳/۰ | ۵۶۶/۶ | ۵۶۶/۶ | مسئولیت | | |
| ۹/۰ | ۹/۰ | ۹/۰ | ۹/۰ | ۹/۰ | ۹/۰ | ۹/۰ | ۹/۰ | ۹/۰ | ۹/۰ | ۹/۰ | ۹/۰ | ۹/۰ | ۹/۰ | ۹/۰ | ۹/۰ | ۹/۰ | ۹/۰ | ۹/۰ | ۹/۰ | اعتبار | | |
| ۵۱/۵ | ۷۸/۲ | ۲۶/۷ | ۸۸۲/۷ | ۲۷۶/۵ | ۹۰۷/۴ | ۰/۱ | ۹/۰ | -۹/۰ | ۱/۸ | ۱۸۴/۳ | ۱,۱۳۰/۰ | ۳۳۸/۴ | ۷۱۱/۵ | ۴/۳ | ۶/۷ | ۲/۸ | ۱,۲۱۴/۵ | ۹۴۵/۸ | ۹۴۵/۸ | نفت و انرژی | | |
| ۹/۰ | ۹/۰ | ۹/۰ | ۹/۰ | ۹/۰ | ۹/۰ | ۹/۰ | ۹/۰ | ۹/۰ | ۹/۰ | ۹/۰ | ۹/۰ | ۹/۰ | ۹/۰ | ۹/۰ | ۹/۰ | ۹/۰ | ۹/۰ | ۹/۰ | ۹/۰ | سایر انواع | | |
| -۱۲/۱ | ۱۵۰/۰ | ۱۱۷/۱ | ۱۳,۵۶۴/۶ | ۹,۰۷۷/۰ | ۱۴,۱۹۵/۲ | ۱/۹ | ۸/۹ | ۱۷/۶ | ۷,۵۳۷/۹ | ۶,۴۰۵/۵ | ۱۲,۹۲۳/۴ | ۳,۷۸۶/۹ | ۶,۹۸۰/۲ | ۲/۱ | ۸/۲ | ۳/۸ | ۱۴,۸۵۹/۱ | ۱۰,۷۴۴/۵ | ۱۰,۷۴۴/۵ | جمع غیر زندگی | | |
| ۱۰/۹ | ۴۲/۳ | ۳۷/۴ | ۲۰۷/۴ | ۵۱/۳ | ۹۴/۳ | ۲/۰ | ۱۰/۱ | ۳/۹ | ۸۴۸/۱ | ۶۰۷/۱ | ۴۹/۷ | ۱۶۷/۷ | ۳۳۷/۳ | ۷/۵ | ۱۷/۵ | ۳۷/۶ | ۳,۲۱۶/۶ | ۲,۳۹۸/۸ | ۲,۳۹۸/۸ | زندگی (عم) | | |
| -۱۱/۲ | ۱۵۲/۷ | ۱۱۳/۹ | ۱۳,۷۲۱/۹ | ۹,۱۲۸/۲ | ۱۴,۲۸۹/۶ | ۱/۹ | ۱۰۰/۰ | ۱۹/۵ | ۸,۳۸۶/۰ | ۷,۰۱۶/۶ | ۱۳,۶۱۴/۲ | ۳,۹۵۶/۶ | ۷,۲۳۷/۵ | ۲/۲ | ۱۰۰/۰ | ۲/۸ | ۱۸,۰۲۱/۷ | ۱۳,۰۶۲/۳ | ۱۳,۰۶۲/۳ | جمع کل | | |

جدول شماره الف ۱۱-۲- تعداد بيمه نامه صادره و تعداد خسارت پرداختي شرکت بيمه ملت

| تعداد خسارت پرداختي | | | | تعداد بيمه نامه صادره | | | | رشته | | |
|---------------------|------------------|-------------|-----------|-----------------------|-------------------|------------------|-------------|-----------|-----------|------------------|
| سهام از بازار (٪) | سهام از شرکت (٪) | نرخ رشد (٪) | ۱۳۹۹ | ۱۳۹۸ | سهام از بازار (٪) | سهام از شرکت (٪) | نرخ رشد (٪) | | | |
| ۰/۶۹ | ۰/۳ | -۲۷/۳ | ۴۱۶ | ۵۷۲ | ۲/۶۶ | ۷/۴۰ | -۳۲/۰ | ۹۱,۳۰۲ | ۱۳۴,۲۵۵ | آتشسوزي |
| ۱/۰۴ | ۰/۰۰ | -۵۳/۷ | ۲۵ | ۵۴ | ۰/۷۳ | ۰/۳۱ | -۲/۱ | ۳,۸۶۸ | ۳,۹۵۰ | باربري |
| ۰/۴۹ | ۰/۲ | -۲۰/۹ | ۳۷۱ | ۴۶۹ | ۵/۴۴ | ۱۰/۲۶ | -۶۳/۸ | ۱۲۶,۵۳۳ | ۳۴۹,۵۱۳ | حوادث |
| ۱/۱۵ | ۰/۳ | -۲۸/۱ | ۵۴۶ | ۷۵۹ | ۱/۳۵ | ۲/۶۱۴ | ۹/۰ | ۲۲۲,۴۶۴ | ۲۹۵,۷۲۱ | حوادث راننده |
| ۱/۳۱ | ۰/۳۹ | -۱۵/۴ | ۶,۳۲۲ | ۷,۴۷۴ | ۱/۹۱ | ۶/۰۰ | ۳۱/۶ | ۷۴,۰۰۵ | ۵۶,۲۳۹ | بدنه اتومبيل |
| ۱/۵۶ | ۱/۲۰ | -۳۶/۶ | ۱۹,۵۴۸ | ۲۹,۸۹۴ | ۱/۳۵ | ۲/۶۱۴ | ۹/۰ | ۳۲۲,۴۶۴ | ۲۹۵,۷۲۱ | شخص ثالث و مازاد |
| ۲/۳۶ | ۹۸/۰۵ | -۹/۰ | ۱,۵۹۲,۶۰۲ | ۱,۷۵۰,۱۵۵ | ۲/۸۳ | ۱/۳۵ | -۹/۵۳ | ۱۶,۶۵۷ | ۲۵۳,۱۵۴ | درمان |
| ۷/۸۹ | ۰/۰۰ | -۲۱/۱ | ۳۰ | ۳۸ | ۱/۷۳ | ۰/۰۱ | ۵/۵ | ۱۱۶ | ۱۱۰ | گشتي |
| ۰/۵۵ | ۰/۰۰ | -۸۷/۵ | ۱ | ۸ | ۰/۳۹ | ۰/۰۰ | -۵۲/۹ | ۸ | ۱۷ | هواپيما |
| ۱/۳۱ | ۰/۰۱ | ۱۹/۵ | ۱۳۵ | ۱۱۳ | ۰/۷۰ | ۰/۵۵ | -۹/۹ | ۶۵۸ | ۷۳۰ | مهندسي |
| ۰/۰۰ | ۰/۰۰ | - | ۰ | ۰ | ۰/۴۷ | ۰/۰۰ | ۵۰/۰ | ۱۲ | ۸ | بول |
| ۱/۸۲ | ۰/۲۰ | ۱۶/۰ | ۳,۳۳۹ | ۲,۸۷۰ | ۱/۸۷ | ۲/۸۱ | ۱۴/۲ | ۳۴,۶۷۱ | ۳۰,۳۷۳ | مسئوليت |
| ۰/۰۰ | ۰/۰۰ | -۱۰۰/۰ | ۰ | ۲۴,۳۰۹ | ۲۸,۸۵ | ۰/۰۳ | -۶/۱ | ۴۳۱ | ۴۵۹ | اعتبار |
| ۰/۸۷ | ۰/۰۰ | -۴۰/۰ | ۶ | ۱۰ | ۸/۲۰ | ۰/۰۱ | ۱۷/۷ | ۷۳ | ۶۲ | نفت و انرژی |
| ۱/۳۳ | ۰/۰۰ | -۵۲/۴ | ۱۰ | ۲۱ | ۲/۵۵ | ۰/۰۱ | -۱۶/۸ | ۹۹ | ۱۱۹ | ساير انواع |
| ۲/۲۸ | ۹۹/۹۴ | -۱۰/۶ | ۱,۶۲۳,۳۴۱ | ۱,۸۱۶,۷۴۶ | ۱/۶۴ | ۸۰/۵۴ | -۳۴/۷ | ۹۹۳,۳۶۱ | ۱,۵۲۰,۴۳۱ | جمع غير زندگي |
| ۰/۰۹ | ۰/۰۶ | -۱۵/۸ | ۹۴۱ | ۱,۱۱۷ | ۶/۵۷ | ۱۹/۴۶ | ۱۳/۴ | ۲۴۰,۰۶۷ | ۲۱۱,۶۹۰ | زندگي (عمر) |
| ۳/۲۱ | ۱۰۰/۰۰ | -۱۰/۶ | ۱,۶۲۴,۲۸۲ | ۱,۸۱۷,۸۶۳ | ۱/۹۳ | ۱۰۰/۰۰ | -۲/۸/۸ | ۱,۲۳۳,۴۲۸ | ۱,۷۳۲,۱۲۱ | جمع كل |

| میلیارد ریال | | حساب برداشتی | | | | | | | | | | حق بیمه تولیدی | | | | | | | | | | رشته | | | | | | | | | | | | | | | | | |
|--------------|----------|--------------|--------|----------|-------|----------|-------|---------------|-------|-----------------|---------|------------------|--------|-----------------|-------|-------------|---------|-------|-------|-------|-------|-------|----------|-------|---------------|-------|-----------------|-------|------------------|-------|-----------------|-------|-------------|-------|-------|-------|-------------|---------|------------------|
| ضریب خسارت | | ۱۳۹۹ (%) | | ۱۳۹۸ (%) | | واقع شده | | موقوف اول سال | | موقوف پایان سال | | سهم از بازار (%) | | سهم از شرکت (%) | | نرخ رشد (%) | | ۱۳۹۹ | | ۱۳۹۸ | | | عاید شده | | ذخیره اول سال | | ذخیره پایان سال | | سهم از بازار (%) | | سهم از شرکت (%) | | نرخ رشد (%) | | ۱۳۹۹ | | ۱۳۹۸ | | |
| تغییر (واحد) | | | | | | | | | | | | | | | | | | | | | | | | | | | | | | | | | | | | | | | |
| ۱۹/۶ | ۴۰/۹ | ۶۰/۵ | ۱۵/۳ | ۴/۰ | ۷/۳ | ۰/۱ | ۲/۰ | ۳۷/۰ | ۱۶/۹ | ۱۲/۹ | ۳۷/۳ | ۱۷/۲ | ۲۳/۰ | ۰/۱ | ۲/۳ | ۹/۰/۳ | ۴۹/۳ | ۲۵/۹ | ۴۹/۳ | ۲۵/۹ | ۲۵/۹ | ۲۵/۹ | ۲۵/۹ | ۲۵/۹ | ۲۵/۹ | ۲۵/۹ | ۲۵/۹ | ۲۵/۹ | ۲۵/۹ | ۲۵/۹ | ۲۵/۹ | ۲۵/۹ | ۲۵/۹ | ۲۵/۹ | ۲۵/۹ | ۲۵/۹ | ۲۵/۹ | ۲۵/۹ | آتش سوزی |
| ۹۹/۲ | ۹۹/۷ | ۰/۶ | ۷/۰ | ۰/۵ | ۷/۶ | ۰/۰ | ۰/۰ | -۱۰۰/۰ | ۰/۰ | ۰/۰ | ۷/۱ | ۳/۸ | ۳/۱ | ۰/۱ | ۰/۴ | -۶/۰ | ۶/۳ | ۶/۷ | ۶/۳ | ۶/۷ | ۶/۷ | ۶/۷ | ۶/۷ | ۶/۷ | ۶/۷ | ۶/۷ | ۶/۷ | ۶/۷ | ۶/۷ | ۶/۷ | ۶/۷ | ۶/۷ | ۶/۷ | ۶/۷ | ۶/۷ | ۶/۷ | ۶/۷ | ۶/۷ | باربری |
| ۲/۸ | -۰/۹ | ۱/۹ | -۰/۰ | ۰/۰ | ۰/۰ | ۰/۰ | ۰/۰ | -۹۸/۹ | ۰/۰ | ۱/۱ | ۱/۸ | ۰/۲ | ۱/۲ | ۰/۰ | ۰/۲ | -۹۴/۰ | ۲/۸ | ۴۵/۸ | ۲/۸ | ۴۵/۸ | ۴۵/۸ | ۴۵/۸ | ۴۵/۸ | ۴۵/۸ | ۴۵/۸ | ۴۵/۸ | ۴۵/۸ | ۴۵/۸ | ۴۵/۸ | ۴۵/۸ | ۴۵/۸ | ۴۵/۸ | ۴۵/۸ | ۴۵/۸ | ۴۵/۸ | ۴۵/۸ | ۴۵/۸ | ۴۵/۸ | حوادث |
| ۱/۶ | ۵۶/۷ | ۵۸/۴ | ۴۷/۷ | ۱۵/۷ | ۱۱/۰ | ۰/۲ | ۶/۲ | ۵۶/۸ | ۵۷/۴ | ۳۲/۴ | ۸۴/۱ | ۲۷/۴ | ۵۴/۵ | ۰/۳ | ۷/۴ | ۸۷/۰ | ۶۷/۴ | ۶۷/۴ | ۶۷/۴ | ۶۷/۴ | ۶۷/۴ | ۶۷/۴ | ۶۷/۴ | ۶۷/۴ | ۶۷/۴ | ۶۷/۴ | ۶۷/۴ | ۶۷/۴ | ۶۷/۴ | ۶۷/۴ | ۶۷/۴ | ۶۷/۴ | ۶۷/۴ | ۶۷/۴ | ۶۷/۴ | ۶۷/۴ | ۶۷/۴ | ۶۷/۴ | حوادث راننده |
| ۷/۳ | ۷۶/۹ | ۷۶/۶ | ۵۸/۸ | ۸/۱ | ۲/۳ | ۰/۲ | ۷/۵ | ۹۱/۵ | ۶۲/۶ | ۳۳/۲ | ۷۶/۴ | ۲۵/۲ | ۴۸/۵ | ۰/۱ | ۶/۶ | ۹۷/۵ | ۵۰/۲ | ۵۰/۲ | ۵۰/۲ | ۵۰/۲ | ۵۰/۲ | ۵۰/۲ | ۵۰/۲ | ۵۰/۲ | ۵۰/۲ | ۵۰/۲ | ۵۰/۲ | ۵۰/۲ | ۵۰/۲ | ۵۰/۲ | ۵۰/۲ | ۵۰/۲ | ۵۰/۲ | ۵۰/۲ | ۵۰/۲ | ۵۰/۲ | ۵۰/۲ | ۵۰/۲ | بدنه اتومبیل |
| ۲۱/۹ | ۱۲۵/۹ | ۱۵۴/۰ | ۶۲۶/۹ | ۲۷۸/۰ | ۳۳۵/۵ | ۰/۳ | ۶۰/۲ | ۴۷/۷ | ۵۰/۹۴ | ۳۵/۹۶ | ۴۸/۰ | ۱۲۷/۸ | ۳۳/۸/۹ | ۰/۳ | ۵۸/۱ | ۹۷/۵ | ۴۵۶/۹ | ۴۵۶/۹ | ۴۵۶/۹ | ۴۵۶/۹ | ۴۵۶/۹ | ۴۵۶/۹ | ۴۵۶/۹ | ۴۵۶/۹ | ۴۵۶/۹ | ۴۵۶/۹ | ۴۵۶/۹ | ۴۵۶/۹ | ۴۵۶/۹ | ۴۵۶/۹ | ۴۵۶/۹ | ۴۵۶/۹ | ۴۵۶/۹ | ۴۵۶/۹ | ۴۵۶/۹ | ۴۵۶/۹ | ۴۵۶/۹ | ۴۵۶/۹ | شخص ثالث و موارد |
| ۱۰/۴ | ۷۹/۷ | ۶۹/۴ | ۱۴۶/۸ | ۵/۲ | ۰/۲ | ۰/۱ | ۱۷/۹ | -۱/۹ | ۱۵۱/۷ | ۱۵۶/۶ | ۱۸۴/۱ | ۷۵/۴ | ۸۷/۷ | ۰/۱ | ۱۷/۷ | -۹/۷ | ۱۹۷/۴ | ۲۱۱/۹ | ۲۱۱/۹ | ۲۱۱/۹ | ۲۱۱/۹ | ۲۱۱/۹ | ۲۱۱/۹ | ۲۱۱/۹ | ۲۱۱/۹ | ۲۱۱/۹ | ۲۱۱/۹ | ۲۱۱/۹ | ۲۱۱/۹ | ۲۱۱/۹ | ۲۱۱/۹ | ۲۱۱/۹ | ۲۱۱/۹ | ۲۱۱/۹ | ۲۱۱/۹ | ۲۱۱/۹ | ۲۱۱/۹ | درمان | |
| -۱۳/۵ | ۵۶/۸ | ۷۰/۴ | ۳۲/۸ | ۷/۷ | ۱۷/۱ | ۰/۵ | ۲/۸ | ۲۰/۲ | ۲۲/۴ | ۱۹/۵ | ۵۷/۸ | ۱۷/۲ | ۳۷/۶ | ۰/۶ | ۴/۸ | ۹۴/۱ | ۷۷/۷ | ۳۶/۹ | ۳۶/۹ | ۳۶/۹ | ۳۶/۹ | ۳۶/۹ | ۳۶/۹ | ۳۶/۹ | ۳۶/۹ | ۳۶/۹ | ۳۶/۹ | ۳۶/۹ | ۳۶/۹ | ۳۶/۹ | ۳۶/۹ | ۳۶/۹ | ۳۶/۹ | ۳۶/۹ | ۳۶/۹ | ۳۶/۹ | ۳۶/۹ | کشتی | |
| ۰/۰ | ۰/۰ | ۰/۰ | ۰/۰ | ۰/۰ | ۰/۰ | ۰/۰ | ۰/۰ | ۰/۰ | ۰/۰ | ۰/۰ | ۰/۰ | ۰/۰ | ۰/۰ | ۰/۰ | ۰/۰ | ۰/۰ | ۰/۰ | ۰/۰ | ۰/۰ | ۰/۰ | ۰/۰ | ۰/۰ | ۰/۰ | ۰/۰ | ۰/۰ | ۰/۰ | ۰/۰ | ۰/۰ | ۰/۰ | ۰/۰ | ۰/۰ | ۰/۰ | ۰/۰ | ۰/۰ | ۰/۰ | ۰/۰ | هوایما | | |
| ۲۹/۶ | ۴۰/۱ | ۱۰/۵ | ۲/۹ | ۰/۶ | ۱/۳ | ۰/۰ | ۰/۳ | ۳۱/۸/۵ | ۷/۲ | ۰/۵ | ۷/۲ | ۲/۶ | ۵/۲ | ۰/۱ | ۴/۷/۶ | ۸/۷ | ۵/۹ | ۵/۹ | ۵/۹ | ۵/۹ | ۵/۹ | ۵/۹ | ۵/۹ | ۵/۹ | ۵/۹ | ۵/۹ | ۵/۹ | ۵/۹ | ۵/۹ | ۵/۹ | ۵/۹ | ۵/۹ | ۵/۹ | ۵/۹ | ۵/۹ | ۵/۹ | ۵/۹ | ۵/۹ | مهندسی |
| ۰/۰ | ۰/۰ | ۰/۰ | ۰/۰ | ۰/۰ | ۰/۰ | ۰/۰ | ۰/۰ | ۰/۰ | ۰/۰ | ۰/۰ | ۰/۰ | ۰/۰ | ۰/۰ | ۰/۰ | ۰/۰ | ۰/۰ | ۰/۰ | ۰/۰ | ۰/۰ | ۰/۰ | ۰/۰ | ۰/۰ | ۰/۰ | ۰/۰ | ۰/۰ | ۰/۰ | ۰/۰ | ۰/۰ | ۰/۰ | ۰/۰ | ۰/۰ | ۰/۰ | ۰/۰ | ۰/۰ | ۰/۰ | ۰/۰ | بول | | |
| -۷/۵ | ۲۶/۳ | ۴۱/۸ | ۲۰/۲ | ۲۲/۲ | ۱۷/۳ | ۰/۱ | ۳/۱ | ۲۱/۹ | ۲۶/۱ | ۲۱/۴ | ۵۸/۸ | ۲۳/۴ | ۳۲/۳ | ۰/۲ | ۴/۶ | ۳۰/۶ | ۶۹/۴ | ۵۳/۲ | ۵۳/۲ | ۵۳/۲ | ۵۳/۲ | ۵۳/۲ | ۵۳/۲ | ۵۳/۲ | ۵۳/۲ | ۵۳/۲ | ۵۳/۲ | ۵۳/۲ | ۵۳/۲ | ۵۳/۲ | ۵۳/۲ | ۵۳/۲ | ۵۳/۲ | ۵۳/۲ | ۵۳/۲ | ۵۳/۲ | ۵۳/۲ | مسئولیت | |
| ۰/۰ | ۰/۰ | ۰/۰ | ۰/۰ | ۰/۰ | ۰/۰ | ۰/۰ | ۰/۰ | ۰/۰ | ۰/۰ | ۰/۰ | ۰/۰ | ۰/۰ | ۰/۰ | ۰/۰ | ۰/۰ | ۰/۰ | ۰/۰ | ۰/۰ | ۰/۰ | ۰/۰ | ۰/۰ | ۰/۰ | ۰/۰ | ۰/۰ | ۰/۰ | ۰/۰ | ۰/۰ | ۰/۰ | ۰/۰ | ۰/۰ | ۰/۰ | ۰/۰ | ۰/۰ | ۰/۰ | ۰/۰ | ۰/۰ | اعتبار | | |
| ۰/۰ | ۰/۰ | ۰/۰ | ۰/۰ | ۰/۰ | ۰/۰ | ۰/۰ | ۰/۰ | ۰/۰ | ۰/۰ | ۰/۰ | ۰/۰ | ۰/۰ | ۰/۰ | ۰/۰ | ۰/۰ | ۰/۰ | ۰/۰ | ۰/۰ | ۰/۰ | ۰/۰ | ۰/۰ | ۰/۰ | ۰/۰ | ۰/۰ | ۰/۰ | ۰/۰ | ۰/۰ | ۰/۰ | ۰/۰ | ۰/۰ | ۰/۰ | ۰/۰ | ۰/۰ | ۰/۰ | ۰/۰ | ۰/۰ | نفت و انرژی | | |
| -۴۳۵/۱ | -۳,۰۹۷/۴ | ۱,۳۴۳/۶ | -۹/۷ | ۷/۷ | ۰/۰ | -۶۱/۹ | -۰/۸ | -۱۳,۰۷۳ | -۷/۱ | ۲۲/۳ | ۰/۳ | ۰/۱ | ۶۲۱/۱ | ۰/۱ | ۰/۰ | -۴۵/۵ | ۰/۵ | ۰/۵ | ۰/۵ | ۰/۵ | ۰/۵ | ۰/۵ | ۰/۵ | ۰/۵ | ۰/۵ | ۰/۵ | ۰/۵ | ۰/۵ | ۰/۵ | ۰/۵ | ۰/۵ | ۰/۵ | ۰/۵ | ۰/۵ | ۰/۵ | ۰/۵ | ۰/۵ | ۰/۵ | سایر انواع |
| ۱۶/۳ | ۹۳/۷ | ۷۷/۴ | ۹۴/۸ | ۲۹۵/۸ | ۴۰۵/۷ | ۰/۲ | ۹۹/۲ | ۲۷/۲ | ۸۳/۸ | ۶۵/۹ | ۱,۰۱۲/۸ | ۳۱/۶ | ۶۲۱/۱ | ۰/۲ | ۹/۸ | ۵۵/۴ | ۱,۴۸۵/۰ | ۹۵۵/۳ | ۹۵۵/۳ | ۹۵۵/۳ | ۹۵۵/۳ | ۹۵۵/۳ | ۹۵۵/۳ | ۹۵۵/۳ | ۹۵۵/۳ | ۹۵۵/۳ | ۹۵۵/۳ | ۹۵۵/۳ | ۹۵۵/۳ | ۹۵۵/۳ | ۹۵۵/۳ | ۹۵۵/۳ | ۹۵۵/۳ | ۹۵۵/۳ | ۹۵۵/۳ | ۹۵۵/۳ | ۹۵۵/۳ | ۹۵۵/۳ | جمع غیر زندگی |
| ۹۷/۶ | ۱۴۷/۳ | ۴۴/۷ | ۴/۳ | ۹۵/۲/۸ | ۰/۶ | ۰/۰ | ۰/۸ | ۱۱۶/۴ | ۶/۹ | ۳/۱ | ۳/۰ | ۷/۴ | ۶/۹ | ۰/۰ | ۱/۵ | ۵۳/۳ | ۲۲/۲ | ۱۴/۵ | ۱۴/۵ | ۱۴/۵ | ۱۴/۵ | ۱۴/۵ | ۱۴/۵ | ۱۴/۵ | ۱۴/۵ | ۱۴/۵ | ۱۴/۵ | ۱۴/۵ | ۱۴/۵ | ۱۴/۵ | ۱۴/۵ | ۱۴/۵ | ۱۴/۵ | ۱۴/۵ | ۱۴/۵ | ۱۴/۵ | ۱۴/۵ | ۱۴/۵ | زندگی (عم) |
| ۱۶/۶ | ۹۳/۸ | ۷۷/۲ | ۹۵/۲/۸ | ۲۹۶/۴ | ۴۰۶/۵ | ۰/۲ | ۱۰۰/۰ | ۷۷/۶ | ۸۴۵/۶ | ۶۶۲/۵ | ۱,۰۱۵/۸ | ۳۱۷/۹ | ۶۲۴/۰ | ۰/۲ | ۱۰۰/۰ | ۵۵/۴ | ۱,۵۵۷/۲ | ۹۶۹/۸ | ۹۶۹/۸ | ۹۶۹/۸ | ۹۶۹/۸ | ۹۶۹/۸ | ۹۶۹/۸ | ۹۶۹/۸ | ۹۶۹/۸ | ۹۶۹/۸ | ۹۶۹/۸ | ۹۶۹/۸ | ۹۶۹/۸ | ۹۶۹/۸ | ۹۶۹/۸ | ۹۶۹/۸ | ۹۶۹/۸ | ۹۶۹/۸ | ۹۶۹/۸ | ۹۶۹/۸ | ۹۶۹/۸ | جمع کل | |

| شماره الف ۲-۱۲- تعداد بیمه نامه صادره و تعداد خسارت پرداختی شرکت بیمه امید | تعداد خسارت پرداختی | | | | تعداد بیمه نامه صادره | | | | رشته | | |
|--|---------------------|------------------|-------------|--------|-----------------------|-------------------|------------------|-------------|---------|---------|-------|
| | سهام از بازار (%) | سهام از شرکت (%) | نرخ رشد (%) | ۱۳۹۹ | ۱۳۹۸ | سهام از بازار (%) | سهام از شرکت (%) | نرخ رشد (%) | | ۱۳۹۹ | ۱۳۹۸ |
| | آتش‌سوزی | ۰/۱۴ | ۰/۲۰ | ۱۴۷/۱ | ۸۴ | ۲۴ | ۰/۱۴ | ۲/۱۷ | | ۱۳/۸ | ۴,۶۵۳ |
| باربری | ۰/۰۰ | ۰/۰۰ | -۱۰۰/۰ | ۰ | ۱ | ۰/۰۹ | ۰/۲۳ | ۲۷/۷ | ۴۸۸ | ۳۸۲ | |
| حوادث | ۰/۰۰ | ۰/۰۰ | -۷۷/۸ | ۲ | ۹ | ۰/۰۹ | ۱/۰۰ | -۲۴/۲ | ۲,۱۴۴ | ۲,۸۳۰ | |
| حوادث راننده | ۰/۱۹ | ۰/۲۲ | ۱۷/۱ | ۸۹ | ۷۶ | ۰/۴۰ | ۴۴/۹ | ۴/۶ | ۹۵,۹۵۸ | ۹۱,۷۰۱ | |
| بدنه اتومبیل | ۰/۱۶ | ۱/۸۹ | ۰/۶ | ۷۸۲ | ۷۷۷ | ۰/۱۱ | ۲/۰۸ | ۲/۵ | ۴,۴۴۷ | ۴,۳۳۸ | |
| شخص ثالث و مازاد | ۰/۲۲ | ۶/۵۲ | -۹/۲ | ۲,۶۹۸ | ۲,۹۷۱ | ۰/۴۰ | ۴۴/۷۹ | ۴/۶ | ۹۵,۹۵۸ | ۹۱,۷۰۱ | |
| درمان | ۰/۰۸ | ۹/۰۲۱ | -۱۶/۶ | ۳۷,۳۱۸ | ۴۴,۷۲۷ | ۰/۳۵ | ۰/۹۷ | -۹۵/۳ | ۲,۰۶۸ | ۴۴,۴۳۴ | |
| کشتی | ۵/۲۶ | ۰/۵۵ | ۱۷/۶ | ۲۰ | ۱۷ | ۱۲/۶۶ | ۰/۴۰ | -۲۳/۶ | ۸۵۰ | ۱,۱۱۳ | |
| هواپیما | ۰/۰۰ | ۰/۰۰ | - | ۰ | ۰ | ۰/۰۰ | ۰/۰۰ | - | ۰ | ۰ | |
| مهندسی | ۰/۲۰ | ۰/۰۵ | ۹۰/۹ | ۲۱ | ۱۱ | ۰/۰۹ | ۰/۰۴ | -۱/۲ | ۸۱ | ۸۲ | |
| پول | ۰/۰۰ | ۰/۰۰ | - | ۰ | ۰ | ۰/۰۰ | ۰/۰۰ | - | ۰ | ۰ | |
| مسئولیت | ۰/۱۴ | ۰/۶۱ | ۷/۰ | ۲۵۱ | ۲۴۶ | ۰/۳۷ | ۳/۲۳ | -۲۷/۳ | ۶,۹۱۴ | ۸,۹۰۴ | |
| اعتبار | ۰/۰۰ | ۰/۰۰ | - | ۰ | ۰ | ۰/۰۰ | ۰/۰۰ | - | ۰ | ۰ | |
| نفت و انرژی | ۰/۰۰ | ۰/۰۰ | - | ۰ | ۰ | ۰/۰۰ | ۰/۰۰ | - | ۰ | ۰ | |
| سایر انواع | ۰/۱۳ | ۰/۰۰ | -۹۲/۳ | ۱ | ۱۳ | ۰/۲۶ | ۰/۰۱ | -۵۷/۶ | ۱۴ | ۳۳ | |
| جمع غیر زندگی | ۰/۰۸ | ۹۹/۷۵ | -۱۵/۶ | ۴۱,۲۶۶ | ۴۸,۸۸۲ | ۰/۳۵ | ۹۹/۷۰ | -۱۴/۴ | ۲۱۳,۵۷۵ | ۲۴۹,۶۰۷ | |
| زندگی (عمر) | ۰/۰۱ | ۰/۲۵ | ۲/۴ | ۱۰۲ | ۸۴ | ۰/۰۲ | ۰/۳۰ | ۴۶۸/۴ | ۶۴۸ | ۱۱۴ | |
| جمع کل | ۰/۰۸ | ۱۰۰/۰۰ | -۱۵/۵ | ۴۱,۳۶۸ | ۴۸,۹۶۶ | ۰/۲۳ | ۱۰۰/۰۰ | -۱۴/۲ | ۲۱۴,۲۲۳ | ۲۴۹,۷۲۱ | |

| میلیارد ریال | صنعت بیمه تولیدی | | | | | | | | | | | | رشته | | | | | | | | |
|--------------|------------------|----------|----------|----------|---------------|-----------------|------------------|-----------------|-------------|-------|-------|----------|-------|---------------|-----------------|------------------|-----------------|-------------|-------|------------------|---------------|
| | کسرات پرداختی | | | | | | حق بیمه تولیدی | | | | | | | | | | | | | | |
| | ضریب خسارت | ۱۳۹۹ (%) | ۱۳۹۸ (%) | واقع شده | موقوف اول سال | موقوف پایان سال | سهم از بازار (%) | سهم از شرکت (%) | نرخ رشد (%) | ۱۳۹۹ | ۱۳۹۸ | عاید شده | | ذخیره اول سال | ذخیره پایان سال | سهم از بازار (%) | سهم از شرکت (%) | نرخ رشد (%) | ۱۳۹۹ | ۱۳۹۸ | |
| تغییر (واحد) | | | | | | | | | | | | | | | | | | | | | |
| ۲۱۶/۶ | ۱۰۹/۷ | ۳۲۶/۳ | ۲۰/۱ | ۰/۰ | ۱۳/۱ | ۰/۱ | ۱/۱ | -۶۶/۶ | ۷/۰ | ۱۹/۹ | ۱۸/۳ | ۳/۳ | ۱۳/۷ | ۱۳/۷ | ۰/۱ | ۲/۹ | ۳۷۲/۳ | ۳/۶ | ۶/۷ | آتش سوزی | |
| ۷۱/۸ | ۹۶/۶ | ۲۲/۸ | ۱۳/۲ | ۰/۰ | ۱۲/۹ | ۰/۰ | ۰/۰ | -۹۵/۷ | ۰/۳ | ۶/۹ | ۱۳/۹ | ۶/۱ | ۱۵/۸ | ۱۵/۸ | ۰/۲ | ۷/۲ | ۱۵۴/۸ | ۲۳/۷ | ۹/۳ | باربری | |
| ۲۴/۸ | ۳/۸ | ۲۸/۶ | ۰/۱ | ۰/۱ | ۰/۰ | ۰/۰ | ۰/۰ | -۵۶/۶ | ۰/۱ | ۲/۴ | ۰/۸ | ۱/۵ | ۱/۵ | ۱/۵ | ۰/۵ | ۰/۳ | ۱۹۷/۷ | ۳/۱ | ۱/۱ | حوادث | |
| ۲۵/۲ | ۸۹/۰ | ۶۳/۸ | ۵۴/۲ | ۶/۳ | ۸/۴ | ۰/۲ | ۸/۰ | -۱۲/۰ | ۵/۰/۱ | ۵/۶/۹ | ۶/۰/۹ | ۲/۰/۷ | ۱۹/۲ | ۱۹/۲ | ۰/۲ | ۵/۵ | ۳۹/۴ | ۵۹/۴ | ۴۲/۶ | حوادث راننده | |
| ۲۰/۹ | ۶۶/۶ | ۸۵/۶ | ۲۸/۷ | ۱/۰ | ۴/۸ | ۰/۱ | ۴/۰ | -۱۹/۲ | ۲۴/۹ | ۳/۰/۹ | ۴۴/۴ | ۱۵/۸ | ۲۷/۰ | ۲۷/۰ | ۰/۱ | ۵/۰ | ۳۱/۹ | ۵۶/۲ | ۴۱/۱ | بدنه اتومبیل | |
| ۸۷/۷ | ۱۵۶/۱ | ۷۳/۴ | ۶۱۱/۴ | ۱۲۹/۳ | ۲۷۵/۲ | ۰/۳ | ۷۴/۷ | ۲۷/۰ | ۴۶۵/۵ | ۳۶۶/۶ | ۳۹۱/۸ | ۹۵/۸ | ۱۲۴/۹ | ۱۲۴/۹ | ۰/۲ | ۴۷/۸ | ۵۲/۴ | ۵۱۹/۷ | ۳۴۱/۱ | شخص ثالث و مازاد | |
| ۱۰/۸/۱ | ۵۶/۲ | ۱۶۴/۲ | ۲۸/۰ | ۰/۳ | ۰/۰ | ۰/۰ | ۴/۵ | -۳۷/۸ | ۲۸/۳ | ۴۵/۵ | ۴۹/۹ | ۱/۳ | ۴۷/۴ | ۴۷/۴ | ۰/۱ | ۸/۸ | ۹۸۷/۱ | ۹۶/۰ | ۸/۸ | درمان | |
| ۳۸۹/۴ | ۷۶/۷ | ۳۱۴/۸ | -۱۰/۸ | ۱۸/۰ | ۷/۰ | ۰/۰ | ۰/۰ | -۸۹/۲ | ۰/۲ | ۱/۴ | ۱۴/۵ | ۲/۲ | ۱۸/۸ | ۱۸/۸ | ۰/۳ | ۲/۹ | ۶۶۷/۶ | ۳۱/۱ | ۴/۱ | کشتی | |
| ۱۲۵/۷ | ۱۲۵/۷ | ۰/۰ | ۹/۵ | ۰/۰ | ۰/۰ | ۰/۹ | ۱/۵ | ۰/۰ | ۹/۵ | ۰/۰ | ۷/۵ | ۰/۴ | ۴/۰ | ۴/۰ | ۰/۲ | ۱/۰ | ۱۳۴/۵/۷ | ۱۱/۱ | ۰/۸ | هوایما | |
| ۶/۶ | ۶/۵ | ۱۲/۹ | ۱/۰ | ۰/۳ | ۰/۹ | ۰/۰ | ۰/۱ | -۶۶/۷ | ۰/۴ | ۱/۲ | ۱۵/۴ | ۹/۴ | ۸/۷ | ۸/۷ | ۰/۱ | ۷/۲ | -۴۴/۵ | ۱۳/۲ | ۲۳/۷ | مهندسی | |
| ۰/۰ | ۰/۰ | ۰/۰ | ۰/۰ | ۰/۰ | ۰/۰ | ۰/۰ | ۰/۰ | ۰/۰ | ۰/۰ | ۰/۰ | ۰/۰ | ۰/۰ | ۰/۰ | ۰/۰ | ۰/۰ | ۰/۰ | ۰/۰ | ۰/۰ | ۰/۰ | بول | |
| ۱۸/۵ | ۶۲/۸ | ۸۱/۳ | ۴۸/۱ | ۱۵/۹ | ۳۱/۵ | ۰/۲ | ۵/۲ | ۴۶/۵ | ۳۲/۵ | ۲/۲ | ۷/۶ | ۲/۷ | ۵/۶/۷ | ۵/۶/۷ | ۰/۳ | ۱۰/۲ | ۱۲۴/۰ | ۱۱/۰ | ۴/۵ | مسئولیت | |
| ۰/۰ | ۰/۰ | ۰/۰ | ۰/۰ | ۰/۰ | ۰/۰ | ۰/۰ | ۰/۰ | ۰/۰ | ۰/۰ | ۲/۰ | ۲/۰ | ۰/۰ | ۰/۰ | ۰/۰ | ۴/۵ | ۱۱۴/۱۷۵/۰ | ۴/۶ | ۰/۰ | ۰/۰ | اعتبار | |
| ۰/۰ | ۰/۰ | ۰/۰ | ۰/۰ | ۰/۰ | ۰/۰ | ۰/۰ | ۰/۰ | ۰/۰ | ۰/۰ | ۰/۰ | ۰/۰ | ۰/۰ | ۰/۰ | ۰/۰ | ۰/۰ | ۰/۰ | ۰/۰ | ۰/۰ | ۰/۰ | نفت و انرژی | |
| ۰/۰ | ۰/۰ | ۰/۰ | ۰/۰ | ۰/۰ | ۰/۰ | ۰/۰ | ۰/۰ | ۰/۰ | ۰/۰ | -۱/۴ | ۰/۰ | ۰/۰ | ۱/۴ | ۱/۴ | ۰/۰ | ۰/۰ | ۰/۰ | ۰/۰ | ۰/۰ | سایر انواع | |
| ۳۶/۱ | ۱۱۵/۴ | ۷۹/۳ | ۸۵/۴ | ۱۶۹/۲ | ۳۵۳/۹ | ۰/۲ | ۹۹/۲ | ۱۲/۱ | ۶۱۸/۷ | ۵۵۱/۷ | ۶۹۶/۲ | ۱۷۸/۵ | ۳۳۹/۱ | ۳۳۹/۱ | ۰/۱ | ۸۸/۱ | ۸۱/۳ | ۹۵۸/۵ | ۵۲۸/۸ | ۵۴ | جمع غیر زندگی |
| ۹۵/۲ | ۴۳/۲ | ۱۳۸/۵ | ۶/۲ | ۰/۰ | ۰/۰ | ۰/۰ | ۰/۸ | -۴۴/۸ | ۶/۸ | ۶/۴ | ۹/۶ | ۲/۴ | ۸/۲ | ۸/۲ | ۰/۱ | ۱۱/۹ | ۲۳۸/۷ | ۱۲۹/۷ | ۵۴ | زندگی (عم) | |
| ۳۴/۹ | ۱۱۶/۴ | ۷۹/۵ | ۸۵/۷۶ | ۱۶۹/۲ | ۳۵۳/۹ | ۰/۱ | ۱۰۰/۰ | ۱۱/۷ | ۶۲۳/۵ | ۵۵۸/۱ | ۷۰۵/۸ | ۱۸۰/۸ | ۳۴۷/۳ | ۰/۱ | ۱۰۰/۰ | ۱۰۳/۷ | ۱۰۵۸۸/۲ | ۵۳۴/۶ | ۰/۰ | جمع کل | |

جدول شماره الف ۲-۱۳- تعداد بیمه نامه صادره و تعداد خسارت پرداختی شرکت بیمه حافظ

| رشته | تعداد خسارت پرداختی | | | | تعداد بیمه نامه صادره | | | | | |
|------------------|---------------------|------------------|-------------|--------|-----------------------|-------------------|------------------|-------------|---------|----------|
| | سهام از بازار (%) | سهام از شرکت (%) | نرخ رشد (%) | ۱۳۹۹ | ۱۳۹۸ | سهام از بازار (%) | سهام از شرکت (%) | نرخ رشد (%) | ۱۳۹۹ | ۱۳۹۸ |
| آتش سوزی | ۰/۰۴ | ۰/۱۶ | -۱۲/۰ | ۲۲ | ۲۵ | ۰/۰۸ | ۱۷۰ | ۵۸/۱ | ۲,۸۹۹ | ۱,۸۳۴ |
| باربری | ۰/۰۴ | ۰/۰۱ | -۵/۰ | ۱ | ۲ | ۰/۲۶ | ۰/۸۰ | ۶۶/۹ | ۱,۳۵۷ | ۸۱۳ |
| حوادث | ۰/۰۱ | ۰/۰۵ | ۰/۰ | ۷ | ۷ | ۰/۱۱ | ۱/۶۶ | -۲۱/۰ | ۲,۴۸۵ | ۳,۱۴۷ |
| حوادث راننده | ۰/۲۰ | ۰/۶۹ | -۲/۱ | ۹۵ | ۹۷ | ۰/۳۰ | ۴۲/۶۲ | ۲۶/۳ | ۷۲,۶۶۸ | ۵۷,۵۱۴ |
| بدنه اتومبیل | ۰/۱۰ | ۳/۴۹ | -۳/۵/۶ | ۴۷۷ | ۷۴۱ | ۰/۰۸ | ۱۷۱ | -۴/۹ | ۲,۹۱۴ | ۳,۰۶۴ |
| شخص ثالث و مازاد | ۰/۱۹ | ۱۷/۳۷ | -۵/۰/۸ | ۲,۳۷۶ | ۴,۸۲۹ | ۰/۳۰ | ۴۲/۶۲ | ۲۶/۳ | ۷۲,۶۶۸ | ۵۷,۵۱۴ |
| درمان | ۰/۰۲ | ۷/۶۳۴ | -۱۷/۶ | ۱۰,۴۴۳ | ۱۴,۴۲۴ | ۰/۰۱ | ۰/۰۳ | -۹/۳ | ۵۰ | ۱,۳۳۶ |
| کشتی | ۰/۵۳ | ۰/۰۱ | ۰/۰ | ۲ | ۲ | ۳/۳۴ | ۰/۱۳ | ۱۵۴/۵ | ۲۲۴ | ۸۸ |
| هواپیما | ۰/۵۵ | ۰/۰۱ | - | ۱ | ۰ | ۲/۱۸ | ۰/۰۳ | ۸۰/۰ | ۴۵ | ۵ |
| مهندسی | ۰/۳۰ | ۰/۲۳ | ۳۴۲/۹ | ۳۱ | ۷ | ۰/۴۰ | ۰/۲۲ | ۲۴/۸ | ۳۸۳ | ۳۰۷ |
| پول | ۰/۰۰ | ۰/۰۰ | - | ۰ | ۰ | ۰/۰۰ | ۰/۰۰ | -۱۰۰/۰ | ۰ | ۱ |
| مستولیت | ۰/۰۹ | ۱/۲۱ | ۱۴/۶ | ۱۶۶ | ۶۹ | ۰/۸۰ | ۸/۶۷ | ۱۴/۰ | ۱۴,۷۹۲ | ۱۲,۷۴۸ |
| اعتبار | ۰/۰۰ | ۰/۰۰ | - | ۰ | ۰ | ۰/۶۰ | ۰/۰۱ | - | ۹ | ۰ |
| نفت و انرژی | ۰/۰۰ | ۰/۰۰ | - | ۰ | ۰ | ۰/۰۰ | ۰/۰۰ | - | ۰ | ۰ |
| سایر انواع | ۰/۰۰ | ۰/۰۰ | - | ۰ | ۰ | ۰/۰۰ | ۰/۰۰ | - | ۰ | ۰ |
| جمع غیر زندگی | ۰/۰۳ | ۹۹/۵۸ | -۳۷/۶ | ۱۳,۶۲۱ | ۲۰,۲۰۳ | ۰/۲۸ | ۹۹/۸۸ | ۲۳/۲ | ۱۷,۰۴۹۴ | ۱۳,۸,۳۷۱ |
| زندگی (عم) | ۰/۰۱ | ۰/۴۲ | ۳۴/۹ | ۵۸ | ۴۳ | ۰/۰۰ | ۰/۰۲ | ۱۳۳/۳ | ۲۸ | ۱۲ |
| جمع کل | ۰/۰۳ | ۱۰۰/۰۰ | -۳۷/۴ | ۱۳,۶۷۹ | ۲۰,۲۶۶ | ۰/۲۷ | ۱۰۰/۰۰ | ۲۳/۲ | ۱۷۰,۵۲۲ | ۱۳۸,۳۸۳ |

| جدول شماره الف-۱/۴ عملکرد شرکت بیمه دی | میلیارد ریال | | | | | | | | | | | | | | | | | | |
|--|---------------|----------|-----------|---------------|-----------------|------------------|-----------------|-------------|----------|-----------|----------|---------------|-----------------|------------------|-----------------|-------------|----------|----------|------------------|
| | خسارت پرداختی | | | | | حق بیمه تولیدی | | | | | | | | | | | | | |
| تغییر (واحد) | ۱۳۹۹ (%) | ۱۳۹۸ (%) | واقع شده | موقوف اول سال | موقوف پایان سال | سهم از بازار (%) | سهم از شرکت (%) | نرخ رشد (%) | ۱۳۹۹ | ۱۳۹۸ | عاید شده | ذخیره اول سال | ذخیره پایان سال | سهم از بازار (%) | سهم از شرکت (%) | نرخ رشد (%) | ۱۳۹۹ | ۱۳۹۸ | رشته |
| ۳۳/۸ | ۵۵/۴ | ۳۱/۶ | ۲۵/۴ | ۳۵/۲ | ۱۳/۹ | ۵/۸ | ۵/۴ | ۳۵/۵ | ۱۵۸/۳ | ۲۳/۶ | ۳۱۱/۸ | ۱۵۹/۶ | ۲۸۷/۵ | ۱۳ | ۱۲ | ۱۴۶/۳ | ۴۹/۸ | ۲۹/۵ | آتش سوزی |
| -۱۴/۴ | -۷/۹ | ۶/۵ | -۱/۶ | ۱/۵ | ۳/۳ | -۵/۱ | -۵/۵ | -۱۷/۵۴ | -۳/۵ | ۵/۵ | ۲۵/۳ | ۳/۵ | ۱۸/۵ | ۵/۳ | ۴/۱ | ۴/۵ | ۳/۵ | ۷/۱ | باربری |
| -۱/۹ | ۲۷/۴ | ۲۹/۳ | ۱۵/۷ | ۷/۱ | ۱۴/۳ | ۵/۲ | ۵/۵ | ۱۸/۲ | ۳/۵ | ۳/۵ | ۳۹/۲ | ۸/۴ | ۲/۵ | ۵/۸ | ۵/۱ | ۱۸۷/۶ | ۵۲/۸ | ۱۸/۷ | حوادث |
| ۴/۲ | ۱۲۷/۲ | ۱۲۳/۱ | ۲۸۲/۳ | ۶۲/۸ | ۱۳۴/۸ | ۵/۹ | ۵/۸ | ۲۶/۸ | ۲۱۷/۳ | ۱۶۶/۶ | ۲۲۲/۶ | ۷۸/۷ | ۱۳۲/۹ | ۵/۸ | ۵/۷ | ۶۵/۴ | ۲۷/۶/۹ | ۱۶۷/۴ | حوادث راننده |
| -۱۵/۴ | ۵۵/۲ | ۶۳/۶ | ۲۵/۴ | ۱۷/۳ | ۱۹/۷ | ۵/۷ | ۵/۷ | ۸۴/۴ | ۱۹۴/۹ | ۱۵۵/۷ | ۳۸/۵/۲ | ۱۵۴/۳ | ۳۲/۶/۴ | ۵/۸ | ۱/۵ | ۱۷۵/۸ | ۶۵/۶/۶ | ۲۱۸/۵ | بدنه اتومبیل |
| -۵/۶ | ۸۷/۲ | ۱۳۳/۸ | ۱,۱۵۱/۳ | ۷۸۷/۴ | ۶۸۳/۹ | ۵/۷ | ۴/۸ | ۲/۹ | ۱,۲۵۴/۹ | ۱,۲۱۹/۵ | ۱,۴۵۵/۹ | ۴۲۲/۴ | ۸۵/۲/۵ | ۵/۸ | ۵/۲ | ۶۳/۵ | ۲,۱۳۳/۴ | ۱,۳۵۴/۹ | شخص ثالث و موارد |
| ۴/۳ | ۷۲/۵ | ۶۷/۷ | ۲۶۷/۳۵/۱ | ۱۱,۸۱۷/۱ | ۱۴۶۶/۵/۱ | ۲/۵/۱ | ۹/۴ | ۱۸/۹ | ۲۳,۸۹۷/۲ | ۲۵,۵۹۵/۷ | ۳۷,۱۵۳/۱ | ۲۵,۱۹۹/۵ | ۱۸,۴۱۱/۵ | ۲/۳ | ۸۶/۵ | -۶/۱ | ۳۵,۳۶۵/۱ | ۳۷,۶۴۸/۱ | درمان |
| -۱۷/۵ | ۶۵/۹ | ۷۸/۴ | ۳۳/۶ | ۴۵/۶ | ۵/۵ | ۵/۶ | ۵/۱ | -۵۸/۱/۸ | ۲/۷ | -۵/۷ | ۵/۵ | ۱۶/۶ | ۳/۸ | ۵/۶ | ۵/۲ | ۸۶/۷ | ۶۶/۲ | ۳/۵ | کشتی |
| ۵/۵ | ۵/۵ | ۵/۵ | ۵/۵ | ۵/۵ | ۵/۵ | ۵/۵ | ۵/۵ | ۵/۵ | ۵/۵ | ۵/۵ | ۵/۵ | ۵/۵ | ۵/۵ | ۵/۵ | ۵/۵ | ۵/۵ | ۵/۵ | ۵/۵ | هوایما |
| -۴۳/۱ | -۴/۸ | ۳۸/۳ | -۱۵/۵ | ۹۶/۸ | ۵/۵/۱ | ۵/۶ | ۵/۱ | ۱۷۶/۴ | ۳۱/۷ | ۱۱/۵ | ۳۱۲/۸ | ۱۴۶/۶ | ۲۱۸/۷ | ۲/۷ | ۵/۹ | ۲۸/۶ | ۳۷۲/۹ | ۲۸۹/۹ | مهندسی |
| ۱۷/۱ | ۱۷/۱ | ۵/۵ | ۵/۴ | ۵/۵ | ۵/۴ | ۵/۵ | ۵/۵ | ۵/۵ | ۵/۵ | ۵/۵ | ۵/۴ | ۵/۷ | ۵/۵ | ۱/۲ | ۵/۵ | ۴۸/۵ | ۷/۴ | ۱/۶ | بول |
| ۴۳/۳ | ۷۱/۹ | ۲۸/۶ | ۴۵/۲/۵ | ۲۴۴/۸ | ۳۵/۶/۶ | ۱/۳ | ۱/۵ | -۱۲/۵ | ۲۵/۷ | ۲۸/۷/۶ | ۵۵/۹/۸ | ۱۸۴/۳ | ۳۳۹/۴ | ۱/۹ | ۱/۷ | ۴۲/۵ | ۷۱۵/۹ | ۵۵/۲/۵ | مسئولیت |
| ۵/۵ | ۵/۵ | ۵/۵ | ۵/۵ | ۵/۵ | ۵/۵ | ۵/۵ | ۵/۵ | ۵/۵ | ۵/۵ | ۵/۵ | ۵/۵ | ۵/۵ | ۵/۵ | ۵/۵ | ۵/۵ | ۵/۵ | ۵/۵ | ۵/۵ | اعتبار |
| ۸/۶ | -۳/۶ | -۱۲/۳ | -۱۶/۱ | ۲/۶ | ۲/۵ | ۵/۳ | ۵/۵ | -۶/۵/۸ | ۳/۵ | ۹/۵ | ۴۴/۱/۹ | ۳۵/۷/۶ | ۷/۴/۵ | ۵/۵ | ۵/۴ | -۶/۲ | ۱۵/۱/۶ | ۴۴/۸/۵ | نفت و انرژی |
| -۵/۷ | ۵/۵ | ۵/۷ | ۵/۵ | ۵/۵ | ۵/۵ | ۵/۵ | ۵/۵ | -۱۵/۵ | ۵/۵ | -۵/۱ | ۵/۵ | ۵/۵ | ۵/۵ | ۵/۵ | ۵/۵ | -۱۵/۵ | ۵/۵ | -۵/۶ | سایر انواع |
| ۲/۹ | ۷/۵/۹ | ۶۷/۹ | ۲۸,۹۹/۵/۶ | ۱۳,۱۳۲/۲ | ۱۶,۱۴۶/۶ | ۶/۵ | ۹۹/۴ | ۱۸/۶ | ۲۵,۹۷۶/۳ | ۲۱,۹۱/۵/۹ | ۴۵,۹۷۶/۳ | ۲۱,۶۵۸/۸ | ۲۵,۶۶۵/۵ | ۵/۸ | ۹۷/۹ | -۱/۴ | ۴۵,۲۷۵/۶ | ۴۵,۸۴۵/۵ | جمع غیر زندگی |
| -۱۳/۴ | ۶۶/۴ | ۷۹/۸ | ۱۱/۵/۴ | ۱۹/۹ | ۲/۷/۳ | ۵/۴ | ۵/۶ | ۴۳/۲ | ۱۶۳/۷ | ۱۱۴/۳ | ۱۶۶/۱ | ۳/۵ | ۱۱/۷ | ۵/۷ | ۷/۱ | ۲۴/۵/۹ | ۸۶/۲/۵ | ۲۵/۳/۵ | زندگی (عم) |
| ۲/۹ | ۷/۵/۹ | ۶۸/۵ | ۲۹,۱۵/۵ | ۱۳,۱۵۲/۱ | ۱۶,۱۷۳/۹ | ۵/۹ | ۱۵/۵ | ۱۸/۷ | ۲۶,۱۳۹/۹ | ۲۲,۵۲/۵/۱ | ۴۱,۵۶۴/۵ | ۲۱,۷۱۲/۸ | ۲۵,۷۷۶/۷ | ۵/۵ | ۱۵/۵ | ۵/۱ | ۴۱,۱۳۸/۱ | ۴۱,۵۹۷/۹ | جمع کل |

جدول شماره الف ۲-۱۴- تعداد بیمه نامه صادره و تعداد خسارت پرداختی شرکت بیمه دی

| رشته | تعداد خسارت پرداختی | | | | تعداد بیمه نامه صادره | | | | | |
|------------------|---------------------|------------------|-------------|------------|-----------------------|-------------------|------------------|-------------|---------|---------|
| | سهام از بازار (%) | سهام از شرکت (%) | نرخ رشد (%) | ۱۳۹۹ | ۱۳۹۸ | سهام از بازار (%) | سهام از شرکت (%) | نرخ رشد (%) | ۱۳۹۹ | ۱۳۹۸ |
| آتش سوزی | ۳۶۷ | ۰/۰۱ | ۱۵۴/۵ | ۲,۱۰۳ | ۸۵۹ | ۰/۶۴ | ۴/۱۱ | ۲۵/۹ | ۲۲,۰۸۶ | ۱۷,۵۴۵ |
| باربری | ۱/۰۰ | ۰/۰۰ | ۱,۱۰۰/۰ | ۲۴ | ۲ | ۰/۵۷ | ۰/۵۶ | ۱۵۲/۱ | ۳,۰۰۵ | ۱,۱۹۲ |
| حوادث | ۰/۱۳ | ۰/۰۰ | -۳۹/۹ | ۹۵ | ۱۵۸ | ۰/۳۲ | ۱/۴۱ | -۹/۸ | ۷,۵۴۸ | ۸,۳۶۹ |
| حوادث راننده | ۰/۷۸ | ۰/۰۰ | ۲/۸ | ۳۷۱ | ۳۶۱ | ۰/۲۹ | ۳۵۲۳ | ۲۹/۱ | ۱۸۹,۲۳۷ | ۱۴۶,۶۲۹ |
| بدنه اتومبیل | ۰/۷۰ | ۰/۰۲ | -۳۷/۵ | ۳,۲۷۹ | ۵,۴۰۴ | ۰/۷۳ | ۵/۲۴ | ۳۴/۹ | ۲۸,۱۳۳ | ۲۰,۵۵۶ |
| شخص ثالث و مازاد | ۰/۷۱ | ۰/۰۴ | -۳۷/۹ | ۸,۸۸۹ | ۱۴,۳۲۴ | ۰/۷۹ | ۲۵/۲۳ | ۲۹/۱ | ۱۸۹,۲۳۷ | ۱۴۶,۶۲۹ |
| درمان | ۴۲,۳۲۲ | ۹۹/۸۷ | -۹/۳ | ۲۰,۰۲۸,۰۱۴ | ۲۲,۰۷۶,۶۷۷ | ۰/۲۳ | ۰/۲۵ | -۳/۰۷ | ۱,۳۶۴ | ۱,۹۶۷ |
| کشتی | ۳/۹۵ | ۰/۰۰ | -۳۴/۸ | ۱۵ | ۲۳ | ۲/۹۲ | ۰/۰۴ | ۵۵/۶ | ۱۹۶ | ۱۲۶ |
| هواپیما | ۰/۰۰ | ۰/۰۰ | - | ۰ | ۰ | ۰/۱۵ | ۰/۰۰ | ۰/۰ | ۳ | ۳ |
| مهندسی | ۱/۳۲ | ۰/۰۰ | ۴۷/۸ | ۱۳۶ | ۹۲ | ۱/۲۳ | ۰/۲۲ | -۶/۷ | ۱,۶۵۵ | ۱,۲۴۹ |
| پول | ۰/۰۰ | ۰/۰۰ | - | ۰ | ۰ | ۰/۴۳ | ۰/۰۰ | -۶۲/۱ | ۱۱ | ۲۹ |
| مستولیت | ۲/۵۹ | ۰/۰۲ | -۵۴/۴ | ۴,۷۳۹ | ۱۰,۴۰۳ | ۴/۳۹ | ۱۵/۱۵ | -۶/۹ | ۸۱,۳۹۱ | ۸۷,۴۶۲ |
| اعتبار | ۰/۰۰ | ۰/۰۰ | - | ۰ | ۰ | ۰/۰۰ | ۰/۰۰ | - | ۰ | ۰ |
| نفت و انرژی | ۲/۰۳ | ۰/۰۰ | -۱۲/۵ | ۱۴ | ۱۶ | ۱/۴۶ | ۰/۰۰ | ۲۲۵/۰ | ۱۳ | ۴ |
| سایر انواع | ۰/۰۰ | ۰/۰۰ | -۱۰۰/۰ | ۰ | ۱ | ۰/۰۰ | ۰/۰۰ | - | ۰ | ۰ |
| جمع غیر زندگی | ۴۰/۵۴ | ۹۹/۹۶ | -۹/۳ | ۲۰,۰۴۷,۸۷۹ | ۲۲,۱۰۸,۳۲۰ | ۰/۸۷ | ۹۷/۴۳ | ۲۱/۲ | ۵۲۳,۳۸۹ | ۴۳۱,۷۶۰ |
| زندگی (عم) | ۰/۶۶ | ۰/۰۴ | ۱۲/۹ | ۷,۱۰۱ | ۶,۲۸۸ | ۰/۳۸ | ۲/۵۷ | ۵۲۵/۴ | ۱۳,۸۲۱ | ۲,۲۱۰ |
| جمع کل | ۳۹/۷۰ | ۱۰۰/۰۰ | -۹/۳ | ۲۰,۰۵۴,۹۸۰ | ۲۲,۱۱۴,۶۰۸ | ۰/۸۴ | ۱۰۰/۰۰ | ۲۳/۸ | ۵۳۷,۲۱۰ | ۴۳۳,۹۷۰ |

میلیارد ریال

جدول شماره الف-۱-۱۵/ عملکرد شرکت بیمه سامان

| تغییر (واحد) | ضریب خسارت | | | | | خسارت پرداختی | | | | | | | حق بیمه تولیدی | | | | | | | رشته |
|--------------|------------|----------|----------|---------------|-----------------|------------------|-----------------|-------------|---------|---------|----------|---------------|-----------------|------------------|-----------------|-------------|----------|----------|------------------------|------|
| | ۱۳۹۹ (%) | ۱۳۹۸ (%) | واقع شده | موقوف اول سال | موقوف پایان سال | سهم از بازار (%) | سهم از شرکت (%) | نرخ رشد (%) | ۱۳۹۹ | ۱۳۹۸ | عاید شده | ذخیره اول سال | ذخیره پایان سال | سهم از بازار (%) | سهم از شرکت (%) | نرخ رشد (%) | ۱۳۹۹ | ۱۳۹۸ | | |
| -۵/۳ | ۲۷/۷ | ۳۲/۹ | ۱۶۷/۹ | ۸۳/۵ | ۱۳۰/۴ | ۰/۹ | ۱/۷ | ۲۵/۶ | ۱۲۱/۰ | ۹۶/۳ | ۶۰۶/۹ | ۲۲۶/۶ | ۳۱۶/۲ | ۲/۰ | ۴/۵ | ۴۷/۵ | ۷۵/۴ | ۵۱۱/۵ | آتش سوزی | |
| -۰/۵ | ۴۶/۴ | ۴۴/۸ | ۲۷۰/۵ | ۱۸۵/۳ | ۳۹۳/۱ | ۲/۲ | ۰/۹ | -۴۱/۸ | ۶۲/۶ | ۱۰۷/۶ | ۶۰۹/۳ | ۲۴۹/۳ | ۴۴۹/۹ | ۶/۶ | ۴/۸ | ۴۴/۹ | ۸۰۹/۸ | ۵۵۸/۷ | باربری | |
| ۳۰/۷ | ۵۶/۲ | ۲۵/۵ | ۵۰/۳ | ۵/۹ | ۹/۹ | ۲/۲ | ۰/۶ | ۲۶۵/۹ | ۴۶/۳ | ۱۷/۷ | ۸۹/۶ | ۲۸/۶ | ۷۰/۰ | ۲/۱ | ۰/۸ | ۱۴۰/۹ | ۱۳۱/۰ | ۵۶/۴ | حوادث | |
| -۱۶/۰ | ۵۳/۹ | ۶۹/۹ | ۸۶/۹ | ۴۰/۹ | ۴۹/۳ | ۰/۳ | ۱/۱ | ۳۸/۵ | ۷۸/۵ | ۵۶/۶ | ۱۶۱/۱ | ۵۸/۰ | ۸۷/۳ | ۰/۶ | ۱/۱ | ۵۳/۸ | ۱۹/۴ | ۱۲۳/۸ | حوادث راننده | |
| ۰/۹ | ۶۰/۷ | ۵۹/۹ | ۳۶۷/۴ | ۴۰/۴ | ۵۶/۴ | ۱/۲ | ۴/۹ | ۴۷/۶ | ۲۵۱/۴ | ۲۴۶/۴ | ۶۰۶/۹ | ۲۲۳/۴ | ۳۳۶/۶ | ۰/۹ | ۳/۸ | -۱۵/۳ | ۶۴۵/۱ | ۷۶/۴ | بدنه اتومبیل | |
| ۳/۱ | ۷۰/۰ | ۶۶/۹ | ۷۲۵/۹ | ۲۳۲/۱ | ۲۲۸/۵ | ۰/۳ | ۷/۹ | ۳۱/۹ | ۵۷۰/۵ | ۴۳۲/۴ | ۱،۰۳۷/۰ | ۳۶۳/۵ | ۵۴۰/۲ | ۰/۵ | ۸/۹ | ۴۸/۹ | ۱،۴۹۲/۳ | ۱،۰۰۳/۱ | شخص ثالث و موارد درمان | |
| -۴/۷ | ۹۶/۳ | ۱۰۱/۰ | ۳،۹۵۳/۷ | ۲۲۲/۳ | ۲۱۵/۶ | ۳/۳ | ۵۵/۱ | -۲/۲ | ۳،۹۵۳/۳ | ۴،۰۴۸/۱ | ۴،۱۰۳/۶ | ۱،۹۳۳/۶ | ۱،۸۸۶/۳ | ۲/۶ | ۲۴/۲ | -۷/۷ | ۴،۵۵۶/۳ | ۴،۳۹۵/۰ | درمان | |
| ۲۴/۴ | ۳۰/۴ | ۵/۹ | ۲۷/۳ | ۱۵/۳ | ۳۵/۶ | ۰/۱ | ۰/۱ | -۲۱/۷ | ۷/۰ | ۹/۰ | ۸۹/۹ | ۱۱۲/۹ | ۰/۰ | -۰/۲ | -۰/۱ | -۱۱/۶ | -۲۳/۱ | ۲۱۹/۰ | کشتی | |
| -۶۵۹/۱ | -۶۱۱/۸ | ۴۷/۳ | -۰/۵ | ۱/۹ | ۰/۷ | ۰/۱ | ۰/۰ | -۲۱/۳ | ۰/۶ | ۰/۸ | ۰/۱ | ۰/۴ | ۰/۰ | ۰/۰ | -۱۰۰/۰ | ۰/۰ | ۰/۰ | ۱/۸ | هوایما | |
| ۱/۰ | ۲۷/۹ | ۲۷/۰ | ۹۱/۷ | ۴۵/۹ | ۷۶/۸ | ۱/۱ | ۰/۸ | ۹/۳ | ۶۰/۸ | ۵۵/۶ | ۳۲۸/۴ | ۱۱۶/۳ | ۲۰۸/۳ | ۳/۱ | ۲/۶ | ۸۴/۹ | ۴۳۴/۰ | ۲۳۴/۷ | مهندسی | |
| ۱/۴ | ۱/۴ | ۰/۰ | ۰/۲ | ۰/۰ | ۰/۲ | ۰/۰ | ۰/۰ | ۰/۰ | ۰/۰ | ۰/۰ | ۱۵/۶ | ۵/۴ | ۱۰/۹ | ۱۰/۷ | ۰/۱ | ۱۱۶/۶ | ۲۱/۲ | ۹/۸ | بول | |
| -۳/۵ | ۷۰/۴ | ۷۳/۹ | ۵۶۵/۷ | ۲۴۳/۱ | ۳۳۱/۵ | ۲/۵ | ۶/۶ | ۳۲/۳ | ۴۷۷/۳ | ۳۶۰/۷ | ۸۰۶/۰ | ۷۸۴/۳ | ۴۱۸/۱ | ۲/۵ | ۵/۴ | ۲۵/۵ | ۹۱۳/۸ | ۷۲۸/۴ | مسئولیت | |
| ۰/۰ | ۰/۰ | ۰/۰ | ۰/۰ | ۰/۰ | ۰/۰ | ۰/۰ | ۰/۰ | ۰/۰ | ۰/۰ | ۰/۰ | ۰/۲ | ۰/۱ | ۰/۱ | ۰/۰ | ۰/۰ | -۱۰۰/۰ | ۰/۰ | ۰/۱ | اعتبار | |
| -۲۷/۸ | -۳/۸ | ۲۴/۰ | -۱۶/۰ | ۷۶/۷ | ۴۱/۴ | ۱/۴ | ۰/۲ | -۳/۷ | ۱۷/۴ | ۱۸/۰ | ۴۲۲/۹ | ۵۳/۳ | ۳۷۹/۱ | ۲/۶ | ۴/۵ | ۴۳۴/۶ | ۷۴۹/۰ | ۱۴۰/۱ | نفت و انرژی | |
| ۱۶۹/۱ | ۱۶۹/۱ | ۰/۰ | ۶/۰ | ۰/۰ | ۶/۰ | ۰/۴ | ۰/۰ | ۰/۰ | ۰/۰ | ۰/۰ | ۳/۶ | ۰/۰ | ۳/۵ | ۱/۷ | ۰/۰ | ۰/۰ | ۷/۱ | ۰/۰ | سایر انواع | |
| -۷/۴ | ۷۰/۹ | ۷۸/۳ | ۶،۲۶۶/۹ | ۱،۱۹۱/۲ | ۱،۷۳۳/۴ | ۱/۴ | ۸۰/۱ | ۵/۷ | ۵،۷۵۳/۷ | ۵،۴۴۴/۳ | ۸،۸۷۷/۲ | ۳،۶۶۵/۸ | ۴،۷۷۴/۷ | ۱/۵ | ۶۰/۶ | ۱۶/۵ | ۱۰،۱۸۲/۲ | ۸،۷۴۱/۷ | جمع غیر زندگی | |
| ۰/۵ | ۲۳/۱ | ۲۲/۷ | ۱۹۱/۶ | ۷/۱ | ۱۷/۶ | ۳/۴ | ۱۹/۹ | ۴۳/۲ | ۱،۴۳۱/۵ | ۹۹۹/۷ | ۸۷/۸ | ۴۸۹/۵ | ۶۷۸/۲ | ۵/۳ | ۳۹/۴ | ۳۹/۷ | ۶،۶۱۲/۸ | ۴،۷۳۴/۶ | زندگی (عم) | |
| -۷/۲ | ۶۶/۹ | ۷۶/۰ | ۶،۴۸۸/۵ | ۱،۱۹۸/۳ | ۱،۷۵۲/۰ | ۱/۶ | ۱۰۰/۰ | ۱۱/۵ | ۷،۱۸۵/۲ | ۶،۴۴۴/۰ | ۹،۷۰۵/۰ | ۴،۱۵۵/۳ | ۵،۴۵۲/۹ | ۲/۰ | ۱۰۰/۰ | ۲۶/۶ | ۱۶،۷۲۴/۹ | ۱۳،۶۷۶/۳ | جمع کل | |

جدول شماره الف ۲-۱۵- تعداد بیمه نامه صادره و تعداد خسارت پرداختی شرکت بیمه سامان

| رشته | تعداد خسارت پرداختی | | | | تعداد بیمه نامه صادره | | | |
|------------------|---------------------|---------|---------------|------------------|-----------------------|---------|---------------|-----------------|
| | ۱۳۹۹ | ۱۳۹۸ | تغییر رشد (%) | سهم از بازار (%) | ۱۳۹۹ | ۱۳۹۸ | تغییر رشد (%) | سهم از شرکت (%) |
| آتش سوزی | ۶۱,۲۸۸ | ۳۸,۱۹۷ | ۳۷/۷ | ۴/۴۹ | ۱/۱۱ | ۸۱۶ | -۲۰/۸ | ۰/۴ |
| باربری | ۲۶,۱۴۹ | ۱۸,۷۱۵ | ۲۸/۴ | ۳/۵۴ | ۳۴۴ | -۲/۵ | ۰/۲ | |
| حوادث | ۷,۹۹۰ | ۶۷,۴۵۴ | ۷۴۴/۲ | ۲/۹۰ | ۲۷۱ | ۴۴/۱ | ۰/۱ | |
| حوادث راننده | ۱۴۳,۵۴۴ | ۱۳۱,۸۰۱ | ۸/۲ | ۰/۵۵ | ۱۵۰ | ۳/۴ | ۰/۱ | |
| بدنه اتومبیل | ۳۱,۹۷۵ | ۳۰,۶۷۵ | ۴/۱ | ۰/۷۹ | ۲,۹۹۴ | -۸/۵ | ۰/۲۶ | |
| شخص ثالث و مازاد | ۱۴۳,۵۴۴ | ۱۳۱,۸۰۱ | ۸/۲ | ۰/۵۵ | ۴,۶۶۸ | -۶/۲ | ۰/۲۶ | |
| درمان | ۱,۳۴۹,۸۶۵ | ۲۳۹,۸۶۱ | ۸۷/۲ | ۴۰/۸۲ | ۱,۷۰۷,۴۴۸ | -۰/۸ | ۹۳/۴۹ | |
| کشتی | ۵۶ | ۵۹ | ۵/۴ | ۰/۸۸ | ۶ | ۵۰۰/۰ | ۰/۰۰ | |
| هواپیما | ۸ | ۰ | -۱۰۰/۰ | ۰/۰۰ | ۰ | - | ۰/۰۰ | |
| مهندسی | ۴۰,۰۱۴ | ۱۷,۸۰۹ | -۵۵/۵ | ۲/۱۰ | ۱,۸۰۰ | -۱۳/۰ | ۰/۱۰ | |
| پول | ۴۲ | ۳۹ | -۷/۱ | ۱/۵۳ | ۲ | -۱۰۰/۰ | ۰/۰۰ | |
| مستولیت | ۵۶,۹۸۳ | ۶۵,۳۸۵ | ۱۴/۷ | ۳/۵۳ | ۸,۶۷۷ | ۳/۵۲ | ۰/۴۸ | |
| اعتبار | ۳۶ | ۰ | -۱۰۰/۰ | ۰/۰۰ | ۰ | - | ۰/۰۰ | |
| نفت و انرژی | ۴۰ | ۴۹ | ۲۲/۵ | ۵/۵۱ | ۴۳ | ۳۴/۴ | ۰/۰۰ | |
| سایر انواع | ۴۹ | ۲۱۷ | ۳۴۲/۹ | ۵/۶۰ | ۲۴ | ۱,۱۰۰/۰ | ۰/۰۰ | |
| جمع غیر زندگی | ۱,۸۶۱,۵۸۳ | ۷۴۲,۰۶۲ | -۶۰/۱ | ۱/۲۳ | ۱,۷۲۸,۹۴۱ | -۰/۸ | ۹۴/۶۷ | |
| زندگی (عم) | ۶۵,۵۳۸ | ۱۰۷,۸۴۹ | ۶۴/۶ | ۲/۹۵ | ۹۷,۳۹۴ | ۱۲/۵ | ۵/۳۳ | |
| جمع کل | ۱,۹۲۷,۱۲۱ | ۸۴۹,۹۱۱ | -۵۵/۹ | ۱/۲۳ | ۱,۸۲۶,۳۳۵ | -۰/۱ | ۱۰۰/۰۰ | |

میلیارد ریال

جدول شماره الف-۱ / عملکرد شرکت بیمه ایران معین

| تغییر (واحد) | صنایع خدمات | | | | | صنایع برداشتی | | | | | حق بیمه تولیدی | | | | | رشته | | | |
|--------------|-------------|----------|----------|---------------|-----------------|------------------|-----------------|-------------|---------|---------|----------------|---------------|-----------------|------------------|-----------------|-------|-------------|---------|------------------|
| | ۱۳۹۹ (%) | ۱۳۹۸ (%) | واقع شده | موقوف اول سال | موقوف پایان سال | سهم از بازار (%) | سهم از شرکت (%) | نرخ رشد (%) | ۱۳۹۹ | ۱۳۹۸ | عاید شده | ذخیره اول سال | ذخیره پایان سال | سهم از بازار (%) | سهم از شرکت (%) | | نرخ رشد (%) | ۱۳۹۹ | ۱۳۹۸ |
| -۴۰/۸ | ۶۷/۵ | ۱۰۳/۴ | ۱۳۷/۸ | ۱۴۵/۶ | ۴۶/۲ | ۱۷ | ۱۵/۲ | ۶۸۷/۶ | ۲۱۱/۹ | ۲۶/۹ | ۲۲۰/۴ | ۸۵/۵ | ۱۲۹/۶ | ۹/۴ | ۵/۳ | ۹۷/۷ | ۱۴۵/۴ | ۸۵/۹ | آتش سوزی |
| ۴۴/۶ | ۸۸/۶ | ۴۴/۰ | ۳۲/۸ | ۲۹/۱ | ۵۸/۹ | ۰/۰ | ۰/۰ | -۹۹/۸ | ۰/۰ | ۹/۴ | ۳۷/۰ | ۲۰/۹ | ۲۳/۴ | ۹/۲ | ۰/۸ | ۷۹/۴ | ۲۶/۱ | ۱۴/۵ | باربری |
| -۲۲۳/۳ | -۷۶/۲ | ۱۴۷/۱ | -۱۸/۸ | ۲۷/۳ | ۱/۶ | ۰/۱ | ۰/۱ | ۵۳/۰ | ۱/۸ | ۱/۲ | ۲۶/۶ | ۸/۸ | ۱۳/۵ | ۰/۵ | ۰/۹ | ۵۴/۵ | ۲۹/۳ | ۱۸/۷ | حوادث |
| -۹/۹ | ۶۶/۹ | ۷۴/۸ | ۶۳/۵ | ۴۶/۹ | ۳۴/۲ | ۰/۳ | ۵/۵ | -۱۷/۱ | ۷۶/۳ | ۹۲/۰ | ۹۷/۹ | ۴۰/۶ | ۴۷/۳ | ۰/۳ | ۳/۴ | ۷/۵ | ۱۵۴/۶ | ۹۷/۲ | حوادث راننده |
| -۵/۷ | ۴۶/۶ | ۵۷/۴ | ۱۷۴/۱ | ۴۵/۶ | ۶۴/۷ | ۰/۵ | ۱۰/۳ | ۱۸/۱ | ۱۴۳/۶ | ۱۲/۶ | ۳۷۳/۱ | ۱۳۴/۸ | ۲۱۷/۶ | ۹/۶ | ۱۳/۲ | ۴۳/۹ | ۴۰۸/۸ | ۲۴۴/۱ | بدنه اتومبیل |
| -۲۷۷/۳ | -۷۲/۱ | ۱۹/۸ | -۵۳/۰ | ۱,۴۷۷/۴ | ۴۸۷/۷ | ۰/۳ | ۳۷/۴ | -۳/۶ | ۴۵۲/۷ | ۵۵۲/۱ | ۳۰۶/۱ | ۳۳۶/۲ | ۳۴۶/۲ | ۰/۳ | ۳/۰ | ۱/۹ | ۹۳۸/۳ | ۹۲۰/۹ | شخص ثالث و موارد |
| ۳۵/۳ | ۹۵/۲ | ۵۹/۹ | ۳,۴۵۷/۵ | ۸۷/۰ | ۲,۴۹۶/۷ | ۰/۲ | ۲۰/۰ | ۸۸/۹ | ۲۷۹/۳ | ۱۴۷/۹ | ۳,۶۲۷/۷ | ۱۹۷/۰ | ۳,۴۳۴/۵ | ۰/۵ | ۲۳/۴ | ۷۸۵/۶ | ۷۷۴/۸ | ۱۸۸/۰ | درمان |
| ۱۹۹/۷ | ۴۴۰/۹ | ۱۴۷/۲ | ۲۶۲/۰ | ۱۴۰/۱ | ۳۷۲/۱ | ۰/۲ | ۰/۵ | ۲,۲۲۷/۷ | ۷/۶ | ۰/۳ | ۵۹/۴ | ۱۹/۰ | ۴۳/۰ | ۰/۱ | ۰/۴ | ۷۴/۳ | ۱۱/۸ | ۶/۸ | کشتی |
| ۱۳/۰ | ۳۵/۳ | ۲۲/۳ | ۶۳/۰ | ۲۵/۷ | ۵۰/۴ | ۱/۱ | ۰/۸ | ۴,۹۴۶/۹ | ۱۰/۶ | ۰/۲ | ۱۷۸/۲ | ۳۵/۱ | ۷۸/۶ | ۰/۷ | ۱/۷ | ۱/۴ | ۵۱/۴ | ۵۰/۶ | هویتما |
| ۱۵۷/۷ | ۱۲۹/۰ | ۲۶/۲ | ۱۶۳/۵ | ۷۳/۴ | ۱۲۵/۱ | ۱/۴ | ۵/۷ | ۵۶۳/۵ | ۸/۰ | ۱۲/۱ | ۱۲۶/۸ | ۵۸/۲ | ۵۹/۱ | ۰/۲ | ۰/۹ | ۵۷/۲ | ۲۹/۴ | ۱۸/۷ | مهندسی |
| -۱۴۹/۰ | -۷۰/۸ | ۹۸/۳ | -۱/۵ | ۱/۶ | ۰/۰ | ۰/۰ | ۰/۰ | ۰/۰ | ۰/۰ | ۲/۱ | ۰/۹ | ۱/۰ | ۰/۰ | ۰/۰ | ۲۶/۹ | ۰/۰ | ۰/۰ | ۰/۰ | بول |
| -۵۵/۱ | -۷۷/۳ | -۱۵/۱ | -۱۱۵/۷ | ۲۹۶/۸ | ۱۵۷/۷ | ۰/۴ | ۵/۱ | ۲۹/۷ | ۷۱/۵ | ۵۵/۲ | ۱۶۷/۴ | ۵۷/۷ | ۸۴/۸ | ۰/۵ | ۶/۰ | ۴۰/۱ | ۱۸۶/۰ | ۱۳۲/۷ | مسئولیت |
| ۰/۰ | ۰/۰ | ۰/۰ | ۰/۰ | ۰/۰ | ۰/۰ | ۰/۰ | ۰/۰ | ۰/۰ | ۰/۰ | ۰/۰ | ۰/۰ | ۰/۰ | ۰/۰ | ۰/۰ | ۰/۰ | ۰/۰ | ۰/۰ | ۰/۰ | اعتبار |
| -۶۶/۹ | ۴/۵ | ۷۱/۳ | ۱۴/۵ | ۱۵۴/۸ | ۱۵/۲ | ۲/۸ | ۲/۵ | -۵۶/۰ | ۳۵/۴ | ۷۶/۹ | ۱۰۵/۸ | ۲۳۰/۹ | ۱۳ | ۱۷/۷ | ۳۷۲/۷ | ۳۶۲/۹ | ۳۶۲/۹ | ۷۶/۶ | نفت و انرژی |
| ۰/۰ | ۰/۰ | ۰/۰ | ۰/۰ | ۰/۰ | ۰/۰ | ۰/۰ | ۰/۰ | ۰/۰ | ۰/۰ | ۰/۰ | ۰/۰ | ۰/۰ | ۰/۰ | ۰/۰ | ۰/۰ | ۰/۰ | ۰/۰ | ۰/۰ | سایر انواع |
| -۳۳/۹ | ۶۷/۰ | ۹۵/۹ | ۲,۶۹۶/۸ | ۲,۵۵۰/۲ | ۳,۹۴۸/۱ | ۰/۳ | ۹/۸/۱ | ۱۵/۵ | ۱,۳۹۰/۸ | ۱,۱۸۶/۸ | ۵,۹۶۲/۲ | ۱,۰۶۶/۳ | ۴,۶۹۹/۶ | ۰/۴ | ۹۷/۹ | ۶۰/۴ | ۳,۰۳۸/۷ | ۱,۸۹۴/۸ | جمع غیر زندگی |
| -۱۵۳/۱ | -۱۰/۲ | ۱۴۷/۹ | -۲/۴ | ۲۳/۰ | ۴/۹ | ۰/۱ | ۱/۹ | ۲۶۵/۰ | ۲۵/۹ | ۷/۱ | ۳۳/۷ | ۱۰/۵ | ۱۲/۸ | ۰/۱ | ۷/۱ | ۳۴/۱ | ۶۵/۳ | ۴۸/۷ | زندگی (عم) |
| -۳۴/۵ | ۶۱/۷ | ۹۶/۲ | ۲,۶۹۶/۴ | ۲,۵۸۱/۲ | ۳,۹۵۳/۰ | ۰/۳ | ۱۰۰/۰ | ۱۷/۰ | ۱,۳۹۶/۷ | ۱,۱۹۳/۸ | ۵,۹۸۶/۰ | ۱,۰۷۶/۸ | ۴,۷۱۷/۴ | ۰/۴ | ۱۰۰/۰ | ۵۹/۷ | ۳,۱۰۴/۱ | ۱,۹۴۳/۶ | جمع کل |

جدول شماره الف ۱۶-۲- تعداد بیمه نامه صادره و تعداد خسارت پرداختی شرکت بیمه ایران معین

| رشته | تعداد خسارت پرداختی | | | | تعداد بیمه نامه صادره | | | |
|------------------|---------------------|--------|----------------|------------------|-----------------------|--------|----------------|-----------------|
| | ۱۳۹۹ | ۱۳۹۸ | تغییر درصد (٪) | سهم از بازار (٪) | ۱۳۹۹ | ۱۳۹۸ | تغییر درصد (٪) | سهم از شرکت (٪) |
| آتش سوزی | ۳۳۲۰ | ۷۵ | ۳۳۲/۰ | ۰/۸۲ | ۳۳۲۰ | ۷۵ | ۳۳۲/۰ | ۰/۵۴ |
| باربری | ۸۹۶ | ۴ | -۱۰۰/۰ | ۰/۰۰ | ۰ | ۴ | -۱۰۰/۰ | ۰/۰۰ |
| حوادث | ۲۲,۲۹۸ | ۶۲ | -۱۶/۱ | ۰/۱۳ | ۵۲ | ۶۲ | -۱۶/۱ | ۰/۰۷ |
| حوادث راننده | ۱۱۵,۴۱۵ | ۱۷۳ | -۲۳/۱ | ۰/۲۳ | ۱۳۳ | ۱۷۳ | -۲۳/۱ | ۰/۲۸ |
| بدنه اتومبیل | ۱۳,۳۹۴ | ۱,۶۵۹ | -۳۳/۷ | ۲/۷۷ | ۱,۱۰۰ | ۱,۶۵۹ | -۳۳/۷ | ۰/۲۳ |
| شخص ثالث و موارد | ۸۷,۳۸۶ | ۴,۵۱۳ | -۴۷/۴ | ۵/۹۸ | ۲,۳۷۴ | ۴,۵۱۳ | -۴۷/۴ | ۰/۱۹ |
| درمان | ۵۷ | ۲۷,۷۹۷ | ۲۵/۵ | ۸۷/۸۴ | ۲۵,۵ | ۲۷,۷۹۷ | ۲۵/۵ | ۰/۰۷ |
| گشتی | ۲۲ | ۵ | ۰/۰ | ۰/۰۱ | ۵ | ۵ | ۰/۰ | ۱/۳۲ |
| هواپیما | ۲۵ | ۱ | ۰/۰ | ۰/۰۰ | ۱ | ۱ | ۰/۰ | ۰/۵۵ |
| مهندسی | ۴۸ | ۲۲ | ۱۰۰/۰ | ۰/۱۱ | ۴۴ | ۲۲ | ۱۰۰/۰ | ۰/۴۳ |
| پول | ۳ | ۰ | - | ۰/۰۰ | ۰ | ۰ | - | ۰/۰۰ |
| مستولیت | ۴,۵۵۲ | ۸۵۷ | -۳۸/۹ | ۱/۳۲ | ۵۲۴ | ۸۵۷ | -۳۸/۹ | ۰/۲۹ |
| اعتبار | ۰ | ۰ | - | ۰/۰۰ | ۰ | ۰ | - | ۰/۰۰ |
| نفت و انرژی | ۱۶ | ۵۴ | -۸۸/۹ | ۰/۰۲ | ۶ | ۵۴ | -۸۸/۹ | ۰/۸۷ |
| سایر انواع | ۰ | ۰ | - | ۰/۰۰ | ۰ | ۰ | - | ۰/۰۰ |
| جمع غیر زندگی | ۲۸۸,۵۴۳ | ۳۵,۲۲۲ | ۱۲/۰ | ۹۹/۳۳ | ۳۹,۴۵۹ | ۳۵,۲۲۲ | ۱۲/۰ | ۰/۰۸ |
| زندگی (عم) | ۱,۴۶۸ | ۲۰۵ | ۳۱/۲ | ۰/۶۸ | ۲۶۹ | ۲۰۵ | ۳۱/۲ | ۰/۰۳ |
| جمع کل | ۲۹۰,۰۱۱ | ۳۵,۴۲۷ | ۱۲/۱ | ۱۰۰/۰۰ | ۳۹,۷۲۸ | ۳۵,۴۲۷ | ۱۲/۱ | ۰/۰۸ |

| میلیارد ریال | | حساب برداشتی | | | | | | | | | | حق بیمه تولیدی | | | | | | | | | | رشته |
|--------------|----------|--------------|----------|---------------|-----------------|------------------|-----------------|-------------|---------|---------|----------|----------------|-----------------|------------------|-----------------|-------------|----------|---------|------------------------|--|--|------|
| | | ضریب خسارت | | | | | سهم از | | | | | عاید شده | | | | | ذخیره | | | | | |
| تغییر (واحد) | ۱۳۹۹ (%) | ۱۳۹۸ (%) | واقع شده | موقوف اول سال | موقوف پایان سال | سهم از بازار (%) | سهم از شرکت (%) | نرخ رشد (%) | ۱۳۹۹ | ۱۳۹۸ | عاید شده | ذخیره اول سال | ذخیره پایان سال | سهم از بازار (%) | سهم از شرکت (%) | نرخ رشد (%) | ۱۳۹۹ | ۱۳۹۸ | جمع غیر زندگی | | | |
| ۱۸۰/۷ | -۵/۱ | ۱۷۵/۶ | -۳۰/۹ | ۴۵۳/۶ | ۱۵۹/۷ | ۲/۱ | ۳/۳ | ۵۷/۶ | ۲۶۳/۱ | ۱۷۲/۴ | ۶۵۳/۳ | ۲۵۱/۵ | ۳۲۸/۰ | ۲/۰ | ۵/۵ | ۹۳/۹ | ۷۵۸/۹ | ۳۹۱/۳ | آتش سوزی | | | |
| -۳۵۶/۸ | ۲۶۲/۶ | ۶۱۹/۵ | ۱,۳۹۹/۷ | ۵۵۲/۸ | ۹۲۶/۳ | ۳۶/۵ | ۱۲/۹ | ۱۵۲/۱ | ۱,۰۳۶/۱ | ۵۵۷/۷ | ۵۳۲/۹ | ۲۱۹/۵ | ۳۹۶/۹ | ۵/۸ | ۵/۲ | ۱۱۷/۲ | ۷۱۵/۳ | ۳۳۶/۳ | باربری | | | |
| ۴۴/۵ | ۵۲/۰ | ۷/۵ | ۱۹/۶ | ۵/۲ | ۱۵/۶ | ۹/۴ | ۰/۱ | ۸۸/۳ | ۹/۲ | ۴/۹ | ۳۷/۷ | ۹/۳ | ۱۶/۱ | ۰/۷ | ۳/۳ | ۹۶/۳ | ۴۴/۶ | ۲۲/۷ | حوادث | | | |
| -۸/۶ | ۷۳/۴ | ۸۲/۰ | ۱۸۷/۰ | ۷۲/۲ | ۸۸/۹ | ۰/۷ | ۲/۱ | ۵۰/۴ | ۱۷۰/۳ | ۱۱۳/۲ | ۲۵۴/۸ | ۹۹/۴ | ۱۳۴/۴ | ۰/۹ | ۲/۱ | ۳۲/۵ | ۲۸۹/۷ | ۲۱۸/۶ | حوادث راننده | | | |
| -۶/۸ | ۴۸/۹ | ۵۵/۷ | ۴۱۴/۲ | ۳۱/۳ | ۳۹/۵ | ۱/۴ | ۵/۱ | ۱۸/۴ | ۴۵۶/۱ | ۳۳۲/۹ | ۸۴۶/۹ | ۳۱۴/۳ | ۵۰۲/۴ | ۱/۴ | ۷/۵ | ۵۴/۹ | ۱,۰۳۵/۶ | ۶۶۸/۴ | بدنه اتومبیل | | | |
| -۱۲/۸ | ۱۱۷/۴ | ۹۸/۶ | ۱,۹۲۳/۸ | ۵۱۳/۹ | ۱,۵۶۲/۳ | ۰/۸ | ۱۷/۲ | ۳۰/۳ | ۱,۳۷۵/۵ | ۱,۰۵۵/۴ | ۱,۷۲۶/۳ | ۶۲۶/۴ | ۸۹۴/۱ | ۰/۹ | ۱۷/۸ | ۳۹/۲ | ۲,۴۵۴/۹ | ۱,۷۶۳/۹ | شخص ثالث و موارد درمان | | | |
| -۱۲/۹ | ۷۸/۴ | ۹۱/۴ | ۳,۳۳۶/۶ | ۵۹۹/۵ | ۵۹۹/۹ | ۲/۸ | ۴۱/۵ | ۱۵/۸ | ۳,۳۳۶/۳ | ۲,۸۶۳/۴ | ۴,۲۲۸/۱ | ۱,۲۹۱/۷ | ۱,۶۳۲/۴ | ۲/۹ | ۳۳/۲ | ۲۶/۹ | ۴,۵۶۸/۷ | ۳,۵۹۹/۵ | درمان | | | |
| -۱۵۰/۸ | ۵۵/۰ | ۲۰۵/۸ | ۰/۹ | ۷/۲ | ۰/۰ | ۰/۱ | ۰/۰ | -۱۳/۸ | ۳/۱ | ۳/۶ | ۱/۶ | ۱/۳ | ۰/۳ | ۰/۰ | ۰/۰ | -۷۷/۱ | ۰/۶ | ۲/۸ | کشتی | | | |
| -۱۹۶/۲ | -۱۵۶/۷ | ۳۹/۴ | ۰/۲ | ۰/۴ | ۰/۰ | ۰/۱ | ۰/۰ | ۳/۲ | ۰/۶ | -۰/۱ | ۰/۲ | ۰/۰ | -۰/۰ | -۰/۰ | -۱۹/۳ | -۰/۳ | -۰/۳ | ۰/۴ | هوایما | | | |
| ۳۹/۷ | ۷۳/۲ | ۳۳/۵ | ۱۴۶/۷ | ۴۱/۰ | ۱۱۹/۵ | ۱/۲ | ۰/۹ | ۱۲/۰/۴ | ۶۸/۲ | ۳/۰/۹ | ۲/۰/۴ | ۷۲/۴ | ۱۱۷/۵ | ۱/۶ | ۱/۶ | ۵۴/۸ | ۲۲۶/۴ | ۱۴۶/۳ | مهندسی | | | |
| -۹۶/۳ | -۹/۴ | ۹۵/۹ | -۰/۰ | ۰/۶ | ۰/۲ | ۱/۱ | ۰/۰ | -۹۳/۱ | ۰/۳ | ۴/۴ | ۱۰/۱ | ۲/۶ | ۴/۰ | ۵/۸ | ۰/۱ | ۱۲۷/۸ | ۱۱/۵ | ۵/۱ | بول | | | |
| ۶/۱ | ۶۳/۴ | ۵۷/۳ | ۴۴۹/۲ | ۱۵۸/۰ | ۱۰۰/۱ | ۲/۴ | ۵/۷ | ۵۵/۱ | ۴۵۷/۰ | ۲۹۴/۷ | ۷۵۸/۴ | ۲۴۶/۸ | ۳۵۴/۹ | ۲/۲ | ۶/۰ | ۴۶/۵ | ۸۲۱/۸ | ۵۶۱/۱ | مسئولیت | | | |
| ۰/۰ | ۰/۰ | ۰/۰ | ۰/۰ | ۰/۰ | ۰/۰ | ۰/۰ | ۰/۰ | ۰/۰ | ۰/۰ | ۰/۰ | ۰/۰ | ۰/۰ | ۰/۰ | ۰/۰ | ۰/۰ | ۰/۰ | ۰/۰ | ۰/۰ | اعتبار | | | |
| ۳۲/۸ | ۱/۸ | -۳۱/۱ | ۲/۶ | ۲۱/۳ | ۱۹/۵ | ۰/۴ | ۰/۱ | -۹/۲ | ۵/۴ | ۵۵/۴ | ۲۵۶/۷ | ۵۴/۷ | ۹/۰/۴ | ۰/۹ | ۱/۸ | ۴۶/۹ | ۲۴۴/۴ | ۱۶۶/۴ | نفت و انرژی | | | |
| ۰/۰ | ۰/۰ | ۰/۰ | ۰/۰ | ۰/۰ | ۰/۰ | ۰/۰ | ۰/۰ | ۰/۰ | ۰/۰ | ۰/۰ | ۰/۰ | ۰/۰ | ۰/۰ | ۰/۰ | ۰/۰ | ۰/۰ | ۰/۰ | ۰/۰ | سایر انواع | | | |
| -۱۶/۴ | ۸۳/۷ | ۱۰۰/۱ | ۷,۸۳۰/۸ | ۲,۳۵۱/۹ | ۳,۱۳۱/۶ | ۱/۸ | ۸/۰ | ۳/۰/۳ | ۷,۱۰۱/۱ | ۵,۴۴۹/۸ | ۹,۳۵۵/۲ | ۳,۱۴۰/۱ | ۴,۴۷۱/۴ | ۱/۶ | ۸/۱ | ۴۱/۷ | ۱۱,۱۶۷/۲ | ۷,۸۸۲/۷ | جمع غیر زندگی | | | |
| -۲۰/۹ | ۱۰/۹ | ۳۱/۹ | ۹۹/۰ | ۲۶/۲ | ۶۳/۶ | ۲/۱ | ۱۱/۰ | ۳۹/۴ | ۸۸۱/۷ | ۶۳۲/۵ | ۹۰۵/۵ | ۳۳۱/۱ | ۴۳۷/۲ | ۲/۱ | ۱۸/۹ | ۲۸/۰ | ۲,۵۹۵/۹ | ۲,۰۲۷/۳ | زندگی (عم) | | | |
| -۱۶/۱ | ۷۷/۳ | ۹۲/۳ | ۷,۹۲۹/۷ | ۲,۴۲۸/۱ | ۳,۱۹۵/۱ | ۱/۸ | ۱۰۰/۰ | ۳۲/۲ | ۷,۹۲۲/۹ | ۶,۵۸۲/۲ | ۱۰,۲۶۰/۷ | ۳,۴۸۲/۲ | ۴,۹۰۸/۵ | ۱/۷ | ۱۰۰/۰ | ۳۸/۹ | ۱۳,۷۶۳/۱ | ۹,۹۱۵/۱ | جمع کل | | | |

جدول شماره الف ۱۷-۲ - تعداد بیمه نامه صادره و تعداد خسارت پرداختی شرکت بیمه نوین

| رشته | تعداد خسارت پرداختی | | | | تعداد بیمه نامه صادره | | | | | |
|------------------|---------------------|-----------------|-------------|---------|-----------------------|------------------|-----------------|-------------|---------|---------|
| | سهم از بازار (%) | سهم از شرکت (%) | نرخ رشد (%) | ۱۳۹۹ | ۱۳۹۸ | سهم از بازار (%) | سهم از شرکت (%) | نرخ رشد (%) | ۱۳۹۹ | ۱۳۹۸ |
| آتش سوزی | ۱/۰۰ | ۰/۲۰ | -۳۷/۴ | ۶۰۰ | ۹۵۹ | ۸/۰۳ | ۳۳/۶۴ | ۹۵/۳ | ۲۷۵/۶۵۰ | ۱۴۱/۵۰ |
| باربری | ۲/۲۰ | ۰/۰۲ | -۶۳/۴ | ۵۳ | ۱۴۵ | ۲/۰۰ | ۱۲۹ | ۵/۱ | ۱۰/۵۵۹ | ۱۰/۰۴۲ |
| حوادث | ۰/۱۰ | ۰/۰۲ | -۲۷/۶ | ۷۲ | ۹۳ | ۰/۳۱ | ۰/۸۹ | ۹/۸ | ۷/۲۵۳ | ۶/۶۰۵ |
| حوادث راننده | ۰/۷۴ | ۰/۱۲ | ۲۰/۱ | ۳۵۳ | ۲۹۴ | ۰/۸۴ | ۲۴/۵۰ | ۸/۴ | ۲۰۰/۷۲۶ | ۱۸۵/۲۴۰ |
| بدنه اتومبیل | ۱/۱۲ | ۱/۸۰ | -۱۵/۱ | ۵/۴۱۳ | ۶/۳۷۷ | ۱/۲۸ | ۶/۰۳ | ۹/۴ | ۴۹/۳۸۸ | ۴۵/۱۶۳ |
| شخص ثالث و موارد | ۰/۷۴ | ۳/۰۸ | -۱۲/۵ | ۹/۲۵۹ | ۱۰/۵۸۷ | ۰/۸۴ | ۲۴/۵۰ | ۸/۴ | ۲۰۰/۷۲۶ | ۱۸۵/۲۴۰ |
| درمان | ۰/۵۶ | ۸۸/۸۸ | -۲/۸۰ | ۲۶۶/۹۰۶ | ۳۷۰/۴۷۲ | ۰/۱۰ | ۰/۰۷ | -۷۵/۷ | ۵۸۷ | ۲/۴۱۹ |
| گشتی | ۰/۰۰ | ۰/۰۰ | - | ۰ | ۰ | ۰/۰۶ | ۰/۰۰ | ۱۰۰ | ۴ | ۲ |
| هواپیما | ۰/۰۰ | ۰/۰۰ | - | ۰ | ۰ | ۰/۰۰ | ۰/۰۰ | -۱۰۰/۰ | ۰ | ۲ |
| مهندسی | ۰/۷۷ | ۰/۰۳ | -۳/۰۷ | ۷۹ | ۱۱۴ | ۱/۲۸ | ۰/۱۵ | -۲۳/۰ | ۱/۲۱۱ | ۱/۵۷۲ |
| پول | ۰/۸۱ | ۰/۰۰ | -۹/۰/۰ | ۱ | ۱۰ | ۲/۰۹ | ۰/۰۱ | -۲۷/۴ | ۵۳ | ۷۳ |
| مستوفیت | ۳/۶۷ | ۲/۲۳ | ۲۷/۳ | ۶/۷۰۶ | ۵/۲۶۹ | ۲/۲۹ | ۵/۱۷ | ۸/۶ | ۴۲/۳۶۲ | ۳۸/۹۹۸ |
| اعتبار | ۰/۰۰ | ۰/۰۰ | - | ۰ | ۰ | ۰/۰۰ | ۰/۰۰ | - | ۰ | ۰ |
| نفت و انرژی | ۱۳/۰۴ | ۰/۰۳ | ۳۰/۴ | ۹۰ | ۶۹ | ۲/۰۲ | ۰/۰۰ | ۶۳/۶ | ۱۸ | ۱۱ |
| سایر انواع | ۰/۰۰ | ۰/۰۰ | - | ۰ | ۰ | ۰/۰۰ | ۰/۰۰ | - | ۰ | ۰ |
| جمع غیر زندگی | ۰/۵۹ | ۹۶/۴۱ | -۲/۶۶ | ۲۸۹/۵۳۲ | ۳۹۴/۳۸۹ | ۱/۳۱ | ۹۶/۲۴ | ۲۷/۹ | ۷۸۸/۵۳۷ | ۶۱۶/۵۱۷ |
| زندگی (عم) | ۱/۰۰ | ۳/۵۹ | ۴/۸ | ۱۰/۷۷۴ | ۱۰/۲۷۹ | ۰/۸۴ | ۳/۷۶ | -۲/۹ | ۳۰/۷۸۲ | ۳۱/۷۰۷ |
| جمع کل | ۰/۵۹ | ۱۰۰/۰۰ | -۲/۵/۸ | ۳۰۰/۳۰۶ | ۴۰۴/۶۶۸ | ۱/۲۸ | ۱۰۰/۰۰ | ۲/۶/۴ | ۸۱۹/۳۱۹ | ۶۴۸/۲۲۴ |

| میلیارد ریال | کسارت برداشتی | | | | | | | | | | حق بیمه تولیدی | | | | | | | | | | رشته |
|--------------|---------------|-------------|----------|------------------|-----------------------|------------------------|-----------------------|-------------------|-----------|----------|----------------|------------------|-----------------------|------------------------|-----------------------|-------------------|-----------|-----------|-----------------|--|------|
| | ضریب خسارت | | | | | صورت برداشتی | | | | | حق بیمه تولیدی | | | | | صورت برداشتی | | | | | |
| | ۱۳۹۹ (٪) | ۱۳۹۸ (٪) | واقع شده | موقوف اول سال | موقوف پایان سال | سهم از بازار (٪) | سهم از شرکت (٪) | نرخ رشد (٪) | ۱۳۹۹ | ۱۳۹۸ | عاید شده | ذخیره اول سال | ذخیره پایان سال | سهم از بازار (٪) | سهم از شرکت (٪) | نرخ رشد (٪) | ۱۳۹۹ | ۱۳۹۸ | | | |
| ۶۷/۶ | ۲۱/۳ | ۲۸/۰ | ۲۳۲/۹ | ۷۵/۳ | ۷۲/۱ | ۱/۵ | ۱/۶ | ۴/۴ | ۱۹۷/۵ | ۱۸۹/۱ | ۱/۰۹۲/۷ | ۴۲۳/۸ | ۵۳۹/۷ | ۲/۹ | ۲/۲ | ۲۱/۹ | ۱/۰۷۶/۲ | ۸۸۲/۸ | آتش سوزی | | |
| ۹۷/۴ | ۵۸/۸ | ۸۶/۶ | -۱۶/۸ | ۲۷۴/۷ | ۲۲/۵ | ۰/۳ | ۰/۱ | ۱۵/۹/۹ | ۷/۷ | ۳/۰ | ۲۹۷/۴ | ۱۱۹/۳ | ۱۷۳/۳ | ۲/۴ | ۰/۶ | ۳۳/۰ | ۲۸۸/۱ | ۲۱۶/۶ | باربری | | |
| ۶۶۷/۶ | ۶۸۸/۸ | ۲۱/۲ | ۱۱۲ | ۹/۴ | ۱۱/۰ | ۰/۵ | ۰/۱ | -۵۸/۹ | ۹/۵ | ۲۳/۲ | ۱/۶ | ۱۱/۵ | ۴/۳ | -۰/۱ | -۱۱۸/۴ | -۵/۶ | ۳/۰/۶ | حوادث | | | |
| ۵۴/۳ | ۷/۰ | ۱۲۴/۲ | ۵۶۶/۶ | ۵۴/۰/۷ | ۳۹۹/۴ | ۲/۹ | ۶/۰ | ۱۲/۲ | ۷۲۵/۹ | ۶۴۷/۱ | ۸۰۷/۱ | ۳/۵۰/۹ | ۴۲۷/۵ | ۲/۸ | ۱/۹ | ۳۷/۹ | ۹۲۸/۶ | ۶۷۳/۲ | حوادث راننده | | |
| -۱۱/۵ | ۵/۰ | ۷/۰ | ۹۷۱/۴ | ۱۵۷/۲ | ۲۲۸/۴ | ۳/۰ | ۷/۰ | ۲۶/۴ | ۸۴۳/۳ | ۶۶۷/۲ | ۱/۵۶۲/۷ | ۵۵۵/۰ | ۹۶۵/۲ | ۲/۷ | ۳/۹ | ۶۵/۶ | ۱/۹۳/۷ | ۱/۶۵/۸ | بدنه اتومبیل | | |
| ۳۰/۵ | ۷۲/۳ | ۱۵۳/۷ | ۳/۷۶۸۳ | ۱/۸۸۵/۵ | ۱/۵۹۹/۲ | ۲/۳ | ۳۳/۷ | ۱۰/۹ | ۴/۰۵۴/۶ | ۳/۶۵۵/۱ | ۵/۱۴۱/۹ | ۱/۸۷۸/۲ | ۲/۶۶۵/۲ | ۲/۷ | ۱۵/۰ | ۴۱/۹ | ۷/۳۵۱/۲ | ۵/۱۸۱/۶ | شخص ثالث و مواد | | |
| -۱۲/۸ | ۶۶/۴ | ۷۹/۳ | ۱/۷۱۸/۴ | ۳/۰۵/۵ | ۲/۰۱/۸ | ۱/۵ | ۱۵/۱ | ۳۳/۵ | ۱/۸۲۲/۱ | ۱/۳۶۵/۱ | ۲/۵۸۶/۸ | ۱/۰۳/۰/۷ | ۱/۲۸۸/۹ | ۱/۸ | ۵/۸ | ۳۳/۱ | ۲/۸۴۴/۹ | ۲/۳۶۶/۸ | درمان | | |
| -۱/۰۷۷/۹ | -۳۲/۲ | ۱/۰۶۵/۷ | -۱۱/۹ | ۲/۷۲/۲ | ۲/۰/۲ | ۰/۰ | ۰/۰ | ۰/۰ | ۰/۰ | ۰/۰ | ۳/۶/۸ | ۱۴/۴ | ۱۱/۳ | ۰/۰ | ۰/۰ | ۰/۰ | ۰/۰ | ۰/۰ | کشتی | | |
| ۲۳/۱ | ۲/۰/۹ | -۲/۲ | ۶۹/۰ | ۱۲/۱ | ۱۳/۰ | ۰/۰ | ۰/۰ | ۰/۰ | ۰/۰ | ۰/۰ | ۳۳/۰/۳ | ۶/۰/۵ | ۱۹/۴ | ۰/۳ | ۰/۰ | ۳۶/۲ | ۲/۲/۳ | ۱۶/۴ | هوایما | | |
| -۹/۷ | -۶/۳ | ۸۵/۴ | -۲۴/۵ | ۱۷۴/۷ | ۱۱۶/۱ | ۱/۵ | ۰/۷ | ۲۲/۱ | ۸۸/۷ | ۷/۶/۶ | ۳۸۷/۶ | ۱۰۷/۴ | ۳۱۱/۸ | ۳/۸ | ۱/۱ | ۲۳۴/۴ | ۵/۲۸/۶ | ۱۵۸/۰ | مهندسی | | |
| ۱۷/۱ | ۱۷/۳ | ۰/۳ | ۲/۱ | ۰/۰ | ۲/۰ | ۰/۰ | ۰/۰ | ۰/۰ | ۰/۰ | ۰/۰ | ۱۲/۲ | ۷/۲ | ۱۱/۷ | ۷/۴ | ۰/۰ | ۲۱/۲ | ۱۴/۶ | ۱۲/۰ | بول | | |
| ۱/۹ | ۴۲/۷ | ۴/۰/۷ | ۵۵/۰/۱ | ۳/۰/۰/۹ | ۴/۰/۰/۰ | ۲/۴ | ۳/۷ | ۳۴/۳ | ۴۵/۰ | ۲۳۵/۸ | ۱/۲۸۹/۵ | ۳۷۷/۶ | ۶/۶/۵ | ۴/۳ | ۳/۲ | ۶۷/۱ | ۱/۵۸۳/۴ | ۹۴۷/۸ | مسئولیت | | |
| ۰/۰ | ۰/۰ | ۰/۰ | ۰/۲ | ۰/۰ | ۰/۰ | ۵/۳ | ۰/۰ | -۶۵/۱/۱ | ۰/۲ | -۰/۰ | ۰/۰ | ۰/۰ | ۰/۰ | ۰/۰ | ۰/۰ | ۰/۰ | ۰/۰ | ۰/۰ | اعتبار | | |
| -۰/۶ | ۲۸/۴ | ۲۹/۰ | ۱۲/۳ | ۱۳۶/۳ | ۱۸/۰/۷ | ۳/۴ | ۰/۳ | ۳۹/۵ | ۴۱/۷ | ۸/۷ | ۴۲۷/۵ | ۶۶/۵ | ۳/۰/۴ | ۱/۶ | ۰/۹ | ۴۴۱/۰ | ۴۴۳/۵ | ۸۲/۰ | نفت و انرژی | | |
| ۰/۰ | ۰/۰ | ۰/۰ | ۰/۰ | ۰/۰ | ۰/۰ | ۰/۰ | ۰/۰ | ۰/۰ | ۰/۰ | ۰/۰ | ۲/۸ | ۲/۲ | ۲/۶ | ۰/۶ | ۰/۰ | ۲/۵ | ۰/۰ | ۰/۰ | سایر انواع | | |
| -۲۶/۶ | ۵۶/۶ | ۸۳/۲ | ۷/۰/۵/۶ | ۴/۱۴۲/۷ | ۳/۶۵۴/۵ | ۲/۱ | ۶/۸ | ۱۸/۳ | ۸/۲۳۲/۲ | ۶/۹۶۶/۹ | ۱۳/۹۷۷/۰ | ۴/۰/۷/۴ | ۷/۵۵/۰/۸ | ۲/۴ | ۳/۴/۶ | ۴۱/۹ | ۱۷/۰/۰/۹ | ۱۱/۵۵۳/۶ | جمع غیر زندگی | | |
| ۴/۸ | ۲۲/۰ | ۱۷/۲ | ۸۸۸/۱ | ۱۶۳/۲ | ۴۵۶/۴ | ۹/۰ | ۳/۱/۵ | ۶۶/۸ | ۳/۷۸۴/۹ | ۲/۶۶۸/۶ | ۴/۰/۳/۲/۸ | ۱/۰۴/۰/۷ | ۱/۸۰۳/۴ | ۲/۵/۷ | ۶۵/۴ | ۵۶/۲ | ۳/۲/۳/۰/۶ | ۲/۰/۸۳۷/۱ | زندگی (عم) | | |
| -۱۹/۸ | ۴۸/۸ | ۶۸/۶ | ۸/۷۶۶/۵ | ۴/۳/۰/۶/۰ | ۴/۱۵/۰/۸ | ۲/۷ | ۱۰۰/۰ | ۳/۰/۲ | ۱۲/۰/۲۷/۱ | ۹/۲۳/۵/۵ | ۱۸/۰/۰/۴/۸ | ۵/۹۴۸/۱ | ۹/۳/۵/۶/۲ | ۶/۰ | ۱۰/۰ | ۵۲/۰ | ۴۹/۱۳۹/۶ | ۳/۲۳۴/۷ | جمع کل | | |

جدول شماره الف ۱۸-۲- تعداد بیمه نامه صادره و تعداد خسارت پرداختی شرکت بیمه پاسارگاد

| رشته | تعداد خسارت پرداختی | | | | تعداد بیمه نامه صادره | | | | | |
|------------------|---------------------|------------------|-------------|-----------|-----------------------|-------------------|------------------|-------------|-----------|-----------|
| | سهام از بازار (%) | سهام از شرکت (%) | نرخ رشد (%) | ۱۳۹۹ | ۱۳۹۸ | سهام از بازار (%) | سهام از شرکت (%) | نرخ رشد (%) | ۱۳۹۹ | ۱۳۹۸ |
| آتش سوزی | ۱/۹۷ | ۰/۰۹ | -۵۷/۲ | ۱,۱۸۲ | ۲,۴۷۳ | ۵/۳۴ | ۵/۹۷ | -۱۰/۱ | ۱۸۳,۲۸۹ | ۲۰۳,۹۸۳ |
| باربری | ۱/۱۶ | ۰/۰۰ | -۳/۶۴ | ۲۸ | ۴۴ | ۱۷۹ | ۰/۳۱ | -۳/۶۶ | ۹,۴۵۲ | ۱۴,۸۹۷ |
| حوادث | ۰/۲۰ | ۰/۰۱ | -۳/۵/۶ | ۱۵۰ | ۲۳۳ | ۰/۶۱ | ۰/۶۶ | -۲/۴ | ۱۴,۱۴۸ | ۱۴,۴۹۰ |
| حوادث راننده | ۲/۹۶ | ۰/۱۱ | -۸/۱ | ۱,۴۱۰ | ۱,۵۳۴ | ۲/۷۶ | ۲/۷۲ | ۱۰/۶ | ۶۵۷,۴۳۹ | ۵۹۴,۳۲۷ |
| بدنه اتومبیل | ۲/۵۶ | ۰/۹۶ | -۱۱/۲ | ۱۲,۳۹۱ | ۱۳,۹۵۰ | ۲/۶۵ | ۳/۳۵ | ۸/۱ | ۱۰۲,۷۴۴ | ۹۵,۰۴۱ |
| شخص ثالث و مازاد | ۲/۸۶ | ۲/۷۸ | -۱۹/۲ | ۳۵,۸۵۳ | ۴۴,۳۹۹ | ۲/۷۶ | ۲/۴۲ | ۱۰/۶ | ۶۵۷,۴۳۹ | ۵۹۴,۳۲۷ |
| درمان | ۱/۹۵ | ۷۷/۴۹ | ۷/۴ | ۹۲۱,۵۸۹ | ۸۵۸,۲۳۱ | ۰/۳۹ | ۰/۰۷ | -۹/۸۵ | ۲,۲۶۴ | ۱۵۵,۱۶۲ |
| کشتی | ۰/۲۶ | ۰/۰۰ | ۰/۰ | ۱ | ۱ | ۰/۰۰ | ۰/۰۰ | - | ۰ | ۰ |
| هواپیما | ۰/۰۰ | ۰/۰۰ | - | ۰ | ۰ | ۰/۱۰ | ۰/۰۰ | ۱۰۰/۰ | ۲ | ۱ |
| مهندسی | ۰/۲۶ | ۰/۰۰ | -۲۲/۹ | ۲۷ | ۳۵ | ۰/۲۳ | ۰/۰۱ | ۲۵/۶ | ۲۲۱ | ۱۷۶ |
| پول | ۰/۰۰ | ۰/۰۰ | - | ۰ | ۰ | ۱/۱۸ | ۰/۰۰ | -۶/۳ | ۳۰ | ۳۲ |
| مستوفیت | ۱/۸۰ | ۰/۲۶ | -۶/۹ | ۳,۲۹۳ | ۳,۵۳۸ | ۲/۰۱ | ۱/۲۲ | ۱۱/۸ | ۳۲۷,۳۱۷ | ۳۳۳,۳۷۶ |
| اعتبار | ۵/۸۸ | ۰/۰۰ | ۰/۰ | ۱ | ۱ | ۰/۰۰ | ۰/۰۰ | - | ۰ | ۰ |
| نفت و انرژی | ۰/۰۰ | ۰/۰۰ | -۱۰۰/۰ | ۰ | ۱ | ۱/۲۴ | ۰/۰۰ | ۱۰/۰ | ۱۱ | ۱۰ |
| سایر انواع | ۰/۰۰ | ۰/۰۰ | - | ۰ | ۰ | ۰/۳۶ | ۰/۰۰ | - | ۱۴ | ۰ |
| جمع غیر زندگی | ۱/۹۷ | ۷۵/۷۰ | ۵/۶ | ۹۷۵,۹۲۵ | ۹۲۴,۴۴۰ | ۲/۷۶ | ۵/۴/۲ | -۲/۴ | ۱,۶۶۴,۳۷۰ | ۱,۷۰۵,۸۲۲ |
| زندگی (عم) | ۲۹/۱۲ | ۲۴/۳۰ | -۲/۶ | ۳۱۳,۲۱۲ | ۳۹۹,۴۲۴ | ۳/۸/۶ | ۴/۵۷۸ | ۲۵/۶ | ۱,۴۰۵,۰۲۲ | ۱,۱۱۸,۳۳۱ |
| جمع کل | ۲/۵۵ | ۱۰۰/۰۰ | -۲/۶ | ۱,۲۸۹,۱۳۷ | ۱,۳۲۳,۸۶۴ | ۴/۷۹ | ۱۰۰/۰۰ | ۸/۷ | ۳,۰۶۹,۳۹۲ | ۲,۸۲۴,۱۵۳ |

میلیارد ریال

جدول شماره الف-۱۹- عملکرد شرکت بیمه معلم

| تغییر (واحد) | ضریب خسارت | | | | | خسارت پرداختی | | | | | | | | | | حق بیمه تولیدی | | | | | | | | | | رشته |
|--------------|------------|----------|----------|---------------|-----------------|------------------|-----------------|-------------|----------|----------|----------|---------------|-----------------|------------------|-----------------|----------------|----------|----------|---------------|------------------|--|--|--|--|--|------|
| | ۱۳۹۹ (%) | ۱۳۹۸ (%) | واقع شده | موقوف اول سال | موقوف پایان سال | سهم از بازار (%) | سهم از شرکت (%) | نرخ رشد (%) | ۱۳۹۹ | ۱۳۹۸ | عاید شده | ذخیره اول سال | ذخیره پایان سال | سهم از بازار (%) | سهم از شرکت (%) | نرخ رشد (%) | ۱۳۹۹ | ۱۳۹۸ | جمع غیر زندگی | زندگی (صم) | | | | | | |
| ۱۷/۱ | ۵۷/۱ | ۴۰/۱ | ۴۰۹/۳ | ۴۰/۸ | ۴۰/۳ | ۳/۰ | ۱/۷ | ۱۱۰/۹ | ۳۸۷/۲ | ۱۸۷/۲ | ۷۱۶/۲ | ۷۸۴/۵ | ۳۳۵/۷ | ۷/۲ | ۷/۶ | ۳۶/۷ | ۸۰۶/۸ | ۵۸/۲ | ۵۵/۲ | آتش سوزی | | | | | | |
| -۴۸۴/۰ | ۶۳/۷ | ۵۴۷/۷ | ۲۰۸/۸ | ۴۸۱/۹ | ۶۰۳/۸ | ۲/۹ | ۰/۴ | -۹/۰ | ۸۷/۲ | ۹۰۴/۹ | ۳۲۸/۰ | ۱۲۸/۰ | ۲۰۷/۰ | ۳/۳ | ۱/۳ | ۴۳/۶ | ۴۰۶/۶ | ۲۸۳/۱ | ۲۸۳/۱ | باربری | | | | | | |
| -۱۳/۸ | ۳۵/۱ | ۴۸/۹ | ۳۴۷/۷ | ۳۰/۱ | ۱۶/۱ | ۱۷/۴ | ۱/۶ | -۱۹/۸ | ۳۶۱/۷ | ۴۵۰/۹ | ۹۹۱/۳ | ۳۱۲/۱ | ۲۸۸/۰ | ۱۵/۴ | ۳/۲ | ۱/۸ | ۹۶۷/۲ | ۹۴۹/۶ | ۹۴۹/۶ | حوادث | | | | | | |
| ۱۰/۱ | ۹۷/۶ | ۸۷/۶ | ۱,۰۷۵/۵ | ۲۸۶/۹ | ۴۴۴/۰ | ۴/۱ | ۶/۶ | ۵۷/۶ | ۱,۰۱۸/۴ | ۶۶۶/۰ | ۱,۱۰۱/۵ | ۴۶۲/۸ | ۵۱۰/۸ | ۳/۴ | ۳/۷ | ۱۰/۶ | ۱,۱۴۹/۵ | ۱,۰۳۹/۳ | ۱,۰۳۹/۳ | حوادث راننده | | | | | | |
| -۱۳/۸ | ۴۶/۰ | ۵۹/۸ | ۶۲۸/۷ | ۵۴/۰ | ۶۱/۸ | ۲/۲ | ۲/۸ | ۱۰/۷ | ۶۲۰/۸ | ۵۶۰/۶ | ۱,۳۶۶/۷ | ۴۹۷/۹ | ۷۹۲/۶ | ۷/۳ | ۵/۴ | ۵۴/۳ | ۱,۶۵۸/۶ | ۱,۰۷۵/۱ | ۱,۰۷۵/۱ | بدنه اتومبیل | | | | | | |
| -۱۱/۹ | ۹۲/۱ | ۱۰۳/۹ | ۶,۸۲۵/۲ | ۲,۲۷۱/۱ | ۲,۸۳۸/۶ | ۳/۸ | ۳/۰۵ | ۲۹/۷ | ۶,۷۵۷/۷ | ۵,۲۱۰/۹ | ۷,۴۱۴/۵ | ۲,۹۰۲/۳ | ۳,۳۶۶/۹ | ۳/۵ | ۳/۶ | ۱۵/۸ | ۹,۷۰۸/۰ | ۸,۳۲۳/۰ | ۸,۳۲۳/۰ | شخص ثالث و موارد | | | | | | |
| -۳/۴ | ۹۰/۵ | ۹۳/۹ | ۶,۹۱۷/۸ | ۶۱/۶ | ۱۰/۳ | ۶/۲ | ۲/۴ | ۲/۶ | ۶,۹۶۹/۱ | ۶,۰۵۴/۱ | ۵,۳۳۴/۵ | ۲,۱۱۶/۴ | ۱,۸۸۴/۲ | ۳/۳ | ۱۷/۰ | ۰/۹ | ۵,۲۰۲/۳ | ۵,۱۵۷/۶ | ۵,۱۵۷/۶ | درمان | | | | | | |
| ۷۹/۰ | ۸۸۸/۳ | ۸۹/۳ | ۱۳,۵۹۱/۸ | ۴۲۷/۷ | ۱۰,۶۲۴/۳ | ۶۹/۶ | ۱۵/۳ | ۲۲/۴ | ۳,۳۹۳/۳ | ۱,۰۴۴/۸ | ۱,۵۳۰/۱ | ۵۷۴/۰ | ۲,۶۰۱/۸ | ۲/۸۷ | ۱۱/۰ | ۲/۵/۹ | ۳,۳۶۹/۳ | ۱,۱۰۱/۵ | ۱,۱۰۱/۵ | کشتی | | | | | | |
| ۶۵/۰ | ۱۲۵/۱ | ۶۰/۱ | ۱/۹ | ۰/۶ | ۱/۶ | ۰/۱ | ۰/۰ | -۲۲/۸ | ۰/۶ | ۰/۸ | ۱/۵ | ۰/۵ | ۱/۱ | ۰/۰ | ۳۱/۵ | ۱/۴ | ۱/۴ | ۱/۱ | ۱/۱ | هوایما | | | | | | |
| ۳۷/۴ | ۴۲/۲ | ۱۰/۸ | ۲۱۷/۱ | ۳۶/۸ | ۶۶/۶ | ۲/۷ | ۰/۷ | ۲۰/۶/۴ | ۱۵۶/۱ | ۵۷/۳ | ۵۱۴/۸ | ۸۹/۰ | ۸۹/۲ | ۳/۷ | ۱/۷ | ۴۵/۵ | ۵۲۳/۹ | ۳۶۰/۱ | ۳۶۰/۱ | مهندسی | | | | | | |
| ۰/۰ | ۰/۰ | ۰/۰ | ۰/۰ | ۰/۰ | ۰/۰ | ۰/۰ | ۰/۰ | ۰/۰ | ۰/۰ | ۰/۰ | ۰/۰ | ۰/۰ | ۰/۰ | ۰/۰ | ۰/۰ | ۰/۰ | ۰/۰ | ۰/۰ | ۰/۰ | بول | | | | | | |
| ۷۱/۸ | ۱۲۶/۴ | ۵۴/۶ | ۱,۸۲۵/۷ | ۱۱۸/۱ | ۶۲۷/۴ | ۶/۷ | ۵/۷ | ۱۲/۶/۹ | ۱,۲۷۷/۴ | ۴۵۹/۱ | ۱,۴۴۴/۹ | ۳۵۰/۴ | ۶۲۲/۵ | ۴/۶ | ۵/۶ | ۹۲/۴ | ۱,۲۲۲/۹ | ۸۵۴/۴ | ۸۵۴/۴ | مسئولیت | | | | | | |
| ۲,۲۵۵/۹ | ۰/۰ | -۲,۲۵۵/۹ | ۰/۰ | ۳۸/۹ | ۳۸/۹ | ۰/۰ | ۰/۰ | -۱۰۰/۰ | ۰/۰ | -۱/۳ | ۰/۰ | ۰/۰ | ۰/۰ | ۰/۰ | ۰/۰ | ۰/۰ | ۰/۰ | ۰/۰ | ۰/۰ | اعتبار | | | | | | |
| ۲/۰/۴ | ۱۸۸/۶ | ۱۶۸/۱ | ۸/۳ | ۱/۹ | ۸/۱ | ۰/۰ | ۰/۰ | ۰/۰ | ۰/۴ | ۰/۰ | ۶/۴ | ۰/۰ | ۶/۶ | ۰/۰ | ۰/۰ | ۰/۰ | ۰/۰ | ۰/۰ | ۰/۰ | نفت و انرژی | | | | | | |
| ۰/۰ | ۰/۰ | ۰/۰ | ۰/۰ | ۰/۰ | ۰/۰ | ۰/۰ | ۰/۰ | ۰/۰ | ۰/۰ | ۰/۰ | ۰/۰ | ۰/۰ | ۰/۰ | ۰/۰ | ۰/۰ | ۰/۰ | ۰/۰ | ۰/۰ | ۰/۰ | سایر انواع | | | | | | |
| ۵۰/۲ | ۱۴۴/۲ | ۹۴/۰ | ۳۰,۵۷/۸ | ۴,۴۵۰/۴ | ۱۵,۴۴۴/۸ | ۴/۸ | ۸۵/۷ | ۶۰/۲ | ۱۹,۰۱۲/۹ | ۱۳,۵۶۳/۵ | ۲۰,۸۴۸/۳ | ۷,۷۱۷/۹ | ۱۰,۵۶۶/۳ | ۲/۷ | ۸۳/۱ | ۲/۸۶ | ۲۵,۵۱۶/۶ | ۱۹,۸۳۶/۰ | ۱۹,۸۳۶/۰ | جمع غیر زندگی | | | | | | |
| ۳۹/۰ | ۱۱۰/۳ | ۷۱/۴ | ۲,۸۳۱/۵ | ۹۴/۵ | ۱۸۹/۱ | ۷/۶ | ۱۴/۳ | ۹۳/۸ | ۳,۱۷۶/۸ | ۲,۵۶۶/۱ | ۲,۵۶۶/۱ | ۵۴/۰/۶ | ۵۳۳/۷ | ۴/۱ | ۱۶/۹ | ۳۳/۷ | ۵,۱۷۲/۱ | ۳,۸۶۷/۱ | ۳,۸۶۷/۱ | زندگی (صم) | | | | | | |
| ۴۸/۹ | ۱۴۰/۵ | ۹۱/۵ | ۳۲,۸۸۹/۳ | ۴,۵۴۴/۸ | ۱۵,۶۳۳/۸ | ۵/۰ | ۱۰۰/۰ | ۶۶/۰ | ۲۲,۱۸۹/۷ | ۱۵,۱۰۲/۵ | ۲۳,۴۱۴/۴ | ۸,۲۵۸/۵ | ۱۱,۰۸۰/۱ | ۲/۷ | ۱۰۰/۰ | ۲۹/۵ | ۳۰,۶۸۸/۶ | ۲۳,۷۰۳/۱ | ۲۳,۷۰۳/۱ | جمع کل | | | | | | |

جدول شماره الف ۱۹-۲- تعداد بیمه نامه صادره و تعداد خسارت پرداختی شرکت بیمه معلم

| رشته | تعداد خسارت پرداختی | | | | تعداد بیمه نامه صادره | | | |
|------------------|---------------------|-----------|----------------|------------------|-----------------------|-------|----------------|-----------------|
| | ۱۳۹۹ | ۱۳۹۸ | تغییر درصد (%) | سهم از بازار (%) | ۱۳۹۹ | ۱۳۹۸ | تغییر درصد (%) | سهم از شرکت (%) |
| آتش سوزی | ۱۶۱,۵۹۸ | ۱۵۵,۷۷۶ | ۷/۲ | ۴/۷۰ | ۵/۸۹ | ۷/۲ | ۵/۸۹ | ۵/۸۹ |
| باربری | ۲۴۹,۹۹۳ | ۲۷۰,۳۷۷ | -۷/۴ | ۴۷/۲۹ | ۹/۱۱ | -۷/۴ | ۹/۱۱ | ۹/۱۱ |
| حوادث | ۲۲۷,۵۵۲ | ۲۰۲,۳۰۷ | ۱۲/۵ | ۹/۷۹ | ۸/۲۹ | ۱۲/۵ | ۸/۲۹ | ۸/۲۹ |
| حوادث راننده | ۸۴۲,۱۰۵ | ۹۳۰,۳۵۶ | -۹/۵ | ۳/۵۳ | ۳/۶۸ | -۹/۵ | ۳/۶۸ | ۳/۶۸ |
| بدنه اتومبیل | ۱۵۹,۶۸۶ | ۱۶۲,۸۷۱ | -۱/۹ | ۴/۱۲ | ۵/۸۲ | -۱/۹ | ۵/۸۲ | ۵/۸۲ |
| شخص ثالث و مازاد | ۸۴۲,۱۰۵ | ۹۳۰,۳۵۶ | -۹/۵ | ۳/۵۳ | ۳/۶۸ | -۹/۵ | ۳/۶۸ | ۳/۶۸ |
| درمان | ۵۶۰ | ۳,۱۲۲ | -۸۲/۱ | ۰/۱۰ | ۰/۲ | -۸۲/۱ | ۰/۲ | ۰/۲ |
| کشتی | ۴۶ | ۷۹ | -۴۱/۸ | ۰/۶۹ | ۰/۰۰ | -۴۱/۸ | ۰/۰۰ | ۰/۰۰ |
| هواپیما | ۶۸ | ۹۲ | -۲۶/۱ | ۲/۲۹ | ۰/۰۰ | -۲۶/۱ | ۰/۰۰ | ۰/۰۰ |
| مهندسی | ۱۱,۱۶۶ | ۱۳,۱۲۱ | -۱۴/۹ | ۱۱/۸۰ | ۰/۴۱ | -۱۴/۹ | ۰/۴۱ | ۰/۴۱ |
| پول | ۰ | ۰ | - | ۰/۰۰ | ۰/۰۰ | - | ۰/۰۰ | ۰/۰۰ |
| مستولیت | ۱۷۲,۸۷۸ | ۱۷۴,۲۸۲ | -۰/۸ | ۹/۳۳ | ۶/۳۰ | -۰/۸ | ۶/۳۰ | ۶/۳۰ |
| اعتبار | ۰ | ۰ | - | ۰/۰۰ | ۰/۰۰ | - | ۰/۰۰ | ۰/۰۰ |
| نفت و انرژی | ۱۹ | ۱۸ | ۵/۶ | ۲/۱۳ | ۰/۰۰ | ۵/۶ | ۰/۰۰ | ۰/۰۰ |
| سایر انواع | ۰ | ۰ | - | ۰/۰۰ | ۰/۰۰ | - | ۰/۰۰ | ۰/۰۰ |
| جمع غیر زندگی | ۲,۶۶۷,۷۷۶ | ۲,۸۳۷,۳۶۷ | -۶/۰ | ۴/۴۲ | ۹/۲۱ | -۶/۰ | ۹/۲۱ | ۹/۲۱ |
| زندگی (عم) | ۷۶,۵۸۸ | ۶۹,۱۱۰ | ۱۰/۸ | ۲/۱۰ | ۲/۷۹ | ۱۰/۸ | ۲/۷۹ | ۲/۷۹ |
| جمع کل | ۲,۷۴۴,۳۷۴ | ۲,۹۰۶,۴۷۷ | -۵/۶ | ۴/۲۹ | ۱۰۰/۰۰ | -۵/۶ | ۱۰۰/۰۰ | ۱۰۰/۰۰ |

| میلیارد ریال | کسرات برداشتی | | | | | | | | | | حق بیمه تولیدی | | | | | | | | | | رشته |
|--------------|---------------|-------------|----------|---------------|-----------------|------------------|-----------------|-------------|---------|---------|----------------|---------------|-----------------|------------------|-----------------|---------------|---------|---------|------------------|--|------|
| | ضریب خسارت | | | | | کسرات برداشتی | | | | | حق بیمه تولیدی | | | | | کسرات برداشتی | | | | | |
| | ۱۳۹۹ (٪) | ۱۳۹۸ (٪) | واقع شده | موقوف اول سال | موقوف پایان سال | سهم از بازار (٪) | سهم از شرکت (٪) | نرخ رشد (٪) | ۱۳۹۹ | ۱۳۹۸ | عاید شده | ذخیره اول سال | ذخیره پایان سال | سهم از بازار (٪) | سهم از شرکت (٪) | نرخ رشد (٪) | ۱۳۹۹ | ۱۳۹۸ | | | |
| تغییر (واحد) | | | سال | سال | (٪) | (٪) | (٪) | | | | سال | سال | (٪) | (٪) | (٪) | | | | | | |
| ۲۹۸/۹ | ۷۵/۷ | ۳۷۴/۶ | ۱۳۶/۴ | ۹/۸ | ۹۱/۲ | ۰/۴ | ۲/۰ | -۷۹/۹ | ۵۴/۰ | ۲۶۸/۶ | ۱۸۰/۲ | ۳۳/۵ | ۳۴/۰ | ۰/۵ | ۵/۷ | ۸۷/۱ | ۲۰۰/۶ | ۱۵۷/۲ | آتش سوزی | | |
| -۲/۳ | ۲/۴ | ۴/۷ | ۱/۷ | ۰/۸ | ۱/۷ | ۰/۰ | ۰/۰ | -۵۲/۳ | ۰/۸ | ۱/۶ | ۷۰/۸ | ۲۸/۱ | ۶۰/۲ | ۰/۸ | ۲/۹ | ۱۲۱/۷ | ۱۵۲/۹ | ۴۶/۴ | باربری | | |
| ۶۶/۶ | ۶/۹ | -۵۹/۷ | ۰/۹ | ۳/۰ | ۲/۹ | ۰/۰ | ۰/۰ | -۴۲/۲ | ۱/۰ | ۱/۸ | ۱۳/۰ | ۱۳/۲ | ۰/۸ | ۰/۰ | -۹/۰ | ۰/۵ | ۲۶/۵ | ۲۶/۵ | حوادث | | |
| ۱۶۹/۱ | ۲۲۴/۲ | ۵۵/۰ | ۲۵۱/۳ | ۱۹/۱ | ۹۱/۷ | ۰/۷ | ۶/۵ | ۳۳۱/۱ | ۱۷۸/۸ | ۴۱/۵ | ۱۱۲/۱ | ۴۶/۰ | ۵۷/۳ | ۰/۴ | ۳/۵ | ۲۰/۹ | ۱۲۲/۴ | ۱۵۲/۰ | حوادث راننده | | |
| -۱۱/۸ | ۴۵/۰ | ۵۶/۸ | ۸۴/۰ | ۱/۵ | ۹/۲ | ۰/۳ | ۲/۸ | ۲۴/۸ | ۷۶/۳ | ۵۶/۶ | ۱۸۶/۶ | ۶۲/۶ | ۱۱۴/۹ | ۰/۳ | ۶/۵ | ۵۲/۳ | ۲۲۸/۲ | ۱۴۸/۹ | بدنه اتومبیل | | |
| -۵۳/۰ | ۱۵۵/۹ | ۲۰۸/۹ | ۱,۰۷۷/۷ | ۴۴/۰/۹ | ۴۵۱/۹ | ۰/۶ | ۳۸/۷ | ۱۳/۹ | ۱,۰۶۶/۷ | ۹۳۶/۴ | ۶۹۰/۴ | ۲۶۲/۱ | ۳۵۳/۵ | ۰/۴ | ۲/۷/۶ | ۳۰/۵ | ۹۶۶/۱ | ۷۴/۰/۲ | شخص ثالث و مازاد | | |
| ۳۸/۸ | ۱۰۸/۹ | ۷۰/۱ | ۱,۲۱۳/۴ | ۹/۰ | ۱۵۵/۵ | ۰/۹ | ۴۰/۶ | ۵۳/۱ | ۱۱۱۶/۸ | ۷۲۹/۳ | ۱,۱۱۳/۸ | ۵۳۷/۹ | ۵۶۷/۱ | ۰/۷ | ۳۲/۷ | -۶/۴ | ۱,۱۴۳/۰ | ۱,۲۲۱/۰ | درمان | | |
| ۶۵/۲ | ۱۳۶/۲ | ۷۰/۹ | ۴/۰ | ۱/۰ | ۳/۶ | ۰/۰ | ۰/۱ | ۴۷/۲ | ۱/۴ | ۱/۰ | ۲/۹ | ۱/۱ | ۲/۲ | ۰/۰ | ۰/۱ | ۵۵/۶ | ۴/۰ | ۲/۶ | کشتی | | |
| ۷/۳ | ۷/۳ | ۰/۰ | ۰/۱ | ۰/۰ | ۰/۰ | ۰/۰ | ۰/۰ | ۰/۰ | ۰/۱ | ۰/۰ | ۲/۰ | ۱/۷ | ۰/۰ | ۰/۰ | -۸۶/۱ | ۰/۴ | ۲/۶ | ۲/۶ | هوایما | | |
| ۵۶/۷ | ۵۸/۷ | ۲/۰ | ۹۱/۱ | ۱۰/۷ | ۷۹/۴ | ۰/۴ | ۰/۸ | ۸۴/۴ | ۲۲/۳ | ۱۲/۱ | ۱۵۵/۱ | ۷۶/۸ | ۴۲/۵ | ۰/۹ | ۳/۵ | -۳۸/۵ | ۱۲۲/۳ | ۱۹۸/۷ | مهندسی | | |
| ۰/۰ | ۰/۰ | ۰/۰ | ۰/۰ | ۰/۰ | ۰/۰ | ۰/۰ | ۰/۰ | ۰/۰ | ۰/۰ | ۰/۰ | ۰/۰ | ۰/۰ | ۰/۰ | ۰/۰ | ۰/۰ | ۰/۰ | ۰/۰ | ۰/۰ | بول | | |
| ۴۱/۸ | ۱۱۱/۹ | ۶۶/۱ | ۲۶/۰/۵ | ۳۳/۹ | ۱۷/۰/۹ | ۰/۶ | ۴/۵ | -۲/۹ | ۱۲۳/۵ | ۱۱۷/۱ | ۲۳۲/۸ | ۹۶/۳ | ۱۱۲/۱ | ۰/۷ | ۷/۱ | ۱۸/۳ | ۲۴۸/۵ | ۲۱۰/۱ | مسئولیت | | |
| ۷۴/۵ | ۷۴/۵ | ۰/۰ | ۲۷/۶ | ۰/۰ | ۲۴/۰ | ۱۲۱/۵ | ۰/۱ | ۰/۰ | ۳/۶ | ۰/۰ | ۳۷/۱ | ۲۸/۲ | ۱/۱ | ۹/۷ | ۰/۳ | -۸۷/۴ | ۹/۹ | ۷۸/۳ | اعتبار | | |
| ۱۳/۰ | ۱۳/۰ | ۰/۰ | ۸/۰ | ۰/۰ | ۷/۳ | ۰/۲ | ۰/۱ | ۰/۰ | ۳/۰ | ۰/۰ | ۶/۶ | ۰/۰ | ۶/۲ | ۰/۳ | ۲/۵ | ۰/۰ | ۸۹/۰ | ۰/۰ | نفت و انرژی | | |
| ۰/۰ | ۰/۰ | ۰/۰ | ۰/۰ | ۰/۰ | ۰/۰ | ۰/۰ | ۰/۰ | ۰/۰ | ۰/۰ | ۰/۰ | ۰/۰ | ۰/۰ | ۰/۰ | ۰/۰ | ۰/۰ | ۰/۰ | ۰/۰ | ۰/۰ | سایر انواع | | |
| ۹/۴ | ۱۱۰/۴ | ۱۵۱/۰ | ۳,۱۵۶/۸ | ۵۳۹/۷ | ۱,۰۴۵/۳ | ۰/۷ | ۹۶/۲ | ۲/۷ | ۲,۶۴۸/۴ | ۲,۱۷۵/۸ | ۲,۸۵۹/۳ | ۱,۸۸۷/۶ | ۱,۴۱۳/۰ | ۰/۵ | ۹۲/۷ | ۱۲/۳ | ۳,۲۳۸/۷ | ۲,۸۸۴/۴ | جمع غیر زندگی | | |
| ۶۱/۴ | ۴۰/۲ | -۲۱/۲ | ۵۲/۷ | ۸/۶ | ۱۵/۹ | ۰/۳ | ۳/۸ | ۸۶/۶ | ۱۰۵/۵ | ۵۶/۶ | ۱۳۱/۲ | ۷۸/۹ | ۳۹/۴ | ۰/۲ | ۷/۳ | ۳۵/۸ | ۲۵۵/۴ | ۱۸۸/۱ | زندگی (عم) | | |
| ۸/۰ | ۱۵۷/۳ | ۹۹/۳ | ۲,۲۰۹/۶ | ۵۳۸/۳ | ۱,۰۵۱/۲ | ۰/۶ | ۱۰۰/۰ | ۲۲/۴ | ۲,۷۵۳/۹ | ۲,۲۳۲/۴ | ۲,۹۹/۶ | ۱,۲۶۶/۵ | ۱,۴۵۷/۵ | ۰/۴ | ۱۵۰/۰ | ۱۳/۷ | ۳,۴۴۴/۱ | ۳,۰۷۲/۶ | جمع کل | | |

جدول شماره الف ۲-۲- تعداد بیمه نامه صادره و تعداد خسارت پرداختی شرکت بیمه میهن

| رشته | تعداد خسارت پرداختی | | | | تعداد بیمه نامه صادره | | | |
|-----------------|---------------------|--------|-------------------|------------------|-----------------------|---------|-------------------|------------------|
| | ۱۳۹۹ | ۱۳۹۸ | نسبت از بازار (%) | نسبت از شرکت (%) | ۱۳۹۹ | ۱۳۹۸ | نسبت از بازار (%) | نسبت از شرکت (%) |
| آتش سوزی | ۳۶۶ | ۸۶۸ | ۱/۶۸ | ۲۰/۵۰ | ۱۶/۸ | ۵۷,۷۳۱ | ۴۹,۴۳۷ | |
| باربری | ۲۰ | ۵ | ۰/۷۳ | ۱/۳۷ | ۱۸/۰ | ۳,۸۶۷ | ۳,۲۷۷ | |
| حوادث | ۳۸ | ۱۷ | ۰/۳۹ | ۳/۲۲ | -۹/۲ | ۹,۰۷۹ | ۱۵,۲۷۵ | |
| حوادث راننده | ۲۹ | ۱۱۶ | ۰/۳۵ | ۳/۰۲ | -۲۳/۲ | ۸۴,۵۳۱ | ۱۱۰,۰۳۵ | |
| بدنه اتومبیل | ۲,۵۴۳ | ۱,۹۹۹ | ۰/۴۰ | ۵/۵۰ | ۱۷/۸ | ۱۵,۵۰۲ | ۱۳,۱۶۴ | |
| شخص ثالث و عارض | -۸۳ | ۵,۸۴۷ | ۰/۳۵ | ۳/۰۲ | -۲۳/۲ | ۸۴,۵۳۱ | ۱۱۰,۰۳۵ | |
| درمان | ۸۴,۹۵ | ۶۲,۷۲۴ | ۰/۴۵ | ۰/۹۴ | -۷۷/۹ | ۲,۶۵۲ | ۱۱,۹۹۶ | |
| کشتی | ۱۰۰/۰ | ۱ | ۲/۲۳ | ۰/۵ | ۵۰/۰ | ۱۵۰ | ۱۰۰ | |
| هواپیما | ۰ | ۱ | ۰/۰۰ | ۰/۰۰ | -۱۰۰/۰ | ۰ | ۴ | |
| مهندسی | ۱۹۵/۲ | ۱۸۶ | ۰/۸۴ | ۰/۲۸ | ۲۲/۶ | ۷۹۱ | ۶۴۵ | |
| پول | ۰ | ۰ | ۰/۲۴ | ۰/۰۰ | ۵۰/۰ | ۶ | ۴ | |
| مستولیت | -۱۱/۰ | ۹۶۴ | ۱/۵۴ | ۶/۸۴ | ۱۵/۹ | ۱۹,۲۵۰ | ۱۶,۶۰۷ | |
| اعتبار | ۰ | ۰ | ۰/۰۰ | ۰/۰۰ | - | ۰ | ۰ | |
| نفت و انرژی | ۹۶۶/۷ | ۳ | ۲/۷۵ | ۰/۰۱ | ۱۵۰/۰ | ۲۰ | ۸ | |
| سایر انواع | - | ۰ | ۰/۰۰ | ۰/۰۰ | - | ۰ | ۰ | |
| جمع غیر زندگی | ۳۵/۵ | ۵۳,۹۵۳ | ۰/۴۶ | ۹۸/۷۶ | -۳۳/۵ | ۳۷۸,۱۱۰ | ۴۱۸,۰۹۸ | |
| زندگی (عم) | ۶۸۱ | ۴۸۹ | ۰/۱۰ | ۱/۲۴ | -۲۱/۳ | ۳,۵۰۲ | ۴,۴۵۲ | |
| جمع کل | ۳,۵۷ | ۵۴,۳۹۲ | ۰/۴۴ | ۱۰۰/۰۰ | -۳۳/۴ | ۲۸۱,۶۱۲ | ۴۲۲,۵۵۰ | |

جدول شماره الف-۱ / عملکرد شرکت بیمه کوثر

| میلیارد ریال | صنایع برداشتی | | | | | | حق بیمه تولیدی | | | | | | رشته | | | | | | | | | |
|------------------|---------------|--------------|----------|----------|----------|---------------|-----------------|------------------|-----------------|-------------|----------|----------|---------|----------|---------------|-----------------|------------------|-----------------|-------------|----------|------------------|----------|
| | ضریب خسارت | تغییر (واحد) | ۱۳۹۸ (٪) | ۱۳۹۹ (٪) | واقع شده | موقوف اول سال | موقوف پایان سال | سهم از بازار (٪) | سهم از شرکت (٪) | نرخ رشد (٪) | ۱۳۹۹ | ۱۳۹۸ | | عاید شده | ذخیره اول سال | ذخیره پایان سال | سهم از بازار (٪) | سهم از شرکت (٪) | نرخ رشد (٪) | ۱۳۹۹ | ۱۳۹۸ | |
| آتش سوزی | ۶۸/۵ | ۲۸/۵ | ۶۳۷/۱ | ۳۵۱/۵ | ۶۸/۸ | ۶/۶ | ۶/۱ | ۵۴/۷ | ۸۴/۷ | ۵۴۶/۶ | ۲۲۷۳/۷ | ۵۴۵/۵ | ۸۴۸/۲ | ۶/۵ | ۶/۹ | ۴۹/۹ | ۲۴۲۴/۴ | ۱۶۱۷/۶ | ۴۹/۹ | ۲۴۲۴/۴ | ۱۶۱۷/۶ | آتش سوزی |
| باربری | ۶/۵ | ۳/۵ | ۲۴/۲ | ۱۵/۹ | ۴۳/۷ | ۲/۵ | ۳/۳ | ۱۵/۵ | ۶۶/۲ | ۶۶/۲ | ۳۵۴/۸ | ۱۳۴/۲ | ۳۴۷/۶ | ۴/۳ | ۱/۵ | ۱۲/۴ | ۵۲۶/۵ | ۲۳۸/۶ | ۵۲۶/۵ | ۲۳۸/۶ | باربری | |
| حوادث | ۶/۹ | ۶/۵ | ۶۱۹/۷ | ۲۷/۹ | ۲/۷ | ۳/۲ | ۳/۵ | ۴۴/۶ | ۶۲۶/۹ | ۴۳۳/۷ | ۹۱۷/۵ | ۱۱۴/۹ | ۱۳۷/۵ | ۱۴/۹ | ۷/۶ | ۴۵/۷ | ۹۳۴/۲ | ۶۶۴/۲ | ۹۳۴/۲ | ۶۶۴/۲ | حوادث | |
| حوادث راننده | ۲/۱ | ۷۸/۹ | ۸۱/۱ | ۹۱۸/۸ | ۲۵/۲ | ۳/۵ | ۴/۲ | ۲۹/۴ | ۸۵۹/۵ | ۶۶۴/۳ | ۱,۱۶۴/۱ | ۴۳۳/۴ | ۶۱۲/۷ | ۴/۵ | ۳/۸ | ۴۲/۶ | ۱,۳۳۳/۳ | ۹۴۱/۸ | ۱,۳۳۳/۳ | ۹۴۱/۸ | حوادث راننده | |
| بدنه اتومبیل | ۶/۳ | ۵۱/۴ | ۵۷/۷ | ۷۹۱/۶ | ۲۱۳ | ۱۵/۹ | ۳/۹ | ۵۵/۳ | ۸۵۵/۸ | ۵۳۳/۵ | ۱,۵۳۹/۹ | ۴۸۲/۹ | ۱,۵۲۱/۵ | ۲/۸ | ۵/۷ | ۹۲/۹ | ۲,۵۱۴/۸ | ۱,۵۴۴/۷ | ۲,۵۱۴/۸ | ۱,۵۴۴/۷ | بدنه اتومبیل | |
| شخص ثالث و موارد | ۹/۵ | ۹۹/۱ | ۱۵۸/۱ | ۷,۷۲۳/۶ | ۲,۵۵۹/۷ | ۳/۸ | ۳/۲ | ۳۳/۲ | ۶,۷۶۴/۹ | ۵,۵۷۶/۹ | ۷,۸۱۶/۹ | ۲,۷۲۴/۹ | ۴,۵۸۱/۴ | ۴/۱ | ۳/۹ | ۴۹/۵ | ۱۱,۲۸۷/۳ | ۷,۵۷۳/۷ | ۱۱,۲۸۷/۳ | ۷,۵۷۳/۷ | شخص ثالث و موارد | |
| درمان | ۲/۹ | ۸۷/۳ | ۸۴/۳ | ۵,۱۶۶/۳ | ۳۳۹/۳ | ۲۷۷/۲ | ۴/۴ | ۸/۷ | ۵,۲۳۶/۴ | ۲,۸۹۷/۴ | ۵,۹۱۸/۵ | ۱,۳۷۷/۳ | ۱,۹۷۱/۳ | ۴/۱ | ۱۸/۴ | ۶۶/۱ | ۶,۵۱۱/۹ | ۳,۹۱۹/۹ | ۳,۹۱۹/۹ | ۳,۹۱۹/۹ | درمان | |
| کشتی | ۱۴/۲ | ۲۴/۳ | ۱۵/۵ | ۵۲/۸ | ۷/۵ | ۱/۲ | ۵/۵ | -۱۶/۱ | ۲/۵ | ۳/۵ | ۲۱۷/۹ | ۵۸/۹ | ۱۶/۲ | ۱/۷ | ۵/۶ | ۹۷/۵ | ۱۹۸/۳ | ۱۵/۷ | ۱۹۸/۳ | ۱۵/۷ | کشتی | |
| هوایما | ۳۴/۱ | ۴/۵ | ۶/۵ | ۲۱/۶ | ۴۱/۲ | ۲۵/۹ | ۴/۴ | ۳,۱۵۱/۹ | ۴۴/۶ | ۱/۲ | ۵۱۸/۹ | ۱۶/۱ | ۳۳۸/۵ | ۱۵/۱ | ۷/۵ | ۷۲۱/۸ | ۶۹۸/۵ | ۸۵/۵ | ۶۹۸/۵ | ۸۵/۵ | هوایما | |
| مهندسی | ۶/۷/۵ | ۱۳/۸ | ۸۱/۳ | ۶۶/۵ | ۱۹۸/۴ | ۱/۸ | ۵/۵ | -۳۷/۳ | ۱۵/۷ | ۱۶/۵ | ۴۸۷/۵ | ۸/۵ | ۱۸۸/۶ | ۲/۹ | ۱/۲ | ۳۵/۵ | ۴۱۱/۷ | ۳۵/۵ | ۴۱۱/۷ | ۳۵/۵ | مهندسی | |
| بول | ۹۵/۹ | ۵/۵ | ۹۵/۹ | ۵/۵ | ۵/۵ | ۵/۵ | ۵/۵ | -۱۵/۵ | ۵/۵ | ۵/۵ | ۷/۵ | ۵/۵ | ۳/۸ | ۳/۹ | ۵/۵ | ۱,۵۳۶/۴ | ۷/۸ | ۵/۵ | ۷/۸ | ۵/۵ | بول | |
| مسئولیت | ۳۷/۳ | ۷۶/۳ | ۴۳/۱ | ۱,۷۹۶/۲ | ۴۲/۵ | ۲۷۲/۹ | ۱/۲ | ۹/۴ | ۱۱۸/۴ | ۱,۹۴۱/۸ | ۸۸۹/۲ | ۲,۴۱۴/۲ | ۷۳۷/۲ | ۶/۳ | ۶/۶ | -۱۸/۷ | ۲,۳۳۹/۶ | ۲,۸۷۸/۸ | ۲,۳۳۹/۶ | ۲,۸۷۸/۸ | مسئولیت | |
| اعتبار | ۵/۵ | ۵/۵ | ۵/۵ | ۵/۵ | ۵/۵ | ۵/۵ | ۵/۵ | ۵/۵ | ۵/۵ | ۵/۵ | ۵/۵ | ۵/۵ | ۵/۵ | ۵/۵ | ۵/۵ | ۵/۵ | ۵/۵ | ۵/۵ | ۵/۵ | ۵/۵ | اعتبار | |
| نفت و انرژی | ۱۵/۶ | ۱۸/۴ | ۷/۸ | ۱۸۷/۵ | ۵۲/۵ | ۱۳۸/۵ | ۸/۱ | ۵/۵ | ۱,۴۸۹/۷ | ۱۵/۴ | ۱۰۵/۴ | ۱۰۵/۴ | ۳۳۶/۵ | ۴/۲ | ۳/۴ | ۱۵۳/۶ | ۱,۲۱۳/۵ | ۵۵۵/۹ | ۱,۲۱۳/۵ | ۵۵۵/۹ | نفت و انرژی | |
| سایر انواع | ۵/۱ | ۱۱/۵ | ۱۵/۹ | ۳/۳ | ۵/۵ | ۱۵/۴ | ۵/۵ | ۱۵/۴ | ۱/۸ | ۱/۸ | ۱/۵ | ۳/۵ | ۱۷/۱ | ۱/۱ | ۵/۵ | ۴۵/۸ | ۲۴/۶ | ۲۴/۶ | ۲۴/۶ | ۲۴/۶ | سایر انواع | |
| جمع غیر زندگی | ۱/۶ | ۷۶/۲ | ۷۵/۷ | ۱,۸۱۹/۲ | ۴,۶۲۹/۸ | ۴,۶۵۱/۵ | ۴/۴ | ۸۶/۳ | ۵۶/۷ | ۱۷,۳۳۹/۱ | ۱۱,۲۳۳/۳ | ۲۶,۶۹۱/۹ | ۶,۸۸۴/۵ | ۴/۳ | ۸۴/۷ | ۴۹/۸ | ۲۹,۴۴۵/۶ | ۱۹,۹۹۱/۵ | ۲۹,۴۴۵/۶ | ۱۹,۹۹۱/۵ | جمع غیر زندگی | |
| زندگی (صم) | ۵۵/۵ | ۱۳۷/۴ | ۸۷/۴ | ۲,۴۵۵/۱ | ۶/۳ | ۸۷/۴ | ۷/۷ | ۱۵/۷ | ۳,۲۴۳/۴ | ۱,۷۸۳/۱ | ۴۶۴/۲ | ۳۶۴/۹ | ۴/۳ | ۱۵/۳ | ۳۳/۵ | ۵,۳۹۴/۸ | ۴,۳۸۶/۸ | ۳۳/۵ | ۴,۳۸۶/۸ | ۳۳/۵ | زندگی (صم) | |
| جمع کل | ۷/۵ | ۷۸/۴ | ۷۶/۴ | ۲,۵۲۹/۲ | ۴,۵۳۸/۴ | ۴,۵۳۸/۴ | ۴/۷ | ۱۵/۵ | ۵۶/۲ | ۲,۵۶۲/۶ | ۱۳,۳۷۶/۹ | ۲۶,۶۵۳/۵ | ۷,۳۳۷/۱ | ۱۱,۲۲۲/۵ | ۴/۳ | ۱۵/۵ | ۴۵/۵ | ۳۵,۳۴۵/۴ | ۲۴,۳۷۷/۸ | ۳۵,۳۴۵/۴ | ۲۴,۳۷۷/۸ | جمع کل |

جدول شماره الف ۲-۱- تعداد بیمه نامه صادره و تعداد خسارت پرداختی شرکت بیمه کوثر

| تعداد خسارت پرداختی | | | | تعداد بیمه نامه صادره | | | | رشته | | |
|---------------------|------------------|-------------|-----------|-----------------------|-------------------|------------------|-------------|-----------|-----------|------------------|
| سهام از بازار (%) | سهام از شرکت (%) | نرخ رشد (%) | ۱۳۹۹ | ۱۳۹۸ | سهام از بازار (%) | سهام از شرکت (%) | نرخ رشد (%) | | ۱۳۹۹ | ۱۳۹۸ |
| ۲۶/۳۸ | ۰/۵۵ | -۴۴/۹ | ۱۵,۸۴۴ | ۴۵,۱۳۷ | ۱۴۵ | ۲/۰۶ | ۲/۳ | ۴۹,۹۰۲ | ۴۸,۷۸۹ | آتش سوزی |
| ۱۱/۱۴ | ۰/۰۱ | ۵۰/۵ | ۲۹۲ | ۱۹۴ | ۵/۵۶ | ۱/۲۱ | ۵/۹ | ۲۹,۳۷۴ | ۲۷,۷۲۷ | باربری |
| ۱۷/۴۷ | ۰/۴۶ | -۳/۹ | ۱۳,۱۳۲ | ۱۳,۶۷۰ | ۴/۸۷ | ۴/۶۷ | ۸۸/۹ | ۱۱۳,۲۷۳ | ۵۹,۹۶۲ | حوادث |
| ۳/۸۵ | ۰/۰۶ | ۱۷/۵ | ۱,۸۳۱ | ۱,۵۵۸ | ۴/۰۳ | ۳۹,۵۹ | ۱۷/۳ | ۹۶,۸۵۴ | ۸۱۹,۴۱۹ | حوادث راننده |
| ۵/۴۸ | ۰/۹۲ | -۴/۶ | ۲۶,۴۶۳ | ۲۷,۷۴۸ | ۴/۷۸ | ۷/۶۳ | ۱۸/۹ | ۱۸۵,۱۴۶ | ۱۵۵,۶۸۷ | بدنه اتومبیل |
| ۴/۱۸ | ۱/۸۳ | -۵/۵ | ۵۲,۳۹۱ | ۵۵,۴۶۴ | ۴/۰۳ | ۳۹,۵۹ | ۱۷/۳ | ۹۶,۸۵۴ | ۸۱۹,۴۱۹ | شخص ثالث و عازاد |
| ۵/۶۳ | ۹۳/۰۴ | ۱۹۱/۸ | ۲,۶۶۳,۱۲۹ | ۹۱۲,۵۰۷ | ۵/۵۰ | ۱/۳۳ | -۱۶/۵ | ۳۲,۲۰۹ | ۳۸,۶۹۶ | درمان |
| ۰/۷۹ | ۰/۰۰ | ۰/۰ | ۳ | ۳ | ۸/۹۴ | ۰/۰۲ | ۲۹/۰ | ۶۰۰ | ۴۶۵ | کشتی |
| ۱۷/۶۸ | ۰/۰۰ | ۴۳۳/۳ | ۳۲ | ۶ | ۷/۱۲ | ۰/۰۱ | ۸۶/۱ | ۱۴۷ | ۷۹ | هواپیما |
| ۲/۵۶ | ۰/۰۱ | -۲/۰/۱ | ۲۶۳ | ۳۲۹ | ۶/۴۶ | ۰/۲۵ | ۶۳/۵ | ۶,۱۱۸ | ۳,۷۴۱ | مهندسی |
| ۰/۰۰ | ۰/۰۰ | -۱۰۰/۰ | ۰ | ۱ | ۲/۲۲ | ۰/۰۰ | -۴۴/۹ | ۵۹ | ۱۰۷ | پول |
| ۱۵/۲۹ | ۰/۹۸ | ۱۸۵/۶ | ۲۷,۹۳۹ | ۹,۷۸۴ | ۴/۷۰ | ۳/۵۹ | ۱۱/۶ | ۸۷,۱۵۰ | ۷۸,۱۱۸ | مستولیت |
| ۰/۰۰ | ۰/۰۰ | - | ۰ | ۰ | ۰/۰۰ | ۰/۰۰ | - | ۰ | ۰ | اعتبار |
| ۷/۲۵ | ۰/۰۰ | -۴۳/۸ | ۵۰ | ۸۹ | ۴/۴۹ | ۰/۰۰ | -۱۱/۱ | ۴۰ | ۴۵ | نفت و انرژی |
| ۲/۱۲ | ۰/۰۰ | ۱۰۰/۰ | ۱۶ | ۸ | ۱۹/۱۲ | ۰/۰۳ | ۵۱۲/۴ | ۷۴۱ | ۱۲۱ | سایر انواع |
| ۵/۶۷ | ۹۷/۸۷ | ۱۶۲/۷ | ۲,۸۰۱,۳۸۵ | ۱,۰۶۶,۴۹۸ | ۴/۰۲ | ۹۹,۸۸ | ۱۸/۲ | ۲,۴۲۶,۵۶۷ | ۲,۰۵۲,۳۷۵ | جمع غیر زندگی |
| ۵/۶۶ | ۲/۱۳ | ۴۷/۸ | ۶۰,۸۷۰ | ۴۱,۱۷۴ | ۰/۰۱ | ۰/۰۲ | -۹/۸۶ | ۴۴۸ | ۳۲,۲۴۳ | زندگی (عم) |
| ۵/۶۷ | ۱۰۰/۰۰ | ۱۵۸/۴ | ۲,۸۶۲,۷۵۵ | ۱,۱۰۷,۶۷۲ | ۳/۲۹ | ۱۰۰/۰۰ | ۱۶/۴ | ۲,۴۲۷,۰۱۵ | ۲,۰۸۴,۶۱۷ | جمع کل |

| میلیارد ریال | | کسرات برداشتی | | | | | | | | | | حق بیمه تولیدی | | | | | | | | | | رشته | | |
|--------------|----------|---------------|----------|---------------|-----------------|------------------|-----------------|-------------|---------|---------|----------|-----------------|-----------------|------------------|-----------------|-------------|-----------------|----------|----------|----------|------------------|------|-----------------|--|
| | | ضریب خسارت | | | | | موقوف اول سال | | | | | موقوف پایان سال | | | | | سهم از شرکت (٪) | | | | | | سهم از شرکت (٪) | |
| تغییر (واحد) | ۱۳۹۹ (٪) | ۱۳۹۸ (٪) | واقع شده | موقوف اول سال | موقوف پایان سال | سهم از بازار (٪) | سهم از شرکت (٪) | نرخ رشد (٪) | ۱۳۹۹ | ۱۳۹۸ | عاید شده | ذخیره اول سال | ذخیره پایان سال | سهم از بازار (٪) | سهم از شرکت (٪) | نرخ رشد (٪) | ۱۳۹۹ | ۱۳۹۸ | ۱۳۹۹ | ۱۳۹۸ | | | | |
| -۱۴/۵ | ۲۱/۵ | ۳۶/۱ | ۴۹/۲ | ۶۱۵/۳ | ۶۲۲/۵ | ۳/۷ | ۷/۳ | ۹۸/۲ | ۴۷۹/۶ | ۲۴۱/۹ | ۲,۲۷۸/۵ | ۷۴۳/۹ | ۱,۴۵۹/۵ | ۱۳/۳ | ۲۹/۹ | ۱۱۴/۵ | ۴,۹۵۴/۱ | ۲,۳۱۵/۳ | ۲,۳۱۵/۳ | ۲,۳۱۵/۳ | آتش سوزی | | | |
| -۱/۱ | ۱۶/۸ | ۱۷/۹ | ۳۵/۸ | ۲۸۸/۶ | ۲۹۶/۶ | ۵/۸ | ۹/۴ | ۵۳/۶۳ | ۲۳/۴ | ۳/۷ | ۱۸۳/۶ | ۷۱/۹ | ۱۴۳/۳ | ۲/۱ | ۱/۵ | ۷۶/۹ | ۲۵۴/۹ | ۱۴۴/۱ | ۱۴۴/۱ | ۱۴۴/۱ | باربری | | | |
| ۵/۲ | ۲۱/۹ | ۱۶/۷ | ۱۲/۸ | ۸/۶ | ۵/۶ | ۵/۸ | ۵/۲ | ۳۵/۶ | ۱۵/۸ | ۱۱/۶ | ۵۸/۱ | ۲/۶۲ | ۳۱/۸ | ۱/۵ | ۹/۴ | ۸/۹ | ۶۳/۷ | ۵۸/۵ | ۵۸/۵ | ۵۸/۵ | حوادث | | | |
| ۵/۹ | ۷۹/۶ | ۷۸/۷ | ۲۳۱/۸ | ۱۲۳/۱ | ۱۵۸/۴ | ۵/۸ | ۳/۵ | ۷۱/۶ | ۱۶۶/۵ | ۱۱۴/۵ | ۲۹۱/۵ | ۱۵۹/۵ | ۱۶۷/۷ | ۱/۵ | ۲/۱ | ۴۶/۷ | ۳۴۹/۲ | ۲۳۸/۱ | ۲۳۸/۱ | ۲۳۸/۱ | حوادث راننده | | | |
| -۱۳/۳ | ۵۶/۳ | ۶۹/۶ | ۴۳۴/۸ | ۷۷/۷ | ۹۸/۴ | ۱/۵ | ۶/۳ | ۴۴/۵ | ۴۱۴/۱ | ۷۷/۵ | ۷۷۲/۳ | ۲۸۱/۱ | ۴۸۵/۴ | ۱۳ | ۵/۶ | ۷۵/۶ | ۹۳۴/۱ | ۵۳۷/۵ | ۵۳۷/۵ | ۵۳۷/۵ | بدنه اتومبیل | | | |
| -۴۲/۱ | ۶۷/۸ | ۱۱۵/۵ | ۱,۲۷۴/۷ | ۹۳/۶ | ۶۶/۵ | ۵/۹ | ۲۳/۴ | ۵/۳ | ۱,۵۴۴/۸ | ۱,۵۲۷/۷ | ۱,۸۷۹/۲ | ۶۶۵/۶ | ۱,۵۴۸/۴ | ۱/۵ | ۱۶/۹ | ۵/۵ | ۲,۷۹۷/۳ | ۱,۸۶/۶ | ۱,۸۶/۶ | ۱,۸۶/۶ | شخص ثالث و موارد | | | |
| -۳/۹ | ۹۶/۸ | ۱۵۵/۷ | ۱,۳۹۴/۹ | ۳۸۸/۷ | ۷۶/۲ | ۱/۱ | ۲/۵ | ۱/۶ | ۱,۳۵۷/۴ | ۱,۳۳۵/۸ | ۱,۴۴۱/۵ | ۵۵۲/۴ | ۶۹۹/۲ | ۱/۵ | ۹/۶ | ۱۵/۳ | ۱,۵۸۷/۸ | ۱,۳۷/۶ | ۱,۳۷/۶ | ۱,۳۷/۶ | درمان | | | |
| ۵/۵ | ۵/۵ | ۵/۵ | ۵/۵ | ۵/۵ | ۵/۵ | ۵/۵ | ۵/۵ | ۵/۵ | ۵/۵ | ۵/۵ | ۵/۵ | ۵/۵ | ۵/۵ | ۵/۵ | ۵/۵ | ۵/۵ | ۵/۵ | ۵/۵ | ۵/۵ | ۵/۵ | کشتی | | | |
| ۵/۵ | ۵/۵ | ۵/۵ | ۵/۵ | ۵/۵ | ۵/۵ | ۵/۵ | ۵/۵ | ۵/۵ | ۵/۵ | ۵/۵ | ۵/۵ | ۵/۵ | ۵/۵ | ۵/۵ | ۵/۵ | ۵/۵ | ۵/۵ | ۵/۵ | ۵/۵ | ۵/۵ | هوایما | | | |
| -۴/۶ | ۴۷/۵ | ۵۱/۶ | ۱۴۱/۲ | ۷۵۳/۴ | ۱۸۳/۵ | ۳/۴ | ۳/۵ | ۶۵/۷ | ۱۹۵/۵ | ۲۷/۶ | ۳۵/۳ | ۷۴/۹ | ۲۴۵/۲ | ۲/۲ | ۲/۷ | ۳۲۲/۴ | ۴۴۶/۱ | ۱۵۵/۴ | ۱۵۵/۴ | ۱۵۵/۴ | مهندسی | | | |
| ۵/۵ | ۵/۵ | ۵/۵ | ۵/۵ | ۵/۵ | ۵/۵ | ۵/۵ | ۵/۵ | ۵/۵ | ۵/۵ | ۵/۵ | ۵/۵ | ۵/۵ | ۵/۵ | ۵/۵ | ۵/۵ | ۵/۵ | ۵/۵ | ۵/۵ | ۵/۵ | ۵/۵ | بول | | | |
| ۵/۸ | ۷۳/۶ | ۶۷/۸ | ۴۳۵/۸ | ۱۵۵/۵ | ۷۲/۳ | ۲/۵ | ۷/۱ | ۶۵/۲ | ۴۶۸/۱ | ۷۸۳/۴ | ۵۹۲/۱ | ۲/۱۵ | ۳۵/۲ | ۱/۹ | ۴/۲ | ۵۶/۲ | ۶۹۲/۱ | ۴۴۸/۸ | ۴۴۸/۸ | ۴۴۸/۸ | مسئولیت | | | |
| ۵/۵ | ۵/۵ | ۵/۵ | ۵/۵ | ۵/۵ | ۵/۵ | ۵/۵ | ۵/۵ | ۵/۵ | ۵/۵ | ۵/۵ | ۵/۵ | ۵/۵ | ۵/۵ | ۵/۵ | ۵/۵ | ۵/۵ | ۵/۵ | ۵/۵ | ۵/۵ | ۵/۵ | اعتبار | | | |
| ۵/۵ | ۵/۵ | ۵/۵ | ۵/۵ | ۵/۵ | ۵/۵ | ۵/۵ | ۵/۵ | ۵/۵ | ۵/۵ | ۵/۵ | ۵/۵ | ۵/۵ | ۵/۵ | ۵/۵ | ۵/۵ | ۵/۵ | ۵/۵ | ۵/۵ | ۵/۵ | ۵/۵ | نفت و انرژی | | | |
| ۵/۵ | ۵/۵ | ۵/۵ | ۵/۵ | ۵/۵ | ۵/۵ | ۵/۵ | ۵/۵ | ۵/۵ | ۵/۵ | ۵/۵ | ۵/۵ | ۵/۵ | ۵/۵ | ۵/۵ | ۵/۵ | ۵/۵ | ۵/۵ | ۵/۵ | ۵/۵ | ۵/۵ | سایر انواع | | | |
| -۱۸/۵ | ۵۷/۵ | ۷۵/۶ | ۴,۴۴۶/۹ | ۲,۱۸۱/۶ | ۱,۹۵۷/۵ | ۱/۲ | ۷/۵ | ۴۵/۸ | ۴,۶۹۴/۷ | ۳,۳۳۳/۷ | ۷,۷۹۶/۲ | ۲,۷۲۷/۱ | ۴,۵۸۵/۶ | ۱/۷ | ۷۳/۵ | ۷۵/۵ | ۱۲,۵۷۳/۲ | ۷,۵۷۹/۵ | ۷,۵۷۹/۵ | ۷,۵۷۹/۵ | جمع غیر زندگی | | | |
| ۱۷/۶ | ۹۳/۴ | ۷۵/۸ | ۸۳/۵ | ۷۷/۲ | ۹۷/۲ | ۴/۶ | ۲۹/۵ | ۵۹/۸ | ۱,۹۱۴/۳ | ۱,۳۸۸/۳ | ۸۸۹/۵ | ۴۱۱/۱ | ۶۵/۴ | ۳/۶ | ۲۷/۵ | ۴۳/۸ | ۴,۴۶۹/۷ | ۳,۱۵۸/۶ | ۳,۱۵۸/۶ | ۳,۱۵۸/۶ | زندگی (صم) | | | |
| -۱۴/۸ | ۶۵/۸ | ۷۵/۶ | ۵,۲۷۷/۸ | ۲,۲۵۸/۸ | ۲,۵۵۶/۷ | ۱/۵ | ۱۵/۵ | ۴۵/۸ | ۶,۶۵۹/۵ | ۴,۵۳۱/۹ | ۸,۶۸۵/۸ | ۳,۱۳۷/۱ | ۵,۱۸۳/۱ | ۲/۵ | ۱۵/۵ | ۶۷/۴ | ۱۶,۵۴۲/۹ | ۱۵,۱۸۸/۵ | ۱۵,۱۸۸/۵ | ۱۵,۱۸۸/۵ | جمع کل | | | |

جدول شماره الف ۲-۲- تعداد بیمه نامه صادره و تعداد خسارت پرداختی شرکت بیمه ما

| رشته | تعداد خسارت پرداختی | | | | تعداد بیمه نامه صادره | | | |
|------------------|---------------------|-----------|-------------|-------------------|-----------------------|---------|-------------|------------------|
| | ۱۳۹۸ | ۱۳۹۹ | نرخ رشد (%) | سهام از بازار (%) | ۱۳۹۸ | ۱۳۹۹ | نرخ رشد (%) | سهام از شرکت (%) |
| آتش سوزی | ۴۱۹,۲۸۹ | ۷۱۹,۱۲۰ | ۷۱,۵ | ۲۰,۹۴ | ۱,۹۳۴ | ۱,۶۱۲ | -۱۶,۶ | ۰,۳۷ |
| باربری | ۸,۹۸۹ | ۹,۲۳۳ | ۲,۷ | ۱,۷۵ | ۲۱ | ۴۰,۹ | ۴۰,۹ | ۰,۰۱ |
| حوادث | ۹,۸۰۵ | ۱۰,۶۹۷ | ۹,۱ | ۰,۴۴ | ۷۳ | ۸۲ | ۸,۲ | ۰,۰۲ |
| حوادث راننده | ۱۹۷,۹۴۴ | ۲۳۱,۵۵۱ | ۱۷,۰ | ۰,۹۷ | ۳۴۵ | ۲۲۳ | -۱۴,۰ | ۰,۰۸ |
| بدنه اتومبیل | ۳۵,۵۱۳ | ۳۷,۵۲۷ | ۵,۷ | ۰,۹۷ | ۵,۲۴۳ | ۴,۵۰۹ | -۱۴,۰ | ۱,۰۲ |
| شخص ثالث و مازاد | ۱۹۷,۹۴۴ | ۲۳۱,۵۵۱ | ۱۷,۰ | ۰,۹۷ | ۱۱,۵۰۰ | ۱۰,۷۶۲ | -۶,۴ | ۱,۴۴ |
| درمان | ۳,۶۰۷ | ۱,۵۸۵ | -۵۶,۱ | ۰,۲۷ | ۵۱۳,۷۴۹ | ۴۰۲,۴۴۰ | -۲۱,۷ | ۹۱,۳۰ |
| کشتی | ۵۵ | ۸۹ | ۶۱,۸ | ۱,۳۳ | ۱۵ | ۸ | -۴۶,۷ | ۰,۰۰ |
| هواپیما | ۰ | ۰ | - | ۰,۰۰ | ۱۵ | ۲ | -۸۶,۷ | ۰,۰۰ |
| مهندسی | ۱,۰۹۱ | ۷۸۰ | -۲۸,۵ | ۰,۸۲ | ۹۴ | ۹۲ | -۲,۱ | ۰,۰۲ |
| پول | ۷۲ | ۱۰۴ | ۴۴,۴ | ۴,۰۹ | ۱۶ | ۲۵ | ۵۶,۳ | ۰,۰۱ |
| مستولیت | ۴۱,۵۶۹ | ۵۳,۳۵۶ | ۲۸,۴ | ۲,۸۸ | ۴,۹۶۷ | ۵,۱۵۸ | ۳,۸ | ۱,۱۷ |
| اعتبار | ۰ | ۰ | - | ۰,۰۰ | ۰ | ۰ | - | ۰,۰۰ |
| نفت و انرژی | ۳۶ | ۲۹ | -۱۹,۴ | ۳,۲۶ | ۱۱ | ۷ | -۳۵,۴ | ۰,۰۰ |
| سایر انواع | ۱۳۳ | ۱۲۳ | -۷,۵ | ۳,۱۷ | ۱۰ | ۳۲ | ۲۲۰,۰ | ۰,۰۱ |
| جمع غیر زندگی | ۹۱۴,۰۵۱ | ۱,۲۹۵,۷۴۵ | ۴۱,۴ | ۲,۱۵ | ۵۳۷,۹۸۳ | ۴۲۵,۱۰۲ | -۲۱,۰ | ۹۶,۴۴ |
| زندگی (عم) | ۴۵,۳۷۹ | ۶۲,۵۵۲ | ۳۷,۸ | ۱,۷۱ | ۱۲,۵۵۴ | ۱۵,۷۰۴ | ۲۵,۱ | ۳,۵۶ |
| جمع کل | ۹۶۱,۴۳۰ | ۱,۳۵۸,۲۹۷ | ۴۱,۳ | ۲,۱۲ | ۵۵۰,۵۳۷ | ۴۴۰,۸۰۶ | -۱۹,۹ | ۱۰۰,۰۰ |

میلیارد ریال

جدول شماره الف-۱- عملکرد شرکت بیمه متقابل کیش

| تغییر (واحد) | خسارت پرداختی | | | | | | حق بیمه تولیدی | | | | | | رشته | | | | | | | |
|--------------|---------------|----------|----------|---------------|-----------------|------------------|-----------------|-------------|-------|------|----------|---------------|--------|-----------------|------------------|-----------------|-------------|-------|------------------|---------------|
| | ۱۳۹۹ (%) | ۱۳۹۸ (%) | واقع شده | موقوف اول سال | موقوف پایان سال | سهم از بازار (%) | سهم از شرکت (%) | نرخ رشد (%) | ۱۳۹۹ | ۱۳۹۸ | عاید شده | ذخیره اول سال | | ذخیره پایان سال | سهم از بازار (%) | سهم از شرکت (%) | نرخ رشد (%) | ۱۳۹۹ | ۱۳۹۸ | |
| ۰/۰ | ۰/۰ | ۰/۰ | ۰/۰ | ۰/۰ | ۰/۰ | ۰/۰ | ۰/۰ | ۰/۰ | ۰/۰ | ۰/۰ | ۰/۰ | ۰/۰ | ۰/۰ | ۰/۰ | ۰/۰ | ۰/۰ | ۰/۰ | ۰/۰ | آتش سوزی | |
| ۰/۰ | ۰/۰ | ۰/۰ | ۰/۰ | ۰/۰ | ۰/۰ | ۰/۰ | ۰/۰ | ۰/۰ | ۰/۰ | ۰/۰ | ۰/۰ | ۰/۰ | ۰/۰ | ۰/۰ | ۰/۰ | ۰/۰ | ۰/۰ | ۰/۰ | باربری | |
| ۰/۰ | ۰/۰ | ۰/۰ | ۰/۰ | ۰/۰ | ۰/۰ | ۰/۰ | ۰/۰ | ۰/۰ | ۰/۰ | ۰/۰ | ۰/۰ | ۰/۰ | ۰/۰ | ۰/۰ | ۰/۰ | ۰/۰ | ۰/۰ | ۰/۰ | حوادث | |
| ۰/۰ | ۰/۰ | ۰/۰ | ۰/۰ | ۰/۰ | ۰/۰ | ۰/۰ | ۰/۰ | ۰/۰ | ۰/۰ | ۰/۰ | ۰/۰ | ۰/۰ | ۰/۰ | ۰/۰ | ۰/۰ | ۰/۰ | ۰/۰ | ۰/۰ | حوادث راننده | |
| ۰/۰ | ۰/۰ | ۰/۰ | ۰/۰ | ۰/۰ | ۰/۰ | ۰/۰ | ۰/۰ | ۰/۰ | ۰/۰ | ۰/۰ | ۰/۰ | ۰/۰ | ۰/۰ | ۰/۰ | ۰/۰ | ۰/۰ | ۰/۰ | ۰/۰ | بدنه اتومبیل | |
| ۰/۰ | ۰/۰ | ۰/۰ | ۰/۰ | ۰/۰ | ۰/۰ | ۰/۰ | ۰/۰ | ۰/۰ | ۰/۰ | ۰/۰ | ۰/۰ | ۰/۰ | ۰/۰ | ۰/۰ | ۰/۰ | ۰/۰ | ۰/۰ | ۰/۰ | شخص ثالث و مازاد | |
| ۰/۰ | ۰/۰ | ۰/۰ | ۰/۰ | ۰/۰ | ۰/۰ | ۰/۰ | ۰/۰ | ۰/۰ | ۰/۰ | ۰/۰ | ۰/۰ | ۰/۰ | ۰/۰ | ۰/۰ | ۰/۰ | ۰/۰ | ۰/۰ | ۰/۰ | درمان | |
| -۴/۴ | ۵۹/۲ | ۶۳/۶ | ۱,۴۰۵/۲ | ۱,۴۱۸/۱ | ۲,۷۳۳/۸ | ۳/۱ | ۱۰۰/۰ | ۳۹۷/۳ | ۱۴۹/۶ | ۳/۴ | ۲,۳۷۴/۲ | ۴۳/۶ | -۹۴۸/۶ | ۱/۸ | ۱۵۰/۰ | ۷۷/۷ | ۱,۳۸۷/۰ | ۸۰۵/۱ | ۰/۰ | گشتی |
| ۰/۰ | ۰/۰ | ۰/۰ | ۰/۰ | ۰/۰ | ۰/۰ | ۰/۰ | ۰/۰ | ۰/۰ | ۰/۰ | ۰/۰ | ۰/۰ | ۰/۰ | ۰/۰ | ۰/۰ | ۰/۰ | ۰/۰ | ۰/۰ | ۰/۰ | هوایما | |
| ۰/۰ | ۰/۰ | ۰/۰ | ۰/۰ | ۰/۰ | ۰/۰ | ۰/۰ | ۰/۰ | ۰/۰ | ۰/۰ | ۰/۰ | ۰/۰ | ۰/۰ | ۰/۰ | ۰/۰ | ۰/۰ | ۰/۰ | ۰/۰ | ۰/۰ | مهندسی | |
| ۰/۰ | ۰/۰ | ۰/۰ | ۰/۰ | ۰/۰ | ۰/۰ | ۰/۰ | ۰/۰ | ۰/۰ | ۰/۰ | ۰/۰ | ۰/۰ | ۰/۰ | ۰/۰ | ۰/۰ | ۰/۰ | ۰/۰ | ۰/۰ | ۰/۰ | بول | |
| ۰/۰ | ۰/۰ | ۰/۰ | ۰/۰ | ۰/۰ | ۰/۰ | ۰/۰ | ۰/۰ | ۰/۰ | ۰/۰ | ۰/۰ | ۰/۰ | ۰/۰ | ۰/۰ | ۰/۰ | ۰/۰ | ۰/۰ | ۰/۰ | ۰/۰ | مسئولیت | |
| ۰/۰ | ۰/۰ | ۰/۰ | ۰/۰ | ۰/۰ | ۰/۰ | ۰/۰ | ۰/۰ | ۰/۰ | ۰/۰ | ۰/۰ | ۰/۰ | ۰/۰ | ۰/۰ | ۰/۰ | ۰/۰ | ۰/۰ | ۰/۰ | ۰/۰ | اعتبار | |
| ۰/۰ | ۰/۰ | ۰/۰ | ۰/۰ | ۰/۰ | ۰/۰ | ۰/۰ | ۰/۰ | ۰/۰ | ۰/۰ | ۰/۰ | ۰/۰ | ۰/۰ | ۰/۰ | ۰/۰ | ۰/۰ | ۰/۰ | ۰/۰ | ۰/۰ | نفت و انرژی | |
| ۰/۰ | ۰/۰ | ۰/۰ | ۰/۰ | ۰/۰ | ۰/۰ | ۰/۰ | ۰/۰ | ۰/۰ | ۰/۰ | ۰/۰ | ۰/۰ | ۰/۰ | ۰/۰ | ۰/۰ | ۰/۰ | ۰/۰ | ۰/۰ | ۰/۰ | سایر انواع | |
| -۴/۴ | ۵۹/۲ | ۶۳/۶ | ۱,۴۰۵/۲ | ۱,۴۱۸/۱ | ۲,۷۳۳/۸ | ۰/۰ | ۱۰۰/۰ | ۳۹۷/۳ | ۱۴۹/۶ | ۳/۴ | ۲,۳۷۴/۲ | ۴۳/۶ | -۹۴۸/۶ | ۰/۲ | ۱۵۰/۰ | ۷۷/۷ | ۱,۳۸۷/۰ | ۸۰۵/۱ | ۰/۰ | جمع غیر زندگی |
| ۰/۰ | ۰/۰ | ۰/۰ | ۰/۰ | ۰/۰ | ۰/۰ | ۰/۰ | ۰/۰ | ۰/۰ | ۰/۰ | ۰/۰ | ۰/۰ | ۰/۰ | ۰/۰ | ۰/۰ | ۰/۰ | ۰/۰ | ۰/۰ | ۰/۰ | زندگی (عم) | |
| -۴/۴ | ۵۹/۲ | ۶۳/۶ | ۱,۴۰۵/۲ | ۱,۴۱۸/۱ | ۲,۷۳۳/۸ | ۰/۰ | ۱۰۰/۰ | ۳۹۷/۳ | ۱۴۹/۶ | ۳/۴ | ۲,۳۷۴/۲ | ۴۳/۶ | -۹۴۸/۶ | ۰/۲ | ۱۵۰/۰ | ۷۷/۷ | ۱,۳۸۷/۰ | ۸۰۵/۱ | ۰/۰ | جمع کل |

جدول شماره الف ۲-۳ - تعداد بیمه نامه صادره و تعداد خسارت پرداختی موسسه بیمه متقابل کیش

| رشته | تعداد خسارت پرداختی | | | | تعداد بیمه نامه صادره | | | |
|------------------|---------------------|------|---------------|-----------------|-----------------------|------|---------------|-----------------|
| | ۱۳۹۹ | ۱۳۹۸ | تغییر رشد (%) | سهم از شرکت (%) | ۱۳۹۹ | ۱۳۹۸ | تغییر رشد (%) | سهم از شرکت (%) |
| آتش سوزی | ۰ | ۰ | - | ۰/۰۰ | ۰ | ۰ | - | ۰/۰۰ |
| باربری | ۰ | ۰ | - | ۰/۰۰ | ۰ | ۰ | - | ۰/۰۰ |
| حوادث | ۰ | ۰ | - | ۰/۰۰ | ۰ | ۰ | - | ۰/۰۰ |
| حوادث راننده | ۰ | ۰ | - | ۰/۰۰ | ۰ | ۰ | - | ۰/۰۰ |
| بدنه اتومبیل | ۰ | ۰ | - | ۰/۰۰ | ۰ | ۰ | - | ۰/۰۰ |
| شخص ثالث و مازاد | ۰ | ۰ | - | ۰/۰۰ | ۰ | ۰ | - | ۰/۰۰ |
| درمان | ۰ | ۰ | - | ۰/۰۰ | ۰ | ۰ | - | ۰/۰۰ |
| کشتی | ۱۵۰ | ۱۵۰ | ۰ | ۲/۲۸ | ۱۰۰/۰۰ | ۲/۰ | ۰ | ۱۰۰/۰۰ |
| هواپیما | ۰ | ۰ | - | ۰/۰۰ | ۰ | ۰ | - | ۰/۰۰ |
| مهندسی | ۰ | ۰ | - | ۰/۰۰ | ۰ | ۰ | - | ۰/۰۰ |
| پول | ۰ | ۰ | - | ۰/۰۰ | ۰ | ۰ | - | ۰/۰۰ |
| مسئولیت | ۰ | ۰ | - | ۰/۰۰ | ۰ | ۰ | - | ۰/۰۰ |
| اعتبار | ۰ | ۰ | - | ۰/۰۰ | ۰ | ۰ | - | ۰/۰۰ |
| نفت و انرژی | ۰ | ۰ | - | ۰/۰۰ | ۰ | ۰ | - | ۰/۰۰ |
| سایر انواع | ۰ | ۰ | - | ۰/۰۰ | ۰ | ۰ | - | ۰/۰۰ |
| جمع غیر زندگی | ۱۵۳ | ۱۵۳ | ۰ | ۲/۰ | ۱۰۰/۰۰ | ۲/۰ | ۰ | ۱۰۰/۰۰ |
| زندگی (صم) | ۰ | ۰ | - | ۰/۰۰ | ۰ | ۰ | - | ۰/۰۰ |
| جمع کل | ۱۵۳ | ۱۵۳ | ۰ | ۲/۰ | ۱۰۰/۰۰ | ۲/۰ | ۰ | ۱۰۰/۰۰ |

میلیارد ریال

جدول شماره الف-۱- عملکرد شرکت بیمه آرمان

| تغییر (واحد) | کسرات برداشتی | | | | | | حق بیمه تولیدی | | | | | | رشته | | | | | | |
|--------------|---------------|----------|----------|---------------|-----------------|------------------|-----------------|-------------|---------|---------|----------|---------------|---------|-----------------|------------------|-----------------|-------------|---------|------------------|
| | ۱۳۹۹ (%) | ۱۳۹۸ (%) | واقع شده | موقوف اول سال | موقوف پایان سال | سهم از بازار (%) | سهم از شرکت (%) | نرخ رشد (%) | ۱۳۹۹ | ۱۳۹۸ | عاید شده | ذخیره اول سال | | ذخیره پایان سال | سهم از بازار (%) | سهم از شرکت (%) | نرخ رشد (%) | ۱۳۹۹ | ۱۳۹۸ |
| -۲۸/۶ | ۱۴/۱ | ۴۲/۷ | ۹۸/۱ | ۲۳۶/۹ | ۲۶۹/۸ | ۰/۵ | ۲/۳ | -۵۷/۳ | ۵۹/۷ | ۱۳۹/۷ | ۶۹۵/۴ | ۱۰۴/۱ | ۱۳۸/۵ | ۲/۰ | ۲۲/۶ | ۱۳/۹ | ۷۳۲/۲ | ۶۴۳/۰ | آتش سوزی |
| -۱۹/۵ | ۲/۲ | ۲۲/۷ | ۱/۵ | ۵/۹ | ۴/۱ | ۰/۱ | ۰/۱ | -۵۷/۷ | ۲/۸ | ۶/۵ | ۴۵/۵ | ۲۹/۱ | ۲/۰/۷ | ۰/۳ | ۱/۱ | -۲۸/۶ | ۳۷/۰ | ۵۱/۸ | باربری |
| ۱۰/۴ | ۴۲/۳ | ۳۳/۰ | ۶/۴ | ۴/۱ | ۶/۹ | ۰/۲ | ۰/۱ | ۷۲/۳ | ۳/۷ | ۲/۱ | ۱۴/۷ | ۷/۵ | ۴/۷ | ۰/۲ | ۰/۴ | -۱۳/۵ | ۱۱/۹ | ۱۳/۷ | حوادث |
| -۱۲/۰ | ۵/۸ | ۱۷/۸ | ۱۰/۳ | ۷/۶ | ۷/۹ | ۰/۰ | ۰/۲ | -۱,۵۸۰/۹ | ۴/۰ | -۰/۳ | ۱۷۶/۹ | ۹/۸۱ | ۵۶/۵ | ۰/۴ | ۴/۲ | -۴۰/۲ | ۱۳۵/۲ | ۲۲۶/۱ | حوادث راننده |
| ۱۹/۴ | ۷۹/۳ | ۵۹/۹ | ۱۰۱/۹ | ۹/۷ | ۴۹/۵ | ۰/۲ | ۲/۴ | -۰/۱ | ۶۲/۰ | ۶۲/۱ | ۱۲۸/۵ | ۴۲/۷ | ۷/۰/۸ | ۰/۲ | ۵/۰ | ۷۷/۸ | ۱۶۲/۸ | ۹۱/۵ | بدنه اتومبیل |
| ۱۷/۶ | ۱۱۴/۱ | ۹۶/۵ | ۱,۰۴۱/۳ | ۵۲۲/۸ | ۶۴۵/۱ | ۰/۵ | ۳/۵/۳ | ۸/۱ | ۹۲/۰ | ۸۵/۹/۰ | ۹۱۲/۹ | ۵۱۶/۹ | ۲۲۹/۴ | ۰/۳ | ۲/۵/۷ | -۴۷/۳ | ۸۳۳/۹ | ۱,۵۸۳/۳ | شخص ثالث و موارد |
| ۱۹/۱ | ۹۶/۰ | ۷۶/۹ | ۷۶/۵ | ۱۲/۶ | ۷/۵ | ۰/۷ | ۳۱/۱ | -۵/۴ | ۸۱۸/۶ | ۸۶۴/۹ | ۷۹۹/۵ | ۳۹۶/۶ | ۲۱۷/۱ | ۰/۴ | ۱۹/۱ | -۳/۶/۱ | ۶۲/۰/۰ | ۹۷/۰/۲ | درمان |
| -۳۹/۴ | ۴۰/۵ | ۷۹/۹ | ۵/۵ | ۵/۴ | ۵/۰ | ۰/۰ | ۰/۰ | ۴۴/۵ | ۰/۶ | ۰/۴ | ۱۳/۶ | ۳/۸ | ۷/۵ | ۰/۲ | ۰/۵ | ۹۳/۶ | ۱۷/۶ | ۹/۱ | کشتی |
| -۷۲/۲ | -۱۳۹/۷ | -۶۷/۵ | ۰/۷ | ۰/۰ | ۰/۰ | ۰/۰ | ۰/۰ | ۰/۰ | ۰/۰ | ۰/۰ | -۰/۵ | ۰/۲ | ۰/۶ | ۰/۰ | ۶۶/۰ | ۱/۰ | ۰/۶ | ۰/۶ | هوایما |
| -۴۵/۶ | -۷۸/۳ | ۲۷۷/۲ | -۷/۰ | ۲۵۹/۸ | ۴۳/۹ | ۲/۵ | ۵/۴ | ۲۲۷/۳ | ۱۴۱/۶ | ۴۲۲/۳ | ۹۳/۲ | ۲۷/۵ | ۵/۷ | ۱/۵ | ۶/۶ | ۸۴/۳ | ۲۱۴/۱ | ۱۱۶/۲ | مهندسی |
| -۴۶/۶ | -۰/۱ | ۴۴/۵ | -۰/۰ | ۲/۷ | ۰/۰ | ۹/۸ | ۰/۱ | ۳۱۷/۲ | ۲/۷ | ۰/۷ | ۶/۵ | ۱/۹ | ۲/۲ | ۴/۰ | ۳/۰ | ۷/۸ | ۷/۸ | ۷/۶ | بول |
| ۵/۶ | ۸۹/۰ | ۸۳/۴ | ۱۶۱/۱ | ۱۸۸/۹ | ۲۶۳/۵ | ۰/۸ | ۵/۶ | ۱۹۱/۲ | ۱۴۶/۶ | ۵/۳ | ۱۸۱/۱ | ۶۶/۵ | ۹/۸/۹ | ۰/۶ | ۶/۸ | ۴۱/۱ | ۲۲/۰/۰ | ۱۵۵/۹ | مسئولیت |
| ۰/۰ | ۰/۰ | ۰/۰ | ۰/۰ | ۰/۰ | ۰/۰ | ۰/۰ | ۰/۰ | ۰/۰ | ۰/۰ | ۰/۰ | ۰/۰ | ۰/۰ | ۰/۰ | ۰/۰ | ۰/۰ | ۰/۰ | ۰/۰ | ۰/۰ | اعتبار |
| ۱۳۴/۱ | ۳/۶ | -۱۳/۰/۵ | ۱/۸ | ۳۱/۸ | ۲۳/۰ | ۰/۷ | ۰/۳ | -۸۴/۰ | ۹/۰ | ۵/۶/۳ | ۴۹/۵ | ۴/۸ | ۲۳/۶ | ۰/۲ | ۷/۱ | ۳۳۹/۴ | ۶۸/۲ | ۱۵/۵ | نفت و انرژی |
| ۰/۰ | ۰/۰ | ۰/۰ | ۰/۰ | ۰/۰ | ۰/۰ | ۰/۰ | ۰/۰ | ۰/۰ | ۰/۰ | ۰/۰ | ۰/۰ | ۰/۰ | ۰/۰ | ۰/۰ | ۰/۰ | ۰/۰ | ۰/۰ | ۰/۰ | سایر انواع |
| -۸/۴ | ۶۸/۱ | ۷/۶ | ۲,۱۲۳/۰ | ۱,۴۷۷/۲ | ۱,۳۹۹/۲ | ۰/۵ | ۸۷/۸ | ۴/۶ | ۲,۱۸۰/۲ | ۲,۰۸۵/۰ | ۳,۱۱۶/۸ | ۱,۲۹۸/۷ | ۹۷۳/۱ | ۰/۴ | ۹۴/۳ | -۲/۷ | ۳,۰۶۱/۷ | ۳,۸۸۴/۴ | جمع غیر زندگی |
| ۱۰۹/۶ | ۱۷۴/۴ | ۶۴/۸ | ۴۰/۶ | ۵۹/۱ | ۷۸/۳ | ۱/۱ | ۱۷/۲ | ۱۱/۰ | ۴۵۱/۳ | ۴۵۶/۵ | ۲۳/۰/۳ | ۶۲/۹ | ۴۲/۱ | ۰/۱ | ۵/۷ | -۴/۴ | ۱۸۴/۶ | ۱۹۳/۰ | زندگی (عم) |
| ۰/۷ | ۷۵/۴ | ۷۴/۸ | ۲,۵۲۶/۶ | ۱,۵۳۰/۳ | ۱,۴۷۷/۵ | ۰/۶ | ۱۰۰/۰ | ۵/۶ | ۲,۶۳۷/۶ | ۲,۶۹۱/۶ | ۲,۳۳۷/۱ | ۱,۳۶۱/۶ | ۱,۰۵۵/۱ | ۰/۴ | ۱۰۰/۰ | -۲/۰/۴ | ۳,۲۴۶/۳ | ۴,۰۷۷/۴ | جمع کل |

جدول شماره الف ۲-۲۴- تعداد بیمه نامه صادره و تعداد خسارت پرداختی شرکت بیمه آرمان

| رشته | تعداد خسارت پرداختی | | | | تعداد بیمه نامه صادره | | | | | |
|------------------|---------------------|------------------|-------------|---------|-----------------------|-------------------|------------------|-------------|---------|---------|
| | سهام از بازار (%) | سهام از شرکت (%) | نرخ رشد (%) | ۱۳۹۹ | ۱۳۹۸ | سهام از بازار (%) | سهام از شرکت (%) | نرخ رشد (%) | ۱۳۹۹ | ۱۳۹۸ |
| آتش سوزی | ۰/۷۶ | ۰/۱۸ | -۶/۰ | ۴۵۴ | ۴۸۳ | ۰/۴۱ | ۶/۵۷ | ۳۱۳ | ۱۴۰۰۸ | ۱۰,۶۷۰ |
| باربری | ۱/۰۴ | ۰/۰۱ | -۵۹/۰ | ۷۵ | ۶۱ | ۰/۲۷ | ۰/۶۸ | ۱۱۳ | ۱,۴۴۸ | ۱,۳۰۱ |
| حوادث | ۰/۰۲ | ۰/۰۱ | -۶۲/۵ | ۱۵ | ۴۰ | ۰/۳۲ | ۳/۴۴ | ۱۶۳/۵ | ۷,۳۲۵ | ۲,۷۸۰ |
| حوادث راننده | ۰/۴۲ | ۰/۰۸ | ۵۳/۸ | ۲۰۰ | ۱۳۰ | ۰/۳۳ | ۳/۶۳۸ | -۴۱/۸ | ۷۷,۵۶۹ | ۱۳۳,۳۳۵ |
| بدنه اتومبیل | ۰/۳۱ | ۰/۶۱ | -۱۳/۰ | ۱,۵۰۵ | ۱,۷۲۹ | ۰/۲۷ | ۴/۸۷ | -۹/۰ | ۱۰,۳۹۳ | ۱۱,۴۱۹ |
| شخص ثالث و مازاد | ۰/۴۵ | ۲/۲۶ | -۲۳/۱ | ۵,۵۷۹ | ۷,۲۵۷ | ۰/۳۳ | ۳/۶۳۸ | -۴۱/۸ | ۷۷,۵۶۹ | ۱۳۳,۳۳۵ |
| درمان | ۰/۴۹ | ۹/۴۳۳ | -۱/۳ | ۲۲۲,۸۳۹ | ۲۳۵,۸۰۴ | ۰/۱۱ | ۰/۳۰ | ۲۱۴/۲ | ۶۴۱ | ۲۰۴ |
| کشتی | ۱/۳۲ | ۰/۰۰ | ۱۵۰/۰ | ۵ | ۲ | ۲/۴۳ | ۰/۰۸ | ۲۹/۴ | ۱۶۳ | ۱۲۶ |
| هواپیما | ۰/۰۰ | ۰/۰۰ | - | ۰ | ۰ | ۰/۶۸ | ۰/۰۱ | ۳۶۶/۷ | ۱۴ | ۳ |
| مهندسی | ۸/۲۱ | ۰/۳۴ | ۸۱/۷ | ۸۴۵ | ۴۶۵ | ۹/۹۱ | ۴/۴۰ | ۶۳/۳ | ۹,۳۷۸ | ۵,۷۴۴ |
| پول | ۹/۷۶ | ۰/۰۰ | ۵۰۰/۰ | ۱۲ | ۲ | ۴/۶۰ | ۰/۰۵ | ۱۶۰/۰ | ۱۱۷ | ۴۵ |
| مستولیت | ۱/۰۳ | ۰/۷۶ | ۳۵/۳ | ۱,۸۸۱ | ۱,۳۹۰ | ۰/۶۸ | ۵/۹۵ | ۲۱/۱ | ۱۲,۶۷۹ | ۱۰,۴۷۱ |
| اعتبار | ۰/۰۰ | ۰/۰۰ | - | ۰ | ۰ | ۰/۶۷ | ۰/۰۰ | -۹۵/۸ | ۱۰ | ۲۳۷ |
| نفت و انرژی | ۵/۹۴ | ۰/۰۲ | -۱۰/۹ | ۴۱ | ۴۶ | ۰/۳۴ | ۰/۰۰ | ۵۰/۰ | ۳ | ۲ |
| سایر انواع | ۰/۰۰ | ۰/۰۰ | - | ۰ | ۰ | ۰/۰۰ | ۰/۰۰ | -۱۰۰/۰ | ۰ | ۱۴ |
| جمع غیر زندگی | ۰/۴۹ | ۹/۸/۶۱ | -۱/۶ | ۲۴۳,۴۰۱ | ۲۶۷,۴۰۹ | ۰/۳۵ | ۹/۹۱۰ | -۳۱/۸ | ۲۱۱,۳۱۷ | ۳۰۹,۶۸۶ |
| زندگی (عم) | ۰/۳۲ | ۱/۳۹ | ۹/۱ | ۳,۴۳۴ | ۳,۱۴۸ | ۰/۰۵ | ۰/۰۰ | ۹۳/۹ | ۱,۹۱۸ | ۹۸۹ |
| جمع کل | ۰/۴۹ | ۱۰۰/۰۰ | -۱/۵ | ۲۴۶,۸۳۵ | ۲۵۰,۵۵۷ | ۰/۳۳ | ۱۰۰/۰۰ | -۳۱/۴ | ۲۱۳,۲۳۵ | ۳۱۰,۶۷۵ |

| میلیارد ریال | | کسارت برداشتی | | | | | | | | | | حق بیمه تولیدی | | | | | | | | | | رشته |
|--------------|----------|---------------|----------|---------------|-----------------|------------------|-----------------|-------------|---------|--------|----------|----------------|-----------------|------------------|-----------------|-------------|---------|--------------|------------------|--|--|------|
| | | ضریب خسارت | | | | | موقوف برداشتی | | | | | حق بیمه تولیدی | | | | | | | | | | |
| تغییر (واحد) | ۱۳۹۹ (%) | ۱۳۹۸ (%) | واقع شده | موقوف اول سال | موقوف پایان سال | سهم از بازار (%) | سهم از شرکت (%) | نرخ رشد (%) | ۱۳۹۹ | ۱۳۹۸ | عاید شده | ذخیره اول سال | ذخیره پایان سال | سهم از بازار (%) | سهم از شرکت (%) | نرخ رشد (%) | ۱۳۹۹ | ۱۳۹۸ | جمع غیر زندگی | | | |
| -۶۲۴/۳ | ۶۲/۷ | ۶۶۷/۰ | ۳/۸ | ۱/۶ | ۷/۲ | ۰/۰ | ۰/۲ | -۹۱/۰ | ۳/۲ | ۲۵۶/۶ | ۸/۸ | ۷/۲ | ۵/۲ | ۰/۰ | ۰/۵ | ۱۳۲/۹ | ۱۱/۹ | ۵/۱ | آتش سوزی | | | |
| ۶/۲ | -۱/۰ | -۷/۲ | -۰/۰ | ۱/۵ | ۰/۲ | ۰/۰ | ۰/۱ | ۵۷/۵ | ۱/۳ | ۰/۸ | ۲/۶ | ۲/۵ | ۱/۰ | ۰/۱ | -۵۹/۴ | ۷/۲ | ۵/۴ | باربری | | | | |
| -۱۰/۲ | ۵/۴ | ۱۵/۶ | ۰/۷ | ۰/۳ | ۰/۳ | ۰/۰ | ۰/۱ | -۴۵/۰ | ۰/۷ | ۱/۲ | ۱۲/۵ | ۵/۰ | ۶/۰ | ۰/۲ | ۲۶/۳ | ۱۳/۵ | ۱۰/۸ | حوادث | | | | |
| -۲۶/۹ | ۵۱/۹ | ۱۲۸/۹ | ۱۳/۱ | ۷/۰ | ۳/۶ | ۰/۱ | ۱/۳ | -۱/۸ | ۱۶/۵ | ۱۶/۸ | ۲۵/۳ | ۹/۱ | ۱۱/۹ | ۰/۱ | ۱/۱ | ۳۶/۳ | ۲۸/۱ | ۲۰/۶ | حوادث راننده | | | |
| ۰/۸ | ۶۷/۱ | ۶۶/۲ | ۷/۳ | ۰/۷ | ۰/۷ | ۰/۰ | ۰/۵ | ۵۰/۶ | ۷/۲ | ۴/۸ | ۱۰/۸ | ۳/۴ | ۵/۸ | ۰/۰ | ۶۰/۴ | ۱۲/۳ | ۸/۳ | بدنه اتومبیل | | | | |
| -۳۱/۰ | ۷۰/۲ | ۱۰۱/۳ | ۱۰۴/۷ | ۶/۰ | ۵/۲/۳ | ۰/۱ | ۸/۵ | ۲۷/۵ | ۱۱۲/۵ | ۸۸/۲ | ۱۴۹/۲ | ۵۰/۳ | ۶/۸/۸ | ۰/۱ | ۸/۴ | ۳۹/۷ | ۲۰/۷/۲ | ۱۴/۸/۴ | شخص ثالث و مازاد | | | |
| ۲/۹ | ۶۷/۱ | ۶۶/۲ | ۱,۸۷/۲ | ۳/۶ | ۲/۰/۶ | ۱/۰ | ۸۸/۷ | ۹۹/۶ | ۱,۱۷/۲ | ۵۸/۶/۲ | ۱,۷۶۹/۱ | ۵۴۸/۶ | ۹۳۹/۹ | ۱/۴ | ۸۷/۳ | ۸/۶/۱ | ۲,۱۶۰/۴ | ۱,۱۶۰/۹ | درمان | | | |
| ۲/۱ | ۳۱/۷ | ۱۰/۷ | ۴/۱ | ۰/۷ | ۳/۱ | ۰/۰ | ۰/۱ | ۱۵۴/۹ | ۱/۷ | ۰/۷ | ۱۲/۹ | ۳/۵ | ۸/۲ | ۰/۱ | ۷/۲ | ۱۳/۶/۴ | ۱۷/۵ | ۷/۴ | کشتی | | | |
| ۰/۰ | ۰/۰ | ۰/۰ | ۰/۰ | ۰/۰ | ۰/۰ | ۰/۰ | ۰/۰ | ۰/۰ | ۰/۰ | ۰/۰ | ۰/۰ | ۰/۰ | ۰/۰ | ۰/۰ | ۰/۰ | ۰/۰ | ۰/۰ | ۰/۰ | هوایما | | | |
| ۲۶/۶ | ۰/۰ | -۲۶/۶ | ۰/۰ | ۰/۰ | ۰/۰ | ۰/۰ | ۰/۰ | -۱۰۰/۰ | ۰/۰ | ۰/۰ | ۰/۸ | ۰/۲ | ۰/۳ | ۰/۰ | ۹۷/۰ | ۰/۹ | ۰/۵ | مهندسی | | | | |
| ۰/۰ | ۰/۰ | ۰/۰ | ۰/۰ | ۰/۰ | ۰/۰ | ۰/۰ | ۰/۰ | ۰/۰ | ۰/۰ | ۰/۰ | ۰/۰ | ۰/۰ | ۰/۰ | ۰/۰ | ۲/۰ | ۰/۰ | ۰/۰ | بول | | | | |
| -۱/۳ | ۲۶/۴ | ۲۵/۷ | ۴/۱ | ۹/۰ | ۷/۵ | ۰/۰ | ۰/۴ | ۵/۴ | ۵/۶ | ۵/۳ | ۱۶/۹ | ۶/۹ | ۹/۹ | ۰/۱ | ۰/۸ | ۲/۶/۳ | ۱۹/۴ | ۱۵/۳ | مسئولیت | | | |
| ۰/۰ | ۰/۰ | ۰/۰ | ۰/۰ | ۰/۰ | ۰/۰ | ۰/۰ | ۰/۰ | ۰/۰ | ۰/۰ | ۰/۰ | ۰/۰ | ۰/۰ | ۰/۰ | ۰/۰ | ۰/۰ | ۰/۰ | ۰/۰ | ۰/۰ | اعتبار | | | |
| ۰/۰ | ۰/۰ | ۰/۰ | ۰/۰ | ۰/۰ | ۰/۰ | ۰/۰ | ۰/۰ | ۰/۰ | ۰/۰ | ۰/۰ | ۰/۰ | ۰/۰ | ۰/۰ | ۰/۰ | ۰/۰ | ۰/۰ | ۰/۰ | ۰/۰ | نفت و انرژی | | | |
| ۰/۰ | ۰/۰ | ۰/۰ | ۰/۰ | ۰/۰ | ۰/۰ | ۰/۰ | ۰/۰ | ۰/۰ | ۰/۰ | ۰/۰ | ۰/۰ | ۰/۰ | ۰/۰ | ۰/۰ | ۰/۰ | ۰/۰ | ۰/۰ | ۰/۰ | سایر انواع | | | |
| -۴/۶ | ۶۵/۹ | ۷۰/۵ | ۱,۳۲۵/۰ | ۸۴/۳ | ۹۰/۵ | ۰/۳ | ۱۰۰/۰ | ۷۸/۳ | ۱,۳۱۸/۸ | ۷۳۹/۶ | ۲,۰۰۹/۹ | ۶۳۱/۷ | ۱,۵۵۷/۱ | ۰/۴ | ۹۹/۹ | ۷۸/۹ | ۲,۴۷۶/۴ | ۱,۳۸۱/۷ | جمع غیر زندگی | | | |
| ۰/۸ | ۰/۸ | ۰/۰ | ۰/۰ | ۰/۰ | ۰/۰ | ۰/۰ | ۰/۰ | -۸/۳ | ۰/۵ | ۰/۶ | ۰/۷ | ۰/۲ | ۰/۱ | ۰/۱ | -۲/۹ | ۱/۷ | ۱/۷ | زندگی (عم) | | | | |
| -۴/۵ | ۶۵/۹ | ۷۰/۴ | ۱,۳۲۵/۰ | ۸۴/۳ | ۹۰/۵ | ۰/۳ | ۱۰۰/۰ | ۷۸/۳ | ۱,۳۱۹/۳ | ۷۴۰/۱ | ۲,۰۱۰/۵ | ۶۳۱/۹ | ۱,۵۵۷/۲ | ۰/۳ | ۱۰۰/۰ | ۷۸/۸ | ۲,۴۷۶/۰ | ۱,۳۸۱/۴ | جمع کل | | | |

جدول شماره الف ۲-۲۵- تعداد بیمه نامه صادره و تعداد خسارت پرداختی شرکت بیمه آسماری

| رشته | تعداد خسارت پرداختی | | | | تعداد بیمه نامه صادره | | | | | |
|------------------|---------------------|------------------|-------------|---------|-----------------------|-------------------|------------------|-------------|---------|---------|
| | سهام از بازار (٪) | سهام از شرکت (٪) | نرخ رشد (٪) | ۱۳۹۹ | ۱۳۹۸ | سهام از بازار (٪) | سهام از شرکت (٪) | نرخ رشد (٪) | ۱۳۹۹ | ۱۳۹۸ |
| آتشسوزی | ۰/۰۱ | ۰/۰۰ | -۸۰/۸ | ۵ | ۲۶ | ۰/۰۰ | ۰/۰۰ | -۱۰۰/۰ | ۰ | ۱,۳۷۵ |
| باربری | ۰/۰۰ | ۰/۰۰ | -۱۰۰/۰ | ۰ | ۱ | ۰/۰۳ | ۰/۰۴ | -۷۰/۵ | ۱۷۷ | ۶۰۰ |
| حوادث | ۰/۰۱ | ۰/۰۰ | -۱۶/۷ | ۵ | ۶ | ۱۷/۸ | ۱۴/۸۶ | ۵/۰ | ۴۱,۴۷۶ | ۳۹,۳۹۹ |
| حوادث راننده | ۰/۰۵ | ۰/۰۱ | -۴۱/۰ | ۲۳ | ۳۹ | ۰/۰۹ | ۷/۶۳ | ۱۴/۰ | ۲۱,۲۹۳ | ۱۸,۶۸۰ |
| بدنه اتومبیل | ۰/۰۱ | ۰/۰۲ | -۳۹/۸ | ۶۵ | ۱۰۸ | ۰/۰۲ | ۰/۳۲ | ۴/۵ | ۸۸۸ | ۸۵۰ |
| شخص ثالث و مازاد | ۰/۰۲ | ۰/۰۸ | -۴۱/۵ | ۳۰۲ | ۵۱۶ | ۰/۰۹ | ۷/۶۳ | ۱۴/۰ | ۲۱,۲۹۳ | ۱۸,۶۸۰ |
| درمان | ۰/۸۳ | ۹۹/۸۹ | ۱۷/۰۷ | ۳۹۴,۴۴۶ | ۱۴۵,۷۳۱ | ۳۷/۶۶ | ۶۸/۳۲ | ۲۵/۲ | ۱۹۰,۷۲۵ | ۱۵۲,۳۲۸ |
| کشتی | ۰/۰۰ | ۰/۰۰ | -۱۰۰/۰ | ۰ | ۳ | ۲۴/۱۶ | ۰/۵۸ | ۹/۳ | ۱,۶۲۲ | ۱,۴۸۴ |
| هواپیما | ۰/۰۰ | ۰/۰۰ | - | ۰ | ۰ | ۰/۰۰ | ۰/۰۰ | - | ۰ | ۰ |
| مهندسی | ۰/۰۰ | ۰/۰۰ | -۱۰۰/۰ | ۰ | ۱ | ۰/۰۳ | ۰/۰۱ | ۱۶۳/۶ | ۲۹ | ۱۱ |
| یول | ۰/۰۰ | ۰/۰۰ | - | ۰ | ۰ | ۰/۰۴ | ۰/۰۰ | ۰/۰ | ۱ | ۱ |
| مسئولیت | ۰/۰۱ | ۰/۰۱ | -۳۴/۴ | ۲۱ | ۳۲ | ۰/۰۹ | ۰/۶۰ | ۶/۶ | ۱,۶۷۲ | ۱,۵۶۹ |
| اعتبار | ۰/۰۰ | ۰/۰۰ | - | ۰ | ۰ | ۰/۰۰ | ۰/۰۰ | - | ۰ | ۰ |
| نفت و انرژی | ۰/۰۰ | ۰/۰۰ | - | ۰ | ۰ | ۰/۰۰ | ۰/۰۰ | - | ۰ | ۰ |
| سایر انواع | ۰/۰۰ | ۰/۰۰ | - | ۰ | ۰ | ۰/۰۰ | ۰/۰۰ | - | ۰ | ۰ |
| جمع غیر زندگی | ۰/۸۰ | ۱۰۰/۰۰ | ۱۶۹/۶ | ۳۹۴,۸۶۷ | ۱۴۶,۶۶۳ | ۰/۴۶ | ۱۰۰/۰۰ | ۱۸/۸ | ۲۷۹,۱۷۶ | ۲۳۵,۰۷۷ |
| زندگی (عمر) | ۰/۰۰ | ۰/۰۰ | - | ۰ | ۱ | ۰/۰۰ | ۰/۰۰ | ۰/۰ | ۴ | ۴ |
| جمع کل | ۰/۷۸ | ۱۰۰/۰۰ | ۱۶۹/۶ | ۳۹۴,۸۶۷ | ۱۴۶,۶۶۶ | ۰/۴۴ | ۱۰۰/۰۰ | ۱۸/۸ | ۲۷۹,۱۸۰ | ۲۳۵,۰۸۱ |

جدول شماره الف-۲۴ / عملکرد شرکت بیمه متقابل اطمینان متحد قشم

| میلیارد ریال | خسارت پرداختی | | | | | | حق بیمه تولیدی | | | | | | رشته | | | | | | | |
|--------------|---------------|-------------|-------------|----------|---------------|-----------------|------------------|-----------------|-------------|------|---------|----------|-------|---------------|-----------------|------------------|-----------------|-------------|------|------------------|
| | ضریب خسارت | ۱۳۹۹ (٪) | ۱۳۹۸ (٪) | واقع شده | موقوف اول سال | موقوف پایان سال | سهم از بازار (٪) | سهم از شرکت (٪) | نرخ رشد (٪) | ۱۳۹۹ | ۱۳۹۸ | عاید شده | | ذخیره اول سال | ذخیره پایان سال | سهم از بازار (٪) | سهم از شرکت (٪) | نرخ رشد (٪) | ۱۳۹۹ | ۱۳۹۸ |
| ۰/۰ | ۰/۰ | ۰/۰ | ۰/۰ | ۰/۰ | ۰/۰ | ۰/۰ | ۰/۰ | ۰/۰ | ۰/۰ | ۰/۰ | ۰/۰ | ۰/۰ | ۰/۰ | ۰/۰ | ۰/۰ | ۰/۰ | ۰/۰ | ۰/۰ | ۰/۰ | آتش سوزی |
| ۰/۰ | ۰/۰ | ۰/۰ | ۰/۰ | ۰/۰ | ۰/۰ | ۰/۰ | ۰/۰ | ۰/۰ | ۰/۰ | ۰/۰ | ۰/۰ | ۰/۰ | ۰/۰ | ۰/۰ | ۰/۰ | ۰/۰ | ۰/۰ | ۰/۰ | ۰/۰ | باربری |
| ۰/۰ | ۰/۰ | ۰/۰ | ۰/۰ | ۰/۰ | ۰/۰ | ۰/۰ | ۰/۰ | ۰/۰ | ۰/۰ | ۰/۰ | ۰/۰ | ۰/۰ | ۰/۰ | ۰/۰ | ۰/۰ | ۰/۰ | ۰/۰ | ۰/۰ | ۰/۰ | حوادث |
| ۰/۰ | ۰/۰ | ۰/۰ | ۰/۰ | ۰/۰ | ۰/۰ | ۰/۰ | ۰/۰ | ۰/۰ | ۰/۰ | ۰/۰ | ۰/۰ | ۰/۰ | ۰/۰ | ۰/۰ | ۰/۰ | ۰/۰ | ۰/۰ | ۰/۰ | ۰/۰ | حوادث راننده |
| ۰/۰ | ۰/۰ | ۰/۰ | ۰/۰ | ۰/۰ | ۰/۰ | ۰/۰ | ۰/۰ | ۰/۰ | ۰/۰ | ۰/۰ | ۰/۰ | ۰/۰ | ۰/۰ | ۰/۰ | ۰/۰ | ۰/۰ | ۰/۰ | ۰/۰ | ۰/۰ | بدنه اتومبیل |
| ۰/۰ | ۰/۰ | ۰/۰ | ۰/۰ | ۰/۰ | ۰/۰ | ۰/۰ | ۰/۰ | ۰/۰ | ۰/۰ | ۰/۰ | ۰/۰ | ۰/۰ | ۰/۰ | ۰/۰ | ۰/۰ | ۰/۰ | ۰/۰ | ۰/۰ | ۰/۰ | شخص ثالث و مازاد |
| ۰/۰ | ۰/۰ | ۰/۰ | ۰/۰ | ۰/۰ | ۰/۰ | ۰/۰ | ۰/۰ | ۰/۰ | ۰/۰ | ۰/۰ | ۰/۰ | ۰/۰ | ۰/۰ | ۰/۰ | ۰/۰ | ۰/۰ | ۰/۰ | ۰/۰ | ۰/۰ | درمان |
| ۱۳۰/۵ | ۹۳/۸ | -۳۶/۷ | ۱,۴۵۱/۸ | ۲۱۸,۶۳ | ۱,۷۴۵/۶ | ۱/۹ | ۱۰۰/۰ | ۲۳/۷ | ۹۷/۶ | ۷۴/۸ | ۱,۵۴۷/۵ | ۴۷/۹ | ۹۸۸/۹ | ۱۸/۰ | ۱۵۰/۰ | ۱۵/۵ | ۲,۱۵۵/۴ | ۱,۰۲۴/۲ | ۰/۰ | کشتی |
| ۰/۰ | ۰/۰ | ۰/۰ | ۰/۰ | ۰/۰ | ۰/۰ | ۰/۰ | ۰/۰ | ۰/۰ | ۰/۰ | ۰/۰ | ۰/۰ | ۰/۰ | ۰/۰ | ۰/۰ | ۰/۰ | ۰/۰ | ۰/۰ | ۰/۰ | ۰/۰ | هوایما |
| ۰/۰ | ۰/۰ | ۰/۰ | ۰/۰ | ۰/۰ | ۰/۰ | ۰/۰ | ۰/۰ | ۰/۰ | ۰/۰ | ۰/۰ | ۰/۰ | ۰/۰ | ۰/۰ | ۰/۰ | ۰/۰ | ۰/۰ | ۰/۰ | ۰/۰ | ۰/۰ | مهندسی |
| ۰/۰ | ۰/۰ | ۰/۰ | ۰/۰ | ۰/۰ | ۰/۰ | ۰/۰ | ۰/۰ | ۰/۰ | ۰/۰ | ۰/۰ | ۰/۰ | ۰/۰ | ۰/۰ | ۰/۰ | ۰/۰ | ۰/۰ | ۰/۰ | ۰/۰ | ۰/۰ | بول |
| ۰/۰ | ۰/۰ | ۰/۰ | ۰/۰ | ۰/۰ | ۰/۰ | ۰/۰ | ۰/۰ | ۰/۰ | ۰/۰ | ۰/۰ | ۰/۰ | ۰/۰ | ۰/۰ | ۰/۰ | ۰/۰ | ۰/۰ | ۰/۰ | ۰/۰ | ۰/۰ | مسئولیت |
| ۰/۰ | ۰/۰ | ۰/۰ | ۰/۰ | ۰/۰ | ۰/۰ | ۰/۰ | ۰/۰ | ۰/۰ | ۰/۰ | ۰/۰ | ۰/۰ | ۰/۰ | ۰/۰ | ۰/۰ | ۰/۰ | ۰/۰ | ۰/۰ | ۰/۰ | ۰/۰ | اعتبار |
| ۰/۰ | ۰/۰ | ۰/۰ | ۰/۰ | ۰/۰ | ۰/۰ | ۰/۰ | ۰/۰ | ۰/۰ | ۰/۰ | ۰/۰ | ۰/۰ | ۰/۰ | ۰/۰ | ۰/۰ | ۰/۰ | ۰/۰ | ۰/۰ | ۰/۰ | ۰/۰ | نفت و انرژی |
| ۰/۰ | ۰/۰ | ۰/۰ | ۰/۰ | ۰/۰ | ۰/۰ | ۰/۰ | ۰/۰ | ۰/۰ | ۰/۰ | ۰/۰ | ۰/۰ | ۰/۰ | ۰/۰ | ۰/۰ | ۰/۰ | ۰/۰ | ۰/۰ | ۰/۰ | ۰/۰ | سایر انواع |
| ۱۳۰/۵ | ۹۳/۸ | -۳۶/۷ | ۱,۴۵۱/۸ | ۲۱۸,۶۳ | ۱,۷۴۵/۶ | ۰/۰ | ۱۰۰/۰ | ۲۳/۷ | ۹۷/۶ | ۷۴/۸ | ۱,۵۴۷/۵ | ۴۷/۹ | ۹۸۸/۹ | ۰/۳ | ۱۵۰/۰ | ۱۵/۵ | ۲,۱۵۵/۴ | ۱,۰۲۴/۲ | ۰/۰ | جمع غیر زندگی |
| ۰/۰ | ۰/۰ | ۰/۰ | ۰/۰ | ۰/۰ | ۰/۰ | ۰/۰ | ۰/۰ | ۰/۰ | ۰/۰ | ۰/۰ | ۰/۰ | ۰/۰ | ۰/۰ | ۰/۰ | ۰/۰ | ۰/۰ | ۰/۰ | ۰/۰ | ۰/۰ | زندگی (عم) |
| ۱۳۰/۵ | ۹۳/۸ | -۳۶/۷ | ۱,۴۵۱/۸ | ۲۱۸,۶۳ | ۱,۷۴۵/۶ | ۰/۰ | ۱۰۰/۰ | ۲۳/۷ | ۹۷/۶ | ۷۴/۸ | ۱,۵۴۷/۵ | ۴۷/۹ | ۹۸۸/۹ | ۰/۳ | ۱۵۰/۰ | ۱۵/۵ | ۲,۱۵۵/۴ | ۱,۰۲۴/۲ | ۰/۰ | جمع کل |

جدول شماره الف ۲-۳- تعداد بیمه نامه صادره و تعداد خسارت پرداختی موسسه بیمه متقابل اطمینان متحد قشم

| رشته | تعداد خسارت پرداختی | | | | تعداد بیمه نامه صادره | | | | | |
|------------------|---------------------|-----------------|-------------|------|-----------------------|------------------|-----------------|-------------|------|------|
| | سهم از بازار (%) | سهم از شرکت (%) | نرخ رشد (%) | ۱۳۹۹ | ۱۳۹۸ | سهم از بازار (%) | سهم از شرکت (%) | نرخ رشد (%) | ۱۳۹۹ | ۱۳۹۸ |
| آتش سوزی | ۰/۰۰ | ۰/۰۰ | - | ۰ | ۰ | ۰/۰۰ | ۰/۰۰ | - | ۰ | ۰ |
| باربری | ۰/۰۰ | ۰/۰۰ | - | ۰ | ۰ | ۰/۰۰ | ۰/۰۰ | - | ۰ | ۰ |
| حوادث | ۰/۰۰ | ۰/۰۰ | - | ۰ | ۰ | ۰/۰۰ | ۰/۰۰ | - | ۰ | ۰ |
| حوادث راننده | ۰/۰۰ | ۰/۰۰ | - | ۰ | ۰ | ۰/۰۰ | ۰/۰۰ | - | ۰ | ۰ |
| بدنه اتومبیل | ۰/۰۰ | ۰/۰۰ | - | ۰ | ۰ | ۰/۰۰ | ۰/۰۰ | - | ۰ | ۰ |
| شخص ثالث و مازاد | ۰/۰۰ | ۰/۰۰ | - | ۰ | ۰ | ۰/۰۰ | ۰/۰۰ | - | ۰ | ۰ |
| درمان | ۰/۰۰ | ۰/۰۰ | - | ۰ | ۰ | ۰/۰۰ | ۰/۰۰ | - | ۰ | ۰ |
| گشتی | ۶/۸۴ | ۱۰۰/۰۰ | -۵۴/۴ | ۲۶ | ۵۷ | ۲/۱۶ | ۱۰۰/۰۰ | -۱۲/۱ | ۱۴۵ | ۱۴۵ |
| هواپیما | ۰/۰۰ | ۰/۰۰ | - | ۰ | ۰ | ۰/۰۰ | ۰/۰۰ | - | ۰ | ۰ |
| مهندسی | ۰/۰۰ | ۰/۰۰ | - | ۰ | ۰ | ۰/۰۰ | ۰/۰۰ | - | ۰ | ۰ |
| پول | ۰/۰۰ | ۰/۰۰ | - | ۰ | ۰ | ۰/۰۰ | ۰/۰۰ | - | ۰ | ۰ |
| مسئولیت | ۰/۰۰ | ۰/۰۰ | - | ۰ | ۰ | ۰/۰۰ | ۰/۰۰ | - | ۰ | ۰ |
| اعتبار | ۰/۰۰ | ۰/۰۰ | - | ۰ | ۰ | ۰/۰۰ | ۰/۰۰ | - | ۰ | ۰ |
| نفت و انرژی | ۰/۰۰ | ۰/۰۰ | - | ۰ | ۰ | ۰/۰۰ | ۰/۰۰ | - | ۰ | ۰ |
| سایر انواع | ۰/۰۰ | ۰/۰۰ | - | ۰ | ۰ | ۰/۰۰ | ۰/۰۰ | - | ۰ | ۰ |
| جمع غیر زندگی | ۰/۰۰۰۰۵ | ۱۰۰/۰۰ | -۵۴/۴ | ۲۶ | ۵۷ | ۰/۰۰۰۰۲ | ۱۰۰/۰۰ | -۱۲/۱ | ۱۴۵ | ۱۴۵ |
| زندگی (عمر) | ۰/۰۰ | ۰/۰۰ | - | ۰ | ۰ | ۰/۰۰ | ۰/۰۰ | - | ۰ | ۰ |
| جمع کل | ۰/۰۰۰۰۵ | ۱۰۰/۰۰ | -۵۴/۴ | ۲۶ | ۵۷ | ۰/۰۰۰۰۲ | ۱۰۰/۰۰ | -۱۲/۱ | ۱۴۵ | ۱۴۵ |

میلیارد ریال

جدول شماره الف-۱/ عملکرد شرکت بیمه تعاون

| تغییر (واحد) | ضریب خسارت | | | | | | خسارت پرداختی | | | | | | حق بیمه تولیدی | | | | | | رشته |
|--------------|------------|----------|----------|---------------|-----------------|------------------|-----------------|-------------|---------|---------|----------|---------------|-----------------|------------------|-----------------|-------------|---------|---------|------------------|
| | ۱۳۹۹ (%) | ۱۳۹۸ (%) | واقع شده | موقوف اول سال | موقوف پایان سال | سهم از بازار (%) | سهم از شرکت (%) | نرخ رشد (%) | ۱۳۹۹ | ۱۳۹۸ | عاید شده | ذخیره اول سال | ذخیره پایان سال | سهم از بازار (%) | سهم از شرکت (%) | نرخ رشد (%) | ۱۳۹۹ | ۱۳۹۸ | |
| ۱/۸ | ۴۰/۶ | ۳۸/۸ | ۷۸/۸ | ۳۵/۵ | ۲۸/۷ | ۰/۷ | ۲/۵ | ۶۶۸/۹ | ۸۵/۶ | ۱۱/۱ | ۱۹۳/۹ | ۵۷/۴ | ۱۵۵/۸ | ۰/۷ | ۶/۲ | ۱۵۶/۴ | ۲۶۶/۷ | ۱۷۸/۲ | آتش سوزی |
| -۵۲/۵ | -۱۱/۵ | ۴۰/۹ | -۵/۳ | ۹/۸ | ۴/۱ | ۰/۵ | -۹/۳ | -۵/۳ | ۰/۵ | ۱۰/۳ | ۴۶/۵ | ۲۰/۷ | ۳۴/۲ | ۰/۵ | ۰/۹ | ۵۷/۸ | ۵۸/۴ | ۳۷/۵ | باربری |
| -۱۷/۷ | ۱/۶ | ۲۹/۳ | ۲/۲ | ۰/۶ | ۱/۴ | ۰/۱ | -۵۷/۹ | ۱/۴ | ۲/۳ | ۱۹/۳ | ۸/۵ | ۸/۲ | ۰/۳ | ۰/۳ | ۲/۲ | ۱۹/۵ | ۱۹/۱ | حوادث | |
| -۴۶/۳ | ۵۹/۷ | ۱۵۵/۹ | ۱۲۹/۲ | ۲۶/۱ | ۴۱/۵ | ۰/۵ | ۲/۳ | ۱۷/۹ | ۱۱۳/۹ | ۹۶/۶ | ۲۱۶/۶ | ۴۷/۹ | ۱۱۵/۸ | ۰/۹ | ۴/۶ | ۲۲۵/۹ | ۲۸۹/۵ | ۸۸/۹ | حوادث راننده |
| ۴/۳ | ۵۴/۵ | ۴۹/۷ | ۲۲۱/۷ | ۳۲/۱ | ۶۸/۶ | ۰/۷ | ۵/۴ | ۱۵۰/۷ | ۱۸۵/۲ | ۹۷/۳ | ۴۱۵/۷ | ۱۳۹/۸ | ۲۶۹/۶ | ۰/۹ | ۱۵/۱ | ۷۷/۸ | ۶۳۵/۵ | ۳۵۷/۵ | بدنه اتومبیل |
| -۷۰/۷ | ۶۶/۹ | ۱۳۷/۷ | ۹۳۶/۹ | ۲۵۳/۱ | ۳۷۷/۹ | ۰/۵ | ۲۳/۸ | -۴/۸ | ۸۱۲/۱ | ۸۵۳/۵ | ۱,۳۹۹/۹ | ۳,۰۸۴/۴ | ۷۵۸/۵ | ۰/۸ | ۳/۶ | ۲,۵۰۶/۶ | ۲,۲۸۵/۱ | ۷۶/۵ | شخص ثالث و موارد |
| ۱۵/۱ | ۸۵/۱ | ۶۹/۹ | ۱,۳۹۷/۸ | ۱۴/۵ | ۷/۷ | ۱/۲ | ۴۱/۲ | ۸۸/۲ | ۱,۴۹۴/۵ | ۷۴۶/۲ | ۱,۶۴۳/۵ | ۳۹۰/۱ | ۴۲۸/۸ | ۱/۱ | ۲۶/۶ | ۲۴/۶ | ۱,۶۸۱/۸ | ۱,۳۴۹/۵ | درمان |
| ۱۱/۶ | ۴۹/۴ | ۳۶/۸ | ۳۳/۵ | ۱۲/۶ | ۱۲/۷ | ۰/۷ | ۱/۵ | ۷۸۵/۴ | ۳۳/۴ | ۳/۸ | ۶۷/۹ | ۲۷/۳ | ۴۵/۶ | ۰/۸ | ۱/۵ | ۱۱۹/۵ | ۹۲/۵ | ۴۲/۲ | کشتی |
| -۲۲/۸ | -۲۵/۷ | ۵/۲ | -۷/۱ | ۹/۷ | ۰/۵ | ۰/۳ | ۰/۱ | ۰/۵ | ۲/۶ | ۰/۵ | ۲/۸ | ۱/۲ | ۲/۴ | ۰/۱ | ۹۱/۸ | ۳/۸ | ۲/۵ | ۲/۵ | هوایما |
| ۶/۳ | ۸۵/۵ | ۱۸/۷ | ۵۹/۸ | ۲۶/۱ | ۳۷/۱ | ۱/۵ | ۱/۷ | ۵۶۱/۵ | ۵۸/۸ | ۸/۹ | ۷۴/۷ | ۳۰/۴ | ۴۲/۵ | ۰/۷ | ۱/۶ | ۷۶/۳ | ۱۵۵/۵ | ۵۷/۵ | مهندسی |
| -۴/۹ | -۴/۹ | ۰/۵ | -۵/۱ | ۰/۱ | ۰/۵ | ۰/۵ | ۰/۵ | ۰/۵ | ۰/۵ | ۰/۵ | ۲/۱ | ۱/۴ | ۱/۳ | ۱/۵ | -۴/۵ | ۲/۵ | ۲/۱ | ۲/۱ | بول |
| ۲۶/۲ | ۶۹/۳ | ۴۲/۲ | ۳۱۳/۶ | ۱۲۵/۵ | ۲۶۵/۵ | ۰/۹ | ۵/۱ | ۸۱/۱ | ۱۷۳/۶ | ۹۵/۹ | ۴۵۷/۳ | ۱۶۳/۹ | ۲۲۸/۶ | ۱/۴ | ۸/۲ | ۴۷/۵ | ۵۱۸/۶ | ۳۵۲/۹ | مسئولیت |
| ۰/۵ | ۰/۵ | ۰/۵ | ۰/۵ | ۰/۵ | ۰/۵ | ۰/۵ | ۰/۵ | ۰/۵ | ۰/۵ | ۰/۵ | ۰/۵ | ۰/۵ | ۰/۵ | ۰/۵ | ۰/۵ | ۰/۵ | ۰/۵ | ۰/۵ | اعتبار |
| ۱۳/۵ | ۴۹/۶ | ۳۶/۵ | ۲۹/۸ | ۱۶/۴ | ۲۰/۷ | ۲/۵ | ۰/۷ | ۳۸۸/۲ | ۲۵/۵ | ۵/۲ | ۶۵/۱ | ۱۱/۴ | ۶/۸ | ۰/۳ | ۱/۲ | ۱۱۲/۶ | ۷۴/۸ | ۳۵۲/۲ | نفت و انرژی |
| ۰/۵ | ۰/۵ | ۰/۵ | -۱/۳ | ۲۴/۸ | ۲۳/۵ | ۰/۵ | -۱۵۰/۵ | ۰/۵ | ۲/۵ | ۰/۵ | ۰/۵ | ۰/۵ | ۰/۵ | ۰/۵ | ۰/۵ | ۰/۵ | ۰/۵ | ۰/۵ | سایر انواع |
| -۶/۵ | ۶۹/۵ | ۷۶/۵ | ۳,۱۸۹/۵ | ۵۹۷/۵ | ۸۸۴/۵ | ۰/۷ | ۸۵/۵ | ۵۵/۲ | ۲,۸۹۷/۵ | ۱,۹۲۸/۵ | ۴,۵۸۹/۵ | ۱,۲۵۳/۸ | ۲,۵۵۷/۷ | ۰/۹ | ۹۵/۴ | ۸۶/۵ | ۶,۵۲۶/۶ | ۳,۳۳۱/۶ | جمع غیر زندگی |
| ۲۱/۴,۱ | ۲۶۱/۴ | ۴۷/۳ | ۴۶۱/۸ | ۱۱/۹ | ۷/۷ | ۱/۲ | ۱۵/۵ | ۱۷۴/۳ | ۵۱۱/۵ | ۱۸۶/۳ | ۱۷۶/۷ | ۱۱۶/۶ | ۷۷/۵ | ۰/۲ | ۴/۶ | -۴۸/۳ | ۲۹۲/۵ | ۵۶۶/۱ | زندگی (عم) |
| ۴/۷ | ۷۶/۶ | ۷۱/۹ | ۳,۶۵۷/۳ | ۶۵۳/۹ | ۸۹۲/۲ | ۰/۸ | ۱۵۰/۵ | ۶۱/۲ | ۳,۴۵۸/۵ | ۲,۱۱۴/۸ | ۴,۷۶۵/۷ | ۱,۳۳۰/۴ | ۲,۱۲۹/۷ | ۰/۸ | ۱۵۰/۵ | ۶۶/۴ | ۶,۳۱۹/۱ | ۳,۷۹۷/۷ | جمع کل |

جدول شماره الف ۲-۲۷- تعداد بیمه نامه صادره و تعداد خسارت پرداختی شرکت بیمه تعاون

| رشته | تعداد خسارت پرداختی | | | | تعداد بیمه نامه صادره | | | |
|------------------|---------------------|---------|-------------|------------------|-----------------------|-------|-------------|------------------|
| | ۱۳۹۸ | ۱۳۹۹ | نرخ رشد (%) | سهام از شرکت (%) | ۱۳۹۸ | ۱۳۹۹ | نرخ رشد (%) | سهام از شرکت (%) |
| آتش سوزی | ۱۱,۳۷۲ | ۴۶,۴۲۷ | ۳۰۸٪ | ۱۱,۲۸ | ۱۳۵ | ۱۱,۲۸ | ۱۱,۲۸ | ۱۱,۲۸ |
| باربری | ۱,۵۳۱ | ۱,۸۳۰ | ۱۹/۵ | ۰/۳۵ | ۰/۴۴ | ۱۹/۵ | ۰/۴۴ | ۰/۴۴ |
| حوادث | ۶,۰۱۵ | ۶,۹۲۹ | ۱۵/۲ | ۰/۳۰ | ۱/۶۸ | ۱۵/۲ | ۰/۳۰ | ۱/۶۸ |
| حوادث راننده | ۶۷,۱۵۶ | ۱۴۹,۳۳۵ | ۱۲۲/۴ | ۰/۶۳ | ۳/۶۲۹ | ۱۲۲/۴ | ۰/۶۳ | ۳/۶۲۹ |
| بدنه اتومبیل | ۱۱,۴۰۸ | ۱۸,۳۵۷ | ۶۰/۹ | ۰/۴۷ | ۴/۴۶ | ۶۰/۹ | ۰/۴۷ | ۴/۴۶ |
| شخص ثالث و مازاد | ۶۷,۱۵۶ | ۱۴۹,۳۳۵ | ۱۲۲/۴ | ۰/۶۳ | ۳/۶۲۹ | ۱۲۲/۴ | ۰/۶۳ | ۳/۶۲۹ |
| درمان | ۱,۶۸۰ | ۱,۹۰۹ | ۱۳/۶ | ۰/۲۲ | ۰/۴۶ | ۱۳/۶ | ۰/۲۲ | ۰/۴۶ |
| کشتی | ۱۹۵ | ۲۳۷ | ۲۱/۵ | ۳/۵۳ | ۰/۵۶ | ۲۱/۵ | ۳/۵۳ | ۰/۵۶ |
| هواپیما | ۱۸ | ۱۹ | ۵۶ | ۰/۹۲ | ۰/۰۰ | ۵۶ | ۰/۹۲ | ۰/۰۰ |
| مهندسی | ۱,۳۵۳ | ۲,۶۹۲ | ۹۹/۰ | ۲/۸۴ | ۰/۶۵ | ۹۹/۰ | ۲/۸۴ | ۰/۶۵ |
| پول | ۱۶ | ۱۴ | -۱۲/۵ | ۰/۵۵ | ۰/۰۰ | -۱۲/۵ | ۰/۵۵ | ۰/۰۰ |
| مستولیت | ۲۷,۰۷۲ | ۲۷,۴۰۱ | ۱/۲ | ۱/۴۸ | ۶/۶۶ | ۱/۲ | ۱/۴۸ | ۶/۶۶ |
| اعتبار | ۰ | ۰ | - | ۰/۰۰ | ۰/۰۰ | - | ۰/۰۰ | ۰/۰۰ |
| نفت و انرژی | ۳ | ۱۰ | ۲۳۳/۳ | ۱/۱۲ | ۰/۰۰ | ۲۳۳/۳ | ۱/۱۲ | ۰/۰۰ |
| سایر انواع | ۰ | ۰ | - | ۰/۰۰ | ۰/۰۰ | - | ۰/۰۰ | ۰/۰۰ |
| جمع غیر زندگی | ۱۹۴,۹۷۵ | ۴۰۴,۴۹۵ | ۱۰۷/۵ | ۰/۶۷ | ۹/۸۳۱ | ۱۰۷/۵ | ۰/۶۷ | ۹/۸۳۱ |
| زندگی (عم) | ۳,۱۲۷ | ۶,۹۶۳ | ۱۲۲/۷ | ۰/۱۹ | ۱,۶۱۲ | ۱۲۲/۷ | ۰/۱۹ | ۱,۶۱۲ |
| جمع کل | ۱۹۸,۱۰۲ | ۴۱۱,۴۵۸ | ۱۰۷/۷ | ۰/۶۴ | ۱۴۸,۲۸۵ | ۱۰۷/۷ | ۰/۶۴ | ۱۴۸,۲۸۵ |

| میلیارد ریال | | صنعت برداشتی | | | | | | | | | | حق بیمه تولیدی | | | | | | | | | | رشته |
|--------------|----------|--------------|----------|---------------|-----------------|------------------|-----------------|-------------|---------|---------|----------|----------------|-----------------|------------------|-----------------|-------------|----------|---------|------------------|--|--|------|
| | | ضریب خسارت | | | | | صورت برداشتی | | | | | حق بیمه تولیدی | | | | | | | | | | |
| تغییر (واحد) | ۱۳۹۹ (%) | ۱۳۹۸ (%) | واقع شده | موقوف اول سال | موقوف پایان سال | سهم از بازار (%) | سهم از شرکت (%) | نرخ رشد (%) | ۱۳۹۹ | ۱۳۹۸ | عاید شده | ذخیره اول سال | ذخیره پایان سال | سهم از بازار (%) | سهم از شرکت (%) | نرخ رشد (%) | ۱۳۹۹ | ۱۳۹۸ | | | | |
| -۳۲/۲ | ۵۳/۳ | ۸۵/۵ | ۵۹۷/۰ | ۹۷/۹ | ۲۵۳/۱ | ۳/۴ | ۶/۳ | -۱۰/۶ | ۴۶۱/۸ | ۴۹۴/۳ | ۱۱۱۹/۷ | ۴۵۰/۱ | ۶۰۷/۰ | ۳/۴ | ۷/۸ | ۴۴/۷ | ۱۲۳۷/۲ | ۸۸۰/۱ | آتش سوزی | | | |
| ۴/۳ | ۲۳/۴ | ۱۹/۱ | ۴۰/۵ | ۳۴/۸ | ۶۶/۵ | ۰/۳ | ۰/۱ | -۳/۰/۳ | ۸/۸ | ۱۲/۶ | ۱۲۲/۹ | ۵۹/۳ | ۱۵۵/۳ | ۲/۲ | ۱/۶ | ۱۴۵/۸ | ۲۶۸/۶ | ۱۰۹/۳ | باربری | | | |
| ۲/۴ | ۱۴/۵ | ۱۲/۱ | ۱۱۲ | ۶/۱ | ۷/۳ | ۰/۵ | ۰/۱ | ۷/۰/۳ | ۱۰/۱ | ۵/۹ | ۷۷/۵ | ۱۸/۴ | ۵۴/۸ | ۱/۸ | ۰/۷ | ۱۴۵/۱ | ۱۱۴/۰ | ۴۶/۵ | حوادث | | | |
| -۹/۶ | ۵۳/۰ | ۶۲/۵ | ۷۳/۸ | ۴۶/۹ | ۵۰/۸ | ۰/۳ | ۱/۰ | ۸۸/۷ | ۶۹/۹ | ۳/۷/۰ | ۱۳۹/۳ | ۴۵/۲ | ۸۴/۹ | ۰/۵ | ۱/۱ | ۷۲/۴ | ۱۷/۰ | ۱۰۳/۸ | حوادث راننده | | | |
| -۱۳/۷ | ۴۵/۲ | ۵۸/۹ | ۲۵۷/۹ | ۴۷/۰ | ۳۳/۷ | ۱/۰ | ۳/۹ | ۲/۵ | ۲۷۱/۲ | ۲۲/۴ | ۵۷۰/۴ | ۲۵۴/۸ | ۲۶۱/۹ | ۰/۸ | ۳/۷ | -۱/۶ | ۵۹۸/۹ | ۶۰۸/۴ | بدنه اتومبیل | | | |
| -۳۹/۹ | ۵۸/۷ | ۹۸/۷ | ۵۵۷/۴ | ۳۵۵/۰ | ۲۱۱/۹ | ۰/۴ | ۹/۲ | ۴۷/۶ | ۶۴۰/۶ | ۴۳۴/۱ | ۹۴۹/۰ | ۳۰/۴/۱ | ۵۴۹/۵ | ۰/۵ | ۹/۰ | ۶۷/۰ | ۱,۴۳۳/۳ | ۸۸۲/۳ | شخص ثالث و موارد | | | |
| -۱۹/۹ | ۸۰/۴ | ۱۰۰/۳ | ۳,۸۵۴/۳ | ۳۲۷/۸ | ۲۹۹/۸ | ۳/۳ | ۵۵/۷ | ۱۳/۹ | ۳,۸۸۷/۴ | ۳,۶۰۷/۱ | ۴,۷۹۲/۱ | ۲,۱۴۴/۷ | ۲,۷۷۵/۸ | ۳/۴ | ۳۳/۳ | ۲۱/۵ | ۵,۴۲۳/۳ | ۴,۶۴۴/۲ | درمان | | | |
| ۸۱/۱ | ۸۰/۲ | -۰/۹ | ۱۰/۱ | ۹/۱ | ۴/۰ | ۰/۳ | ۰/۲ | ۲۷,۱۲۳/۲ | ۱۵۲/۳ | ۱۵۲/۳ | ۱۲/۶ | ۳/۱ | ۱۸/۲ | ۰/۲ | ۰/۲ | ۳۳۷/۴ | ۲۶/۹ | ۶/۱ | کشتی | | | |
| ۸۳/۰ | ۸۳/۴ | ۰/۴ | ۶۴/۸ | ۰/۳ | ۶۴/۶ | ۰/۰ | ۶/۵ | ۶/۵ | ۰/۵ | ۷۷/۶ | ۷۸/۱ | ۰/۰ | ۰/۰ | ۰/۰ | -۱۰۰/۰ | ۰/۰ | ۲۴۶/۲ | ۰/۰ | هوایما | | | |
| ۲۷/۹ | ۱۲۸/۳ | ۱۰۰/۴ | ۲۴۰/۳ | ۷۸/۲ | ۲۴۸/۳ | ۱/۲ | ۱/۰ | -۳۲/۲ | ۷/۰/۲ | ۱۰۳/۵ | ۱۸۷/۳ | ۴۶/۶ | ۱۴۵/۵ | ۳/۱ | ۲/۷ | ۹۳/۸ | ۴۳۶/۵ | ۲۲۵/۳ | مهندسی | | | |
| -۷۶/۶ | -۱۵/۵ | ۶/۱ | -۳/۷ | ۷/۵ | ۰/۱ | ۱۳/۱ | ۰/۱ | ۴۰/۲/۱ | ۳/۷ | ۰/۷ | ۳۳/۷ | ۵/۷ | ۲۲/۶ | ۲/۵ | ۰/۲ | ۱۹۶/۷ | ۴/۰/۵ | ۱۳/۶ | بول | | | |
| -۲۴/۴ | ۵۸/۵ | ۸۲/۹ | ۲۲۱/۸ | ۱۳۲/۳ | ۱۵۲/۰ | ۱/۱ | ۲/۹ | ۵۶/۵ | ۲۰۳/۲ | ۱۲۹/۸ | ۳۷/۹/۱ | ۱۳۹/۳ | ۲۰۰/۶ | ۱/۲ | ۲/۷ | ۴۱/۱ | ۴۳۸/۸ | ۳۱۱/۱ | مسئولیت | | | |
| ۰/۰ | ۰/۰ | ۰/۰ | ۰/۰ | ۰/۰ | ۰/۰ | ۰/۰ | ۰/۰ | ۰/۰ | ۰/۰ | ۰/۰ | ۰/۰ | ۰/۰ | ۰/۰ | ۰/۰ | ۰/۰ | ۰/۰ | ۰/۰ | ۰/۰ | اعتبار | | | |
| ۹/۸ | ۲۳/۷ | ۱۳/۹ | ۳۴/۹ | ۱۲/۳ | ۲۳/۷ | ۱/۹ | ۰/۳ | ۱۱۵/۵ | ۲۳/۵ | ۱۰/۹ | ۱۴۶/۹ | ۱۰/۶ | ۱۳۲/۵ | ۰/۹ | ۱/۶ | ۲۶۴/۹ | ۲۶۵/۳ | ۷۲/۷ | نفت و انرژی | | | |
| -۲۲/۸/۷ | ۱/۸ | ۲۳/۰/۵ | ۰/۴ | ۰/۳ | ۰/۰ | ۵/۹ | ۰/۰ | -۲۵/۱ | ۰/۷ | ۰/۹ | ۲/۰/۱ | ۰/۹ | ۱۸/۸ | ۴۶/۵ | ۱/۲ | ۱۲,۸۱۶/۰ | ۱۸۸/۶ | ۱/۵ | سایر انواع | | | |
| -۱۹/۷ | ۶۸/۸ | ۸۸/۴ | ۵,۹۶۰/۷ | ۱,۱۵۶/۷ | ۱,۴۷۵/۷ | ۱/۴ | ۸/۰/۹ | ۱۶/۱ | ۵,۶۴۷/۷ | ۴,۸۵۸/۹ | ۸,۶۶۸/۱ | ۳,۵۶۰/۹ | ۵,۰۳۷/۳ | ۱/۵ | ۶۵/۹ | ۳۴/۶ | ۱۰,۷۲۶/۹ | ۷,۹۷۱/۱ | جمع غیر زندگی | | | |
| ۳۷/۴ | ۹۸/۷ | ۶/۳ | ۱,۲۵۱/۷ | ۱۰/۱ | ۱۷/۶ | ۳/۲ | ۱۹/۱ | ۹۹/۳ | ۱,۳۳۹/۷ | ۶۶۷/۱ | ۱,۲۶۸/۶ | ۴۷۸/۹ | ۱,۰۹۳/۲ | ۴/۴ | ۳۴/۱ | ۲۳۷/۷ | ۵,۵۶۱/۰ | ۱,۶۷۶/۶ | زندگی (عم) | | | |
| -۱۲/۱ | ۷۲/۶ | ۸۶/۷ | ۷,۲۱۲/۴ | ۱,۲۵۷/۷ | ۱,۶۴۸/۳ | ۱/۶ | ۱۰۰/۰ | ۲/۲ | ۶,۹۷۱/۵ | ۵,۵۶/۰ | ۹,۹۳۶/۷ | ۳,۹۸۹/۷ | ۶,۱۲۰/۵ | ۲/۰ | ۱۰۰/۰ | ۶۸/۸ | ۱۶,۲۸۷/۹ | ۹,۶۴۷/۷ | جمع کل | | | |

جدول شماره الف ۲-۸-۲- تعداد بیمه نامه صادره و تعداد خسارت پرداختی شرکت بیمه سرمد

| رشته | تعداد خسارت پرداختی | | | | تعداد بیمه نامه صادره | | | | | |
|------------------|---------------------|------------------|-------------|---------|-----------------------|-------------------|------------------|-------------|---------|---------|
| | سهام از بازار (٪) | سهام از شرکت (٪) | نرخ رشد (٪) | ۱۳۹۹ | ۱۳۹۸ | سهام از بازار (٪) | سهام از شرکت (٪) | نرخ رشد (٪) | ۱۳۹۹ | ۱۳۹۸ |
| آتشسوزی | ۳/۳۸ | ۰/۳۶ | -۶/۰ | ۲,۰۲۸ | ۲,۱۵۷ | ۰/۷۱ | ۶/۱۸ | -۴/۵ | ۲۴,۵۳۲ | ۲۵,۶۹۱ |
| باربری | ۰/۷۵ | ۰/۰۰ | -۵۷/۱ | ۱۸ | ۴۲ | ۱/۸۲ | ۲/۴۳ | ۱۲/۵ | ۹,۶۳۰ | ۸,۵۶۳ |
| حوادث | ۰/۱۳ | ۰/۰۲ | ۴/۳ | ۹۸ | ۹۴ | ۱/۹۲ | ۱۷/۲۸ | ۱۶۳/۱ | ۴۴,۷۵۱ | ۱۷,۰۱۰ |
| حوادث راننده | ۰/۲۹ | ۰/۰۲ | ۳۳/۷ | ۱۳۹ | ۱۰۴ | ۰/۵۲ | ۳۰/۹۵ | ۳۲/۵ | ۱۲۲,۸۰۱ | ۹۲,۷۰۴ |
| بدنه اتومبیل | ۱/۱۴ | ۰/۹۸ | -۲۲/۶ | ۵,۵۱۳ | ۷,۱۲۶ | ۰/۹۰ | ۸/۸۱ | -۷/۱ | ۳۴,۹۴۴ | ۳۷,۵۹۹ |
| شخص ثالث و مازاد | ۰/۴۲ | ۰/۹۴ | -۵/۷ | ۵,۲۷۷ | ۵,۵۹۷ | ۰/۵۲ | ۳۰/۹۵ | ۳۲/۵ | ۱۲۲,۸۰۱ | ۹۲,۷۰۴ |
| درمان | ۱/۱۴ | ۹۵/۹۷ | -۳۸/۸ | ۵۴۰,۶۰۳ | ۸۸۳,۶۸۹ | ۰/۰۹ | ۰/۱۳ | -۷۶/۷ | ۵۱۵ | ۲,۲۰۶ |
| کشتی | ۱/۰۵ | ۰/۰۰ | - | ۴ | ۰ | ۰/۵۸ | ۰/۰۱ | ۵۰/۰ | ۳۹ | ۲۶ |
| هواپیما | ۱/۱۰ | ۰/۰۰ | ۱۰۰/۰ | ۲ | ۱ | ۰/۱۰ | ۰/۰۰ | -۹۳/۳ | ۲ | ۳۰ |
| مهندسی | ۱/۴۰ | ۰/۰۳ | ۸۹/۵ | ۱۴۴ | ۷۶ | ۱/۰۶ | ۰/۲۵ | ۱۰۰/۲ | ۱,۰۰۳ | ۵۰۱ |
| پول | ۵/۶۹ | ۰/۰۰ | ۷۵/۰ | ۷ | ۴ | ۲/۲۵ | ۰/۰۲ | ۱۴/۹ | ۸۵ | ۷۴ |
| مسئولیت | ۱/۱۶ | ۰/۳۸ | -۵/۳ | ۲,۱۱۷ | ۲,۲۳۶ | ۱/۱۶ | ۵/۴۱ | ۱۴/۴ | ۲۱,۴۶۶ | ۱۸,۷۶۵ |
| اعتبار | ۰/۰۰ | ۰/۰۰ | - | ۰ | ۰ | ۳۸/۰۹ | ۰/۱۴ | - | ۵۶۹ | ۰ |
| نفت و انرژی | ۱۷/۵۴ | ۰/۰۲ | ۴۴/۰ | ۱۲۱ | ۸۴ | ۱/۳۵ | ۰/۰۰ | ۲۰/۰ | ۱۲ | ۱۰ |
| سایر انواع | ۰/۴۰ | ۰/۰۰ | ۲۰۰/۰ | ۳ | ۱ | ۰/۱۸ | ۰/۰۰ | -۸۲/۵ | ۷ | ۴۰ |
| جمع غیر زندگی | ۱/۱۲ | ۹۸/۷۲ | -۳/۸۷۳ | ۵۵۶,۰۷۴ | ۹۰۱,۲۱۱ | ۰/۶۳ | ۹۶/۵۶ | ۲۹/۵ | ۲۸۳,۱۵۷ | ۲۹۵,۹۲۳ |
| زندگی (عمر) | ۰/۶۷ | ۱/۲۸ | ۷۹/۴ | ۷,۲۳۶ | ۴,۰۳۴ | ۰/۳۷ | ۲/۴۴ | ۵/۶ | ۱۳,۶۳۰ | ۱۲,۹۰۳ |
| جمع کل | ۱/۱۱ | ۱۰۰/۰۰ | -۳۷/۸ | ۵۶۳,۳۱۰ | ۹۰۵,۲۴۵ | ۰/۶۲ | ۱۰۰/۰۰ | ۲۸/۵ | ۳۹۶,۷۸۷ | ۳۰۸,۸۲۶ |

میلتاد ریال

جدول شماره الف - ۲۹-۱ / عملکرد شرکت بیمه تجارت نو

| تغییر (واحد) | ضرب خسارت | | | | خسارت پرداختی | | | | حق بیمه تولیدی | | | | رشته | | | | | | |
|--------------|-----------|----------|----------|---------------|-----------------|------------------|-----------------|-------------|----------------|---------|-----------|---------------|---------|-----------------|------------------|-----------------|-------------|---------|------------------|
| | ۱۳۹۹ (%) | ۱۳۹۸ (%) | واقع شده | موقوف اول سال | موقوف پایان سال | سهم از بازار (%) | سهم از شرکت (%) | نرخ رشد (%) | ۱۳۹۹ | ۱۳۹۸ | عالیه شده | ذخیره اول سال | | ذخیره پایان سال | سهم از بازار (%) | سهم از شرکت (%) | نرخ رشد (%) | ۱۳۹۹ | ۱۳۹۸ |
| -۳۱۱/۹ | ۱۹/۷ | ۳۳۷/۶ | ۸۰/۹ | ۱۲۸/۹ | ۸۰/۶ | ۷/۰ | ۲/۹ | -۸۶/۵ | ۱۲۹/۲ | ۹۶۰/۲ | ۴۱۰/۱ | ۹۸/۴ | ۲۶۵۷/۷ | ۱۷/۷ | ۵/۹ | ۱۶۸/۹ | ۶۵۱/۸ | ۲۴۷/۴ | آتش سوزی |
| -۴۶/۱ | -۴/۹ | ۴۱۰/۲ | -۱۱/۵ | ۴۸/۴ | ۶/۹ | ۱/۱ | ۰/۷ | ۲/۶۴۶/۶ | ۳۰/۰ | ۱/۱ | ۲۳۲/۵ | ۷۲/۱ | ۱۸۴/۰ | ۲/۸ | ۳/۱ | ۱۵۵/۲ | ۳۴۴/۵ | ۱۳۵/۰ | بازی |
| ۱۲/۳ | ۱۸/۷ | ۷/۴ | ۱۰/۵ | ۲/۷ | ۶/۶ | ۰/۳ | ۰/۱ | ۱۷۶/۳ | ۶/۶ | ۲/۴ | ۵۶/۱ | ۱۹/۹ | ۲۲/۱ | ۰/۹ | ۰/۵ | -۷/۷ | ۵۸/۴ | ۶۳/۲ | حوادث |
| -۱۷/۳ | ۲۴/۳ | ۴۱/۵ | ۸۱/۸ | ۴۱/۲ | ۱۲۳/۱ | ۰/۰ | ۰/۰ | -۱۰۰/۰ | ۰/۰ | ۳۳۳/۳ | ۳۳۶/۹ | ۱۱۴/۳ | ۱۴۹/۹ | ۱/۱ | ۲/۳ | ۴۰/۱ | ۳۷۲/۵ | ۲۶۵/۸ | حوادث راننده |
| -۲/۶ | ۴۹/۴ | ۵۷/۰ | ۱۳۷/۷ | ۵/۳ | ۸/۸ | ۰/۵ | ۳/۰ | ۱۱۶/۴ | ۱۳۴/۲ | ۶۲/۶ | ۲۷۸/۷ | ۸۱/۲ | ۱۷۸/۷ | ۰/۶ | ۳/۸ | ۱۶۰/۶ | ۴۲۷/۰ | ۱۶۳/۸ | بدنه اتومبیل |
| -۳۵۱/۱ | ۳۲/۲ | ۶۸/۳ | ۶۸/۲ | ۶۰/۲ | ۲۶۷/۱ | ۰/۶ | ۲/۷ | ۲۵۱/۸ | ۱،۰۲۳/۴ | ۲۹۰/۹ | ۲،۰۷۴/۵ | ۶۶۰/۱ | ۹۰۸/۶ | ۱/۰ | ۲۵/۷ | ۴۶/۶ | ۲،۸۶۶/۹ | ۱،۹۵۶/۲ | شخص ثالث و موارد |
| ۸/۰ | ۹۵/۶ | ۸۷/۶ | ۲،۶۵۱/۱ | ۱۳۰/۵ | ۴۴۰/۵ | ۲/۰ | ۵/۲ | ۵۶/۸ | ۲،۳۴۱/۰ | ۱،۴۹۲/۹ | ۲،۷۷۲/۸ | ۱،۱۰۹/۱ | ۱،۱۰۹/۱ | ۲/۰ | ۲۸/۴ | ۱۰۵/۰ | ۳،۱۴۵/۵ | ۱،۵۴۴/۱ | درمان |
| ۱۴/۶ | ۷۵/۹ | ۶۱/۴ | ۳۹۵/۹ | ۹۱/۳ | ۴۶۵/۸ | ۰/۴ | ۰/۵ | ۱۴۲،۱۲۶/۷ | ۲۱/۳ | ۰/۰ | ۵۲۱/۵ | ۸۸/۲ | ۳۹۷/۶ | ۷/۱ | ۷/۵ | ۲۵۰/۴ | ۸۳۰/۹ | ۱۸۴/۵ | گشتی |
| ۰/۰ | ۰/۰ | ۰/۰ | ۰/۰ | ۰/۰ | ۰/۰ | ۰/۰ | ۰/۰ | ۰/۰ | ۰/۰ | ۶/۱ | ۰/۵ | ۱۶/۱ | ۱۶/۱ | ۳/۰ | ۱،۲۸۹/۲ | ۲۱/۷ | ۲۱/۷ | ۱/۶ | هولیمپا |
| ۰/۸ | ۴۰/۳ | ۳۹/۵ | ۱۱۱/۷ | ۵۲/۴ | ۴۹/۶ | ۲/۰ | ۲/۵ | ۴۳۰/۹ | ۱۱۴/۵ | ۲۱/۶ | ۲۷۷/۳ | ۶۶/۶ | ۲۰۷/۸ | ۲/۲ | ۴/۰ | ۲۳۷/۸ | ۴۴۸/۸ | ۱۳۲/۸ | مهندسی |
| -۱۴۷/۲ | ۱۶/۳ | ۱۸۱/۵ | ۱/۳ | ۵۱/۱ | ۰/۰ | ۲۳/۱ | ۰/۱ | ۵۹۸/۵ | ۶/۵ | ۰/۹ | ۹/۳ | ۱/۶ | ۸/۵ | ۸/۲ | ۰/۱ | ۳۱۵/۰ | ۱۶/۱ | ۳/۹ | پول |
| ۰/۳ | ۶۹/۵ | ۶۹/۲ | ۱۹۹/۱ | ۱۶۳/۶ | ۱۹۲/۲ | ۰/۶ | ۲/۵ | ۷۴/۵ | ۱۱۰/۶ | ۶۲/۴ | ۸۶/۵ | ۷۰/۸ | ۱۲۵/۸ | ۱/۱ | ۳/۵ | ۱۵۵/۰ | ۳۹۴/۱ | ۱۵۴/۵ | مسئولیت |
| ۰/۰ | ۰/۰ | ۰/۰ | ۰/۰ | ۰/۰ | ۰/۰ | ۰/۰ | ۰/۰ | ۰/۰ | ۰/۰ | ۰/۰ | ۰/۰ | ۰/۰ | ۰/۰ | ۰/۰ | ۰/۰ | ۰/۰ | ۰/۰ | ۰/۰ | اعتبار |
| ۲/۱ | ۳۹/۵ | ۱۸/۴ | ۱۱۲/۴ | ۸۳/۶ | ۱۰۰/۸ | ۷/۷ | ۲/۱ | ۴۳۴/۹ | ۹۵/۳ | ۱۷/۸ | ۷۸۴/۷ | ۶۳/۱ | ۱۲۹/۸ | ۱/۲ | ۲/۲ | ۱۹/۶ | ۳۵۱/۵ | ۲۲۳/۹ | نفت و انرژی |
| ۰/۰ | ۰/۰ | ۰/۰ | ۰/۰ | ۰/۰ | ۰/۰ | ۰/۰ | ۰/۰ | ۰/۰ | ۰/۰ | ۰/۰ | ۰/۰ | ۰/۰ | ۰/۰ | ۰/۰ | ۰/۰ | ۰/۰ | ۰/۰ | ۰/۰ | سایر انواع |
| -۲/۴ | ۵۹/۱ | ۸۸/۵ | ۴،۴۶۰/۳ | ۱،۲۹۴/۲ | ۱،۲۴۲/۰ | ۱/۰ | ۸۹/۱ | ۳۶/۶ | ۴،۰۱۲/۵ | ۲،۴۴۷/۰ | ۷،۵۶۷/۰ | ۲،۵۵۳/۱ | ۳،۷۵۳/۶ | ۱/۴ | ۸۹/۳ | ۹۳/۵ | ۹،۹۴۹/۴ | ۵،۱۴۱/۷ | جمع غیر زندگی |
| ۱۹/۱ | ۷۴/۰ | ۵۴/۹ | ۵۱۱/۶ | ۲۰/۷ | ۸۹/۴ | ۱/۲ | ۱۰/۹ | ۸۹/۷ | ۴۱۰/۸ | ۲۵۸/۸ | ۶۹۱/۰ | ۱۳۴/۵ | ۲۳۹/۰ | ۱/۰ | ۱۰/۷ | ۶۹/۲ | ۱،۱۹۰/۹ | ۷۰۶/۰ | زندگی (صم) |
| -۲۵/۳ | ۶۰/۴ | ۸۵/۷ | ۴،۹۱۷/۹ | ۱،۳۱۴/۹ | ۱،۸۳۱/۴ | ۱/۰ | ۱۰۰/۰ | ۴۰/۵ | ۴،۵۵۳/۳ | ۳،۲۰۵/۸ | ۸،۳۳۷/۹ | ۲،۱۸۷/۶ | ۳،۲۹۷/۶ | ۱/۴ | ۱۰۰/۰ | ۹۰/۶ | ۱۱،۱۴۰/۳ | ۵،۸۴۵/۷ | جمع کل |

جدول شماره الف ۲-۹- تعداد بیمه نامه صادره و تعداد خسارت پرداختی شرکت بیمه تصارت نو

| رشته | تعداد خسارت پرداختی | | | | تعداد بیمه نامه صادره | | | |
|------------------|---------------------|---------|---------|--------|-----------------------|-----------------|-------------|-----------------|
| | ۱۳۹۸ | ۱۳۹۹ | ۱۳۹۸ | ۱۳۹۹ | سهم از بازار (%) | سهم از شرکت (%) | نرخ رشد (%) | سهم از شرکت (%) |
| آتشسوزی | ۵۳,۱۵۹ | ۶۴,۶۴۶ | ۱,۸۸۸ | ۱۱,۵۷۷ | ۱/۸۸ | ۱۱/۵۷ | ۲۱۶ | ۶۴,۶۴۶ |
| باربری | ۷,۶۹۶ | ۸,۷۱۵ | ۱/۶۵ | ۱/۵۶ | ۱/۶۵ | ۱/۵۶ | ۱۳/۲ | ۸,۷۱۵ |
| حوادث | ۱,۷۲۷ | ۴,۲۵۸ | ۳۵ | ۹/۷۶ | ۰/۱۸ | ۹/۷۶ | ۱۴۶/۶ | ۴,۲۵۸ |
| حوادث راننده | ۱۷۱,۹۱۳ | ۲۰۱,۳۷۴ | ۹۵ | ۳۶/۵۵ | ۰/۸۴ | ۳۶/۵۵ | ۱۷/۶ | ۲۰۱,۳۷۴ |
| بدنه اتومبیل | ۱۶,۶۸۹ | ۲۵,۲۲۵ | ۳,۸۵۰ | ۴/۵۲ | ۰/۶۵ | ۴/۵۲ | ۵۳/۰ | ۲۵,۲۲۵ |
| شخص ثالث و مازاد | ۱۷۱,۹۱۳ | ۲۰۱,۳۷۴ | ۸,۴۲۹ | ۲۶/۰۵ | ۰/۸۴ | ۲۶/۰۵ | ۱۷/۶ | ۲۰۱,۳۷۴ |
| درمان | ۱,۰۲۶ | ۵۲۳ | ۵۵۸,۳۱۲ | ۰/۰۹ | ۰/۰۹ | -۴۹/۰ | ۳۲/۳ | ۵۲۳ |
| کشتی | ۹۳ | ۱۲۳ | ۸ | ۰/۰۲ | ۱/۸۳ | ۰/۰۲ | ۳۲/۳ | ۱۲۳ |
| هواپیما | ۲ | ۴ | ۰ | ۰/۰۰ | ۰/۲۹ | ۰/۰۰ | ۲۰۰/۰ | ۴ |
| مهندسی | ۴۳۴ | ۱,۲۱۸ | ۸۹۵ | ۰/۲۲ | ۱/۲۹ | ۱۸/۶ | ۱۸/۶ | ۱,۲۱۸ |
| بول | ۱۳ | ۵۴ | ۳۴ | ۰/۰۱ | ۲/۱۳ | ۳۱۵/۴ | ۶۰/۰ | ۵۴ |
| مسئولیت | ۶,۸۹۹ | ۱۱,۰۴۱ | ۸۶/۷ | ۱/۸۸ | ۰/۶۰ | ۱/۸۸ | ۶۰/۰ | ۱۱,۰۴۱ |
| اعتبار | ۰ | ۰ | ۰ | ۰/۰۰ | ۰/۰۰ | - | - | ۰ |
| نفت و انرژی | ۲۶ | ۴۷ | ۹۱/۲ | ۰/۰۱ | ۵/۲۸ | ۸۰/۸ | ۸۰/۸ | ۴۷ |
| سایر انواع | ۷۱ | ۶۵ | ۸ | ۰/۰۱ | ۱/۶۸ | -۸/۵ | -۸/۵ | ۶۵ |
| جمع غیر زندگی | ۴۳۰,۰۲۱ | ۵۱۸,۶۶۹ | ۵۳۰,۰۱۹ | ۹۲/۸۵ | ۰/۸۶ | ۹۲/۸۵ | ۲۰/۶ | ۵۱۸,۶۶۹ |
| زندگی (عمر) | ۹,۷۷۳ | ۳۹,۹۲۴ | ۷۵۴ | ۷/۱۵ | ۱/۰۹ | ۳۰۸/۵ | ۳۰۸/۵ | ۳۹,۹۲۴ |
| جمع کل | ۴۳۹,۷۹۴ | ۵۵۸,۵۹۳ | ۵۸۴,۱۲۱ | ۱۰۰/۰۰ | ۰/۸۷ | ۱۰۰/۰۰ | ۲۷/۰ | ۵۵۸,۵۹۳ |

| میلیارد ریال | | جدول شماره الف-۱-۳/ عملکرد شرکت بیمه زندگی کارومیهانه | | | | | | | | | | | | | | | | | | |
|--------------|----------|---|----------|---------------|-----------------|------------------|-----------------|-------------|------|------|----------|----------------|-----------------|------------------|-----------------|-------------|------|-------|------|------------------|
| تغییر (واحد) | ۱۳۹۹ (٪) | ۱۳۹۸ (٪) | واقع شده | موقوف اول سال | موقوف پایان سال | خسارت پرداختی | | | | | | حق بیمه تولیدی | | | | | | رشته | | |
| | | | | | | سهم از بازار (٪) | سهم از شرکت (٪) | نرخ رشد (٪) | ۱۳۹۹ | ۱۳۹۸ | عاید شده | ذخیره اول سال | ذخیره پایان سال | سهم از بازار (٪) | سهم از شرکت (٪) | نرخ رشد (٪) | ۱۳۹۹ | | ۱۳۹۸ | |
| ۰/۰ | ۰/۰ | ۰/۰ | ۰/۰ | ۰/۰ | ۰/۰ | ۰/۰ | ۰/۰ | ۰/۰ | ۰/۰ | ۰/۰ | ۰/۰ | ۰/۰ | ۰/۰ | ۰/۰ | ۰/۰ | ۰/۰ | ۰/۰ | ۰/۰ | ۰/۰ | آتش سوزی |
| ۰/۰ | ۰/۰ | ۰/۰ | ۰/۰ | ۰/۰ | ۰/۰ | ۰/۰ | ۰/۰ | ۰/۰ | ۰/۰ | ۰/۰ | ۰/۰ | ۰/۰ | ۰/۰ | ۰/۰ | ۰/۰ | ۰/۰ | ۰/۰ | ۰/۰ | ۰/۰ | باربری |
| ۰/۰ | ۰/۰ | ۰/۰ | ۰/۰ | ۰/۰ | ۰/۰ | ۰/۰ | ۰/۰ | ۰/۰ | ۰/۰ | ۰/۰ | ۰/۰ | ۰/۰ | ۰/۰ | ۰/۰ | ۰/۰ | ۰/۰ | ۰/۰ | ۰/۰ | ۰/۰ | حوادث |
| ۰/۰ | ۰/۰ | ۰/۰ | ۰/۰ | ۰/۰ | ۰/۰ | ۰/۰ | ۰/۰ | ۰/۰ | ۰/۰ | ۰/۰ | ۰/۰ | ۰/۰ | ۰/۰ | ۰/۰ | ۰/۰ | ۰/۰ | ۰/۰ | ۰/۰ | ۰/۰ | حوادث راننده |
| ۰/۰ | ۰/۰ | ۰/۰ | ۰/۰ | ۰/۰ | ۰/۰ | ۰/۰ | ۰/۰ | ۰/۰ | ۰/۰ | ۰/۰ | ۰/۰ | ۰/۰ | ۰/۰ | ۰/۰ | ۰/۰ | ۰/۰ | ۰/۰ | ۰/۰ | ۰/۰ | بدنه اتومبیل |
| ۰/۰ | ۰/۰ | ۰/۰ | ۰/۰ | ۰/۰ | ۰/۰ | ۰/۰ | ۰/۰ | ۰/۰ | ۰/۰ | ۰/۰ | ۰/۰ | ۰/۰ | ۰/۰ | ۰/۰ | ۰/۰ | ۰/۰ | ۰/۰ | ۰/۰ | ۰/۰ | شخص ثالث و مازاد |
| ۰/۰ | ۰/۰ | ۰/۰ | ۰/۰ | ۰/۰ | ۰/۰ | ۰/۰ | ۰/۰ | ۰/۰ | ۰/۰ | ۰/۰ | ۰/۰ | ۰/۰ | ۰/۰ | ۰/۰ | ۰/۰ | ۰/۰ | ۰/۰ | ۰/۰ | ۰/۰ | درمان |
| ۰/۰ | ۰/۰ | ۰/۰ | ۰/۰ | ۰/۰ | ۰/۰ | ۰/۰ | ۰/۰ | ۰/۰ | ۰/۰ | ۰/۰ | ۰/۰ | ۰/۰ | ۰/۰ | ۰/۰ | ۰/۰ | ۰/۰ | ۰/۰ | ۰/۰ | ۰/۰ | کشتی |
| ۰/۰ | ۰/۰ | ۰/۰ | ۰/۰ | ۰/۰ | ۰/۰ | ۰/۰ | ۰/۰ | ۰/۰ | ۰/۰ | ۰/۰ | ۰/۰ | ۰/۰ | ۰/۰ | ۰/۰ | ۰/۰ | ۰/۰ | ۰/۰ | ۰/۰ | ۰/۰ | هواپیما |
| ۰/۰ | ۰/۰ | ۰/۰ | ۰/۰ | ۰/۰ | ۰/۰ | ۰/۰ | ۰/۰ | ۰/۰ | ۰/۰ | ۰/۰ | ۰/۰ | ۰/۰ | ۰/۰ | ۰/۰ | ۰/۰ | ۰/۰ | ۰/۰ | ۰/۰ | ۰/۰ | مهندسی |
| ۰/۰ | ۰/۰ | ۰/۰ | ۰/۰ | ۰/۰ | ۰/۰ | ۰/۰ | ۰/۰ | ۰/۰ | ۰/۰ | ۰/۰ | ۰/۰ | ۰/۰ | ۰/۰ | ۰/۰ | ۰/۰ | ۰/۰ | ۰/۰ | ۰/۰ | ۰/۰ | بول |
| ۰/۰ | ۰/۰ | ۰/۰ | ۰/۰ | ۰/۰ | ۰/۰ | ۰/۰ | ۰/۰ | ۰/۰ | ۰/۰ | ۰/۰ | ۰/۰ | ۰/۰ | ۰/۰ | ۰/۰ | ۰/۰ | ۰/۰ | ۰/۰ | ۰/۰ | ۰/۰ | مسئولیت |
| ۰/۰ | ۰/۰ | ۰/۰ | ۰/۰ | ۰/۰ | ۰/۰ | ۰/۰ | ۰/۰ | ۰/۰ | ۰/۰ | ۰/۰ | ۰/۰ | ۰/۰ | ۰/۰ | ۰/۰ | ۰/۰ | ۰/۰ | ۰/۰ | ۰/۰ | ۰/۰ | اعتبار |
| ۰/۰ | ۰/۰ | ۰/۰ | ۰/۰ | ۰/۰ | ۰/۰ | ۰/۰ | ۰/۰ | ۰/۰ | ۰/۰ | ۰/۰ | ۰/۰ | ۰/۰ | ۰/۰ | ۰/۰ | ۰/۰ | ۰/۰ | ۰/۰ | ۰/۰ | ۰/۰ | نفت و انرژی |
| ۰/۰ | ۰/۰ | ۰/۰ | ۰/۰ | ۰/۰ | ۰/۰ | ۰/۰ | ۰/۰ | ۰/۰ | ۰/۰ | ۰/۰ | ۰/۰ | ۰/۰ | ۰/۰ | ۰/۰ | ۰/۰ | ۰/۰ | ۰/۰ | ۰/۰ | ۰/۰ | سایر انواع |
| ۰/۰ | ۰/۰ | ۰/۰ | ۰/۰ | ۰/۰ | ۰/۰ | ۰/۰ | ۰/۰ | ۰/۰ | ۰/۰ | ۰/۰ | ۰/۰ | ۰/۰ | ۰/۰ | ۰/۰ | ۰/۰ | ۰/۰ | ۰/۰ | ۰/۰ | ۰/۰ | جمع غیر زندگی |
| ۱۰/۰ | ۲۶/۶ | ۱۶/۶ | ۳۸/۶ | ۳/۹ | ۲۰/۹ | ۰/۲ | ۱۰۰/۰ | ۱۹/۰ | ۹۵/۰ | ۳۲/۷ | ۱۴۵/۳ | ۳۰/۰ | ۷۳/۲ | ۰/۸ | ۱۵۰/۰ | ۲۷۷/۴ | ۹۵/۱ | ۲۵۳/۳ | ۰/۰ | زندگی (صم) |
| ۱۰/۰ | ۲۶/۶ | ۱۶/۶ | ۳۸/۶ | ۳/۹ | ۲۰/۹ | ۰/۰ | ۱۰۰/۰ | ۱۹/۰ | ۹۵/۰ | ۳۲/۷ | ۱۴۵/۳ | ۳۰/۰ | ۷۳/۲ | ۰/۱ | ۱۵۰/۰ | ۲۷۷/۴ | ۹۵/۱ | ۲۵۳/۳ | ۰/۰ | جمع کل |

جدول شماره الف ۳-۲- تعداد بیمه نامه صادره و تعداد خسارت پرداختی شرکت بیمه زندگی خاورمیانه

| رشته | تعداد خسارت پرداختی | | | | تعداد بیمه نامه صادره | | | |
|------------------|---------------------|--------|-------------|------------------|-----------------------|--------|-------------|------------------|
| | ۱۳۹۹ | ۱۳۹۸ | نرخ رشد (%) | سهام از شرکت (%) | ۱۳۹۹ | ۱۳۹۸ | نرخ رشد (%) | سهام از شرکت (%) |
| آتش سوزی | ۰ | ۰ | - | ۰/۰۰ | ۰ | ۰ | - | ۰/۰۰ |
| باربری | ۰ | ۰ | - | ۰/۰۰ | ۰ | ۰ | - | ۰/۰۰ |
| حوادث | ۰ | ۰ | - | ۰/۰۰ | ۰ | ۰ | - | ۰/۰۰ |
| حوادث راننده | ۰ | ۰ | - | ۰/۰۰ | ۰ | ۰ | - | ۰/۰۰ |
| بدنه اتومبیل | ۰ | ۰ | - | ۰/۰۰ | ۰ | ۰ | - | ۰/۰۰ |
| شخص ثالث و مازاد | ۰ | ۰ | - | ۰/۰۰ | ۰ | ۰ | - | ۰/۰۰ |
| درمان | ۰ | ۰ | - | ۰/۰۰ | ۰ | ۰ | - | ۰/۰۰ |
| گشتی | ۰ | ۰ | - | ۰/۰۰ | ۰ | ۰ | - | ۰/۰۰ |
| هواپیما | ۰ | ۰ | - | ۰/۰۰ | ۰ | ۰ | - | ۰/۰۰ |
| مهندسی | ۰ | ۰ | - | ۰/۰۰ | ۰ | ۰ | - | ۰/۰۰ |
| پول | ۰ | ۰ | - | ۰/۰۰ | ۰ | ۰ | - | ۰/۰۰ |
| مسئولیت | ۰ | ۰ | - | ۰/۰۰ | ۰ | ۰ | - | ۰/۰۰ |
| اعتبار | ۰ | ۰ | - | ۰/۰۰ | ۰ | ۰ | - | ۰/۰۰ |
| نفث و انرژی | ۰ | ۰ | - | ۰/۰۰ | ۰ | ۰ | - | ۰/۰۰ |
| سایر انواع | ۰ | ۰ | - | ۰/۰۰ | ۰ | ۰ | - | ۰/۰۰ |
| جمع غیر زندگی | ۰ | ۰ | - | ۰/۰۰ | ۰ | ۰ | - | ۰/۰۰ |
| زندگی (عم) | ۵۳,۵۹۱ | ۳۲,۵۸۱ | ۳۹,۲ | ۱۰۰/۰۰ | ۵۳,۵۹۱ | ۳۲,۵۸۱ | ۳۹,۲ | ۱۰۰/۰۰ |
| جمع کل | ۵۳,۵۹۱ | ۳۲,۵۸۱ | ۳۹,۲ | ۱۰۰/۰۰ | ۵۳,۵۹۱ | ۳۲,۵۸۱ | ۳۹,۲ | ۱۰۰/۰۰ |

| میلیارد ریال | کسارت برداشتی | | | | | | | | | | حق بیمه تولیدی | | | | | | | | | | رشته |
|--------------|---------------|----------|----------|----------|---------------|-----------------|------------------|-----------------|-------------|--------|----------------|----------|---------------|-----------------|------------------|-----------------|-------------|---------|------|------------------|------|
| | ضریب خسارت | | | | | کسارت برداشتی | | | | | حق بیمه تولیدی | | | | | کسارت برداشتی | | | | | |
| | تغییر (واحد) | ۱۳۹۹ (%) | ۱۳۹۸ (%) | واقع شده | موقوف اول سال | موقوف پایان سال | سهم از بازار (%) | سهم از شرکت (%) | نرخ رشد (%) | ۱۳۹۹ | ۱۳۹۸ | عاید شده | ذخیره اول سال | ذخیره پایان سال | سهم از بازار (%) | سهم از شرکت (%) | نرخ رشد (%) | ۱۳۹۹ | ۱۳۹۸ | | |
| ۱۷/۴ | ۲۵/۱ | ۷/۷ | ۱۱/۶ | ۷/۳ | ۹/۱ | ۰/۰ | ۳/۳ | ۳۶۶/۰ | ۳/۸ | ۰/۸ | ۴۶/۴ | ۱۷/۸ | ۲۹/۹ | ۰/۲ | ۷/۰ | ۴۵/۴ | ۵۸/۹ | ۴۰/۵ | ۴۵/۵ | آتش سوزی | |
| -۵۹/۹ | ۰/۲ | ۶۰/۱ | ۰/۰ | ۰/۰ | ۰/۰ | ۰/۰ | ۰/۰ | -۹۹/۵ | ۰/۰ | ۷/۹ | ۶/۵ | ۳/۳ | ۲/۵ | ۰/۰ | ۰/۲ | -۲۲/۶ | ۵/۷ | ۷/۴ | ۰/۰ | باربری | |
| -۹/۹ | ۴/۴ | ۱۴/۳ | ۱/۱ | ۰/۱ | ۱/۲ | ۰/۰ | ۰/۰ | -۹۹/۸ | ۰/۰ | ۶/۲ | ۲۴/۵ | ۱۹/۸ | ۳/۳ | ۰/۱ | ۰/۳ | -۸۰/۰ | ۸/۱ | ۴۰/۴ | ۰/۰ | حوادث | |
| -۹/۶ | ۵۰/۳ | ۵۹/۹ | ۸۳/۶ | ۸/۶ | ۳۵/۹ | ۰/۲ | ۴/۹ | ۹۸/۴ | ۵/۶/۳ | ۲۸/۴ | ۱۶۶/۳ | ۷۰/۵ | ۶۷/۷ | ۰/۵ | ۵/۵ | ۴۳/۷ | ۱۶۲/۴ | ۱۱۳/۸ | ۰/۰ | حوادث راننده | |
| -۲/۹ | ۴۲/۵ | ۶۵/۴ | ۵۳/۹ | ۱/۰ | ۳/۷ | ۰/۲ | ۴/۵ | ۶۸/۰ | ۵/۱/۲ | ۳۰/۵ | ۱۲۶/۶ | ۳۱/۵ | ۸۱/۴ | ۰/۲ | ۶/۰ | ۱۷۰/۳ | ۱۷۶/۵ | ۶۵/۳ | ۰/۰ | بدنه اتومبیل | |
| -۲۵/۷ | ۴۳/۴ | ۶۹/۱ | ۴۴۹/۴ | ۱۱۸/۹ | ۲۲۲/۳ | ۰/۲ | ۳/۰/۴ | ۳۴/۳ | ۳۴۶/۰ | ۲۵/۷/۵ | ۱,۰۳۵/۶ | ۴۱۳/۵ | ۴۱۶/۸ | ۰/۵ | ۴۳/۳ | ۴۹/۹ | ۱,۲۸۲/۰ | ۸۵۵/۱ | ۰/۰ | شخص ثالث و موارد | |
| -۱/۵ | ۹۱/۷ | ۹۳/۲ | ۵۷۴/۱ | ۳۸/۵ | ۳۴/۶ | ۰/۵ | ۵۰/۸ | ۳۶/۶ | ۵۷۸/۰ | ۴۱/۹/۵ | ۶۲/۶/۰ | ۲۱۵/۳ | ۳۳۶/۷ | ۰/۵ | ۲۵/۲ | ۲۹/۳ | ۷۴/۵/۳ | ۵۷/۶/۲ | ۰/۰ | درمان | |
| ۰/۰ | ۰/۰ | ۰/۰ | ۰/۰ | ۰/۰ | ۰/۰ | ۰/۰ | ۰/۰ | ۰/۰ | ۰/۰ | ۰/۰ | ۰/۰ | ۰/۰ | ۰/۰ | ۰/۰ | ۰/۰ | -۵۴/۶ | ۰/۳ | ۰/۷ | ۰/۰ | کشتی | |
| ۰/۰ | ۰/۰ | ۰/۰ | ۰/۰ | ۰/۰ | ۰/۰ | ۰/۰ | ۰/۰ | ۰/۰ | ۰/۰ | ۰/۰ | ۰/۰ | ۰/۰ | ۰/۰ | ۰/۰ | ۰/۰ | ۰/۰ | ۰/۰ | ۰/۰ | ۰/۰ | هوایما | |
| ۵/۵ | ۱۲/۶ | ۷/۱ | ۴/۴ | ۰/۲ | ۳/۱ | ۰/۰ | ۰/۱ | ۲۱/۹ | ۱/۴ | ۱/۲ | ۳۶/۶ | ۱۵/۴ | ۲/۹/۰ | ۰/۳ | ۱/۶ | ۹۵/۱ | ۴۸/۳ | ۲۴/۸ | ۰/۰ | مهندسی | |
| ۰/۰ | ۰/۰ | ۰/۰ | ۰/۰ | ۰/۰ | ۰/۰ | ۰/۰ | ۰/۰ | ۰/۰ | ۰/۰ | ۰/۰ | ۰/۰ | ۰/۰ | ۰/۰ | ۰/۰ | ۰/۰ | ۰/۰ | ۰/۰ | ۰/۰ | ۰/۰ | بول | |
| ۴۶/۴ | ۶۹/۷ | ۲۳/۴ | ۱۰۹/۳ | ۵/۸ | ۲۸/۴ | ۰/۵ | ۷/۶ | ۸۵/۴/۹ | ۸/۶/۷ | ۹/۱ | ۱۵/۶/۷ | ۴۲/۹ | ۹۳/۴ | ۰/۶ | ۷/۱ | ۱۴۳/۱ | ۲۱۱/۵ | ۸۷/۰ | ۰/۰ | مسئولیت | |
| ۰/۰ | ۰/۰ | ۰/۰ | ۰/۰ | ۰/۰ | ۰/۰ | ۰/۰ | ۰/۰ | ۰/۰ | ۰/۰ | ۰/۰ | ۰/۰ | ۰/۰ | ۰/۰ | ۰/۰ | ۰/۰ | ۰/۰ | ۰/۰ | ۰/۰ | ۰/۰ | اعتبار | |
| ۰/۰ | ۰/۰ | ۰/۰ | ۰/۰ | ۰/۰ | ۰/۰ | ۰/۰ | ۰/۰ | ۰/۰ | ۰/۰ | ۰/۰ | ۰/۰ | ۰/۰ | ۰/۰ | ۰/۰ | ۰/۰ | ۰/۰ | ۰/۰ | ۰/۰ | ۰/۰ | نفت و انرژی | |
| ۰/۰ | ۰/۰ | ۰/۰ | ۰/۰ | ۰/۰ | ۰/۰ | ۰/۰ | ۰/۰ | ۰/۰ | ۰/۰ | ۰/۰ | ۰/۰ | ۰/۰ | ۰/۰ | ۰/۰ | ۰/۰ | ۰/۰ | ۰/۰ | ۰/۰ | ۰/۰ | سایر انواع | |
| -۱۵/۰ | ۵۷/۳ | ۷۲/۳ | ۱,۲۸۷/۴ | ۱۷۴/۴ | ۳۳۸/۳ | ۰/۳ | ۹/۸/۷ | ۴۵/۷ | ۱,۱۲۳/۵ | ۷۷/۰ | ۲,۲۴۷/۹ | ۸۳/۴ | ۱,۱۲۲/۳ | ۰/۴ | ۹/۴/۱ | ۵۳/۸ | ۲,۷۸۶/۶ | ۱,۸۱۷/۴ | ۰/۰ | جمع غیر زندگی | |
| ۶/۸ | ۲۷/۹ | ۲۱/۱ | ۱۱/۹ | ۱/۲ | ۶/۷ | ۰/۰ | ۱/۳ | ۳۹/۳/۶ | ۱۵/۱ | ۳/۱ | ۴۲/۶ | ۸/۸ | ۳/۵/۰ | ۰/۱ | ۵/۹ | ۱۸۵/۹ | ۱۷/۶/۰ | ۶۱/۶ | ۰/۰ | زندگی (عم) | |
| -۱۵/۲ | ۵۶/۷ | ۷۱/۹ | ۱,۲۹۹/۲ | ۱۷۵/۶ | ۳۴۵/۰ | ۰/۳ | ۱۰۰/۰ | ۴۷/۱ | ۱,۱۲۳/۶ | ۷۷۶/۱ | ۲,۲۹۰/۴ | ۸۴/۲ | ۱,۱۵۷/۴ | ۰/۴ | ۱۰۰/۰ | ۵۸/۱ | ۲,۹۶۲/۶ | ۱,۸۷۳/۹ | ۰/۰ | جمع کل | |

جدول شماره الف ۲-۳۱- تعداد بیمه نامه صادره و تعداد خسارت پرداختی شرکت بیمه حکمت صبا

| رشته | تعداد خسارت پرداختی | | | | تعداد بیمه نامه صادره | | | | | |
|------------------|---------------------|------------------|-------------|---------|-----------------------|-------------------|------------------|-------------|---------|---------|
| | سهام از بازار (%) | سهام از شرکت (%) | نرخ رشد (%) | ۱۳۹۹ | ۱۳۹۸ | سهام از بازار (%) | سهام از شرکت (%) | نرخ رشد (%) | ۱۳۹۹ | ۱۳۹۸ |
| آتش‌سوزی | ۰/۰۹ | ۰/۰۲ | ۲۸۵/۷ | ۵۴ | ۱۴ | ۰/۲۵ | ۳/۷۹ | ۰/۳ | ۸,۶۴۴ | ۸,۵۸۴ |
| باربری | ۰/۱۲ | ۰/۰۰ | -۶۲/۵ | ۳ | ۸ | ۰/۳۶ | ۰/۸۳ | ۴۵/۸ | ۱,۸۸۰ | ۱,۲۸۹ |
| حوادث | ۰/۰۰ | ۰/۰۰ | -۵۰/۰ | ۲ | ۴ | ۰/۱۳ | ۱/۲۸ | -۸/۱ | ۲,۹۲۰ | ۳,۱۷۷ |
| حوادث راننده | ۰/۳۴ | ۰/۰۶ | ۷۶/۹ | ۱۶۱ | ۹۱ | ۰/۴۱ | ۴۲/۷۲ | ۲۶/۹ | ۹۷,۰۹۰ | ۷۶,۵۰۶ |
| بدنه اتومبیل | ۰/۶۲ | ۱/۰۳ | ۲۴/۴ | ۳,۰۰۲ | ۲,۴۴۴ | ۰/۳۸ | ۶/۴۳ | ۶۱/۶ | ۱۴,۶۰۷ | ۹,۰۴۱ |
| شخص ثالث و مازاد | ۰/۵۴ | ۲/۳۱ | ۵۱/۸ | ۶,۷۲۶ | ۴,۴۳۱ | ۰/۴۱ | ۴۲/۷۲ | ۲۶/۹ | ۹۷,۰۹۰ | ۷۶,۵۰۶ |
| درمان | ۰/۵۹ | ۹۶/۰۹ | ۳/۴ | ۲۹,۸۰۴ | ۲۹,۰۶۱۱ | ۰/۰۳ | ۰/۰۷ | -۱۱/۶ | ۱۶۸ | ۱۹۰ |
| کشتی | ۰/۰۰ | ۰/۰۰ | - | ۰ | ۰ | ۰/۰۴ | ۰/۰۰ | -۵۰/۰ | ۳ | ۶ |
| هوایپما | ۰/۰۰ | ۰/۰۰ | - | ۰ | ۰ | ۰/۲۹ | ۰/۰۰ | ۲۰۰/۰ | ۶ | ۲ |
| مهندسی | ۰/۲۶ | ۰/۰۱ | -۲/۰۶ | ۲۷ | ۳۴ | ۰/۱۶ | ۰/۰۷ | ۴۵/۲ | ۱۵۱ | ۱۰۴ |
| پول | ۰/۰۰ | ۰/۰۰ | - | ۰ | ۰ | ۰/۸۷ | ۰/۰۱ | -۱۸/۵ | ۲۲ | ۲۷ |
| مسئولیت | ۰/۷۴ | ۰/۴۷ | ۲۶۶/۳ | ۱,۳۵۹ | ۳۷۱ | ۰/۲۰ | ۱/۶۰ | ۴۲/۴ | ۳,۶۳۲ | ۲,۵۵۰ |
| اعتبار | ۰/۰۰ | ۰/۰۰ | - | ۰ | ۰ | ۳۱/۱۲ | ۰/۲۰ | ۱۱۷/۴ | ۴۶۵ | ۲۲۰ |
| نفت و انرژی | ۰/۰۰ | ۰/۰۰ | - | ۰ | ۰ | ۰/۲۲ | ۰/۰۰ | ۰/۰ | ۲ | ۲ |
| سایر انواع | ۰/۰۰ | ۰/۰۰ | - | ۰ | ۰ | ۰/۰۰ | ۰/۰۰ | - | ۰ | ۰ |
| جمع غیر زندگی | ۰/۵۹ | ۹۹/۹۹ | ۴/۷ | ۲۹۱,۱۳۸ | ۲۷۷,۹۷۸ | ۰/۳۸ | ۹۹/۷۴ | ۲۷/۲ | ۲۲۶,۶۵۰ | ۱۷۸,۲۰۴ |
| زندگی (عمر) | ۰/۰۰ | ۰/۰۱ | ۱۰/۳ | ۴۳ | ۳۹ | ۰/۰۲ | ۰/۲۶ | -۹/۰۶ | ۶۰۰ | ۶,۳۸۶ |
| جمع کل | ۰/۵۸ | ۱۰۰/۰۰ | ۴/۷ | ۲۹۱,۱۸۱ | ۲۷۸,۰۱۷ | ۰/۳۵ | ۱۰۰/۰۰ | ۲۳/۱ | ۲۲۷,۲۵۰ | ۱۸۴,۵۹۰ |

جدول شماره الف-۱/۳۲- عملکرد شرکت بیمه زندگی باران

| میلیارد ریال | ضرب خسارت | | | | | | | | | | خسارت پرداختی | | | | | | | | | | حق بیمه توانیدی | | | | | | | | | | رشته | | | | | | | | | |
|--------------|--------------|------|----------|------|----------|------|----------|------|---------------|------|-----------------|------|------------------|------|-----------------|------|-------------|------|------|------|-----------------|------|----------|------|---------------|------|-----------------|------|------------------|------|------|-----------------|------|-------------|------|------|------|------|------------------|------------|
| | تغییر (واحد) | | ۱۳۹۹ (٪) | | ۱۳۹۸ (٪) | | واقع شده | | موقوف اول سال | | موقوف پایان سال | | سهم از بازار (٪) | | سهم از شرکت (٪) | | نرخ رشد (٪) | | ۱۳۹۹ | | ۱۳۹۸ | | عاید شده | | ذخیره اول سال | | ذخیره پایان سال | | سهم از بازار (٪) | | | سهم از شرکت (٪) | | نرخ رشد (٪) | | ۱۳۹۹ | | ۱۳۹۸ | | |
| | ۱۳۹۹ | ۱۳۹۸ | ۱۳۹۹ | ۱۳۹۸ | ۱۳۹۹ | ۱۳۹۸ | ۱۳۹۹ | ۱۳۹۸ | ۱۳۹۹ | ۱۳۹۸ | ۱۳۹۹ | ۱۳۹۸ | ۱۳۹۹ | ۱۳۹۸ | ۱۳۹۹ | ۱۳۹۸ | ۱۳۹۹ | ۱۳۹۸ | ۱۳۹۹ | ۱۳۹۸ | ۱۳۹۹ | ۱۳۹۸ | ۱۳۹۹ | ۱۳۹۸ | ۱۳۹۹ | ۱۳۹۸ | ۱۳۹۹ | ۱۳۹۸ | ۱۳۹۹ | ۱۳۹۸ | | ۱۳۹۹ | ۱۳۹۸ | ۱۳۹۹ | ۱۳۹۸ | ۱۳۹۹ | ۱۳۹۸ | | | |
| ۰/۰ | ۰/۰ | ۰/۰ | ۰/۰ | ۰/۰ | ۰/۰ | ۰/۰ | ۰/۰ | ۰/۰ | ۰/۰ | ۰/۰ | ۰/۰ | ۰/۰ | ۰/۰ | ۰/۰ | ۰/۰ | ۰/۰ | ۰/۰ | ۰/۰ | ۰/۰ | ۰/۰ | ۰/۰ | ۰/۰ | ۰/۰ | ۰/۰ | ۰/۰ | ۰/۰ | ۰/۰ | ۰/۰ | ۰/۰ | ۰/۰ | ۰/۰ | ۰/۰ | ۰/۰ | ۰/۰ | ۰/۰ | ۰/۰ | ۰/۰ | ۰/۰ | آتش سوزی | |
| ۰/۰ | ۰/۰ | ۰/۰ | ۰/۰ | ۰/۰ | ۰/۰ | ۰/۰ | ۰/۰ | ۰/۰ | ۰/۰ | ۰/۰ | ۰/۰ | ۰/۰ | ۰/۰ | ۰/۰ | ۰/۰ | ۰/۰ | ۰/۰ | ۰/۰ | ۰/۰ | ۰/۰ | ۰/۰ | ۰/۰ | ۰/۰ | ۰/۰ | ۰/۰ | ۰/۰ | ۰/۰ | ۰/۰ | ۰/۰ | ۰/۰ | ۰/۰ | ۰/۰ | ۰/۰ | ۰/۰ | ۰/۰ | ۰/۰ | ۰/۰ | ۰/۰ | باربری | |
| ۰/۰ | ۰/۰ | ۰/۰ | ۰/۰ | ۰/۰ | ۰/۰ | ۰/۰ | ۰/۰ | ۰/۰ | ۰/۰ | ۰/۰ | ۰/۰ | ۰/۰ | ۰/۰ | ۰/۰ | ۰/۰ | ۰/۰ | ۰/۰ | ۰/۰ | ۰/۰ | ۰/۰ | ۰/۰ | ۰/۰ | ۰/۰ | ۰/۰ | ۰/۰ | ۰/۰ | ۰/۰ | ۰/۰ | ۰/۰ | ۰/۰ | ۰/۰ | ۰/۰ | ۰/۰ | ۰/۰ | ۰/۰ | ۰/۰ | ۰/۰ | ۰/۰ | حوادث | |
| ۰/۰ | ۰/۰ | ۰/۰ | ۰/۰ | ۰/۰ | ۰/۰ | ۰/۰ | ۰/۰ | ۰/۰ | ۰/۰ | ۰/۰ | ۰/۰ | ۰/۰ | ۰/۰ | ۰/۰ | ۰/۰ | ۰/۰ | ۰/۰ | ۰/۰ | ۰/۰ | ۰/۰ | ۰/۰ | ۰/۰ | ۰/۰ | ۰/۰ | ۰/۰ | ۰/۰ | ۰/۰ | ۰/۰ | ۰/۰ | ۰/۰ | ۰/۰ | ۰/۰ | ۰/۰ | ۰/۰ | ۰/۰ | ۰/۰ | ۰/۰ | ۰/۰ | حوادث راننده | |
| ۰/۰ | ۰/۰ | ۰/۰ | ۰/۰ | ۰/۰ | ۰/۰ | ۰/۰ | ۰/۰ | ۰/۰ | ۰/۰ | ۰/۰ | ۰/۰ | ۰/۰ | ۰/۰ | ۰/۰ | ۰/۰ | ۰/۰ | ۰/۰ | ۰/۰ | ۰/۰ | ۰/۰ | ۰/۰ | ۰/۰ | ۰/۰ | ۰/۰ | ۰/۰ | ۰/۰ | ۰/۰ | ۰/۰ | ۰/۰ | ۰/۰ | ۰/۰ | ۰/۰ | ۰/۰ | ۰/۰ | ۰/۰ | ۰/۰ | ۰/۰ | ۰/۰ | بدنه اتومبیل | |
| ۰/۰ | ۰/۰ | ۰/۰ | ۰/۰ | ۰/۰ | ۰/۰ | ۰/۰ | ۰/۰ | ۰/۰ | ۰/۰ | ۰/۰ | ۰/۰ | ۰/۰ | ۰/۰ | ۰/۰ | ۰/۰ | ۰/۰ | ۰/۰ | ۰/۰ | ۰/۰ | ۰/۰ | ۰/۰ | ۰/۰ | ۰/۰ | ۰/۰ | ۰/۰ | ۰/۰ | ۰/۰ | ۰/۰ | ۰/۰ | ۰/۰ | ۰/۰ | ۰/۰ | ۰/۰ | ۰/۰ | ۰/۰ | ۰/۰ | ۰/۰ | ۰/۰ | شخص ثالث و مازاد | |
| ۰/۰ | ۰/۰ | ۰/۰ | ۰/۰ | ۰/۰ | ۰/۰ | ۰/۰ | ۰/۰ | ۰/۰ | ۰/۰ | ۰/۰ | ۰/۰ | ۰/۰ | ۰/۰ | ۰/۰ | ۰/۰ | ۰/۰ | ۰/۰ | ۰/۰ | ۰/۰ | ۰/۰ | ۰/۰ | ۰/۰ | ۰/۰ | ۰/۰ | ۰/۰ | ۰/۰ | ۰/۰ | ۰/۰ | ۰/۰ | ۰/۰ | ۰/۰ | ۰/۰ | ۰/۰ | ۰/۰ | ۰/۰ | ۰/۰ | ۰/۰ | ۰/۰ | درمان | |
| ۰/۰ | ۰/۰ | ۰/۰ | ۰/۰ | ۰/۰ | ۰/۰ | ۰/۰ | ۰/۰ | ۰/۰ | ۰/۰ | ۰/۰ | ۰/۰ | ۰/۰ | ۰/۰ | ۰/۰ | ۰/۰ | ۰/۰ | ۰/۰ | ۰/۰ | ۰/۰ | ۰/۰ | ۰/۰ | ۰/۰ | ۰/۰ | ۰/۰ | ۰/۰ | ۰/۰ | ۰/۰ | ۰/۰ | ۰/۰ | ۰/۰ | ۰/۰ | ۰/۰ | ۰/۰ | ۰/۰ | ۰/۰ | ۰/۰ | ۰/۰ | ۰/۰ | کشتی | |
| ۰/۰ | ۰/۰ | ۰/۰ | ۰/۰ | ۰/۰ | ۰/۰ | ۰/۰ | ۰/۰ | ۰/۰ | ۰/۰ | ۰/۰ | ۰/۰ | ۰/۰ | ۰/۰ | ۰/۰ | ۰/۰ | ۰/۰ | ۰/۰ | ۰/۰ | ۰/۰ | ۰/۰ | ۰/۰ | ۰/۰ | ۰/۰ | ۰/۰ | ۰/۰ | ۰/۰ | ۰/۰ | ۰/۰ | ۰/۰ | ۰/۰ | ۰/۰ | ۰/۰ | ۰/۰ | ۰/۰ | ۰/۰ | ۰/۰ | ۰/۰ | ۰/۰ | هواپیما | |
| ۰/۰ | ۰/۰ | ۰/۰ | ۰/۰ | ۰/۰ | ۰/۰ | ۰/۰ | ۰/۰ | ۰/۰ | ۰/۰ | ۰/۰ | ۰/۰ | ۰/۰ | ۰/۰ | ۰/۰ | ۰/۰ | ۰/۰ | ۰/۰ | ۰/۰ | ۰/۰ | ۰/۰ | ۰/۰ | ۰/۰ | ۰/۰ | ۰/۰ | ۰/۰ | ۰/۰ | ۰/۰ | ۰/۰ | ۰/۰ | ۰/۰ | ۰/۰ | ۰/۰ | ۰/۰ | ۰/۰ | ۰/۰ | ۰/۰ | ۰/۰ | ۰/۰ | مهندسی | |
| ۰/۰ | ۰/۰ | ۰/۰ | ۰/۰ | ۰/۰ | ۰/۰ | ۰/۰ | ۰/۰ | ۰/۰ | ۰/۰ | ۰/۰ | ۰/۰ | ۰/۰ | ۰/۰ | ۰/۰ | ۰/۰ | ۰/۰ | ۰/۰ | ۰/۰ | ۰/۰ | ۰/۰ | ۰/۰ | ۰/۰ | ۰/۰ | ۰/۰ | ۰/۰ | ۰/۰ | ۰/۰ | ۰/۰ | ۰/۰ | ۰/۰ | ۰/۰ | ۰/۰ | ۰/۰ | ۰/۰ | ۰/۰ | ۰/۰ | ۰/۰ | ۰/۰ | بول | |
| ۰/۰ | ۰/۰ | ۰/۰ | ۰/۰ | ۰/۰ | ۰/۰ | ۰/۰ | ۰/۰ | ۰/۰ | ۰/۰ | ۰/۰ | ۰/۰ | ۰/۰ | ۰/۰ | ۰/۰ | ۰/۰ | ۰/۰ | ۰/۰ | ۰/۰ | ۰/۰ | ۰/۰ | ۰/۰ | ۰/۰ | ۰/۰ | ۰/۰ | ۰/۰ | ۰/۰ | ۰/۰ | ۰/۰ | ۰/۰ | ۰/۰ | ۰/۰ | ۰/۰ | ۰/۰ | ۰/۰ | ۰/۰ | ۰/۰ | ۰/۰ | ۰/۰ | مسئولیت | |
| ۰/۰ | ۰/۰ | ۰/۰ | ۰/۰ | ۰/۰ | ۰/۰ | ۰/۰ | ۰/۰ | ۰/۰ | ۰/۰ | ۰/۰ | ۰/۰ | ۰/۰ | ۰/۰ | ۰/۰ | ۰/۰ | ۰/۰ | ۰/۰ | ۰/۰ | ۰/۰ | ۰/۰ | ۰/۰ | ۰/۰ | ۰/۰ | ۰/۰ | ۰/۰ | ۰/۰ | ۰/۰ | ۰/۰ | ۰/۰ | ۰/۰ | ۰/۰ | ۰/۰ | ۰/۰ | ۰/۰ | ۰/۰ | ۰/۰ | ۰/۰ | ۰/۰ | اعتبار | |
| ۰/۰ | ۰/۰ | ۰/۰ | ۰/۰ | ۰/۰ | ۰/۰ | ۰/۰ | ۰/۰ | ۰/۰ | ۰/۰ | ۰/۰ | ۰/۰ | ۰/۰ | ۰/۰ | ۰/۰ | ۰/۰ | ۰/۰ | ۰/۰ | ۰/۰ | ۰/۰ | ۰/۰ | ۰/۰ | ۰/۰ | ۰/۰ | ۰/۰ | ۰/۰ | ۰/۰ | ۰/۰ | ۰/۰ | ۰/۰ | ۰/۰ | ۰/۰ | ۰/۰ | ۰/۰ | ۰/۰ | ۰/۰ | ۰/۰ | ۰/۰ | ۰/۰ | نفت و انرژی | |
| ۰/۰ | ۰/۰ | ۰/۰ | ۰/۰ | ۰/۰ | ۰/۰ | ۰/۰ | ۰/۰ | ۰/۰ | ۰/۰ | ۰/۰ | ۰/۰ | ۰/۰ | ۰/۰ | ۰/۰ | ۰/۰ | ۰/۰ | ۰/۰ | ۰/۰ | ۰/۰ | ۰/۰ | ۰/۰ | ۰/۰ | ۰/۰ | ۰/۰ | ۰/۰ | ۰/۰ | ۰/۰ | ۰/۰ | ۰/۰ | ۰/۰ | ۰/۰ | ۰/۰ | ۰/۰ | ۰/۰ | ۰/۰ | ۰/۰ | ۰/۰ | ۰/۰ | سایر انواع | |
| ۰/۰ | ۰/۰ | ۰/۰ | ۰/۰ | ۰/۰ | ۰/۰ | ۰/۰ | ۰/۰ | ۰/۰ | ۰/۰ | ۰/۰ | ۰/۰ | ۰/۰ | ۰/۰ | ۰/۰ | ۰/۰ | ۰/۰ | ۰/۰ | ۰/۰ | ۰/۰ | ۰/۰ | ۰/۰ | ۰/۰ | ۰/۰ | ۰/۰ | ۰/۰ | ۰/۰ | ۰/۰ | ۰/۰ | ۰/۰ | ۰/۰ | ۰/۰ | ۰/۰ | ۰/۰ | ۰/۰ | ۰/۰ | ۰/۰ | ۰/۰ | ۰/۰ | جمع غیر زندگی | |
| ۰/۲ | ۰/۲ | ۰/۰ | ۰/۰ | ۰/۰ | ۰/۰ | ۰/۰ | ۰/۰ | ۰/۰ | ۰/۰ | ۰/۰ | ۰/۰ | ۰/۰ | ۰/۰ | ۰/۰ | ۰/۰ | ۰/۰ | ۰/۰ | ۰/۰ | ۰/۰ | ۰/۰ | ۰/۰ | ۰/۰ | ۰/۰ | ۰/۰ | ۰/۰ | ۰/۰ | ۰/۰ | ۰/۰ | ۰/۰ | ۰/۰ | ۰/۰ | ۰/۰ | ۰/۰ | ۰/۰ | ۰/۰ | ۰/۰ | ۰/۰ | ۰/۰ | ۰/۰ | زندگی (صم) |
| ۰/۲ | ۰/۲ | ۰/۰ | ۰/۰ | ۰/۰ | ۰/۰ | ۰/۰ | ۰/۰ | ۰/۰ | ۰/۰ | ۰/۰ | ۰/۰ | ۰/۰ | ۰/۰ | ۰/۰ | ۰/۰ | ۰/۰ | ۰/۰ | ۰/۰ | ۰/۰ | ۰/۰ | ۰/۰ | ۰/۰ | ۰/۰ | ۰/۰ | ۰/۰ | ۰/۰ | ۰/۰ | ۰/۰ | ۰/۰ | ۰/۰ | ۰/۰ | ۰/۰ | ۰/۰ | ۰/۰ | ۰/۰ | ۰/۰ | ۰/۰ | ۰/۰ | ۰/۰ | جمع کل |

جدول شماره الف ۳۲-۲- تعداد بیمه نامه صادره و تعداد خسارت پرداختی شرکت زندگی باران

| رشته | تعداد خسارت پرداختی | | | | تعداد بیمه نامه صادره | | | | | |
|------------------|---------------------|------------------|-------------|------|-----------------------|-------------------|------------------|-------------|-------|------|
| | سهام از بازار (%) | سهام از شرکت (%) | نرخ رشد (%) | ۱۳۹۹ | ۱۳۹۸ | سهام از بازار (%) | سهام از شرکت (%) | نرخ رشد (%) | ۱۳۹۹ | ۱۳۹۸ |
| آتش سوزی | ۰/۰۰ | ۰/۰۰ | - | ۰ | ۰ | ۰/۰۰ | ۰/۰۰ | - | ۰ | ۰ |
| باربری | ۰/۰۰ | ۰/۰۰ | - | ۰ | ۰ | ۰/۰۰ | ۰/۰۰ | - | ۰ | ۰ |
| حوادث | ۰/۰۰ | ۰/۰۰ | - | ۰ | ۰ | ۰/۰۰ | ۰/۰۰ | - | ۰ | ۰ |
| حوادث راننده | ۰/۰۰ | ۰/۰۰ | - | ۰ | ۰ | ۰/۰۰ | ۰/۰۰ | - | ۰ | ۰ |
| بدنه اتومبیل | ۰/۰۰ | ۰/۰۰ | - | ۰ | ۰ | ۰/۰۰ | ۰/۰۰ | - | ۰ | ۰ |
| شخص ثالث و مازاد | ۰/۰۰ | ۰/۰۰ | - | ۰ | ۰ | ۰/۰۰ | ۰/۰۰ | - | ۰ | ۰ |
| درمان | ۰/۰۰ | ۰/۰۰ | - | ۰ | ۰ | ۰/۰۰ | ۰/۰۰ | - | ۰ | ۰ |
| گشتی | ۰/۰۰ | ۰/۰۰ | - | ۰ | ۰ | ۰/۰۰ | ۰/۰۰ | - | ۰ | ۰ |
| هواپیما | ۰/۰۰ | ۰/۰۰ | - | ۰ | ۰ | ۰/۰۰ | ۰/۰۰ | - | ۰ | ۰ |
| مهندسی | ۰/۰۰ | ۰/۰۰ | - | ۰ | ۰ | ۰/۰۰ | ۰/۰۰ | - | ۰ | ۰ |
| پول | ۰/۰۰ | ۰/۰۰ | - | ۰ | ۰ | ۰/۰۰ | ۰/۰۰ | - | ۰ | ۰ |
| مسئولیت | ۰/۰۰ | ۰/۰۰ | - | ۰ | ۰ | ۰/۰۰ | ۰/۰۰ | - | ۰ | ۰ |
| اعتبار | ۰/۰۰ | ۰/۰۰ | - | ۰ | ۰ | ۰/۰۰ | ۰/۰۰ | - | ۰ | ۰ |
| نفت و انرژی | ۰/۰۰ | ۰/۰۰ | - | ۰ | ۰ | ۰/۰۰ | ۰/۰۰ | - | ۰ | ۰ |
| سایر انواع | ۰/۰۰ | ۰/۰۰ | - | ۰ | ۰ | ۰/۰۰ | ۰/۰۰ | - | ۰ | ۰ |
| جمع غیر زندگی | ۰/۰۰ | ۰/۰۰ | - | ۰ | ۰ | ۰/۰۰ | ۰/۰۰ | - | ۰ | ۰ |
| زندگی (عمر) | ۰/۰۱ | ۱۰۰/۰۰ | - | ۹۳ | ۰ | ۰/۱۲ | ۱۰۰/۰۰ | - | ۴,۳۸۰ | ۰ |
| جمع کل | ۰/۰۰۰۲ | ۱۰۰/۰۰ | - | ۹۳ | ۰ | ۰/۰۱ | ۱۰۰/۰۰ | - | ۴,۳۸۰ | ۰ |

| جدول شماره الف- ۱-۳۲ / آمار تعداد بیمه شدگان بیمه حوادث | | | | |
|---|------------|------------|-------------|---------------|
| شرکت بیمه | ۱۳۹۸ | ۱۳۹۹ | نرخ رشد (%) | سهم از کل (%) |
| ایران | ۷,۴۶۱,۳۲۷ | ۲,۶۳۴,۹۵۱ | -۶۴,۷ | ۸,۰ |
| آسیا | ۳,۶۹۰,۵۶۹ | ۳,۱۰۶,۵۶۶ | -۱۵,۸ | ۹,۵ |
| البرز | ۶۴۵,۸۸۷ | ۶۵۵,۳۰۶ | ۱,۵ | ۲,۰ |
| دانا | ۷۶۹,۴۱۸ | ۱,۳۰۶,۳۳۲ | ۶۹,۸ | ۴,۰ |
| پارسیان | ۴۱۵,۴۶۳ | ۷۱۹,۸۴۰ | ۷۳,۳ | ۲,۲ |
| رازی | ۶۰۲,۴۱۳ | ۴۲۲,۸۵۸ | -۲۹,۸ | ۱,۳ |
| کارآفرین | ۳۰۷,۷۷۱ | ۲۸۲,۶۴۰ | -۸,۲ | ۰,۹ |
| سینا | ۴۰۱,۶۷۶ | ۴۲۷,۱۵۱ | ۶,۳ | ۱,۳ |
| ملت | ۹۷۴,۹۲۹ | ۳۷۵,۰۵۰ | -۶۱,۵ | ۱,۱ |
| امید | ۴۰۹,۹۸۸ | ۱۰,۱۲۳ | -۹۷,۵ | ۰,۰ |
| حافظ | ۲,۰۹۰ | ۵,۱۴۲ | ۱۴۶,۰ | ۰,۰ |
| دی | ۱۶۵,۷۸۲ | ۲۷۸,۹۰۴ | ۶۸,۲ | ۰,۹ |
| سامان | ۴۴۰,۹۱۶ | ۲۷۶,۷۵۹ | -۳۷,۲ | ۰,۸ |
| ایران معین | ۳,۹۳۲ | ۸,۰۳۳ | ۱۰۴,۳ | ۰,۰ |
| نوبین | ۱۳۸,۷۲۸ | ۱۰۹,۴۰۶ | -۲۱,۱ | ۰,۳ |
| پاسارگاد | ۷۶,۱۰۸ | ۷۹,۳۹۶ | ۴,۳ | ۰,۲ |
| معلم | ۱۷,۴۸۹,۵۵۴ | ۱۷,۰۳۵,۹۰۳ | -۲,۶ | ۵۱,۹ |
| میهن | ۴۱۱,۰۵۹ | ۱۱۵,۶۶۴ | -۷۱,۹ | ۰,۴ |
| کوثر | ۳,۷۵۳,۸۷۸ | ۳,۷۱۵,۴۰۰ | -۱,۰ | ۱۱,۳ |
| ما | ۴۳۵,۱۹۷ | ۴۱۵,۳۲۰ | -۴,۶ | ۱,۳ |
| آرمان | ۷۲,۷۴۳ | ۴۸,۸۲۷ | -۳۲,۹ | ۰,۱ |
| آسماری | ۳۹,۴۷۸ | ۴۴,۰۰۱ | ۱۱,۵ | ۰,۱ |
| تعاون | ۱۶۲,۲۹۲ | ۲۰۳,۶۲۸ | ۲۵,۵ | ۰,۶ |
| سرمد | ۳۶۱,۰۱۸ | ۳۹۸,۷۶۳ | ۱۰,۵ | ۱,۲ |
| تجارت نو | ۳۲,۶۶۵ | ۹۳,۲۷۴ | ۱۸۵,۵ | ۰,۳ |
| حکمت صبا | ۱۸,۹۹۱ | ۳۲,۹۹۸ | ۷۳,۸ | ۰,۱ |
| جمع | ۳۹,۲۸۳,۸۷۲ | ۳۲,۸۰۲,۲۳۵ | -۱۶,۵ | ۱۰۰,۰ |

| جدول شماره الف-۲-۳۲ / آمار تعداد بیمه شدگان بیمه درمان | | | | |
|--|------------|------------|-------------|---------------|
| شرکت بیمه | ۱۳۹۸ | ۱۳۹۹ | نرخ رشد (%) | سهم از کل (%) |
| ایران | ۱,۰۲۷,۹۷۷ | ۱,۰۶۰,۶۵۷ | ۳,۲ | ۶,۹ |
| آسیا | ۱,۳۲۵,۲۳۶ | ۱,۳۷۹,۶۷۷ | ۴,۱ | ۸,۹ |
| البرز | ۸۴۵,۰۲۵ | ۱,۰۹۴,۵۷۷ | ۲۹,۵ | ۷,۱ |
| دانا | ۱,۱۸۰,۷۲۳ | ۲,۶۱۴,۰۹۳ | ۱۲۱,۴ | ۱۶,۹ |
| پارسیان | ۱,۹۵۴,۷۲۳ | ۱,۱۱۲,۲۲۹ | -۴۳,۱ | ۷,۲ |
| رازی | ۵۳۸,۱۸۰ | ۲۴۱,۸۵۱ | -۵۵,۱ | ۱,۶ |
| کارآفرین | ۸۴,۴۱۸ | ۷۷,۸۴۵ | -۷,۸ | ۰,۵ |
| سینا | ۴۴۳,۱۹۶ | ۵۱۲,۷۵۲ | ۱۵,۷ | ۳,۳ |
| ملت | ۵۴۷,۷۱۰ | ۳۲۲,۳۶۸ | -۴۱,۱ | ۲,۱ |
| امید | ۶۴,۸۰۳ | ۲۱,۰۷۶ | -۶۷,۵ | ۰,۱ |
| حافظ | ۱,۷۰۶ | ۵,۵۸۵ | ۲۲۷,۴ | ۰,۰ |
| دی | ۲,۰۰۴,۶۶۵ | ۲,۰۹۴,۷۵۵ | ۴,۵ | ۱۳,۶ |
| سامان | ۱,۶۵۴,۶۸۵ | ۴۶۱,۱۵۹ | -۷۲,۱ | ۳,۰ |
| ایران معین | ۱۵,۶۹۱ | ۶۲,۵۱۴ | ۲۹۸,۴ | ۰,۴ |
| نوبین | ۳۴۷,۶۱۲ | ۳۴۵,۱۱۹ | -۰,۷ | ۲,۲ |
| پاسارگاد | ۹۳۹,۰۳۹ | ۱,۱۰۱,۳۵۷ | ۱۷,۳ | ۷,۱ |
| معلم | ۳۹۹,۲۴۵ | ۴۱۹,۸۵۶ | ۵,۲ | ۲,۷ |
| میهن | ۲۱۶,۷۴۹ | ۱۰۸,۶۲۴ | -۴۹,۹ | ۰,۷ |
| کوثر | ۵۶۶,۳۰۸ | ۷۶۵,۲۹۷ | ۳۵,۱ | ۵,۰ |
| ما | ۳۷۱,۵۶۰ | ۳۹۷,۲۶۵ | ۶,۹ | ۲,۶ |
| آرمان | ۹۰,۵۱۷ | ۴۹,۶۷۸ | -۴۵,۱ | ۰,۳ |
| آسماری | ۱۵۹,۲۵۷ | ۱۵۷,۳۷۱ | -۱,۲ | ۱,۰ |
| تعاون | ۱۱۸,۸۹۹ | ۱۵۲,۱۴۷ | ۲۸,۰ | ۱,۰ |
| سرمد | ۳۹۶,۴۱۷ | ۴۹۵,۳۵۲ | ۲۵,۰ | ۳,۲ |
| تجارت نو | ۱۴۹,۴۴۷ | ۲۹۹,۰۴۱ | ۱۰۰,۱ | ۱,۹ |
| حکمت صبا | ۵۹,۶۰۱ | ۷۱,۸۲۴ | ۲۰,۵ | ۰,۵ |
| جمع | ۱۵,۵۰۳,۳۸۹ | ۱۵,۴۲۴,۰۶۹ | -۰,۵ | ۱۰۰,۰ |

جدول شماره الف-۳-۳/ آمار تعداد بیمه شدگان بیمه زندگی

| شرکت بیمه | ۱۳۹۸ | ۱۳۹۹ | نرخ رشد (%) | سهم از کل (%) |
|-----------------|------------|------------|-------------|---------------|
| ایران | ۹,۱۲۰,۷۰۷ | ۵,۳۴۹,۲۱۵ | ۴۱,۴- | ۲۰,۵ |
| آسیا | ۲,۵۸۹,۰۵۲ | ۳,۸۶۲,۴۸۶ | ۴۹,۲ | ۱۴,۸ |
| البرز | ۵۷۹,۵۳۰ | ۶۷۳,۸۷۸ | ۱۶,۳ | ۲,۶ |
| دانا | ۱,۱۶۳,۱۹۴ | ۱,۹۹۵,۹۳۹ | ۷۱,۶ | ۷,۷ |
| پارسیان | ۵۲۸,۷۷۵ | ۶۴۲,۳۷۸ | ۲۱,۵ | ۲,۵ |
| رازی | ۲۳۱,۰۷۶ | ۲۸۰,۶۴۸ | ۲۱,۵ | ۱,۱ |
| کارآفرین | ۱۶۷,۰۸۲ | ۱۸۲,۷۴۰ | ۹,۴ | ۰,۷ |
| سینا | ۱,۰۹۳,۷۷۵ | ۹۷۸,۸۶۸ | -۱۰,۵ | ۳,۸ |
| ملت | ۳۵۵,۹۵۳ | ۳۷۴,۸۹۴ | ۵,۳ | ۱,۴ |
| امید | ۶,۹۵۶ | ۷,۱۱۱ | ۲,۲ | ۰,۰۳ |
| حافظ | ۸,۶۰۷ | ۸,۲۲۷ | -۴,۴ | ۰,۰۳ |
| دی | ۱۰۶,۴۲۲ | ۱۹۵,۱۷۳ | ۸۳,۴ | ۰,۷ |
| سامان | ۵۲۷,۰۴۷ | ۵۴۸,۲۱۲ | ۴,۰ | ۲,۱ |
| ایران معین | ۴,۲۸۸ | ۸,۴۵۴ | ۹۷,۲ | ۰,۰۳ |
| نوبین | ۸۲,۶۰۶ | ۸۴,۴۵۳ | ۲,۲ | ۰,۳ |
| پاسارگاد | ۱,۱۸۳,۶۶۲ | ۱,۴۶۶,۳۹۲ | ۲۳,۹ | ۵,۶ |
| معلم | ۳,۱۰۰,۳۴۲ | ۳,۱۰۵,۱۹۰ | ۰,۲ | ۱۱,۹ |
| میهن | ۲۹۷,۲۳۴ | ۱۱۵,۳۸۴ | -۶۱,۲ | ۰,۴ |
| کوثر | ۴,۲۲۷,۴۳۲ | ۴,۰۷۲,۱۴۲ | -۳,۷ | ۱۵,۶ |
| ما | ۵۶۴,۸۲۰ | ۵۹۷,۴۲۰ | ۵,۸ | ۲,۳ |
| آرمان | ۱۰۱,۲۰۶ | ۴۶,۸۶۸ | -۵۳,۷ | ۰,۲ |
| آسماری | ۳۲۶ | ۴۸۹ | ۵۰,۰ | ۰,۰۰۲ |
| تعاون | ۱۹۵,۱۵۵ | ۲۳۸,۵۹۸ | ۲۲,۳ | ۰,۹ |
| سرمد | ۸۹۹,۶۶۱ | ۹۵۵,۷۴۲ | ۶,۲ | ۳,۷ |
| تجارت نو | ۱۶۴,۰۰۴ | ۱۷۱,۸۵۶ | ۴,۸ | ۰,۷ |
| حکمت صبا | ۲۰,۶۸۳ | ۳۹,۵۹۲ | ۹۱,۴ | ۰,۲ |
| زندگی خاورمیانه | ۴۴۴,۹۹۴ | ۵۳,۰۸۴ | -۸۸,۱ | ۰,۲ |
| زندگی باران | ۰ | ۵,۷۶۵ | - | ۰,۰۲ |
| جمع | ۲۷,۷۶۴,۵۸۹ | ۲۶,۰۶۱,۱۹۸ | -۶,۱ | ۱۰۰,۰ |



پیوست ب

صورت وضعیت مالی و صورت سود و زیان
شرکت‌های بیمه در سال اخیر به همراه
ظرفیت‌های مجاز نگهداری ریسک
و قبولی اتکایی شرکت‌های بیمه برای سال آتی



بیمه مرکزی
جمهوری اسلامی ایران



مقدمه

در این پیوست صورت‌های مالی (صورت وضعیت مالی و صورت سود و زیان) شرکت‌های بیمه در سال اخیر با رعایت استانداردهای حسابداری و به استناد ماده‌های ۱۷ و ۶۲ قانون تاسیس بیمه مرکزی جمهوری اسلامی ایران و در قالب نمونه صورت‌های مالی مصوب شورای عالی بیمه در مورخ ۱۳۹۸/۰۹/۲۷ درج گردیده است. همچنین در انتهای این پیوست، دو جدول مرتبط با ظرفیت‌های مجاز نگهداری ریسک و قبولی اتکایی شرکت‌های بیمه برای سال آتی، آورده شده است.

مرجع اطلاعات این پیوست، صورت‌های مالی حسابرسی شده شرکت‌های بیمه در سامانه سنهاست. همچنین در انتهای این پیوست، دو جدول مرتبط با ظرفیت‌های مجاز نگهداری ریسک و قبولی اتکایی شرکت‌های بیمه برای سال آتی، آورده شده است.

مرجع اطلاعات این پیوست، صورت‌های مالی حسابرسی شده شرکت‌های بیمه در سامانه سنهاست.

جدول شماره ۱- ب

 صورت وضعیت مالی
تجمیعی شرکتهای بیمه

| میلیون ریال | | |
|----------------------|---------------|-------------------------|
| ۱۳۹۸ تجدید ارائه شده | ۱۳۹۹ | شرح |
| ۹۸۶,۸۲۴,۲۸۷ | ۱,۶۶۹,۸۷۵,۴۳۶ | جمع داراییها |
| ۹۰۴,۸۷۴,۴۶۷ | ۱,۲۵۷,۹۱۹,۷۳۴ | جمع بدهیها |
| حقوق صاحبان سهام | | |
| ۸۴,۷۸۷,۷۰۰ | ۱۵۰,۲۳۸,۲۰۴ | سرمایه |
| ۴,۷۴۶,۳۱۳ | ۸,۶۸۴,۹۴۲ | اندوخته قانونی |
| ۷,۶۷۰,۳۸۰ | ۲۰,۵۴۳,۶۵۶ | اندوخته سرمایه‌ای |
| ۲۱,۹۷۶,۸۷۰ | ۱۹,۶۶۱ | سایر اندوخته‌ها |
| (۵۳,۶۹۲,۵۱۵) | ۲۸,۱۴۴,۹۵۲ | سود(زیان) انباشته |
| ۸۱,۹۴۹,۸۱۹ | ۴۱۱,۹۵۵,۷۰۰ | جمع حقوق مالکانه |
| ۹۸۶,۸۲۴,۲۸۶ | ۱,۶۶۹,۸۷۵,۴۳۵ | جمع بدهی و حقوق مالکانه |

توضیح: ارقام جدول، بدون در نظر گرفتن صورتهای مالی بیمه مرکزی ج.ا.ایران و شرکتهای بیمه اتکایی امین و ایرانیان محاسبه شده است.
مرجع: اداره کل نظارت مالی بیمه مرکزی ج.ا.ایران

جدول شماره ۲-ب

 صورت تجمیعی
سود و زیان
شرکت‌های بیمه

| میلیون ریال | | |
|----------------------|---------------|--|
| ۱۳۹۸ تجدید ارائه شده | ۱۳۹۹ | شرح |
| ۴۸۱,۹۰۶,۶۹۲ | ۶۵۴,۵۸۷,۶۰۶ | درآمد حق بیمه ناخالص |
| (۱۰۶,۸۲۰,۱۶۲) | (۱۲۵,۶۲۱,۵۹۳) | حق بیمه اتکائی واگذاری |
| ۳۷۵,۰۸۶,۵۲۹ | ۵۲۸,۹۶۶,۰۱۲ | حق بیمه (خالص) سهم نگهداری |
| ۵۹,۰۸۰,۲۳۶ | ۱۳۳,۲۵۷,۹۹۱ | درآمد سرمایه‌گذاری‌ها از محل منابع بیمه‌ای |
| ۷۵,۴۳۷,۸۴۱ | ۱۶۰,۱۲۴,۹۷۸ | درآمدهای بیمه‌ای |
| (۳۹۳,۵۷۴,۳۲۰) | (۵۲۰,۱۳۰,۰۲۴) | خسارت و مزایای پرداختی (ناخالص) |
| ۸۸,۹۶۷,۸۳۵ | ۱۱۱,۳۳۹,۸۹۷ | خسارت سهم بیمه‌گران اتکائی |
| (۳۰۴,۶۰۶,۴۸۶) | (۴۰۸,۷۹۰,۱۲۵) | خسارت و مزایای پرداختی خالص |
| (۷,۰۶۴,۶۰۴) | (۱۸,۳۱۹,۶۵۷) | هزینه سهم مشارکت در منافع |
| (۱۰۳,۷۷۵,۳۱۱) | (۱۶۲,۱۱۳,۷۶۳) | هزینه‌های بیمه‌ای |
| ۴۲,۱۴۲,۵۷۳ | ۱۱۸,۲۰۰,۳۰۹ | سود (زیان) ناخالص فعالیت‌های بیمه‌ای |
| (۳۹,۹۰۵,۹۴۶) | (۵۸,۹۶۶,۰۴۳) | هزینه‌های اداری و عمومی |
| ۲۵,۰۳۶,۵۶۰ | ۱۲۰,۴۴۵,۹۳۵ | سود (زیان) عملیاتی |
| (۶۸۶,۷۰۴) | (۷۵۵,۳۰۴) | هزینه‌های مالی |
| ۲۶,۱۶۷,۸۱۹ | ۱۲۱,۶۳۱,۲۹۷ | سود (زیان) قبل از مالیات |
| (۶۲۸,۵۸۵) | (۲,۹۰۶,۷۰۱) | مالیات بر درآمد |
| ۲۵,۵۳۹,۲۳۴ | ۱۱۸,۷۲۴,۵۹۶ | سود (زیان) خالص |
| ۷,۶۸۳ | ۲۴,۷۷۷ | سود (زیان) پایه هر سهم |

جدول شماره ۱-۱ ب

 صورت وضعیت مالی
شرکت سهامی
بیمه ایران

| میلیون ریال | شرح | ۱۳۹۹/۱۲/۳۰ | تجدید ارائه شده ۱۳۹۸/۱۲/۲۹ |
|--------------------|---|--------------------|----------------------------|
| ۷,۹۰۷,۷۲۸ | موجودی نقد | ۲۱,۳۹۵,۲۴۰ | |
| ۴۷,۴۶۸,۶۳۷ | مطالبات از بیمه‌گذاران و نمایندگان | ۶۲,۷۹۷,۵۷۷ | |
| ۸,۵۶۸,۸۸۹ | مطالبات از بیمه‌گران و بیمه‌گران اتکائی | ۷,۳۹۰,۴۴۶ | |
| ۳۷,۹۱۸,۳۴۷ | سهم بیمه‌گران اتکائی از ذخایر فنی | ۴۵,۴۱۵,۶۰۷ | |
| ۱۵,۸۴۲,۴۹۱ | سایر دریافتنی‌ها و پیش‌پرداخت‌ها | ۱۱,۹۹۴,۱۲۵ | |
| ۱۵,۵۸۳,۱۷۰ | تسهیلات اعطایی به اشخاص | ۲۰,۶۷۱,۷۲۶ | |
| ۱۰۲,۶۱۹,۰۰۳ | سرمایه‌گذاری در اوراق بهادار و سپرده‌های بانکی | ۱۳۹,۷۸۸,۳۷۸ | |
| ۰ | سرمایه‌گذاری در املاک | ۰ | |
| ۰ | سایر سرمایه‌گذاری‌ها | ۰ | |
| ۰ | دارایی‌های غیر جاری نگهداری شده برای فروش | ۰ | |
| ۴۰,۲۸۷,۸۷۹ | دارائی‌های ثابت مشهود | ۲۰۱,۵۱۷,۹۹۷ | |
| ۷۰,۱۵۳ | دارائی‌های نامشهود | ۷۳,۹۳۷ | |
| ۵۹,۹۲۹ | سایر دارائی‌ها | ۵۶,۹۴۰ | |
| ۲۷۶,۳۲۶,۲۲۵ | جمع دارائی‌ها | ۵۱۱,۱۰۱,۹۷۳ | |
| ۷,۵۸۹,۷۶۰ | بدهی به بیمه‌گذاران و نمایندگان | ۵,۸۱۲,۷۰۱ | |
| ۱۵,۱۴۳,۹۹۶ | بدهی به بیمه‌گران و بیمه‌گران اتکائی | ۱۸,۶۸۷,۱۱۴ | |
| ۵,۸۵۶,۶۱۸ | مالیات پرداختنی | ۵,۵۰۷,۲۶۴ | |
| ۱۲۸,۹۲۳ | سود سهام پرداختنی | ۱۵۵,۷۵۷ | |
| ۰ | تسهیلات مالی | ۰ | |
| ۳۹,۰۳۰,۳۰۹ | سایر پرداختنی‌ها | ۳۸,۰۱۶,۹۷۷ | |
| ۰ | بدهی بابت بیمه عمر و مدیریت سرمایه | ۰ | |
| ۵۹,۸۱۵,۸۳۲ | ذخیره خسارت معوق | ۸۳,۸۵۰,۹۹۹ | |
| ۱۰,۳۶۵,۷۵۱ | ذخیره ریسک‌های منقضی نشده | ۷,۰۶۲,۱۴۴ | |
| ۱۲۳,۵۶۹,۲۱۲ | ذخیره حق بیمه عاید نشده و حق بیمه سنوات آتی و ذخیره ریاضی | ۱۶۷,۱۰۲,۳۶۳ | |
| ۲۹,۳۷۵,۹۹۹ | سایر ذخایر فنی | ۳۸,۶۹۶,۶۹۸ | |
| ۳,۴۵۰,۵۹۵ | ذخیره مزایای پایان خدمت کارکنان | ۴,۱۴۸,۷۶۶ | |
| ۲۹۴,۳۲۶,۹۹۴ | جمع بدهی‌ها | ۳۶۹,۰۴۰,۷۸۳ | |
| ۳۴,۲۴۱,۰۰۰ | سرمایه | ۳۴,۲۴۱,۰۰۰ | |
| ۹۲۲,۸۱۴ | اندوخته قانونی | ۹۴۳,۳۹۰ | |
| ۱,۰۵۷,۶۱۵ | اندوخته سرمایه‌ای | ۱,۰۹۸,۷۶۶ | |
| ۲۱,۹۵۷,۲۱۱ | سایر اندوخته‌ها | ۰ | |
| (۷۶,۱۷۹,۴۱۰) | سود (زیان) انباشته | (۷۶,۰۳۵,۳۸۲) | |
| (۱۸,۰۰۰,۷۶۹) | جمع حقوق مالکانه | ۱۴۲,۰۶۱,۱۹۰ | |
| ۲۷۶,۳۲۶,۲۲۵ | جمع بدهی‌ها و حقوق مالکانه | ۵۱۱,۱۰۱,۹۷۳ | |

جدول شماره ۱۲-ب

 صورت سود و زیان
شرکت سهامی
بیمه‌ایران

| میلیون ریال | | |
|--|------------------|----------------------------|
| شرح | ۱۳۹۹/۱۲/۳۰ | ۱۳۹۸/۱۲/۲۹ تجدید ارائه شده |
| درآمد حق بیمه ناخالص | ۲۲۷,۰۱۴,۹۱۵ | ۱۶۳,۱۰۶,۲۱۰ |
| حق بیمه اتکائی واگذاری | (۲۹,۶۹۲,۷۳۳) | (۲۴,۵۵۹,۷۱۸) |
| حق بیمه (خالص) سهم نگهداری | ۱۹۷,۳۲۲,۱۸۲ | ۱۳۸,۵۴۶,۴۹۱ |
| درآمد سرمایه‌گذاری‌ها از محل منابع بیمه‌ای | ۱۹,۷۲۵,۲۷۶ | ۱۹,۳۹۵,۱۶۵ |
| سایر درآمدهای بیمه‌ای | ۳,۵۴۴,۶۶۶ | ۳,۰۳۶,۹۴۱ |
| درآمدهای بیمه‌ای | ۲۳,۲۸۹,۹۴۲ | ۲۲,۴۳۲,۱۰۶ |
| خسارت و مزایای پرداختی (ناخالص) | (۱۷۳,۶۷۸,۷۶۱) | (۱۳۵,۹۲۶,۳۵۴) |
| خسارت سهم بیمه‌گران اتکائی | ۲۲,۲۵۴,۵۷۵ | ۲۲,۱۰۴,۱۹۰ |
| خسارت و مزایای پرداختی خالص | (۱۵۱,۴۲۴,۱۸۶) | (۱۱۳,۸۲۲,۱۶۴) |
| هزینه سهم مشارکت در منافع | (۱,۸۲۶,۱۰۳) | (۲,۱۵۰,۲۵۹) |
| تغییرات سایر ذخائر فنی | (۶,۸۵۳,۷۳۳) | (۲,۱۸۹,۲۰۶) |
| سایر هزینه‌های بیمه‌ای | (۴۸,۲۵۵,۴۱۹) | (۳۴,۴۰۰,۱۷۱) |
| هزینه‌های بیمه‌ای | (۵۶,۹۳۵,۲۵۵) | (۳۸,۷۳۹,۶۳۶) |
| سود (زیان) ناخالص فعالیت‌های بیمه‌ای | ۱۲,۲۵۲,۶۸۴ | ۸,۴۱۶,۷۹۷ |
| هزینه‌های اداری و عمومی | (۱۰,۵۷۹,۸۴۶) | (۸,۸۵۹,۶۳۶) |
| سایر درآمدها و هزینه‌های عملیاتی | (۲۹۵,۶۹۳) | (۷۷,۴۳۵) |
| سود (زیان) عملیاتی | ۱,۳۷۷,۱۴۴ | (۵۲۰,۲۷۴) |
| هزینه‌های مالی | ۰ | ۰ |
| سایر درآمدها و هزینه‌های غیر عملیاتی | (۹۶۵,۶۳۱) | (۷۳۹,۶۷۳) |
| سود (زیان) قبل از مالیات | ۴۱۱,۵۱۳ | (۱,۲۵۹,۹۴۷) |
| مالیات بر درآمد | ۰ | ۰ |
| سود (زیان) خالص | ۴۱۱,۵۱۳ | (۱,۲۵۹,۹۴۷) |
| سود (زیان) پایه هر سهم (ریال): | ۰ | ۰ |
| عملیاتی | ۴۰۲ | (۱۵۲) |
| غیرعملیاتی | (۲۸۲) | (۲۱۶) |
| سود (زیان) پایه هر سهم | ۱۲۰ | (۳۶۸) |

جدول شماره ۲-۱ ب

 صورت وضعیت مالی
 شرکت سهامی
 بیمه آسیا

| میلیون ریال | شرح | ۱۳۹۹/۱۲/۳۰ | تجدید ارائه شده ۱۳۹۸/۱۲/۲۹ |
|-------------|---|-------------|----------------------------|
| ۷۱۶,۹۲۵ | موجودی نقد | ۱,۴۲۴,۱۹۰ | |
| ۱۸,۶۷۳,۹۰۷ | مطالبات از بیمه‌گذاران و نمایندگان | ۲۸,۰۹۰,۸۳۲ | |
| ۲,۶۸۹,۱۰۲ | مطالبات از بیمه‌گران و بیمه‌گران اتکائی | ۴,۶۲۶,۵۵۶ | |
| ۱۲,۲۱۱,۱۶۰ | سهم بیمه‌گران اتکائی از ذخایر فنی | ۱۵,۹۷۹,۱۶۱ | |
| ۹۷۵,۶۰۳ | سایر دریافتی‌ها و پیش‌پرداخت‌ها | ۱,۴۱۵,۳۸۱ | |
| ۲,۷۳۱,۸۵۷ | تسهیلات اعطایی به اشخاص | ۳,۹۸۶,۹۸۵ | |
| ۳۲,۵۴۶,۲۵۷ | سرمایه‌گذاری در اوراق بهادار و سپرده‌های بانکی | ۵۸,۴۹۶,۴۰۰ | |
| ۰ | سرمایه‌گذاری در املاک | ۰ | |
| ۰ | سایر سرمایه‌گذاری‌ها | ۰ | |
| ۷۳۲,۷۷۷ | دارایی‌های غیر جاری نگهداری شده برای فروش | ۷۳۲,۷۷۷ | |
| ۴,۳۷۸,۳۷۲ | دارائی‌های ثابت مشهود | ۲۷,۲۳۳,۱۷۳ | |
| ۲۳,۰۳۱ | دارائی‌های نامشهود | ۴۸,۳۶۳ | |
| ۲۹,۲۹۴ | سایر دارائی‌ها | ۲۷,۱۲۶ | |
| ۷۵,۷۰۸,۲۸۵ | جمع دارائی‌ها | ۱۴۲,۰۶۰,۹۴۴ | |
| ۲,۳۸۰,۲۶۹ | بدهی به بیمه‌گذاران و نمایندگان | ۵,۷۶۰,۲۰۴ | |
| ۱,۳۰۹,۷۳۹ | بدهی به بیمه‌گران و بیمه‌گران اتکائی | ۱,۹۶۹,۶۹۵ | |
| ۰ | مالیات پرداختنی | ۰ | |
| ۴,۲۳۹ | سود سهام پرداختنی | ۲۰,۶۸۹ | |
| ۰ | تسهیلات مالی | ۰ | |
| ۱,۶۱۱,۱۹۸ | سایر پرداختنی‌ها | ۵,۲۳۱,۳۹۴ | |
| ۰ | بدهی بابت بیمه عمر و مدیریت سرمایه | ۰ | |
| ۱۵,۳۱۸,۰۰۹ | ذخیره خسارت معوق | ۲۵,۴۴۴,۰۷۸ | |
| ۲,۲۳۸,۷۷۴ | ذخیره ریسک‌های منقضی نشده | ۲,۷۶۸,۴۸۸ | |
| ۳۹,۰۷۱,۹۳۶ | ذخیره حق بیمه عاید نشده و حق بیمه سنوات آتی و ذخیره ریاضی | ۵۴,۲۲۷,۷۵۶ | |
| ۷,۱۵۹,۸۳۳ | سایر ذخایر فنی | ۱۱,۱۲۵,۹۰۸ | |
| ۱,۵۷۹,۷۳۳ | ذخیره مزایای پایان خدمت کارکنان | ۲,۰۳۰,۵۲۲ | |
| ۷۰,۶۷۳,۷۳۰ | جمع بدهی‌ها | ۱۰۸,۵۷۸,۷۳۴ | |
| ۲,۳۰۰,۰۰۰ | سرمایه | ۲۴,۱۳۱,۸۰۴ | |
| ۲۴۰,۱۵۹ | اندوخته قانونی | ۶۱۵,۲۱۴ | |
| ۴۴۵,۰۵۷ | اندوخته سرمایه‌ای | ۱,۱۹۵,۱۶۸ | |
| ۱۶,۵۹۷ | سایر اندوخته‌ها | ۱۶,۵۹۷ | |
| ۲,۰۳۲,۷۴۲ | سود (زیان) انباشته | ۷,۶۰۳,۶۸۵ | |
| ۵,۰۳۴,۵۵۵ | جمع حقوق مالکانه | ۳۳,۴۸۲,۲۱۰ | |
| ۷۵,۷۰۸,۲۸۵ | جمع بدهی‌ها و حقوق مالکانه | ۱۴۲,۰۶۰,۹۴۴ | |

جدول شماره ۲-۲ ب

 صورت سود و زیان
 شرکت سهامی
 بیمه آسیا

| میلیون ریال | | |
|--|------------------|----------------------------|
| شرح | ۱۳۹۹/۱۲/۳۰ | ۱۳۹۸/۱۲/۲۹ تجدید ارائه شده |
| درآمد حق بیمه ناخالص | ۶۸,۴۱۸,۳۰۶ | ۴۹,۸۱۹,۸۵۰ |
| حق بیمه اتکائی واگذاری | (۸,۹۸۴,۹۰۴) | (۷,۴۵۶,۰۴۲) |
| حق بیمه (خالص) سهم نگهداری | ۵۹,۴۳۳,۴۰۲ | ۴۲,۳۶۳,۸۰۸ |
| درآمد سرمایه‌گذاری‌ها از محل منابع بیمه‌ای | ۱۱,۵۷۸,۱۳۷ | ۳,۴۸۰,۹۱۲ |
| سایر درآمدهای بیمه‌ای | ۱,۲۴۱,۵۲۱ | ۹۷۷,۰۷۶ |
| درآمدهای بیمه‌ای | ۱۲,۸۱۹,۶۵۸ | ۴,۴۵۷,۹۸۸ |
| خسارت و مزایای پرداختی (ناخالص) | (۵۶,۲۲۸,۸۶۷) | (۴۰,۵۸۰,۹۹۹) |
| خسارت سهم بیمه‌گران اتکائی | ۷,۸۴۱,۱۴۶ | ۶,۲۶۰,۶۸۰ |
| خسارت و مزایای پرداختی خالص | (۴۸,۳۸۷,۷۲۱) | (۳۴,۳۲۰,۳۱۹) |
| هزینه سهم مشارکت در منافع | (۱,۹۹۲,۶۶۸) | (۲۹۷,۹۶۷) |
| تغییرات سایر ذخائر فنی | (۲,۱۸۰,۶۶۹) | (۱,۶۵۸,۹۸۷) |
| سایر هزینه‌های بیمه‌ای | (۱۲,۸۲۶,۵۴۴) | (۸,۷۰۴,۷۷۷) |
| هزینه‌های بیمه‌ای | (۱۶,۹۹۹,۸۸۱) | (۱۰,۶۶۱,۷۳۱) |
| سود (زیان) ناخالص فعالیت‌های بیمه‌ای | ۶,۸۶۵,۴۵۸ | ۱,۸۳۹,۷۴۶ |
| هزینه‌های اداری و عمومی | (۷,۷۸۵,۰۴۸) | (۴,۳۶۱,۹۸۱) |
| سایر درآمدها و هزینه‌های عملیاتی | ۸,۳۰۳,۱۲۴ | ۴,۰۹۳,۷۸۱ |
| سود (زیان) عملیاتی | ۷,۳۸۳,۵۳۵ | ۱,۵۷۱,۵۴۶ |
| هزینه‌های مالی | ۰ | ۰ |
| سایر درآمدها و هزینه‌های غیر عملیاتی | ۱۲۹,۶۰۶ | ۳۷,۳۳۱ |
| سود (زیان) قبل از مالیات | ۷,۵۱۳,۱۴۱ | ۱,۶۰۸,۸۷۷ |
| مالیات بر درآمد | (۱۲,۰۳۲) | ۰ |
| سود (زیان) خالص | ۷,۵۰۱,۱۰۹ | ۱,۶۰۸,۸۷۷ |
| سود (زیان) پایه هر سهم (ریال): | ۰ | ۰ |
| عملیاتی | ۳۰۶ | ۶۵ |
| غیرعملیاتی | ۵ | ۲ |
| سود (زیان) پایه هر سهم | ۳۱۱ | ۶۷ |

جدول شماره ۳-۱ ب

 صورت وضعیت مالی
 شرکت سهامی
 بیمه البرز

| میلیون ریال | ۱۳۹۹/۱۲/۳۰ | شرح |
|-------------------|-------------------|---|
| ۱,۴۶۷,۱۰۴ | ۱,۶۶۹,۸۹۱ | موجودی نقد |
| ۱۲,۴۴۶,۴۲۱ | ۱۸,۶۵۰,۶۵۳ | مطالبات از بیمه‌گذاران و نمایندگان |
| ۸۳۵,۲۹۴ | ۲,۸۷۶,۶۹۱ | مطالبات از بیمه‌گران و بیمه‌گران اتکائی |
| ۵,۹۹۰,۲۱۱ | ۷,۵۱۶,۷۳۶ | سهم بیمه‌گران اتکائی از ذخایر فنی |
| ۶۸۰,۸۹۳ | ۱,۹۰۸,۶۶۲ | سایر دریافتی‌ها و پیش‌پرداخت‌ها |
| ۷۴۱,۷۲۱ | ۸۳۰,۵۶۰ | تسهیلات اعطایی به اشخاص |
| ۱۶,۵۲۸,۵۴۹ | ۳۵,۷۳۶,۸۳۳ | سرمایه‌گذاری در اوراق بهادار و سپرده‌های بانکی |
| ۱,۰۱۲,۰۷۹ | ۴,۵۵۷,۳۵۷ | سرمایه‌گذاری در املاک |
| ۰ | ۰ | سایر سرمایه‌گذاری‌ها |
| ۰ | ۰ | دارایی‌های غیر جاری نگهداری شده برای فروش |
| ۱۶,۰۵۴,۴۹۳ | ۱۴,۱۵۲,۵۸۵ | دارائی‌های ثابت مشهود |
| ۲۶,۸۸۷ | ۴۱,۴۹۴ | دارائی‌های نامشهود |
| ۲,۶۱۶ | ۱,۳۹۷ | سایر دارائی‌ها |
| ۵۵,۷۸۶,۲۶۸ | ۸۷,۹۴۲,۸۵۹ | جمع دارائی‌ها |
| ۱,۰۳۵,۱۵۹ | ۱,۸۴۶,۳۵۵ | بدهی به بیمه‌گذاران و نمایندگان |
| ۱,۲۹۶,۵۱۷ | ۱,۸۰۹,۴۷۶ | بدهی به بیمه‌گران و بیمه‌گران اتکائی |
| ۰ | ۵,۷۰۷ | مالیات پرداختنی |
| ۸,۶۲۴ | ۴۰۴,۲۰۷ | سود سهام پرداختنی |
| ۰ | ۳۰۰,۰۰۰ | تسهیلات مالی |
| ۱,۰۴۸,۷۴۲ | ۳,۲۱۴,۵۳۳ | سایر پرداختنی‌ها |
| ۰ | ۰ | بدهی بابت بیمه عمر و مدیریت سرمایه |
| ۹,۹۴۳,۷۷۶ | ۱۳,۲۰۹,۶۳۱ | ذخیره خسارت معوق |
| ۲,۱۵۲,۵۹۱ | ۷۹۲,۳۴۸ | ذخیره ریسک‌های منقضی نشده |
| ۱۸,۱۶۴,۵۰۷ | ۲۶,۷۷۸,۳۵۱ | ذخیره حق بیمه عاید نشده و حق بیمه سنوات آتی و ذخیره ریاضی |
| ۴,۴۰۲,۹۴۷ | ۵,۸۴۰,۱۰۱ | سایر ذخایر فنی |
| ۸۸۴,۴۶۳ | ۱,۱۴۲,۷۷۹ | ذخیره مزایای پایان خدمت کارکنان |
| ۳۸,۹۳۷,۳۲۶ | ۵۵,۳۴۳,۴۸۸ | جمع بدهی‌ها |
| ۴,۰۰۰,۰۰۰ | ۱۴,۴۲۴,۴۲۸ | سرمایه |
| ۲۷۱,۳۳۷ | ۱,۱۱۳,۱۰۳ | اندوخته قانونی |
| ۶۶۶,۸۷۹ | ۲,۳۵۰,۴۱۲ | اندوخته سرمایه‌ای |
| ۰ | ۰ | سایر اندوخته‌ها |
| ۱,۲۰۱,۴۰۱ | ۱۴,۷۱۱,۴۲۸ | سود (زیان) انباشته |
| ۱۶,۸۴۸,۹۴۲ | ۳۲,۵۹۹,۳۷۱ | جمع حقوق مالکانه |
| ۵۵,۷۸۶,۲۶۸ | ۸۷,۹۴۲,۸۵۹ | جمع بدهی‌ها و حقوق مالکانه |

جدول شماره ۲-۳-ب

 صورت سود و زیان
 شرکت سهامی
 بیمه البرز

| میلیون ریال | | |
|--|-------------------|----------------------------|
| شرح | ۱۳۹۹/۱۲/۳۰ | ۱۳۹۸/۱۲/۲۹ تجدید ارائه شده |
| درآمد حق بیمه ناخالص | ۳۶,۴۸۵,۳۱۷ | ۲۶,۹۱۰,۶۹۰ |
| حق بیمه اتکائی واگذاری | (۵,۴۹۷,۹۷۳) | (۴,۷۹۳,۷۰۰) |
| حق بیمه (خالص) سهم نگهداری | ۳۰,۹۸۷,۳۴۴ | ۲۲,۱۱۶,۹۹۰ |
| درآمد سرمایه‌گذاری‌ها از محل منابع بیمه‌ای | ۹,۱۲۱,۹۱۸ | ۲,۸۰۱,۰۲۳ |
| سایر درآمدهای بیمه‌ای | ۹۵۲,۲۹۲ | ۷۴۲,۳۶۰ |
| درآمدهای بیمه‌ای | ۱۰,۰۷۴,۲۱۰ | ۳,۵۴۳,۳۸۳ |
| خسارت و مزایای پرداختی (ناخالص) | (۲۵,۰۶۷,۴۳۷) | (۲۴,۵۳۷,۷۱۹) |
| خسارت سهم بیمه‌گران اتکائی | ۳,۷۴۴,۷۰۷ | ۴,۰۲۸,۴۹۸ |
| خسارت و مزایای پرداختی خالص | (۲۱,۳۲۲,۷۳۰) | (۲۰,۵۰۹,۲۲۱) |
| هزینه سهم مشارکت در منافع | (۲۹,۹۵۰) | (۶,۱۷۲) |
| تغییرات سایر ذخائر فنی | (۱,۴۳۷,۱۵۴) | (۲۶۳,۱۱۱) |
| سایر هزینه‌های بیمه‌ای | (۵,۳۵۹,۳۲۷) | (۴,۰۲۲,۶۵۸) |
| هزینه‌های بیمه‌ای | (۶,۸۲۶,۴۳۱) | (۴,۲۹۱,۹۴۱) |
| سود (زیان) ناخالص فعالیت‌های بیمه‌ای | ۱۲,۹۱۲,۳۹۳ | ۸۵۹,۲۱۱ |
| هزینه‌های اداری و عمومی | (۳,۳۳۷,۴۹۸) | (۲,۳۹۰,۸۵۳) |
| سایر درآمدها و هزینه‌های عملیاتی | ۶,۴۱۸,۵۳۹ | ۲,۲۰۹,۶۱۵ |
| سود (زیان) عملیاتی | ۱۵,۹۹۳,۴۳۴ | ۶۷۷,۹۷۳ |
| هزینه‌های مالی | ۰ | ۰ |
| سایر درآمدها و هزینه‌های غیر عملیاتی | ۸۴۱,۸۹۲ | ۳۴۵,۰۲۰ |
| سود (زیان) قبل از مالیات | ۱۶,۸۳۵,۳۲۶ | ۱,۰۲۲,۹۹۳ |
| مالیات بر درآمد | ۰ | ۰ |
| سود (زیان) خالص | ۱۶,۸۳۵,۳۲۶ | ۱,۰۲۲,۹۹۳ |
| سود (زیان) پایه هر سهم (ریال): | ۰ | ۰ |
| عملیاتی | ۱,۱۰۹ | ۴۷ |
| غیرعملیاتی | ۵۸ | ۲۴ |
| سود (زیان) پایه هر سهم | ۱,۱۶۷ | ۷۱ |

جدول شماره ۴-۱ ب
صورت وضعیت مالی
شرکت سهامی
بیمه دانا

| میلیون ریال | | |
|-------------------------------|-------------------|---|
| تجدید ارائه شده ۱۳۹۸/۱۲/۲۹ | ۱۳۹۹/۱۲/۳۰ | شرح |
| ۳,۸۴۲,۳۰۷ | ۱۰,۰۸۷,۱۹۴ | موجودی نقد |
| ۱۹,۷۴۵,۳۹۳ | ۲۵,۱۶۸,۳۹۴ | مطالبات از بیمه‌گذاران و نمایندگان |
| ۱,۹۰۸,۸۳۳ | ۴,۵۷۷,۲۰۴ | مطالبات از بیمه‌گران و بیمه‌گران اتکائی |
| ۷,۴۷۲,۷۱۹ | ۱۱,۷۷۳,۶۰۸ | سهم بیمه‌گران اتکائی از ذخایر فنی |
| ۱,۸۴۷,۵۹۲ | ۲,۵۵۷,۱۰۷ | سایر دریافتنی‌ها و پیش‌پرداخت‌ها |
| ۲,۶۴۳,۰۶۸ | ۳,۵۳۶,۵۹۶ | تسهیلات اعطایی به اشخاص |
| ۹,۹۷۲,۶۷۷ | ۱۵,۵۸۰,۰۰۴ | سرمایه‌گذاری در اوراق بهادار و سپرده‌های بانکی |
| ۰ | ۰ | سرمایه‌گذاری در املاک |
| ۰ | ۰ | سایر سرمایه‌گذاری‌ها |
| ۰ | ۰ | دارایی‌های غیر جاری نگهداری شده برای فروش |
| ۲,۴۳۲,۱۴۱ | ۳,۶۲۳,۶۷۹ | دارائی‌های ثابت مشهود |
| ۱۱۸,۰۵۶ | ۲۴۸,۶۱۰ | دارائی‌های نامشهود |
| ۴,۴۶۰ | ۴,۳۷۶ | سایر دارائی‌ها |
| ۴۹,۹۸۷,۲۴۶ | ۷۷,۱۵۶,۷۷۲ | جمع دارائی‌ها |
| ۱,۶۷۳,۳۹۶ | ۱,۵۹۱,۴۹۹ | بدهی به بیمه‌گذاران و نمایندگان |
| ۲,۷۰۲,۹۰۷ | ۱,۱۵۸,۶۹۸ | بدهی به بیمه‌گران و بیمه‌گران اتکائی |
| ۲۴۵ | ۲۴۶ | مالیات پرداختنی |
| ۵,۶۶۸ | ۵,۶۰۶ | سود سهام پرداختنی |
| ۰ | ۰ | تسهیلات مالی |
| ۳,۵۲۷,۷۰۷ | ۷,۰۱۵,۵۰۶ | سایر پرداختنی‌ها |
| ۰ | ۰ | بدهی بابت بیمه عمر و مدیریت سرمایه |
| ۵,۰۹۶,۴۶۲ | ۹,۲۰۰,۹۸۷ | ذخیره خسارت معوق |
| ۲۰۳,۴۳۳ | ۲۴۲,۸۶۸ | ذخیره ریسک‌های منقضی نشده |
| ۲۸,۲۸۵,۲۲۸ | ۴۳,۷۱۳,۸۷۳ | ذخیره حق بیمه عاید نشده و حق بیمه سنوات آتی و ذخیره ریاضی |
| ۵,۰۷۵,۷۳۰ | ۷,۱۸۶,۵۹۱ | سایر ذخایر فنی |
| ۱,۵۴۹,۵۱۹ | ۱,۹۱۴,۹۳۴ | ذخیره مزایای پایان خدمت کارکنان |
| ۴۸,۱۲۰,۲۹۵ | ۷۲,۰۳۰,۸۰۸ | جمع بدهی‌ها |
| ۱,۵۰۰,۰۰۰ | ۴,۰۰۰,۰۰۰ | سرمایه |
| ۷۹,۳۷۶ | ۱۲۹,۳۲۲ | اندوخته قانونی |
| ۲۱۷,۱۸۴ | ۳۱۷,۰۷۶ | اندوخته سرمایه‌ای |
| ۸۶۲ | ۸۶۴ | سایر اندوخته‌ها |
| ۶۹,۵۲۹ | ۹۱۸,۶۱۴ | سود (زیان) انباشته |
| ۱,۸۶۶,۹۵۱ | ۵,۱۲۵,۹۶۴ | جمع حقوق مالکانه |
| ۴۹,۹۸۷,۲۴۶ | ۷۷,۱۵۶,۷۷۲ | جمع بدهی‌ها و حقوق مالکانه |

جدول شماره ۲-۴ ب

 صورت سود و زیان
 شرکت سهامی
 بیمه دانا

| میلیون ریال | | |
|--|----------------|----------------------------|
| شرح | ۱۳۹۹/۱۲/۳۰ | ۱۳۹۸/۱۲/۲۹ تجدید ارائه شده |
| درآمد حق بیمه ناخالص | ۵۳,۷۱۷,۶۴۲ | ۳۹,۸۲۵,۶۴۶ |
| حق بیمه اتکائی واگذاری | (۶,۱۴۴,۵۵۰) | (۵,۸۹۷,۲۲۰) |
| حق بیمه (خالص) سهم نگهداری | ۴۷,۵۷۳,۰۹۲ | ۳۳,۹۲۸,۴۲۶ |
| درآمد سرمایه‌گذاری‌ها از محل منابع بیمه‌ای | ۴,۸۹۴,۳۴۲ | ۱,۵۷۳,۱۷۱ |
| سایر درآمدهای بیمه‌ای | ۱,۱۶۴,۲۶۸ | ۶۷۰,۳۰۵ |
| درآمدهای بیمه‌ای | ۶,۰۵۸,۶۱۰ | ۲,۲۴۳,۴۷۶ |
| خسارت و مزایای پرداختی (ناخالص) | (۴۷,۹۴۷,۸۴۰) | (۲۹,۹۹۴,۳۵۰) |
| خسارت سهم بیمه‌گران اتکائی | ۷,۵۲۴,۲۷۲ | ۴,۲۲۲,۶۰۵ |
| خسارت و مزایای پرداختی خالص | (۴۰,۴۲۳,۵۶۸) | (۲۵,۷۷۱,۷۴۵) |
| هزینه سهم مشارکت در منافع | (۲۳۸,۹۲۵) | (۸۵,۷۷۳) |
| تغییرات سایر ذخائر فنی | (۱,۸۷۱,۹۳۶) | (۱,۱۰۳,۸۷۴) |
| سایر هزینه‌های بیمه‌ای | (۸,۹۷۹,۴۲۳) | (۶,۱۴۳,۳۰۷) |
| هزینه‌های بیمه‌ای | (۱۱,۰۹۰,۲۸۴) | (۷,۳۳۲,۹۵۴) |
| سود (زیان) ناخالص فعالیت‌های بیمه‌ای | ۲,۱۱۷,۸۵۰ | ۳,۰۶۷,۲۰۳ |
| هزینه‌های اداری و عمومی | (۴,۸۳۲,۶۵۱) | (۳,۸۷۳,۷۱۷) |
| سایر درآمدها و هزینه‌های عملیاتی | ۳,۵۶۰,۳۵۹ | ۱,۱۷۹,۰۸۱ |
| سود (زیان) عملیاتی | ۸۴۵,۵۵۸ | ۳۷۲,۵۶۷ |
| هزینه‌های مالی | ۰ | ۰ |
| سایر درآمدها و هزینه‌های غیر عملیاتی | ۱۵۳,۳۶۵ | (۹۶,۱۲۸) |
| سود (زیان) قبل از مالیات | ۹۹۸,۹۲۳ | ۲۷۶,۴۳۹ |
| مالیات بر درآمد | ۰ | ۰ |
| سود (زیان) خالص | ۹۹۸,۹۲۳ | ۲۷۶,۴۳۹ |
| سود (زیان) پایه هر سهم (ریال): | ۰ | ۰ |
| عملیاتی | ۴۱۰ | ۲۴۸ |
| غیرعملیاتی | ۷۴ | (۶۴) |
| سود (زیان) پایه هر سهم | ۴۸۴ | ۱۸۴ |

جدول شماره ۱-۵ ب

 صورت وضعیت مالی
شرکت سهامی
بیمه پارسیان

| میلیون ریال | ۱۳۹۹/۱۲/۳۰ | شرح |
|-------------|------------|---|
| ۱,۲۱۴,۰۰۲ | ۱,۸۹۵,۷۰۵ | موجودی نقد |
| ۱۶,۰۸۱,۷۸۱ | ۲۱,۴۹۶,۹۸۶ | مطالبات از بیمه‌گذاران و نمایندگان |
| ۱,۴۸۳,۵۶۵ | ۱,۶۷۶,۵۳۳ | مطالبات از بیمه‌گران و بیمه‌گران اتکائی |
| ۸,۵۵۷,۵۴۷ | ۱۱,۱۸۶,۷۷۲ | سهم بیمه‌گران اتکائی از ذخایر فنی |
| ۴,۲۳۶,۹۶۱ | ۵,۳۸۵,۸۹۴ | سایر دریافتی‌ها و پیش‌پرداخت‌ها |
| ۱,۳۷۵,۵۶۸ | ۱,۷۵۳,۹۲۸ | تسهیلات اعطایی به اشخاص |
| ۱۰,۶۹۲,۵۸۰ | ۱۶,۲۳۷,۲۱۸ | سرمایه‌گذاری در اوراق بهادار و سپرده‌های بانکی |
| ۱۸۰,۵۰۰ | ۱۸۰,۵۰۰ | سرمایه‌گذاری در املاک |
| ۰ | ۰ | سایر سرمایه‌گذاری‌ها |
| ۸۲۴,۵۲۶ | ۸۲۸,۱۶۲ | دارایی‌های غیر جاری نگهداری شده برای فروش |
| ۱,۹۱۱,۷۶۷ | ۲,۲۵۶,۴۹۲ | دارائی‌های ثابت مشهود |
| ۶۵,۷۹۸ | ۹۵,۸۴۷ | دارائی‌های نامشهود |
| ۰ | ۰ | سایر دارائی‌ها |
| ۴۶,۶۲۴,۵۹۵ | ۶۲,۹۹۴,۰۳۷ | جمع دارائی‌ها |
| ۱۰۸,۹۴۲ | ۱۳۸,۳۶۱ | بدهی به بیمه‌گذاران و نمایندگان |
| ۱,۶۹۳,۶۰۵ | ۲,۷۵۷,۳۰۳ | بدهی به بیمه‌گران و بیمه‌گران اتکائی |
| ۲۲۹,۰۰۰ | ۷۲۰,۰۰۰ | مالیات پرداختنی |
| ۱۴۰,۳۱۱ | ۱۸۷,۲۷۹ | سود سهام پرداختنی |
| ۰ | ۰ | تسهیلات مالی |
| ۲,۶۳۹,۴۷۳ | ۵,۲۵۱,۷۸۱ | سایر پرداختنی‌ها |
| ۰ | ۰ | بدهی بابت بیمه عمر و مدیریت سرمایه |
| ۴,۸۴۰,۹۹۰ | ۶,۶۱۹,۸۳۲ | ذخیره خسارت معوق |
| ۵۹۳,۱۶۷ | ۴۷۵,۲۰۰ | ذخیره ریسک‌های منقضی نشده |
| ۲۶,۶۵۰,۳۰۹ | ۳۳,۸۷۹,۰۳۴ | ذخیره حق بیمه عاید نشده و حق بیمه سنوات آتی و ذخیره ریاضی |
| ۳,۸۱۹,۹۱۵ | ۵,۲۱۸,۸۳۱ | سایر ذخایر فنی |
| ۳۲۴,۶۷۸ | ۵۳۴,۲۶۱ | ذخیره مزایای پایان خدمت کارکنان |
| ۴۱,۰۴۰,۲۹۰ | ۵۵,۷۸۱,۸۸۲ | جمع بدهی‌ها |
| ۴,۰۰۰,۰۰۰ | ۴,۰۰۰,۰۰۰ | سرمایه |
| ۳۲۷,۸۱۰ | ۴۰۰,۰۰۰ | اندوخته قانونی |
| ۱۴۳,۳۴۵ | ۳۴۲,۳۴۸ | اندوخته سرمایه‌ای |
| ۰ | ۰ | سایر اندوخته‌ها |
| ۱,۱۱۳,۰۵۰ | ۱,۶۴۹,۸۰۳ | سود (زیان) انباشته |
| ۵,۵۸۴,۲۰۵ | ۷,۲۱۲,۱۵۵ | جمع حقوق مالکانه |
| ۴۶,۶۲۴,۵۹۵ | ۶۲,۹۹۴,۰۳۷ | جمع بدهی‌ها و حقوق مالکانه |

جدول شماره ۲-۵-ب

 صورت سود و زیان
 شرکت سهامی
 بیمه پارسیان

| میلیون ریال | | |
|--|--------------|----------------------------|
| شرح | ۱۳۹۹/۱۲/۳۰ | ۱۳۹۸/۱۲/۲۹ تجدید ارائه شده |
| درآمد حق بیمه ناخالص | ۳۰,۰۶۱,۳۶۷ | ۲۱,۳۸۰,۹۱۹ |
| حق بیمه اتکائی واگذاری | (۴,۴۸۳,۰۳۱) | (۳,۰۶۴,۹۸۸) |
| حق بیمه (خالص) سهم نگهداری | ۲۵,۵۷۸,۳۳۶ | ۱۸,۳۱۵,۹۳۱ |
| درآمد سرمایه‌گذاری‌ها از محل منابع بیمه‌ای | ۲,۰۲۵,۴۵۲ | ۱,۵۶۱,۵۳۴ |
| سایر درآمدهای بیمه‌ای | ۹۰۱,۸۹۹ | ۵۲۶,۹۰۵ |
| درآمدهای بیمه‌ای | ۲,۹۲۷,۳۵۱ | ۲,۰۸۸,۴۳۹ |
| خسارت و مزایای پرداختی (ناخالص) | (۲۰,۷۷۹,۹۶۰) | (۱۶,۶۹۰,۶۳۳) |
| خسارت سهم بیمه‌گران اتکائی | ۳,۱۴۵,۷۱۵ | ۲,۴۹۵,۲۸۳ |
| خسارت و مزایای پرداختی خالص | (۱۷,۶۳۴,۲۴۵) | (۱۴,۱۹۵,۳۵۰) |
| هزینه سهم مشارکت در منافع | (۵۰۳,۴۰۱) | (۴۴,۸۲۱) |
| تغییرات سایر ذخائر فنی | (۸۹۵,۵۱۵) | (۷۸۵,۳۰۱) |
| سایر هزینه‌های بیمه‌ای | (۵,۹۴۳,۱۰۳) | (۴,۴۲۷,۷۹۹) |
| هزینه‌های بیمه‌ای | (۷,۳۴۲,۰۱۹) | (۵,۲۵۷,۹۲۱) |
| سود (زیان) ناخالص فعالیت‌های بیمه‌ای | ۳,۵۲۹,۴۲۳ | ۹۵۱,۰۹۹ |
| هزینه‌های اداری و عمومی | (۳,۳۶۲,۹۸۸) | (۱,۸۸۳,۸۴۵) |
| سایر درآمدها و هزینه‌های عملیاتی | ۱,۸۴۵,۵۱۶ | ۲,۱۹۲,۳۸۷ |
| سود (زیان) عملیاتی | ۲,۰۱۱,۹۵۱ | ۱,۲۵۹,۶۴۱ |
| هزینه‌های مالی | (۴۹,۶۳۸) | (۴۱,۷۴۴) |
| سایر درآمدها و هزینه‌های غیر عملیاتی | ۳۳۶,۶۳۳ | ۲۶,۳۷۱ |
| سود (زیان) قبل از مالیات | ۲,۲۹۸,۹۴۶ | ۱,۲۴۴,۲۶۶ |
| مالیات بر درآمد | (۴۹۱,۰۰۰) | (۱۰۰,۰۰۰) |
| سود (زیان) خالص | ۱,۸۰۷,۹۴۶ | ۱,۱۴۴,۲۶۶ |
| سود (زیان) پایه هر سهم (ریال): | ۰ | ۰ |
| عملیاتی | ۳۰۵ | ۲۵۶ |
| غیرعملیاتی | ۵۷ | (۳) |
| سود (زیان) پایه هر سهم | ۳۶۲ | ۲۵۲ |

جدول شماره ۶-۱ ب
صورت وضعیت مالی
شرکت سهامی
بیمه رازی

| میلیون ریال | | |
|-------------------------------|-------------|---|
| تجدید ارائه شده ۱۳۹۸/۱۲/۲۹ | ۱۳۹۹/۱۲/۳۰ | شرح |
| ۶۱۱,۷۹۳ | ۷۲۵,۲۹۷ | موجودی نقد |
| ۵,۹۱۶,۳۱۳ | ۸,۵۶۹,۸۷۲ | مطالبات از بیمه‌گذاران و نمایندگان |
| ۱۲۰,۲۳۳ | ۹۴,۲۷۰ | مطالبات از بیمه‌گران و بیمه‌گران اتکائی |
| ۲,۹۳۹,۷۶۱ | ۴,۴۷۴,۷۹۶ | سهم بیمه‌گران اتکائی از ذخایر فنی |
| ۳,۷۰۸,۴۰۷ | ۲,۴۹۳,۳۹۸ | سایر دریافتنی‌ها و پیش‌پرداخت‌ها |
| ۴۴۴,۹۴۵ | ۷۴۶,۷۷۵ | تسهیلات اعطایی به اشخاص |
| ۳,۰۹۰,۸۵۴ | ۱۷,۵۳۱,۶۱۵ | سرمایه‌گذاری در اوراق بهادار و سپرده‌های بانکی |
| ۰ | ۰ | سرمایه‌گذاری در املاک |
| ۰ | ۰ | سایر سرمایه‌گذاری‌ها |
| ۰ | ۰ | دارایی‌های غیر جاری نگهداری شده برای فروش |
| ۲,۴۱۳,۹۱۴ | ۵,۶۹۲,۷۳۲ | دارائی‌های ثابت مشهود |
| ۱۲,۵۶۱ | ۱۱,۶۰۶ | دارائی‌های نامشهود |
| ۵۹۲,۰۴۲ | ۳۹۵,۵۵۹ | سایر دارائی‌ها |
| ۱۹,۸۵۰,۸۲۳ | ۴۰,۷۳۵,۹۲۰ | جمع دارائی‌ها |
| ۱,۵۳۲,۰۹۷ | ۹۹۰,۹۷۷ | بدهی به بیمه‌گذاران و نمایندگان |
| ۱,۴۵۰,۵۳۳ | ۲,۴۶۱,۸۹۳ | بدهی به بیمه‌گران و بیمه‌گران اتکائی |
| ۰ | ۰ | مالیات پرداختنی |
| ۵۲,۸۱۶ | ۵۲,۸۱۰ | سود سهام پرداختنی |
| ۰ | ۰ | تسهیلات مالی |
| ۴,۳۳۸,۰۷۳ | ۵,۲۱۹,۱۲۰ | سایر پرداختنی‌ها |
| ۰ | ۰ | بدهی بابت بیمه عمر و مدیریت سرمایه |
| ۲,۶۸۳,۷۲۱ | ۲,۳۱۴,۱۵۷ | ذخیره خسارت معوق |
| ۹۷۱,۲۸۷ | ۴۴۲,۳۹۷ | ذخیره ریسک‌های منقضی نشده |
| ۶,۲۶۵,۳۸۲ | ۹,۷۴۳,۹۱۰ | ذخیره حق بیمه عاید نشده و حق بیمه سنوات آتی و ذخیره ریاضی |
| ۸۵۵,۳۵۱ | ۱,۵۹۵,۹۶۲ | سایر ذخایر فنی |
| ۲۰,۶۵۶ | ۴۹,۰۷۴ | ذخیره مزایای پایان خدمت کارکنان |
| ۱۸,۱۶۹,۹۱۵ | ۲۲,۸۷۰,۲۹۹ | جمع بدهی‌ها |
| ۲,۰۰۰,۰۰۰ | ۳,۰۰۰,۰۰۰ | سرمایه |
| ۱۱۳,۸۹۶ | ۱۱۳,۸۹۶ | اندوخته قانونی |
| ۲۰۸,۶۷۱ | ۲۰۸,۶۷۱ | اندوخته سرمایه‌ای |
| ۰ | ۰ | سایر اندوخته‌ها |
| (۱,۴۴۱,۶۵۹) | (۱,۴۹۶,۳۹۹) | سود (زیان) انباشته |
| ۱,۶۸۰,۹۰۸ | ۱۷,۸۶۵,۶۲۱ | جمع حقوق مالکانه |
| ۱۹,۸۵۰,۸۲۳ | ۴۰,۷۳۵,۹۲۰ | جمع بدهی‌ها و حقوق مالکانه |

جدول شماره ۲-۶ ب

 صورت سود و زیان
 شرکت سهامی
 بیمه رازی

| میلیون ریال | | |
|--|-------------|----------------------------|
| شرح | ۱۳۹۹/۱۲/۳۰ | ۱۳۹۸/۱۲/۲۹ تجدید ارائه شده |
| درآمد حق بیمه ناخالص | ۱۱,۲۵۷,۷۴۸ | ۹,۱۲۹,۶۲۸ |
| حق بیمه اتکائی واگذاری | (۲,۵۲۵,۷۸۷) | (۲,۲۴۶,۷۸۱) |
| حق بیمه (خالص) سهم نگهداری | ۸,۷۳۱,۹۶۱ | ۶,۸۸۲,۸۴۷ |
| درآمد سرمایه‌گذاری‌ها از محل منابع بیمه‌ای | ۳,۸۴۱,۰۷۷ | ۱,۶۶۹,۱۵۶ |
| سایر درآمدهای بیمه‌ای | ۶۹۲,۱۷۶ | ۴۳۱,۱۱۱ |
| درآمدهای بیمه‌ای | ۴,۵۳۳,۲۵۳ | ۲,۱۰۰,۲۶۷ |
| خسارت و مزایای پرداختی (ناخالص) | (۷,۴۹۹,۱۹۴) | (۸,۱۹۴,۵۴۳) |
| خسارت سهم بیمه‌گران اتکائی | ۱,۰۱۷,۵۵۷ | ۱,۶۲۲,۵۹۶ |
| خسارت و مزایای پرداختی خالص | (۶,۴۸۱,۶۳۶) | (۶,۵۷۱,۹۴۷) |
| هزینه سهم مشارکت در منافع | (۴۳۴,۳۵۰) | (۵۱,۳۱۶) |
| تغییرات سایر ذخائر فنی | (۳۵۷,۵۷۷) | (۲۹۰,۳۶۱) |
| سایر هزینه‌های بیمه‌ای | (۲,۳۱۰,۶۷۹) | (۱,۶۹۱,۷۱۸) |
| هزینه‌های بیمه‌ای | (۳,۱۰۲,۶۰۶) | (۲,۰۳۳,۳۹۵) |
| سود (زیان) ناخالص فعالیت‌های بیمه‌ای | ۳,۶۸۰,۹۷۲ | ۳۷۷,۷۷۲ |
| هزینه‌های اداری و عمومی | (۱,۸۹۶,۳۷۶) | (۱,۱۳۱,۳۶۳) |
| سایر درآمدها و هزینه‌های عملیاتی | ۸۷۰,۹۶۴ | ۳۷۳,۶۱۶ |
| سود (زیان) عملیاتی | ۲,۶۵۵,۵۶۰ | (۴۲۹,۹۷۵) |
| هزینه‌های مالی | (۴۳) | (۱۵۳,۱۰۵) |
| سایر درآمدها و هزینه‌های غیر عملیاتی | (۲,۵۱۰,۲۵۷) | ۳۳۴,۷۶۷ |
| سود (زیان) قبل از مالیات | ۱۴۵,۲۶۰ | (۲۴۸,۳۱۳) |
| مالیات بر درآمد | ۰ | ۰ |
| سود (زیان) خالص | ۱۴۵,۲۶۰ | (۲۴۸,۳۱۳) |
| سود (زیان) پایه هر سهم (ریال): | ۰ | ۰ |
| عملیاتی | ۱۴۲ | (۲۳) |
| غیرعملیاتی | (۱۳۵) | ۱۰ |
| سود (زیان) پایه هر سهم | ۸ | (۱۳) |

جدول شماره ۱-۷ ب

 صورت وضعیت مالی
 شرکت سهامی
 بیمه کارآفرین

| میلیون ریال | ۱۳۹۹/۱۲/۳۰ | شرح |
|-------------|------------|---|
| ۱,۲۶۱,۷۸۲ | ۱,۴۳۷,۸۱۷ | موجودی نقد |
| ۱,۶۶۲,۱۴۵ | ۳,۸۴۸,۶۹۷ | مطالبات از بیمه‌گذاران و نمایندگان |
| ۵۱۱,۴۰۲ | ۹۲۹,۸۵۵ | مطالبات از بیمه‌گران و بیمه‌گران اتکائی |
| ۱۵,۵۴۰,۸۰۵ | ۱۸,۷۹۱,۲۳۰ | سهم بیمه‌گران اتکائی از ذخایر فنی |
| ۳۳۸,۷۷۴ | ۴۵۱,۲۲۱ | سایر دریافتی‌ها و پیش‌پرداخت‌ها |
| ۱,۶۷۳,۳۲۶ | ۲,۰۵۸,۹۳۳ | تسهیلات اعطایی به اشخاص |
| ۲۱,۸۶۶,۵۴۷ | ۳۱,۳۹۱,۱۵۸ | سرمایه‌گذاری در اوراق بهادار و سپرده‌های بانکی |
| ۰ | ۰ | سرمایه‌گذاری در املاک |
| ۰ | ۰ | سایر سرمایه‌گذاری‌ها |
| ۰ | ۰ | دارایی‌های غیر جاری نگهداری شده برای فروش |
| ۲,۷۰۸,۰۲۲ | ۱۰,۶۶۸,۱۲۰ | دارائی‌های ثابت مشهود |
| ۱,۶۷۱ | ۱,۶۷۱ | دارائی‌های نامشهود |
| ۰ | ۰ | سایر دارائی‌ها |
| ۴۵,۵۶۴,۴۷۴ | ۶۹,۵۷۸,۷۰۲ | جمع دارائی‌ها |
| ۵۵۵,۶۸۲ | ۶۲۹,۵۳۵ | بدهی به بیمه‌گذاران و نمایندگان |
| ۶۵۰,۰۵۵ | ۴۸۵,۴۳۶ | بدهی به بیمه‌گران و بیمه‌گران اتکائی |
| ۰ | ۳۱۲,۳۱۸ | مالیات پرداختنی |
| ۱۴,۱۲۸ | ۹۴,۸۳۳ | سود سهام پرداختنی |
| ۰ | ۹۳,۰۹۴ | تسهیلات مالی |
| ۴۸۷,۰۹۷ | ۶۸۴,۰۰۸ | سایر پرداختنی‌ها |
| ۰ | ۰ | بدهی بابت بیمه عمر و مدیریت سرمایه |
| ۱,۸۱۳,۹۶۱ | ۲,۶۲۶,۴۶۴ | ذخیره خسارت معوق |
| ۱۴۹,۴۰۶ | ۲۸,۱۶۲ | ذخیره ریسک‌های منقضی نشده |
| ۳۷,۳۷۲,۴۹۴ | ۴۶,۴۰۵,۷۲۱ | ذخیره حق بیمه عاید نشده و حق بیمه سنوات آتی و ذخیره ریاضی |
| ۱,۴۹۳,۰۶۹ | ۵,۱۵۵,۳۰۴ | سایر ذخایر فنی |
| ۲۰۹,۶۲۵ | ۲۹۵,۹۶۴ | ذخیره مزایای پایان خدمت کارکنان |
| ۴۲,۷۴۵,۵۱۷ | ۵۶,۸۱۰,۸۴۰ | جمع بدهی‌ها |
| ۱,۷۵۰,۰۰۰ | ۹,۵۰۴,۰۰۰ | سرمایه |
| ۱۴۴,۶۶۶ | ۲۷۱,۹۱۱ | اندوخته قانونی |
| ۲۱۸,۲۶۸ | ۴۷۲,۷۵۹ | اندوخته سرمایه‌ای |
| ۰ | ۰ | سایر اندوخته‌ها |
| ۷۰۶,۰۲۳ | ۲,۵۱۹,۱۹۲ | سود (زیان) انباشته |
| ۲,۸۱۸,۹۵۷ | ۱۲,۷۶۷,۸۶۲ | جمع حقوق مالکانه |
| ۴۵,۵۶۴,۴۷۴ | ۶۹,۵۷۸,۷۰۲ | جمع بدهی‌ها و حقوق مالکانه |

جدول شماره ۲-۷-ب

 صورت سود و زیان
 شرکت سهامی
 بیمه کارآفرین

| میلیون ریال | | |
|--|------------------|----------------------------|
| شرح | ۱۳۹۹/۱۲/۳۰ | ۱۳۹۸/۱۲/۲۹ تجدید ارائه شده |
| درآمد حق بیمه ناخالص | ۸,۱۴۵,۳۴۱ | ۵,۶۹۲,۷۴۹ |
| حق بیمه اتکائی واگذاری | (۱,۵۵۲,۷۹۹) | (۱,۲۶۵,۹۷۶) |
| حق بیمه (خالص) سهم نگهداری | ۶,۵۹۲,۵۴۲ | ۴,۴۲۶,۷۷۳ |
| درآمد سرمایه‌گذاری‌ها از محل منابع بیمه‌ای | ۷,۳۹۳,۳۲۶ | ۳,۷۷۳,۲۸۶ |
| سایر درآمدهای بیمه‌ای | ۴۸۲,۶۰۵ | ۴۰۷,۷۱۲ |
| درآمدهای بیمه‌ای | ۷,۸۷۵,۹۳۱ | ۴,۱۸۰,۹۹۸ |
| خسارت و مزایای پرداختی (ناخالص) | (۷,۵۸۶,۳۳۳) | (۶,۴۷۷,۷۱۰) |
| خسارت سهم بیمه‌گران اتکائی | ۲,۱۸۵,۶۶۲ | ۱,۶۵۱,۶۲۸ |
| خسارت و مزایای پرداختی خالص | (۵,۴۰۰,۶۷۱) | (۴,۸۲۶,۰۸۲) |
| هزینه سهم مشارکت در منافع | (۳,۲۳۱,۰۹۸) | (۱,۰۲۴,۵۶۹) |
| تغییرات سایر ذخائر فنی | (۴۵۷,۰۳۷) | (۲۲۱,۵۰۰) |
| سایر هزینه‌های بیمه‌ای | (۲,۰۹۴,۴۱۴) | (۱,۴۴۵,۷۸۸) |
| هزینه‌های بیمه‌ای | (۵,۷۸۲,۵۴۸) | (۲,۶۹۱,۸۵۷) |
| سود (زیان) ناخالص فعالیت‌های بیمه‌ای | ۳,۲۸۵,۲۵۴ | ۱,۰۸۹,۸۳۲ |
| هزینه‌های اداری و عمومی | (۱,۲۴۴,۳۱۰) | (۱,۰۳۴,۹۴۰) |
| سایر درآمدها و هزینه‌های عملیاتی | (۳۰۴,۴۹۱) | ۱۷۸,۲۰۶ |
| سود (زیان) عملیاتی | ۱,۷۳۶,۴۵۳ | ۲۳۳,۰۹۸ |
| هزینه‌های مالی | (۲۱,۸۹۵) | ۰ |
| سایر درآمدها و هزینه‌های غیر عملیاتی | ۱,۱۴۲,۶۶۵ | ۴۶۸,۴۹۲ |
| سود (زیان) قبل از مالیات | ۲,۸۵۷,۲۲۳ | ۷۰۱,۵۹۰ |
| مالیات بر درآمد | (۳۱۲,۳۱۸) | ۰ |
| سود (زیان) خالص | ۲,۵۴۴,۹۰۵ | ۷۰۱,۵۹۰ |
| سود (زیان) پایه هر سهم (ریال): | ۰ | ۰ |
| عملیاتی | ۱۵۰ | ۲۵ |
| غیرعملیاتی | ۱۱۸ | ۴۹ |
| سود (زیان) پایه هر سهم | ۲۶۸ | ۷۴ |

جدول شماره ۸-۱ ب

 صورت وضعیت مالی
 شرکت سهامی
 بیمه سینا

| میلیون ریال | شرح | ۱۳۹۹/۱۲/۳۰ | تجدید ارائه شده ۱۳۹۸/۱۲/۲۹ |
|-------------|---|------------|----------------------------|
| ۳۱۵,۳۲۰ | موجودی نقد | ۳۰۵,۲۳۱ | |
| ۶,۰۶۴,۴۵۷ | مطالبات از بیمه‌گذاران و نمایندگان | ۸,۵۰۲,۶۰۴ | |
| ۵۰۵,۷۶۹ | مطالبات از بیمه‌گران و بیمه‌گران اتکائی | ۹۲۱,۵۱۶ | |
| ۲,۴۴۸,۸۰۱ | سهم بیمه‌گران اتکائی از ذخایر فنی | ۳,۴۵۵,۲۸۲ | |
| ۲۵۸,۲۳۷ | سایر دریافتی‌ها و پیش‌پرداخت‌ها | ۶۵۲,۷۹۷ | |
| ۱۲۳,۹۴۵ | تسهیلات اعطایی به اشخاص | ۳۳۸,۸۶۴ | |
| ۴,۴۶۴,۱۵۱ | سرمایه‌گذاری در اوراق بهادار و سپرده‌های بانکی | ۱۰,۱۳۰,۱۹۱ | |
| ۵۱,۵۰۵ | سرمایه‌گذاری در املاک | ۹۹۲,۰۲۴ | |
| ۰ | سایر سرمایه‌گذاری‌ها | ۰ | |
| ۲۰,۰۹۳ | دارایی‌های غیر جاری نگهداری شده برای فروش | ۰ | |
| ۱,۱۰۱,۲۴۵ | دارائی‌های ثابت مشهود | ۲,۴۰۴,۷۰۶ | |
| ۷,۸۰۳ | دارائی‌های نامشهود | ۲۷,۹۰۵ | |
| ۸,۹۹۳ | سایر دارائی‌ها | ۱۴,۹۶۱ | |
| ۱۵,۳۷۰,۳۱۹ | جمع دارائی‌ها | ۲۷,۷۴۶,۰۸۱ | |
| ۱۳۸,۸۹۳ | بدهی به بیمه‌گذاران و نمایندگان | ۲۶۲,۹۰۹ | |
| ۱,۲۷۳,۵۷۸ | بدهی به بیمه‌گران و بیمه‌گران اتکائی | ۱,۸۱۸,۳۰۵ | |
| ۰ | مالیات پرداختنی | ۰ | |
| ۳۴۴ | سود سهام پرداختنی | ۱۷,۰۶۸ | |
| ۰ | تسهیلات مالی | ۰ | |
| ۸۴۴,۳۹۲ | سایر پرداختنی‌ها | ۱,۴۵۸,۹۵۱ | |
| ۰ | بدهی بابت بیمه عمر و مدیریت سرمایه | ۰ | |
| ۲,۲۳۶,۲۸۰ | ذخیره خسارت معوق | ۶,۰۰۴,۱۶۷ | |
| ۲۸۸,۱۷۴ | ذخیره ریسک‌های منقضی نشده | ۲۵۸,۵۱۹ | |
| ۷,۶۰۲,۸۲۰ | ذخیره حق بیمه عاید نشده و حق بیمه سنوات آتی و ذخیره ریاضی | ۱۰,۸۳۵,۷۲۰ | |
| ۱,۱۰۳,۱۲۸ | سایر ذخایر فنی | ۱,۸۱۰,۳۸۳ | |
| ۱۳۰,۱۲۶ | ذخیره مزایای پایان خدمت کارکنان | ۱۹۲,۹۴۴ | |
| ۱۳,۶۱۷,۷۳۵ | جمع بدهی‌ها | ۲۲,۶۵۸,۹۶۶ | |
| ۱,۵۰۰,۰۰۰ | سرمایه | ۱,۵۰۰,۰۰۰ | |
| ۴۱,۴۴۹ | اندوخته قانونی | ۱۵۰,۰۰۰ | |
| ۶۹,۴۳۱ | اندوخته سرمایه‌ای | ۴۸۱,۷۴۲ | |
| ۰ | سایر اندوخته‌ها | ۰ | |
| ۱۴۱,۷۰۴ | سود (زیان) انباشته | ۳,۰۶۳,۲۵۲ | |
| ۱,۷۵۲,۵۸۴ | جمع حقوق مالکانه | ۵,۰۸۷,۱۱۵ | |
| ۱۵,۳۷۰,۳۱۹ | جمع بدهی‌ها و حقوق مالکانه | ۲۷,۷۴۶,۰۸۱ | |

جدول شماره ۲-۸-ب

 صورت سود و زیان
 شرکت سهامی
 بیمه سینا

| میلیون ریال | | |
|--|--------------|----------------------------|
| شرح | ۱۳۹۹/۱۲/۳۰ | ۱۳۹۸/۱۲/۲۹ تجدید ارائه شده |
| درآمد حق بیمه ناخالص | ۱۵,۱۳۳,۰۶۱ | ۱۰,۵۶۳,۱۲۶ |
| حق بیمه اتکائی واگذاری | (۳,۱۳۶,۹۹۹) | (۲,۲۸۵,۲۱۹) |
| حق بیمه (خالص) سهم نگهداری | ۱۱,۹۹۶,۰۶۲ | ۸,۲۷۷,۹۰۷ |
| درآمد سرمایه‌گذاری‌ها از محل منابع بیمه‌ای | ۵,۶۵۸,۹۴۸ | ۱,۲۶۶,۹۲۳ |
| سایر درآمدهای بیمه‌ای | ۵۰۸,۹۹۵ | ۴۴۹,۷۵۵ |
| درآمدهای بیمه‌ای | ۶,۱۶۷,۹۴۳ | ۱,۷۱۶,۶۷۸ |
| خسارت و مزایای پرداختی (ناخالص) | (۱۴,۹۴۷,۲۷۶) | (۸,۳۲۲,۵۹۹) |
| خسارت سهم بیمه‌گران اتکائی | ۱,۹۴۶,۷۰۱ | ۱,۴۴۸,۸۵۲ |
| خسارت و مزایای پرداختی خالص | (۱۳,۰۰۰,۵۷۵) | (۶,۸۷۳,۷۴۷) |
| هزینه سهم مشارکت در منافع | (۱۹۸,۳۴۸) | (۵۲,۳۱۲) |
| تغییرات سایر ذخائر فنی | (۵۰۸,۹۰۷) | (۲۹۶,۶۳۷) |
| سایر هزینه‌های بیمه‌ای | (۱,۵۱۴,۷۹۸) | (۱,۰۷۹,۲۸۳) |
| هزینه‌های بیمه‌ای | (۲,۲۲۲,۰۵۳) | (۱,۴۲۸,۲۳۲) |
| سود (زیان) ناخالص فعالیت‌های بیمه‌ای | ۲,۹۴۱,۳۷۷ | ۱,۶۹۲,۶۰۶ |
| هزینه‌های اداری و عمومی | (۱,۶۶۳,۵۸۸) | (۱,۱۱۷,۱۴۶) |
| سایر درآمدها و هزینه‌های عملیاتی | ۲,۲۷۸,۱۸۷ | ۲۴۲,۴۱۷ |
| سود (زیان) عملیاتی | ۳,۵۵۵,۹۷۶ | ۸۱۷,۸۷۷ |
| هزینه‌های مالی | (۲۳,۲۸۸) | (۱۶,۶۵۲) |
| سایر درآمدها و هزینه‌های غیر عملیاتی | (۵۹,۴۸۱) | ۱۳,۹۸۶ |
| سود (زیان) قبل از مالیات | ۳,۴۷۳,۲۰۷ | ۸۱۵,۲۱۱ |
| مالیات بر درآمد | (۷۹۷) | ۰ |
| سود (زیان) خالص | ۳,۴۷۲,۴۱۰ | ۸۱۵,۲۱۱ |
| سود (زیان) پایه هر سهم (ریال): | ۰ | ۰ |
| عملیاتی | ۲,۳۷۲ | ۵۴۵ |
| غیرعملیاتی | (۵۵) | (۲) |
| سود (زیان) پایه هر سهم | ۲,۳۱۶ | ۵۴۳ |

جدول شماره ۹-۱ ب
صورت وضعیت مالی
شرکت سهامی
بیمه ملت

| میلیون ریال | ۱۳۹۹/۱۲/۳۰ | شرح |
|-------------------|-------------------|---|
| ۹۰۲,۵۱۲ | ۲,۹۷۷,۹۱۹ | موجودی نقد |
| ۷,۸۱۷,۴۵۵ | ۱۰,۶۵۱,۹۶۳ | مطالبات از بیمه‌گذاران و نمایندگان |
| ۱,۰۳۲,۵۷۵ | ۱,۱۴۰,۲۷۰ | مطالبات از بیمه‌گران و بیمه‌گران اتکائی |
| ۷,۰۲۳,۷۱۸ | ۱۱,۴۵۷,۸۰۷ | سهم بیمه‌گران اتکائی از ذخایر فنی |
| ۸۳۴,۳۲۵ | ۲,۲۹۶,۳۱۰ | سایر دریافتنی‌ها و پیش‌پرداخت‌ها |
| ۹۲,۷۷۴ | ۲۸۲,۱۵۴ | تسهیلات اعطایی به اشخاص |
| ۸,۳۸۳,۹۲۳ | ۱۴,۸۷۰,۹۵۰ | سرمایه‌گذاری در اوراق بهادار و سپرده‌های بانکی |
| ۱,۰۳۶,۳۵۵ | ۱,۰۳۶,۳۵۵ | سرمایه‌گذاری در املاک |
| ۰ | ۰ | سایر سرمایه‌گذاری‌ها |
| ۰ | ۰ | دارایی‌های غیر جاری نگهداری شده برای فروش |
| ۹۷۷,۹۶۷ | ۴,۰۵۲,۹۳۴ | دارائی‌های ثابت مشهود |
| ۶,۹۷۵ | ۱۰,۵۲۳ | دارائی‌های نامشهود |
| ۴۵,۴۴۴ | ۴۵,۴۴۴ | سایر دارائی‌ها |
| ۲۸,۱۵۴,۰۲۳ | ۴۸,۸۲۲,۶۲۹ | جمع دارائی‌ها |
| ۳۱۸,۴۹۲ | ۶۳۶,۹۱۱ | بدهی به بیمه‌گذاران و نمایندگان |
| ۱,۹۸۴,۳۳۶ | ۳,۹۰۷,۰۷۶ | بدهی به بیمه‌گران و بیمه‌گران اتکائی |
| ۰ | ۰ | مالیات پرداختنی |
| ۶۰۳,۸۶۹ | ۶۵۷,۱۴۷ | سود سهام پرداختنی |
| ۰ | ۰ | تسهیلات مالی |
| ۹۴۵,۶۷۱ | ۱,۹۷۹,۶۲۴ | سایر پرداختنی‌ها |
| ۰ | ۰ | بدهی بابت بیمه عمر و مدیریت سرمایه |
| ۹,۱۲۸,۲۲۶ | ۱۴,۲۸۹,۵۵۰ | ذخیره خسارت معوق |
| ۳۴۶,۶۳۸ | ۹۱۹,۵۹۶ | ذخیره ریسک‌های منقضی نشده |
| ۸,۹۶۲,۷۷۸ | ۱۴,۹۶۸,۳۸۳ | ذخیره حق بیمه عاید نشده و حق بیمه سنوات آتی و ذخیره ریاضی |
| ۱,۸۵۳,۱۸۳ | ۳,۲۸۲,۸۲۶ | سایر ذخایر فنی |
| ۱۱۸,۲۱۲ | ۱۷۸,۰۹۱ | ذخیره مزایای پایان خدمت کارکنان |
| ۲۴,۲۶۱,۴۰۵ | ۴۰,۸۱۹,۲۰۴ | جمع بدهی‌ها |
| ۲,۸۵۰,۰۰۰ | ۲,۸۵۰,۰۰۰ | سرمایه |
| ۲۸۹,۷۶۳ | ۲۸۹,۷۶۳ | اندوخته قانونی |
| ۶۹۶,۷۵۷ | ۱,۳۷۳,۲۲۸ | اندوخته سرمایه‌ای |
| ۰ | ۰ | سایر اندوخته‌ها |
| ۵۶,۰۹۸ | ۳,۴۹۰,۴۳۴ | سود (زیان) انباشته |
| ۳,۸۹۲,۶۱۸ | ۸,۰۰۳,۴۲۵ | جمع حقوق مالکانه |
| ۲۸,۱۵۴,۰۲۳ | ۴۸,۸۲۲,۶۲۹ | جمع بدهی‌ها و حقوق مالکانه |

جدول شماره ۹-۲ ب

 صورت سود و زیان
شرکت سهامی
بیمه ملت

| میلیون ریال | | |
|--|------------------|----------------------------|
| شرح | ۱۳۹۹/۱۲/۳۰ | ۱۳۹۸/۱۲/۲۹ تجدید ارائه شده |
| درآمد حق بیمه ناخالص | ۱۳,۷۴۳,۴۲۷ | ۱۱,۰۷۴,۸۱۴ |
| حق بیمه اتکائی واگذاری | (۳,۷۲۲,۱۹۶) | (۲,۱۱۱,۰۸۹) |
| حق بیمه (خالص) سهم نگهداری | ۱۰,۰۲۱,۲۳۱ | ۸,۹۶۳,۷۲۵ |
| درآمد سرمایه‌گذاری‌ها از محل منابع بیمه‌ای | ۵,۸۵۰,۵۹۸ | ۱,۶۷۰,۳۹۸ |
| سایر درآمدهای بیمه‌ای | ۸۵۱,۴۱۷ | ۴۲۱,۲۸۹ |
| درآمدهای بیمه‌ای | ۶,۷۰۲,۰۱۵ | ۲,۰۹۱,۵۸۷ |
| خسارت و مزایای پرداختی (ناخالص) | (۱۴,۴۵۵,۶۶۳) | (۱۲,۳۱۰,۴۲۰) |
| خسارت سهم بیمه‌گران اتکائی | ۴,۱۲۹,۶۴۱ | ۵,۰۵۶,۵۷۳ |
| خسارت و مزایای پرداختی خالص | (۱۰,۳۲۶,۰۲۲) | (۷,۲۵۳,۸۴۷) |
| هزینه سهم مشارکت در منافع | (۱,۲۴۲,۴۲۲) | (۴۹۵,۰۷۴) |
| تغییرات سایر ذخائر فنی | (۴۹۷,۷۲۲) | (۴۰۸,۶۳۴) |
| سایر هزینه‌های بیمه‌ای | (۳,۲۰۶,۰۰۳) | (۲,۷۹۴,۹۲۸) |
| هزینه‌های بیمه‌ای | (۴,۹۴۶,۱۴۷) | (۳,۶۹۸,۶۳۶) |
| سود (زیان) ناخالص فعالیت‌های بیمه‌ای | ۱,۴۵۱,۰۷۷ | ۱۰۲,۸۲۹ |
| هزینه‌های اداری و عمومی | (۱,۴۴۳,۰۷۷) | (۹۱۴,۶۱۱) |
| سایر درآمدها و هزینه‌های عملیاتی | ۴,۵۶۶,۷۴۵ | ۱,۶۴۵,۹۹۸ |
| سود (زیان) عملیاتی | ۴,۵۷۴,۷۴۵ | ۸۳۴,۲۱۶ |
| هزینه‌های مالی | ۰ | ۰ |
| سایر درآمدها و هزینه‌های غیر عملیاتی | (۶۴,۹۳۸) | (۵,۸۱۱) |
| سود (زیان) قبل از مالیات | ۴,۵۰۹,۸۰۷ | ۸۲۸,۴۰۵ |
| مالیات بر درآمد | ۰ | ۰ |
| سود (زیان) خالص | ۴,۵۰۹,۸۰۷ | ۸۲۸,۴۰۵ |
| سود (زیان) پایه هر سهم (ریال): | ۰ | ۰ |
| عملیاتی | ۱,۶۰۵ | ۲۹۳ |
| غیرعملیاتی | (۲۳) | (۲) |
| سود (زیان) پایه هر سهم | ۱,۵۸۲ | ۲۹۱ |

جدول شماره ۱-۱۰ ب

 صورت وضعیت مالی
شرکت سهامی
بیمه اتکابی امین

| میلیون ریال | شرح | ۱۳۹۹/۰۶/۳۱ | ۱۳۹۸/۰۶/۳۱ تجدید ارائه شده |
|-------------|---|------------|----------------------------|
| ۴۷,۳۲۹ | موجودی نقد | ۱۱۱,۸۰۵ | ۴۷,۳۲۹ |
| ۰ | مطالبات از بیمه‌گذاران و نمایندگان | ۰ | ۰ |
| ۳۶۳,۲۷۷ | مطالبات از بیمه‌گران و بیمه‌گران اتکائی | ۴۱۲,۰۸۰ | ۳۶۳,۲۷۷ |
| ۳۱۷,۴۹۹ | سهم بیمه‌گران اتکائی از ذخایر فنی | ۷۶۴,۹۲۵ | ۳۱۷,۴۹۹ |
| ۱۷۵,۲۴۶ | سایر دریافتنی‌ها و پیش‌پرداخت‌ها | ۲۹۰,۶۱۱ | ۱۷۵,۲۴۶ |
| ۴,۷۰۷ | تسهیلات اعطایی به اشخاص | ۶,۲۷۲ | ۴,۷۰۷ |
| ۵,۹۳۲,۵۲۰ | سرمایه‌گذاری در اوراق بهادار و سپرده‌های بانکی | ۹,۱۳۶,۳۶۹ | ۵,۹۳۲,۵۲۰ |
| ۰ | سرمایه‌گذاری در املاک | ۰ | ۰ |
| ۰ | سایر سرمایه‌گذاری‌ها | ۰ | ۰ |
| ۰ | دارایی‌های غیر جاری نگهداری شده برای فروش | ۰ | ۰ |
| ۴۶۴,۹۸۶ | دارائی‌های ثابت مشهود | ۴۶۶,۶۳۱ | ۴۶۴,۹۸۶ |
| ۸۳۲ | دارائی‌های نامشهود | ۹۰۱ | ۸۳۲ |
| ۶,۰۷۳ | سایر دارائی‌ها | ۸,۷۶۲ | ۶,۰۷۳ |
| ۷,۳۱۲,۴۶۹ | جمع دارائی‌ها | ۱۱,۱۹۸,۳۵۶ | ۷,۳۱۲,۴۶۹ |
| ۰ | بدهی به بیمه‌گذاران و نمایندگان | ۰ | ۰ |
| ۴۴۴,۱۱۵ | بدهی به بیمه‌گران و بیمه‌گران اتکائی | ۱,۱۱۹,۶۸۵ | ۴۴۴,۱۱۵ |
| ۴۸,۹۵۱ | مالیات پرداختنی | ۱۱,۴۷۵ | ۴۸,۹۵۱ |
| ۱۲,۹۴۴ | سود سهام پرداختنی | ۵۱,۴۳۸ | ۱۲,۹۴۴ |
| ۰ | تسهیلات مالی | ۰ | ۰ |
| ۱۶۵,۴۸۲ | سایر پرداختنی‌ها | ۱۸۵,۱۸۷ | ۱۶۵,۴۸۲ |
| ۰ | بدهی بابت بیمه عمر و مدیریت سرمایه | ۰ | ۰ |
| ۱,۶۹۴,۷۳۹ | ذخیره خسارت معوق | ۲,۸۶۶,۲۳۷ | ۱,۶۹۴,۷۳۹ |
| ۲۱۱,۸۴۵ | ذخیره ریسک‌های منقضی نشده | ۲۷۱,۹۶۲ | ۲۱۱,۸۴۵ |
| ۳۶۳,۱۳۶ | ذخیره حق بیمه عاید نشده و حق بیمه سنوات آتی و ذخیره ریاضی | ۴۴۴,۷۱۵ | ۳۶۳,۱۳۶ |
| ۱۱۲,۴۴۵ | سایر ذخایر فنی | ۱۴۰,۶۶۳ | ۱۱۲,۴۴۵ |
| ۴,۲۶۲ | ذخیره مزایای پایان خدمت کارکنان | ۷,۰۱۲ | ۴,۲۶۲ |
| ۳,۰۵۷,۹۱۹ | جمع بدهی‌ها | ۵,۰۹۸,۳۷۴ | ۳,۰۵۷,۹۱۹ |
| ۳,۰۰۰,۰۰۰ | سرمایه | ۳,۹۰۰,۰۰۰ | ۳,۰۰۰,۰۰۰ |
| ۲۰۷,۸۶۶ | اندوخته قانونی | ۳۰۶,۸۸۸ | ۲۰۷,۸۶۶ |
| ۳۱۵,۲۴۵ | اندوخته سرمایه‌ای | ۲۰۳,۲۸۸ | ۳۱۵,۲۴۵ |
| ۰ | سایر اندوخته‌ها | ۰ | ۰ |
| ۷۳۱,۴۳۹ | سود (زیان) انباشته | ۱,۶۸۹,۸۰۶ | ۷۳۱,۴۳۹ |
| ۴,۲۵۴,۵۵۰ | جمع حقوق مالکانه | ۶,۰۹۹,۹۱۲ | ۴,۲۵۴,۵۵۰ |
| ۷,۳۱۲,۴۶۹ | جمع بدهی‌ها و حقوق مالکانه | ۱۱,۱۹۸,۳۵۶ | ۷,۳۱۲,۴۶۹ |

جدول شماره ۲-۱۰ ب

 صورت سود و زیان
 شرکت سهامی
 بیمه اتکایی امین

| میلیون ریال | | |
|--|------------------|----------------------------|
| شرح | ۱۳۹۹/۰۶/۳۱ | ۱۳۹۸/۰۶/۳۱ تجدید ارائه شده |
| درآمد حق بیمه ناخالص | ۹۵۳,۰۳۳ | ۵۲۷,۸۸۳ |
| حق بیمه اتکائی واگذاری | (۱۴۲,۰۱۳) | (۸۰,۸۴۰) |
| حق بیمه (خالص) سهم نگهداری | ۸۱۱,۰۲۰ | ۴۴۷,۰۴۳ |
| درآمد سرمایه‌گذاری‌ها از محل منابع بیمه‌ای | ۷۱۹,۳۷۲ | ۱۵۹,۰۶۰ |
| سایر درآمدهای بیمه‌ای | ۳,۰۵۸ | ۶,۴۱۹ |
| درآمدهای بیمه‌ای | ۷۲۲,۴۳۰ | ۱۶۵,۴۷۹ |
| خسارت و مزایای پرداختی (ناخالص) | (۱,۶۲۵,۴۵۹) | (۱,۰۶۵,۰۳۲) |
| خسارت سهم بیمه‌گران اتکائی | ۴۰۸,۴۴۵ | ۱۷۰,۹۰۵ |
| خسارت و مزایای پرداختی خالص | (۱,۲۱۷,۰۱۴) | (۸۹۴,۱۲۷) |
| هزینه سهم مشارکت در منافع | ۰ | ۰ |
| تغییرات سایر ذخائر فنی | (۲۸,۲۱۸) | (۲۶,۸۵۴) |
| سایر هزینه‌های بیمه‌ای | (۲۲۱,۶۱۸) | (۱۹۷,۴۶۶) |
| هزینه‌های بیمه‌ای | (۲۴۹,۸۳۶) | (۲۲۴,۳۲۰) |
| سود (زیان) ناخالص فعالیت‌های بیمه‌ای | ۶۶,۶۰۰ | (۵۰۵,۹۲۵) |
| هزینه‌های اداری و عمومی | (۷۸,۱۳۲) | (۶۳,۴۸۷) |
| سایر درآمدها و هزینه‌های عملیاتی | ۱,۸۹۶,۸۹۵ | ۱,۵۰۶,۱۶۲ |
| سود (زیان) عملیاتی | ۱,۸۸۵,۳۶۳ | ۹۳۶,۷۵۰ |
| هزینه‌های مالی | ۰ | ۰ |
| سایر درآمدها و هزینه‌های غیر عملیاتی | ۹۵,۰۶۹ | ۲۱,۱۰۹ |
| سود (زیان) قبل از مالیات | ۱,۹۸۰,۴۳۲ | ۹۵۷,۸۵۹ |
| مالیات بر درآمد | ۰ | (۴۷,۴۶۹) |
| سود (زیان) خالص | ۱,۹۸۰,۴۳۲ | ۹۱۰,۳۹۰ |
| سود (زیان) پایه هر سهم (ریال): | ۰ | ۰ |
| عملیاتی | ۴۸۳ | ۲۵۱ |
| غیرعملیاتی | ۲۴ | ۶ |
| سود (زیان) پایه هر سهم | ۵۰۸ | ۲۵۷ |

جدول شماره ۱۱-۱ ب

 صورت وضعیت مالی
 شرکت سهامی
 بیمه امید

| میلیون ریال | شرح | ۱۳۹۹/۱۲/۳۰ | تجدید ارائه شده ۱۳۹۸/۱۲/۲۹ |
|-------------|---|------------|----------------------------|
| ۶۷,۳۶۲ | موجودی نقد | ۲۶,۰۷۰ | |
| ۱۶۵,۷۹۷ | مطالبات از بیمه‌گذاران و نمایندگان | ۳۷۵,۸۲۹ | |
| ۳,۰۳۳ | مطالبات از بیمه‌گران و بیمه‌گران اتکائی | ۶,۹۳۲ | |
| ۸۱,۲۰۲ | سهم بیمه‌گران اتکائی از ذخایر فنی | ۱۶۱,۲۲۹ | |
| ۱۷,۴۱۹ | سایر دریافتنی‌ها و پیش‌پرداخت‌ها | ۲۴,۲۵۴ | |
| ۲۰,۵۶۰ | تسهیلات اعطایی به اشخاص | ۳۱,۰۸۲ | |
| ۹۱۹,۱۷۳ | سرمایه‌گذاری در اوراق بهادار و سپرده‌های بانکی | ۱,۲۵۶,۰۶۴ | |
| ۰ | سرمایه‌گذاری در املاک | ۰ | |
| ۰ | سایر سرمایه‌گذاری‌ها | ۰ | |
| ۰ | دارایی‌های غیر جاری نگهداری شده برای فروش | ۰ | |
| ۱۵۳,۷۹۰ | دارائی‌های ثابت مشهود | ۴۵۳,۹۱۰ | |
| ۹۳۷ | دارائی‌های نامشهود | ۲,۷۵۲ | |
| ۰ | سایر دارائی‌ها | ۰ | |
| ۱,۴۲۹,۲۷۳ | جمع دارائی‌ها | ۲,۳۳۸,۱۲۲ | |
| ۱۸,۸۲۵ | بدهی به بیمه‌گذاران و نمایندگان | ۲۴,۵۳۲ | |
| ۴۰,۹۶۳ | بدهی به بیمه‌گران و بیمه‌گران اتکائی | ۴۹,۲۸۵ | |
| ۰ | مالیات پرداختنی | ۰ | |
| ۰ | سود سهام پرداختنی | ۰ | |
| ۰ | تسهیلات مالی | ۰ | |
| ۶۳,۶۸۲ | سایر پرداختنی‌ها | ۸۱,۴۲۵ | |
| ۰ | بدهی بابت بیمه عمر و مدیریت سرمایه | ۰ | |
| ۲۹۶,۳۷۶ | ذخیره خسارت معوق | ۴۰۶,۵۴۶ | |
| ۱۳,۰۸۳ | ذخیره ریسک‌های منقضی نشده | ۳,۰۷۷ | |
| ۳۴۲,۳۵۸ | ذخیره حق بیمه عاید نشده و حق بیمه سنوات آتی و ذخیره ریاضی | ۶۶۳,۴۸۱ | |
| ۱۱۶,۴۱۹ | سایر ذخایر فنی | ۱۴۵,۳۱۱ | |
| ۳,۹۵۷ | ذخیره مزایای پایان خدمت کارکنان | ۸,۰۹۲ | |
| ۸۹۵,۶۶۳ | جمع بدهی‌ها | ۱,۳۸۱,۷۴۹ | |
| ۴۵۱,۰۰۰ | سرمایه | ۵۰۰,۰۰۰ | |
| ۱۷,۸۳۶ | اندوخته قانونی | ۲۲,۹۱۸ | |
| ۳۵,۳۷۲ | اندوخته سرمایه‌ای | ۴۵,۵۳۶ | |
| ۰ | سایر اندوخته‌ها | ۰ | |
| ۲۹,۴۰۲ | سود (زیان) انباشته | ۹۹,۵۵۹ | |
| ۵۳۳,۶۱۰ | جمع حقوق مالکانه | ۹۵۶,۳۷۲ | |
| ۱,۴۲۹,۲۷۳ | جمع بدهی‌ها و حقوق مالکانه | ۲,۳۳۸,۱۲۱ | |

جدول شماره ۱۱-۲ ب

 صورت سود و زیان
 شرکت سهامی
 بیمه امید

| میلیون ریال | | |
|--|---------------|----------------------------|
| شرح | ۱۳۹۹/۱۲/۳۰ | ۱۳۹۸/۱۲/۲۹ تجدید ارائه شده |
| درآمد حق بیمه ناخالص | ۱,۱۹۶,۰۶۴ | ۹۱۷,۲۱۶ |
| حق بیمه اتکائی واگذاری | (۱۶۷,۲۶۶) | (۱۳۱,۸۸۷) |
| حق بیمه (خالص) سهم نگهداری | ۱,۰۲۸,۷۹۸ | ۷۸۵,۳۲۹ |
| درآمد سرمایه‌گذاری‌ها از محل منابع بیمه‌ای | ۱۸۹,۶۷۱ | ۹۱,۲۱۶ |
| سایر درآمدهای بیمه‌ای | ۴۶,۰۷۲ | ۱۹,۹۶۰ |
| درآمدهای بیمه‌ای | ۲۳۵,۷۴۳ | ۱۱۱,۱۷۶ |
| خسارت و مزایای پرداختی (ناخالص) | (۹۵۵,۷۲۷) | (۶۴۹,۵۵۸) |
| خسارت سهم بیمه‌گران اتکائی | ۹۹,۴۳۷ | ۲۱,۷۱۴ |
| خسارت و مزایای پرداختی خالص | (۸۵۶,۲۹۰) | (۶۲۷,۸۴۴) |
| هزینه سهم مشارکت در منافع | (۱,۰۹۲) | (۶۲۳) |
| تغییرات سایر ذخائر فنی | (۲۷,۸۰۱) | (۳۶,۰۹۰) |
| سایر هزینه‌های بیمه‌ای | (۲۹۴,۷۱۷) | (۱۸۸,۱۱۱) |
| هزینه‌های بیمه‌ای | (۳۲۳,۶۱۰) | (۲۲۴,۸۲۴) |
| سود (زیان) ناخالص فعالیت‌های بیمه‌ای | ۸۴,۶۴۱ | ۴۳,۸۳۷ |
| هزینه‌های اداری و عمومی | (۱۳۴,۷۰۹) | (۱۰۰,۴۹۳) |
| سایر درآمدها و هزینه‌های عملیاتی | ۱۴۹,۲۵۷ | ۸۴,۸۷۹ |
| سود (زیان) عملیاتی | ۹۹,۱۸۹ | ۲۸,۲۲۳ |
| هزینه‌های مالی | ۰ | ۰ |
| سایر درآمدها و هزینه‌های غیر عملیاتی | ۲,۴۵۰ | ۰ |
| سود (زیان) قبل از مالیات | ۱۰۱,۶۳۹ | ۲۸,۲۲۳ |
| مالیات بر درآمد | ۰ | ۰ |
| سود (زیان) خالص | ۱۰۱,۶۳۹ | ۲۸,۲۲۳ |
| سود (زیان) پایه هر سهم (ریال): | ۰ | ۰ |
| عملیاتی | ۲۰۹ | ۵۱ |
| غیرعملیاتی | ۵ | ۰ |
| سود (زیان) پایه هر سهم | ۲۱۴ | ۵۱ |

جدول شماره ۱۲-۱ ب

 صورت وضعیت مالی
شرکت سهامی
بیمه حافظ

| میلیون ریال | شرح | ۱۳۹۹/۱۲/۳۰ | تجدید ارائه شده ۱۳۹۸/۱۲/۲۹ |
|-------------|---|------------|----------------------------|
| ۳۰,۶۹۷ | موجودی نقد | ۲۷,۳۰۳ | |
| ۳۳۹,۷۰۶ | مطالبات از بیمه‌گذاران و نمایندگان | ۴۱۲,۳۲۱ | |
| ۴۰,۹۵۷ | مطالبات از بیمه‌گران و بیمه‌گران اتکائی | ۳۴,۶۹۰ | |
| ۵۰,۰۹۵ | سهم بیمه‌گران اتکائی از ذخایر فنی | ۱۳۴,۵۵۵ | |
| ۲۰۳,۳۲۶ | سایر دریافتنی‌ها و پیش‌پرداخت‌ها | ۳۵۴,۹۹۶ | |
| ۵,۰۶۰ | تسهیلات اعطایی به اشخاص | ۶,۰۷۵ | |
| ۹۹,۱۳۲ | سرمایه‌گذاری در اوراق بهادار و سپرده‌های بانکی | ۹۱,۲۲۸ | |
| ۰ | سرمایه‌گذاری در املاک | ۰ | |
| ۰ | سایر سرمایه‌گذاری‌ها | ۰ | |
| ۰ | دارایی‌های غیر جاری نگهداری شده برای فروش | ۰ | |
| ۳۰۴,۷۷۱ | دارائی‌های ثابت مشهود | ۳۳۳,۲۷۸ | |
| ۱۷,۱۹۰ | دارائی‌های نامشهود | ۲۴,۴۷۴ | |
| ۲۴۰ | سایر دارائی‌ها | ۲۴۰ | |
| ۱,۰۹۱,۱۷۴ | جمع دارائی‌ها | ۱,۴۱۹,۱۶۰ | |
| ۱۳۲,۸۹۴ | بدهی به بیمه‌گذاران و نمایندگان | ۲۶۹,۹۹۵ | |
| ۱۲۹,۴۴۲ | بدهی به بیمه‌گران و بیمه‌گران اتکائی | ۱۶۶,۷۴۵ | |
| ۰ | مالیات پرداختنی | ۰ | |
| ۲,۶۱۸ | سود سهام پرداختنی | ۲,۶۱۸ | |
| ۰ | تسهیلات مالی | ۰ | |
| ۳۸۹,۴۰۳ | سایر پرداختنی‌ها | ۳۳۳,۱۷۶ | |
| ۰ | بدهی بابت بیمه عمر و مدیریت سرمایه | ۰ | |
| ۱۶۹,۱۹۲ | ذخیره خسارت معوق | ۳۵۳,۸۷۹ | |
| ۱۲,۵۵۲ | ذخیره ریسک‌های منقضی نشده | ۲۸,۱۲۸ | |
| ۲۰۳,۱۴۶ | ذخیره حق بیمه عاید نشده و حق بیمه سنوات آتی و ذخیره ریاضی | ۴۸۱,۲۳۰ | |
| ۷۳,۹۵۶ | سایر ذخایر فنی | ۱۰۷,۵۸۳ | |
| ۱۱,۱۷۳ | ذخیره مزایای پایان خدمت کارکنان | ۱۶,۰۴۳ | |
| ۱,۱۲۴,۳۷۶ | جمع بدهی‌ها | ۱,۷۵۹,۳۹۷ | |
| ۱۲۲,۰۰۰ | سرمایه | ۱۲۲,۰۰۰ | |
| ۴,۱۰۱ | اندوخته قانونی | ۴,۱۰۱ | |
| ۱۱,۱۸۹ | اندوخته سرمایه‌ای | ۱۱,۱۸۹ | |
| ۱,۰۰۰ | سایر اندوخته‌ها | ۱,۰۰۰ | |
| (۱۷۱,۴۹۲) | سود (زیان) انباشته | (۴۷۸,۵۲۷) | |
| (۳۳,۲۰۲) | جمع حقوق مالکانه | (۳۴۰,۲۳۷) | |
| ۱,۰۹۱,۱۷۴ | جمع بدهی‌ها و حقوق مالکانه | ۱,۴۱۹,۱۶۰ | |

جدول شماره ۲-۱۲ ب

 صورت سود و زیان
 شرکت سهامی
 بیمه حافظ

| میلیون ریال | | |
|--|------------------|----------------------------|
| شرح | ۱۳۹۹/۱۲/۳۰ | ۱۳۹۸/۱۲/۲۹ تجدید ارائه شده |
| درآمد حق بیمه ناخالص | ۷۹۴,۵۳۹ | ۷۸۲,۵۶۹ |
| حق بیمه اتکائی واگذاری | (۱۱۸,۲۷۹) | (۹۶,۶۸۸) |
| حق بیمه (خالص) سهم نگهداری | ۶۷۶,۲۶۰ | ۶۸۵,۸۸۱ |
| درآمد سرمایه‌گذاری‌ها از محل منابع بیمه‌ای | ۱۰۸,۹۳۸ | ۹۸,۵۸۹ |
| سایر درآمدهای بیمه‌ای | ۳۵,۳۰۲ | ۱۰,۴۲۰ |
| درآمدهای بیمه‌ای | ۱۴۴,۲۴۰ | ۱۰۹,۰۰۹ |
| خسارت و مزایای پرداختی (ناخالص) | (۸۰۸,۲۱۹) | (۵۷۴,۱۷۷) |
| خسارت سهم بیمه‌گران اتکائی | ۸۲,۶۹۹ | ۷۶,۸۵۶ |
| خسارت و مزایای پرداختی خالص | (۷۲۵,۵۲۰) | (۴۹۷,۳۲۱) |
| هزینه سهم مشارکت در منافع | (۶۰۱) | (۱,۶۴۳) |
| تغییرات سایر ذخائر فنی | (۳۳,۶۲۷) | (۱۱,۶۱۰) |
| سایر هزینه‌های بیمه‌ای | (۱۹۱,۶۰۵) | (۹۷,۶۵۸) |
| هزینه‌های بیمه‌ای | (۲۲۵,۸۳۳) | (۱۱۰,۹۱۱) |
| سود (زیان) ناخالص فعالیت‌های بیمه‌ای | (۱۳۰,۸۵۳) | ۱۸۶,۶۵۸ |
| هزینه‌های اداری و عمومی | (۱۸۶,۵۰۳) | (۱۵۵,۴۳۰) |
| سایر درآمدها و هزینه‌های عملیاتی | ۶,۳۴۲ | (۸,۵۴۵) |
| سود (زیان) عملیاتی | (۳۱۱,۰۱۴) | ۲۲,۶۸۳ |
| هزینه‌های مالی | ۰ | ۰ |
| سایر درآمدها و هزینه‌های غیر عملیاتی | ۳,۹۷۹ | ۴,۷۴۹ |
| سود (زیان) قبل از مالیات | (۳۰۷,۰۳۵) | ۲۷,۴۳۲ |
| مالیات بر درآمد | ۰ | ۰ |
| سود (زیان) خالص | (۳۰۷,۰۳۵) | ۲۷,۴۳۲ |
| سود (زیان) پایه هر سهم (ریال): | ۰ | ۰ |
| عملیاتی | (۲,۵۴۹) | ۱۸۶ |
| غیرعملیاتی | ۳۳ | ۳۹ |
| سود (زیان) پایه هر سهم | (۲,۵۱۷) | ۲۲۵ |

جدول شماره ۱-۱۳-ب

 صورت وضعیت مالی
شرکت سهامی
بیمه دی

| میلیون ریال | ۱۳۹۹/۱۲/۳۰ | شرح |
|-------------|------------|---|
| ۹۱۴,۷۰۲ | ۱,۲۸۲,۶۱۷ | موجودی نقد |
| ۴۵,۵۸۹,۵۴۶ | ۳۹,۵۲۶,۹۴۳ | مطالبات از بیمه‌گذاران و نمایندگان |
| ۸۱۸,۵۱۱ | ۹۶۴,۳۸۸ | مطالبات از بیمه‌گران و بیمه‌گران اتکائی |
| ۲۹,۰۴۳,۴۶۸ | ۲۹,۵۲۹,۰۴۷ | سهم بیمه‌گران اتکائی از ذخایر فنی |
| ۵,۳۷۴,۵۱۷ | ۴,۴۰۳,۸۳۳ | سایر دریافتی‌ها و پیش‌پرداخت‌ها |
| ۱۸۷,۸۶۴ | ۲۳۵,۳۴۰ | تسهیلات اعطایی به اشخاص |
| ۲,۱۱۸,۵۰۱ | ۱۹,۲۶۵,۶۵۷ | سرمایه‌گذاری در اوراق بهادار و سپرده‌های بانکی |
| ۰ | ۰ | سرمایه‌گذاری در املاک |
| ۰ | ۰ | سایر سرمایه‌گذاری‌ها |
| ۰ | ۰ | دارایی‌های غیر جاری نگهداری شده برای فروش |
| ۱,۴۷۰,۴۲۳ | ۳,۹۲۶,۰۷۷ | دارائی‌های ثابت مشهود |
| ۷۶,۴۵۸ | ۱۷,۰۰۱ | دارائی‌های نامشهود |
| ۰ | ۰ | سایر دارائی‌ها |
| ۸۵,۵۹۳,۹۹۰ | ۹۹,۱۵۰,۹۰۳ | جمع دارائی‌ها |
| ۷,۲۷۷,۶۱۷ | ۴,۱۰۲,۳۳۹ | بدهی به بیمه‌گذاران و نمایندگان |
| ۳۲,۷۰۶,۳۹۸ | ۳۰,۳۲۳,۵۹۳ | بدهی به بیمه‌گران و بیمه‌گران اتکائی |
| ۲۵۱,۶۳۱ | ۱,۹۰۲,۷۲۷ | مالیات پرداختنی |
| ۷۷,۷۸۷ | ۱,۴۱۸,۳۱۶ | سود سهام پرداختنی |
| ۰ | ۰ | تسهیلات مالی |
| ۱,۶۴۷,۰۰۰ | ۵,۳۰۴,۶۴۲ | سایر پرداختنی‌ها |
| ۰ | ۰ | بدهی بابت بیمه عمر و مدیریت سرمایه |
| ۱۳,۱۵۲,۰۷۷ | ۱۶,۱۷۳,۸۸۷ | ذخیره خسارت معوق |
| ۱۶۱,۵۲۶ | ۵۷,۱۱۱ | ذخیره ریسک‌های منقضی نشده |
| ۲۲,۳۶۴,۶۰۹ | ۲۲,۱۱۴,۴۸۴ | ذخیره حق بیمه عاید نشده و حق بیمه سنوات آتی و ذخیره ریاضی |
| ۹۰۷,۶۹۶ | ۱,۵۰۶,۰۴۲ | سایر ذخایر فنی |
| ۶۶,۳۳۳ | ۱۱۷,۸۹۴ | ذخیره مزایای پایان خدمت کارکنان |
| ۷۸,۶۱۲,۶۷۵ | ۸۳,۰۲۱,۰۳۶ | جمع بدهی‌ها |
| ۲,۵۰۰,۰۰۰ | ۲,۵۰۰,۰۰۰ | سرمایه |
| ۲۵۰,۰۰۰ | ۲۵۰,۰۰۰ | اندوخته قانونی |
| ۶۵۲,۴۸۳ | ۲,۳۶۲,۲۶۶ | اندوخته سرمایه‌ای |
| ۰ | ۰ | سایر اندوخته‌ها |
| ۳,۵۷۸,۸۳۲ | ۱۱,۰۱۷,۶۰۱ | سود (زیان) انباشته |
| ۶,۹۸۱,۳۱۵ | ۱۶,۱۲۹,۸۶۷ | جمع حقوق مالکانه |
| ۸۵,۵۹۳,۹۹۰ | ۹۹,۱۵۰,۹۰۳ | جمع بدهی‌ها و حقوق مالکانه |

جدول شماره ۲-۱۳-ب

 صورت سود و زیان
 شرکت سهامی
 بیمه دی

| میلیون ریال | | |
|--|-------------------|----------------------------|
| شرح | ۱۳۹۹/۱۲/۳۰ | ۱۳۹۸/۱۲/۲۹ تجدید ارائه شده |
| درآمد حق بیمه ناخالص | ۴۱,۴۹۲,۵۹۳ | ۳۹,۳۶۸,۵۲۵ |
| حق بیمه اتکائی واگذاری | (۳۱,۲۸۲,۳۰۱) | (۳۲,۸۴۲,۹۰۹) |
| حق بیمه (خالص) سهم نگهداری | ۱۰,۲۱۰,۲۹۲ | ۶,۵۲۵,۶۱۶ |
| درآمد سرمایه‌گذاری‌ها از محل منابع بیمه‌ای | ۱,۳۵۸,۳۹۸ | ۵۸۷,۶۷۳ |
| سایر درآمدهای بیمه‌ای | ۸,۸۱۱,۵۸۰ | ۳,۶۶۲,۰۸۹ |
| درآمدهای بیمه‌ای | ۱۰,۱۶۹,۹۷۸ | ۴,۲۴۹,۷۶۲ |
| خسارت و مزایای پرداختی (ناخالص) | (۲۹,۱۶۱,۷۵۵) | (۲۶,۴۵۷,۲۰۱) |
| خسارت سهم بیمه‌گران اتکائی | ۲۲,۷۰۸,۹۲۳ | ۲۱,۸۹۶,۴۲۲ |
| خسارت و مزایای پرداختی خالص | (۶,۴۵۲,۸۳۲) | (۴,۵۶۰,۷۷۹) |
| هزینه سهم مشارکت در منافع | (۲۰۸,۴۹۶) | (۴۴,۸۳۹) |
| تغییرات سایر ذخائر فنی | (۳۸۹,۸۵۰) | (۳۳۲,۹۳۱) |
| سایر هزینه‌های بیمه‌ای | (۱,۷۷۸,۱۴۳) | (۷۳۴,۹۵۴) |
| هزینه‌های بیمه‌ای | (۲,۳۷۶,۴۸۹) | (۱,۱۱۲,۷۲۴) |
| سود (زیان) ناخالص فعالیت‌های بیمه‌ای | ۱۱,۵۵۰,۹۴۹ | ۵,۱۰۱,۸۷۵ |
| هزینه‌های اداری و عمومی | (۱,۸۰۲,۹۴۸) | (۹۲۳,۴۴۲) |
| سایر درآمدها و هزینه‌های عملیاتی | ۳,۱۷۷,۳۹۰ | ۳۴۶,۴۳۲ |
| سود (زیان) عملیاتی | ۱۲,۹۲۵,۳۹۱ | ۴,۵۲۴,۸۶۵ |
| هزینه‌های مالی | ۰ | ۰ |
| سایر درآمدها و هزینه‌های غیر عملیاتی | ۳۷۵,۸۸۸ | (۵۰,۷۱۱) |
| سود (زیان) قبل از مالیات | ۱۳,۳۰۱,۲۷۹ | ۴,۴۷۴,۱۵۴ |
| مالیات بر درآمد | (۱,۹۰۲,۷۲۷) | (۲۵۱,۶۳۱) |
| سود (زیان) خالص | ۱۱,۳۹۸,۵۵۲ | ۴,۲۲۲,۵۲۳ |
| سود (زیان) پایه هر سهم (ریال): | ۰ | ۰ |
| عملیاتی | ۴,۴۰۹ | ۱,۷۰۹ |
| غیرعملیاتی | ۱۵۰ | (۲۰) |
| سود (زیان) پایه هر سهم | ۴,۵۵۹ | ۱,۶۸۹ |

جدول شماره ۱۴۱-ب

 صورت وضعیت مالی
شرکت سهامی
بیمه سامان

| میلیون ریال | شرح | ۱۳۹۹/۱۲/۳۰ | تجدید ارائه شده ۱۳۹۸/۱۲/۲۹ |
|-------------------|---|-------------------|----------------------------|
| ۹۴۱,۹۹۱ | موجودی نقد | ۹۴۹,۴۷۹ | |
| ۴,۵۸۱,۶۱۳ | مطالبات از بیمه‌گذاران و نمایندگان | ۴,۹۶۶,۰۸۰ | |
| ۷۴۳,۰۰۹ | مطالبات از بیمه‌گران و بیمه‌گران اتکائی | ۱,۰۴۵,۳۹۰ | |
| ۵,۴۱۸,۲۵۱ | سهم بیمه‌گران اتکائی از ذخایر فنی | ۷,۳۴۸,۷۱۸ | |
| ۳,۹۶۷,۲۵۷ | سایر دریافتنی‌ها و پیش‌پرداخت‌ها | ۱۰,۷۲۹,۲۱۸ | |
| ۱,۰۴۰,۷۴۴ | تسهیلات اعطایی به اشخاص | ۱,۶۴۳,۰۱۵ | |
| ۱۱,۰۴۲,۵۴۹ | سرمایه‌گذاری در اوراق بهادار و سپرده‌های بانکی | ۱۵,۵۷۵,۱۴۳ | |
| ۰ | سرمایه‌گذاری در املاک | ۲,۰۴۰,۰۰۰ | |
| ۰ | سایر سرمایه‌گذاری‌ها | ۱,۴۰۰,۰۰۰ | |
| ۰ | دارایی‌های غیر جاری نگهداری شده برای فروش | ۰ | |
| ۸۹۹,۶۵۴ | دارائی‌های ثابت مشهود | ۸۹۹,۸۷۱ | |
| ۲۱,۴۲۵ | دارائی‌های نامشهود | ۳۵,۶۵۶ | |
| ۰ | سایر دارائی‌ها | ۰ | |
| ۲۸,۶۵۶,۴۹۳ | جمع دارائی‌ها | ۴۶,۶۳۲,۵۷۰ | |
| ۳۲۵,۸۷۱ | بدهی به بیمه‌گذاران و نمایندگان | ۴۹۳,۰۹۳ | |
| ۱,۱۱۰,۳۰۲ | بدهی به بیمه‌گران و بیمه‌گران اتکائی | ۲,۰۶۳,۸۷۵ | |
| ۰ | مالیات پرداختنی | ۰ | |
| ۶۰,۸۴۶ | سود سهام پرداختنی | ۳۰,۱۴۹ | |
| ۰ | تسهیلات مالی | ۰ | |
| ۳,۹۹۵,۸۱۸ | سایر پرداختنی‌ها | ۳,۸۷۱,۶۸۸ | |
| ۰ | بدهی بابت بیمه عمر و مدیریت سرمایه | ۰ | |
| ۱,۱۹۸,۳۲۶ | ذخیره خسارت معوق | ۱,۷۵۱,۹۷۰ | |
| ۳۰۰,۵۷۹ | ذخیره ریسک‌های منقضی نشده | ۲۲۲,۰۷۷ | |
| ۱۶,۹۱۶,۴۹۵ | ذخیره حق بیمه عاید نشده و حق بیمه سنوات آتی و ذخیره ریاضی | ۲۳,۳۹۶,۹۰۳ | |
| ۱,۵۹۰,۶۷۶ | سایر ذخایر فنی | ۳,۰۱۲,۰۵۸ | |
| ۱۱۴,۰۴۸ | ذخیره مزایای پایان خدمت کارکنان | ۱۵۵,۴۲۹ | |
| ۲۵,۶۱۲,۹۶۱ | جمع بدهی‌ها | ۳۴,۹۹۷,۲۴۲ | |
| ۱,۷۵۰,۵۰۰ | سرمایه | ۲,۰۵۵,۰۱۹ | |
| ۱۷۳,۹۵۴ | اندوخته قانونی | ۲۰۵,۵۰۲ | |
| ۱۰۶,۵۳۸ | اندوخته سرمایه‌ای | ۱,۲۹۰,۰۱۷ | |
| ۰ | سایر اندوخته‌ها | ۰ | |
| ۱,۰۱۲,۵۴۰ | سود (زیان) انباشته | ۸,۰۸۴,۷۹۰ | |
| ۳,۰۴۳,۵۳۲ | جمع حقوق مالکانه | ۱۱,۶۳۵,۳۲۸ | |
| ۲۸,۶۵۶,۴۹۳ | جمع بدهی‌ها و حقوق مالکانه | ۴۶,۶۳۲,۵۷۰ | |

جدول شماره ۲-۱۴ ب

 صورت سود و زیان
 شرکت سهامی
 بیمه سامان

| میلیون ریال | | |
|--|-------------|----------------------------|
| شرح | ۱۳۹۹/۱۲/۳۰ | ۱۳۹۸/۱۲/۲۹ تجدید ارائه شده |
| درآمد حق بیمه ناخالص | ۱۰,۳۹۳,۳۱۰ | ۸,۸۹۳,۵۲۰ |
| حق بیمه اتکائی واگذاری | (۱,۳۶۵,۳۹۶) | (۱,۵۰۳,۰۳۸) |
| حق بیمه (خالص) سهم نگهداری | ۹,۰۲۷,۹۱۴ | ۷,۳۹۰,۴۸۲ |
| درآمد سرمایه‌گذاری‌ها از محل منابع بیمه‌ای | ۸,۶۵۰,۶۱۰ | ۱,۸۶۱,۰۶۱ |
| سایر درآمدهای بیمه‌ای | ۳۴۸,۶۰۰ | ۳۰۳,۹۵۳ |
| درآمدهای بیمه‌ای | ۸,۹۹۹,۲۱۰ | ۲,۱۶۵,۰۱۴ |
| خسارت و مزایای پرداختی (ناخالص) | (۷,۷۳۸,۸۸۷) | (۶,۸۷۱,۴۴۸) |
| خسارت سهم بیمه‌گران اتکائی | ۱,۳۷۲,۰۱۰ | ۱,۲۴۸,۹۲۰ |
| خسارت و مزایای پرداختی خالص | (۶,۳۶۶,۸۷۷) | (۵,۶۲۲,۵۲۸) |
| هزینه سهم مشارکت در منافع | (۱,۱۳۱,۵۵۶) | (۲۴۸,۱۵۳) |
| تغییرات سایر ذخائر فنی | (۲۸۹,۸۲۶) | (۳۱۲,۵۳۲) |
| سایر هزینه‌های بیمه‌ای | (۲,۵۲۰,۸۷۸) | (۱,۷۵۹,۰۷۷) |
| هزینه‌های بیمه‌ای | (۳,۹۴۲,۲۶۰) | (۲,۳۱۹,۷۶۲) |
| سود (زیان) ناخالص فعالیت‌های بیمه‌ای | ۷,۷۱۷,۹۸۷ | ۱,۶۱۳,۲۰۶ |
| هزینه‌های اداری و عمومی | (۲,۲۵۵,۹۷۱) | (۱,۴۹۲,۵۳۳) |
| سایر درآمدها و هزینه‌های عملیاتی | ۲,۹۸۰,۸۵۹ | ۴۷۸,۲۲۶ |
| سود (زیان) عملیاتی | ۸,۴۴۲,۸۷۵ | ۵۹۸,۸۹۹ |
| هزینه‌های مالی | (۴۸,۹۱۷) | (۲,۶۴۸) |
| سایر درآمدها و هزینه‌های غیر عملیاتی | ۳۷۲,۸۸۸ | ۳۵۰,۶۵۳ |
| سود (زیان) قبل از مالیات | ۸,۷۶۶,۸۴۶ | ۹۴۶,۹۰۴ |
| مالیات بر درآمد | ۰ | (۳۴,۱۹۸) |
| سود (زیان) خالص | ۸,۷۶۶,۸۴۶ | ۹۱۲,۷۰۶ |
| سود (زیان) پایه هر سهم (ریال): | ۰ | ۰ |
| عملیاتی | ۴,۱۰۸ | ۲۷۵ |
| غیرعملیاتی | ۱۵۸ | ۱۶۹ |
| سود (زیان) پایه هر سهم | ۴,۲۶۶ | ۴۴۴ |

جدول شماره ۱۵۱-ب

 صورت وضعیت مالی
 شرکت سهامی
 بیمه ایران معین

| میلیون ریال | ۱۳۹۹/۱۲/۳۰ | شرح |
|-------------|------------|---|
| ۱,۱۹۶,۵۱۲ | ۴۶۲,۲۲۳ | موجودی نقد |
| ۳۷۶,۷۸۳ | ۱,۱۹۹,۶۲۳ | مطالبات از بیمه‌گذاران و نمایندگان |
| ۳۵۹,۴۰۱ | ۵,۱۱۷,۲۵۹ | مطالبات از بیمه‌گران و بیمه‌گران اتکائی |
| ۷۰۰,۷۱۰ | ۷۲۲,۸۷۱ | سهم بیمه‌گران اتکائی از ذخایر فنی |
| ۲۸۷,۵۳۵ | ۳۹۱,۷۶۶ | سایر دریافتنی‌ها و پیش‌پرداخت‌ها |
| ۱۱۹,۷۳۱ | ۲۰۸,۹۱۴ | تسهیلات اعطایی به اشخاص |
| ۸,۰۶۰,۰۹۷ | ۱۲,۳۰۲,۱۵۵ | سرمایه‌گذاری در اوراق بهادار و سپرده‌های بانکی |
| ۰ | ۰ | سرمایه‌گذاری در املاک |
| ۰ | ۰ | سایر سرمایه‌گذاری‌ها |
| ۰ | ۰ | دارایی‌های غیر جاری نگهداری شده برای فروش |
| ۳۶۳,۵۸۰ | ۷۲۹,۷۹۸ | دارائی‌های ثابت مشهود |
| ۳,۳۵۳ | ۴,۳۴۵ | دارائی‌های نامشهود |
| ۰ | ۰ | سایر دارائی‌ها |
| ۱۱,۴۶۷,۷۰۲ | ۲۱,۱۳۸,۹۵۴ | جمع دارائی‌ها |
| ۵۰,۵۷۳ | ۱۰۹,۷۵۴ | بدهی به بیمه‌گذاران و نمایندگان |
| ۳۲۸,۸۶۱ | ۳۲۲,۹۴۳ | بدهی به بیمه‌گران و بیمه‌گران اتکائی |
| ۱۸۶,۸۹۶ | ۷۱۳ | مالیات پرداختنی |
| ۰ | ۰ | سود سهام پرداختنی |
| ۰ | ۰ | تسهیلات مالی |
| ۳۸۴,۴۸۵ | ۱۵۹,۶۲۷ | سایر پرداختنی‌ها |
| ۰ | ۰ | بدهی بابت بیمه عمر و مدیریت سرمایه |
| ۲,۵۸۳,۱۹۱ | ۳,۹۵۳,۰۰۷ | ذخیره خسارت معوق |
| ۳۷,۰۶۰ | ۵۳۴,۸۵۲ | ذخیره ریسک‌های منقضی نشده |
| ۱,۱۷۳,۶۶۱ | ۴,۹۱۸,۴۱۶ | ذخیره حق بیمه عاید نشده و حق بیمه سنوات آتی و ذخیره ریاضی |
| ۳۳۳,۴۳۱ | ۷۲۰,۷۹۵ | سایر ذخایر فنی |
| ۳۷,۳۷۸ | ۵۷,۳۱۶ | ذخیره مزایای پایان خدمت کارکنان |
| ۵,۱۱۵,۵۳۶ | ۱۰,۷۷۷,۴۲۳ | جمع بدهی‌ها |
| ۲,۵۰۰,۰۰۰ | ۵,۶۰۰,۰۰۰ | سرمایه |
| ۳۴۷,۷۲۶ | ۵۳۳,۱۹۴ | اندوخته قانونی |
| ۶۳۹,۷۱۷ | ۱,۰۱۰,۶۵۳ | اندوخته سرمایه‌ای |
| ۰ | ۰ | سایر اندوخته‌ها |
| ۲,۸۶۴,۷۲۳ | ۳,۲۱۷,۶۸۴ | سود (زیان) انباشته |
| ۶,۳۵۲,۱۶۶ | ۱۰,۳۶۱,۵۳۱ | جمع حقوق مالکانه |
| ۱۱,۴۶۷,۷۰۲ | ۲۱,۱۳۸,۹۵۴ | جمع بدهی‌ها و حقوق مالکانه |

جدول شماره ۲-۱۵ ب

 صورت سود و زیان
 شرکت سهامی
 بیمه ایران معین

| میلیون ریال | | |
|--|------------------|----------------------------|
| شرح | ۱۳۹۹/۱۲/۳۰ | ۱۳۹۸/۱۲/۲۹ تجدید ارائه شده |
| درآمد حق بیمه ناخالص | ۵,۶۵۶,۹۲۶ | ۲,۹۵۹,۸۹۲ |
| حق بیمه اتکائی واگذاری | (۶۵۴,۶۳۲) | (۵۳۵,۸۶۶) |
| حق بیمه (خالص) سهم نگهداری | ۵,۰۰۲,۲۹۴ | ۲,۴۲۴,۰۲۶ |
| درآمد سرمایه‌گذاری‌ها از محل منابع بیمه‌ای | ۸۷۷,۴۵۷ | ۱,۶۲۳,۴۸۸ |
| سایر درآمدهای بیمه‌ای | ۱۴۹,۱۸۴ | ۱۲۰,۶۳۴ |
| درآمدهای بیمه‌ای | ۱,۰۲۶,۶۴۱ | ۱,۷۴۴,۱۲۲ |
| خسارت و مزایای پرداختی (ناخالص) | (۳,۷۰۴,۵۴۷) | (۲,۵۷۲,۳۱۲) |
| خسارت سهم بیمه‌گران اتکائی | ۳۳۷,۶۲۰ | ۳۶۲,۳۹۰ |
| خسارت و مزایای پرداختی خالص | (۳,۳۶۶,۹۲۷) | (۲,۲۰۹,۹۲۲) |
| هزینه سهم مشارکت در منافع | (۱۸,۵۸۲) | (۱۴,۱۹۲) |
| تغییرات سایر ذخائر فنی | (۳۸۹,۵۳۸) | (۴۸,۶۵۴) |
| سایر هزینه‌های بیمه‌ای | (۱,۱۲۰,۸۴۴) | (۳۷۸,۳۴۸) |
| هزینه‌های بیمه‌ای | (۱,۵۲۸,۹۶۴) | (۴۴۱,۱۹۴) |
| سود (زیان) ناخالص فعالیت‌های بیمه‌ای | ۱,۱۳۳,۰۴۴ | ۱,۵۱۷,۰۳۲ |
| هزینه‌های اداری و عمومی | (۴۶۹,۲۹۰) | (۲۷۲,۳۳۸) |
| سایر درآمدها و هزینه‌های عملیاتی | ۲,۸۹۸,۳۶۶ | ۱,۷۹۲,۵۷۰ |
| سود (زیان) عملیاتی | ۳,۵۶۲,۱۲۰ | ۳,۰۳۷,۲۶۴ |
| هزینه‌های مالی | ۰ | ۰ |
| سایر درآمدها و هزینه‌های غیر عملیاتی | ۱۴۷,۲۴۵ | ۱۲,۹۷۷ |
| سود (زیان) قبل از مالیات | ۳,۷۰۹,۳۶۵ | ۳,۰۵۰,۲۴۱ |
| مالیات بر درآمد | ۰ | (۱۸۶,۱۷۸) |
| سود (زیان) خالص | ۳,۷۰۹,۳۶۵ | ۲,۸۶۴,۰۶۳ |
| سود (زیان) پایه هر سهم (ریال): | ۰ | ۰ |
| عملیاتی | ۶۳۶ | ۱,۱۴۰ |
| غیرعملیاتی | ۲۶ | ۵ |
| سود (زیان) پایه هر سهم | ۶۶۲ | ۱,۱۴۶ |

جدول شماره ۱۶-۱ ب

 صورت وضعیت مالی
شرکت سهامی
بیمه نوین

| میلیون ریال | ۱۳۹۹/۱۲/۳۰ | شرح |
|-------------|------------|---|
| ۹۰۰,۴۲۶ | ۱,۱۵۸,۰۶۱ | موجودی نقد |
| ۲,۹۱۲,۳۰۱ | ۴,۱۳۷,۹۱۲ | مطالبات از بیمه‌گذاران و نمایندگان |
| ۳۴۶,۴۲۱ | ۱,۵۸۲,۲۶۴ | مطالبات از بیمه‌گران و بیمه‌گران اتکائی |
| ۵,۵۰۳,۸۵۰ | ۷,۰۶۶,۲۶۵ | سهم بیمه‌گران اتکائی از ذخایر فنی |
| ۵۲۷,۰۷۸ | ۳۰۷,۱۳۹ | سایر دریافتنی‌ها و پیش‌پرداخت‌ها |
| ۹۱۸,۷۱۱ | ۱,۲۵۸,۴۶۵ | تسهیلات اعطایی به اشخاص |
| ۶,۷۸۰,۳۰۲ | ۱۲,۴۷۲,۸۵۵ | سرمایه‌گذاری در اوراق بهادار و سپرده‌های بانکی |
| ۰ | ۰ | سرمایه‌گذاری در املاک |
| ۰ | ۰ | سایر سرمایه‌گذاری‌ها |
| ۰ | ۰ | دارایی‌های غیر جاری نگهداری شده برای فروش |
| ۱,۵۵۸,۹۴۶ | ۱,۷۸۹,۱۳۸ | دارائی‌های ثابت مشهود |
| ۶,۷۵۹ | ۶,۳۶۰ | دارائی‌های نامشهود |
| ۵۶,۲۹۸ | ۵۹,۶۶۱ | سایر دارائی‌ها |
| ۱۹,۵۱۱,۰۹۲ | ۲۹,۸۳۸,۱۲۰ | جمع دارائی‌ها |
| ۲۵۲,۴۰۰ | ۱,۰۰۳,۶۰۵ | بدهی به بیمه‌گذاران و نمایندگان |
| ۷۹۵,۸۲۷ | ۱,۱۹۹,۵۰۹ | بدهی به بیمه‌گران و بیمه‌گران اتکائی |
| ۰ | ۰ | مالیات پرداختنی |
| ۵,۴۲۵ | ۷,۵۸۲ | سود سهام پرداختنی |
| ۰ | ۰ | تسهیلات مالی |
| ۵۸۱,۴۵۸ | ۴۹۲,۵۵۸ | سایر پرداختنی‌ها |
| ۰ | ۰ | بدهی بابت بیمه عمر و مدیریت سرمایه |
| ۲,۴۲۸,۱۰۹ | ۳,۱۹۵,۱۴۲ | ذخیره خسارت معوق |
| ۹۶,۳۹۹ | ۵,۸۰۰ | ذخیره ریسک‌های منقضی نشده |
| ۱۰,۷۵۶,۹۸۱ | ۱۴,۶۷۱,۸۳۸ | ذخیره حق بیمه عاید نشده و حق بیمه سنوات آتی و ذخیره ریاضی |
| ۱,۰۰۷,۷۴۱ | ۱,۷۵۵,۲۱۹ | سایر ذخایر فنی |
| ۱۲۷,۶۲۹ | ۱۷۹,۱۷۹ | ذخیره مزایای پایان خدمت کارکنان |
| ۱۶,۰۵۱,۹۶۹ | ۲۲,۵۱۰,۴۳۲ | جمع بدهی‌ها |
| ۱,۵۰۰,۰۰۰ | ۲,۶۲۴,۰۰۰ | سرمایه |
| ۶۰,۰۱۹ | ۲۵۸,۶۹۷ | اندوخته قانونی |
| ۱۵۲,۶۹۵ | ۵۵۰,۰۵۱ | اندوخته سرمایه‌ای |
| ۰ | ۰ | سایر اندوخته‌ها |
| ۵۱۴,۴۷۰ | ۳,۷۸۷,۰۰۱ | سود (زیان) انباشته |
| ۳,۴۵۹,۱۲۳ | ۷,۳۲۷,۶۸۸ | جمع حقوق مالکانه |
| ۱۹,۵۱۱,۰۹۲ | ۲۹,۸۳۸,۱۲۰ | جمع بدهی‌ها و حقوق مالکانه |

جدول شماره ۲-۱۶ ب

 صورت سود و زیان
 شرکت سهامی
 بیمه نوین

| میلیون ریال | | |
|--|------------------|----------------------------|
| شرح | ۱۳۹۹/۱۲/۳۰ | ۱۳۹۸/۱۲/۲۹ تجدید ارائه شده |
| درآمد حق بیمه ناخالص | ۱۰,۲۷۳,۵۰۱ | ۷,۳۰۹,۷۲۲ |
| حق بیمه اتکائی واگذاری | (۳,۲۹۰,۴۸۴) | (۲,۲۲۳,۶۲۰) |
| حق بیمه (خالص) سهم نگهداری | ۶,۹۸۳,۰۱۷ | ۵,۰۸۶,۱۰۲ |
| درآمد سرمایه‌گذاری‌ها از محل منابع بیمه‌ای | ۴,۱۲۱,۹۳۶ | ۱,۳۱۷,۴۸۳ |
| سایر درآمدهای بیمه‌ای | ۸۳۹,۲۴۷ | ۵۹۶,۴۴۲ |
| درآمدهای بیمه‌ای | ۴,۹۶۱,۱۸۳ | ۱,۹۱۳,۹۲۵ |
| خسارت و مزایای پرداختی (ناخالص) | (۸,۷۴۹,۸۹۶) | (۷,۳۴۶,۶۹۷) |
| خسارت سهم بیمه‌گران اتکائی | ۳,۳۷۵,۸۹۱ | ۳,۲۸۵,۱۷۲ |
| خسارت و مزایای پرداختی خالص | (۵,۳۷۴,۰۰۵) | (۴,۰۶۱,۵۲۵) |
| هزینه سهم مشارکت در منافع | (۷۸۹,۳۸۱) | (۳۲۲,۱۶۱) |
| تغییرات سایر ذخائر فنی | (۲۸۰,۲۵۸) | (۱۷۲,۲۳۶) |
| سایر هزینه‌های بیمه‌ای | (۲,۱۷۷,۴۶۵) | (۱,۳۴۹,۹۱۵) |
| هزینه‌های بیمه‌ای | (۳,۲۴۷,۱۰۴) | (۱,۸۴۴,۳۱۲) |
| سود (زیان) ناخالص فعالیت‌های بیمه‌ای | ۳,۳۲۳,۰۹۱ | ۱,۰۹۴,۱۹۰ |
| هزینه‌های اداری و عمومی | (۱,۲۷۰,۲۱۰) | (۸۶۹,۱۱۲) |
| سایر درآمدها و هزینه‌های عملیاتی | ۱,۶۰۳,۴۳۰ | ۲۴۸,۸۱۹ |
| سود (زیان) عملیاتی | ۳,۶۵۶,۳۱۱ | ۴۷۳,۸۹۷ |
| هزینه‌های مالی | ۰ | ۰ |
| سایر درآمدها و هزینه‌های غیر عملیاتی | ۳۱۷,۲۵۴ | ۱۱۴,۰۸۴ |
| سود (زیان) قبل از مالیات | ۳,۹۷۳,۵۶۵ | ۵۸۷,۹۸۱ |
| مالیات بر درآمد | ۰ | ۰ |
| سود (زیان) خالص | ۳,۹۷۳,۵۶۵ | ۵۸۷,۹۸۱ |
| سود (زیان) پایه هر سهم (ریال): | ۰ | ۰ |
| عملیاتی | ۱,۳۹۳ | ۱۸۱ |
| غیرعملیاتی | ۱۲۱ | ۴۳ |
| سود (زیان) پایه هر سهم | ۱,۵۱۴ | ۲۲۴ |

جدول شماره ۱-۱۷-ب

 صورت وضعیت مالی
 شرکت سهامی
 بیمه پاسارگاد

| میلیون ریال | | |
|-------------------------------|-------------|---|
| تجدید ارائه شده ۱۳۹۸/۱۲/۲۹ | ۱۳۹۹/۱۲/۳۰ | شرح |
| ۲,۱۴۷,۳۶۹ | ۲,۸۸۶,۱۲۱ | موجودی نقد |
| ۳,۴۹۶,۴۴۰ | ۴,۷۴۱,۰۳۲ | مطالبات از بیمه‌گذاران و نمایندگان |
| ۱,۰۱۹,۳۱۳ | ۲,۲۲۹,۷۶۱ | مطالبات از بیمه‌گران و بیمه‌گران اتکائی |
| ۱۵,۸۱۳,۰۹۸ | ۲۳,۶۳۲,۲۴۸ | سهم بیمه‌گران اتکائی از ذخایر فنی |
| ۱,۷۷۳,۹۲۹ | ۴,۴۴۹,۵۸۸ | سایر دریافتنی‌ها و پیش‌پرداخت‌ها |
| ۴,۲۲۶,۷۴۴ | ۶,۰۲۳,۰۷۰ | تسهیلات اعطایی به اشخاص |
| ۴۲,۲۱۰,۸۹۸ | ۸۳,۱۸۱,۳۳۶ | سرمایه‌گذاری در اوراق بهادار و سپرده‌های بانکی |
| ۶۰۳,۰۵۳ | ۲,۰۲۷,۰۴۶ | سرمایه‌گذاری در املاک |
| ۲,۱۵۳,۵۰۰ | ۲,۰۹۹,۶۰۲ | سایر سرمایه‌گذاری‌ها |
| ۰ | ۰ | دارایی‌های غیر جاری نگهداری شده برای فروش |
| ۴,۳۱۶,۲۶۶ | ۶,۵۱۰,۹۴۱ | دارائی‌های ثابت مشهود |
| ۳۰۰,۷۰۵ | ۳۶۸,۳۱۶ | دارائی‌های نامشهود |
| ۰ | ۰ | سایر دارائی‌ها |
| ۷۸,۰۶۱,۳۱۵ | ۱۳۸,۱۴۹,۰۶۱ | جمع دارائی‌ها |
| ۱۰۵,۹۶۱ | ۶۲۹,۱۷۸ | بدهی به بیمه‌گذاران و نمایندگان |
| ۲,۲۷۱,۹۰۹ | ۱,۹۵۲,۴۳۸ | بدهی به بیمه‌گران و بیمه‌گران اتکائی |
| ۰ | ۰ | مالیات پرداختنی |
| ۴,۰۰۹ | ۸,۵۱۱ | سود سهام پرداختنی |
| ۰ | ۰ | تسهیلات مالی |
| ۴,۴۵۱,۲۱۳ | ۷,۹۴۰,۴۶۹ | سایر پرداختنی‌ها |
| ۰ | ۰ | بدهی بابت بیمه عمر و مدیریت سرمایه |
| ۴,۳۰۵,۹۵۴ | ۴,۱۱۰,۸۳۴ | ذخیره خسارت معوق |
| ۳۸۰,۱۲۲ | ۳۱,۵۹۳ | ذخیره ریسک‌های منقضی نشده |
| ۵۱,۶۶۳,۴۷۷ | ۸۲,۰۴۳,۵۰۹ | ذخیره حق بیمه عاید نشده و حق بیمه سنوات آتی و ذخیره ریاضی |
| ۲,۴۹۲,۸۳۷ | ۴,۴۰۶,۶۲۰ | سایر ذخایر فنی |
| ۴۰۰,۸۳۱ | ۴۶۲,۰۶۶ | ذخیره مزایای پایان خدمت کارکنان |
| ۶۶,۰۷۶,۳۱۳ | ۱۰۱,۵۸۵,۲۱۸ | جمع بدهی‌ها |
| ۵,۱۰۳,۰۰۰ | ۱۰,۲۰۶,۰۰۰ | سرمایه |
| ۵۱۰,۳۰۰ | ۱,۰۲۰,۶۰۰ | اندوخته قانونی |
| ۹۳۸,۶۱۳ | ۳,۴۰۰,۷۱۹ | اندوخته سرمایه‌ای |
| ۰ | ۰ | سایر اندوخته‌ها |
| ۵,۴۳۳,۰۸۹ | ۲۱,۹۳۶,۵۲۴ | سود (زیان) انباشته |
| ۱۱,۹۸۵,۰۰۲ | ۳۶,۵۶۳,۸۴۳ | جمع حقوق مالکانه |
| ۷۸,۰۶۱,۳۱۵ | ۱۳۸,۱۴۹,۰۶۱ | جمع بدهی‌ها و حقوق مالکانه |

جدول شماره ۲-۱۷ ب

 صورت سود و زیان
 شرکت سهامی
 بیمه پاسارگاد

| میلیون ریال | | |
|--|-------------------|----------------------------|
| شرح | ۱۳۹۹/۱۲/۳۰ | ۱۳۹۸/۱۲/۲۹ تجدید ارائه شده |
| درآمد حق بیمه ناخالص | ۲۰,۱۶۳,۱۵۰ | ۱۴,۷۳۳,۰۶۵ |
| حق بیمه اتکائی واگذاری | (۲,۳۸۹,۷۲۸) | (۲,۱۲۸,۶۶۷) |
| حق بیمه (خالص) سهم نگهداری | ۱۷,۷۷۳,۴۲۲ | ۱۲,۶۰۴,۳۹۸ |
| درآمد سرمایه‌گذاری‌ها از محل منابع بیمه‌ای | ۱۹,۹۷۰,۰۲۴ | ۶,۷۵۶,۷۱۲ |
| سایر درآمدهای بیمه‌ای | ۱,۷۲۳,۱۷۷ | ۱,۰۹۶,۷۹۹ |
| درآمدهای بیمه‌ای | ۲۱,۶۹۳,۲۰۱ | ۷,۸۵۳,۵۱۱ |
| خسارت و مزایای پرداختی (ناخالص) | (۱۱,۹۸۴,۴۱۳) | (۱۰,۴۹۱,۱۲۲) |
| خسارت سهم بیمه‌گران اتکائی | ۲,۲۴۵,۰۶۷ | ۱,۷۸۱,۹۰۰ |
| خسارت و مزایای پرداختی خالص | (۹,۷۳۹,۳۴۶) | (۸,۷۰۹,۲۲۲) |
| هزینه سهم مشارکت در منافع | (۱,۳۹۰,۹۵۷) | (۸۲۳,۴۴۰) |
| تغییرات سایر ذخائر فنی | (۵۹۹,۷۳۴) | (۳۵۳,۸۶۳) |
| سایر هزینه‌های بیمه‌ای | (۸,۵۴۹,۳۶۹) | (۵,۷۲۶,۹۰۶) |
| هزینه‌های بیمه‌ای | (۱۰,۵۴۰,۰۶۰) | (۶,۹۰۴,۲۰۹) |
| سود (زیان) ناخالص فعالیت‌های بیمه‌ای | ۱۹,۱۸۷,۲۱۷ | ۴,۸۴۴,۴۷۸ |
| هزینه‌های اداری و عمومی | (۳,۲۱۴,۵۷۰) | (۲,۵۵۹,۲۰۰) |
| سایر درآمدها و هزینه‌های عملیاتی | ۹,۵۴۴,۶۴۲ | ۳,۶۳۴,۱۵۶ |
| سود (زیان) عملیاتی | ۲۵,۵۱۷,۲۸۹ | ۵,۹۱۹,۴۳۴ |
| هزینه‌های مالی | ۰ | ۰ |
| سایر درآمدها و هزینه‌های غیر عملیاتی | ۸۲,۱۵۲ | ۱۳,۱۴۱ |
| سود (زیان) قبل از مالیات | ۲۵,۵۹۹,۴۴۱ | ۵,۹۳۲,۵۷۵ |
| مالیات بر درآمد | ۰ | ۰ |
| سود (زیان) خالص | ۲۵,۵۹۹,۴۴۱ | ۵,۹۳۲,۵۷۵ |
| سود (زیان) پایه هر سهم (ریال): | ۰ | ۰ |
| عملیاتی | ۲,۵۰۰ | ۵۸۰ |
| غیرعملیاتی | ۸ | ۱ |
| سود (زیان) پایه هر سهم | ۲,۵۰۸ | ۵۸۱ |

جدول شماره ۱-۱۸-ب

 صورت وضعیت مالی
شرکت سهامی
بیمه معلم

| میلیون ریال | | |
|-------------------------------|------------|---|
| تجدید ارائه شده ۱۳۹۸/۱۲/۲۹ | ۱۳۹۹/۱۲/۳۰ | شرح |
| ۱,۵۶۳,۱۴۸ | ۳,۲۲۶,۱۹۹ | موجودی نقد |
| ۱۳,۶۶۹,۰۶۰ | ۱۷,۷۶۸,۸۰۵ | مطالبات از بیمه‌گذاران و نمایندگان |
| ۱,۶۳۱,۰۷۷ | ۱,۴۶۳,۳۱۳ | مطالبات از بیمه‌گران و بیمه‌گران اتکائی |
| ۵,۴۴۸,۴۴۰ | ۱۸,۴۰۲,۷۸۵ | سهم بیمه‌گران اتکائی از ذخایر فنی |
| ۸۹۹,۱۷۵ | ۱,۱۰۲,۳۱۵ | سایر دریافتنی‌ها و پیش‌پرداخت‌ها |
| ۴۱۲,۸۱۹ | ۶۳۳,۲۸۴ | تسهیلات اعطایی به اشخاص |
| ۵,۸۴۷,۷۹۱ | ۱۱,۹۳۷,۲۷۷ | سرمایه‌گذاری در اوراق بهادار و سپرده‌های بانکی |
| ۰ | ۰ | سرمایه‌گذاری در املاک |
| ۰ | ۰ | سایر سرمایه‌گذاری‌ها |
| ۰ | ۰ | دارایی‌های غیر جاری نگهداری شده برای فروش |
| ۱,۷۲۰,۹۹۳ | ۴,۹۴۸,۱۶۸ | دارائی‌های ثابت مشهود |
| ۵۸,۴۴۹ | ۲۳۳,۵۱۰ | دارائی‌های نامشهود |
| ۲۸۸,۵۷۵ | ۴۸۶,۴۴۰ | سایر دارائی‌ها |
| ۳۱,۵۳۹,۵۲۷ | ۶۰,۲۰۲,۰۹۶ | جمع دارائی‌ها |
| ۲,۷۹۲,۲۶۵ | ۶,۳۲۳,۱۸۴ | بدهی به بیمه‌گذاران و نمایندگان |
| ۷۸۹,۴۵۵ | ۱,۵۲۷,۳۳۹ | بدهی به بیمه‌گران و بیمه‌گران اتکائی |
| ۰ | ۰ | مالیات پرداختنی |
| ۹۰۰ | ۱۲,۰۲۷ | سود سهام پرداختنی |
| ۰ | ۰ | تسهیلات مالی |
| ۲,۷۶۶,۸۸۸ | ۳,۴۱۵,۷۵۰ | سایر پرداختنی‌ها |
| ۰ | ۰ | بدهی بابت بیمه عمر و مدیریت سرمایه |
| ۴,۵۴۴,۸۳۳ | ۱۵,۶۳۳,۸۴۵ | ذخیره خسارت معوق |
| ۶۱۴,۵۰۲ | ۲۹۶,۶۰۱ | ذخیره ریسک‌های منقضی نشده |
| ۱۴,۸۴۶,۴۷۰ | ۲۱,۱۰۲,۵۶۹ | ذخیره حق بیمه عاید نشده و حق بیمه سنوات آتی و ذخیره ریاضی |
| ۲,۵۴۸,۹۵۸ | ۳,۷۰۹,۶۶۰ | سایر ذخایر فنی |
| ۱۹۸,۰۰۱ | ۲۹۳,۶۶۶ | ذخیره مزایای پایان خدمت کارکنان |
| ۲۹,۱۰۲,۲۷۲ | ۵۲,۳۱۴,۶۴۱ | جمع بدهی‌ها |
| ۱,۵۰۰,۰۰۰ | ۴,۱۹۴,۷۲۲ | سرمایه |
| ۱۳۵,۰۵۲ | ۲۸۷,۸۲۶ | اندوخته قانونی |
| ۲۲۲,۷۳۰ | ۵۲۸,۲۷۸ | اندوخته سرمایه‌ای |
| ۱,۲۰۰ | ۱,۲۰۰ | سایر اندوخته‌ها |
| ۵۷۸,۲۷۳ | ۲,۸۷۵,۴۲۹ | سود (زیان) انباشته |
| ۲,۴۳۷,۲۵۵ | ۷,۸۸۷,۴۵۵ | جمع حقوق مالکانه |
| ۳۱,۵۳۹,۵۲۷ | ۶۰,۲۰۲,۰۹۶ | جمع بدهی‌ها و حقوق مالکانه |

جدول شماره ۲-۱۸ ب

 صورت سود و زیان
 شرکت سهامی
 بیمه معلم

| میلیون ریال | | |
|--|--------------|----------------------------|
| شرح | ۱۳۹۹/۱۲/۳۰ | ۱۳۹۸/۱۲/۲۹ تجدید ارائه شده |
| درآمد حق بیمه ناخالص | ۲۴,۷۴۸,۸۸۴ | ۱۸,۳۸۰,۳۳۷ |
| حق بیمه اتکائی واگذاری | (۵,۸۶۹,۰۵۷) | (۲,۹۷۴,۲۰۰) |
| حق بیمه (خالص) سهم نگهداری | ۱۸,۸۷۹,۸۲۷ | ۱۵,۴۰۶,۱۳۷ |
| درآمد سرمایه‌گذاری‌ها از محل منابع بیمه‌ای | ۵,۵۶۶,۲۲۴ | ۱,۸۷۵,۶۸۴ |
| سایر درآمدهای بیمه‌ای | ۱,۱۰۱,۴۶۰ | ۷۰۹,۶۹۵ |
| درآمدهای بیمه‌ای | ۶,۶۶۷,۶۸۴ | ۲,۵۸۵,۳۷۹ |
| خسارت و مزایای پرداختی (ناخالص) | (۳۳,۳۲۹,۱۴۱) | (۱۶,۵۵۲,۹۴۶) |
| خسارت سهم بیمه‌گران اتکائی | ۱۶,۸۱۹,۴۲۶ | ۳,۸۶۸,۳۱۲ |
| خسارت و مزایای پرداختی خالص | (۱۶,۵۰۹,۷۱۵) | (۱۲,۶۸۴,۶۳۴) |
| هزینه سهم مشارکت در منافع | (۴۸۳,۱۲۱) | (۱۴,۳۷۷) |
| تغییرات سایر ذخائر فنی | (۶۷۹,۶۵۱) | (۷۶۸,۳۹۲) |
| سایر هزینه‌های بیمه‌ای | (۴,۳۳۷,۸۱۴) | (۴,۲۲۱,۲۳۶) |
| هزینه‌های بیمه‌ای | (۵,۵۰۰,۵۸۶) | (۵,۰۰۴,۰۰۵) |
| سود (زیان) ناخالص فعالیت‌های بیمه‌ای | ۳,۵۳۷,۲۱۰ | ۳۰۲,۸۷۷ |
| هزینه‌های اداری و عمومی | (۲,۹۹۲,۰۱۶) | (۱,۶۲۰,۱۰۵) |
| سایر درآمدها و هزینه‌های عملیاتی | ۲,۴۱۷,۶۵۱ | ۱,۶۵۴,۷۶۴ |
| سود (زیان) عملیاتی | ۲,۹۶۲,۸۴۵ | ۳۳۷,۵۳۶ |
| هزینه‌های مالی | ۰ | ۰ |
| سایر درآمدها و هزینه‌های غیر عملیاتی | ۱۰۵,۸۲۱ | ۲۴۹,۹۲۷ |
| سود (زیان) قبل از مالیات | ۳,۰۶۸,۶۶۶ | ۵۸۷,۴۶۳ |
| مالیات بر درآمد | (۱۳,۱۸۸) | (۳۷,۷۹۲) |
| سود (زیان) خالص | ۳,۰۵۵,۴۷۸ | ۵۴۹,۶۷۱ |
| سود (زیان) پایه هر سهم (ریال): | ۰ | ۰ |
| عملیاتی | ۷۰۳ | ۷۱ |
| غیرعملیاتی | ۲۵ | ۶۰ |
| سود (زیان) پایه هر سهم | ۷۲۸ | ۱۳۱ |

جدول شماره ۱۹۱-ب

 صورت وضعیت مالی
شرکت سهامی
بیمه میهن

| میلیون ریال | | |
|-------------------------------|------------------|---|
| تجدید ارائه شده ۱۳۹۸/۱۲/۲۹ | ۱۳۹۹/۱۲/۳۰ | شرح |
| ۴۰۷,۱۸۰ | ۵۶۱,۱۳۹ | موجودی نقد |
| ۱,۴۹۰,۳۰۷ | ۱,۹۳۵,۹۵۸ | مطالبات از بیمه‌گذاران و نمایندگان |
| ۳۵,۶۷۵ | ۳۰,۷۵۷ | مطالبات از بیمه‌گران و بیمه‌گران اتکائی |
| ۴۱۷,۵۶۳ | ۶۴۷,۶۸۲ | سهم بیمه‌گران اتکائی از ذخایر فنی |
| ۱۵۴,۵۳۲ | ۲۶۵,۶۰۰ | سایر دریافتنی‌ها و پیش‌پرداخت‌ها |
| ۲۰,۶۱۰ | ۲۸,۸۱۸ | تسهیلات اعطایی به اشخاص |
| ۴۰۵,۸۵۸ | ۴۳۴,۰۵۰ | سرمایه‌گذاری در اوراق بهادار و سپرده‌های بانکی |
| ۲۶۲,۷۲۹ | ۲۲۹,۹۶۶ | سرمایه‌گذاری در املاک |
| ۰ | ۰ | سایر سرمایه‌گذاری‌ها |
| ۰ | ۰ | دارایی‌های غیر جاری نگهداری شده برای فروش |
| ۷۳۷,۶۰۷ | ۷۲۸,۴۴۰ | دارائی‌های ثابت مشهود |
| ۱۸,۲۷۶ | ۲۹,۱۷۴ | دارائی‌های نامشهود |
| ۰ | ۰ | سایر دارائی‌ها |
| ۳,۹۵۰,۳۳۷ | ۴,۸۹۱,۵۸۴ | جمع دارائی‌ها |
| ۹۰,۲۹۲ | ۴۱۲,۶۹۱ | بدهی به بیمه‌گذاران و نمایندگان |
| ۳۳۳,۷۳۴ | ۴۹۳,۷۵۴ | بدهی به بیمه‌گران و بیمه‌گران اتکائی |
| ۰ | ۰ | مالیات پرداختنی |
| ۱۴,۴۳۶ | ۱۳,۶۵۰ | سود سهام پرداختنی |
| ۴۰,۱۳۰ | ۳۸,۱۰۶ | تسهیلات مالی |
| ۲۷۵,۸۲۱ | ۶۱۹,۶۱۰ | سایر پرداختنی‌ها |
| ۰ | ۰ | بدهی بابت بیمه عمر و مدیریت سرمایه |
| ۵۳۸,۲۶۷ | ۱,۰۵۱,۲۰۴ | ذخیره خسارت معوق |
| ۱۵۶,۳۵۷ | ۴۳۵,۶۲۱ | ذخیره ریسک‌های منقضی نشده |
| ۱,۷۶۴,۴۵۵ | ۲,۱۸۱,۳۹۱ | ذخیره حق بیمه عاید نشده و حق بیمه سنوات آتی و ذخیره ریاضی |
| ۲۴۴,۰۰۰ | ۳۱۹,۲۰۰ | سایر ذخایر فنی |
| ۳۳,۹۳۴ | ۴۶,۳۷۸ | ذخیره مزایای پایان خدمت کارکنان |
| ۳,۴۹۱,۴۲۶ | ۵,۶۱۱,۶۰۵ | جمع بدهی‌ها |
| ۱,۵۰۰,۰۰۰ | ۱,۵۰۰,۰۰۰ | سرمایه |
| ۲۰,۷۷۶ | ۲۰,۷۷۶ | اندوخته قانونی |
| ۳۴,۷۶۳ | ۳۴,۷۶۳ | اندوخته سرمایه‌ای |
| ۰ | ۰ | سایر اندوخته‌ها |
| (۱,۰۹۶,۶۲۸) | (۲,۲۷۵,۵۶۰) | سود (زیان) انباشته |
| ۴۵۸,۹۱۱ | (۷۲۰,۰۲۱) | جمع حقوق مالکانه |
| ۳,۹۵۰,۳۳۷ | ۴,۸۹۱,۵۸۴ | جمع بدهی‌ها و حقوق مالکانه |

جدول شماره ۲-۱۹ ب

 صورت سود و زیان
 شرکت سهامی
 بیمه میهن

| میلیون ریال | | |
|--|-------------|----------------------------|
| شرح | ۱۳۹۹/۱۲/۳۰ | ۱۳۹۸/۱۲/۲۹ تجدید ارائه شده |
| درآمد حق بیمه ناخالص | ۲,۸۵۲,۱۱۵ | ۲,۴۰۰,۲۴۹ |
| حق بیمه اتکائی واگذاری | (۶۶۷,۶۲۸) | (۴۲۵,۳۶۱) |
| حق بیمه (خالص) سهم نگهداری | ۲,۱۸۴,۴۸۷ | ۱,۹۷۴,۸۸۸ |
| درآمد سرمایه‌گذاری‌ها از محل منابع بیمه‌ای | ۳۵۸,۷۲۲ | ۱۶۷,۳۱۳ |
| سایر درآمدهای بیمه‌ای | ۱۶۳,۴۶۸ | ۱۰۲,۳۳۳ |
| درآمدهای بیمه‌ای | ۵۲۲,۱۹۰ | ۲۶۹,۶۴۶ |
| خسارت و مزایای پرداختی (ناخالص) | (۳,۲۶۹,۶۶۸) | (۲,۲۵۵,۱۱۲) |
| خسارت سهم بیمه‌گران اتکائی | ۴۷۰,۷۸۷ | ۵۰۳,۰۴۹ |
| خسارت و مزایای پرداختی خالص | (۲,۷۹۸,۸۸۱) | (۱,۷۵۲,۰۶۳) |
| هزینه سهم مشارکت در منافع | (۳۷,۶۴۴) | (۱۴,۰۰۵) |
| تغییرات سایر ذخائر فنی | (۵۱,۵۶۱) | (۷۷,۵۵۷) |
| سایر هزینه‌های بیمه‌ای | (۴۳۴,۰۸۷) | (۲۷۲,۰۵۴) |
| هزینه‌های بیمه‌ای | (۵۲۳,۲۹۲) | (۳۶۳,۶۱۶) |
| سود (زیان) ناخالص فعالیت‌های بیمه‌ای | (۶۱۵,۴۹۶) | ۱۲۸,۸۵۵ |
| هزینه‌های اداری و عمومی | (۶۴۹,۰۵۶) | (۴۰۸,۵۰۲) |
| سایر درآمدها و هزینه‌های عملیاتی | ۴۷,۳۵۱ | (۵۳,۲۶۴) |
| سود (زیان) عملیاتی | (۱,۲۱۷,۲۰۱) | (۳۳۲,۹۱۱) |
| هزینه‌های مالی | (۸,۷۱۷) | (۷,۳۳۹) |
| سایر درآمدها و هزینه‌های غیر عملیاتی | ۴۶,۹۸۶ | ۳۰,۴۶۹ |
| سود (زیان) قبل از مالیات | (۱,۱۷۸,۹۳۲) | (۳۰۹,۷۸۱) |
| مالیات بر درآمد | ۰ | ۰ |
| سود (زیان) خالص | (۱,۱۷۸,۹۳۲) | (۳۰۹,۷۸۱) |
| سود (زیان) پایه هر سهم (ریال): | ۰ | ۰ |
| عملیاتی | (۸۱۱) | (۲۲۲) |
| غیرعملیاتی | ۲۶ | ۱۵ |
| سود (زیان) پایه هر سهم | (۷۸۶) | (۲۰۷) |

جدول شماره ۱-۲-ب

 صورت وضعیت مالی
 شرکت سهامی
 بیمه اتکایی ایرانیان

| میلیون ریال | | |
|-------------------------------|------------|---|
| تجدید ارائه شده ۱۳۹۸/۰۹/۳۰ | ۱۳۹۹/۰۹/۳۰ | شرح |
| ۲۶,۷۹۸ | ۲۴۵,۳۱۶ | موجودی نقد |
| ۰ | ۰ | مطالبات از بیمه‌گذاران و نمایندگان |
| ۴۲۸,۵۴۰ | ۵۶۳,۵۲۶ | مطالبات از بیمه‌گران و بیمه‌گران اتکائی |
| ۱۶۳,۸۰۹ | ۲۴۰,۱۵۵ | سهم بیمه‌گران اتکائی از ذخایر فنی |
| ۳۹۹,۰۰۲ | ۶۷۳,۶۹۲ | سایر دریافتی‌ها و پیش‌پرداخت‌ها |
| ۱۷,۴۱۱ | ۳۱,۲۹۸ | تسهیلات اعطایی به اشخاص |
| ۵,۸۳۴,۲۴۶ | ۸,۵۶۵,۴۶۶ | سرمایه‌گذاری در اوراق بهادار و سپرده‌های بانکی |
| ۸۳,۰۱۱ | ۸۳,۰۱۱ | سرمایه‌گذاری در املاک |
| ۰ | ۰ | سایر سرمایه‌گذاری‌ها |
| ۰ | ۰ | دارایی‌های غیر جاری نگهداری شده برای فروش |
| ۱۱۴,۲۱۰ | ۱۱۶,۸۰۹ | دارائی‌های ثابت مشهود |
| ۵,۰۳۲ | ۳,۴۳۸ | دارائی‌های نامشهود |
| ۵,۵۴۶ | ۷,۱۹۱ | سایر دارائی‌ها |
| ۷,۰۷۷,۶۰۵ | ۱۰,۵۲۹,۹۰۲ | جمع دارائی‌ها |
| ۰ | ۰ | بدهی به بیمه‌گذاران و نمایندگان |
| ۲۵,۱۱۱ | ۱۰,۵۹۷ | بدهی به بیمه‌گران و بیمه‌گران اتکائی |
| ۶,۸۲۳ | ۲۱۶,۳۶۸ | مالیات پرداختنی |
| ۵,۴۳۹ | ۱۵,۷۱۲ | سود سهام پرداختنی |
| ۰ | ۰ | تسهیلات مالی |
| ۴,۱۶۷ | ۴,۶۸۲ | سایر پرداختنی‌ها |
| ۰ | ۰ | بدهی بابت بیمه عمر و مدیریت سرمایه |
| ۱,۱۶۳,۶۳۸ | ۱,۵۲۶,۷۳۱ | ذخیره خسارت معوق |
| ۸۲,۱۰۲ | ۱۷۰,۴۸۰ | ذخیره ریسک‌های منقضی نشده |
| ۳۵۷,۲۱۱ | ۵۵۵,۶۷۳ | ذخیره حق بیمه عاید نشده و حق بیمه سنوات آتی و ذخیره ریاضی |
| ۱۹۰,۱۲۶ | ۲۵۶,۷۸۵ | سایر ذخایر فنی |
| ۱۵,۷۹۵ | ۲۵,۰۹۳ | ذخیره مزایای پایان خدمت کارکنان |
| ۱,۸۵۰,۴۱۲ | ۲,۷۸۲,۱۲۱ | جمع بدهی‌ها |
| ۳,۲۵۰,۰۰۰ | ۴,۰۰۰,۰۰۰ | سرمایه |
| ۲۸۱,۳۰۹ | ۴۰۰,۰۰۰ | اندوخته قانونی |
| ۲۶۵,۶۳۶ | ۴۹۸,۱۵۹ | اندوخته سرمایه‌ای |
| ۵۷,۰۱۵ | ۵۷,۰۱۵ | سایر اندوخته‌ها |
| ۱,۳۷۳,۲۳۳ | ۲,۷۹۲,۶۰۷ | سود (زیان) انباشته |
| ۵,۲۲۷,۱۹۳ | ۷,۷۴۷,۷۸۱ | جمع حقوق مالکانه |
| ۷,۰۷۷,۶۰۵ | ۱۰,۵۲۹,۹۰۲ | جمع بدهی‌ها و حقوق مالکانه |

جدول شماره ۲-۲-ب

 صورت سود و زیان
 شرکت سهامی
 بیمه اتکایی ایرانیان

| میلیون ریال | | |
|----------------------------|------------|--|
| ۱۳۹۸/۰۹/۳۰ تجدید ارائه شده | ۱۳۹۹/۰۹/۳۰ | شرح |
| ۱,۲۲۶,۱۷۵ | ۱,۶۱۳,۷۲۴ | درآمد حق بیمه ناخالص |
| (۹۰,۴۶۶) | (۸۰,۴۲۹) | حق بیمه اتکائی واگذاری |
| ۱,۱۳۵,۷۰۹ | ۱,۵۳۳,۲۹۵ | حق بیمه (خالص) سهم نگهداری |
| ۲۷۳,۰۵۱ | ۴۸۶,۸۳۸ | درآمد سرمایه‌گذاری‌ها از محل منابع بیمه‌ای |
| ۱,۶۷۹ | ۵۷۶ | سایر درآمدهای بیمه‌ای |
| ۲۷۴,۷۳۰ | ۴۸۷,۴۱۴ | درآمدهای بیمه‌ای |
| (۹۰۶,۹۹۹) | (۹۳۸,۸۶۷) | خسارت و مزایای پرداختی (ناخالص) |
| ۱۹۰,۲۹۲ | ۱۶۶,۷۰۳ | خسارت سهم بیمه‌گران اتکائی |
| (۷۱۶,۷۰۷) | (۷۷۲,۱۶۴) | خسارت و مزایای پرداختی خالص |
| (۳۳,۴۵۳) | (۲۱,۳۱۷) | هزینه سهم مشارکت در منافع |
| (۴۵,۰۵۶) | (۶۶,۶۵۹) | تغییرات سایر ذخائر فنی |
| (۳۲۹,۴۶۰) | (۴۱۵,۲۱۹) | سایر هزینه‌های بیمه‌ای |
| (۴۰۷,۹۶۹) | (۵۰۳,۱۹۵) | هزینه‌های بیمه‌ای |
| ۲۸۵,۷۶۳ | ۷۴۵,۳۵۰ | سود (زیان) ناخالص فعالیت‌های بیمه‌ای |
| (۸۸,۸۶۵) | (۱۳۵,۰۱۹) | هزینه‌های اداری و عمومی |
| ۹۴۵,۹۴۳ | ۲,۶۱۸,۸۵۶ | سایر درآمدها و هزینه‌های عملیاتی |
| ۱,۱۴۲,۸۴۱ | ۳,۲۲۹,۱۸۷ | سود (زیان) عملیاتی |
| ۰ | ۰ | هزینه‌های مالی |
| ۴۵,۳۵۶ | ۳,۵۱۱ | سایر درآمدها و هزینه‌های غیر عملیاتی |
| ۱,۱۸۸,۱۹۷ | ۳,۲۳۲,۶۹۸ | سود (زیان) قبل از مالیات |
| ۰ | (۲۲۴,۶۱۰) | مالیات بر درآمد |
| ۱,۱۸۸,۱۹۷ | ۳,۰۰۸,۰۸۸ | سود (زیان) خالص |
| ۰ | ۰ | سود (زیان) پایه هر سهم (ریال): |
| ۲۸۶ | ۷۵۱ | عملیاتی |
| ۱۱ | ۱ | غیرعملیاتی |
| ۲۹۷ | ۷۵۲ | سود (زیان) پایه هر سهم |

جدول شماره ۲۱-ب

 صورت وضعیت مالی
شرکت سهامی
بیمه کوثر

| میلیون ریال | ۱۳۹۹/۱۲/۳۰ | شرح |
|-------------------|-------------------|---|
| ۴۰۸,۷۳۸ | ۱,۴۹۲,۵۳۱ | موجودی نقد |
| ۱۳,۳۲۱,۱۱۶ | ۱۸,۷۴۹,۲۱۵ | مطالبات از بیمه‌گذاران و نمایندگان |
| ۱۶۸,۵۷۹ | ۲,۳۴۶,۵۵۰ | مطالبات از بیمه‌گران و بیمه‌گران اتکائی |
| ۵,۸۳۲,۲۹۸ | ۸,۳۶۹,۸۲۶ | سهم بیمه‌گران اتکائی از ذخایر فنی |
| ۳,۷۶۰,۳۶۰ | ۴,۱۴۲,۲۱۶ | سایر دریافتی‌ها و پیش‌پرداخت‌ها |
| ۶۰۱,۱۳۷ | ۸۱۲,۹۹۷ | تسهیلات اعطایی به اشخاص |
| ۱۰,۹۳۸,۵۴۲ | ۲۷,۹۷۴,۶۴۱ | سرمایه‌گذاری در اوراق بهادار و سپرده‌های بانکی |
| ۰ | ۰ | سرمایه‌گذاری در املاک |
| ۰ | ۰ | سایر سرمایه‌گذاری‌ها |
| ۰ | ۰ | دارایی‌های غیر جاری نگهداری شده برای فروش |
| ۳,۵۳۹,۴۱۷ | ۷,۰۲۴,۷۵۶ | دارائی‌های ثابت مشهود |
| ۲۷,۲۶۲ | ۵۴,۹۱۹ | دارائی‌های نامشهود |
| ۲۸,۱۰۶ | ۸۵,۴۵۴ | سایر دارائی‌ها |
| ۳۸,۶۲۵,۵۵۵ | ۷۱,۰۵۳,۱۰۵ | جمع دارائی‌ها |
| ۵۱۹,۰۱۷ | ۹۷۵,۲۲۹ | بدهی به بیمه‌گذاران و نمایندگان |
| ۸۰۲,۲۰۹ | ۱,۸۹۵,۲۰۷ | بدهی به بیمه‌گران و بیمه‌گران اتکائی |
| ۶۰,۹۴۷ | ۲۱,۱۶۱ | مالیات پرداختنی |
| ۶,۶۹۱ | ۲۴۵,۳۳۳ | سود سهام پرداختنی |
| ۰ | ۴,۶۳۵,۳۷۰ | تسهیلات مالی |
| ۵,۷۸۳,۶۹۴ | ۶,۵۴۶,۰۴۰ | سایر پرداختنی‌ها |
| ۰ | ۰ | بدهی بابت بیمه عمر و مدیریت سرمایه |
| ۳,۶۹۲,۷۸۵ | ۴,۵۳۸,۳۸۰ | ذخیره خسارت معوق |
| ۳۵۲,۲۴۷ | ۲۰۰,۸۰۲ | ذخیره ریسک‌های منقضی نشده |
| ۱۸,۳۲۵,۹۶۹ | ۲۷,۵۴۶,۶۶۹ | ذخیره حق بیمه عاید نشده و حق بیمه سنوات آتی و ذخیره ریاضی |
| ۲,۵۵۷,۳۰۱ | ۳,۹۶۲,۷۸۴ | سایر ذخایر فنی |
| ۵۳,۵۰۵ | ۸۶,۹۸۶ | ذخیره مزایای پایان خدمت کارکنان |
| ۳۲,۱۵۴,۳۶۵ | ۵۰,۶۵۳,۹۶۱ | جمع بدهی‌ها |
| ۲,۵۰۰,۰۰۰ | ۶,۴۸۵,۰۳۱ | سرمایه |
| ۳۱۸,۵۴۰ | ۹۴۶,۴۵۰ | اندوخته قانونی |
| ۲۴۵,۳۷۹ | ۱,۵۰۱,۱۹۹ | اندوخته سرمایه‌ای |
| ۰ | ۰ | سایر اندوخته‌ها |
| ۲,۳۷۹,۴۹۳ | ۱۱,۴۶۶,۴۶۳ | سود (زیان) انباشته |
| ۶,۴۷۱,۱۸۹ | ۲۰,۳۹۹,۱۴۳ | جمع حقوق مالکانه |
| ۳۸,۶۲۵,۵۵۴ | ۷۱,۰۵۳,۱۰۴ | جمع بدهی‌ها و حقوق مالکانه |

جدول شماره ۲۱-۲ ب

 صورت سود و زیان
 شرکت سهامی
 بیمه کوثر

| میلیون ریال | | |
|--|-------------------|----------------------------|
| شرح | ۱۳۹۹/۱۲/۳۰ | ۱۳۹۸/۱۲/۲۹ تجدید ارائه شده |
| درآمد حق بیمه ناخالص | ۲۷,۶۷۵,۵۱۴ | ۱۹,۲۷۵,۴۹۸ |
| حق بیمه اتکائی واگذاری | (۳,۷۷۴,۸۱۲) | (۳,۱۶۹,۶۵۰) |
| حق بیمه (خالص) سهم نگهداری | ۲۳,۹۰۰,۷۰۲ | ۱۶,۱۰۵,۸۴۷ |
| درآمد سرمایه‌گذاری‌ها از محل منابع بیمه‌ای | ۱۰,۲۰۹,۴۱۹ | ۳,۱۷۷,۱۴۰ |
| سایر درآمدهای بیمه‌ای | ۷۹۹,۰۸۸ | ۵۱۹,۱۶۴ |
| درآمدهای بیمه‌ای | ۱۱,۰۰۸,۵۰۷ | ۳,۶۹۶,۳۰۴ |
| خسارت و مزایای پرداختی (ناخالص) | (۲۱,۵۶۶,۹۹۰) | (۱۴,۵۰۸,۲۸۷) |
| خسارت سهم بیمه‌گران اتکائی | ۳,۱۸۶,۳۵۳ | ۲,۴۲۲,۹۵۱ |
| خسارت و مزایای پرداختی خالص | (۱۸,۳۸۰,۶۳۷) | (۱۲,۰۸۵,۳۳۶) |
| هزینه سهم مشارکت در منافع | (۹۹۶,۴۲۲) | (۵۳۴,۲۳۷) |
| تغییرات سایر ذخائر فنی | (۹۲۸,۸۳۵) | (۶۳۷,۷۴۴) |
| سایر هزینه‌های بیمه‌ای | (۴,۱۸۸,۲۲۲) | (۲,۵۴۸,۹۳۳) |
| هزینه‌های بیمه‌ای | (۶,۱۱۳,۴۷۹) | (۳,۷۲۰,۹۱۴) |
| سود (زیان) ناخالص فعالیت‌های بیمه‌ای | ۱۰,۴۱۵,۰۹۳ | ۳,۹۹۵,۹۰۱ |
| هزینه‌های اداری و عمومی | (۲,۸۰۷,۹۴۸) | (۱,۶۸۶,۷۸۶) |
| سایر درآمدها و هزینه‌های عملیاتی | ۵,۱۰۵,۸۸۵ | ۴۹,۹۱۶ |
| سود (زیان) عملیاتی | ۱۲,۷۱۳,۰۳۰ | ۲,۳۵۹,۰۳۱ |
| هزینه‌های مالی | (۵۲۳,۵۳۵) | (۴۰۷,۹۱۸) |
| سایر درآمدها و هزینه‌های غیر عملیاتی | ۳۶۸,۷۱۰ | ۵۰۲,۶۷۶ |
| سود (زیان) قبل از مالیات | ۱۲,۵۵۸,۲۰۵ | ۲,۴۵۳,۷۸۹ |
| مالیات بر درآمد | ۰ | ۰ |
| سود (زیان) خالص | ۱۲,۵۵۸,۲۰۵ | ۲,۴۵۳,۷۸۹ |
| سود (زیان) پایه هر سهم (ریال): | ۰ | ۰ |
| عملیاتی | ۱,۹۶۰ | ۳۶۴ |
| غیرعملیاتی | (۲۴) | ۱۵ |
| سود (زیان) پایه هر سهم | ۱,۹۳۶ | ۳۷۸ |

جدول شماره ۲۲-۱ ب

 صورت وضعیت مالی
 شرکت سهامی
 بیمه ما

| میلیون ریال | | |
|-------------------------------|-------------------|---|
| تجدید ارائه شده ۱۳۹۸/۱۲/۲۹ | ۱۳۹۹/۱۲/۳۰ | شرح |
| ۱۵۰,۲۴۴ | ۲۸۹,۳۳۸ | موجودی نقد |
| ۳,۱۱۴,۹۵۶ | ۴,۷۲۸,۶۴۴ | مطالبات از بیمه‌گذاران و نمایندگان |
| ۹,۶۸۷ | ۶۴,۲۵۲ | مطالبات از بیمه‌گران و بیمه‌گران اتکائی |
| ۵,۱۷۸,۶۴۷ | ۶,۸۴۳,۸۹۱ | سهم بیمه‌گران اتکائی از ذخایر فنی |
| ۴۵۰,۷۶۷ | ۱,۴۸۲,۷۴۵ | سایر دریافتنی‌ها و پیش‌پرداخت‌ها |
| ۲۸۸,۱۵۷ | ۴۳۱,۸۶۷ | تسهیلات اعطایی به اشخاص |
| ۱۳,۶۷۵,۳۵۸ | ۲۴,۲۱۷,۰۹۴ | سرمایه‌گذاری در اوراق بهادار و سپرده‌های بانکی |
| ۰ | ۰ | سرمایه‌گذاری در املاک |
| ۰ | ۰ | سایر سرمایه‌گذاری‌ها |
| ۰ | ۰ | دارایی‌های غیر جاری نگهداری شده برای فروش |
| ۶۶۷,۳۱۶ | ۳,۱۷۱,۴۴۸ | دارائی‌های ثابت مشهود |
| ۳۲,۳۵۴ | ۱۰۸,۷۴۹ | دارائی‌های نامشهود |
| ۶۲۵,۵۳۱ | ۱,۵۰۲,۸۰۰ | سایر دارائی‌ها |
| ۲۴,۱۹۳,۰۱۷ | ۴۲,۸۴۰,۸۲۷ | جمع دارائی‌ها |
| ۴۱۵,۵۹۵ | ۴۵۲,۸۴۵ | بدهی به بیمه‌گذاران و نمایندگان |
| ۶۲۸,۹۴۸ | ۴۹۳,۵۸۴ | بدهی به بیمه‌گران و بیمه‌گران اتکائی |
| ۱۹,۷۸۰ | ۱۹,۷۸۰ | مالیات پرداختنی |
| ۰ | ۰ | سود سهام پرداختنی |
| ۰ | ۰ | تسهیلات مالی |
| ۱,۰۱۸,۳۳۰ | ۲,۶۶۵,۷۰۷ | سایر پرداختنی‌ها |
| ۰ | ۰ | بدهی بابت بیمه عمر و مدیریت سرمایه |
| ۲,۲۵۸,۷۹۵ | ۲,۰۰۴,۶۶۷ | ذخیره خسارت معوق |
| ۸۷,۷۱۲ | ۱۴۸,۷۲۲ | ذخیره ریسک‌های منقضی نشده |
| ۱۶,۰۸۹,۳۱۵ | ۲۳,۹۴۳,۳۵۶ | ذخیره حق بیمه عاید نشده و حق بیمه سنوات آتی و ذخیره ریاضی |
| ۸۹۱,۷۵۹ | ۳,۱۸۹,۸۶۳ | سایر ذخایر فنی |
| ۱۱۷,۸۳۷ | ۱۸۱,۵۳۶ | ذخیره مزایای پایان خدمت کارکنان |
| ۲۱,۵۲۸,۰۷۱ | ۳۳,۱۵۰,۰۶۰ | جمع بدهی‌ها |
| ۱,۵۰۰,۰۰۰ | ۴,۰۰۰,۰۰۰ | سرمایه |
| ۱۵۰,۰۰۰ | ۴۰۰,۰۰۰ | اندوخته قانونی |
| ۳۴۲,۹۰۲ | ۸۶۳,۱۱۱ | اندوخته سرمایه‌ای |
| ۰ | ۰ | سایر اندوخته‌ها |
| ۶۷۲,۰۴۴ | ۴,۴۶۶,۵۶۷ | سود (زیان) انباشته |
| ۲,۶۶۴,۹۴۶ | ۹,۷۴۰,۷۶۷ | جمع حقوق مالکانه |
| ۲۴,۱۹۳,۰۱۷ | ۴۲,۸۴۰,۸۲۷ | جمع بدهی‌ها و حقوق مالکانه |

جدول شماره ۲-۲۲-ب

 صورت سود و زیان
شرکت سهامی
بیمه ما

| میلیون ریال | | |
|--|-------------|----------------------------|
| شرح | ۱۳۹۹/۱۲/۳۰ | ۱۳۹۸/۱۲/۲۹ تجدید ارائه شده |
| درآمد حق بیمه ناخالص | ۸,۶۳۳,۸۸۱ | ۵,۹۹۸,۷۱۳ |
| حق بیمه اتکائی واگذاری | (۱,۶۹۷,۵۷۸) | (۱,۶۲۲,۳۱۱) |
| حق بیمه (خالص) سهم نگهداری | ۶,۹۳۶,۳۰۲ | ۴,۳۷۶,۴۰۲ |
| درآمد سرمایه‌گذاری‌ها از محل منابع بیمه‌ای | ۷,۲۸۹,۱۳۷ | ۲,۲۴۳,۶۳۷ |
| سایر درآمدهای بیمه‌ای | ۶۵۵,۲۴۵ | ۴۷۱,۴۸۶ |
| درآمدهای بیمه‌ای | ۷,۹۴۴,۳۸۲ | ۲,۷۱۵,۱۲۳ |
| خسارت و مزایای پرداختی (ناخالص) | (۶,۳۸۱,۳۱۳) | (۵,۴۲۳,۴۶۶) |
| خسارت سهم بیمه‌گران اتکائی | ۱,۳۷۵,۹۲۳ | ۱,۱۵۳,۰۴۳ |
| خسارت و مزایای پرداختی خالص | (۵,۰۰۵,۳۸۹) | (۴,۲۷۰,۴۲۴) |
| هزینه سهم مشارکت در منافع | (۳,۱۰۴,۸۲۶) | (۷۲۸,۵۷۸) |
| تغییرات سایر ذخائر فنی | (۳۳۰,۵۹۰) | (۱۴۲,۳۱۱) |
| سایر هزینه‌های بیمه‌ای | (۱,۶۴۸,۱۱۰) | (۱,۰۵۵,۱۱۹) |
| هزینه‌های بیمه‌ای | (۵,۰۸۳,۵۲۵) | (۱,۹۲۶,۰۰۷) |
| سود (زیان) ناخالص فعالیت‌های بیمه‌ای | ۴,۷۹۱,۷۷۰ | ۸۹۵,۰۹۴ |
| هزینه‌های اداری و عمومی | (۱,۲۱۱,۴۶۰) | (۸۲۸,۰۲۳) |
| سایر درآمدها و هزینه‌های عملیاتی | ۱,۴۴۹,۰۴۴ | ۶۲۵,۰۷۰ |
| سود (زیان) عملیاتی | ۵,۰۲۹,۳۵۵ | ۶۹۲,۱۴۲ |
| هزینه‌های مالی | (۱,۶۸۳) | (۸۹۹) |
| سایر درآمدها و هزینه‌های غیر عملیاتی | ۱۰۷,۰۶۰ | ۳۹,۰۳۵ |
| سود (زیان) قبل از مالیات | ۵,۱۳۴,۷۳۲ | ۷۳۰,۲۷۸ |
| مالیات بر درآمد | ۰ | ۰ |
| سود (زیان) خالص | ۵,۱۳۴,۷۳۲ | ۷۳۰,۲۷۸ |
| سود (زیان) پایه هر سهم (ریال): | ۰ | ۰ |
| عملیاتی | ۱,۲۵۷ | ۱۷۳ |
| غیرعملیاتی | ۲۶ | ۱۰ |
| سود (زیان) پایه هر سهم | ۱,۲۸۴ | ۱۸۳ |

جدول شماره ۱-۲۳۱-ب

 صورت وضعیت مالی
 مؤسسه بیمه
 متقابل کیش

| میلیون ریال | شرح | ۱۳۹۹/۱۱/۳۰ | ۱۳۹۸/۱۱/۳۰ تجدید ارائه شده |
|---|------------------|------------------|----------------------------|
| موجودی نقد | ۵۳۹,۸۲۰ | ۱۵۶,۵۵۹ | |
| مطالبات از بیمه‌گذاران و نمایندگان | ۵,۳۱۳,۴۷۷ | ۲,۳۱۵,۴۴۶ | |
| مطالبات از بیمه‌گران و بیمه‌گران اتکائی | ۰ | ۰ | |
| سهم بیمه‌گران اتکائی از ذخایر فنی | ۱,۳۸۴,۶۳۰ | ۱,۰۸۵,۵۱۵ | |
| سایر دریافتی‌ها و پیش‌پرداخت‌ها | ۲۳۷,۶۴۲ | ۲۱۰,۱۳۶ | |
| تسهیلات اعطایی به اشخاص | ۱,۲۹۴ | ۷۹۹ | |
| سرمایه‌گذاری در اوراق بهادار و سپرده‌های بانکی | ۱,۰۱۸,۶۰۱ | ۴۷۲,۲۷۰ | |
| سرمایه‌گذاری در املاک | ۰ | ۰ | |
| سایر سرمایه‌گذاری‌ها | ۰ | ۰ | |
| دارایی‌های غیر جاری نگهداری شده برای فروش | ۰ | ۰ | |
| دارائی‌های ثابت مشهود | ۳۱۹,۲۱۵ | ۳۳۰,۱۲۴ | |
| دارائی‌های نامشهود | ۴۸ | ۵۶ | |
| سایر دارائی‌ها | ۳۵,۲۱۷ | ۳۴,۸۲۵ | |
| جمع دارائی‌ها | ۸,۸۴۹,۹۴۴ | ۴,۶۰۵,۷۳۰ | |
| بدهی به بیمه‌گذاران و نمایندگان | ۹۰,۶۵۰ | ۰ | |
| بدهی به بیمه‌گران و بیمه‌گران اتکائی | ۱,۸۷۹,۷۲۶ | ۴۹۱,۰۵۳ | |
| مالیات پرداختنی | ۰ | ۰ | |
| سود سهام پرداختنی | ۰ | ۰ | |
| تسهیلات مالی | ۰ | ۰ | |
| سایر پرداختنی‌ها | ۳۴,۵۶۵ | ۲۹,۴۸۳ | |
| بدهی بابت بیمه عمر و مدیریت سرمایه | ۰ | ۰ | |
| ذخیره خسارت معوق | ۲,۷۳۳,۷۵۴ | ۱,۴۷۸,۱۱۳ | |
| ذخیره ریسک‌های منقضی نشده | ۰ | ۰ | |
| ذخیره حق بیمه عاید نشده و حق بیمه سنوات آتی و ذخیره ریاضی | (۹۴۸,۵۹۰) | ۴۳,۶۳۰ | |
| سایر ذخایر فنی | ۰ | ۰ | |
| ذخیره مزایای پایان خدمت کارکنان | ۴,۴۳۶ | ۵,۳۴۱ | |
| جمع بدهی‌ها | ۳,۷۹۴,۵۴۱ | ۲,۰۴۷,۶۲۰ | |
| سرمایه | ۲۰۰ | ۲۰۰ | |
| اندوخته قانونی | ۲۰ | ۲۰ | |
| اندوخته سرمایه‌ای | ۲۰۰ | ۲۰۰ | |
| سایر اندوخته‌ها | ۰ | ۰ | |
| سود (زیان) انباشته | ۱,۲۸۷,۳۷۷ | ۱,۳۰۷,۸۹۵ | |
| جمع حقوق مالکانه | ۵,۰۵۵,۴۰۳ | ۲,۵۵۸,۱۱۰ | |
| جمع بدهی‌ها و حقوق مالکانه | ۸,۸۴۹,۹۴۴ | ۴,۶۰۵,۷۳۰ | |

جدول شماره ۲-۲۳-ب

 صورت سود و زیان
مؤسسه بیمه
متقابل کیش

| میلیون ریال | | |
|----------------------------|-------------|--|
| ۱۳۹۸/۱۱/۳۰ تجدید ارائه شده | ۱۳۹۹/۱۱/۳۰ | شرح |
| ۷۹۱,۵۵۵ | ۲,۳۷۴,۲۳۰ | درآمد حق بیمه ناخالص |
| (۶۱۱,۹۸۵) | (۱,۳۴۲,۳۴۸) | حق بیمه اتکائی واگذاری |
| ۱۷۹,۵۷۰ | ۱,۰۳۱,۸۸۲ | حق بیمه (خالص) سهم نگهداری |
| ۰ | ۰ | درآمد سرمایه‌گذاری‌ها از محل منابع بیمه‌ای |
| ۱۱,۹۵۸ | ۱۴۳,۵۱۰ | سایر درآمدهای بیمه‌ای |
| ۱۱,۹۵۸ | ۱۴۳,۵۱۰ | درآمدهای بیمه‌ای |
| (۵۰۳,۰۳۹) | (۱,۴۰۵,۲۱۱) | خسارت و مزایای پرداختی (ناخالص) |
| ۳۱۸,۵۲۲ | ۲۹۹,۱۱۵ | خسارت سهم بیمه‌گران اتکائی |
| (۱۸۴,۵۱۷) | (۱,۱۰۶,۰۹۶) | خسارت و مزایای پرداختی خالص |
| ۰ | ۰ | هزینه سهم مشارکت در منافع |
| ۰ | ۰ | تغییرات سایر ذخائر فنی |
| (۷,۰۱۱) | (۶۹,۲۹۶) | سایر هزینه‌های بیمه‌ای |
| (۷,۰۱۱) | (۶۹,۲۹۶) | هزینه‌های بیمه‌ای |
| ۰ | ۰ | سود (زیان) ناخالص فعالیت‌های بیمه‌ای |
| (۶۹,۴۲۶) | (۷۷,۴۲۱) | هزینه‌های اداری و عمومی |
| ۶۱,۳۴۹ | ۵۶,۵۷۷ | سایر درآمدها و هزینه‌های عملیاتی |
| (۸,۰۷۷) | (۲۰,۸۴۴) | سود (زیان) عملیاتی |
| ۰ | ۰ | هزینه‌های مالی |
| ۱۴۱ | ۳۲۶ | سایر درآمدها و هزینه‌های غیر عملیاتی |
| (۷,۹۳۶) | (۲۰,۵۱۸) | سود (زیان) قبل از مالیات |
| ۰ | ۰ | مالیات بر درآمد |
| (۷,۹۳۶) | (۲۰,۵۱۸) | سود (زیان) خالص |
| ۰ | ۰ | سود (زیان) پایه هر سهم (ریال): |
| ۰ | ۰ | عملیاتی |
| ۰ | ۰ | غیرعملیاتی |
| ۰ | ۰ | سود (زیان) پایه هر سهم |

جدول شماره ۲۴۱-ب

 صورت وضعیت مالی
 شرکت سهامی
 بیمه آرمان

| میلیون ریال | شرح | ۱۳۹۹/۱۲/۳۰ | تجدید ارائه شده ۱۳۹۸/۱۲/۲۹ |
|------------------|---|------------------|----------------------------|
| ۲۶۴,۲۷۱ | موجودی نقد | ۲۹۹,۴۶۴ | |
| ۴,۰۱۲,۳۵۳ | مطالبات از بیمه‌گذاران و نمایندگان | ۳,۴۷۰,۰۸۶ | |
| ۳۲,۶۹۸ | مطالبات از بیمه‌گران و بیمه‌گران اتکائی | ۹,۳۴۵ | |
| ۵۴۶,۷۶۰ | سهم بیمه‌گران اتکائی از ذخایر فنی | ۷۷۵,۳۱۱ | |
| ۱,۱۰۸,۸۲۱ | سایر دریافتنی‌ها و پیش‌پرداخت‌ها | ۱,۱۹۹,۵۴۱ | |
| ۳۲,۸۵۷ | تسهیلات اعطایی به اشخاص | ۲۹,۱۹۲ | |
| ۱,۱۲۱,۴۵۰ | سرمایه‌گذاری در اوراق بهادار و سپرده‌های بانکی | ۱,۶۹۷,۲۱۳ | |
| ۰ | سرمایه‌گذاری در املاک | ۰ | |
| ۰ | سایر سرمایه‌گذاری‌ها | ۰ | |
| ۰ | دارایی‌های غیر جاری نگهداری شده برای فروش | ۰ | |
| ۶۴۲,۰۸۸ | دارائی‌های ثابت مشهود | ۷۳۲,۴۸۶ | |
| ۲۴,۳۷۷ | دارائی‌های نامشهود | ۳۲,۶۴۶ | |
| ۰ | سایر دارائی‌ها | ۰ | |
| ۷,۷۸۵,۶۷۵ | جمع دارائی‌ها | ۸,۲۴۵,۲۸۴ | |
| ۱,۴۳۲,۵۶۶ | بدهی به بیمه‌گذاران و نمایندگان | ۱,۳۲۷,۴۷۸ | |
| ۲۲۱,۷۲۸ | بدهی به بیمه‌گران و بیمه‌گران اتکائی | ۳۴۸,۴۱۲ | |
| ۰ | مالیات پرداختنی | ۰ | |
| ۷۳,۶۵۴ | سود سهام پرداختنی | ۷۳,۵۲۲ | |
| ۰ | تسهیلات مالی | ۰ | |
| ۶۴۶,۹۰۴ | سایر پرداختنی‌ها | ۵۳۵,۱۰۲ | |
| ۰ | بدهی بابت بیمه عمر و مدیریت سرمایه | ۰ | |
| ۱,۵۳۰,۳۲۹ | ذخیره خسارت معوق | ۱,۴۷۷,۵۱۲ | |
| ۴۴,۳۷۸ | ذخیره ریسک‌های منقضی نشده | ۶۳,۹۷۱ | |
| ۲,۴۱۶,۹۶۵ | ذخیره حق بیمه عاید نشده و حق بیمه سنوات آتی و ذخیره ریاضی | ۲,۱۶۰,۷۳۰ | |
| ۳۸۶,۲۴۱ | سایر ذخایر فنی | ۳۹۲,۳۱۹ | |
| ۴۷,۱۴۱ | ذخیره مزایای پایان خدمت کارکنان | ۷۶,۴۷۵ | |
| ۶,۷۹۹,۹۰۶ | جمع بدهی‌ها | ۶,۴۵۵,۵۲۱ | |
| ۱,۵۰۰,۰۰۰ | سرمایه | ۱,۵۰۰,۰۰۰ | |
| ۳۰,۷۷۷ | اندوخته قانونی | ۳۰,۷۷۷ | |
| ۰ | اندوخته سرمایه‌ای | ۰ | |
| ۰ | سایر اندوخته‌ها | ۰ | |
| (۵۴۵,۰۰۸) | سود (زیان) انباشته | (۶۷۷,۱۷۲) | |
| ۹۸۵,۷۶۹ | جمع حقوق مالکانه | ۱,۷۸۹,۷۶۴ | |
| ۷,۷۸۵,۶۷۵ | جمع بدهی‌ها و حقوق مالکانه | ۸,۲۴۵,۲۸۵ | |

جدول شماره ۲-۲۴-ب

 صورت سود و زیان
 شرکت سهامی
 بیمه آرمان

| میلیون ریال | | |
|--|------------------|----------------------------|
| شرح | ۱۳۹۹/۱۲/۳۰ | ۱۳۹۸/۱۲/۲۹ تجدید ارائه شده |
| درآمد حق بیمه ناخالص | ۳,۴۹۷,۵۴۰ | ۴,۴۴۱,۳۹۹ |
| حق بیمه اتکائی واگذاری | (۷۸۶,۸۲۰) | (۶۷۹,۶۱۴) |
| حق بیمه (خالص) سهم نگهداری | ۲,۷۱۰,۷۲۰ | ۳,۷۶۱,۷۸۵ |
| درآمد سرمایه‌گذاری‌ها از محل منابع بیمه‌ای | ۴۳۶,۸۱۵ | ۳۱۹,۸۹۵ |
| سایر درآمدهای بیمه‌ای | ۲۲۷,۹۴۱ | ۱۰۰,۰۹۵ |
| درآمدهای بیمه‌ای | ۶۶۴,۷۵۶ | ۴۱۹,۹۹۰ |
| خسارت و مزایای پرداختی (ناخالص) | (۲,۵۹۳,۵۸۷) | (۳,۰۰۸,۰۶۴) |
| خسارت سهم بیمه‌گران اتکائی | ۵۲۳,۴۱۱ | ۵۱۰,۹۴۱ |
| خسارت و مزایای پرداختی خالص | (۲,۰۷۰,۱۷۶) | (۲,۴۹۷,۱۲۳) |
| هزینه سهم مشارکت در منافع | (۳۱,۵۸۱) | (۱۵,۰۰۰) |
| تغییرات سایر ذخائر فنی | ۱۰,۵۰۳ | (۵۲,۷۸۷) |
| سایر هزینه‌های بیمه‌ای | (۴۸۳,۱۴۰) | (۵۲۱,۷۹۷) |
| هزینه‌های بیمه‌ای | (۵۰۴,۲۱۸) | (۵۸۹,۵۸۴) |
| سود (زیان) ناخالص فعالیت‌های بیمه‌ای | ۸۰۱,۰۸۲ | ۱,۰۹۵,۰۶۸ |
| هزینه‌های اداری و عمومی | (۹۷۱,۴۱۸) | (۶۲۶,۲۸۹) |
| سایر درآمدها و هزینه‌های عملیاتی | ۳۶,۰۹۷ | ۸۴,۲۸۱ |
| سود (زیان) عملیاتی | (۱۳۴,۲۳۹) | ۵۵۳,۰۶۰ |
| هزینه‌های مالی | ۰ | ۰ |
| سایر درآمدها و هزینه‌های غیر عملیاتی | ۲,۰۷۵ | (۵,۵۸۶) |
| سود (زیان) قبل از مالیات | (۱۳۲,۱۶۴) | ۵۴۷,۴۷۴ |
| مالیات بر درآمد | ۰ | ۰ |
| سود (زیان) خالص | (۱۳۲,۱۶۴) | ۵۴۷,۴۷۴ |
| سود (زیان) پایه هر سهم (ریال): | ۰ | ۰ |
| عملیاتی | (۸۹) | ۳۸۴ |
| غیرعملیاتی | ۱ | (۴) |
| سود (زیان) پایه هر سهم | (۸۸) | ۳۸۰ |

جدول شماره ۲۵-۱ ب

 صورت وضعیت مالی
 شرکت سهامی
 بیمه آسماری

| میلیون ریال | شرح | ۱۳۹۹/۱۲/۳۰ | تجدید ارائه شده ۱۳۹۸/۱۲/۲۹ |
|-------------|---|------------|----------------------------|
| ۴,۵۰۷ | موجودی نقد | ۱۹,۷۷۳ | |
| ۵۷۷,۰۴۴ | مطالبات از بیمه‌گذاران و نمایندگان | ۹۵۴,۰۹۶ | |
| ۶,۴۲۴ | مطالبات از بیمه‌گران و بیمه‌گران اتکائی | ۱۷,۳۳۶ | |
| ۳۳,۶۷۰ | سهم بیمه‌گران اتکائی از ذخایر فنی | ۱۵,۳۷۲ | |
| ۴۱,۵۴۴ | سایر دریافتنی‌ها و پیش‌پرداخت‌ها | ۶۰,۹۲۳ | |
| ۱۱,۰۶۳ | تسهیلات اعطایی به اشخاص | ۱۲,۱۴۷ | |
| ۳۹۳,۲۰۱ | سرمایه‌گذاری در اوراق بهادار و سپرده‌های بانکی | ۷۷۲,۲۷۸ | |
| ۰ | سرمایه‌گذاری در املاک | ۰ | |
| ۰ | سایر سرمایه‌گذاری‌ها | ۰ | |
| ۰ | دارایی‌های غیر جاری نگهداری شده برای فروش | ۰ | |
| ۲۴۸,۶۸۹ | دارائی‌های ثابت مشهود | ۸۴۲,۷۱۱ | |
| ۶۵۶ | دارائی‌های نامشهود | ۳,۱۴۲ | |
| ۳,۲۷۶ | سایر دارائی‌ها | ۰ | |
| ۱,۳۲۰,۰۷۴ | جمع دارائی‌ها | ۲,۶۹۷,۷۷۸ | |
| ۶۷,۶۶۸ | بدهی به بیمه‌گذاران و نمایندگان | ۷۷,۳۸۰ | |
| ۱,۵۴۹ | بدهی به بیمه‌گران و بیمه‌گران اتکائی | ۹,۴۴۸ | |
| ۰ | مالیات پرداختنی | ۰ | |
| ۱۰۳ | سود سهام پرداختنی | ۲۲۰ | |
| ۰ | تسهیلات مالی | ۰ | |
| ۲۰,۲۸۷ | سایر پرداختنی‌ها | ۷۷,۲۳۹ | |
| ۰ | بدهی بابت بیمه عمر و مدیریت سرمایه | ۰ | |
| ۸۴,۲۸۹ | ذخیره خسارت معوق | ۹۰,۴۶۴ | |
| ۱,۲۷۱ | ذخیره ریسک‌های منقضی نشده | ۰ | |
| ۶۳۶,۱۷۷ | ذخیره حق بیمه عاید نشده و حق بیمه سنوات آتی و ذخیره ریاضی | ۱,۰۶۱,۴۷۷ | |
| ۱۲۴,۴۹۹ | سایر ذخایر فنی | ۲۲۳,۵۸۳ | |
| ۶,۷۱۹ | ذخیره مزایای پایان خدمت کارکنان | ۵,۴۲۳ | |
| ۹۴۲,۵۶۱ | جمع بدهی‌ها | ۱,۵۴۵,۲۳۴ | |
| ۲۵۰,۰۰۰ | سرمایه | ۹۰۰,۰۰۰ | |
| ۱۷,۸۰۱ | اندوخته قانونی | ۲۷,۳۰۸ | |
| ۳۵,۶۰۱ | اندوخته سرمایه‌ای | ۵۴,۶۱۵ | |
| ۰ | سایر اندوخته‌ها | ۰ | |
| ۷۴,۱۱۱ | سود (زیان) انباشته | ۱۶۵,۷۲۴ | |
| ۳۷۷,۵۱۳ | جمع حقوق مالکانه | ۱,۵۲,۵۴۴ | |
| ۱,۳۲۰,۰۷۴ | جمع بدهی‌ها و حقوق مالکانه | ۲,۶۹۷,۷۷۸ | |

جدول شماره ۲-۲۵-ب

 صورت سود و زیان
 شرکت سهامی
 بیمه آسماری

| میلیون ریال | | |
|--|----------------|----------------------------|
| شرح | ۱۳۹۹/۱۲/۳۰ | ۱۳۹۸/۱۲/۲۹ تجدید ارائه شده |
| درآمد حق بیمه ناخالص | ۲,۰۵۲,۰۱۲ | ۱,۰۷۹,۹۰۳ |
| حق بیمه اتکائی واگذاری | (۴۳,۷۶۴) | (۴۴,۷۱۱) |
| حق بیمه (خالص) سهم نگهداری | ۲,۰۰۸,۲۴۸ | ۱,۰۳۵,۱۹۲ |
| درآمد سرمایه‌گذاری‌ها از محل منابع بیمه‌ای | ۷۲,۱۵۰ | ۳۸,۴۵۰ |
| سایر درآمدهای بیمه‌ای | ۶,۲۱۱ | ۱۰,۶۷۱ |
| درآمدهای بیمه‌ای | ۷۸,۳۶۱ | ۴۹,۱۲۱ |
| خسارت و مزایای پرداختی (ناخالص) | (۱,۳۲۵,۴۹۳) | (۷۴۰,۸۲۱) |
| خسارت سهم بیمه‌گران اتکائی | ۲۱,۲۰۴ | ۵۹,۳۵۳ |
| خسارت و مزایای پرداختی خالص | (۱,۳۰۴,۲۸۹) | (۶۸۱,۴۶۸) |
| هزینه سهم مشارکت در منافع | (۳۲۴) | (۲۲۴) |
| تغییرات سایر ذخائر فنی | (۹۸,۹۸۴) | (۴۴,۲۹۹) |
| سایر هزینه‌های بیمه‌ای | (۳۴۶,۰۳۷) | (۱۷۰,۶۸۴) |
| هزینه‌های بیمه‌ای | (۴۴۵,۳۴۵) | (۲۱۵,۲۰۷) |
| سود (زیان) ناخالص فعالیت‌های بیمه‌ای | ۳۳۶,۹۷۵ | ۱۸۷,۶۳۸ |
| هزینه‌های اداری و عمومی | (۱۷۶,۸۳۳) | (۱۲۱,۶۷۹) |
| سایر درآمدها و هزینه‌های عملیاتی | ۱۷,۲۷۲ | ۱۲,۱۸۴ |
| سود (زیان) عملیاتی | ۱۷۷,۴۱۴ | ۷۸,۱۴۳ |
| هزینه‌های مالی | ۰ | ۰ |
| سایر درآمدها و هزینه‌های غیر عملیاتی | ۱۴,۲۷۰ | ۱۰,۱۶۴ |
| سود (زیان) قبل از مالیات | ۱۹۱,۶۸۴ | ۸۸,۳۰۷ |
| مالیات بر درآمد | (۱,۵۵۰) | (۱,۲۲۵) |
| سود (زیان) خالص | ۱۹۰,۱۳۴ | ۸۷,۰۸۲ |
| سود (زیان) پایه هر سهم (ریال): | ۰ | ۰ |
| عملیاتی | ۱۹۵ | ۳۰۸ |
| غیرعملیاتی | ۱۶ | ۴۱ |
| سود (زیان) پایه هر سهم | ۲۱۱ | ۳۴۸ |

جدول شماره ۱-۲۶-ب

 صورت وضعیت مالی
 مؤسسه بیمه کلپ بین
 المللی بیمه متقابل اطمینان
 متحد قشم

| میلیون ریال | شرح | ۱۳۹۹/۱۲/۳۰ | تجدید ارائه شده ۱۳۹۸/۱۲/۲۹ |
|-------------|---|------------|----------------------------|
| ۲۵۷,۴۳۲ | موجودی نقد | ۹۷,۶۷۸ | |
| ۱,۰۵۵,۴۹۲ | مطالبات از بیمه‌گذاران و نمایندگان | ۲,۰۱۱,۷۳۲ | |
| ۳۲,۶۹۲ | مطالبات از بیمه‌گران و بیمه‌گران اتکائی | ۶۸,۶۰۸ | |
| ۳۱۸,۷۶۲ | سهم بیمه‌گران اتکائی از ذخایر فنی | ۱,۲۴۷,۶۲۶ | |
| ۲۳۱,۴۲۲ | سایر دریافتی‌ها و پیش‌پرداخت‌ها | ۳۴۵,۹۳۴ | |
| ۰ | تسهیلات اعطایی به اشخاص | ۰ | |
| ۴۴۲,۲۳۷ | سرمایه‌گذاری در اوراق بهادار و سپرده‌های بانکی | ۱,۵۵۵,۲۲۹ | |
| ۰ | سرمایه‌گذاری در املاک | ۰ | |
| ۰ | سایر سرمایه‌گذاری‌ها | ۰ | |
| ۰ | دارایی‌های غیر جاری نگهداری شده برای فروش | ۰ | |
| ۸۰۵ | دارائی‌های ثابت مشهود | ۴۱۶ | |
| ۱۴۹ | دارائی‌های نامشهود | ۱۴۹ | |
| ۰ | سایر دارائی‌ها | ۰ | |
| ۲,۳۳۸,۹۹۱ | جمع دارائی‌ها | ۵,۳۲۷,۳۷۲ | |
| ۲۷,۳۹۷ | بدهی به بیمه‌گذاران و نمایندگان | ۶۹۶ | |
| ۷۰۱,۱۹۸ | بدهی به بیمه‌گران و بیمه‌گران اتکائی | ۱,۰۶۴,۹۵۹ | |
| ۰ | مالیات پرداختنی | ۰ | |
| ۰ | سود سهام پرداختنی | ۰ | |
| ۰ | تسهیلات مالی | ۰ | |
| ۱۵,۰۸۸ | سایر پرداختنی‌ها | ۱۷,۵۶۴ | |
| ۰ | بدهی بابت بیمه عمر و مدیریت سرمایه | ۰ | |
| ۳۸۶,۳۴۰ | ذخیره خسارت معوق | ۱,۷۴۵,۵۸۳ | |
| ۰ | ذخیره ریسک‌های منقضی نشده | ۰ | |
| ۴۲۰,۹۳۸ | ذخیره حق بیمه عاید نشده و حق بیمه سنوات آتی و ذخیره ریاضی | ۹۸۸,۹۲۵ | |
| ۰ | سایر ذخایر فنی | ۰ | |
| ۱۶,۷۲۰ | ذخیره مزایای پایان خدمت کارکنان | ۱۷,۷۰۲ | |
| ۱,۵۶۷,۶۸۱ | جمع بدهی‌ها | ۳,۸۳۵,۴۲۹ | |
| ۱۰۰,۰۰۰ | سرمایه | ۱۰۰,۰۰۰ | |
| ۱,۰۰۰ | اندوخته قانونی | ۱,۰۰۰ | |
| ۶,۴۴۸ | اندوخته سرمایه‌ای | ۶,۴۴۸ | |
| ۰ | سایر اندوخته‌ها | ۰ | |
| ۲۱,۶۲۸ | سود (زیان) انباشته | ۱,۴۰۱ | |
| ۷۷۱,۳۱۰ | جمع حقوق مالکانه | ۱,۴۹۱,۹۴۳ | |
| ۲,۳۳۸,۹۹۱ | جمع بدهی‌ها و حقوق مالکانه | ۵,۳۲۷,۳۷۲ | |

جدول شماره ۲-۲۶-ب

صورت سود و زیان مؤسسه بیمه کلوپ بین المللی بیمه متقابل اطمینان متحد قشم

| میلیون ریال | | |
|--|-------------|----------------------------|
| شرح | ۱۳۹۹/۱۲/۳۰ | ۱۳۹۸/۱۲/۲۹ تجدید ارائه شده |
| درآمد حق بیمه ناخالص | ۱,۵۴۷,۴۵۳ | ۶۳۸,۳۶۹ |
| حق بیمه اتکائی واگذاری | (۱,۰۶۴,۶۶۵) | (۷۳۱,۴۸۸) |
| حق بیمه (خالص) سهم نگهداری | ۴۸۲,۷۸۸ | (۹۳,۱۱۹) |
| درآمد سرمایه‌گذاری‌ها از محل منابع بیمه‌ای | ۰ | ۰ |
| سایر درآمدهای بیمه‌ای | ۳,۲۰۳ | ۴۵,۷۷۶ |
| درآمدهای بیمه‌ای | ۳,۲۰۳ | ۴۵,۷۷۶ |
| خسارت و مزایای پرداختی (ناخالص) | (۱,۴۵۱,۸۱۰) | ۲۳۴,۰۴۲ |
| خسارت سهم بیمه‌گران اتکائی | ۹۷۰,۸۳۸ | (۱۵۸,۸۹۹) |
| خسارت و مزایای پرداختی خالص | (۴۸۰,۹۷۲) | ۷۵,۱۴۳ |
| هزینه سهم مشارکت در منافع | ۰ | ۰ |
| تغییرات سایر ذخائر فنی | ۰ | ۰ |
| سایر هزینه‌های بیمه‌ای | (۵,۰۱۹) | (۲۷,۸۰۰) |
| هزینه‌های بیمه‌ای | (۵,۰۱۹) | (۲۷,۸۰۰) |
| سود (زیان) ناخالص فعالیت‌های بیمه‌ای | ۰ | ۰ |
| هزینه‌های اداری و عمومی | (۶۴,۶۴۰) | (۵۲,۵۲۶) |
| سایر درآمدها و هزینه‌های عملیاتی | ۰ | ۰ |
| سود (زیان) عملیاتی | (۶۴,۶۴۰) | (۵۲,۵۲۶) |
| هزینه‌های مالی | ۰ | ۰ |
| سایر درآمدها و هزینه‌های غیر عملیاتی | ۴۴,۴۱۳ | ۱۷,۴۴۹ |
| سود (زیان) قبل از مالیات | (۲۰,۲۲۷) | (۳۵,۰۷۷) |
| مالیات بر درآمد | ۰ | ۰ |
| سود (زیان) خالص | (۲۰,۲۲۷) | (۳۵,۰۷۷) |
| سود (زیان) پایه هر سهم (ریال): | ۰ | ۰ |
| عملیاتی | ۰ | ۰ |
| غیرعملیاتی | ۰ | ۰ |
| سود (زیان) پایه هر سهم | ۰ | ۰ |

جدول شماره ۱-۲۷ ب

 صورت وضعیت مالی
 شرکت سهامی
 بیمه تعاون

| میلیون ریال | شرح | ۱۳۹۹/۱۲/۳۰ | تجدید ارائه شده ۱۳۹۸/۱۲/۲۹ |
|------------------|---|------------------|----------------------------|
| ۴۲۹,۷۶۲ | موجودی نقد | ۲۸۴,۲۱۱ | |
| ۲,۴۳۵,۲۷۶ | مطالبات از بیمه‌گذاران و نمایندگان | ۳,۶۶۹,۹۴۷ | |
| ۰ | مطالبات از بیمه‌گران و بیمه‌گران اتکائی | ۰ | |
| ۵۵۱,۰۱۱ | سهم بیمه‌گران اتکائی از ذخایر فنی | ۸۲۶,۳۶۳ | |
| ۱۱۴,۶۸۷ | سایر دریافتنی‌ها و پیش‌پرداخت‌ها | ۲۱۴,۵۱۰ | |
| ۲۵,۰۵۹ | تسهیلات اعطایی به اشخاص | ۲۱,۸۲۶ | |
| ۱,۶۲۰,۶۳۰ | سرمایه‌گذاری در اوراق بهادار و سپرده‌های بانکی | ۲,۶۳۰,۵۸۹ | |
| ۰ | سرمایه‌گذاری در املاک | ۰ | |
| ۰ | سایر سرمایه‌گذاری‌ها | ۰ | |
| ۰ | دارایی‌های غیر جاری نگهداری شده برای فروش | ۰ | |
| ۱۲۹,۵۳۵ | دارائی‌های ثابت مشهود | ۸۹۲,۰۹۵ | |
| ۷۰۸ | دارائی‌های نامشهود | ۱,۵۴۰ | |
| ۲۴۴,۵۳۹ | سایر دارائی‌ها | ۲۰۷,۴۳۴ | |
| ۵,۵۵۱,۲۰۷ | جمع دارائی‌ها | ۸,۷۴۸,۵۱۵ | |
| ۱۱۵,۰۸۴ | بدهی به بیمه‌گذاران و نمایندگان | ۲۸۳,۳۱۲ | |
| ۳۹۲,۸۷۷ | بدهی به بیمه‌گران و بیمه‌گران اتکائی | ۵۴۴,۷۰۳ | |
| ۸۰ | مالیات پرداختنی | ۸۰ | |
| ۱۴,۵۹۴ | سود سهام پرداختنی | ۱۴,۴۲۵ | |
| ۴۷۶ | تسهیلات مالی | ۵۰۰,۰۰۰ | |
| ۵۰۰,۰۱۹ | سایر پرداختنی‌ها | ۶۸۱,۸۵۹ | |
| ۰ | بدهی بابت بیمه عمر و مدیریت سرمایه | ۰ | |
| ۶۰۳,۸۷۶ | ذخیره خسارت معوق | ۸۹۲,۲۱۰ | |
| ۴۶,۹۵۰ | ذخیره ریسک‌های منقضی نشده | ۱۲۰,۲۲۹ | |
| ۱,۸۷۶,۶۷۶ | ذخیره حق بیمه عاید نشده و حق بیمه سنوات آتی و ذخیره ریاضی | ۲,۹۷۴,۶۵۷ | |
| ۳۱۰,۷۸۲ | سایر ذخایر فنی | ۴۹۷,۳۴۵ | |
| ۲۹,۵۵۷ | ذخیره مزایای پایان خدمت کارکنان | ۳۹,۱۱۹ | |
| ۳,۸۹۰,۹۷۱ | جمع بدهی‌ها | ۶,۵۴۷,۹۴۰ | |
| ۱,۵۰۰,۰۰۰ | سرمایه | ۱,۵۰۰,۰۰۰ | |
| ۲۴,۷۹۲ | اندوخته قانونی | ۵۲,۵۵۹ | |
| ۱۷,۸۴۲ | اندوخته سرمایه‌ای | ۷۳,۳۷۶ | |
| ۰ | سایر اندوخته‌ها | ۰ | |
| ۱۱۷,۶۰۲ | سود (زیان) انباشته | ۵۷۴,۶۴۰ | |
| ۱,۶۶۰,۲۳۶ | جمع حقوق مالکانه | ۲,۲۰۰,۵۷۵ | |
| ۵,۵۵۱,۲۰۷ | جمع بدهی‌ها و حقوق مالکانه | ۸,۷۴۸,۵۱۵ | |

جدول شماره ۲-۲۷-ب

 صورت سود و زیان
 شرکت سهامی
 بیمه تعاون

| میلیون ریال | | |
|--|-------------|----------------------------|
| شرح | ۱۳۹۹/۱۲/۳۰ | ۱۳۹۸/۱۲/۲۹ تجدید ارائه شده |
| درآمد حق بیمه ناخالص | ۵,۱۴۷,۸۰۲ | ۲,۸۲۸,۰۴۰ |
| حق بیمه اتکائی واگذاری | (۸۳۸,۳۲۳) | (۴۹۴,۲۲۹) |
| حق بیمه (خالص) سهم نگهداری | ۴,۳۰۹,۴۷۹ | ۲,۳۳۳,۸۱۱ |
| درآمد سرمایه‌گذاری‌ها از محل منابع بیمه‌ای | ۴۸۴,۱۱۴ | ۸۳,۹۰۵ |
| سایر درآمدهای بیمه‌ای | ۱۹۶,۳۴۶ | ۱۳۳,۵۰۸ |
| درآمدهای بیمه‌ای | ۶۸۰,۴۶۰ | ۲۱۷,۴۱۳ |
| خسارت و مزایای پرداختی (ناخالص) | (۳,۶۹۶,۳۳۹) | (۱,۹۵۱,۷۵۱) |
| خسارت سهم بیمه‌گران اتکائی | ۶۰۷,۷۵۵ | ۳۱۱,۶۷۲ |
| خسارت و مزایای پرداختی خالص | (۳,۰۸۸,۵۸۴) | (۱,۶۴۰,۰۷۹) |
| هزینه سهم مشارکت در منافع | (۲,۵۴۸) | (۱۱,۸۸۹) |
| تغییرات سایر ذخائر فنی | (۱۸۴,۰۱۵) | (۱۱۹,۵۶۴) |
| سایر هزینه‌های بیمه‌ای | (۹۶۲,۵۳۰) | (۴۷۱,۸۵۸) |
| هزینه‌های بیمه‌ای | (۱,۱۴۹,۰۹۳) | (۶۰۳,۳۱۱) |
| سود (زیان) ناخالص فعالیت‌های بیمه‌ای | ۷۵۲,۲۶۱ | ۳۰۷,۸۳۴ |
| هزینه‌های اداری و عمومی | (۶۱۳,۳۷۸) | (۴۱۵,۶۳۰) |
| سایر درآمدها و هزینه‌های عملیاتی | ۴۰۷,۰۸۲ | ۱۸۸,۲۲۴ |
| سود (زیان) عملیاتی | ۵۴۵,۹۶۵ | ۸۰,۴۲۸ |
| هزینه‌های مالی | (۷,۵۴۳) | (۷,۰۲۱) |
| سایر درآمدها و هزینه‌های غیر عملیاتی | ۱۶,۹۱۷ | ۸,۴۸۸ |
| سود (زیان) قبل از مالیات | ۵۵۵,۳۳۹ | ۸۱,۸۹۵ |
| مالیات بر درآمد | ۰ | (۱,۱۸۵) |
| سود (زیان) خالص | ۵۵۵,۳۳۹ | ۸۰,۷۱۰ |
| سود (زیان) پایه هر سهم (ریال): | ۰ | ۰ |
| عملیاتی | ۳۶۴ | ۱۱۵ |
| غیرعملیاتی | ۶ | ۲ |
| سود (زیان) پایه هر سهم | ۳۷۰ | ۱۱۷ |

جدول شماره ۲۸-۱ ب

 صورت وضعیت مالی
 شرکت سهامی
 بیمه سرمد

| میلیون ریال | | |
|-------------------------------|------------|---|
| تجدید ارائه شده ۱۳۹۸/۱۲/۲۹ | ۱۳۹۹/۱۲/۳۰ | شرح |
| ۷۴,۸۹۳ | ۱۰۵,۵۰۱ | موجودی نقد |
| ۴,۸۸۴,۶۹۹ | ۸,۱۳۴,۱۷۲ | مطالبات از بیمه‌گذاران و نمایندگان |
| ۳۰,۰۹۸ | ۳۵,۹۸۸ | مطالبات از بیمه‌گران و بیمه‌گران اتکائی |
| ۱,۵۶۸,۴۱۸ | ۳,۳۳۶,۲۲۶ | سهم بیمه‌گران اتکائی از ذخایر فنی |
| ۵۲۲,۰۱۲ | ۹۱۵,۵۲۵ | سایر دریافتنی‌ها و پیش‌پرداخت‌ها |
| ۱۸۹,۶۹۵ | ۲۴۵,۴۲۱ | تسهیلات اعطایی به اشخاص |
| ۴,۰۵۱,۸۵۱ | ۶,۵۰۵,۰۱۰ | سرمایه‌گذاری در اوراق بهادار و سپرده‌های بانکی |
| ۱۳۲,۰۰۰ | ۱,۵۱۹,۲۸۸ | سرمایه‌گذاری در املاک |
| ۰ | ۰ | سایر سرمایه‌گذاری‌ها |
| ۰ | ۰ | دارایی‌های غیر جاری نگهداری شده برای فروش |
| ۱,۱۳۹,۶۸۸ | ۲,۳۳۹,۷۷۶ | دارائی‌های ثابت مشهود |
| ۵,۱۵۴ | ۳۰,۸۷۲ | دارائی‌های نامشهود |
| ۰ | ۰ | سایر دارائی‌ها |
| ۱۲,۵۹۸,۵۰۶ | ۲۳,۱۶۷,۷۷۹ | جمع دارائی‌ها |
| ۷۶۱,۳۱۲ | ۳۸۷,۶۳۲ | بدهی به بیمه‌گذاران و نمایندگان |
| ۶۶۸,۴۱۲ | ۱,۲۵۸,۷۹۳ | بدهی به بیمه‌گران و بیمه‌گران اتکائی |
| ۱۰,۰۰۰ | ۰ | مالیات پرداختنی |
| ۸,۴۳۷ | ۸,۴۱۲ | سود سهام پرداختنی |
| ۲۱۹,۱۲۵ | ۸۶۳,۱۷۰ | تسهیلات مالی |
| ۳۴۵,۱۳۲ | ۱,۲۲۱,۵۵۳ | سایر پرداختنی‌ها |
| ۰ | ۰ | بدهی بابت بیمه عمر و مدیریت سرمایه |
| ۱,۲۵۷,۷۴۴ | ۱,۶۴۸,۲۵۰ | ذخیره خسارت معوق |
| ۳۳۴,۳۱۳ | ۱۵۲,۷۱۱ | ذخیره ریسک‌های منقضی نشده |
| ۵,۴۶۸,۱۵۶ | ۱۱,۴۷۷,۳۳۴ | ذخیره حق بیمه عاید نشده و حق بیمه سنوات آتی و ذخیره ریاضی |
| ۶۷۶,۷۲۴ | ۱,۳۹۶,۵۸۹ | سایر ذخایر فنی |
| ۴۸,۱۶۳ | ۷۶,۳۳۰ | ذخیره مزایای پایان خدمت کارکنان |
| ۹,۷۹۷,۵۱۷ | ۱۸,۴۹۰,۷۷۴ | جمع بدهی‌ها |
| ۱,۵۰۰,۰۰۰ | ۲,۵۰۰,۰۰۰ | سرمایه |
| ۹۱,۰۵۵ | ۱۸۷,۴۸۱ | اندوخته قانونی |
| ۱۸۲,۱۱۱ | ۳۷۴,۹۶۳ | اندوخته سرمایه‌ای |
| ۰ | ۰ | سایر اندوخته‌ها |
| ۴۲۷,۸۲۳ | ۱,۶۱۴,۵۶۱ | سود (زیان) انباشته |
| ۲,۸۰۰,۹۸۹ | ۴,۶۷۷,۰۰۴ | جمع حقوق مالکانه |
| ۱۲,۵۹۸,۵۰۶ | ۲۳,۱۶۷,۷۷۹ | جمع بدهی‌ها و حقوق مالکانه |

جدول شماره ۲-۲۸-ب

 صورت سود و زیان
 شرکت سهامی
 بیمه سرمد

| میلیون ریال | | |
|--|-------------|----------------------------|
| شرح | ۱۳۹۹/۱۲/۳۰ | ۱۳۹۸/۱۲/۲۹ تجدید ارائه شده |
| درآمد حق بیمه ناخالص | ۱۰,۵۲۲,۸۶۸ | ۷,۲۸۷,۴۶۶ |
| حق بیمه اتکائی واگذاری | (۲,۱۳۸,۲۴۸) | (۱,۵۵۵,۳۹۷) |
| حق بیمه (خالص) سهم نگهداری | ۸,۳۸۴,۶۲۰ | ۵,۷۳۲,۰۷۰ |
| درآمد سرمایه‌گذاری‌ها از محل منابع بیمه‌ای | ۱,۸۵۰,۷۴۲ | ۸۴۱,۲۱۲ |
| سایر درآمدهای بیمه‌ای | ۵۸۲,۴۰۲ | ۴۸۰,۸۷۶ |
| درآمدهای بیمه‌ای | ۲,۴۳۳,۱۴۳ | ۱,۳۲۲,۰۸۸ |
| خسارت و مزایای پرداختی (ناخالص) | (۷,۳۶۱,۹۵۸) | (۶,۱۳۳,۷۷۶) |
| خسارت سهم بیمه‌گران اتکائی | ۱,۶۲۸,۱۵۷ | ۱,۰۷۵,۷۸۵ |
| خسارت و مزایای پرداختی خالص | (۵,۷۳۳,۸۰۱) | (۵,۰۵۷,۹۹۱) |
| هزینه سهم مشارکت در منافع | (۱۴۹,۴۵۶) | (۵۴,۵۸۹) |
| تغییرات سایر ذخائر فنی | (۶۲۸,۷۹۳) | (۲۳۴,۹۵۶) |
| سایر هزینه‌های بیمه‌ای | (۱,۷۱۶,۰۵۶) | (۶۵۷,۴۹۷) |
| هزینه‌های بیمه‌ای | (۲,۴۹۴,۳۰۵) | (۹۴۷,۰۴۲) |
| سود (زیان) ناخالص فعالیت‌های بیمه‌ای | ۲,۵۸۹,۶۵۷ | ۱,۰۴۹,۱۲۵ |
| هزینه‌های اداری و عمومی | (۱,۹۶۴,۳۵۵) | (۱,۰۹۶,۶۲۵) |
| سایر درآمدها و هزینه‌های عملیاتی | ۱,۱۸۲,۲۱۹ | ۵۴۷,۳۹۱ |
| سود (زیان) عملیاتی | ۱,۸۰۷,۵۲۲ | ۴۹۹,۸۹۱ |
| هزینه‌های مالی | (۴۵,۹۲۷) | (۳۱,۳۱۶) |
| سایر درآمدها و هزینه‌های غیر عملیاتی | ۲۰۰,۰۶۲ | ۲,۱۱۶ |
| سود (زیان) قبل از مالیات | ۱,۹۶۱,۶۵۷ | ۴۷۰,۶۹۱ |
| مالیات بر درآمد | (۳۳,۱۴۱) | (۱۰,۰۰۰) |
| سود (زیان) خالص | ۱,۹۲۸,۵۱۶ | ۴۶۰,۶۹۱ |
| سود (زیان) پایه هر سهم (ریال): | ۰ | ۰ |
| عملیاتی | ۷۲۲ | ۲۵۸ |
| غیرعملیاتی | ۶۳ | (۱۵) |
| سود (زیان) پایه هر سهم | ۷۸۵ | ۲۴۲ |

جدول شماره ۱-۲۹-ب

 صورت وضعیت مالی
 شرکت سهامی
 بیمه تجارت نو

| میلیون ریال | ۱۳۹۹/۱۲/۳۰ | شرح |
|-------------|------------|---|
| ۵۶۳,۱۹۵ | ۱,۱۶۳,۲۰۷ | موجودی نقد |
| ۳,۰۲۲,۵۹۱ | ۵,۸۳۳,۲۳۸ | مطالبات از بیمه‌گذاران و نمایندگان |
| ۱۳,۲۹۰ | ۱۷,۶۹۵ | مطالبات از بیمه‌گران و بیمه‌گران اتکائی |
| ۱,۰۳۴,۱۸۰ | ۲,۲۷۷,۶۴۶ | سهم بیمه‌گران اتکائی از ذخایر فنی |
| ۴۳۵,۳۹۶ | ۱,۱۸۶,۳۸۹ | سایر دریافتنی‌ها و پیش‌پرداخت‌ها |
| ۱۴,۳۰۲ | ۱۶,۶۴۵ | تسهیلات اعطایی به اشخاص |
| ۳,۳۱۰,۹۸۰ | ۴,۹۲۲,۷۳۳ | سرمایه‌گذاری در اوراق بهادار و سپرده‌های بانکی |
| ۲۸۹,۲۱۱ | ۱,۰۱۰,۹۸۲ | سرمایه‌گذاری در املاک |
| ۰ | ۰ | سایر سرمایه‌گذاری‌ها |
| ۰ | ۰ | دارایی‌های غیر جاری نگهداری شده برای فروش |
| ۹۰۹,۲۸۷ | ۸۴۹,۳۲۱ | دارائی‌های ثابت مشهود |
| ۴,۴۵۹ | ۳۰,۸۰۵ | دارائی‌های نامشهود |
| ۰ | ۰ | سایر دارائی‌ها |
| ۹,۵۹۶,۸۹۱ | ۱۷,۳۰۸,۶۶۱ | جمع دارائی‌ها |
| ۳۲۳,۹۱۳ | ۳۶۹,۳۳۳ | بدهی به بیمه‌گذاران و نمایندگان |
| ۱,۰۲۴,۹۶۹ | ۱,۲۶۳,۴۴۴ | بدهی به بیمه‌گران و بیمه‌گران اتکائی |
| ۰ | ۱۱۸,۱۷۵ | مالیات پرداختنی |
| ۵۳,۶۵۶ | ۴۴,۰۰۱ | سود سهام پرداختنی |
| ۰ | ۰ | تسهیلات مالی |
| ۵۳۵,۱۴۶ | ۱,۳۰۰,۵۴۵ | سایر پرداختنی‌ها |
| ۰ | ۰ | بدهی بابت بیمه عمر و مدیریت سرمایه |
| ۱,۳۱۴,۸۶۰ | ۱,۸۳۱,۴۳۷ | ذخیره خسارت معوق |
| ۳۸,۲۸۳ | ۱۲۰,۵۳۴ | ذخیره ریسک‌های منقضی نشده |
| ۲,۶۹۷,۶۱۸ | ۵,۰۳۳,۹۵۸ | ذخیره حق بیمه عاید نشده و حق بیمه سنوات آتی و ذخیره ریاضی |
| ۲۵۴,۷۷۲ | ۶۸۴,۶۳۴ | سایر ذخایر فنی |
| ۲۵,۱۶۹ | ۶۰,۱۵۰ | ذخیره مزایای پایان خدمت کارکنان |
| ۶,۲۶۸,۳۸۶ | ۱۰,۸۲۶,۲۱۱ | جمع بدهی‌ها |
| ۱,۵۷۰,۰۰۰ | ۳,۰۰۰,۰۰۰ | سرمایه |
| ۱۲۸,۲۱۲ | ۳۰۰,۰۰۰ | اندوخته قانونی |
| ۲۵۶,۴۲۵ | ۳۷۷,۸۳۳ | اندوخته سرمایه‌ای |
| ۰ | ۰ | سایر اندوخته‌ها |
| ۱,۳۷۳,۸۶۸ | ۳,۱۳۰,۶۸۸ | سود (زیان) انباشته |
| ۳,۳۲۸,۵۰۵ | ۶,۴۸۲,۴۵۰ | جمع حقوق مالکانه |
| ۹,۵۹۶,۸۹۱ | ۱۷,۳۰۸,۶۶۱ | جمع بدهی‌ها و حقوق مالکانه |

جدول شماره ۲-۲۹-ب

 صورت سود و زیان
 شرکت سهامی
 بیمه تجارت نو

| میلیون ریال | | |
|--|-------------|----------------------------|
| شرح | ۱۳۹۹/۱۲/۳۰ | ۱۳۹۸/۱۲/۲۹ تجدید ارائه شده |
| درآمد حق بیمه ناخالص | ۸,۷۲۱,۷۴۹ | ۴,۹۱۸,۰۲۳ |
| حق بیمه اتکائی واگذاری | (۱,۹۸۱,۸۰۴) | (۱,۱۷۴,۹۱۳) |
| حق بیمه (خالص) سهم نگهداری | ۶,۷۳۹,۹۴۵ | ۳,۷۴۳,۱۱۰ |
| درآمد سرمایه‌گذاری‌ها از محل منابع بیمه‌ای | ۱,۱۸۳,۰۷۷ | ۷۶۶,۱۳۵ |
| سایر درآمدهای بیمه‌ای | ۴۹۱,۳۳۶ | ۲۳۷,۸۸۹ |
| درآمدهای بیمه‌ای | ۱,۶۷۴,۴۱۳ | ۱,۰۰۴,۰۲۴ |
| خسارت و مزایای پرداختی (ناخالص) | (۵,۰۱۹,۸۳۶) | (۳,۹۱۱,۲۰۷) |
| خسارت سهم بیمه‌گران اتکائی | ۱,۲۵۰,۶۲۲ | ۱,۲۳۳,۵۰۷ |
| خسارت و مزایای پرداختی خالص | (۳,۷۶۹,۲۱۴) | (۲,۶۷۷,۷۰۰) |
| هزینه سهم مشارکت در منافع | (۵۹,۰۰۳) | (۲۰,۱۷۶) |
| تغییرات سایر ذخائر فنی | (۳۷۰,۸۵۹) | (۶۳,۶۸۳) |
| سایر هزینه‌های بیمه‌ای | (۱,۲۹۲,۱۷۰) | (۸۱۷,۱۸۱) |
| هزینه‌های بیمه‌ای | (۱,۷۲۲,۰۳۲) | (۹۰۱,۰۴۰) |
| سود (زیان) ناخالص فعالیت‌های بیمه‌ای | ۲,۹۲۳,۱۱۲ | ۱,۱۶۸,۳۹۴ |
| هزینه‌های اداری و عمومی | (۱,۰۹۰,۴۱۹) | (۵۷۷,۶۲۹) |
| سایر درآمدها و هزینه‌های عملیاتی | ۱,۲۳۱,۴۹۰ | ۶۱۱,۳۶۵ |
| سود (زیان) عملیاتی | ۳,۰۶۴,۱۸۳ | ۱,۲۰۲,۱۳۰ |
| هزینه‌های مالی | (۲۴,۱۱۸) | (۱۸,۰۶۰) |
| سایر درآمدها و هزینه‌های غیر عملیاتی | ۷۰۳,۵۱۸ | ۱۰۷,۹۹۷ |
| سود (زیان) قبل از مالیات | ۳,۷۴۳,۵۸۳ | ۱,۲۹۲,۰۶۷ |
| مالیات بر درآمد | (۱۲۲,۲۶۷) | (۶,۳۷۶) |
| سود (زیان) خالص | ۳,۶۲۱,۳۱۶ | ۱,۲۸۵,۶۹۱ |
| سود (زیان) پایه هر سهم (ریال): | ۰ | ۰ |
| عملیاتی | ۹۹۰ | ۴۱۳ |
| غیرعملیاتی | ۲۲۹ | ۳۱ |
| سود (زیان) پایه هر سهم | ۱,۲۱۹ | ۴۴۴ |

جدول شماره ۱-۳-ب

 صورت وضعیت مالی
 شرکت سهامی
 بیمه زندگی خاورمیانه

| میلیون ریال | | |
|-------------------------------|------------|---|
| تجدید ارائه شده ۱۳۹۸/۱۲/۲۹ | ۱۳۹۹/۱۲/۳۰ | شرح |
| ۱۷,۲۹۲ | ۲۰,۶۱۱ | موجودی نقد |
| ۳۲,۵۴۳ | ۱۶,۹۰۸ | مطالبات از بیمه‌گذاران و نمایندگان |
| ۲۰,۸۶۴ | ۸۴,۰۵۶ | مطالبات از بیمه‌گران و بیمه‌گران اتکائی |
| ۴۰,۵۲۸ | ۱۷۰,۵۲۰ | سهم بیمه‌گران اتکائی از ذخایر فنی |
| ۸۲,۲۹۹ | ۱۶۷,۷۴۹ | سایر دریافتی‌ها و پیش‌پرداخت‌ها |
| ۰ | ۰ | تسهیلات اعطایی به اشخاص |
| ۱,۳۵۲,۴۵۹ | ۲,۷۵۴,۵۹۳ | سرمایه‌گذاری در اوراق بهادار و سپرده‌های بانکی |
| ۰ | ۰ | سرمایه‌گذاری در املاک |
| ۰ | ۰ | سایر سرمایه‌گذاری‌ها |
| ۰ | ۰ | دارایی‌های غیر جاری نگهداری شده برای فروش |
| ۱۷۹,۶۱۲ | ۲۰۴,۶۶۷ | دارائی‌های ثابت مشهود |
| ۳۲,۶۴۳ | ۲۶,۴۰۷ | دارائی‌های نامشهود |
| ۰ | ۰ | سایر دارائی‌ها |
| ۱,۷۵۸,۲۴۰ | ۳,۶۲۶,۵۱۱ | جمع دارائی‌ها |
| ۴,۹۰۴ | ۱۸,۶۲۲ | بدهی به بیمه‌گذاران و نمایندگان |
| ۴۴,۶۹۶ | ۱۴۱,۶۵۶ | بدهی به بیمه‌گران و بیمه‌گران اتکائی |
| ۰ | ۰ | مالیات پرداختنی |
| ۳,۲۲۰ | ۱۸,۳۲۱ | سود سهام پرداختنی |
| ۰ | ۰ | تسهیلات مالی |
| ۲۰,۵۱۵ | ۷۱,۱۷۲ | سایر پرداختنی‌ها |
| ۰ | ۰ | بدهی بابت بیمه عمر و مدیریت سرمایه |
| ۳,۹۴۱ | ۲۰,۹۳۷ | ذخیره خسارت معوق |
| ۰ | ۰ | ذخیره ریسک‌های منقضی نشده |
| ۱۶۴,۴۵۷ | ۷۵۸,۴۹۲ | ذخیره حق بیمه عاید نشده و حق بیمه سنوات آتی و ذخیره ریاضی |
| ۱۱,۱۰۳ | ۱۸۵,۹۰۹ | سایر ذخایر فنی |
| ۶,۶۹۷ | ۱۰,۲۷۳ | ذخیره مزایای پایان خدمت کارکنان |
| ۲۵۹,۵۳۳ | ۱,۲۲۵,۳۸۲ | جمع بدهی‌ها |
| ۱,۲۰۰,۰۰۰ | ۱,۲۰۰,۰۰۰ | سرمایه |
| ۲۲,۸۵۶ | ۷۹,۶۱۷ | اندوخته قانونی |
| ۴۵,۷۱۲ | ۱۵۹,۲۳۴ | اندوخته سرمایه‌ای |
| ۰ | ۰ | سایر اندوخته‌ها |
| ۲۳۰,۱۳۹ | ۱,۰۵۵,۸۸۸ | سود (زیان) انباشته |
| ۱,۴۹۸,۷۰۷ | ۲,۴۰۱,۱۲۹ | جمع حقوق مالکانه |
| ۱,۷۵۸,۲۴۰ | ۳,۶۲۶,۵۱۱ | جمع بدهی‌ها و حقوق مالکانه |

جدول شماره ۲-۳۰ ب

 صورت سود و زیان
 شرکت سهامی
 بیمه زندگی خاورمیانه

| میلیون ریال | | |
|--|------------------|----------------------------|
| شرح | ۱۳۹۹/۱۲/۳۰ | ۱۳۹۸/۱۲/۲۹ تجدید ارائه شده |
| درآمد حق بیمه ناخالص | ۳۶۲,۰۲۹ | ۱۵۲,۱۲۸ |
| حق بیمه اتکائی واگذاری | (۷۶,۳۷۵) | (۳۲,۰۹۱) |
| حق بیمه (خالص) سهم نگهداری | ۲۸۵,۶۵۴ | ۱۲۰,۰۳۷ |
| درآمد سرمایه‌گذاری‌ها از محل منابع بیمه‌ای | ۳۲۴,۲۴۲ | ۲۳,۶۷۵ |
| سایر درآمدهای بیمه‌ای | ۳۷,۸۶۷ | ۹,۴۲۸ |
| درآمدهای بیمه‌ای | ۳۶۲,۱۰۹ | ۳۳,۱۰۳ |
| خسارت و مزایای پرداختی (ناخالص) | (۱۱۲,۰۱۶) | (۳۲,۴۵۲) |
| خسارت سهم بیمه‌گران اتکائی | ۲۳,۸۵۶ | ۵,۹۹۹ |
| خسارت و مزایای پرداختی خالص | (۸۸,۱۶۰) | (۲۶,۴۵۳) |
| هزینه سهم مشارکت در منافع | (۱۶۷,۳۳۷) | (۳,۷۵۵) |
| تغییرات سایر ذخائر فنی | (۷,۴۶۸) | (۴,۲۷۳) |
| سایر هزینه‌های بیمه‌ای | (۲۰۵,۹۴۶) | (۳۸,۳۵۴) |
| هزینه‌های بیمه‌ای | (۳۸۰,۷۵۱) | (۴۶,۳۸۲) |
| سود (زیان) ناخالص فعالیت‌های بیمه‌ای | ۱۷۸,۸۵۲ | ۸۰,۳۰۵ |
| هزینه‌های اداری و عمومی | (۱۷۳,۷۷۶) | (۱۱۳,۸۸۳) |
| سایر درآمدها و هزینه‌های عملیاتی | ۱,۱۲۵,۳۹۱ | ۲۷۷,۲۳۸ |
| سود (زیان) عملیاتی | ۱,۱۳۰,۴۶۷ | ۲۴۳,۶۶۰ |
| هزینه‌های مالی | ۰ | ۰ |
| سایر درآمدها و هزینه‌های غیر عملیاتی | ۵,۴۵۶ | ۱۷,۲۹۲ |
| سود (زیان) قبل از مالیات | ۱,۱۳۵,۹۲۳ | ۲۶۰,۹۵۲ |
| مالیات بر درآمد | (۷۰۰) | ۰ |
| سود (زیان) خالص | ۱,۱۳۵,۲۲۳ | ۲۶۰,۹۵۲ |
| سود (زیان) پایه هر سهم (ریال): | ۰ | ۰ |
| عملیاتی | ۹۴۴ | ۲۰۳ |
| غیرعملیاتی | ۵ | ۱۴ |
| سود (زیان) پایه هر سهم | ۹۴۸ | ۲۱۷ |

جدول شماره ۳۱-۱ ب

 صورت وضعیت مالی
 شرکت سهامی
 بیمه حکمت صبا

| میلیون ریال | شرح | ۱۳۹۹/۱۲/۳۰ | تجدید ارائه شده ۱۳۹۸/۱۲/۲۹ |
|-------------|---|------------|-------------------------------|
| ۷,۷۶۵ | موجودی نقد | ۱۰,۱۴۴ | |
| ۱,۲۸۱,۰۱۸ | مطالبات از بیمه‌گذاران و نمایندگان | ۱,۹۴۷,۹۷۹ | |
| ۰ | مطالبات از بیمه‌گران و بیمه‌گران اتکائی | ۰ | |
| ۱۵۹,۴۶۶ | سهم بیمه‌گران اتکائی از ذخایر فنی | ۳۰۲,۰۹۷ | |
| ۶۵,۷۰۰ | سایر دریافتنی‌ها و پیش‌پرداخت‌ها | ۱۱۱,۹۰۰ | |
| ۰ | تسهیلات اعطایی به اشخاص | ۰ | |
| ۸۵۱,۲۵۳ | سرمایه‌گذاری در اوراق بهادار و سپرده‌های بانکی | ۸۷۶,۵۹۳ | |
| ۰ | سرمایه‌گذاری در املاک | ۰ | |
| ۰ | سایر سرمایه‌گذاری‌ها | ۰ | |
| ۰ | دارایی‌های غیر جاری نگهداری شده برای فروش | ۰ | |
| ۶۵۹,۸۰۱ | دارائی‌های ثابت مشهود | ۶۹۸,۳۴۲ | |
| ۱۲,۸۰۴ | دارائی‌های نامشهود | ۲۷,۴۰۵ | |
| ۲,۸۳۱ | سایر دارائی‌ها | ۳,۲۹۸ | |
| ۳,۰۴۰,۶۳۸ | جمع دارائی‌ها | ۳,۹۷۷,۷۵۸ | |
| ۸۵,۴۰۳ | بدهی به بیمه‌گذاران و نمایندگان | ۱۱۹,۸۳۶ | |
| ۱۱۷,۷۲۵ | بدهی به بیمه‌گران و بیمه‌گران اتکائی | ۱۱۹,۸۶۸ | |
| ۰ | مالیات پرداختنی | ۰ | |
| ۵,۲۱۹ | سود سهام پرداختنی | ۲,۸۸۶ | |
| ۰ | تسهیلات مالی | ۰ | |
| ۱۳۰,۲۶۵ | سایر پرداختنی‌ها | ۲۳۵,۹۶۶ | |
| ۰ | بدهی بابت بیمه عمر و مدیریت سرمایه | ۰ | |
| ۱۷۵,۵۸۹ | ذخیره خسارت معوق | ۳۴۴,۹۵۳ | |
| ۱۷,۹۳۵ | ذخیره ریسک‌های منقضی نشده | ۲۳,۰۲۲ | |
| ۹۰۴,۶۱۰ | ذخیره حق بیمه عاید نشده و حق بیمه سنوات آتی و ذخیره ریاضی | ۱,۳۴۶,۳۱۷ | |
| ۱۱۳,۵۰۲ | سایر ذخایر فنی | ۲۱۷,۹۱۳ | |
| ۱۰,۱۵۳ | ذخیره مزایای پایان خدمت کارکنان | ۱۹,۹۹۸ | |
| ۱,۵۶۰,۴۰۱ | جمع بدهی‌ها | ۲,۴۳۰,۷۵۹ | |
| ۱,۵۰۰,۰۰۰ | سرمایه | ۱,۵۰۰,۰۰۰ | |
| ۷,۴۴۴ | اندوخته قانونی | ۸,۶۷۷ | |
| ۱۴,۸۸۸ | اندوخته سرمایه‌ای | ۱۷,۳۵۵ | |
| ۰ | سایر اندوخته‌ها | ۰ | |
| (۴۲,۰۹۵) | سود (زیان) انباشته | ۲۰,۹۶۷ | |
| ۱,۴۸۰,۲۳۷ | جمع حقوق مالکانه | ۱,۵۴۶,۹۹۹ | |
| ۳,۰۴۰,۶۳۸ | جمع بدهی‌ها و حقوق مالکانه | ۳,۹۷۷,۷۵۸ | |

جدول شماره ۲-۳۱ ب

 صورت سود و زیان
 شرکت سهامی
 بیمه حکمت صبا

| میلیون ریال | | |
|--|---------------|----------------------------|
| شرح | ۱۳۹۹/۱۲/۳۰ | ۱۳۹۸/۱۲/۲۹ تجدید ارائه شده |
| درآمد حق بیمه ناخالص | ۲,۵۱۵,۷۹۳ | ۱,۲۴۶,۸۷۱ |
| حق بیمه اتکائی واگذاری | (۳۴۰,۳۶۱) | (۱۶۰,۸۰۴) |
| حق بیمه (خالص) سهم نگهداری | ۲,۱۷۵,۴۳۲ | ۱,۰۸۶,۰۶۷ |
| درآمد سرمایه‌گذاری‌ها از محل منابع بیمه‌ای | ۴۴,۱۳۷ | ۱۵,۵۰۰ |
| سایر درآمدهای بیمه‌ای | ۷۶,۸۹۳ | ۵۰,۹۷۵ |
| درآمدهای بیمه‌ای | ۱۲۱,۰۳۰ | ۶۶,۴۷۵ |
| خسارت و مزایای پرداختی (ناخالص) | (۱,۳۰۷,۹۶۹) | (۷۸۹,۵۹۹) |
| خسارت سهم بیمه‌گران اتکائی | ۱۴۷,۸۹۳ | ۹۹,۳۲۱ |
| خسارت و مزایای پرداختی خالص | (۱,۱۶۰,۰۷۶) | (۶۹۰,۲۷۸) |
| هزینه سهم مشارکت در منافع | (۶,۸۵۶) | (۴,۴۶۰) |
| تغییرات سایر ذخائر فنی | (۹۷,۵۵۵) | (۸۱,۷۷۵) |
| سایر هزینه‌های بیمه‌ای | (۴۶۴,۱۸۹) | (۲۴۲,۹۱۸) |
| هزینه‌های بیمه‌ای | (۵۶۸,۶۰۰) | (۳۲۹,۱۵۳) |
| سود (زیان) ناخالص فعالیت‌های بیمه‌ای | ۵۶۷,۷۸۶ | ۱۳۳,۱۱۱ |
| هزینه‌های اداری و عمومی | (۵۶۵,۳۲۷) | (۳۲۱,۳۲۹) |
| سایر درآمدها و هزینه‌های عملیاتی | ۶۱,۳۹۳ | ۹۴,۶۹۲ |
| سود (زیان) عملیاتی | ۶۳,۸۵۲ | (۹۳,۵۲۶) |
| هزینه‌های مالی | ۰ | ۰ |
| سایر درآمدها و هزینه‌های غیر عملیاتی | ۱۹,۸۹۱ | ۸,۵۴۷ |
| سود (زیان) قبل از مالیات | ۸۳,۷۴۳ | (۸۴,۹۷۹) |
| مالیات بر درآمد | (۱۶,۹۸۱) | ۰ |
| سود (زیان) خالص | ۶۶,۷۶۲ | (۸۴,۹۷۹) |
| سود (زیان) پایه هر سهم (ریال): | ۰ | ۰ |
| عملیاتی | ۳۱ | (۶۲) |
| غیرعملیاتی | ۱۳ | ۶ |
| سود (زیان) پایه هر سهم | ۴۵ | (۵۷) |

جدول شماره ۳۳-۱ ب

 صورت وضعیت مالی
 شرکت سهامی
 بیمه زندگی باران

| میلیون ریال | | |
|-----------------|------------|---|
| تجدید ارائه شده | ۱۳۹۹/۱۲/۳۰ | شرح |
| ۶۸۱,۷۱۲ | ۱۰,۵۶۶ | موجودی نقد |
| ۰ | ۰ | مطالبات از بیمه‌گذاران و نمایندگان |
| ۰ | ۰ | مطالبات از بیمه‌گران و بیمه‌گران اتکائی |
| ۰ | ۲۱۹,۰۸۸ | سهم بیمه‌گران اتکائی از ذخایر فنی |
| ۹,۴۱۴ | ۱۲,۹۵۴ | سایر دریافتنی‌ها و پیش‌پرداخت‌ها |
| ۰ | ۰ | تسهیلات اعطایی به اشخاص |
| ۰ | ۱,۵۲۹,۰۴۸ | سرمایه‌گذاری در اوراق بهادار و سپرده‌های بانکی |
| ۰ | ۰ | سرمایه‌گذاری در املاک |
| ۰ | ۲۸۰,۰۰۰ | سایر سرمایه‌گذاری‌ها |
| ۰ | ۰ | دارایی‌های غیر جاری نگهداری شده برای فروش |
| ۴,۹۱۶ | ۱۴,۸۰۶ | دارائی‌های ثابت مشهود |
| ۵۶۰ | ۱۰,۲۳۳ | دارائی‌های نامشهود |
| ۴۰,۰۰۰ | ۵۴,۷۲۰ | سایر دارائی‌ها |
| ۷۳۶,۶۰۲ | ۲,۱۳۱,۴۱۵ | جمع دارائی‌ها |
| ۰ | ۳۸۶ | بدهی به بیمه‌گذاران و نمایندگان |
| ۰ | ۵۶,۸۸۰ | بدهی به بیمه‌گران و بیمه‌گران اتکائی |
| ۰ | ۰ | مالیات پرداختنی |
| ۰ | ۳,۸۵۲ | سود سهام پرداختنی |
| ۰ | ۰ | تسهیلات مالی |
| ۸۰,۴۰۹ | ۱۳,۹۰۲ | سایر پرداختنی‌ها |
| ۰ | ۰ | بدهی بابت بیمه عمر و مدیریت سرمایه |
| ۰ | ۰ | ذخیره خسارت معوق |
| ۰ | ۰ | ذخیره ریسک‌های منقضی نشده |
| ۰ | ۹۷۶,۷۴۷ | ذخیره حق بیمه عاید نشده و حق بیمه سنوات آتی و ذخیره ریاضی |
| ۰ | ۶۵,۵۱۸ | سایر ذخایر فنی |
| ۵۴۸ | ۲,۸۹۰ | ذخیره مزایای پایان خدمت کارکنان |
| ۸۰,۹۵۷ | ۱,۱۲۰,۱۷۵ | جمع بدهی‌ها |
| ۶۰۰,۰۰۰ | ۶۰۰,۰۰۰ | سرمایه |
| ۲,۷۸۲ | ۲۰,۸۴۰ | اندوخته قانونی |
| ۵,۵۶۵ | ۴۱,۶۸۰ | اندوخته سرمایه‌ای |
| ۰ | ۰ | سایر اندوخته‌ها |
| ۴۷,۲۹۸ | ۳۴۸,۷۲۰ | سود (زیان) انباشته |
| ۶۵۵,۶۴۵ | ۱,۰۱۱,۲۴۰ | جمع حقوق مالکانه |
| ۷۳۶,۶۰۲ | ۲,۱۳۱,۴۱۵ | جمع بدهی‌ها و حقوق مالکانه |

جدول شماره ۲-۳۲-ب

 صورت سود و زیان
 شرکت سهامی
 بیمه زندگی باران

| میلیون ریال | | |
|--|----------------|----------------------------|
| شرح | ۱۳۹۹/۱۲/۳۰ | ۱۳۹۸/۱۲/۲۹ تجدید ارائه شده |
| درآمد حق بیمه ناخالص | (۱۱,۴۷۱) | ۰ |
| حق بیمه اتکائی واگذاری | ۹,۲۴۸ | ۰ |
| حق بیمه (خالص) سهم نگهداری | (۲,۲۲۳) | ۰ |
| درآمد سرمایه‌گذاری‌ها از محل منابع بیمه‌ای | ۷۳,۱۰۴ | ۰ |
| سایر درآمدهای بیمه‌ای | ۷۱,۲۴۰ | ۰ |
| درآمدهای بیمه‌ای | ۱۴۲,۱۲۱ | ۰ |
| خسارت و مزایای پرداختی (ناخالص) | (۱۳,۹۱۸) | ۰ |
| خسارت سهم بیمه‌گران اتکائی | ۲,۹۳۴ | ۰ |
| خسارت و مزایای پرداختی خالص | (۱۰,۹۸۴) | ۰ |
| هزینه سهم مشارکت در منافع | (۴۲,۶۰۹) | ۰ |
| تغییرات سایر ذخائر فنی | (۲۲,۹۰۹) | ۰ |
| سایر هزینه‌های بیمه‌ای | (۴۶,۱۷۶) | ۰ |
| هزینه‌های بیمه‌ای | (۱۲۲,۶۷۸) | ۰ |
| سود (زیان) ناخالص فعالیت‌های بیمه‌ای | ۱۹,۴۴۳ | ۰ |
| هزینه‌های اداری و عمومی | (۱۲۸,۴۱۳) | (۲۶,۸۷۴) |
| سایر درآمدها و هزینه‌های عملیاتی | ۴۷۰,۶۷۹ | ۸۲,۵۱۹ |
| سود (زیان) عملیاتی | ۳۶۱,۷۰۹ | ۵۵,۶۴۵ |
| هزینه‌های مالی | ۰ | ۰ |
| سایر درآمدها و هزینه‌های غیر عملیاتی | (۵۴۹) | ۰ |
| سود (زیان) قبل از مالیات | ۳۶۱,۱۶۰ | ۵۵,۶۴۵ |
| مالیات بر درآمد | ۰ | ۰ |
| سود (زیان) خالص | ۳۶۱,۱۶۰ | ۵۵,۶۴۵ |
| سود (زیان) پایه هر سهم (ریال): | ۰ | ۰ |
| عملیاتی | ۳۰۱ | ۴۶ |
| غیرعملیاتی | ۰ | ۰ |
| سود (زیان) پایه هر سهم | ۳۰۱ | ۴۶ |

جدول شماره ۱-۳۳-ب

 صورت وضعیت مالی
 بیمه مرکزی جمهوری
 اسلامی ایران

| میلیون ریال | | |
|--|-------------|-------------------------------|
| شرح | ۱۳۹۹/۱۲/۳۰ | تجدید ارائه شده ۱۳۹۸/۱۲/۲۹ |
| دارایی‌ها: | | |
| موجودی نقد | ۵,۷۲۹,۹۶۰ | ۳,۴۰۹,۲۱۳ |
| مطالبات از بیمه‌گران و بیمه‌گران اتکایی | ۷۰,۱۰۳,۷۳۲ | ۶۵,۷۹۲,۴۳۵ |
| سهم بیمه‌گران اتکایی از ذخایر فنی | ۱۰,۶۵۸,۳۵۴ | ۳,۹۱۵,۵۲۳ |
| سایر دریافتی‌ها و پیش‌پرداخت‌ها | ۱۱,۵۳۷,۲۷۲ | ۹,۳۶۷,۴۷۶ |
| تسهیلات اعطایی به اشخاص | ۲,۳۱۰,۱۲۷ | ۱,۹۱۱,۲۷۱ |
| سرمایه‌گذاری در اوراق بهادار و سپرده‌های بانکی | ۲۴۶,۴۸۸,۵۶۲ | ۱۷۰,۲۸۱,۳۸۹ |
| سرمایه‌گذاری در املاک | ۲,۰۸۵,۱۳۸ | ۲,۴۱۶,۵۸۹ |
| دارایی‌های ثابت مشهود | ۱۰,۶۱۵,۶۵۴ | ۱,۸۳۳,۷۱۵ |
| دارایی‌های نامشهود | ۱۱۱,۶۴۲ | ۶۰,۴۹۱ |
| سایر دارایی‌ها | ۱,۲۰۳,۲۸۶ | ۹۳۵,۴۵۴ |
| جمع دارایی‌ها | ۳۶۰,۸۴۳,۷۲۷ | ۲۵۹,۹۲۳,۵۵۶ |
| بدهی‌ها: | | |
| بدهی به بیمه‌گران و بیمه‌گران اتکایی | ۶۵۰,۲۶۸ | ۱,۴۳۴,۹۳۹ |
| سایر پرداختی‌ها | ۱,۷۷۲,۵۶۴ | ۱,۹۵۲,۸۸۷ |
| ذخیره مالیات | ۷۶۰,۳۸۵ | ۷۶۰,۳۸۵ |
| ذخیره خسارت معوق | ۶۷,۰۹۸,۳۸۴ | ۴۲,۵۸۵,۴۶۴ |
| ذخیره ریسک‌های منقضی نشده | ۵,۲۱۳,۵۴۶ | ۷,۵۱۵,۵۷۱ |
| ذخیره حق بیمه عاید نشده | ۵۱,۲۸۹,۶۲۵ | ۵۱,۷۵۸,۴۲۷ |
| ذخیره ریاضی بیمه - عمر و تشکیل سرمایه | ۱۰۸,۴۴۱,۱۷۴ | ۸۰,۵۰۴,۰۵۶ |
| سایر ذخایر فنی | ۳۹,۶۵۷,۱۰۸ | ۳۰,۵۰۸,۵۶۳ |
| ذخیره مزایای پایان خدمت کارکنان | ۴۶۹,۳۲۱ | ۳۳۸,۷۳۴ |
| جمع بدهی‌ها | ۲۷۵,۳۵۲,۳۷۵ | ۲۱۷,۳۵۹,۰۲۶ |
| حقوق مالکانه | | |
| سرمایه | ۱۳,۷۰۰,۰۰۰ | ۴,۸۰۰,۰۰۰ |
| اندوخته قانونی | ۳۳۶,۸۲۱ | ۳۳۶,۸۲۱ |
| اندوخته سرمایه ای | ۳۳۲,۹۰۷ | ۳۳۲,۹۰۷ |
| ذخیره تسعیر دارائی‌ها و بدهی‌های ارزی | ۶۷,۱۵۳,۳۶۲ | ۳۵,۱۶۱,۲۴۸ |
| تفاوت انباشته تسعیر ارز عملیات خارجی | ۴,۹۶۱,۲۲۴ | ۲,۸۲۳,۹۸۵ |
| سود (زیان) انباشته | (۹۹۲,۹۶۲) | (۸۹۰,۴۳۱) |
| جمع حقوق مالکانه | ۸۵,۴۹۱,۳۵۲ | ۴۲,۵۶۴,۵۳۰ |
| جمع بدهی‌ها و حقوق مالکانه | ۳۶۰,۸۴۳,۷۲۷ | ۲۵۹,۹۲۳,۵۵۶ |

جدول شماره ۲-۳۳-ب

 صورت سود و زیان
 بیمه مرکزی جمهوری
 اسلامی ایران

| میلیون ریال | | |
|---|---------------|-------------------------------|
| شرح | ۱۳۹۹/۱۲/۳۰ | تجدید ارائه شده ۱۳۹۸/۱۲/۲۹ |
| درآمد حق بیمه ناخالص | ۱۰۶,۰۶۸,۱۴۵ | ۷۰,۶۹۵,۹۱۷ |
| هزینه حق بیمه اتکایی واگذاری | (۱,۵۲۵,۸۹۱) | (۳,۵۳۷,۷۴۰) |
| حق بیمه خالص (سهم نگهداری) | ۱۰۴,۵۴۲,۲۵۴ | ۶۷,۱۵۸,۱۷۷ |
| درآمد سرمایه‌گذاری از محل منابع بیمه‌ای | ۳۴,۴۲۷,۸۸۵ | ۲۵,۸۷۰,۳۱۰ |
| سایر درآمدهای بیمه‌ای | ۲۵۲,۰۰۱ | ۵۱۶,۹۵۶ |
| درآمدهای بیمه‌ای | ۳۴,۶۷۹,۸۸۶ | ۲۶,۳۸۷,۲۶۶ |
| درآمدهای بیمه‌ای | ۱۳۹,۲۲۲,۱۴۰ | ۹۳,۵۴۵,۴۴۳ |
| خسارت و مزایای پرداختی (ناخالص) | (۱۰۵,۵۳۴,۳۱۰) | (۷۱,۲۳۳,۹۵۴) |
| خسارت سهم بیمه‌گران اتکایی | ۸,۵۸۳,۱۷۲ | ۲,۷۰۴,۷۱۵ |
| خسارت و مزایای پرداختی خالص | (۹۶,۹۵۱,۱۳۸) | (۶۸,۵۲۹,۲۳۹) |
| تغییرات سایر ذخایر فنی | (۹,۱۴۸,۵۴۶) | (۵,۷۲۲,۷۰۳) |
| سایر هزینه‌های بیمه‌ای | (۳۰,۶۵۲,۵۵۲) | (۱۷,۴۳۲,۹۲۷) |
| هزینه‌های بیمه‌ای | (۳۹,۸۰۱,۰۹۸) | (۲۳,۱۵۵,۶۳۰) |
| هزینه‌های بیمه‌ای | (۱۳۶,۷۵۲,۲۳۶) | (۹۱,۶۸۴,۸۶۹) |
| سود ناخالص فعالیت‌های بیمه‌ای | ۲,۴۶۹,۹۰۴ | ۱,۸۶۰,۵۷۴ |
| هزینه‌های اداری و عمومی | ۱,۷۹۰,۷۸۰ | ۱,۳۳۲,۲۵۲ |
| سود عملیاتی | ۶۷۹,۱۲۴ | ۵۲۸,۳۲۰ |
| سهم سود (زیان) از شرکت‌های وابسته | (۲۳۲,۵۴۹) | ۸۰,۹۱۷ |
| سایر درآمدها و هزینه‌های غیر عملیاتی | ۴۴۶,۵۷۵ | ۶۰۹,۲۳۷ |
| سود (زیان) خالص | ۱۶,۵۳۹ | ۲,۱۸۹ |
| سود (زیان) خالص | ۴۶۳,۱۱۴ | ۶۱۱,۴۲۶ |

ظرفیت مجاز قبولی
 اتکایی شرکت‌های بیمه
 غیردولتی، اتکایی و ایران
 طبق آخرین آمار و
 اطلاعات

| میلیون ریال | | | | | | | |
|-----------------|-------------------|----------------|-------------------|-----------------|---|---|--|
| شرکت بیمه | سرمایه پرداخت شده | انداخته قانونی | انداخته سرمایه ای | سایر اندوخته‌ها | ذخایر فنی به استثناء ذخایر خسارت معوق و ریاضی | مجموع سرمایه پرداخت شده و ذخایر فنی به استثناء ذخایر خسارت معوق و ریاضی | ظرفیت مجاز قبولی / بند ۲/۴ ضوابط اجرایی ماده ۲۰ آیین نامه شماره ۵/۴۰ |
| ایران | ۱۸۹,۰۳۲,۰۰۰ | ۹۴۳,۳۹۰ | ۱,۰۹۸,۷۶۷ | ۰ | ۱۳۲,۲۰۴,۵۰۷ | ۳۲۳,۲۷۸,۶۶۴ | ۳۲,۳۲۷,۸۶۶/۴ |
| آسیا | ۲۴,۱۳۱,۸۰۴ | ۶۱۵,۲۱۴ | ۱,۱۹۵,۱۶۸ | ۱۶,۵۹۷ | ۴۲,۴۳۸,۰۸۱ | ۶۸,۳۹۶,۸۶۴ | ۶,۸۳۹,۶۸۶/۴ |
| البرز | ۱۴,۴۲۴,۴۲۸ | ۱,۱۱۳,۱۰۳ | ۲,۳۵۰,۴۱۲ | ۰ | ۲۴,۱۲۳,۹۳۱ | ۴۲,۰۱۱,۸۷۴ | ۴,۲۰۱,۱۸۷/۴ |
| ملت | ۳۰,۶۵۷,۲۱۳ | ۲۸۹,۷۶۳ | ۱,۳۷۳,۲۲۸ | ۰ | ۹,۵۷۰,۷۱۲ | ۴۱,۸۹۰,۹۱۶ | ۴,۱۸۹,۰۹۱/۶ |
| پاسارگاد | ۲۰,۴۱۲,۰۰۰ | ۱,۰۲۰,۶۰۰ | ۲,۰۲۲,۷۱۹ | ۰ | ۱۲,۱۹۴,۶۱۳ | ۳۵,۶۴۹,۹۳۲ | ۳,۵۶۴,۹۹۳/۲ |
| پارسیان | ۵,۰۰۰,۰۰۰ | ۴۰۰,۰۰۰ | ۳۴۲,۳۴۸ | ۰ | ۱۸,۲۹۳,۴۳۸ | ۲۴,۰۳۵,۷۸۶ | ۲,۴۰۳,۵۷۸/۶ |
| کوثر | ۶,۴۸۵,۰۳۱ | ۹۴۶,۴۵۰ | ۱,۵۰۱,۱۹۹ | ۰ | ۱۳,۱۹۸,۷۶۰ | ۲۲,۱۳۱,۴۴۰ | ۲,۲۱۳,۱۴۴ |
| کارآفرین | ۹,۵۰۴,۰۰۰ | ۲۷۱,۹۱۱ | ۴۷۲,۷۵۹ | ۰ | ۸,۸۴۳,۹۱۸ | ۱۹,۰۹۲,۵۸۸ | ۱,۹۰۹,۲۵۸/۸ |
| ما | ۴,۰۰۰,۰۰۰ | ۴۰۰,۰۰۰ | ۸۶۳,۱۱۱ | ۰ | ۱۰,۲۵۶,۶۰۲ | ۱۵,۵۱۹,۷۱۳ | ۱,۵۵۱,۹۷۱/۳ |
| اتکائی امین | ۳,۹۰۰,۰۰۰ | ۳۰۶,۸۸۸ | ۲۰۳,۲۸۸ | ۰ | ۷۴۸,۴۷۷ | ۵,۱۵۸,۶۵۳ | ۱,۵۴۷,۵۹۵/۹ |
| ایران معین | ۵,۶۰۰,۰۰۰ | ۵۳۳,۱۹۴ | ۱,۰۱۰,۶۵۴ | ۰ | ۵,۶۷۹,۹۶۲ | ۱۲,۸۲۳,۸۱۰ | ۱,۲۸۲,۳۸۱ |
| سرمد | ۲,۵۰۰,۰۰۰ | ۱۸۷,۴۸۱ | ۳۷۴,۹۶۳ | ۰ | ۸,۹۸۴,۲۷۱ | ۱۲,۰۴۶,۷۱۵ | ۱,۲۰۴,۶۷۱/۵ |
| اتکایی ایرانیان | ۴,۰۰۰,۰۰۰ | ۴۰۰,۰۰۰ | ۴۹۸,۱۵۹ | ۰ | ۹۴۸,۸۶۸ | ۵,۸۴۷,۰۲۷ | ۱,۱۶۹,۴۰۵/۴ |
| رازی | ۱۹,۰۳۹,۴۵۳ | ۱۱۳,۸۹۶ | ۲۰۸,۶۷۱ | ۰ | ۵,۹۰۹,۱۳۲ | ۲۵,۲۷۱,۱۵۲ | ۲,۵۲۷,۱۱۵/۲ |
| تجارت نو | ۳,۰۰۰,۰۰۰ | ۳۰۰,۰۰۰ | ۳۷۷,۸۳۳ | ۰ | ۳,۶۰۹,۱۹۹ | ۷,۲۸۷,۱۳۲ | ۷۲۸,۷۱۳/۲ |
| جمع کل | ۳۴۱,۶۸۵,۹۲۹ | ۷,۸۴۱,۸۹۰ | ۱۳,۸۹۳,۲۷۹ | ۱۶,۵۹۷ | ۲۹۷,۰۰۴,۵۷۱ | ۶۶۰,۴۴۲,۲۶۶ | ۶۷,۶۶۰,۶۵۹/۹ |

ظرفیت مجاز نگهداری
ریسک شرکت‌های بیمه
طبق آخرین
آمار و اطلاعات

| میلیون ریال | | | | | | | |
|-----------------|-------------------|----------------|-------------------|-----------------|---|--|--|
| شرکت بیمه | سرمایه پرداخت شده | انداخته قانونی | انداخته سرمایه ای | سایر انداخته‌ها | ذخایر فنی به استثناء ذخایر خسارت معوق و ریاضی | مجموع سرمایه پرداخت شده، انداخته و ذخایر فنی به استثناء ذخایر خسارت معوق و ریاضی | ظرفیت مجاز نگهداری طبق ماده ۲، مکمل آیین نامه شماره ۵۵ |
| ایران | ۱۸۹,۰۳۲,۰۰۰ | ۹۴۳,۳۹۰ | ۱,۰۹۸,۷۶۷ | ۰ | ۱۳۲,۲۰۴,۵۰۷ | ۳۲۲,۲۷۸,۶۶۴ | ۶۴,۶۵۵,۷۳۳ |
| آسیا | ۲۴,۱۳۱,۸۰۴ | ۶۱۵,۲۱۴ | ۱,۱۹۵,۱۶۸ | ۱۶,۵۹۷ | ۴۲,۴۳۸,۰۸۱ | ۶۸,۳۹۶,۸۶۴ | ۱۳,۶۷۹,۳۷۳ |
| البرز | ۱۴,۴۲۴,۴۲۸ | ۱,۱۱۳,۱۰۳ | ۲,۳۵۰,۴۱۲ | ۰ | ۲۴,۱۲۳,۹۳۱ | ۴۲,۰۱۱,۸۷۴ | ۸,۴۰۲,۳۷۵ |
| ملت | ۳۰,۶۵۷,۲۱۳ | ۲۸۹,۷۶۳ | ۱,۳۷۳,۲۲۸ | ۰ | ۹,۵۷۰,۷۱۲ | ۴۱,۸۹۰,۹۱۶ | ۸,۳۷۸,۱۸۳ |
| پاسارگاد | ۲۰,۴۱۲,۰۰۰ | ۱,۰۲۰,۶۰۰ | ۲,۰۲۲,۷۱۹ | ۰ | ۱۲,۱۹۴,۶۱۳ | ۳۵,۶۴۹,۹۳۲ | ۷,۱۲۹,۹۸۶ |
| دانا | ۴,۰۰۰,۰۰۰ | ۱۲۹,۳۲۲ | ۳۱۷,۰۷۶ | ۸۶۳ | ۲۹,۱۵۹,۶۱۲ | ۳۳,۶۰۶,۸۷۳ | ۶,۷۲۱,۳۷۵ |
| رازی | ۱۹,۰۳۹,۴۵۳ | ۱۱۳,۸۹۶ | ۲۰۸,۶۷۱ | ۰ | ۵,۹۰۹,۱۳۲ | ۲۵,۲۷۱,۱۵۲ | ۵,۰۵۴,۲۳۰ |
| پارسیان | ۵,۰۰۰,۰۰۰ | ۴۰۰,۰۰۰ | ۳۴۲,۳۴۸ | ۰ | ۱۸,۲۹۳,۴۳۸ | ۲۴,۰۳۵,۷۸۶ | ۴,۸۰۷,۱۵۷ |
| کوثر | ۶,۴۸۵,۰۳۱ | ۹۴۶,۴۵۰ | ۱,۵۰۱,۱۹۹ | ۰ | ۱۳,۱۹۸,۷۶۰ | ۲۲,۱۳۱,۴۴۰ | ۴,۴۲۶,۲۸۸ |
| کارآفرین | ۹,۵۰۴,۰۰۰ | ۲۷۱,۹۱۱ | ۴۷۲,۷۵۹ | ۰ | ۸,۸۴۳,۹۱۸ | ۱۹,۰۹۲,۵۸۸ | ۳,۸۱۸,۵۱۸ |
| معلم | ۴,۱۹۴,۷۲۲ | ۲۸۷,۸۲۶ | ۵۲۸,۲۷۸ | ۱,۲۰۰ | ۱۰,۹۳۰,۷۲۶ | ۱۵,۹۴۲,۷۵۲ | ۳,۱۸۸,۵۵۰ |
| ما | ۴,۰۰۰,۰۰۰ | ۴۰۰,۰۰۰ | ۸۶۳,۱۱۱ | ۰ | ۱۰,۲۵۶,۶۰۲ | ۱۵,۵۱۹,۷۱۳ | ۳,۱۰۳,۹۴۳ |
| سینا | ۵,۸۷۷,۹۹۳ | ۱۵۰,۰۰۰ | ۴۸۱,۷۴۲ | ۰ | ۷,۳۶۳,۵۸۰ | ۱۳,۸۷۳,۳۱۵ | ۲,۷۷۴,۶۶۳ |
| ایران معین | ۵,۶۰۰,۰۰۰ | ۵۳۳,۱۹۴ | ۱,۰۱۰,۶۵۴ | ۰ | ۵,۶۷۹,۹۶۲ | ۱۲,۸۲۳,۸۱۰ | ۲,۵۶۴,۷۶۲ |
| سرمد | ۲,۵۰۰,۰۰۰ | ۱۸۷,۴۸۱ | ۳۷۴,۹۶۳ | ۰ | ۸,۹۸۴,۲۷۱ | ۱۲,۰۴۶,۷۱۵ | ۲,۴۰۹,۳۴۳ |
| سامان | ۲,۰۵۵,۰۱۹ | ۲۰۵,۵۰۲ | ۱,۲۹۰,۰۱۷ | ۰ | ۸,۰۵۹,۸۲۲ | ۱۱,۶۱۰,۳۶۰ | ۲,۳۲۲,۰۷۲ |
| دی | ۵,۹۵۰,۰۰۰ | ۲۵۰,۰۰۰ | ۲,۳۶۲,۲۶۶ | ۰ | ۵,۴۴۵,۸۰۸ | ۱۴,۰۰۸,۰۷۴ | ۲,۸۰۱,۶۱۵ |
| نوبین | ۲,۶۲۴,۰۰۰ | ۲۵۸,۶۹۷ | ۵۵۰,۰۵۱ | ۰ | ۴,۷۰۸,۴۶۲ | ۸,۱۴۱,۲۱۰ | ۱,۶۲۸,۲۴۲ |
| تجارت نو | ۳,۰۰۰,۰۰۰ | ۳۰۰,۰۰۰ | ۳۷۷,۸۳۳ | ۰ | ۳,۶۰۹,۲۹۹ | ۷,۲۸۷,۱۳۲ | ۱,۴۵۷,۴۲۶ |
| تعاون | ۱,۵۰۰,۰۰۰ | ۵۲,۵۵۹ | ۷۳,۳۷۶ | ۰ | ۲,۶۸۳,۶۸۶ | ۴,۳۰۹,۶۲۱ | ۸۶۱,۹۲۴ |
| میهن | ۱,۵۰۰,۰۰۰ | ۲۰,۷۷۶ | ۳۴,۷۶۳ | ۰ | ۲,۰۶۶,۹۶۳ | ۳,۶۲۲,۵۰۲ | ۷۲۴,۵۰۰ |
| آرمان | ۱,۵۰۰,۰۰۰ | ۳۰,۷۷۷ | ۰ | ۰ | ۱,۷۷۰,۰۰۳ | ۳,۳۰۰,۷۸۰ | ۶۶۰,۱۵۶ |
| حکمت صبا | ۱,۵۰۰,۰۰۰ | ۸,۶۷۷ | ۱۷,۳۵۵ | ۰ | ۱,۱۸۰,۰۹۱ | ۲,۷۰۶,۱۲۳ | ۵۴۱,۲۲۵ |
| آسماری | ۹۰۰,۰۰۰ | ۲۷,۳۰۸ | ۵۴,۶۱۵ | ۰ | ۱,۲۶۶,۹۵۸ | ۲,۲۴۸,۸۸۱ | ۴۴۹,۷۷۶ |
| زندگی خاورمیانه | ۱,۲۰۰,۰۰۰ | ۷۹,۶۱۷ | ۱۵۹,۲۳۴ | ۰ | ۲۴۰,۸۷۱ | ۱,۶۷۹,۷۲۲ | ۳۳۵,۹۴۴ |
| امید | ۷۸۸,۳۵۹ | ۲۲,۹۱۸ | ۴۵,۵۳۶ | ۰ | ۶۵۰,۸۶۰ | ۱,۵۰۷,۶۷۳ | ۳۰۱,۵۳۵ |
| زندگی باران | ۶۰۰,۰۰۰ | ۲۰,۸۴۰ | ۴۱,۶۸۱ | ۰ | ۸۳,۵۰۹ | ۷۴۶,۰۳۰ | ۱۴۹,۲۰۶ |
| حافظ | ۱۲۲,۰۰۰ | ۴,۱۰۱ | ۱۱,۱۸۹ | ۱,۰۰۰ | ۳۹۹,۷۸۳ | ۵۳۸,۰۷۳ | ۱۰۷,۶۱۵ |
| جمع کل | ۳۶۸,۰۹۸,۰۲۲ | ۸۶۸۳۹۲۲ | ۱۹,۱۵۹,۰۱۱ | ۱۹,۶۶۰ | ۳۷۱,۳۱۷,۹۶۰ | ۷۶۷,۲۷۸,۵۷۵ | ۱۵۳,۴۵۵,۷۱۵ |





پیوست ج

خلاصه اطلاعات شرکت‌های بیمه طی دو سال اخیر



بیمه مرکزی
جمهوری اسلامی ایران



مقدمه

یکی از گزارش‌هایی که به نظر می‌رسد می‌تواند برای دست‌اندرکاران و فعالین صنعت بیمه قابل‌استفاده باشد ارائه اطلاعات جامع از مجموعه مشخصه‌های آماری شرکت‌های بیمه است. در این بخش تلاش شده خلاصه اطلاعات هر شرکت به تفکیک شناسنامه شرکت (شامل: مدیرعامل، اعضای هیئت‌مدیره و نشانی دفتر مرکزی شرکت، رشته‌های فعالیت، حوزه جغرافیائی و تاریخ شروع فعالیت بیمه‌ای)، پرتفوی شرکت، شبکه فروش، وضعیت مالی و نیروی انسانی شرکت بیمه طی سه سال اخیر ارائه شود تا تصویر کاملی از وضعیت شرکت بیمه در ذهن خواننده ترسیم گردد. لازم به ذکر است مرجع اطلاعات شناسنامه شرکت‌های بیمه و وضعیت مالی آن‌ها به ترتیب: اداره کل پذیرش موسسات و دفاتر بیمه‌ای بیمه مرکزی و صورت‌های مالی حسابرسی شده در سامانه سنهاب و منابع آمار سایر بخش‌های مرتبط در جداول این پیوست، فصول و سایر پیوست‌های این سالنامه است.

● بازده سرمایه‌گذاری

عبارت است از درآمد شناسایی شده در صورت‌های مالی به میانگین بهای تمام شده سرمایه‌گذاری‌ها (ابتدا و پایان دوره مالی) ضربدر ۱۰۰.

● نسبت هزینه‌های اداری-عمومی

عبارت است از آن بخش از حق‌بیمه‌های صادره که صرف پرداخت به کارکنان و تامین سایر هزینه‌های عمومی شرکت گردیده است. این نسبت از تقسیم هزینه‌های اداری و عمومی به حق بیمه صادره ضربدر ۱۰۰ به دست می‌آید.

توضیح آنکه سایر شاخص‌های مندرج در بخش «وضعیت مالی» جداول این پیوست، به طور مستقیم از صورت‌های مالی (صورت وضعیت مالی و صورت سود و زیان) حسابرسی شده مصوب شرکت‌های بیمه استخراج شده است.

تعاریف و مفاهیم

جداول خلاصه اطلاعات شرکت‌های بیمه و بازار

| شرکت سهامی بیمه ایران | | |
|-----------------------|--|---|
| مدیر عامل | | شناسنامه شرکت (بر اساس آخرین اطلاعات) |
| سید مجید بختیاری | | |
| اعضای هیأت مدیره | سیدرسول تاجدار، سیدمجید بختیاری، سیدمحمد ناصر مبرقعی، محمد مهدی اعلائی یکتا اشرفی | |
| رشته‌های فعالیت | تمام رشته‌های بیمه | |
| حوزه فعالیت | کل کشور | |
| پروانه فعالیت | ۱۳۱۴/۰۸/۱۵ | |
| دفتر مرکزی | تهران، ونک، خیابان شیراز جنوبی، خیابان برزیل غربی، پلاک ۵۱ | |
| ۱۳۹۹ | ۱۳۹۸ | |
| پرتفوی شرکت | | |
| ۲۶۱,۹۰۴,۲ | ۱۸۹,۹۲۷,۷ | حق بیمه تولیدی (میلیارد ریال) |
| ۳۱,۹ | ۳۱,۹ | سهم از بازار (درصد) |
| ۱۴۶,۸۳۷,۷ | ۱۱۶,۳۸۳,۸ | خسارت پرداختی (میلیارد ریال) |
| ۳۳,۴ | ۳۴,۶ | سهم از بازار (درصد) |
| ۸۵,۵ | ۸۷,۳ | ضریب خسارت (درصد) |
| -۷ | -۱۳ | تغییر واحد |
| ۴۷,۸ | ۴۸,۴ | سهم حق بیمه رشته بیمه شخص ثالث و مازاد از کل بازار (درصد) |
| ۱۹,۴ | ۲۰,۱ | سهم حق بیمه رشته بیمه زندگی (عمر) از کل بازار (درصد) |
| ۹,۸۰۷ | ۹,۵۶۱ | تعداد نمایندگی (جنرال) |
| ۳,۴۳۵ | ۲,۶۷۵ | تعداد نمایندگی بیمه زندگی (عمر) |
| ۲۱۲ | ۲۰۹ | تعداد شعب |
| ۸۷,۷ | ۸۸,۲ | سهم شبکه فروش از حق بیمه تولیدی (درصد) |
| ۵۱۱,۱۰۱,۹۷۳ | ۲۷۶,۳۲۶,۲۲۵ | جمع دارایی‌ها (میلیون ریال) |
| ۳۶۹,۰۴۰,۷۸۳ | ۲۹۴,۳۲۶,۹۹۴ | جمع بدهی‌ها (میلیون ریال) |
| ۱۴۲,۰۶۱,۱۹۰ | (۱۸,۰۰۰,۷۶۹) | حقوق مالکانه (میلیون ریال) |
| ۱۹۷,۳۲۲,۱۸۲ | ۱۳۸,۵۴۶,۴۹۱ | حق بیمه (خالص) سهم نگهداری (میلیون ریال) |
| (۵۶,۹۳۵,۲۵۵) | (۳۸,۷۳۹,۶۳۶) | هزینه‌های بیمه‌ای (میلیون ریال) |
| ۱۹,۷۲۵,۲۷۶ | ۱۹,۳۹۵,۱۶۵ | درآمد سرمایه‌گذاری از محل منابع بیمه‌ای (میلیون ریال) |
| ۱۲,۲۵۲,۶۸۴ | ۸,۴۱۶,۷۹۷ | سود (زیان) ناخالص فعالیت‌های بیمه‌ای (میلیون ریال) |
| ۴۱۱,۵۱۳ | (۱,۲۵۹,۹۴۷) | سود (زیان) خالص (میلیون ریال) |
| %۱۴,۲ | %۱۸,۸ | بازده سرمایه‌گذاری (درصد) |
| %۴ | %۵ | نسبت هزینه‌های اداری و عمومی (درصد) |
| ۴,۲۴۹ | ۴,۲۶۱ | تعداد پرسنل (نفر) |
| ۱۲,۷۸ | ۱۲,۷۴ | فوق لیسانس و بالاتر |
| ۴۵,۹۹ | ۴۶,۰۷ | لیسانس |
| ۱۳,۶۰ | ۱۳,۵۹ | فوق دیپلم |
| ۲۷,۶۳ | ۲۷,۶۰ | دیپلم و پایین تر |
| نیروی انسانی | | |
| میزان تحصیلات (درصد) | | |

شرکت سهامی بیمه آسیا (سهامی عام)

| مدیر عامل | | مسعود بادین |
|---|---|---|
| بر اساس آخرین اطلاعات) شناسنامه شرکت | اعضای هیأت مدیره | فضل اله معظمی، مسعود بادین، محمد رضا عربی مزرعه شاهی، اسماعیل مهدوی نیا سیدمهدی صادقی، مهدی شریفی (عضو علی البدل)، غلامرضا سرلک (عضو علی البدل) |
| | رشته‌های فعالیت | تمام رشته های بیمه |
| | حوزه فعالیت | کل کشور |
| | پروانه فعالیت | ۱۳۳۸/۰۴/۳۰ |
| | دفتر مرکزی | تهران، خیابان سپهد قرن، تقاطع طالقانی، ضلع شمال غربی، پلاک ۹۴، ساختمان شماره یک ۳۱۰ |
| پرتفوی شرکت | حق بیمه تولیدی (میلیارد ریال) | ۱۳۹۸ ۵۸,۶۳۷,۱ |
| | سهم از بازار (درصد) | ۱۳۹۹ ۸۴,۱۴۱,۰ |
| | خسارت پرداختی (میلیارد ریال) | ۱۰۳ ۹,۹ |
| | سهم از بازار (درصد) | ۱۰۴ ۴۵,۸۴۹,۲ |
| | ضریب خسارت (درصد) | ۸۶,۷ ۸۵,۸ |
| | تغییر واحد | ۰,۹ -۱,۰ |
| | سهم حق بیمه رشته بیمه شخص ثالث و مازاد از کل بازار (درصد) | ۱۱۷ ۱۱,۶ |
| | سهم حق بیمه رشته بیمه زندگی (عمر) از کل بازار (درصد) | ۵,۳ ۵,۷ |
| | تعداد نمایندگی (جنرال) | ۳,۳۹۴ ۳,۳۳۰ |
| | تعداد نمایندگی بیمه زندگی (عمر) | ۱,۶۵۶ ۱,۲۵۱ |
| شبکه فروش | تعداد شعب | ۱۱۱ ۱۰۳ |
| | سهم شبکه فروش از حق بیمه تولیدی (درصد) | ۹۲,۴ ۹۰,۰ |
| | جمع دارایی‌ها (میلیون ریال) | ۱۴۲,۰۶۰,۹۴۴ ۷۵,۷۰۸,۲۸۵ |
| | جمع بدهی‌ها (میلیون ریال) | ۱۰۸,۵۷۸,۷۳۴ ۷۰,۶۷۳,۷۳۰ |
| وضعیت مالی | حقوق مالکانه (میلیون ریال) | ۳۳,۴۸۲,۲۱۰ ۵,۰۳۴,۵۵۵ |
| | حق بیمه (خالص) سهم نگهداری (میلیون ریال) | ۵۹,۴۳۳,۴۰۲ ۴۲,۳۶۳,۸۰۸ |
| | هزینه‌های بیمه‌ای (میلیون ریال) | (۱۶,۹۹۹,۸۸۱) (۱۰,۶۶۱,۷۳۱) |
| | درآمد سرمایه‌گذاری از محل منابع بیمه‌ای (میلیون ریال) | ۱۱,۵۷۸,۱۳۷ ۳,۴۸۰,۹۱۲ |
| | سود (زیان) ناخالص فعالیت‌های بیمه‌ای (میلیون ریال) | ۶,۸۶۵,۴۵۸ ۱,۸۳۹,۷۴۶ |
| | سود (زیان) خالص (میلیون ریال) | ۷,۵۰۱,۱۰۹ ۱,۶۰۸,۸۷۷ |
| | بازده سرمایه‌گذاری (درصد) | %۲۷,۹ %۱۳,۲ |
| | نسبت هزینه‌های اداری و عمومی (درصد) | %۹ %۷ |
| | تعداد پرسنل (نفر) | ۲,۵۳۸ ۲,۶۴۴ |
| | میزان تخصیبات (درصد) | فوق لیسانس و بالاتر |
| لیسانس | | ۴۴,۲۵ ۴۳,۸۴ |
| فوق دیپلم | | ۷,۹۲ ۷,۶۰ |
| دیپلم و پایین تر | | ۱۷,۱۴ ۱۸,۱۵ |

شرکت سهامی بیمه البرز (سهامی عام)

| | | مدیر عامل | محسن پورکیانی |
|---------------------------------------|---|---|---------------|
| (بر اساس آخرین اطلاعات) شناسنامه شرکت | اعضای هیأت مدیره | مجید علی پناهی، محسن پورکیانی، مجید نادری، حمید رضا توسلی، امین احمدیان احمد صفرزاده گرشاسپی (عضو علی البدل) | |
| | رشته‌های فعالیت | تمام رشته های بیمه | |
| | حوزه فعالیت | کل کشور | |
| | پروانه فعالیت | ۱۳۳۸/۰۴/۲۸ | |
| | دفتر مرکزی | تهران، خیابان دکتتر شریعتی، بالاتر از خیابان شهید دستگردی (ظفر سابق)، نبش کوچه آبان، پلاک ۱۳۲۰ | |
| پرفنوی شرکت | حق بیمه تولیدی (میلیارد ریال) | ۱۳۹۹ | ۱۳۹۸ |
| | سهم از بازار (درصد) | ۴,۹ | ۵,۲ |
| | خسارت پرداختی (میلیارد ریال) | ۲۱,۳۴۱,۳ | ۱۹,۰۰۱,۱ |
| | سهم از بازار (درصد) | ۴,۹ | ۵,۶ |
| | ضریب خسارت (درصد) | ۷۳,۷ | ۹۱,۱ |
| | تغییر واحد | -۱۷,۴ | ۰,۳ |
| | سهم حق بیمه رشته بیمه شخص ثالث و مازاد از کل بازار (درصد) | ۳,۹ | ۴,۰ |
| شبکه فروش | سهم حق بیمه رشته بیمه زندگی (عمر) از کل بازار (درصد) | ۱,۵ | ۱,۹ |
| | تعداد نمایندگی (جنرال) | ۲,۰۷۶ | ۲,۰۵۲ |
| | تعداد نمایندگی بیمه زندگی (عمر) | ۸۲ | ۸۳ |
| وضعیت مالی | تعداد شعب | ۶۱ | ۵۶ |
| | سهم شبکه فروش از حق بیمه تولیدی (درصد) | ۸۴,۱ | ۷۹,۹ |
| | جمع دارایی‌ها (میلیون ریال) | ۸۷,۹۴۲,۸۵۹ | ۵۵,۷۸۶,۲۶۸ |
| | جمع بدهی‌ها (میلیون ریال) | ۵۵,۳۴۳,۴۸۸ | ۳۸,۹۳۷,۳۲۶ |
| | حقوق مالکانه (میلیون ریال) | ۳۲,۵۹۹,۳۷۱ | ۱۶,۸۴۸,۹۴۲ |
| | حق بیمه (خالص) سهم نگهداری (میلیون ریال) | ۳۰,۹۸۷,۳۴۴ | ۲۲,۱۱۶,۹۹۰ |
| | هزینه‌های بیمه‌ای (میلیون ریال) | (۶,۸۲۶,۴۳۱) | (۴,۲۹۱,۹۴۱) |
| | درآمد سرمایه‌گذاری از محل منابع بیمه‌ای (میلیون ریال) | ۹,۱۲۱,۹۱۸ | ۲,۸۰۱,۰۲۳ |
| | سود (زیان) ناخالص فعالیت‌های بیمه‌ای (میلیون ریال) | ۱۲,۹۱۲,۳۹۳ | ۸۵۹,۲۱۱ |
| | سود (زیان) خالص (میلیون ریال) | ۱۶,۸۳۵,۳۲۶ | ۱,۰۲۲,۹۹۳ |
| نیروی انسانی | بازده سرمایه‌گذاری (درصد) | %۴۲,۶ | %۲۳,۴ |
| | نسبت هزینه‌های اداری و عمومی (درصد) | %۸ | %۸ |
| | تعداد پرسنل (نفر) | ۱,۲۳۸ | ۱,۲۵۰ |
| | فوق لیسانس و بالاتر | ۲۶,۸۲ | ۲۶,۶۴ |
| میزان تحصیلات (درصد) | لیسانس | ۴۹,۰۳ | ۴۸,۲۴ |
| | فوق دیپلم | ۶,۰۶ | ۶,۴۰ |
| | دیپلم و پایین تر | ۱۸,۰۹ | ۱۸,۷۲ |

شرکت سهامی بیمه دانا (سهامی عام)

| | | مدیر عامل | ابراهیم کاردگر |
|--|---|--|----------------|
| شناسنامه شرکت (بر اساس آخرین اطلاعات) | اعضای هیأت مدیره | عبدالحسین پهلوان، ابراهیم کاردگر، فرامرز خجیر انگاسی، موسی رضائی میرقائد سید جواد میرطاهر، حسین حسینی (عضو علی البدل)، مجتبی عطری (عضو علی البدل) | |
| | رشته‌های فعالیت | تمام رشته های بیمه | |
| | حوزه فعالیت | کل کشور | |
| | پروانه فعالیت | ۱۳۵۳/۰۳/۲۲ | |
| | دفتر مرکزی | تهران، خیابان گاندی، خیابان پانزدهم، پلاک ۲۵ | |
| | | | ۱۳۹۸ |
| پرتفوی شرکت | حق بیمه تولیدی (میلیارد ریال) | ۴۷,۳۷۶,۶ | ۶۹,۰۳۴,۰ |
| | سهم از بازار (درصد) | ۸,۰ | ۸,۴ |
| | خسارت پرداختی (میلیارد ریال) | ۲۷,۳۷۴,۷ | ۴۳,۷۹۴,۰ |
| | سهم از بازار (درصد) | ۸,۱ | ۱۰,۰ |
| | ضریب خسارت (درصد) | ۸۱,۷ | ۸۸,۰ |
| | تغییر واحد | -۲,۷ | ۶,۴ |
| | سهم حق بیمه رشته بیمه شخص ثالث و مازاد از کل بازار (درصد) | ۸,۷ | ۹,۲ |
| | سهم حق بیمه رشته بیمه زندگی (عمر) از کل بازار (درصد) | ۴,۵ | ۴,۰ |
| شبکه فروش | تعداد نمایندگی (جنرال) | ۲,۴۵۷ | ۲,۴۷۶ |
| | تعداد نمایندگی بیمه زندگی (عمر) | ۲۹۰ | ۲۹۰ |
| | تعداد شعب | ۸۰ | ۸۶ |
| | سهم شبکه فروش از حق بیمه تولیدی (درصد) | ۸۰,۰ | ۸۰,۵ |
| وضعیت مالی | جمع دارایی‌ها (میلیون ریال) | ۴۹,۹۸۷,۲۴۶ | ۷۷,۱۵۶,۷۷۲ |
| | جمع بدهی‌ها (میلیون ریال) | ۴۸,۱۲۰,۲۹۵ | ۷۲,۰۳۰,۸۰۸ |
| | حقوق مالکانه (میلیون ریال) | ۱,۸۶۶,۹۵۱ | ۵,۱۲۵,۹۶۴ |
| | حق بیمه (خالص) (سهم نگهداری (میلیون ریال) | ۳۳,۹۲۸,۴۲۶ | ۴۷,۵۷۳,۰۹۲ |
| | هزینه‌های بیمه‌ای (میلیون ریال) | ۷,۳۳۲,۹۵۴ | ۱۱۰,۹۰۳ |
| | درآمد سرمایه‌گذاری از محل منابع بیمه‌ای (میلیون ریال) | ۱,۵۷۳,۱۷۱ | ۴,۸۹۴,۳۴۲ |
| | سود (زیان) ناخالص فعالیت‌های بیمه‌ای (میلیون ریال) | ۳,۰۶۷,۲۰۳ | ۲,۱۱۷,۸۵۰ |
| | سود (زیان) خالص (میلیون ریال) | ۲۷۶,۴۳۹ | ۹۹۸,۹۲۳ |
| | بازده سرمایه‌گذاری (درصد) | ٪۱۷,۵ | ٪۳۸,۹ |
| | نسبت هزینه‌های اداری و عمومی (درصد) | ٪۸ | ٪۷ |
| نیروی انسانی | تعداد پرسنل (نفر) | ۲,۰۵۲ | ۲,۲۶۵ |
| | فوق لیسانس و بالاتر | ۲۸,۳۶ | ۳۰,۰۲ |
| | لیسانس | ۴۹,۱۲ | ۴۹,۹۳ |
| | فوق دیپلم | ۹,۱۶ | ۸,۳۴ |
| | دیپلم و پایین تر | ۱۳,۳۵ | ۱۱,۷۰ |

شرکت سهامی بیمه پارسیان (سهامی عام)

| مدیر عامل | | هادی اویار حسین | |
|--|---|--|------------------|
| شناسنامه شرکت (بر اساس آخرین اطلاعات) | اعضای هیأت مدیره | شرکت لیزینگ پارسیان با نمایندگی کوروش پرویزیان، شرکت صبا تأمین پارسیان با نمایندگی محمود تدین، شرکت سرمایه گذاری تدبیر با نمایندگی علی مدرسی نیا یزدی، گروه مالی بانک پارسیان با نمایندگی هادی اویار حسین، بانک پارسیان با نمایندگی نادر صفاجو | |
| | رشته‌های فعالیت | تمام رشته های بیمه | |
| | حوزه فعالیت | کل کشور | |
| | پروانه فعالیت | ۱۳۸۲/۰۲/۲۸ | |
| | دفتر مرکزی | تهران، خیابان ولیعصر، بالاتر از بلوار میرداماد، خیابان قبادیان غربی، پلاک ۲۲ | |
| | | | |
| پرتفوی شرکت | حق بیمه تولیدی (میلیارد ریال) | ۱۳۹۸ ۲۸,۴۳۶,۲ | ۱۳۹۹ ۳۶,۸۲۵,۲ |
| | سهم از بازار (درصد) | ۴,۸ | ۴,۵ |
| | خسارت پرداختی (میلیارد ریال) | ۱۵,۲۷۰,۲ | ۱۸,۹۳۹,۷ |
| | سهم از بازار (درصد) | ۴,۵ | ۴,۳ |
| | ضریب خسارت (درصد) | ۷۸,۴ | ۶۸,۲ |
| | تغییر واحد | -۴,۳ | -۱,۰۲ |
| شبکه فروش | سهم حق بیمه رشته بیمه شخص ثالث و مازاد از کل بازار (درصد) | ۵,۴ | ۵,۱ |
| | سهم حق بیمه رشته بیمه زندگی (عمر) از کل بازار (درصد) | ۳,۴ | ۲,۶ |
| | تعداد نمایندگی (جنرال) | ۱,۹۲۰ | ۲,۰۲۹ |
| | تعداد نمایندگی بیمه زندگی (عمر) | ۳۰۳ | ۱۹۱ |
| | تعداد شعب | ۷۰ | ۷۳ |
| | سهم شبکه فروش از حق بیمه تولیدی (درصد) | ۶۰,۱ | ۸۱,۸ |
| وضعیت مالی | جمع دارایی‌ها (میلیون ریال) | ۴۶,۶۲۴,۵۹۵ | ۶۲,۹۹۴,۰۳۷ |
| | جمع بدهی‌ها (میلیون ریال) | ۴۱,۰۴۰,۳۹۰ | ۵۵,۷۸۱,۸۸۲ |
| | حقوق مالکانه (میلیون ریال) | ۵,۵۸۴,۲۰۵ | ۷,۲۱۲,۱۵۵ |
| | حق بیمه (خالص) سهم نگهداری (میلیون ریال) | ۱۸,۳۱۵,۹۳۱ | ۲۵,۵۷۸,۳۳۶ |
| | هزینه‌های بیمه‌ای (میلیون ریال) | (۵,۲۵۷,۹۲۱) | (۷,۳۴۲,۰۱۹) |
| | درآمد سرمایه‌گذاری از محل منابع بیمه‌ای (میلیون ریال) | ۱,۵۶۱,۵۳۴ | ۲,۰۲۵,۴۵۲ |
| | سود (زیان) ناخالص فعالیت‌های بیمه‌ای (میلیون ریال) | ۹۵۱,۰۹۹ | ۳,۵۲۹,۴۲۳ |
| | سود (زیان) خالص (میلیون ریال) | ۱,۱۴۴,۲۶۶ | ۱,۸۰۷,۹۴۶ |
| | بازده سرمایه‌گذاری (درصد) | ٪۱۶,۷ | ٪۱۵,۲ |
| | نسبت هزینه‌های اداری و عمومی (درصد) | ٪۷ | ٪۹ |
| نیروی انسانی | تعداد پرسنل (نفر) | ۸۶۳ | ۸۵۲ |
| | فوق لیسانس و بالاتر | ۳۷,۶۶ | ۳۷,۹۱ |
| میزان تحصیلات (درصد) | لیسانس | ۵۰,۴۱ | ۵۰,۴۷ |
| | فوق دیپلم | ۴,۵۲ | ۴,۵۸ |
| | دیپلم و پایین تر | ۷,۴۲ | ۷,۰۴ |

شرکت سهامی بیمه رازی (سهامی عام)

| مدیر عامل | | علی جباری مرکید |
|--|---|---|
| شناسنامه شرکت (بر اساس آخرین اطلاعات) | اعضای هیأت مدیره | طهماسب مظاهری خورزنی، امیر رضا واعظی آشتیانی، جمشید اقبال پور، علی جباری مرکید، شادی سلامت، بهمن یزدخواستی (عضو علی البدل)، افشین تیرداد لسکو کلابه (عضو علی البدل) |
| | رشته‌های فعالیت | تمام رشته های بیمه |
| | حوزه فعالیت | کل کشور |
| | پروانه فعالیت | ۱۳۸۲/۰۲/۲۸ |
| | دفتر مرکزی | تهران، خیابان گاندی جنوبی، خیابان سیزدهم، پلاک ۱۴ |
| پرتفوی شرکت | حق بیمه تولیدی (میلیارد ریال) | ۱۳۹۸ ۱۰,۱۴۸,۸ |
| | سهم از بازار (درصد) | ۱۳۹۹ ۱۴,۱۵۶,۱ |
| | خسارت پرداختی (میلیارد ریال) | ۱۳۹۸ ۷,۹۴۹,۶ |
| | سهم از بازار (درصد) | ۱۳۹۹ ۷,۸۶۸,۸ |
| | ضریب خسارت (درصد) | ۱۳۹۸ ۲,۴ |
| | تغییر واحد | ۱۳۹۹ ۶۹,۲ |
| | سهم حق بیمه رشته بیمه شخص ثالث و مازاد از کل بازار (درصد) | ۱۳۹۸ ۱,۸ |
| | سهم حق بیمه رشته بیمه زندگی (عمر) از کل بازار (درصد) | ۱۳۹۹ ۲۴,۴ |
| | تعداد نمایندگی (جنرال) | ۱۳۹۸ ۱,۱۸۴ |
| | تعداد نمایندگی بیمه زندگی (عمر) | ۱۳۹۹ ۱,۱۸۹ |
| شبکه فروش | تعداد شعب | ۱۳۹۸ ۵۳۶ |
| | سهم شبکه فروش از حق بیمه تولیدی (درصد) | ۱۳۹۹ ۴۵ |
| | جمع دارایی‌ها (میلیون ریال) | ۱۳۹۸ ۱۹,۸۵۰,۸۲۳ |
| | جمع بدهی‌ها (میلیون ریال) | ۱۳۹۹ ۲۲,۸۷۰,۲۹۹ |
| | حقوق مالکانه (میلیون ریال) | ۱۳۹۸ ۱,۶۸۰,۹۰۸ |
| | حق بیمه (خالص) سهم نگهداری (میلیون ریال) | ۱۳۹۹ ۸,۷۳۱,۹۶۱ |
| | هزینه‌های بیمه‌ای (میلیون ریال) | ۱۳۹۸ ۶,۸۸۲,۸۴۷ |
| | درآمد سرمایه‌گذاری از محل منابع بیمه‌ای (میلیون ریال) | ۱۳۹۹ ۳,۸۴۱,۰۷۷ |
| | سود (زیان) ناخالص فعالیت‌های بیمه‌ای (میلیون ریال) | ۱۳۹۸ ۳,۶۸۰,۹۷۳ |
| | سود (زیان) خالص (میلیون ریال) | ۱۳۹۹ ۱۴۵,۲۶۰ |
| وضعیت مالی | بازده سرمایه‌گذاری (درصد) | ۱۳۹۸ ٪۱۰۳,۱ |
| | نسبت هزینه‌های اداری و عمومی (درصد) | ۱۳۹۹ ٪۴۲,۰ |
| | تعداد پرسنل (نفر) | ۱۳۹۸ ۶۲۱ |
| | فوق لیسانس و بالاتر | ۱۳۹۹ ۲۶,۶۲ |
| | لیسانس | ۱۳۹۸ ۵۱,۵۳ |
| | فوق دیپلم | ۱۳۹۹ ۷,۵۸ |
| | دیپلم و پایین تر | ۱۳۹۸ ۲۱,۴۲ |
| | تعداد پرسنل (نفر) | ۱۳۹۹ ۴۶۲ |
| | فوق لیسانس و بالاتر | ۱۳۹۸ ۲۶,۶۲ |
| | لیسانس | ۱۳۹۹ ۵۱,۵۳ |
| فوق دیپلم | ۱۳۹۸ ۷,۵۸ | |
| دیپلم و پایین تر | ۱۳۹۹ ۲۱,۴۲ | |

شرکت سهامی بیمه کارآفرین (سهامی عام)

| | | مدیر عامل | محمد حیدری |
|--|---|---|-------------|
| شناسنامه شرکت (بر اساس آخرین اطلاعات) | اعضای هیأت مدیره | فرشاد محمدپور، سیروس سلیمی پور، محمد حیدری، محمد احمدی، علیرضا حجتی علی آزاد، هادی جوهری، محمدرضا تقوایی (عضو علی البدل)، علیرضا صادقی (عضو علی البدل) | |
| | رشته‌های فعالیت | تمام رشته های بیمه | |
| | حوزه فعالیت | کل کشور | |
| | پروانه فعالیت | ۱۳۸۲/۰۲/۲۸ | |
| | دفتر مرکزی | تهران، خیابان شهید بهشتی، خیابان احمد قصیر (بخارست)، خیابان شهید بهزاد شفق (هفدهم)، شماره ۵ | |
| | | | |
| پرتفوی شرکت | حق بیمه تولیدی (میلیارد ریال) | ۱۳۹۸ | ۱۳۹۹ |
| | سهم از بازار (درصد) | ۲٫۱ | ۲٫۱ |
| | خسارت پرداختی (میلیارد ریال) | ۶،۴۶۱٫۱ | ۶،۷۳۵٫۵ |
| | سهم از بازار (درصد) | ۱٫۹ | ۱٫۵ |
| | ضریب خسارت (درصد) | ۷۰٫۵ | ۵۳٫۳ |
| | تغییر واحد | -۲۶٫۱ | -۱۷٫۳ |
| | سهم حق بیمه رشته بیمه شخص ثالث و مازاد از کل بازار (درصد) | ۰٫۷ | ۰٫۶ |
| | سهم حق بیمه رشته بیمه زندگی (عمر) از کل بازار (درصد) | ۷٫۴ | ۶٫۷ |
| شبکه فروش | تعداد نمایندگی (جنرال) | ۱،۷۵۲ | ۱،۸۱۱ |
| | تعداد نمایندگی بیمه زندگی (عمر) | ۲۶۵ | ۲۹۷ |
| | تعداد شعب | ۵۷ | ۵۶ |
| | سهم شبکه فروش از حق بیمه تولیدی (درصد) | ۸۷٫۸ | ۷۲٫۳ |
| وضعیت مالی | جمع دارایی‌ها (میلیون ریال) | ۴۵،۵۶۴،۴۷۴ | ۶۹،۵۷۸،۷۰۲ |
| | جمع بدهی‌ها (میلیون ریال) | ۴۲،۷۴۵،۵۱۷ | ۵۶،۸۱۰،۸۴۰ |
| | حقوق مالکانه (میلیون ریال) | ۲،۸۱۸،۹۵۷ | ۱۲،۷۶۷،۸۶۲ |
| | حق بیمه (خالص) سهم نگهداری (میلیون ریال) | ۴،۴۲۶،۷۷۳ | ۶،۵۹۲،۵۴۲ |
| | هزینه‌های بیمه‌ای (میلیون ریال) | (۲،۶۹۱،۸۵۷) | (۵،۷۸۲،۵۴۸) |
| | درآمد سرمایه‌گذاری از محل منابع بیمه‌ای (میلیون ریال) | ۳،۷۷۳،۲۸۶ | ۷،۳۹۳،۳۲۶ |
| | سود (زیان) ناخالص فعالیت‌های بیمه‌ای (میلیون ریال) | ۱،۰۸۹،۸۳۲ | ۳،۲۸۵،۲۵۴ |
| | سود (زیان) خالص (میلیون ریال) | ۷۰۱،۵۹۰ | ۲،۵۴۴،۹۰۵ |
| | بازده سرمایه‌گذاری (درصد) | ٪۱۸٫۲ | ٪۲۶٫۹ |
| | نسبت هزینه‌های اداری و عمومی (درصد) | ٪۸ | ٪۷ |
| نیروی انسانی | تعداد پرسنل (نفر) | ۷۰۶ | ۶۸۳ |
| | فوق لیسانس و بالاتر | ۱۲٫۸۹ | ۱۳٫۰۳ |
| میزان تحصیلات (درصد) | لیسانس | ۵۸٫۷۸ | ۵۹٫۷۴ |
| | فوق دیپلم | ۶٫۸۰ | ۶٫۳۰ |
| | دیپلم و پایین تر | ۲۱٫۵۳ | ۲۰٫۹۴ |

شرکت سهامی بیمه سینا (سهامی عام)

| | | مدیر عامل | رضا جعفری |
|--|---|---|-------------|
| (بر اساس آخرین اطلاعات) شناسنامه شرکت | اعضای هیأت مدیره | شرکت آسان پرداخت پرشین با نمایندگی امیر رضا خسروی، شرکت مادر تخصصی مالی و سرمایه گذاری سینا با نمایندگی رضا جعفری، شرکت لیزینگ جامع سینا، بنیاد مستضعفان انقلاب اسلامی با نمایندگی حسن صنعتی، شرکت ره نگار خاورمیانه پارس با نمایندگی محمدعلی جمالی (عضو علی البدل) | |
| | رشته‌های فعالیت | تمام رشته های بیمه | |
| | حوزه فعالیت | کل کشور | |
| | پروانه فعالیت | ۱۳۸۲/۰۸/۲۸ | |
| | دفتر مرکزی | تهران، بلوار میرداماد، نبش نقت شمالی، شماره ۲۲۵ | |
| پرتفوی شرکت | حق بیمه تولیدی (میلیارد ریال) | ۱۳۹۸ | ۱۳۹۹ |
| | سهم از بازار (درصد) | ۲۳ | ۲۲ |
| | خسارت پرداختی (میلیارد ریال) | ۷,۶۸۲,۸ | ۱۱,۱۶۳,۴ |
| | سهم از بازار (درصد) | ۲۳ | ۲۵ |
| | ضریب خسارت (درصد) | ۷۹,۳ | ۱۰۰,۰ |
| | تغییر واحد | -۳,۸ | ۲۰,۸ |
| | سهم حق بیمه رشته بیمه شخص ثالث و مازاد از کل بازار (درصد) | ۱۲ | ۱۲ |
| | سهم حق بیمه رشته بیمه زندگی (عمر) از کل بازار (درصد) | ۳,۱ | ۲,۸ |
| | تعداد نمایندگی (جنرال) | ۸۵۴ | ۱,۰۰۴ |
| | تعداد نمایندگی بیمه زندگی (عمر) | ۱۸۳ | ۲۰۵ |
| شبکه فروش | تعداد شعب | ۶۱ | ۶۳ |
| | سهم شبکه فروش از حق بیمه تولیدی (درصد) | ۵۹,۵ | ۵۸,۱ |
| | جمع دارایی‌ها (میلیون ریال) | ۱۵,۳۷۰,۳۱۹ | ۲۷,۷۴۶,۰۸۱ |
| | جمع بدهی‌ها (میلیون ریال) | ۱۳,۶۱۷,۷۳۵ | ۲۲,۶۵۸,۹۶۶ |
| وضعیت مالی | حقوق مالکانه (میلیون ریال) | ۱,۷۵۲,۵۸۴ | ۵,۰۸۷,۱۱۵ |
| | حق بیمه (خالص) سهم نگهداری (میلیون ریال) | ۸,۲۷۷,۹۰۷ | ۱۱,۹۹۶,۰۶۲ |
| | هزینه‌های بیمه‌ای (میلیون ریال) | (۱,۴۲۸,۲۳۲) | (۲,۲۲۲,۰۵۳) |
| | درآمد سرمایه‌گذاری از محل منابع بیمه‌ای (میلیون ریال) | ۱,۲۶۶,۹۲۳ | ۵,۶۵۸,۹۴۸ |
| | سود (زیان) ناخالص فعالیت‌های بیمه‌ای (میلیون ریال) | ۱,۶۹۲,۶۰۶ | ۲,۹۴۱,۳۷۷ |
| | سود (زیان) خالص (میلیون ریال) | ۸۱۵,۲۱۱ | ۳,۴۷۲,۴۱۰ |
| | بازده سرمایه‌گذاری (درصد) | ٪۴۰,۰ | ٪۱۰۰,۷ |
| | نسبت هزینه‌های اداری و عمومی (درصد) | ٪۸ | ٪۹ |
| | تعداد پرسنل (نفر) | ۶۴۸ | ۶۸۲ |
| | فوق لیسانس و بالاتر | ۳۲,۴۱ | ۳۷,۶۷ |
| میزان تحصیلات (درصد) | لیسانس | ۵۰,۴۶ | ۵۱,۰۳ |
| | فوق دیپلم | ۵,۰۹ | ۴,۸۴ |
| | دیپلم و پایین تر | ۱۲,۰۴ | ۱۲,۴۶ |

شرکت سهامی بیمه ملت (سهامی عام)

| مدیر عامل | | اسماعیل دلفراز | |
|--|---|---|-------------|
| شناسنامه شرکت (بر اساس آخرین اطلاعات) | اعضای هیأت مدیره | بهرروز اسدنژاد، اسماعیل دلفراز، معصومه معصوم بیگی، داوود قاسم پور دیزجی | |
| | | تمام رشته های بیمه | |
| | | کل کشور | |
| | | ۱۳۸۲/۰۹/۰۴ | |
| | دفتر مرکزی | تهران، کاووسییه، خیابان گاندی جنوبی، بزرگراه شهید حقانی، پلاک ۴۸، طبقه همکف | |
| | | ۱۳۹۹ | |
| | | ۱۳۹۸ | |
| پرتفوی شرکت | حق بیمه تولیدی (میلیارد ریال) | ۱۳,۰۴۳/۳ | ۱۸,۰۲۱/۷ |
| | سهم از بازار (درصد) | ۲/۲ | ۲/۲ |
| | خسارت پرداختی (میلیارد ریال) | ۷,۰۱۶/۶ | ۸,۳۸۶/۰ |
| | سهم از بازار (درصد) | ۲/۱ | ۱/۹ |
| | ضریب خسارت (درصد) | ۱۱۳/۹ | ۱۰۲/۷ |
| | تغییر واحد | ۱/۳ | -۱/۲ |
| | سهم حق بیمه رشته بیمه شخص ثالث و مازاد از کل بازار (درصد) | ۱/۲ | ۱/۳ |
| | سهم حق بیمه رشته بیمه زندگی (عمر) از کل بازار (درصد) | ۲/۷ | ۲/۵ |
| شبکه فروش | تعداد نمایندگی (جنرال) | ۱,۱۵۷ | ۱,۲۳۹ |
| | تعداد نمایندگی بیمه زندگی (عمر) | ۱,۰۰۷ | ۱,۰۹۷ |
| | تعداد شعب | ۱۰ | ۱۴ |
| | سهم شبکه فروش از حق بیمه تولیدی (درصد) | ۷۳/۳ | ۷۹/۵ |
| وضعیت مالی | جمع داراییها (میلیون ریال) | ۲۸,۱۵۴,۰۲۳ | ۴۸,۸۲۲,۶۲۹ |
| | جمع بدهیها (میلیون ریال) | ۲۴,۲۶۱,۴۰۵ | ۴۰,۸۱۹,۲۰۴ |
| | حقوق مالکانه (میلیون ریال) | ۳,۸۹۲,۶۱۸ | ۸,۰۰۳,۴۲۵ |
| | حق بیمه (خالص) سهم نگهداری (میلیون ریال) | ۸,۹۶۳,۷۲۵ | ۱۰,۰۲۱,۲۳۱ |
| | هزینه های بیمه ای (میلیون ریال) | (۳,۶۹۸,۶۳۶) | (۴,۹۴۶,۱۴۷) |
| | درآمد سرمایه گذاری از محل منابع بیمه ای (میلیون ریال) | ۱,۶۷۰,۲۹۸ | ۵,۸۵۰,۵۹۸ |
| | سود (زیان) ناخالص فعالیت های بیمه ای (میلیون ریال) | ۱۰۲,۸۲۹ | ۱,۴۵۱,۰۷۷ |
| | سود (زیان) خالص (میلیون ریال) | ۸۲۸,۴۰۵ | ۴,۵۰۹,۸۰۷ |
| | بازده سرمایه گذاری (درصد) | ٪۲۸,۹ | ٪۶۷,۴ |
| | نسبت هزینه های اداری و عمومی (درصد) | ٪۶ | ٪۷ |
| نیروی انسانی | تعداد پرسنل (نفر) | ۵۲۳ | ۵۴۴ |
| | فوق لیسانس و بالاتر | ۲۲,۷۵ | ۲۳,۱۶ |
| | لیسانس | ۶۴,۴۴ | ۶۳,۲۴ |
| | فوق دیپلم | ۴,۹۷ | ۵,۳۳ |
| | دیپلم و پایین تر | ۷,۸۴ | ۸,۲۷ |
| میزان تحصیلات (درصد) | | | |
| | | | |
| | | | |
| | | | |
| | | | |

شرکت سهامی بیمه اتکایی امین (سهامی عام)

| | | مدیر عامل | سید مصطفی کیایی |
|--|---|--|-----------------|
| شماره نامه شرکت (بر اساس آخرین اطلاعات) | اعضای هیأت مدیره | شرکت سهامی بیمه آسیا با نمایندگی مهدی شریفی، شرکت سهامی بیمه ایران، شرکت سهامی بیمه دانا با نمایندگی سید مصطفی کیایی، شرکت توسعه کسب و کار با نمایندگی خسرو حقیقی پناه، شرکت سرمایه‌گذاری های خارجی ایران با نمایندگی اسداله عباسی، شرکت بیمه البرز (عضو علی البدل)، شرکت سرمایه‌گذاری صبا تأمین (عضو علی البدل) | |
| | رشته‌های فعالیت | عملیات بیمه اتکایی | |
| | حوزه فعالیت | کل کشور و مناطق آزاد و ویژه اقتصادی | |
| | پروانه فعالیت | ۱۳۸۳/۰۲/۱۲ | |
| | دفتر مرکزی | دفتر ارتباطی: تهران، خیابان نلسون ماندلا، خیابان قبادیان شرقی، پلاک ۱ | |
| پرتفوی شرکت | حق بیمه تولیدی (میلیارد ریال) | ۱۳۹۸ | ۱۳۹۹ |
| | سهم از بازار (درصد) | - | - |
| | خسارت پرداختی (میلیارد ریال) | - | - |
| | سهم از بازار (درصد) | - | - |
| | ضریب خسارت (درصد) | - | - |
| | تغییر واحد | - | - |
| | سهم حق بیمه رشته بیمه شخص ثالث و مازاد از کل بازار (درصد) | - | - |
| | سهم حق بیمه رشته بیمه زندگی (عمر) از کل بازار (درصد) | - | - |
| شبکه فروش | تعداد نمایندگی (جنرال) | - | - |
| | تعداد نمایندگی بیمه زندگی (عمر) | - | - |
| | تعداد شعب | - | - |
| | سهم شبکه فروش از حق بیمه تولیدی (درصد) | - | - |
| وضعیت مالی | جمع دارایی‌ها (میلیون ریال) | ۷,۳۱۲,۴۶۹ | ۱۱,۱۹۸,۳۵۶ |
| | جمع بدهی‌ها (میلیون ریال) | ۳,۰۵۷,۹۱۹ | ۵,۰۹۸,۳۷۴ |
| | حقوق مالکانه (میلیون ریال) | ۴,۲۵۴,۵۵۰ | ۶,۰۹۹,۹۸۲ |
| | حق بیمه (خالص) سهم نگهداری (میلیون ریال) | ۴۴۷,۰۴۳ | ۸۱۱,۰۲۰ |
| | هزینه‌های بیمه‌ای (میلیون ریال) | (۲۲۴,۳۲۰) | (۲۴۹,۸۳۶) |
| | درآمد سرمایه‌گذاری از محل منابع بیمه‌ای (میلیون ریال) | ۱۵۹,۰۶۰ | ۷۱۹,۳۷۲ |
| | سود (زیان) ناخالص فعالیت‌های بیمه‌ای (میلیون ریال) | (۵۰۵,۹۲۵) | ۶۶,۶۰۰ |
| | سود (زیان) خالص (میلیون ریال) | ۹۱۰,۳۹۰ | ۱,۹۸۰,۴۳۲ |
| | بازده سرمایه‌گذاری (درصد) | %۱۴,۶ | %۲۸,۹ |
| | نسبت هزینه‌های اداری و عمومی (درصد) | %۸ | %۷ |
| | تعداد پرسنل (نفر) | ۲۸ | ۲۲ |
| میزان تخصیلات (درصد) | فوق لیسانس و بالاتر | ۶۴,۲۹ | ۵۹,۰۹ |
| | لیسانس | ۲۱,۴۳ | ۲۲,۷۳ |
| | فوق دیپلم | ۰/۰۰ | ۰/۰۰ |
| | دیپلم و پایین تر | ۱۴,۲۹ | ۱۸,۱۸ |

شرکت سهامی بیمه امید (سهامی خاص)

| | | مدیر عامل | علی اکبر اکرامی |
|--|---|---|-----------------|
| شناسنامه شرکت (بر اساس آخرین اطلاعات) | اعضای هیأت مدیره | شرکت سهامی بیمه البرز با نمایندگی امیر حسین توکلی، شرکت سهامی بیمه دانا با نمایندگی علی اکبر اکرامی، شرکت سهامی بیمه آسیا با نمایندگی بهروز ناظمی | |
| | رشته‌های فعالیت | تمام رشته های بیمه | |
| | حوزه فعالیت | مناطق آزاد و ویژه اقتصادی | |
| | پروانه فعالیت | ۱۳۸۳/۰۲/۱۲ | |
| | دفتر مرکزی | دفتر ارتباطی: تهران، خیابان سپهد قرنی، خیابان شاداب غربی، شماره ۳۱ | |
| پرتفوی شرکت | حق بیمه تولیدی (میلیارد ریال) | ۱۳۹۸ | ۱۳۹۹ |
| | سهم از بازار (درصد) | ۰/۲ | ۰/۲ |
| | خسارت پرداختی (میلیارد ریال) | ۶۶۲/۵ | ۸۴۵/۶ |
| | سهم از بازار (درصد) | ۰/۲ | ۰/۲ |
| | ضریب خسارت (درصد) | ۷۷/۲ | ۹۳/۸ |
| | تغییر واحد | -۲۲/۹ | ۱۶/۶ |
| | سهم حق بیمه رشته بیمه شخص ثالث و مازاد از کل بازار (درصد) | ۰/۲ | ۰/۳ |
| | سهم حق بیمه رشته بیمه زندگی (عمر) از کل بازار (درصد) | ۰/۰ | ۰/۰ |
| | تعداد نمایندگی (جنرال) | ۱۵۵ | ۱۴۶ |
| | تعداد نمایندگی بیمه زندگی (عمر) | ۳ | ۳ |
| شبکه فروش | تعداد شعب | ۸ | ۸ |
| | سهم شبکه فروش از حق بیمه تولیدی (درصد) | ۷۵/۲ | ۸۵/۶ |
| | جمع دارایی‌ها (میلیون ریال) | ۱,۴۲۹,۲۷۳ | ۲,۳۳۸,۱۲۲ |
| | جمع بدهی‌ها (میلیون ریال) | ۸۹۵,۶۶۳ | ۱,۳۸۱,۷۴۹ |
| وضعیت مالی | حقوق مالکانه (میلیون ریال) | ۵۳۳,۶۱۰ | ۹۵۶,۳۷۲ |
| | حق بیمه (خالص) سهم نگهداری (میلیون ریال) | ۷۸۵,۳۲۹ | ۱,۰۲۸,۷۹۸ |
| | هزینه‌های بیمه‌ای (میلیون ریال) | (۲۲۴,۸۲۴) | (۳۲۳,۶۱۰) |
| | درآمد سرمایه‌گذاری از محل منابع بیمه‌ای (میلیون ریال) | ۹۱,۲۱۶ | ۱۸۹,۶۷۱ |
| | سود (زیان) ناخالص فعالیت‌های بیمه‌ای (میلیون ریال) | ۴۳,۸۳۷ | ۸۴,۶۴۱ |
| | سود (زیان) خالص (میلیون ریال) | ۲۸,۲۲۳ | ۱۰۱,۶۳۹ |
| | بازده سرمایه‌گذاری (درصد) | ٪۱۹,۸ | ٪۳۰,۳ |
| | نسبت هزینه‌های اداری و عمومی (درصد) | ٪۱۰ | ٪۹ |
| | تعداد پرسنل (نفر) | ۶۷ | ۶۷ |
| | میزان تحصیلات (درصد) | فوق لیسانس و بالاتر | ۲۶,۸۷ |
| لیسانس | | ۵۵,۲۲ | ۵۸,۲۱ |
| فوق دیپلم | | ۲,۹۹ | ۲,۹۹ |
| دیپلم و پایین تر | | ۱۴,۹۳ | ۱۱,۹۴ |

شرکت سهامی بیمه حافظ (سهامی عام)

| | | مدیر عامل دفتر مرکزی | جلال سلطانی |
|--|---|---|-------------|
| شناسنامه شرکت (بر اساس آخرین اطلاعات) | اعضای هیأت مدیره | شرکت سرمایه گذاری سهم نگر پویا با نمایندگی محمد حسین داجمر، شرکت گروه توسعه بازار کیمیا با نمایندگی محمود دودانگه، شرکت سرمایه گذاری چشم انداز توسعه شمال، شرکت صنعتی بازرگانی امید عصر شمال، شرکت یکتا سرآمد گیتی (عضو علی البدل)، شرکت ره پویان تجارت یوتاب (عضو علی البدل) | |
| | تمام رشته های بیمه | | |
| | مناطق آزاد و ویژه اقتصادی | | |
| | دفتر مرکزی | دفتر ارتباطی: تهران، خیابان خالد اسلامبولی (وزراء)، خیابان ۲۹، پلاک ۲۶ ۱۳۸۳/۰۳/۱۳ | |
| پرتفوی شرکت | حق بیمه تولیدی (میلیارد ریال) | ۱۳۹۸ | ۱۳۹۹ |
| | سهم از بازار (درصد) | ۰/۱ | ۰/۱ |
| | خسارت پرداختی (میلیارد ریال) | ۵۵۸/۱ | ۶۲۳/۵ |
| | سهم از بازار (درصد) | ۰/۲ | ۰/۱ |
| | ضریب خسارت (درصد) | ۷۹/۵ | ۱۱۴/۴ |
| | تغییر واحد | ۵/۲ | ۳۴/۹ |
| | سهم حق بیمه رشته بیمه شخص ثالث و مازاد از کل بازار (درصد) | ۰/۲ | ۰/۲ |
| | سهم حق بیمه رشته بیمه زندگی (عمر) از کل بازار (درصد) | ۰/۰ | ۰/۱ |
| | تعداد نمایندگی (جنرال) | ۷۹ | ۹۵ |
| | تعداد نمایندگی بیمه زندگی (عمر) | ۰ | ۰ |
| شبکه فروش | تعداد شعب | ۱۰ | ۱۲ |
| | سهم شبکه فروش از حق بیمه تولیدی (درصد) | ۹۳/۱ | ۹۲/۵ |
| | جمع داراییها (میلیون ریال) | ۱,۰۹۱,۱۷۴ | ۱,۴۱۹,۱۶۰ |
| | جمع بدهیها (میلیون ریال) | ۱,۱۲۴,۳۷۶ | ۱,۷۵۹,۳۹۷ |
| وضعیت مالی | حقوق مالکانه (میلیون ریال) | (۳۳,۲۰۲) | (۳۴۰,۲۳۷) |
| | حق بیمه (خالص) سهم نگهداری (میلیون ریال) | ۶۸۵,۸۸۱ | ۶۷۶,۲۶۰ |
| | هزینه های بیمه ای (میلیون ریال) | (۱۱۰,۹۱۱) | (۲۲۵,۸۳۳) |
| | درآمد سرمایه گذاری از محل منابع بیمه ای (میلیون ریال) | ۹۸,۵۸۹ | ۱۰۸,۹۳۸ |
| | سود (زیان) ناخالص فعالیت های بیمه ای (میلیون ریال) | ۱۸۶,۶۵۸ | (۱۳۰,۸۵۳) |
| | سود (زیان) خالص (میلیون ریال) | ۲۷,۴۳۲ | (۳۰۷,۰۳۵) |
| | بازده سرمایه گذاری (درصد) | %۶۷/۰ | %۱۰۸/۱ |
| | نسبت هزینه های اداری و عمومی (درصد) | %۲۹ | %۱۷ |
| | تعداد پرسنل (نفر) | ۱۰۲ | ۱۰۳ |
| | فوق لیسانس و بالاتر | ۲۷/۴۵ | ۲۸/۱۶ |
| میزان تخصیلات (درصد) | لیسانس | ۴۶/۰۸ | ۴۷/۵۷ |
| | فوق دیپلم | ۷/۸۴ | ۸/۷۴ |
| | دیپلم و پایین تر | ۱۸/۶۳ | ۱۵/۵۳ |

شرکت سهامی بیمه دی (سهامی عام)

| | | مدیر عامل | محمد رضا کشاورز |
|--|---|---|-----------------|
| شناسنامه شرکت (بر اساس آخرین اطلاعات) | اعضای هیأت مدیره | بهرز امیرعلی، عباسعلی بنی صفار، محمد رضا کشاورز، حمید رضا صفی خانی، ایرج عربی، علیرضا شباهنگ (عضو علی البدل)، ناصر اسفنجی (عضو علی البدل) | |
| | رشته‌های فعالیت | تمام رشته‌های بیمه | |
| | حوزه فعالیت | کل کشور | |
| | پروانه فعالیت | ۱۳۸۳/۱۲/۰۴ | |
| | دفتر مرکزی | تهران، بلوار میرداماد، بین خیابان نفت و بزرگراه مدرس، شماره ۲۴۱ | |
| پرتفوی شرکت | حق بیمه تولیدی (میلیارد ریال) | ۱۳۹۸ | ۱۳۹۹ |
| | سهم از بازار (درصد) | ۶٫۹ | ۵٫۰ |
| | خسارت پرداختی (میلیارد ریال) | ۲۲٫۰۲۵٫۲ | ۲۶٫۱۳۹٫۹ |
| | سهم از بازار (درصد) | ۶٫۵ | ۵٫۹ |
| | ضریب خسارت (درصد) | ۶۸٫۰ | ۷۰٫۹ |
| | تغییر واحد | -۳۳٫۸ | ۲٫۹ |
| | سهم حق بیمه رشته بیمه شخص ثالث و مازاد از کل بازار (درصد) | ۰٫۶ | ۰٫۸ |
| | سهم حق بیمه رشته بیمه زندگی (عمر) از کل بازار (درصد) | ۰٫۳ | ۰٫۷ |
| شبکه فروش | تعداد نمایندگی (جنرال) | ۷۲۵ | ۸۶۱ |
| | تعداد نمایندگی بیمه زندگی (عمر) | ۵۴ | ۶۴ |
| | تعداد شعب | ۴۹ | ۵۳ |
| | سهم شبکه فروش از حق بیمه تولیدی (درصد) | ۱۰٫۸ | ۱۸٫۹ |
| وضعیت مالی | جمع دارایی‌ها (میلیون ریال) | ۸۵٫۵۹۳٫۹۹۰ | ۹۹٫۱۵۰٫۹۰۳ |
| | جمع بدهی‌ها (میلیون ریال) | ۷۸٫۶۱۲٫۶۷۵ | ۸۳٫۰۲۱٫۰۳۶ |
| | حقوق مالکانه (میلیون ریال) | ۶٫۹۸۱٫۳۱۵ | ۱۶٫۱۲۹٫۸۶۷ |
| | حق بیمه (خالص) سهم نگهداری (میلیون ریال) | ۶٫۵۲۵٫۶۱۶ | ۱۰٫۲۱۰٫۲۹۲ |
| | هزینه‌های بیمه‌ای (میلیون ریال) | (۱٫۱۱۲٫۷۲۴) | (۲٫۳۷۶٫۴۸۹) |
| | درآمد سرمایه‌گذاری از محل منابع بیمه‌ای (میلیون ریال) | ۵۸۷٫۶۷۳ | ۱٫۳۵۸٫۳۹۸ |
| | سود (زیان) ناخالص فعالیت‌های بیمه‌ای (میلیون ریال) | ۵٫۱۰۱٫۸۷۵ | ۱۱٫۵۵۰٫۹۴۹ |
| | سود (زیان) خالص (میلیون ریال) | ۴٫۲۲۲٫۵۲۳ | ۱۱٫۳۹۸٫۵۵۲ |
| | بازده سرمایه‌گذاری (درصد) | ٪۶۳٫۲ | ٪۴۲٫۷ |
| | نسبت هزینه‌های اداری و عمومی (درصد) | ٪۲ | ٪۴ |
| نیروی انسانی | تعداد پرسنل (نفر) | ۵۳۲ | ۵۲۰ |
| | فوق لیسانس و بالاتر | ۳۵۷۱ | ۳۵۵۸ |
| میزان تحصیلات (درصد) | لیسانس | ۴۹٫۴۴ | ۴۹٫۶۲ |
| | فوق دیپلم | ۳٫۹۵ | ۳٫۶۵ |
| | دیپلم و پایین تر | ۱۰٫۹۰ | ۱۱٫۱۵ |

شرکت سهامی بیمه سامان (سهامی عام)

| | | مدیر عامل | احمد رضا ضرابیه |
|--|---|---|-----------------|
| شناسنامه شرکت (بر اساس آخرین اطلاعات) | اعضای هیأت مدیره | احمد مجتهد، احمد رضا ضرابیه، خسرو فخیم هاشمی، حسین واعظ قمصری، یویا سلاری شریف، بهزاد گل کار (عضو علی البدل)، حمید رضا نورعلیزاده (عضو علی البدل) | |
| | رشته های فعالیت | تمام رشته های بیمه | |
| | حوزه فعالیت | کل کشور | |
| | پروانه فعالیت | ۱۳۸۳/۱۲/۱۱ | |
| | دفتر مرکزی | تهران، خیابان خالد اسلامبولی (وزراء)، شماره ۱۱۳ | |
| | | ۱۳۹۸ | ۱۳۹۹ |
| پرتفوی شرکت | حق بیمه تولیدی (میلیارد ریال) | ۱۳,۴۷۶,۳ | ۱۶,۷۹۴,۹ |
| | سهم از بازار (درصد) | ۲,۳ | ۲,۰ |
| | خسارت پرداختی (میلیارد ریال) | ۶,۴۴۴,۰ | ۷,۱۸۵,۲ |
| | سهم از بازار (درصد) | ۱,۹ | ۱,۶ |
| | ضریب خسارت (درصد) | ۷۴,۰ | ۶۶,۹ |
| | تغییر واحد | -۳,۱ | -۷,۲ |
| | سهم حق بیمه رشته بیمه شخص ثالث و مازاد از کل بازار (درصد) | ۰,۵ | ۰,۵ |
| | سهم حق بیمه رشته بیمه زندگی (عمر) از کل بازار (درصد) | ۵,۵ | ۵,۳ |
| شبکه فروش | تعداد نمایندگی (جنرال) | ۱,۲۸۴ | ۱,۴۷۲ |
| | تعداد نمایندگی بیمه زندگی (عمر) | ۱۲۷ | ۲۵۶ |
| | تعداد شعب | ۳۳ | ۳۵ |
| | سهم شبکه فروش از حق بیمه تولیدی (درصد) | ۵۹,۴ | ۵۵,۵ |
| وضعیت مالی | جمع دارایی ها (میلیون ریال) | ۲۸,۶۵۶,۴۹۳ | ۴۶,۶۳۲,۵۷۰ |
| | جمع بدهی ها (میلیون ریال) | ۲۵,۶۱۲,۹۶۱ | ۳۴,۹۹۷,۲۴۲ |
| | حقوق مالکانه (میلیون ریال) | ۳,۰۴۳,۵۳۲ | ۱۱,۶۳۵,۳۲۸ |
| | حق بیمه (خالص) (سهم نگهداری (میلیون ریال) | ۷,۳۹۰,۴۸۲ | ۹,۰۲۷,۹۱۴ |
| | هزینه های بیمه ای (میلیون ریال) | (۲,۳۱۹,۷۶۲) | (۳,۹۴۲,۲۶۰) |
| | درآمد سرمایه گذاری از محل منابع بیمه ای (میلیون ریال) | ۱,۸۶۱,۰۶۱ | ۸,۶۵۰,۶۱۰ |
| | سود (زیان) ناخالص فعالیت های بیمه ای (میلیون ریال) | ۱,۶۱۳,۲۰۶ | ۷,۷۱۷,۹۸۷ |
| | سود (زیان) خالص (میلیون ریال) | ۹۱۲,۷۰۶ | ۸,۷۶۶,۸۴۶ |
| | بازده سرمایه گذاری (درصد) | ٪۲۲,۸ | ٪۷۲,۲ |
| | نسبت هزینه های اداری و عمومی (درصد) | ٪۱۱ | ٪۱۳ |
| نیروی انسانی | تعداد پرسنل (نفر) | ۷۸۵ | ۷۴۵ |
| | فوق لیسانس و بالاتر | ۲۲,۰۴ | ۲۱,۷۴ |
| میزان تحصیلات (درصد) | لیسانس | ۵۷,۷۱ | ۵۹,۷۳ |
| | فوق دیپلم | ۷,۵۲ | ۵,۷۷ |
| | دیپلم و پایین تر | ۱۲,۷۴ | ۱۲,۷۵ |

شرکت سهامی بیمه ایران معین (سهامی خاص)

| مدیر عامل | | دارپوش محمدی | |
|--|---|---|-------------|
| شناسنامه شرکت (بر اساس آخرین اطلاعات) | اعضای هیأت مدیره | شرکت توسعه کسب و کار سبا با نمایندگی حمید رضائی، شرکت سهامی بیمه ایران با نمایندگی محمد اسماعیلی، شرکت ایده های تجارت هوشمند سیمیرغ با نمایندگی حسین جلالی، شرکت کارگزاری بورس بیمه ایران با نمایندگی مهدی قمصریان، شرکت مدیریت مراکز اقامتی مهر سیاحت سبا با نمایندگی داریوش محمدی | |
| | رشته های فعالیت | تمام رشته های بیمه | |
| | حوزه فعالیت | مناطق آزاد و ویژه اقتصادی | |
| | پروانه فعالیت | ۱۳۸۴/۱۰/۲۶ | |
| | دفتر مرکزی | تهران، میدان آرژانتین، خیابان احمد قصیر (بخارست)، کوچه پنجم، پلاک ۷، طبقه ۴ | |
| | | | |
| پرتفوی شرکت | حق بیمه تولیدی (میلیارد ریال) | ۱۳۹۸ | ۱۳۹۹ |
| | سهم از بازار (درصد) | ۰/۳ | ۰/۴ |
| | خسارت پرداختی (میلیارد ریال) | ۱,۱۹۳/۸ | ۱,۳۹۶/۷ |
| | سهم از بازار (درصد) | ۰/۴ | ۰/۳ |
| | ضریب خسارت (درصد) | ۹۶/۲ | ۶۶/۷ |
| | تغییر واحد | -۷/۵ | -۳۴/۵ |
| | سهم حق بیمه رشته بیمه شخص ثالث و مازاد از کل بازار (درصد) | ۰/۴ | ۰/۳ |
| | سهم حق بیمه رشته بیمه زندگی (عمر) از کل بازار (درصد) | ۰/۱ | ۰/۱ |
| شبکه فروش | تعداد نمایندگی (جنرال) | ۱۲۴ | ۱۲۷ |
| | تعداد نمایندگی بیمه زندگی (عمر) | ۰ | ۰ |
| | تعداد شعب | ۱۳ | ۱۳ |
| | سهم شبکه فروش از حق بیمه تولیدی (درصد) | ۸۷/۱ | ۶۲/۹ |
| وضعیت مالی | جمع دارایی ها (میلیون ریال) | ۱۱,۴۶۷,۷۰۲ | ۲۱,۱۳۸,۹۵۴ |
| | جمع بدهی ها (میلیون ریال) | ۵,۱۱۵,۵۳۶ | ۱۰,۷۷۷,۴۲۳ |
| | حقوق مالکانه (میلیون ریال) | ۶,۳۵۲,۱۶۶ | ۱۰,۳۶۱,۵۳۱ |
| | حق بیمه (خالص) سهم نگهداری (میلیون ریال) | ۲,۴۲۴,۰۲۶ | ۵,۰۰۲,۲۹۴ |
| | هزینه های بیمه ای (میلیون ریال) | (۴۴۱,۱۹۴) | (۱,۵۲۸,۹۶۴) |
| | درآمد سرمایه گذاری از محل منابع بیمه ای (میلیون ریال) | ۱,۶۲۳,۴۸۸ | ۸۷۷,۴۵۷ |
| | سود (زیان) ناخالص فعالیت های بیمه ای (میلیون ریال) | ۱,۵۱۷,۰۳۲ | ۱,۱۳۳,۰۴۴ |
| | سود (زیان) خالص (میلیون ریال) | ۲,۸۶۴,۰۶۳ | ۳,۷۰۹,۳۶۵ |
| | بازده سرمایه گذاری (درصد) | %۴۲/۱ | %۲۹/۲ |
| | نسبت هزینه های اداری و عمومی (درصد) | %۱۰ | %۵ |
| نیروی انسانی | تعداد پرسنل (نفر) | ۱۱۱ | ۱۵۶ |
| | فوق لیسانس و بالاتر | ۳۲/۴۳ | ۳۵/۲۶ |
| میزان تحصیلات (درصد) | لیسانس | ۴۷/۷۵ | ۴۷/۴۴ |
| | فوق دیپلم | ۴/۵۰ | ۵/۷۷ |
| | دیپلم و پایین تر | ۱۵/۳۲ | ۱۱/۵۴ |

شرکت سهامی بیمه نوین (سهامی عام)

| | | مدیر عامل | حسین کریمخان زند |
|--|---|--|------------------|
| شناسنامه شرکت (بر اساس آخرین اطلاعات) | اعضای هیأت مدیره | عیسی شهبسوار خجسته، حسین کریم خان زند، جواد گیوه چین کوهی، رضا ایرانی تبار آرام رشیدی، کامبیز شاهرودی (عضو علی البدل)، محسن احسانی (عضو علی البدل) | |
| | رشته های فعالیت | تمام رشته های بیمه | |
| | حوزه فعالیت | کل کشور | |
| | پروانه فعالیت | ۱۳۸۴/۱۲/۱۴ | |
| | دفتر مرکزی | تهران، بلوار میرداماد، میدان مادر، خیابان شهید سنجابی (بهرروز)، نبش کوچه یکم، پلاک ۱۱ | |
| پرتفوی شرکت | حق بیمه تولیدی (میلیارد ریال) | ۱۳۹۸ | ۱۳۹۹ |
| | سهم از بازار (درصد) | ۱۷ | ۱۷ |
| | خسارت پرداختی (میلیارد ریال) | ۶,۰۸۲,۲ | ۷,۹۸۲,۹ |
| | سهم از بازار (درصد) | ۱,۸ | ۱,۸ |
| | ضریب خسارت (درصد) | ۹۳,۳ | ۷۷,۳ |
| | تغییر واحد | ۲۶,۶ | -۱۶,۱ |
| | سهم حق بیمه رشته بیمه شخص ثالث و مازاد از کل بازار (درصد) | ۰,۹ | ۰,۹ |
| | سهم حق بیمه رشته بیمه زندگی (عمر) از کل بازار (درصد) | ۲,۴ | ۲,۱ |
| | تعداد نمایندگی (جنرال) | ۱,۳۹۴ | ۱,۳۹۶ |
| | تعداد نمایندگی بیمه زندگی (عمر) | ۷۴۷ | ۷۶۱ |
| شبکه فروش | تعداد شعب | ۶۲ | ۶۵ |
| | سهم شبکه فروش از حق بیمه تولیدی (درصد) | ۹۵,۱ | ۹۵,۲ |
| | جمع دارایی ها (میلیون ریال) | ۱۹,۵۱۱,۰۹۲ | ۲۹,۸۳۸,۱۲۰ |
| | جمع بدهی ها (میلیون ریال) | ۱۶,۰۵۱,۹۶۹ | ۲۲,۵۱۰,۴۳۲ |
| وضعیت مالی | حقوق مالکانه (میلیون ریال) | ۳,۴۵۹,۱۲۳ | ۷,۳۲۷,۶۸۸ |
| | حق بیمه (خالص) سهم نگهداری (میلیون ریال) | ۵,۰۸۶,۱۰۲ | ۶,۹۸۳,۰۱۷ |
| | هزینه های بیمه ای (میلیون ریال) | (۱,۸۴۴,۳۱۲) | (۳,۲۴۷,۱۰۴) |
| | درآمد سرمایه گذاری از محل منابع بیمه ای (میلیون ریال) | ۱,۳۱۷,۴۸۳ | ۴,۱۲۱,۹۳۶ |
| | سود (زیان) ناخالص فعالیت های بیمه ای (میلیون ریال) | ۱,۰۹۴,۱۹۰ | ۳,۳۲۳,۰۹۱ |
| | سود (زیان) خالص (میلیون ریال) | ۵۸۷,۹۸۱ | ۳,۹۷۳,۵۶۵ |
| | بازده سرمایه گذاری (درصد) | ٪۱۸,۴ | ٪۴۸,۸ |
| | نسبت هزینه های اداری و عمومی (درصد) | ٪۹ | ٪۹ |
| | تعداد پرسنل (نفر) | ۷۱۰ | ۷۳۲ |
| | فوق لیسانس و بالاتر | ۳۲,۸۲ | ۳۲,۶۵ |
| میزان تحصیلات (درصد) | لیسانس | ۵۳,۵۲ | ۵۴,۳۷ |
| | فوق دیپلم | ۴,۰۸ | ۳,۸۳ |
| | دیپلم و پایین تر | ۹,۵۸ | ۹,۱۵ |

شرکت سهامی بیمه پاسارگاد (سهامی عام)

| | | مدیر عامل | معصوم ضمیری |
|--|---|--|--------------|
| شناسنامه شرکت (بر اساس آخرین اطلاعات) | اعضای هیأت مدیره | مجید قاسمی، معصوم ضمیری، ابوالقاسم دباغ، حمید احمدزاده کاشانی، نصراله طهماسبی آشتیانی، مهدی شاکرین (عضو علی البدل)، حمید عبدالحسین حریری (عضو علی البدل)، هادی جمالیان (عضو علی البدل) | |
| | رشته‌های فعالیت | تمام رشته‌های بیمه | |
| | حوزه فعالیت | کل کشور | |
| | پروانه فعالیت | ۱۳۸۵/۱۱/۲۹ | |
| | دفتر مرکزی | تهران، خیابان فاطمی، نبش هشت بهشت، شماره ۲، طبقه دوم | |
| پرتفوی شرکت | حق بیمه تولیدی (میلیارد ریال) | ۱۳۹۸ | ۱۳۹۹ |
| | سهم از بازار (درصد) | ۳۲,۳۳۴,۷ | ۴۹,۱۳۹,۶ |
| | خسارت پرداختی (میلیارد ریال) | ۹,۲۳۵,۵ | ۱۲,۰۲۷,۱ |
| | سهم از بازار (درصد) | ۲,۷ | ۲,۷ |
| | ضریب خسارت (درصد) | ۶۸,۶ | ۴۸,۸ |
| | تغییر واحد | -۱۳,۰ | -۱۹,۸ |
| | سهم حق بیمه رشته بیمه شخص ثالث و مازاد از کل بازار (درصد) | ۲,۵ | ۲,۷ |
| | سهم حق بیمه رشته بیمه زندگی (عمر) از کل بازار (درصد) | ۲۴,۱ | ۲۵,۷ |
| | تعداد نمایندگی (جنرال) | ۲,۷۹۸ | ۲,۸۸۲ |
| | تعداد نمایندگی بیمه زندگی (عمر) | ۲۸,۱۴۳ | ۳۱,۶۰۱ |
| شبکه فروش | تعداد شعب | ۸۵ | ۸۸ |
| | سهم شبکه فروش از حق بیمه تولیدی (درصد) | ۹۴,۰ | ۹۳,۴ |
| | جمع دارایی‌ها (میلیون ریال) | ۷۸,۰۶۱,۳۱۵ | ۱۳۸,۱۴۹,۰۶۱ |
| | جمع بدهی‌ها (میلیون ریال) | ۶۶,۰۷۶,۳۱۳ | ۱۰۱,۵۸۵,۲۱۸ |
| وضعیت مالی | حقوق مالکانه (میلیون ریال) | ۱۱,۹۸۵,۰۰۲ | ۳۶,۵۶۳,۸۴۳ |
| | حق بیمه (خالص) سهم نگهداری (میلیون ریال) | ۱۲,۶۰۴,۳۹۸ | ۱۷,۷۷۳,۴۲۲ |
| | هزینه‌های بیمه‌ای (میلیون ریال) | (۶,۹۰۴,۲۰۹) | (۱۰,۵۴۰,۰۶۰) |
| | درآمد سرمایه‌گذاری از محل منابع بیمه‌ای (میلیون ریال) | ۶,۷۵۶,۷۱۲ | ۱۹,۹۷۰,۰۲۴ |
| | سود (زیان) ناخالص فعالیت‌های بیمه‌ای (میلیون ریال) | ۴,۸۴۴,۴۷۸ | ۱۹,۱۸۷,۲۱۷ |
| | سود (زیان) خالص (میلیون ریال) | ۵,۹۳۲,۵۷۵ | ۲۵,۵۹۹,۴۴۱ |
| | بازده سرمایه‌گذاری (درصد) | %۲۰,۷ | %۳۵,۸ |
| | نسبت هزینه‌های اداری و عمومی (درصد) | %۸ | %۶ |
| | تعداد پرسنل (نفر) | ۱,۰۵۴ | ۱,۱۰۷ |
| | میزان تحصيلات (درصد) | فوق لیسانس و بالاتر | ۲۳,۲۴ |
| لیسانس | | ۷۲,۰۱ | ۷۲,۰۹ |
| فوق دیپلم | | ۳,۷۰ | ۳,۴۳ |
| دیپلم و پایین تر | | ۱,۰۴ | ۰,۹۹ |

شرکت سهامی بیمه معلم (سهامی عام)

| | | مدیر عامل | محمد ابراهیم تحسیری |
|--|--|---|---------------------|
| شناسنامه شرکت (بر اساس آخرین اطلاعات) | اعضای هیأت مدیره | غلامرضا حیدری کرد زنگنه، محمد ابراهیم تحسیری، محمد رضا سمیعی، حسام معتضدیان قمی، سید عماد الدین قاضوی | |
| | تمام رشته های بیمه | | |
| | کل کشور | | |
| | ۱۳۸۶/۱۲/۲۶ | | |
| | تهران، میدان ونک، ابتدای بلوار شهید حقانی، بین گاندی و تقاطع جهان کودک، شماره ۳۵ | | |
| | ۱۳۹۹ | ۱۳۹۸ | |
| پرتفوی شرکت | حق بیمه تولیدی (میلیارد ریال) | ۳۰,۶۸۸,۶ | ۲۳,۷۰۳,۱ |
| | سهم از بازار (درصد) | ۳,۷ | ۴,۰ |
| | خسارت پرداختی (میلیارد ریال) | ۲۲,۱۸۹,۷ | ۱۵,۲۰۲,۵ |
| | سهم از بازار (درصد) | ۵,۰ | ۴,۵ |
| | ضریب خسارت (درصد) | ۱۴۰,۵ | ۹۱,۵ |
| | تغییر واحد | ۴۸,۹ | ۴,۹ |
| | سهم حق بیمه رشته بیمه شخص ثالث و مازاد از کل بازار (درصد) | ۳,۵ | ۴,۱ |
| | سهم حق بیمه رشته بیمه زندگی (عمر) از کل بازار (درصد) | ۴,۱ | ۴,۵ |
| شبکه فروش | تعداد نمایندگی (جنرال) | ۱,۴۴۵ | ۱,۵۱۵ |
| | تعداد نمایندگی بیمه زندگی (عمر) | ۵۷۵ | ۵۹۲ |
| | تعداد شعب | ۶۲ | ۶۲ |
| | سهم شبکه فروش از حق بیمه تولیدی (درصد) | ۷۰,۷ | ۷۲,۷ |
| وضعیت مالی | جمع داراییها (میلیون ریال) | ۶۰,۲۰۲,۰۹۶ | ۳۱,۵۳۹,۵۲۷ |
| | جمع بدهیها (میلیون ریال) | ۵۲,۳۱۴,۶۴۱ | ۲۹,۱۰۲,۲۷۲ |
| | حقوق مالکانه (میلیون ریال) | ۷,۸۸۷,۴۵۵ | ۲,۴۳۷,۲۵۵ |
| | حق بیمه (خالص) (سهم نگهداری (میلیون ریال) | ۱۸,۸۷۹,۸۲۷ | ۱۵,۴۰۶,۱۳۷ |
| | هزینه های بیمه ای (میلیون ریال) | (۵,۵۰۰,۵۸۶) | (۵,۰۰۴,۰۰۵) |
| | درآمد سرمایه گذاری از محل منابع بیمه ای (میلیون ریال) | ۵,۵۶۶,۲۲۴ | ۱,۸۷۵,۶۸۴ |
| | سود (زیان) ناخالص فعالیت های بیمه ای (میلیون ریال) | ۳,۵۳۷,۲۱۰ | ۳۰۲,۸۷۷ |
| | سود (زیان) خالص (میلیون ریال) | ۳,۰۵۵,۴۷۸ | ۵۴۹,۶۷۱ |
| | بازده سرمایه گذاری (درصد) | ٪۶۰,۲ | ٪۳۹,۷ |
| | نسبت هزینه های اداری و عمومی (درصد) | ٪۱۰ | ٪۷ |
| نیروی انسانی | تعداد پرسنل (نفر) | ۸۵۳ | ۷۸۸ |
| | فوق لیسانس و بالاتر | ۲۵,۴۴ | ۲۳,۶۰ |
| میزان تخصیلات (درصد) | لیسانس | ۶۰,۹۶ | ۶۱,۶۸ |
| | فوق دیپلم | ۶,۲۱ | ۶,۶۰ |
| | دیپلم و پایین تر | ۷,۳۹ | ۸,۱۲ |

شرکت سهامی بیمه میهن (سهامی عام)

| مدیر عامل | | شناسنامه شرکت (بر اساس آخرین اطلاعات) |
|---|-----------|---|
| اعضای هیأت مدیره | | |
| ابراهیم حمیدی، رضا مصطفوی، اکبر نجفی، علیرضا بنی اسدی، غلامرضا عزیزی کله سر | | |
| رشته های فعالیت | | |
| تمام رشته های بیمه | | |
| حوزه فعالیت | | |
| کل کشور | | |
| پروانه فعالیت | | |
| ۱۳۸۷/۱۱/۱۶ | | |
| دفتر مرکزی | | |
| تهران، خیابان خالد اسلامبولی (وزراء)، نبش کوچه ۲۸، پلاک ۹۰ | | |
| ۱۳۹۹ | ۱۳۹۸ | |
| پرتفوی شرکت | | |
| ۳,۴۹۴,۱ | ۳,۰۷۲,۶ | حق بیمه تولیدی (میلیارد ریال) |
| ۰/۴ | ۰/۵ | سهم از بازار (درصد) |
| ۲,۷۵۳,۹ | ۲,۲۳۲,۴ | خسارت پرداختی (میلیارد ریال) |
| ۰/۶ | ۰/۷ | سهم از بازار (درصد) |
| ۱۰۷,۳ | ۹۹,۳ | ضریب خسارت (درصد) |
| ۸,۰ | ۸,۰ | تغییر واحد |
| ۰/۴ | ۰/۴ | سهم حق بیمه رشته بیمه شخص ثالث و مازاد از کل بازار (درصد) |
| ۰/۲ | ۰/۲ | سهم حق بیمه رشته بیمه زندگی (عمر) از کل بازار (درصد) |
| ۴۷۴ | ۴۵۸ | تعداد نمایندگی (جنرال) |
| ۱۴ | ۳۸ | تعداد نمایندگی بیمه زندگی (عمر) |
| ۴۳ | ۴۰ | تعداد شعب |
| ۷۴,۸ | ۶۴,۸ | سهم شبکه فروش از حق بیمه تولیدی (درصد) |
| وضعیت مالی | | |
| ۴,۸۹۱,۵۸۴ | ۳,۹۵۰,۳۳۷ | جمع دارایی ها (میلیون ریال) |
| ۵,۶۱۱,۶۰۵ | ۳,۴۹۱,۴۲۶ | جمع بدهی ها (میلیون ریال) |
| (۷۲۰,۰۲۱) | ۴۵۸,۹۱۱ | حقوق مالکانه (میلیون ریال) |
| ۲,۱۸۴,۴۸۷ | ۱,۹۷۴,۸۸۸ | حق بیمه (خالص) سهم نگهداری (میلیون ریال) |
| (۵۲۳,۲۹۲) | (۳۶۳,۶۱۶) | هزینه های بیمه ای (میلیون ریال) |
| ۳۵۸,۷۲۲ | ۱۶۷,۳۱۳ | درآمد سرمایه گذاری از محل منابع بیمه ای (میلیون ریال) |
| (۶۱۵,۴۹۶) | ۱۲۸,۸۵۵ | سود (زیان) ناخالص فعالیت های بیمه ای (میلیون ریال) |
| (۱,۱۷۸,۹۳۲) | (۳۰۹,۷۸۱) | سود (زیان) خالص (میلیون ریال) |
| ٪۵۴,۰ | ٪۱۹,۹ | بازده سرمایه گذاری (درصد) |
| ٪۱۸ | ٪۱۳ | نسبت هزینه های اداری و عمومی (درصد) |
| نیروی انسانی | | |
| ۳۴۸ | ۳۴۴ | تعداد پرسنل (نفر) |
| ۱۷,۵۳ | ۱۸,۰۲ | فوق لیسانس و بالاتر |
| ۶۳,۷۹ | ۶۴,۸۲ | لیسانس |
| ۵,۴۶ | ۵,۲۳ | فوق دیپلم |
| ۱۳,۲۲ | ۱۱,۹۲ | دیپلم و پایین تر |
| میزان تحصیلات (درصد) | | |

شرکت سهامی بیمه اتکایی ایرانیان (سهامی عام)

| | | | |
|------------------|-----------|---|--|
| مدیر عامل | | سید محمد آسوده خلجانی | شناسنامه شرکت (بر اساس آخرین اطلاعات) |
| اعضای هیأت مدیره | | رسول سعدی، سید محمد آسوده خلجانی، حجت پوستان چی، محمد میهن یار، روح الله رهنما فلاورجانی، مجتبی کباری (عضو علی البدل)، نوشین تقی ختایی (عضو علی البدل) | |
| رشته های فعالیت | | عملیات اتکایی | |
| حوزه فعالیت | | کل کشور و مناطق آزاد و ویژه اقتصادی | |
| پروانه فعالیت | | ۱۳۸۸/۱۲/۲۵ | |
| دفتر مرکزی | | تهران، خیابان ملاصدرا، خیابان شیراز شمالی، خیابان زاینده رود غربی، پلاک ۵ | |
| | | | |
| ۱۳۹۹ | ۱۳۹۸ | | پرتفوی شرکت |
| - | - | حق بیمه تولیدی (میلیارد ریال) | |
| - | - | سهم از بازار (درصد) | |
| - | - | خسارت پرداختی (میلیارد ریال) | |
| - | - | سهم از بازار (درصد) | |
| - | - | ضریب خسارت (درصد) | |
| - | - | تغییر واحد | |
| - | - | سهم حق بیمه رشته بیمه شخص ثالث و مازاد از کل بازار (درصد) | |
| - | - | سهم حق بیمه رشته بیمه زندگی (عمر) از کل بازار (درصد) | |
| - | - | تعداد نمایندگی (جنرال) | شبکه فروش |
| - | - | تعداد نمایندگی بیمه زندگی (عمر) | |
| - | - | تعداد شعب | |
| - | - | سهم شبکه فروش از حق بیمه تولیدی (درصد) | |
| ۱۰,۵۲۹,۹۰۲ | ۷,۰۷۷,۶۰۵ | جمع دارایی ها (میلیون ریال) | وضعیت مالی |
| ۲,۷۸۲,۱۲۱ | ۱,۸۵۰,۴۱۲ | جمع بدهی ها (میلیون ریال) | |
| ۷,۷۴۷,۷۸۱ | ۵,۲۲۷,۱۹۳ | حقوق مالکانه (میلیون ریال) | |
| ۱,۵۳۳,۲۹۵ | ۱,۱۳۵,۷۰۹ | حق بیمه (خالص) سهم نگهداری (میلیون ریال) | |
| (۵۰۳,۱۹۵) | (۴۰۷,۹۶۹) | هزینه های بیمه ای (میلیون ریال) | |
| ۴۸۶,۸۳۸ | ۲۷۳,۰۵۱ | درآمد سرمایه گذاری از محل منابع بیمه ای (میلیون ریال) | |
| ۷۴۵,۳۵۰ | ۲۸۵,۷۶۳ | سود (زیان) ناخالص فعالیت های بیمه ای (میلیون ریال) | |
| ۳,۰۰۸,۰۸۸ | ۱,۱۸۸,۱۹۷ | سود (زیان) خالص (میلیون ریال) | |
| %۲۸,۴ | %۲۴,۴ | بازده سرمایه گذاری (درصد) | |
| %۷ | %۷ | نسبت هزینه های اداری و عمومی (درصد) | |
| ۴۸ | ۴۳ | تعداد پرسنل (نفر) | نیروی انسانی |
| ۴۷,۹۲ | ۵۱,۱۶ | فوق لیسانس و بالاتر | میزان تحصیلات (درصد) |
| ۳۱,۲۵ | ۲۵,۵۸ | لیسانس | |
| ۸,۳۳ | ۹,۳۰ | فوق دیپلم | |
| ۱۲,۵۰ | ۱۳,۹۵ | دیپلم و پایین تر | |

شرکت سهامی بیمه کوثر (سهامی عام)

| | | مدیر عامل | ابوالفضل آقاداتی |
|--|--|--|------------------|
| شناسنامه شرکت (بر اساس آخرین اطلاعات) | اعضای هیأت مدیره | مجید مشعلچی فیروزآبادی، سید محمد هاشمی نژاد، علی اصغر محرابیان، صندوق بیمه عمر و حوادث کارکنان ارتش جمهوری اسلامی ایران با نمایندگی سید محمد هاشمی نژاد، ابوالفضل آقاداتی (عضو علی البدل)، ولی الله بهزادی نیا (عضو علی البدل) | |
| | رشته‌های فعالیت | تمام رشته های بیمه | |
| | حوزه فعالیت | کل کشور | |
| | پروانه فعالیت | ۱۳۸۹/۰۷/۲۷ | |
| | دفتر مرکزی | تهران، میدان آرژانتین، خیابان الوند، شماره ۲۴ | |
| پرتفوی شرکت | حق بیمه تولیدی (میلیارد ریال) | ۱۳۹۸ | ۱۳۹۹ |
| | سهام از بازار (درصد) | ۴/۱ | ۴/۳ |
| | خسارت پرداختی (میلیارد ریال) | ۱۳,۳۷۶,۹ | ۲۰,۶۲۲,۶ |
| | سهام از بازار (درصد) | ۴/۰ | ۴/۷ |
| | ضریب خسارت (درصد) | ۷۶,۴ | ۷۸,۴ |
| | تغییر واحد | -۹,۸ | ۲,۰ |
| | سهام حق بیمه رشته بیمه شخص ثالث و مازاد از کل بازار (درصد) | ۳,۷ | ۴,۱ |
| | سهام حق بیمه رشته بیمه زندگی (عمر) از کل بازار (درصد) | ۵,۱ | ۴,۳ |
| | تعداد نمایندگی (جنرال) | ۱,۰۲۵ | ۱,۱۸۳ |
| | تعداد نمایندگی بیمه زندگی (عمر) | ۳۵۳ | ۳۴۷ |
| شبکه فروش | تعداد شعب | ۳۶ | ۴۱ |
| | سهام شبکه فروش از حق بیمه تولیدی (درصد) | ۸۵,۸ | ۷۴,۴ |
| | جمع دارایی‌ها (میلیون ریال) | ۳۸,۶۲۵,۵۵۵ | ۷۱,۰۵۳,۱۰۵ |
| | جمع بدهی‌ها (میلیون ریال) | ۳۲,۱۵۴,۳۶۵ | ۵۰,۶۵۳,۹۶۱ |
| وضعیت مالی | حقوق مالکانه (میلیون ریال) | ۶,۴۷۱,۱۸۹ | ۲۰,۲۹۹,۱۴۳ |
| | حق بیمه (خالص) سهم نگهداری (میلیون ریال) | ۱۶,۱۰۵,۸۴۷ | ۲۳,۹۰۰,۷۰۲ |
| | هزینه‌های بیمه‌ای (میلیون ریال) | (۳,۷۲۰,۹۱۴) | (۶,۱۱۳,۴۷۹) |
| | درآمد سرمایه‌گذاری از محل منابع بیمه‌ای (میلیون ریال) | ۳,۱۷۷,۱۴۰ | ۱۰,۲۰۹,۴۱۹ |
| | سود (زیان) ناخالص فعالیت‌های بیمه‌ای (میلیون ریال) | ۳,۹۹۵,۹۰۱ | ۱۰,۴۱۵,۰۹۳ |
| | سود (زیان) خالص (میلیون ریال) | ۲,۴۵۳,۷۸۹ | ۱۲,۵۵۸,۲۰۵ |
| | بازده سرمایه‌گذاری (درصد) | %۲۹/۱ | %۷۶/۷ |
| | نسبت هزینه‌های اداری و عمومی (درصد) | %۷ | %۸ |
| | تعداد پرسنل (نفر) | ۱,۱۶۰ | ۱,۴۰۷ |
| | میزان تحصيلات (درصد) | فوق لیسانس و بالاتر | ۲۴,۴۰ |
| لیسانس | | ۵۶,۹۸ | ۵۴,۹۴ |
| فوق دیپلم | | ۷,۱۶ | ۷,۸۹ |
| دیپلم و پایین تر | | ۱۱,۴۷ | ۱۱,۵۸ |

شرکت سهامی بیمه ما (سهامی عام)

| | | مدیر عامل | حجت بهاری فر |
|--|---|--|--------------|
| شناسنامه شرکت (بر اساس آخرین اطلاعات) | اعضای هیأت مدیره | محمد جعفریان باباکندی، منوچهر کبیری، حجت بهاری فر، بیژن صادق، احمد توکل مقدم، محمود اخلاقی (عضو علی البدل)، محسن خوارزمی (عضو علی البدل) | |
| | رشته‌های فعالیت | تمام رشته های بیمه | |
| | حوزه فعالیت | کل کشور | |
| | پروانه فعالیت | ۱۳۹۰/۰۴/۱۵ | |
| | دفتر مرکزی | تهران، میدان ونک، خیابان ونک، شماره ۹ | |
| پرتفوی شرکت | حق بیمه تولیدی (میلیارد ریال) | ۱۳۹۸ | ۱۳۹۹ |
| | سهم از بازار (درصد) | ۱۷ | ۲۰ |
| | خسارت پرداختی (میلیارد ریال) | ۴,۵۳۱,۹ | ۶,۶۰۹,۰ |
| | سهم از بازار (درصد) | ۱۴ | ۱,۵ |
| | ضریب خسارت (درصد) | ۷۵,۶ | ۶۰,۸ |
| | تغییر واحد | ۱۷,۲ | -۱۴,۸ |
| | سهم حق بیمه رشته بیمه شخص ثالث و مازاد از کل بازار (درصد) | ۰,۹ | ۱,۰ |
| | سهم حق بیمه رشته بیمه زندگی (عمر) از کل بازار (درصد) | ۳,۶ | ۳,۶ |
| | تعداد نمایندگی (جنرال) | ۱,۱۳۹ | ۱,۱۸۹ |
| | تعداد نمایندگی بیمه زندگی (عمر) | ۹۶۵ | ۱,۰۵۱ |
| وضعیت مالی | تعداد شعب | ۴۶ | ۴۶ |
| | سهم شبکه فروش از حق بیمه تولیدی (درصد) | ۶۹,۲ | ۶۲,۴ |
| | جمع دارایی‌ها (میلیون ریال) | ۲۴,۱۹۳,۰۱۷ | ۴,۲۸۴,۰۸۷ |
| | جمع بدهی‌ها (میلیون ریال) | ۲۱,۵۲۸,۰۷۱ | ۳۳,۱۰۰,۰۶۰ |
| | حقوق مالکانه (میلیون ریال) | ۲,۶۶۴,۹۴۶ | ۹,۷۴۰,۷۶۷ |
| | حق بیمه (خالص) سهم نگهداری (میلیون ریال) | ۴,۳۷۶,۴۰۲ | ۶,۹۳۶,۳۰۲ |
| | هزینه‌های بیمه‌ای (میلیون ریال) | (۱,۹۲۶,۰۰۷) | (۵,۰۸۳,۵۲۵) |
| | درآمد سرمایه‌گذاری از محل منابع بیمه‌ای (میلیون ریال) | ۲,۲۴۳,۶۳۷ | ۷,۲۸۹,۱۳۷ |
| | سود (زیان) ناخالص فعالیت‌های بیمه‌ای (میلیون ریال) | ۸۹۵,۰۹۴ | ۴,۷۹۱,۷۷۰ |
| | سود (زیان) خالص (میلیون ریال) | ۷۳۰,۲۷۸ | ۵,۱۳۴,۷۳۲ |
| نیروی انسانی | بازده سرمایه‌گذاری (درصد) | ٪۲۳,۳ | ٪۴۵,۰ |
| | نسبت هزینه‌های اداری و عمومی (درصد) | ٪۸ | ٪۷ |
| | تعداد پرسنل (نفر) | ۴۵۶ | ۴۴۸ |
| | میزان تحصیلات (درصد) | ۲۳,۰۳ | ۲۲,۷۷ |
| | فوق لیسانس و بالاتر | ۲۳,۰۳ | ۲۲,۷۷ |
| میزان تحصيلات (درصد) | لیسانس | ۵۴,۳۹ | ۵۴,۴۶ |
| | فوق دیپلم | ۵,۲۶ | ۵,۱۳ |
| | دیپلم و پایین تر | ۱۷,۳۲ | ۱۷,۶۳ |

موسسه بیمه متقابل کیش (سهامی عام)

| | | مدیر عامل | - |
|--|---|---|-----------|
| شناسنامه شرکت (بر اساس آخرین اطلاعات) | اعضای هیأت مدیره | - | - |
| | رشته‌های فعالیت | بیمه مسئولیت مالکین شناورها | |
| | حوزه فعالیت | مناطق آزاد و ویژه اقتصادی | |
| | پروانه فعالیت | ۱۳۹۰/۰۵/۱۲ | |
| | دفتر مرکزی | دفتر ارتباطی: تهران، خیابان نلسون ماندلا (بلوار آفریقا)، خیابان سایه، پلاک ۸۲، طبقه دوم | |
| | | ۱۳۹۸ | ۱۳۹۹ |
| پرتفوی شرکت | حق بیمه تولیدی (میلیارد ریال) | ۸۰۵/۱ | ۱,۳۸۲/۰ |
| | سهم از بازار (درصد) | ۰/۱ | ۰/۲ |
| | خسارت پرداختی (میلیارد ریال) | ۳۰۷/۴ | ۱۴۹/۶ |
| | سهم از بازار (درصد) | ۰/۰ | ۰/۰ |
| | ضریب خسارت (درصد) | ۶۳/۶ | ۵۹/۲ |
| | تغییر واحد | - | -۴/۴ |
| | سهم حق بیمه رشته بیمه شخص ثالث و مازاد از کل بازار (درصد) | ۰/۰ | ۰/۰ |
| | سهم حق بیمه رشته بیمه زندگی (عمر) از کل بازار (درصد) | ۰/۰ | ۰/۰ |
| شبکه فروش | تعداد نمایندگی (جنرال) | - | - |
| | تعداد نمایندگی بیمه زندگی (عمر) | - | - |
| | تعداد شعب | - | - |
| | سهم شبکه فروش از حق بیمه تولیدی (درصد) | - | - |
| وضعیت مالی | جمع دارایی‌ها (میلیون ریال) | ۴,۶۰۵,۷۳۰ | ۸,۸۴۹,۹۴۴ |
| | جمع بدهی‌ها (میلیون ریال) | ۲,۰۴۷,۶۲۰ | ۳,۷۹۴,۵۴۱ |
| | حقوق مالکانه (میلیون ریال) | ۲,۵۵۸,۱۱۰ | ۵,۰۵۵,۴۰۳ |
| | حق بیمه (خالص) سهم نگهداری (میلیون ریال) | ۱۷۹,۵۷۰ | ۱,۰۳۱,۸۸۲ |
| | هزینه‌های بیمه‌ای (میلیون ریال) | (۷,۰۱۱) | (۶۹,۳۹۶) |
| | درآمد سرمایه‌گذاری از محل منابع بیمه‌ای (میلیون ریال) | ۰ | ۰ |
| | سود (زیان) ناخالص فعالیت‌های بیمه‌ای (میلیون ریال) | ۰ | ۰ |
| | سود (زیان) خالص (میلیون ریال) | (۷,۹۳۶) | (۲۰,۵۱۸) |
| | بازده سرمایه‌گذاری (درصد) | ٪۸,۳ | ٪۷,۶ |
| | نسبت هزینه‌های اداری و عمومی (درصد) | ٪۹ | ٪۶ |
| نیروی انسانی | تعداد پرسنل (نفر) | ۲۸ | ۳۱ |
| | فوق لیسانس و بالاتر | ۴۶/۴۳ | ۴۸/۳۹ |
| میزان تحصیلات (درصد) | لیسانس | ۳۵/۷۱ | ۳۵/۴۸ |
| | فوق دیپلم | ۳/۵۷ | ۳/۲۳ |
| | دیپلم و پایین تر | ۱۴/۲۹ | ۱۲/۹۰ |

شرکت سهامی بیمه آرمان (سهامی عام)

| | | مدیر عامل | مجید قلی پور |
|--|---|---|--------------|
| شناسنامه شرکت (بر اساس آخرین اطلاعات) | اعضای هیأت مدیره | داود الماسی قره قشلاقی، رضا آقابابایی، مجید قلی پور، حمیدرضا امیر حسخانی، کامبیز پیکارجو، ابوطالب قره چماقلو (عضو علی البدل)، مهدی ایرانی کلیان (عضو علی البدل) | |
| | رشته های فعالیت | تمام رشته های بیمه | |
| | حوزه فعالیت | کل کشور | |
| | پروانه فعالیت | ۱۳۹۰/۱۱/۱۸ | |
| | دفتر مرکزی | تهران، بلوار میرداماد، خیابان شمس تبریزی جنوبی، پلاک ۴ | |
| | | ۱۳۹۸ | ۱۳۹۹ |
| پرتفوی شرکت | حق بیمه تولیدی (میلیارد ریال) | ۴,۰۷۷,۴ | ۳,۲۴۶,۳ |
| | سهم از بازار (درصد) | ۰,۷ | ۰,۴ |
| | خسارت پرداختی (میلیارد ریال) | ۲,۴۹۱,۶ | ۲,۶۳۱,۶ |
| | سهم از بازار (درصد) | ۰,۷ | ۰,۶ |
| | ضریب خسارت (درصد) | ۷۴,۸ | ۷۵,۴ |
| | تغییر واحد | -۱۷,۷ | ۰,۷ |
| | سهم حق بیمه رشته بیمه شخص ثالث و مازاد از کل بازار (درصد) | ۰,۸ | ۰,۳ |
| | سهم حق بیمه رشته بیمه زندگی (عمر) از کل بازار (درصد) | ۰,۲ | ۰,۱ |
| شبکه فروش | تعداد نمایندگی (جنرال) | ۳۰۲ | ۳۳۳ |
| | تعداد نمایندگی بیمه زندگی (عمر) | ۵۱ | ۴۸ |
| | تعداد شعب | ۳۷ | ۳۷ |
| | سهم شبکه فروش از حق بیمه تولیدی (درصد) | ۸۸,۶ | ۸۶,۹ |
| وضعیت مالی | جمع دارایی ها (میلیون ریال) | ۷,۷۸۵,۶۷۵ | ۸,۲۴۵,۲۸۴ |
| | جمع بدهی ها (میلیون ریال) | ۶,۷۹۹,۹۰۶ | ۶,۴۵۵,۵۲۱ |
| | حقوق مالکانه (میلیون ریال) | ۹۸۵,۷۶۹ | ۱,۷۸۹,۷۶۴ |
| | حق بیمه (خالص) (سهم نگهداری (میلیون ریال) | ۳,۷۶۱,۷۸۵ | ۲,۷۱۰,۷۲۰ |
| | هزینه های بیمه ای (میلیون ریال) | (۵۸۹,۵۸۴) | (۵۰۴,۲۱۸) |
| | درآمد سرمایه گذاری از محل منابع بیمه ای (میلیون ریال) | ۳۱۹,۸۹۵ | ۴۳۶,۸۱۵ |
| | سود (زیان) ناخالص فعالیت های بیمه ای (میلیون ریال) | ۱,۰۹۵,۰۶۸ | ۸۰۱,۰۸۲ |
| | سود (زیان) خالص (میلیون ریال) | ۵۴۷,۴۷۴ | (۱۳۲,۱۶۴) |
| | بازده سرمایه گذاری (درصد) | ٪۳۴,۶ | ٪۳۲,۴ |
| | نسبت هزینه های اداری و عمومی (درصد) | ٪۱۵ | ٪۳۰ |
| نیروی انسانی | تعداد پرسنل (نفر) | ۴۷۳ | ۴۵۶ |
| | فوق لیسانس و بالاتر | ۲۴,۷۴ | ۲۳,۴۶ |
| میزان تحصیلات (درصد) | لیسانس | ۴۸,۶۳ | ۴۸,۰۳ |
| | فوق دیپلم | ۷,۱۹ | ۶,۸۰ |
| | دیپلم و پایین تر | ۱۹,۴۵ | ۲۱,۷۱ |

شرکت سهامی بیمه آسماری (سهامی خاص)

| | | مدیر عامل | علی رضا یزدان دوست |
|--|---|--|--------------------|
| شناسنامه شرکت (بر اساس آخرین اطلاعات) | اعضای هیأت مدیره | بهزاد ایثاری، آیت اله کریمی، شرکت کمک رسان ایران با نمایندگی لطف اله نکوئی دستجردی | |
| | رشته‌های فعالیت | تمام رشته های بیمه | |
| | حوزه فعالیت | مناطق آزاد و ویژه اقتصادی | |
| | پروانه فعالیت | ۱۳۹۱/۱۱/۱۶ | |
| | دفتر مرکزی | دفتر ارتباطی: تهران، خیابان گاندی جنوبی، خیابان پانزدهم، پلاک ۲۴ | |
| پرتفوی شرکت | حق بیمه تولیدی (میلیارد ریال) | ۱۳۹۸ | ۱۳۹۹ |
| | سهم از بازار (درصد) | ۰/۲ | ۰/۳ |
| | خسارت پرداختی (میلیارد ریال) | ۷۴۰/۱ | ۱,۳۱۹/۳ |
| | سهم از بازار (درصد) | ۰/۲ | ۰/۳ |
| | ضریب خسارت (درصد) | ۷۰/۴ | ۶۵/۹ |
| | تغییر واحد | -۳/۶ | -۴/۵ |
| | سهم حق بیمه رشته بیمه شخص ثالث و مازاد از کل بازار (درصد) | ۰/۱ | ۰/۱ |
| | سهم حق بیمه رشته بیمه زندگی (عمر) از کل بازار (درصد) | ۰/۰ | ۰/۰ |
| | تعداد نمایندگی (جنرال) | ۱۱۰ | ۱۰۴ |
| | تعداد نمایندگی بیمه زندگی (عمر) | ۰ | ۰ |
| شبکه فروش | تعداد شعب | ۱۶ | ۱۹ |
| | سهم شبکه فروش از حق بیمه تولیدی (درصد) | ۹۷/۵ | ۹۷/۰ |
| | جمع دارایی‌ها (میلیون ریال) | ۱,۳۲۰,۰۷۴ | ۲,۶۹۷,۷۷۸ |
| | جمع بدهی‌ها (میلیون ریال) | ۹۴۲,۵۶۱ | ۱,۵۴۵,۲۳۴ |
| وضعیت مالی | حقوق مالکانه (میلیون ریال) | ۳۷۷,۵۱۳ | ۱,۱۵۲,۵۴۴ |
| | حق بیمه (خالص) سهم نگهداری (میلیون ریال) | ۱,۰۳۵,۱۹۲ | ۲,۰۰۸,۲۴۸ |
| | هزینه‌های بیمه‌ای (میلیون ریال) | (۲۱۵,۲۰۷) | (۴۴۵,۳۴۵) |
| | درآمد سرمایه‌گذاری از محل منابع بیمه‌ای (میلیون ریال) | ۳۸,۴۵۰ | ۷۲,۱۵۰ |
| | سود (زیان) ناخالص فعالیت‌های بیمه‌ای (میلیون ریال) | ۱۸۷,۶۳۸ | ۳۳۶,۹۷۵ |
| | سود (زیان) خالص (میلیون ریال) | ۸۷,۰۸۲ | ۱۹۰,۱۳۴ |
| | بازده سرمایه‌گذاری (درصد) | ٪۱۶,۴ | ٪۱۷,۱ |
| | نسبت هزینه‌های اداری و عمومی (درصد) | ٪۹ | ٪۷ |
| | تعداد پرسنل (نفر) | ۸۷ | ۸۸ |
| | میزان تحصیلات (درصد) | فوق لیسانس و بالاتر | ۲۸,۷۴ |
| لیسانس | | ۴۸,۲۸ | ۴۳,۱۸ |
| فوق دیپلم | | ۶۹۰ | ۷,۹۵ |
| دیپلم و پایین تر | | ۱۶,۰۹ | ۱۹,۳۲ |

موسسه بیمه کلوپ بین المللی بیمه متقابل اطمینان متحد قشم (سهامی خاص)

| | | | |
|-----------|-----------|---|--|
| | | مدیر عامل | - |
| | | اعضای هیأت مدیره | - |
| | | رشته‌های فعالیت | بیمه مسئولیت مالکین شناورها |
| | | حوزه فعالیت | مناطق آزاد و ویژه اقتصادی |
| | | پروانه فعالیت | ۱۳۹۱/۱۱/۱۶ |
| | | دفتر مرکزی | تهران، میدان ونک، بلوار شهید حقانی، شماره ۵۶ |
| ۱۳۹۹ | ۱۳۹۸ | | |
| ۲,۱۱۵,۴ | ۱,۰۲۴,۲ | حق بیمه تولیدی (میلیارد ریال) | |
| ۰۳ | ۰۲ | سهم از بازار (درصد) | |
| ۹۲,۶ | ۷۴,۸ | خسارت پرداختی (میلیارد ریال) | |
| ۰۰ | ۰۰ | سهم از بازار (درصد) | |
| ۹۳,۸ | -۳۶,۷ | ضریب خسارت (درصد) | |
| - | - | تغییر واحد | |
| ۰۰ | ۰۰ | سهم حق بیمه رشته بیمه شخص ثالث و مازاد از کل بازار (درصد) | |
| ۰۰ | ۰۰ | سهم حق بیمه رشته بیمه زندگی (عمر) از کل بازار (درصد) | |
| - | - | تعداد نمایندگی (جنرال) | |
| - | - | تعداد نمایندگی بیمه زندگی (عمر) | |
| - | - | تعداد شعب | |
| - | - | سهم شبکه فروش از حق بیمه تولیدی (درصد) | |
| ۵,۳۲۷,۳۷۲ | ۲,۳۳۸,۹۹۱ | جمع دارایی‌ها (میلیون ریال) | |
| ۳,۸۳۵,۴۲۹ | ۱,۵۶۷,۶۸۱ | جمع بدهی‌ها (میلیون ریال) | |
| ۱,۴۹۱,۹۴۳ | ۷۷۱,۳۱۰ | حقوق مالکانه (میلیون ریال) | |
| ۴۸۲,۷۸۸ | (۹۳,۱۱۹) | حق بیمه (خالص) سهم نگهداری (میلیون ریال) | |
| (۵,۰۱۹) | (۲۷,۸۰۰) | هزینه‌های بیمه‌ای (میلیون ریال) | |
| ۰ | ۰ | درآمد سرمایه‌گذاری از محل منابع بیمه‌ای (میلیون ریال) | |
| ۰ | ۰ | سود (زیان) ناخالص فعالیت‌های بیمه‌ای (میلیون ریال) | |
| (۲۰,۲۲۷) | (۳۵,۰۷۷) | سود (زیان) خالص (میلیون ریال) | |
| ٪۶,۰ | ٪۴,۴ | بازده سرمایه‌گذاری (درصد) | |
| ٪۳ | ٪۵ | نسبت هزینه‌های اداری و عمومی (درصد) | |
| ۳۱ | ۲۵ | تعداد پرسنل (نفر) | نیروی انسانی |
| ۴۵,۱۶ | ۴۴,۰۰ | فوق لیسانس و بالاتر | میزان تحصیلات (درصد) |
| ۴۵,۱۶ | ۵۲,۰۰ | لیسانس | |
| ۰,۰۰ | ۰,۰۰ | فوق دیپلم | |
| ۹,۶۸ | ۴,۰۰ | دیپلم و پایین تر | |

شرکت سهامی بیمه تعاون (سهامی عام، شرکت تعاونی)

| مدیر عامل | | یونس مظلومی | شناسنامه شرکت (بر اساس آخرین اطلاعات) |
|------------------|-----------|--|--|
| اعضای هیأت مدیره | | جواد سهامیان مقدم، سید امین جوادی، سید محمدرضا رسولی، محمد صالح چیت گران، محسن شریفیان موحد، یونس مظلومی (عضو علی البدل) | |
| رشته‌های فعالیت | | تمام رشته های بیمه | |
| حوزه فعالیت | | کل کشور | |
| پروانه فعالیت | | ۱۳۹۲/۰۴/۲۰ | |
| دفتر مرکزی | | تهران، خیابان دکتر بهشتی، خیابان قائم مقام فراهانی، روبروی تهران کلینیک، کوچه ۲۶ | |
| ۱۳۹۹ | ۱۳۹۸ | | پرتفوی شرکت |
| ۶,۳۱۹,۱ | ۳,۷۹۷,۷ | حق بیمه تولیدی (میلیارد ریال) | |
| ۰,۸ | ۰,۶ | سهم از بازار (درصد) | |
| ۳,۴۰۸,۰ | ۲,۱۱۴,۸ | خسارت پرداختی (میلیارد ریال) | |
| ۰,۸ | ۰,۶ | سهم از بازار (درصد) | |
| ۷۶,۶ | ۷۱,۹ | ضریب خسارت (درصد) | |
| ۴,۷ | -۰,۶ | تغییر واحد | |
| ۰,۸ | ۰,۴ | سهم حق بیمه رشته بیمه شخص ثالث و مازاد از کل بازار (درصد) | |
| ۰,۲ | ۰,۷ | سهم حق بیمه رشته بیمه زندگی (عمر) از کل بازار (درصد) | |
| ۶۱۱ | ۴۳۹ | تعداد نمایندگی (جنرال) | |
| ۵۸ | ۵۴ | تعداد نمایندگی بیمه زندگی (عمر) | |
| ۳۸ | ۳۳ | تعداد شعب | |
| ۸۲,۳ | ۸۲,۳ | سهم شبکه فروش از حق بیمه تولیدی (درصد) | |
| ۸,۷۴۸,۵۱۵ | ۵,۵۵۱,۲۰۷ | جمع دارایی‌ها (میلیون ریال) | وضعیت مالی |
| ۶,۵۴۷,۹۴۰ | ۳,۸۹۰,۹۷۱ | جمع بدهی‌ها (میلیون ریال) | |
| ۲,۲۰۰,۵۷۵ | ۱,۶۶۰,۲۳۶ | حقوق مالکانه (میلیون ریال) | |
| ۴,۳۰۹,۴۷۹ | ۲,۳۳۳,۸۱۱ | حق بیمه (خالص) سهم نگهداری (میلیون ریال) | |
| (۱,۱۴۹,۰۹۳) | (۶۰۳,۳۱۱) | هزینه‌های بیمه‌ای (میلیون ریال) | |
| ۴۸۴,۱۱۴ | ۸۳,۹۰۵ | درآمد سرمایه‌گذاری از محل منابع بیمه‌ای (میلیون ریال) | |
| ۷۵۲,۲۶۱ | ۳۰۷,۸۳۴ | سود (زیان) ناخالص فعالیت‌های بیمه‌ای (میلیون ریال) | |
| ۵۵۵,۳۳۹ | ۸۰,۷۱۰ | سود (زیان) خالص (میلیون ریال) | |
| ٪۴۲,۰ | ٪۱۷,۰ | بازده سرمایه‌گذاری (درصد) | |
| ٪۱۰ | ٪۱۱ | نسبت هزینه‌های اداری و عمومی (درصد) | |
| ۳۲۹ | ۲۹۹ | تعداد پرسنل (نفر) | نیروی انسانی |
| ۳۳,۷۴ | ۳۴,۴۵ | فوق لیسانس و بالاتر | |
| ۴۸,۶۳ | ۴۵,۴۸ | لیسانس | |
| ۶,۰۸ | ۷,۰۲ | فوق دیپلم | |
| ۱۱,۵۵ | ۱۳,۰۴ | دیپلم و پایین تر | |

شرکت سهامی بیمه سرمد (سهامی عام)

| | | مدیر عامل | یعقوب رشوادی |
|--|---|--|--------------|
| شماره نامه شرکت (بر اساس آخرین اطلاعات) | اعضای هیأت مدیره | امیر مهدی امینیان، سید محمد یمینی، مهدی مهدوی، یعقوب رشوادی، پرویز توسلی (عضو علی البدل) | |
| | رشته های فعالیت | تمام رشته های بیمه | |
| | حوزه فعالیت | کل کشور | |
| | پروانه فعالیت | ۱۳۹۲/۰۸/۰۱ | |
| | دفتر مرکزی | تهران، بلوار نلسون ماندلا (آفریقا)، تقاطع خیابان اسفندیار، نبش خیابان آرش غربی، پلاک ۱۱۳ | |
| | | ۱۳۹۸ | ۱۳۹۹ |
| پرتفوی شرکت | حق بیمه تولیدی (میلیارد ریال) | ۹,۶۴۷,۷ | ۱۶,۲۸۷,۹ |
| | سهم از بازار (درصد) | ۱,۶ | ۲,۰ |
| | خسارت پرداختی (میلیارد ریال) | ۵,۵۲۶,۰ | ۶,۹۷۱,۵ |
| | سهم از بازار (درصد) | ۱,۶ | ۱,۶ |
| | ضریب خسارت (درصد) | ۸۴,۷ | ۷۲,۶ |
| | تغییر واحد | ۱۲,۳ | -۱۲,۱ |
| | سهم حق بیمه رشته بیمه شخص ثالث و مازاد از کل بازار (درصد) | ۰,۴ | ۰,۵ |
| | سهم حق بیمه رشته بیمه زندگی (عمر) از کل بازار (درصد) | ۱,۹ | ۴,۴ |
| شبکه فروش | تعداد نمایندگی (جنرال) | ۷۵۸ | ۷۵۲ |
| | تعداد نمایندگی بیمه زندگی (عمر) | ۵۹۴ | ۵۹۹ |
| | تعداد شعب | ۴۱ | ۳۷ |
| | سهم شبکه فروش از حق بیمه تولیدی (درصد) | ۹۰,۰ | ۹۸,۲ |
| وضعیت مالی | جمع دارایی ها (میلیون ریال) | ۱۲,۵۹۸,۵۰۶ | ۲۳,۱۶۷,۷۷۹ |
| | جمع بدهی ها (میلیون ریال) | ۹,۷۹۷,۵۱۷ | ۱۸,۴۹۰,۷۷۴ |
| | حقوق مالکانه (میلیون ریال) | ۲,۸۰۰,۹۸۹ | ۴,۶۷۷,۰۰۴ |
| | حق بیمه (خالص) سهم نگهداری (میلیون ریال) | ۵,۷۳۲,۰۷۰ | ۸,۳۸۴,۶۲۰ |
| | هزینه های بیمه ای (میلیون ریال) | (۹۴۷,۰۴۲) | (۲,۴۹۴,۳۰۵) |
| | درآمد سرمایه گذاری از محل منابع بیمه ای (میلیون ریال) | ۸۴۱,۲۱۲ | ۱,۸۵۰,۷۴۲ |
| | سود (زیان) ناخالص فعالیت های بیمه ای (میلیون ریال) | ۱,۰۴۹,۱۲۵ | ۲,۵۸۹,۶۵۷ |
| | سود (زیان) خالص (میلیون ریال) | ۴۶۰,۶۹۱ | ۱,۹۲۸,۵۱۶ |
| | بازده سرمایه گذاری (درصد) | ٪۳۲,۶ | ٪۴۱,۰ |
| | نسبت هزینه های اداری و عمومی (درصد) | ٪۱۱ | ٪۱۲ |
| نیروی انسانی | تعداد پرسنل (نفر) | ۴۳۲ | ۴۶۶ |
| | فوق لیسانس و بالاتر | ۳۵,۸۸ | ۳۶,۰۵ |
| میزان تحصیلات (درصد) | لیسانس | ۵۴,۶۳ | ۵۳,۸۶ |
| | فوق دیپلم | ۴,۴۰ | ۳,۲۲ |
| | دیپلم و پایین تر | ۵,۰۹ | ۶,۸۷ |

شرکت سهامی بیمه تجارت نو (سهامی عام)

| | | مدیر عامل | نیما نوراللهی |
|--|---|---|---------------|
| شناسنامه شرکت (بر اساس آخرین اطلاعات) | اعضای هیأت مدیره | احسان مرادی، داود کریمی، نیما نوراللهی، مهرداد غلامزاده، جمال ولی پور، مرتضی گودرزی (عضو علی البدل) | |
| | رشته‌های فعالیت | تمام رشته های بیمه | |
| | حوزه فعالیت | کل کشور | |
| | پروانه فعالیت | ۱۳۹۵/۰۲/۰۶ | |
| | دفتر مرکزی | تهران، بلوار میرداماد، نبش خیابان شهید حساری (رازارن جنوبی) پلاک ۱۳۴ | |
| پرتفوی شرکت | حق بیمه تولیدی (میلیارد ریال) | ۱۳۹۸ | ۱۳۹۹ |
| | سهم از بازار (درصد) | ۱/۰ | ۱۱,۱۴۰/۳ |
| | خسارت پرداختی (میلیارد ریال) | ۳,۲۰۵/۸ | ۴,۵۰۳/۳ |
| | سهم از بازار (درصد) | ۱/۰ | ۱/۰ |
| | ضریب خسارت (درصد) | ۸۵/۷ | ۶۰/۴ |
| | تغییر واحد | -۴/۲ | -۲۵/۳ |
| | سهم حق بیمه رشته بیمه شخص ثالث و مازاد از کل بازار (درصد) | ۱/۰ | ۱/۰ |
| | سهم حق بیمه رشته بیمه زندگی (عمر) از کل بازار (درصد) | ۰/۸ | ۱/۰ |
| | تعداد نمایندگی (جنرال) | ۴۹۹ | ۵۶۳ |
| | تعداد نمایندگی بیمه زندگی (عمر) | ۳۱۶ | ۲۹۷ |
| شبکه فروش | تعداد شعب | ۳۲ | ۳۷ |
| | سهم شبکه فروش از حق بیمه تولیدی (درصد) | ۸۱/۷ | ۸۸/۸ |
| | جمع دارایی‌ها (میلیون ریال) | ۹,۵۹۶,۸۹۱ | ۱۷,۳۰۸,۶۶۱ |
| | جمع بدهی‌ها (میلیون ریال) | ۶,۲۶۸,۳۸۶ | ۱۰,۸۲۶,۲۱۱ |
| وضعیت مالی | حقوق مالکانه (میلیون ریال) | ۳,۳۲۸,۵۰۵ | ۶,۴۸۲,۴۵۰ |
| | حق بیمه (خالص) سهم نگهداری (میلیون ریال) | ۳,۷۴۳,۱۱۰ | ۶,۷۳۹,۹۴۵ |
| | هزینه‌های بیمه‌ای (میلیون ریال) | (۹۰۱,۰۴۰) | (۱,۷۲۲,۰۳۲) |
| | درآمد سرمایه‌گذاری از محل منابع بیمه‌ای (میلیون ریال) | ۷۶۶,۱۳۵ | ۱,۱۸۳,۰۷۷ |
| | سود (زیان) ناخالص فعالیت‌های بیمه‌ای (میلیون ریال) | ۱,۱۶۸,۳۹۴ | ۲,۹۲۳,۱۱۲ |
| | سود (زیان) خالص (میلیون ریال) | ۱,۲۸۵,۶۹۱ | ۳,۶۲۱,۳۱۶ |
| | بازده سرمایه‌گذاری (درصد) | %۴۷/۸ | %۵۰/۵ |
| | نسبت هزینه‌های اداری و عمومی (درصد) | %۱۰ | %۱۰ |
| | تعداد پرسنل (نفر) | ۳۷۳ | ۴۴۵ |
| | تعداد پرسنل فوق لیسانس و بالاتر | ۳۶/۲۲ | ۳۸/۶۵ |
| میزان تحصیلات (درصد) | لیسانس | ۴۸/۹۲ | ۴۵/۸۴ |
| | فوق دیپلم | ۴/۳۳ | ۳/۸۲ |
| | دیپلم و پایین تر | ۱۰/۵۳ | ۱۱/۶۹ |

شرکت سهامی بیمه زندگی خاورمیانه (سهامی عام)

| | | | |
|-----------|-----------|---|---|
| | | مدیر عامل | مهدی نوروزی |
| | | اعضای هیأت مدیره | سید حسین سلیمی، خسرو اسماعیل زاده، سید احمد احمدی هاشمی، محمدابراهیم امین، هادی برخوردار، مهدی نوروزی (عضو علی البدل) |
| | | رشته های فعالیت | زندگی و مستمری |
| | | حوزه فعالیت | کل کشور |
| | | پروانه فعالیت | ۱۳۹۵/۱۱/۱۷ |
| | | دفتر مرکزی | تهران، خیابان خالد اسلامبولی، خیابان هفتم شماره ۱۰ |
| | | شناسنامه شرکت (بر اساس آخرین اطلاعات) | |
| ۱۳۹۹ | ۱۳۹۸ | | |
| ۹۵۶٫۱ | ۲۵۳٫۳ | حق بیمه تولیدی (میلیارد ریال) | |
| ۰٫۱ | ۰٫۰ | سهم از بازار (درصد) | |
| ۹۵٫۰ | ۳۲٫۷ | خسارت پرداختی (میلیارد ریال) | |
| ۰٫۰ | ۰٫۰ | سهم از بازار (درصد) | |
| ۲۶٫۶ | ۱۶٫۶ | ضریب خسارت (درصد) | |
| ۱۰٫۰ | - | تغییر واحد | |
| ۰٫۰ | ۰٫۰ | سهم حق بیمه رشته بیمه شخص ثالث و مازاد از کل بازار (درصد) | |
| ۰٫۸ | ۰٫۳ | سهم حق بیمه رشته بیمه زندگی (عمر) از کل بازار (درصد) | |
| ۲۲ | ۱۱ | تعداد نمایندگی (جنرال) | |
| ۷۲۳ | ۵۶۸ | تعداد نمایندگی بیمه زندگی (عمر) | |
| ۱ | ۱ | تعداد شعب | |
| ۱۰۰٫۰ | ۵۱٫۲ | سهم شبکه فروش از حق بیمه تولیدی (درصد) | |
| ۳٫۶۲۶٫۵۱۱ | ۱٫۷۵۸٫۲۴۰ | جمع دارایی ها (میلیون ریال) | |
| ۱٫۲۲۵٫۳۸۲ | ۲۵۹٫۵۳۳ | جمع بدهی ها (میلیون ریال) | |
| ۲٫۴۰۱٫۱۲۹ | ۱٫۴۹۸٫۷۰۷ | حقوق مالکانه (میلیون ریال) | |
| ۲۸۵٫۶۵۴ | ۱۲۰٫۰۳۷ | حق بیمه (خالص) سهم نگهداری (میلیون ریال) | |
| (۳۸۰٫۷۵۱) | (۴۶٫۳۸۲) | هزینه های بیمه ای (میلیون ریال) | |
| ۳۲۴٫۲۴۲ | ۲۳٫۶۷۵ | درآمد سرمایه گذاری از محل منابع بیمه ای (میلیون ریال) | |
| ۱۷۸٫۸۵۲ | ۸۰٫۳۰۵ | سود (زیان) ناخالص فعالیت های بیمه ای (میلیون ریال) | |
| ۱٫۱۳۵٫۲۲۳ | ۲۶۰٫۹۵۲ | سود (زیان) خالص (میلیون ریال) | |
| ٪۷۰٫۶ | ٪۲۴٫۷ | بازده سرمایه گذاری (درصد) | |
| ٪۱۸ | ٪۴۵ | نسبت هزینه های اداری و عمومی (درصد) | |
| ۵۹ | ۶۱ | تعداد پرسنل (نفر) | |
| ۴۰٫۶۸ | ۴۰٫۹۸ | فوق لیسانس و بالاتر | |
| ۴۴٫۰۷ | ۴۲٫۶۲ | لیسانس | |
| ۳٫۳۹ | ۳٫۲۸ | فوق دیپلم | |
| ۱۱٫۸۶ | ۱۳٫۱۱ | دیپلم و پایین تر | |
| | | نیروی انسانی | |
| | | میزان تحصیلات (درصد) | |

شرکت سهامی بیمه حکمت صبا (سهامی عام)

| | | مدیر عامل | نیمه مؤمنی زاده |
|--|---|---|-----------------|
| شناسنامه شرکت (بر اساس آخرین اطلاعات) | اعضای هیأت مدیره | غلامحسین چایچی نصرتی، مصطفی مداح، نیمه مومنی زاده، امیر محمد پورمند، شهرام سلامتی خیابوی، محسن پریانی (عضو علی البدل) | |
| | رشته‌های فعالیت | تمام رشته‌های بیمه | |
| | حوزه فعالیت | کل کشور | |
| | پروانه فعالیت | ۱۳۹۵/۱۲/۱۸ | |
| | دفتر مرکزی | تهران، میدان آرژانتین، خیابان الوند، خیابان راشل کوری، پلاک ۶ | |
| پرتفوی شرکت | حق بیمه تولیدی (میلیارد ریال) | ۱۳۹۸ | ۱۳۹۹ |
| | سهم از بازار (درصد) | ۰/۳ | ۰/۴ |
| | خسارت پرداختی (میلیارد ریال) | ۷۷۴/۱ | ۱,۱۳۸/۶ |
| | سهم از بازار (درصد) | ۰/۲ | ۰/۳ |
| | ضریب خسارت (درصد) | ۷۱/۹ | ۵۶/۷ |
| | تغییر واحد | ۶/۷ | -۱۵/۲ |
| | سهم حق بیمه رشته بیمه شخص ثالث و مازاد از کل بازار (درصد) | ۰/۴ | ۰/۵ |
| | سهم حق بیمه رشته بیمه زندگی (عمر) از کل بازار (درصد) | ۰/۱ | ۰/۱ |
| | تعداد نمایندگی (جنرال) | ۲۱۴ | ۲۳۷ |
| | تعداد نمایندگی بیمه زندگی (عمر) | ۴۶ | ۶۰ |
| شبکه فروش | تعداد شعب | ۲۵ | ۲۷ |
| | سهم شبکه فروش از حق بیمه تولیدی (درصد) | ۹۲/۰ | ۸۷/۰ |
| | جمع دارایی‌ها (میلیون ریال) | ۳,۰۴۰,۶۳۸ | ۳,۹۷۷,۷۵۸ |
| | جمع بدهی‌ها (میلیون ریال) | ۱,۵۶۰,۴۰۱ | ۲,۴۳۰,۷۵۹ |
| وضعیت مالی | حقوق مالکانه (میلیون ریال) | ۱,۴۸۰,۲۳۷ | ۱,۵۴۶,۹۹۹ |
| | حق بیمه (خالص) سهم نگهداری (میلیون ریال) | ۱,۰۸۶,۰۶۷ | ۲,۱۷۵,۴۳۲ |
| | هزینه‌های بیمه‌ای (میلیون ریال) | (۳۲۹,۱۵۳) | (۵۶۸,۶۰۰) |
| | درآمد سرمایه‌گذاری از محل منابع بیمه‌ای (میلیون ریال) | ۱۵,۵۰۰ | ۴۴,۱۳۷ |
| | سود (زیان) ناخالص فعالیت‌های بیمه‌ای (میلیون ریال) | ۱۳۳,۱۱۱ | ۵۶۷,۷۸۶ |
| | سود (زیان) خالص (میلیون ریال) | (۸۴,۹۷۹) | ۶۶,۷۶۲ |
| | بازده سرمایه‌گذاری (درصد) | %۱۹/۹ | %۱۱/۵ |
| | نسبت هزینه‌های اداری و عمومی (درصد) | %۱۷ | %۱۹ |
| | تعداد پرسنل (نفر) | ۲۷۹ | ۲۸۹ |
| | فوق لیسانس و بالاتر | ۲۹/۷۵ | ۲۶/۹۹ |
| میزان تحصیلات (درصد) | لیسانس | ۵۲/۶۹ | ۵۳/۲۹ |
| | فوق دیپلم | ۶/۸۱ | ۷/۲۷ |
| | دیپلم و پایین تر | ۱۰/۷۵ | ۱۲/۴۶ |

شرکت سهامی بیمه زندگی باران (سهامی عام)

| مدیر عامل | | علیرضا هادی | شمارنامه شرکت (بر اساس آخرین اطلاعات) | |
|------------------|---------|---|--|--------------|
| اعضای هیأت مدیره | | سید افضل موسوی، محمدرضا مدیری، علیرضا هادی، محمدرضا غلامرضایی، بابک جهان آرا | | |
| رشته های فعالیت | | بیمه های زندگی و مستمری | | |
| حوزه فعالیت | | کل کشور | | |
| پروانه فعالیت | | ۱۳۹۹/۱/۱۹ | | |
| دفتر مرکزی | | تهران، محله داوودیه، خیابان شریعتی، کوچه دفتر غربی، پلاک ۱۷، ساختمان حافظ، طبقه اول | | |
| ۱۳۹۹ | ۱۳۹۸ | | پرتفوی شرکت | |
| ۹۶۵/۳ | ۰/۰ | حق بیمه تولیدی (میلیارد ریال) | | |
| ۰/۱ | ۰/۰ | سهم از بازار (درصد) | | |
| ۱۳/۹ | ۰/۰ | خسارت پرداختی (میلیارد ریال) | | |
| ۰/۰ | ۰/۰ | سهم از بازار (درصد) | | |
| ۰/۲ | ۰/۰ | ضریب خسارت (درصد) | | |
| ۰/۲ | ۰/۰ | تغییر واحد | | |
| ۰/۰ | ۰/۰ | سهم حق بیمه رشته بیمه شخص ثالث و مازاد از کل بازار (درصد) | | |
| ۰/۸ | ۰/۰ | سهم حق بیمه رشته بیمه زندگی (عمر) از کل بازار (درصد) | | |
| ۲۴ | ۰ | تعداد نمایندگی (جنرال) | | |
| ۷۵ | ۰ | تعداد نمایندگی بیمه زندگی (عمر) | | |
| ۱ | ۰ | تعداد شعب | شبکه فروش | |
| ۹۷/۱ | ۰/۰ | سهم شبکه فروش از حق بیمه تولیدی (درصد) | | |
| ۲,۱۳۱,۴۱۵ | ۷۳۶,۶۰۲ | جمع دارایی ها (میلیون ریال) | | |
| ۱,۱۲۰,۱۷۵ | ۸۰,۹۵۷ | جمع بدهی ها (میلیون ریال) | | |
| ۱,۰۱۱,۲۴۰ | ۶۵۵,۶۴۵ | حقوق مالکانه (میلیون ریال) | وضعیت مالی | |
| (۲,۲۲۳) | ۰ | حق بیمه (خالص) سهم نگهداری (میلیون ریال) | | |
| (۱۲۲,۶۷۸) | ۰ | هزینه های بیمه ای (میلیون ریال) | | |
| ۷۳,۱۰۴ | ۰ | درآمد سرمایه گذاری از محل منابع بیمه ای (میلیون ریال) | | |
| ۱۹,۴۴۳ | ۰ | سود (زیان) ناخالص فعالیت های بیمه ای (میلیون ریال) | | |
| ۳۶۱,۱۶۰ | ۵۵,۶۴۵ | سود (زیان) خالص (میلیون ریال) | | |
| %۵۵/۷ | %۰/۰ | بازده سرمایه گذاری (درصد) | | |
| %۱۳ | %۰ | نسبت هزینه های اداری و عمومی (درصد) | | |
| ۳۵ | ۶ | تعداد پرسنل (نفر) | | نیروی انسانی |
| ۲۵/۷۱ | ۶۶/۶۷ | فوق لیسانس و بالاتر | | |
| ۵۴/۲۹ | ۳۳/۳۳ | لیسانس | میزان تحصیلات (درصد) | |
| ۵/۷۱ | ۰/۰۰ | فوق دیپلم | | |
| ۱۴/۲۹ | ۰/۰۰ | دیپلم و پایین تر | | |

بیمه مرکزی جمهوری اسلامی ایران

| | | مدیر عامل | غلامرضا سلیمانی |
|-------------------------|--|------------------|--|
| (بر اساس آخرین اطلاعات) | شناسنامه شرکت | اعضای هیأت مدیره | پرویز خوشکلام خسروشاهی (قائم مقام)، رحیم مصدق، غلامعلی جهانگیری، مفید امینی، هادی عبداللهی |
| | | رشته‌های فعالیت | تمامی سهام متعلق به دولت است |
| | | حوزه فعالیت | عملیات بیمه اتکایی |
| | | پروانه فعالیت | ۱۳۵۰ |
| | | دفتر مرکزی | تهران، خیابان نلسون ماندلا، نبش خیابان مریم، شماره ۲، برج بیمه |
| | | | ۱۳۹۸ |
| | | | ۱۳۹۹ |
| پرتفوی شرکت | حق بیمه تولیدی (میلیارد ریال) | | - |
| | سهام از بازار (درصد) | | - |
| | خسارت پرداختی (میلیارد ریال) | | - |
| | سهام از بازار (درصد) | | - |
| | ضریب خسارت (درصد) | | - |
| | تغییر واحد | | - |
| | سهام حق بیمه رشته بیمه شخص ثالث و مازاد از کل بازار (درصد) | | - |
| شبکه فروش | سهام حق بیمه رشته بیمه زندگی (عمر) از کل بازار (درصد) | | - |
| | تعداد نمایندگی (جنرال) | | - |
| | تعداد نمایندگی بیمه زندگی (عمر) | | - |
| | تعداد شعب | | - |
| | سهام شبکه فروش از حق بیمه تولیدی (درصد) | | - |
| وضعیت مالی | جمع دارایی‌ها (میلیون ریال) | | ۲۵۹,۹۲۳,۵۵۶ |
| | جمع بدهی‌ها (میلیون ریال) | | ۲۷۵,۳۵۲,۳۷۵ |
| | حقوق مالکانه (میلیون ریال) | | ۴۲,۵۶۴,۵۳۰ |
| | حق بیمه (خالص) سهم نگهداری (میلیون ریال) | | ۶۷,۱۵۸,۱۷۷ |
| | هزینه‌های بیمه‌ای (میلیون ریال) | | (۹۱,۶۸۴,۸۶۹) |
| | درآمد سرمایه‌گذاری از محل منابع بیمه‌ای (میلیون ریال) | | ۲۵,۸۷۰,۳۱۰ |
| | سود (زیان) ناخالص فعالیت‌های بیمه‌ای (میلیون ریال) | | ۱,۸۶۰,۵۷۴ |
| | سود (زیان) خالص (میلیون ریال) | | ۶۱,۴۲۶ |
| | بازده سرمایه‌گذاری (درصد) | | ٪۴۹,۰ |
| | نسبت هزینه‌های اداری و عمومی (درصد) | | ٪۱,۹ |
| نیروی انسانی | تعداد پرسنل (نفر) | | ۴۸۰ |
| | فوق لیسانس و بالاتر | | ۶۰۲۱ |
| میزان تحصیلات (درصد) | لیسانس | | ۲۲,۷۱ |
| | فوق دیپلم | | ۳,۱۳ |
| | دیپلم و پایین تر | | ۱۳,۹۶ |

صنعت بیمه کشور

| ۱۳۹۹ | ۱۳۹۸ | | |
|---------------|---------------|---|----------------------|
| ۱۹,۳ | ۱۱,۹ | حق بیمه تولیدی (میلیارد دلار) | آمار جهانی |
| ۰,۳۱ | ۰,۱۹ | سهم ایران از حق بیمه تولیدی صنعت بیمه جهانی (درصد) | |
| ۲۳,۳ | ۱۵,۷ | سهم ایران از حق بیمه تولیدی منطقه چشم انداز (درصد) | |
| ۲۲۹ | ۱۴۳ | حق بیمه سرانه (دلار) | |
| ۹,۸ | ۷,۲ | حق بیمه سرانه (میلیون ریال) | |
| ۲,۵۲ | ۲,۴۹ | ضریب نفوذ بیمه (درصد) | |
| ۸۲۰,۲۸۹,۱ | ۵۹۴,۶۵۲,۷ | حق بیمه تولیدی (میلیارد ریال) | پرتفوی شرکت |
| ۳۷,۹ | ۳۰,۰ | رشد (درصد) | |
| ۴۳۹,۶۱۵,۱ | ۳۳۶,۸۱۱,۳ | خسارت پرداختی (میلیارد ریال) | |
| ۳۰,۵ | ۱۶,۵ | رشد (درصد) | |
| ۸۲,۳ | ۸۳,۶ | ضریب خسارت (درصد) | |
| ۱,۳- | ۵,۲- | تغییر واحد | |
| ۶۸,۱ | ۶۸,۱ | سهم حق بیمه بخش غیردولتی از کل بازار (درصد) | |
| ۳۳,۶ | ۳۴,۵ | سهم حق بیمه رشته بیمه شخص ثالث و مازاد از کل بازار (درصد) | |
| ۱۵,۳ | ۱۴,۵ | سهم حق بیمه رشته بیمه زندگی (عمر) از کل بازار (درصد) | |
| ۳۹,۵۸۰ | ۳۷,۹۵۰ | تعداد نمایندگی (جنرال) | |
| ۴۴,۳۲۱ | ۳۹,۲۵۸ | تعداد نمایندگی بیمه زندگی (عمر) | |
| ۱,۳۸۴ | ۱,۳۱۷ | تعداد شعب | |
| ۱,۰۸۲ | ۹۶۵ | تعداد کارگزاران فعال بیمه | شبکه فروش |
| ۱,۰۸۲ | ۶۵۲ | تعداد ارزیابان خسارت بیمه ای | |
| ۵ | ۶ | تعداد دفاتر ارتباطی | |
| ۸۰,۵ | ۷۷,۹ | سهم شبکه فروش از حق بیمه تولیدی (درصد) | |
| ۱,۶۶۹,۸۷۵,۴۳۶ | ۹۸۶,۸۲۴,۲۸۷ | جمع دارایی ها (میلیون ریال) | |
| ۱,۲۵۷,۹۱۹,۷۳۴ | ۹۰۴,۸۷۴,۴۶۷ | جمع بدهی ها (میلیون ریال) | وضعیت مالی** |
| ۴۱۱,۹۵۵,۷۰۰ | ۸۱,۹۴۹,۸۱۹ | حقوق مالکانه (میلیون ریال) | |
| ۵۲۸,۹۶۶,۰۱۲ | ۳۷۵,۰۸۶,۵۲۹ | حق بیمه (خالص) سهم نگهداری (میلیون ریال) | |
| (۱۶۲,۱۱۳,۷۶۳) | (۱۰۳,۷۷۵,۳۱۱) | هزینه های بیمه ای (میلیون ریال) | |
| ۱۳۳,۲۵۷,۹۹۱ | ۵۹,۰۸۰,۲۳۶ | درآمد سرمایه گذاری از محل منابع بیمه ای (میلیون ریال) | |
| ۱۱۸,۲۰۰,۳۰۹ | ۴۲,۱۴۲,۵۷۳ | سود (زیان) ناخالص فعالیت های بیمه ای (میلیون ریال) | |
| ۱۱۸,۷۲۴,۵۹۶ | ۲۵,۵۳۹,۲۳۴ | سود (زیان) خالص (میلیون ریال) | |
| %۳۴,۴ | %۲۱,۷ | بازده سرمایه گذاری (درصد)* | |
| %۷,۲ | %۷,۰ | نسبت هزینه های اداری و عمومی (درصد) | |
| ۲۲,۷۷۵ | ۲۲,۲۴۱ | تعداد پرسنل (نفر) | |
| ۲۶,۱۴ | ۲۵,۵۱ | فوق لیسانس و بالاتر | میزان تحصیلات (درصد) |
| ۵۱,۲۱ | ۵۰,۸۲ | لیسانس | |
| ۷,۴۸ | ۷,۶۹ | فوق دیپلم | |
| ۱۵,۱۷ | ۱۵,۹۸ | دیپلم و پایین تر | |

* منظور از بازده سرمایه گذاری بازار بیمه کشور، میانگین بازده سرمایه گذاری شرکت های بیمه بدون در نظر گرفتن رقم مرتبط با بیمه مرکزی ج.ا.ایران است که توسط اداره کل نظارت مالی بیمه مرکزی محاسبه و اعلام شده است

** منظور از شاخص های وضعیت مالی صنعت بیمه، مجموع شاخص های مشابه در کلیه شرکت های بیمه به جز بیمه مرکزی ج.ا.ایران و شرکت های بیمه اتکایی امین و اتکایی ایرانیان است





پیوست د

گزارش تحلیلی از آمار و فعالیت صندوق تأمین
خسارت‌های بدنی طی دو سال اخیر



پیم مرکزی
جمهوری اسلامی ایران



-۱

آشنایی با
صندوق تأمین
خسارت‌های
بدنی

طبق ماده ۲۱ «قانون بیمه اجباری خسارات وارده به شخص ثالث در اثر حوادث ناشی از وسایل نقلیه» (مصوب سال ۱۳۹۵)، به منظور حمایت از زیان دیدگان حوادث ناشی از وسایل نقلیه، خسارت‌های بدنی وارد به اشخاص ثالث که به علل زیر قابل پرداخت نباشد، توسط صندوق مستقلی به نام «صندوق تأمین خسارت‌های بدنی» جبران می‌شود:

- فقدان یا انقضای بیمه‌نامه
- بطلان قرارداد بیمه
- شناخته نشدن وسیله نقلیه مسبب حادثه
- کسری پوشش بیمه‌نامه ناشی از افزایش مبلغ ریالی دیه
- تعلیق یا لغو پروانه فعالیت شرکت بیمه
- صدور حکم توقف یا ورشکستگی بیمه‌گر (موضوع ماده ۲۲ این قانون)
- به‌طور کلی خسارت‌های بدنی خارج از تعهدات قانونی بیمه‌گر مطابق مقررات این قانون (به‌استثنای موارد مصرح در ماده ۱۷)

وفق ماده ۲۴ این قانون، منابع مالی صندوق به شرح زیر است:

- الف - هشت درصد از حق بیمه اجباری موضوع این قانون بر مبنای نرخ نامه مذکور در تبصره (۳) ماده (۱۸) این قانون
- ب - مبلغی معادل حداکثر یک سال حق بیمه اجباری که از دارندگان وسیله نقلیه‌ای که از انجام بیمه موضوع این قانون خودداری کنند وصول می‌شود. (میزان مبلغ مذکور، نحوه وصول، تخفیف، تقسیط و بخشودگی آن به پیشنهاد بیمه مرکزی به تصویب مجمع عمومی صندوق می‌رسد)
- پ - مبالغ بازیافتی از مسببان حوادث، دارندگان وسایل نقلیه، بیمه‌گران و سایر اشخاصی که صندوق پس از جبران خسارت زیان دیدگان مطابق مقررات این قانون حسب مورد دریافت می‌کند.

- ت - درآمد حاصل از سرمایه‌گذاری وجوه صندوق با رعایت ماده ۲۷ این قانون
- ث - بیست درصد از جریمه‌های وصولی راهنمایی و رانندگی در کل کشور
- ج - بیست درصد از کل هزینه‌های دادرسی و جزای نقدی وصولی توسط قوه قضائیه و تعزیرات حکومتی
- چ - جریمه‌های موضوع: بند (پ) ماده ۴، ماده ۴۴ و بند (ت) ماده ۵۷ این قانون
- ح - کمک‌های اعطائی از سوی اشخاص حقیقی یا حقوقی

۲-

۲-الف) بررسی درآمدها

حجم درآمدهای صندوق تأمین خسارت‌های بدنی از ۱۵/۷ هزار میلیارد ریال در سال ۱۳۹۸ به ۲۰/۷ هزار میلیارد ریال در سال ۱۳۹۹ رسیده است که رشد ۳۱/۷ درصدی نشان می‌دهد.

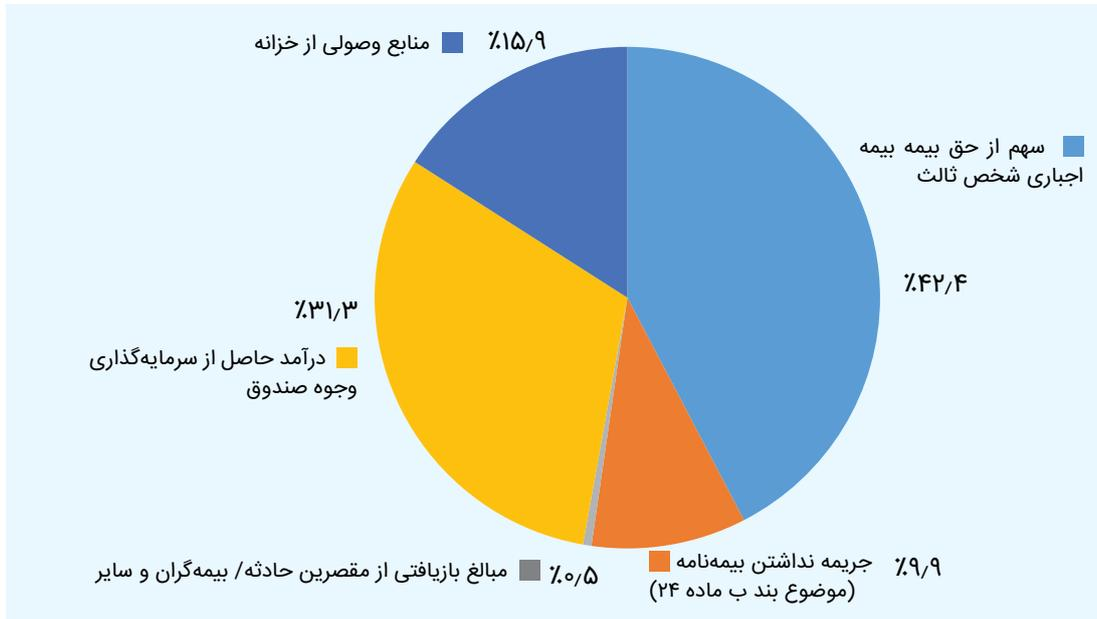
ترکیب درآمدهای صندوق در سال ۱۳۹۹، به نحوی است که به ترتیب ۴۲/۴ درصد از محل "سهم حق بیمه‌های اجباری شخص ثالث"، ۳۱/۳ درصد از "درآمدهای حاصل از سرمایه‌گذاری"، ۱۵/۹ درصد از "منابع وصولی از خزانه"، ۹/۹ درصد از "جرائیم مربوط به نداشتن بیمه‌نامه‌ها" و ۰/۵ درصد از "بازیافت خسارت از مقصرین حادثه" تأمین گردید.

آمار عملکرد
صندوق تأمین
خسارت‌های
بدنی طی دو
سال اخیر

جدول شماره ۱

درآمدهای صندوق تأمین
خسارت‌های بدنی

| مبالغ به میلیارد ریال | | | |
|-----------------------|----------|----------|---|
| سهم از کل در سال ۱۳۹۹ | سال ۱۳۹۹ | سال ۱۳۹۸ | منابع مالی صندوق |
| ۴۲/۴٪ | ۲۰,۶۹۱ | ۱۵,۷۱۵ | سهم از حق بیمه اجباری شخص ثالث |
| ۹/۹٪ | ۴,۸۴۱ | ۳,۴۴۰ | جریمه‌ی نداشتن بیمه‌نامه |
| ۰/۵٪ | ۲۶۵ | ۱۹۶ | بازیافت خسارت از مقصرین حادثه، بیمه‌گران و سایر |
| ۳۱/۳٪ | ۱۵,۲۸۳ | ۱۰,۳۳۰ | درآمد حاصل از سرمایه‌گذاری وجوه صندوق |
| ۱۵/۹٪ | ۷,۷۶۴ | ۴,۸۱۴ | منابع وصولی از خزانه |
| ۱۰۰٪ | ۴۸,۸۴۴ | ۳۴,۴۹۵ | جمع کل |

نمودار شماره ۱۰
 ترکیب درآمدهای صندوق
 در سال ۱۳۹۹


۲-ب) بررسی پرداخت خسارت‌ها

مقدار خسارت پرداختی صندوق تأمین خسارت‌های بدنی از ۱۵/۱ هزار میلیارد ریال در سال ۱۳۹۸ به حدود ۱۹/۳ هزار میلیارد ریال در سال ۱۳۹۹ افزایش پیدا کرد (۲۸/۱ درصد رشد). در سال ۱۳۹۹، سهم پرداخت خسارت به زیان‌دیدگان فوتی ۴۴/۱ درصد و سهم پرداخت به مجروحین زیان‌دیده ۵۵/۹ درصد بوده است. همچنین متوسط خسارت پرداختی طی این سال بابت هر متوفی ۱,۳۹۲ میلیون ریال و بابت هر مجروح ۶۲۸ میلیون ریال گزارش شده که به‌طور میانگین (برای مجموع فوتی و جرحی) در مقایسه با سال قبل افزایش یافته و به ۸۲۸ میلیون ریال رسیده است (۲۶ درصد رشد).

 جدول شماره ۲
 آمار خسارت‌های پرداختی
 صندوق تأمین
 خسارت‌های بدنی

| نوع خسارت | سال ۱۳۹۸ | | | سال ۱۳۹۹ | | |
|---|----------|--------|--------|----------|--------|--------|
| | فوت | جرح | کل | فوت | جرح | کل |
| تعداد زیان‌دیده | ۵,۸۷۵ | ۱۷,۰۶۲ | ۲۲,۹۳۷ | ۶,۱۱۰ | ۱۷,۱۹۵ | ۲۳,۳۰۵ |
| خسارت پرداخت شده (میلیارد ریال) | ۶,۷۴۷ | ۸,۳۲۲ | ۱۵,۰۶۹ | ۸,۵۰۷ | ۱۰,۷۹۳ | ۱۹,۳۰۰ |
| سهم (درصد) | ۴۴/۸ | ۵۵/۲ | ۱۰۰ | ۴۴/۱ | ۵۵/۹ | ۱۰۰ |
| تعداد پرونده پرداخت شده | ** | ** | ۱۹,۳۸۶ | ** | ** | ۱۹,۶۴۵ |
| متوسط خسارت پرداختی به هر زیان‌دیده (میلیون ریال) | ۱,۱۴۸ | ۴۸۸ | ۶۵۷ | ۱,۳۹۲ | ۶۲۸ | ۸۲۸ |

** تعداد پرونده‌ها (به جای پرداخت بر اساس هر حادثه) بر حسب تعداد افراد پرداخت شده است.

نمودار شماره ۲

متوسط خسارت پرداختی
صندوق تأمین خسارت‌های
بدنی به هر زیان‌دیده
(میلیون ریال)



۲-ج) وضعیت نیروی انسانی

تعداد پرسنل صندوق تأمین خسارت‌های بدنی در سال ۱۳۹۹ در مقایسه با سال قبل ثابت بوده و معادل ۲۸۳ نفر است.

در سال ۱۳۹۹، حدود ۲۰/۵ درصد کارکنان صندوق را زنان و ۷۹/۵ درصد دیگر را مردان تشکیل داده‌اند. طی سال موردبررسی، حدود ۵۱/۹ درصد از کارکنان صندوق دارای مدرک "فوق‌لیسانس و بالاتر"، ۳۵/۳ درصد دارای مدرک "لیسانس" و ۱۲/۸ درصد حداکثر دارای مدرک "فوق‌دیپلم" هستند. همچنین در سال ۱۳۹۹ به لحاظ سوابق کاری، ۹۰/۱ درصد از پرسنل صندوق حداکثر ۱۰ سال، ۴/۲ درصد آنها بین ۱۱ تا ۲۰ سال و ۵/۷ درصد باقی‌مانده بالاتر از ۲۰ سال سابقه خدمت دارند.

بررسی وضعیت استخدام نیروهای انسانی صندوق نیز طی سال ۱۳۹۹ نشان می‌دهد که به ترتیب ۷۲/۱ درصد رسمی و ۲۷/۹ درصد دیگر، قراردادی، ساعتی و شرکتی محسوب می‌شوند.

جدول شماره ۳

 توزیع کارکنان صندوق
برحسب مدرک تحصیلی
و سنوات خدمت

| سال ۱۳۹۹ | | سال ۱۳۹۸ | | سنوات خدمت | مدرک تحصیلی |
|----------|----|----------|----|-----------------|---------------------|
| مرد | زن | مرد | زن | | |
| ۹۵ | ۳۷ | ۹۳ | ۳۶ | تا ۱۰ سال | فوق لیسانس و بالاتر |
| ۴ | ۲ | ۴ | ۲ | از ۱۱ تا ۲۰ سال | |
| ۹ | ۰ | ۹ | ۰ | بیشتر از ۲۰ سال | |
| ۱۰۸ | ۳۹ | ۱۰۶ | ۳۸ | مجموع | |
| ۷۵ | ۱۵ | ۷۶ | ۱۶ | تا ۱۰ سال | لیسانس |
| ۲ | ۴ | ۳ | ۴ | از ۱۱ تا ۲۰ سال | |
| ۴ | ۰ | ۵ | ۰ | بیشتر از ۲۰ سال | |
| ۸۱ | ۱۹ | ۸۴ | ۲۰ | مجموع | |
| ۱۲ | ۰ | ۱۱ | ۰ | تا ۱۰ سال | فوق دیپلم |
| ۰ | ۰ | ۰ | ۰ | از ۱۱ تا ۲۰ سال | |
| ۲ | ۰ | ۲ | ۰ | بیشتر از ۲۰ سال | |
| ۱۴ | ۰ | ۱۳ | ۰ | مجموع | |
| ۲۱ | ۰ | ۱۹ | ۰ | تا ۱۰ سال | دیپلم و پائین تر |
| ۰ | ۰ | ۲ | ۰ | از ۱۱ تا ۲۰ سال | |
| ۱ | ۰ | ۱ | ۰ | بیشتر از ۲۰ سال | |
| ۲۲ | ۰ | ۲۲ | ۰ | مجموع | |
| ۲۰۳ | ۵۲ | ۱۹۹ | ۵۲ | تا ۱۰ سال | جمع کل |
| ۶ | ۶ | ۹ | ۶ | از ۱۱ تا ۲۰ سال | |
| ۱۶ | ۰ | ۱۷ | ۰ | بیشتر از ۲۰ سال | |
| ۲۲۵ | ۵۸ | ۲۲۵ | ۵۸ | مجموع | |

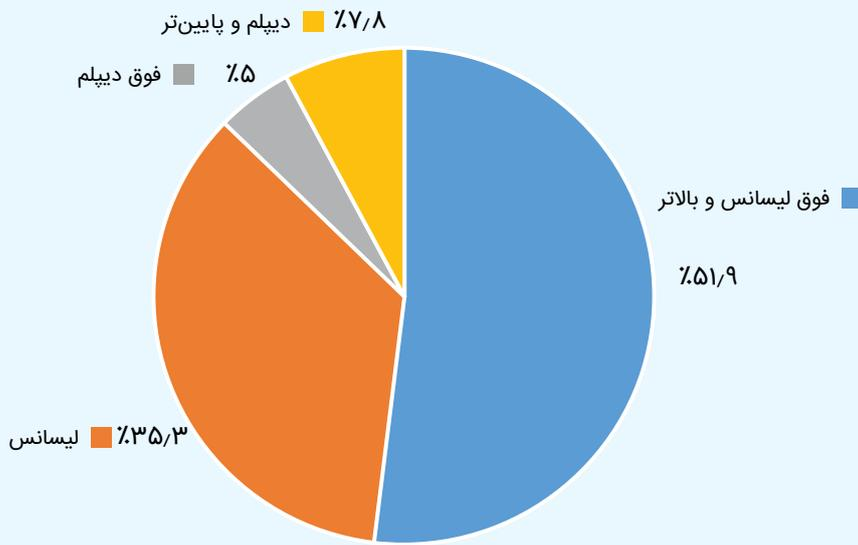
جدول شماره ۴

 توزیع کارکنان صندوق تأمین
خسارت‌های بدنی برحسب
وضعیت استخدام

| سال ۱۳۹۹ | | سال ۱۳۹۸ | | وضعیت استخدام |
|----------|----|----------|----|---------------|
| مرد | زن | مرد | زن | |
| ۱۵۳ | ۵۱ | ۹۹ | ۳۸ | رسمی |
| ۴۶ | ۷ | ۱۰۰ | ۲۰ | قراردادی |
| ۱۰ | ۰ | ۱۱ | ۰ | ساعتی |
| ۱۶ | ۰ | ۱۵ | ۰ | شرکتی |
| ۲۲۵ | ۵۸ | ۲۲۵ | ۵۸ | جمع کل |

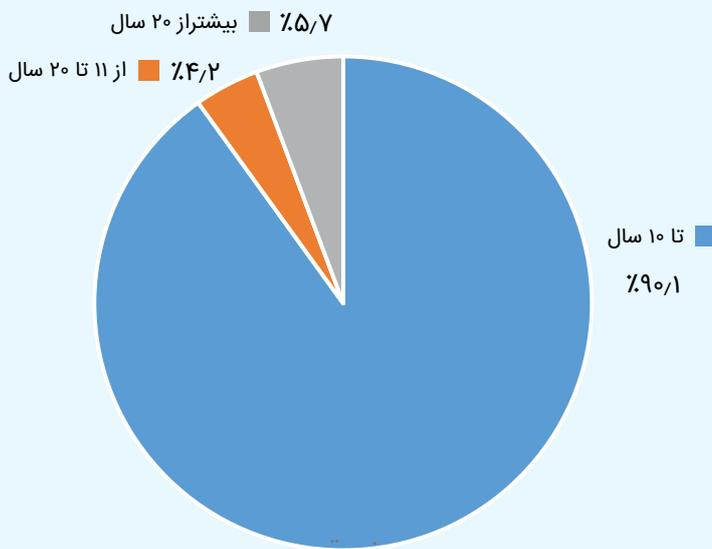
نمودار شماره ۳

توزیع کارکنان صندوق تأمین خسارت‌های بدنی برحسب مدرک تحصیلی در سال ۱۳۹۹



نمودار شماره ۴

توزیع کارکنان صندوق تأمین خسارت‌های بدنی برحسب سنوات خدمت در سال ۱۳۹۹



۲-د) بررسی تعداد پرونده‌ها و زندانیان مقصر

در ابتدا و انتهای دوره ۹۹-۱۳۹۸، تعداد پرونده‌های تشکیل شده در صندوق از ۲۷,۵۰۷ پرونده به ۲۶,۶۱۵ پرونده رسید (۳/۲ درصد کاهش).

آمار پرونده‌های موجود در صندوق حاکی از آن است که خسارت‌های مربوط به ۱۹,۶۴۵ پرونده در سال ۱۳۹۹ پرداخت شده است (۲۵۹ پرونده بیشتر از سال گذشته). این در حالی است که ترکیب پرونده‌های پرداخت شده در صندوق طی این سال، از سهم ۴۳/۶ درصد پرونده‌های بدون مقصر (مقصر متواری) و ۵۶/۴ درصد پرونده‌های مقصر دار برخوردار بوده است.

با بررسی پرونده زندانیان مقصر در حوادث رانندگی طی این دوره مشخص می‌گردد که با حمایت‌های صندوق، تعداد زندانیان آزاد شده در سال ۱۳۹۹ معادل ۱۱,۰۷۹ نفر است (۳۸۶ نفر بیشتر از سال قبل) که در ازای آزادی آنها، مبالغ خسارت پرداختی صندوق به زیان‌دیدگان مربوطه به میزان ۱۱,۵۶۰ میلیارد ریال بوده است (۲۸/۴ درصد بیشتر از سال ۱۳۹۸).

جدول شماره ۵

 آمار بررسی پرونده‌ها
در صندوق تأمین
خسارت‌های بدنی

| تعداد کل پرونده‌ها | | پرونده‌های بدون مقصر (مقصر متواری) | | پرونده‌های مقصر دار | | عنوان |
|--------------------|----------|---------------------------------------|----------|---------------------|----------|------------------------------|
| سال ۱۳۹۹ | سال ۱۳۹۸ | سال ۱۳۹۹ | سال ۱۳۹۸ | سال ۱۳۹۹ | سال ۱۳۹۸ | |
| ۲۳,۳۰۵ | ۲۲,۹۳۷ | ۹,۶۹۱ | ۹,۶۷۳ | ۱۳,۶۱۴ | ۱۳,۲۶۴ | تعداد زیان‌دیدگان |
| ۲۶,۶۱۵ | ۲۷,۵۰۷ | ۱۱,۶۳۱ | ۱۴,۴۹۴ | ۱۴,۹۸۴ | ۱۳,۰۱۳ | تعداد پرونده‌های تشکیل شده |
| ۱۹,۶۴۵ | ۱۹,۳۸۶ | ۸,۵۶۶ | ۸,۶۹۳ | ۱۱,۰۷۹ | ۱۰,۶۹۳ | تعداد پرونده‌های پرداخت شده |
| ۱۹,۳۰۰ | ۱۵,۰۶۹ | ۷,۷۴۰ | ۶,۰۶۸ | ۱۱,۵۶۰ | ۹,۰۰۱ | خسارت پرداختی (میلیارد ریال) |

جدول شماره ۶

 آمار بررسی پرونده‌های
زندانیان مقصر

| سال ۱۳۹۹ | سال ۱۳۹۸ | عنوان |
|----------|----------|---------------------------------|
| ۸,۵۶۶ | ۸,۶۹۳ | تعداد پرونده‌های بدون مقصر |
| ۹,۶۹۱ | ۹,۶۷۳ | تعداد زیان‌دیدگان |
| ۷,۷۴۰ | ۶,۰۶۸ | خسارت پرداخت شده (میلیارد ریال) |
| ۱۱,۰۷۹ | ۱۰,۶۹۳ | تعداد مقصر زندانی |
| ۱۳,۶۱۴ | ۱۳,۲۶۴ | تعداد زیان‌دیدگان |
| ۱۱,۵۶۰ | ۹,۰۰۱ | خسارت پرداخت شده (میلیارد ریال) |

جدول شماره ۷

 ترازنامه صندوق تأمین
 خسارت‌های بدنی
 (حسابرسی شده)
 سال مالی منتهی
 به ۳۰ اسفند ۱۳۹۹

| ۱۳۹۸/۱۲/۲۹ (تجدید ارائه شده) | ۱۳۹۹/۱۲/۳۰ | |
|------------------------------|-------------|---|
| میلیون ریال | میلیون ریال | |
| | | دارایی‌های جاری |
| | | موجودی نقد |
| ۴,۹۱۲,۴۲۴ | ۹,۳۲۹,۹۹۶ | |
| ۶۳۷,۲۹۵ | ۸۱۴,۰۸۱ | حصه جاری حساب‌های دریافتی حاصل از عملیات مبادله‌ای |
| ۱۰,۴۷۲,۴۵۷ | ۵,۲۸۲,۲۹۰ | حساب‌ها و اسناد دریافتی حاصل از عملیات غیر مبادله‌ای |
| ۵۹,۷۳۶ | ۵۹,۷۳۶ | سرمایه‌گذاری‌های کوتاه‌مدت |
| ۲,۱۱۷ | ۴,۶۳۵ | پیش‌پرداخت‌ها |
| ۱۶,۰۸۴,۰۲۹ | ۱۵,۴۹۰,۷۳۸ | جمع دارایی‌های جاری |
| | | دارایی‌های غیرجاری |
| | | حصه بلندمدت حساب‌های دریافتی حاصل از عملیات مبادله‌ای |
| ۱۶۸,۵۳۰ | ۲۹۰,۹۷۷ | |
| ۱,۵۶۹,۵۸۷ | ۲,۱۰۹,۵۷۹ | دارایی‌های ثابت مشهود |
| ۱,۱۱۲ | ۱,۱۴۸ | دارایی‌های نامشهود |
| ۶۳,۳۵۵,۰۰۰ | ۹۶,۵۸۵,۲۹۳ | سرمایه‌گذاری‌های بلندمدت |
| ۳,۸۴۸,۸۸۹ | ۳,۹۷۸,۸۸۹ | سایر دارایی‌ها |
| ۶۸,۹۴۳,۱۱۸ | ۱۰۲,۹۶۵,۸۸۶ | جمع دارایی‌های غیرجاری |
| ۸۵,۰۲۷,۱۴۷ | ۱۱۸,۴۵۶,۶۲۴ | جمع دارایی‌ها |
| | | بدهی‌های جاری |
| | | حساب‌های پرداختی حاصل از عملیات مبادله‌ای |
| ۱,۵۳۶,۱۰۱ | ۱,۷۲۳,۲۱۷ | |
| ۳,۹۱۱,۰۰۹ | ۸,۴۰۴,۳۵۹ | حساب‌ها و اسناد پرداختی حاصل از عملیات غیر مبادله‌ای |
| ۶,۳۴۲,۲۳۶ | ۱۳,۵۳۲,۱۶۹ | ذخیره خسارت پرداختی |
| ۱۱,۷۸۹,۳۴۶ | ۲۳,۶۵۹,۷۴۵ | جمع بدهی‌های جاری |
| | | بدهی‌های غیر جاری |
| | | ذخیره مزایای پایان خدمت کارکنان |
| ۷۴,۰۰۶ | ۱۱۷,۰۰۷ | |
| ۷۴,۰۰۶ | ۱۱۷,۰۰۷ | جمع بدهی غیر جاری |
| ۱۱,۸۶۳,۳۵۲ | ۲۳,۷۷۶,۷۵۲ | جمع بدهی‌ها |
| | | ارزش خالص |
| | | ارزش خالص انباشته |
| ۷۳,۱۶۳,۷۹۵ | ۹۴,۶۷۹,۸۷۲ | |
| ۷۳,۱۶۳,۷۹۵ | ۹۴,۶۷۹,۸۷۲ | جمع ارزش خالص |
| ۸۵,۰۲۷,۱۴۷ | ۱۱۸,۴۵۶,۶۲۴ | جمع بدهی و ارزش خالص |

جدول شماره ۸

صورت درآمد و هزینه
صندوق تأمین خسارت‌های
بدنی (حسابرسی شده)
سال مالی منتهی به
۳۰ اسفند ۱۳۹۹

| ۱۳۹۸/۱۲/۲۹ (تجدید ارائه شده) | | ۱۳۹۹/۱۲/۳۰ | | |
|------------------------------|--------------|--------------|--------------|--|
| میلیون ریال | میلیون ریال | میلیون ریال | میلیون ریال | |
| | | | | درآمدها |
| | ۱۹,۱۵۴,۴۹۸ | | ۲۵,۵۳۱,۷۶۲ | دریافتی از شرکت‌های بیمه |
| | ۴,۸۱۳,۸۴۸ | | ۷,۷۶۳,۷۰۰ | دریافتی از خزانه از محل درآمدهای اختصاصی |
| | ۱۰,۳۲۹,۹۶۳ | | ۱۵,۲۸۳,۲۹۴ | سود سرمایه‌گذاری‌ها |
| | ۲۰۰,۱۷۴ | | ۲۷۴,۳۲۱ | سایر درآمدها |
| ۳۴,۴۹۸,۴۸۳ | | ۴۸,۸۵۳,۰۷۷ | | جمع |
| | | | | هزینه‌ها |
| | (۱۶,۷۰۸,۵۰۷) | | (۲۶,۴۸۹,۹۰۰) | هزینه‌های خسارت پرداختی و پرداختی به زیان دیدگان |
| | (۳۰۶,۴۰۸) | | (۵۰۱,۷۰۰) | جبران خدمات کارکنان |
| | (۲۱۷,۲۵۴) | | (۳۴۵,۴۰۰) | سایر هزینه‌ها |
| (۱۷,۲۳۲,۱۶۹) | | (۲۷,۳۳۷,۰۰۰) | | جمع |
| ۱۷,۲۶۶,۳۱۴ | | ۲۱,۵۱۶,۰۷۷ | | خالص تغییر در وضعیت مالی |
| | | | | گردش حساب تغییرات در ارزش خالص |
| | | ۵۵,۸۹۷,۴۸۱ | ۷۳,۱۶۳,۷۹۵ | ارزش خالص انباشته ابتدای سال |
| | ۱۷,۲۶۶,۳۱۴ | | ۲۱,۵۱۶,۰۷۷ | خالص تغییر در وضعیت مالی |
| ۷۳,۱۶۳,۷۹۵ | | ۹۴,۶۷۹,۸۷۲ | | ارزش خالص انباشته |





پیوست هـ

معرفی و گزارش عملکرد پژوهشکده بیمه
طی دو سال اخیر



پیم مرکزی
جمهوری اسلامی ایران



پیوست «ه»



معرفی و گزارش عملکرد پژوهشکده بیمه
طی سال‌های ۱۳۹۸-۱۳۹۹

-۱

آشنایی با پژوهشکده بیمه

به‌منظور پاسخگویی به بخشی از نیازهای پژوهشی و توسعه تحقیقات علمی-کاربردی در زمینه بیمه و همچنین ساماندهی پژوهش‌های بیمه‌ای و فراهم آوردن بستر مناسب رشد و توسعه صنعت بیمه در کشور، پژوهشکده بیمه براساس مصوبه مجمع عمومی بیمه مرکزی جمهوری اسلامی ایران، موافقت قطعی شورای گسترش آموزش عالی وزارت علوم، تحقیقات و فناوری پس از تصویب و ابلاغ اساسنامه آن به بیمه مرکزی در مورخ ۱۳۸۴/۱۲/۲۰ با اهداف ذیل تشکیل گردید:

● توسعه و گسترش پژوهش در زمینه بیمه و حوزه‌های آن

● زمینه‌سازی مناسب برای ارتقای فعالیت‌های پژوهشی مرتبط

پژوهشکده بیمه که جهت تأمین نیازهای پژوهشی صنعت بیمه کشور تأسیس شده و وابسته به بیمه مرکزی جمهوری اسلامی ایران است از شرکت‌های بیمه نیز طرح‌های پژوهشی و کمک مالی می‌پذیرد. این پژوهشکده از نظر علمی، تابع قوانین پژوهشی وزارت علوم، تحقیقات و فناوری است و با مراکز دانشگاهی و پژوهشی داخل و خارج از کشور همکاری‌های علمی و پژوهشی دارد و متشکل از گروه‌های ذیل است:

● گروه پژوهشی بیمه‌های اموال و مسئولیت

● گروه پژوهشی بیمه‌های اشخاص

● گروه پژوهشی عمومی بیمه

● گروه بیمه الکترونیک

● گروه مطالعات اسلامی بیمه

○ وظایف و اختیارات پژوهشکده بیمه مطابق با اساسنامه

- بررسی و شناسایی نیازهای پژوهشی در زمینه بیمه
 - اجرای طرح‌های پژوهشی بنیادی، کاربردی و توسعه‌ای به منظور تحقق اهداف پژوهشکده
 - فراهم آوردن امکانات لازم و متناسب با فعالیت‌های پژوهشی مرتبط
 - همکاری پژوهشی با دانشگاه‌ها و مؤسسات پژوهشی داخل و خارج کشور به منظور ارتقای کیفیت فعالیت‌های پژوهشی در زمینه بیمه با رعایت قوانین و مقررات مربوط.
 - ارائه خدمات مشاوره‌ای به اشخاص حقیقی و حقوقی براساس نتایج فعالیت‌های علمی و پژوهشی انجام‌شده در پژوهشکده
 - انتشار مجله، کتاب علمی، جزوه آموزشی، تولید نرم‌افزار و برنامه‌های رایانه‌ای متناسب با اهداف پژوهشکده طبق ضوابط و مقررات مربوط.
 - برگزاری همایش‌های علمی و ارائه دستاوردهای پژوهشی در قالب کارگاه‌های آموزشی با رعایت ضوابط و مقررات مربوط.
- همچنین منابع مالی پژوهشکده بیمه عبارتند از:
- اعتبارات بودجه عمومی
 - درآمدهای حاصل از اجرای طرح‌های پژوهشی، ارائه خدمات مشاوره‌ای، برگزاری کارگاه‌ها و دوره‌های آموزشی کوتاه‌مدت و عرضه محصولات علمی (کتاب، مجله، ...)
 - کمک‌های دریافتی از وزارتخانه‌ها و دستگاه‌های مرتبط
 - هدایا و کمک‌های دریافتی از اشخاص حقیقی و حقوقی

○ عملکرد دو سال اخیر

بر اساس گزارش عملکرد دریافتی از پژوهشکده بیمه، اهم آمار عملکرد مرتبط با فعالیت‌های پژوهشی، آموزشی و ارتباطات و تعاملات در دو سال اخیر به شرح زیر است:

-۲-

فعالیت‌های پژوهشی

تحقیقات، پژوهش و ایجاد دانش و خرد و سپس انتقال آن، شالوده توسعه امر بیمه و ایجاد نگرش جهت‌دار در آحاد جامعه است. از اولویت‌های مهم بیمه مرکزی ج.ا.ایران سرمایه‌گذاری در امر تحقیقات و پژوهش بوده و این امر را پس از وضع راهبردهای و سیاست‌های کلی به پژوهشکده بیمه (وابسته به بیمه مرکزی جمهوری اسلامی ایران) واگذار نموده است. اهم فعالیت‌های پژوهشی و آموزشی در سال‌های ۹۹-۱۳۹۸ به شرح زیر است:

جدول شماره ۱

عملکرد پژوهشکده بیمه در حوزه طرح‌های تحقیقاتی

| وضعیت طرح | سال ۱۳۹۸ | سال ۱۳۹۹ |
|---|----------|----------|
| واصله کل (مجموع طرح‌های واصله و انتقالی از سال‌های قبل) | ۷۱ | ۴۴ |
| در دست بررسی | ۳ | ۱ |
| در دست اجرا | ۲۴ | ۱۸ |
| خاتمه یافته | ۱۵ | ۱۷ |
| رد شده و راکد | ۲۸ | ۷ |
| در مرحله عقد قرارداد | ۰ | ۰ |
| فرصت مطالعاتی | ۱ | ۱ |

جدول شماره ۲

عملکرد پژوهشکده بیمه در خصوص حمایت از پایان‌نامه‌های دانشجویی

| وضعیت پایان‌نامه‌های دانشجویی | سال ۱۳۹۸ | سال ۱۳۹۹ |
|--|----------|----------|
| واصله کل (مجموع پایان‌نامه واصله و انتقالی از سال‌های قبل) | ۳۴ | ۳۶ |
| در دست بررسی | ۶ | ۳ |
| در دست اجرا | ۹ | ۲۲ |
| خاتمه یافته | ۲ | ۲ |
| رد شده و راکد | ۱۲ | ۷ |
| در مرحله عقد قرارداد | ۵ | ۲ |

شایان‌ذکر است در سال ۱۳۹۹، از تعداد ۳۶ پایان‌نامه دانشجویی، تعداد ۱۷ پایان‌نامه در قالب حمایت مشارکتی انجام پذیرفته است (۱۲ پایان‌نامه در مقطع کارشناسی ارشد و ۵ پایان‌نامه در مقطع دکتری بوده است).

جدول ۳

عملکرد پژوهشکده بیمه در حوزه گزارش‌های پژوهشی

| وضعیت طرح | سال ۱۳۹۸ | سال ۱۳۹۹ |
|-----------------------|----------|----------|
| گزارش‌های خاتمه یافته | ۲۰ | ۵۰ |

کتب

از تعداد ۲۷ عنوان طرح نامه تألیف کتاب واصله به دفتر کمیسیون نشر در سال ۹۹ و انتقالی از سال قبل، تعداد ۸ عنوان در دست بررسی و اقدام، تعداد ۱۳ عنوان به‌صورت فیزیکی و الکترونیکی به چاپ رسیده و تعداد ۶ عنوان رد شده است.

از تعداد ۲۶ عنوان طرح‌نامه ترجمه کتاب واصله به دفتر کمیسیون نشر در سال ۹۹ و انتقالی از سال قبل، تعداد ۹ عنوان در دست بررسی و اقدام، ۳ عنوان در مرحله چاپ و ۸ عنوان به‌صورت فیزیکی و الکترونیکی به چاپ رسیده و ۶ عنوان رد شده است.

○ نشریات

از مقالات دریافت شده برای نشریه «پژوهشنامه بیمه» در سال ۱۳۹۹ به دفتر کمیسیون نشر، تعداد ۱۵ مقاله در دست بررسی، ۸ مقاله در نوبت چاپ، ۲۴ مقاله چاپ شده و ۵۲ مقاله رد شده است. همچنین در خصوص نشریه «گزارش موردی» در سال ۹۹، تعداد ۴ مقاله در نوبت چاپ و ۵ مقاله به چاپ رسیده است.

-۳

فعالیت‌های آموزشی

اهم آمار عملکرد مرتبط با فعالیت‌های آموزشی پژوهشکده بیمه طی دو سال اخیر به شرح زیر است:

| تعداد/ نفر ساعت- سال ۱۳۹۹ | تعداد/ نفر ساعت- سال ۱۳۹۸ | عنوان دوره آموزشی/سمینار/تور/کارگاه |
|---------------------------|---------------------------|--|
| ۵۷۶ | ۹,۰۰۲ | کل دوره‌های آموزشی، سمینارهای داخلی و بین‌المللی، کارگاه‌ها و تورهای آموزشی ویژه بیمه مرکزی ج.ا.ا. |
| ۲,۳۲۰ | ۰ | کل دوره‌های آموزشی، سمینارها، کارگاه‌ها و تورهای آموزشی ویژه شرکت‌های بیمه |
| ۷,۶۷۹ | ۶۸۳ | کل آموزش‌های تعمیم امور بیمه برای پرسنل پژوهشی |
| ۶,۱۲۸ | ۲۲,۹۶۰ | کل دوره‌های برگزار شده ویژه ارزیابان خسارت بیمه |
| ۶,۰۶۵ | ۰ | کل دوره‌های آموزشی ویژه مؤسسات آموزش بیمه |
| ۱,۰۰۶,۰۹۸ | ۰ | کل دوره‌های آموزشی برگزار شده مؤسسات آموزش بیمه با نظارت پژوهشکده |
| ۱۳۲,۸۱۶ | ۰ | کل دوره‌های آموزشی برگزار شده شرکت‌های بیمه با نظارت پژوهشکده |
| ۴۵۲ | ۳۸ | مجموع کل دوره‌ها، سمینارها، کارگاه‌ها و .. |
| ۱۳,۳۴۴ | ۱,۲۹۳ | تعداد کل شرکت‌کنندگان در دوره‌ها، سمینارها، کارگاه‌ها و ... |
| ۱,۱۶۱,۷۱۲ | ۳۲,۶۴۵ | کل نفر ساعت آموزش برگزار شده در سال |
| ۲۹ | ۲۵ | تعداد کل آزمون‌های برگزار شده در سال |
| ۵۱,۰۴۶ | ۴۷,۱۱۸ | تعداد کل شرکت‌کنندگان در آزمون‌ها |
| ۹۰,۰۰۱ | ۶۴,۵۱۷ | کل نفر ساعت آزمون‌های برگزار شده در سال |

جدول ۴

عملکرد پژوهشکده بیمه مرتبط با سمینارها و دوره‌های آموزشی

ارتباطات و تعاملات علمی و پژوهشی

آمار فعالیت پژوهشکده بیمه در خصوص ارتباطات و تعاملات شامل: اطلاع‌رسانی‌های علمی- پژوهشی و انعقاد تفاهم‌نامه‌های همکاری طی دو سال اخیر به شرح زیر است:

جدول ۵

عملکرد پژوهشکده بیمه در بخش ارتباطات و تعاملات علمی- پژوهشی

| عنوان | سال ۱۳۹۸ | سال ۱۳۹۹ |
|--|----------|----------|
| تولید اخبار و اطلاعات پژوهشی داخلی در قالب خبر، پست و اینفوگرافی به زبان فارسی و انگلیسی | ۵۲۰ | ۸۱۸ |
| تهیه بروشور و پوستر | ۵ | ۱۲ |
| مستندسازی تجارب پیشکسوتان صنعت بیمه | ۰ | ۲ |
| به‌روزرسانی عملکرد علمی- پژوهشی در پورتال پژوهشکده بیمه | ۲۱۰ | ۱۱۸ |
| شرکت در نمایشگاه‌ها | ۲ | ۱ |
| شرکت در همایش‌ها | ۲ | ۱۰ |
| تولید اخبار و اطلاعات پژوهشی خارجی | ۱۲۰ | ۳۱۳ |
| ارائه خدمات بین‌المللی به بخش پژوهشی | ۵۰ | ۱۱۰ |
| شناسایی سازمان‌ها و مراکز علمی- پژوهشی بیمه | ۹۰ | ۲۱۴ |

جدول ۶

عملکرد پژوهشکده بیمه در خصوص انعقاد تفاهم‌نامه‌های همکاری با دانشگاه‌ها و مراکز علمی- پژوهشی

| عنوان | سال ۱۳۹۸ | سال ۱۳۹۹ |
|--------------|----------|----------|
| مراجعه داخلی | ۷ | ۱۲ |
| مراجعه خارجی | ۰ | ۰ |

دفتر ارتباط با جامعه و صنعت

آمار عملکرد پژوهشکده بیمه طی دو سال اخیر در خصوص ارتباط با جامعه و صنعت به شرح جداول زیر است:

جدول ۷

عملکرد پژوهشکده بیمه در خصوص برگزاری نشست‌های علمی و مشاوره‌ای

| عنوان جلسات | تعداد جلسات در سال ۱۳۹۸ | تعداد جلسات در سال ۱۳۹۹ |
|---|-------------------------|-------------------------|
| جلسات شورای هماهنگی علمی صنعت بیمه | ۴ | ۰ |
| جلسات مشترک با جامعه و صنعت | ۲۴ | ۴۷ |
| جلسات پژوهشکده در نگاه مدیران کلیدی صنعت بیمه | ۴ | ۱ |
| جلسات کمیته نظارت | ۰ | ۶ |

جدول ۸

برگزاری دوره کارآموزی دانشجویی تاپستانه صنعت بیمه (برای اولین بار توسط پژوهشکده بیمه در سال ۱۳۹۹)

| عنوان | مؤسسات/ واحد پذیرنده | تعداد کارآموز |
|---|------------------------------------|---------------|
| برگزاری دوره کارآموزی دانشجویی تاپستانه صنعت بیمه | پژوهشکده بیمه | ۳۶ نفر |
| | شرکت بیمه کوثر | |
| | مؤسسه ارزیابی خسارت بیمه‌ای میزبان | |
| | شرکت بیمه معلم | |
| | شرکت بیمه سرمد | |
| | شرکت بیمه تعاون | |
| | شرکت بیمه دانا | |
| انجام امور مربوط به کارآموزان درخواستی * | اداره امور پژوهشی | ۵ نفر |
| | گروه بیمه اشخاص | |
| | معاونت پژوهشی | |
| | میز تخصصی مطالعات نظام‌های بیمه‌ای | |

* توسط اعضای هیأت علمی و سایر پژوهشگران در پژوهشکده بیمه

جدول ۹

برگزاری دوره فرصت مطالعاتی صنعتی اعضای هیأت علمی دانشگاهها

| سال | وضعیت | نام دانشگاه |
|------|--------------------------|------------------------------|
| ۱۳۹۸ | شروع دوره فرصت مطالعاتی | عضو هیأت علمی دانشگاه الزهرا |
| ۱۳۹۹ | اتمام دوره فرصت مطالعاتی | |



پیوست و

گزارش آماری از شبکه فروش و خدمت‌رسانی
بیمه و نظارت بر صلاحیت‌های حرفه‌ای
بیمه در سال اخیر



بیمه مرکزی
جمهوری اسلامی ایران



مقدمه

این مجموعه که براساس آمار و ارقام اعلامی ادارات کل "نظارت بر شبکه خدمات بیمه‌ای" و "نظارت بر شرکتهای بیمه و هماهنگی امور استان‌ها"ی بیمه مرکزی ج.ا.ایران (تا تیرماه ۱۴۰۰) تهیه شده است، سعی دارد آمارهای شبکه فروش و خدمت‌رسانی بیمه و فعالیت‌های نظارتی در خصوص صلاحیت‌های حرفه‌ای بیمه را مورد بررسی قرار دهد.

بخش اول:



بررسی آمار تعداد شبکه فروش و خدمت‌رسانی بیمه

در این بخش، براساس آمار موجود از ساختار بازار بیمه تا پایان سال ۱۳۹۹ به بررسی آمار عملکرد صنعت بیمه از حیث شبکه فروش بیمه پرداخته می‌شود:

گزارش کلی آمار تعداد شبکه فروش و خدمت‌رسانی بیمه طی سال ۱۳۹۹:

- تعداد کل شعب شرکتهای بیمه به ۱۳۸۴ شعبه در سراسر کشور رسید (۵/۱ درصد رشد نسبت به سال قبل).
- مجموع تعداد نمایندگان فعال شرکتهای بیمه (اعم از جنرال و عمر) به ۸۳/۹ هزار نمایندگی در سراسر کشور رسید (۸/۷ درصد رشد).
- نمایندگان بیمه عمر فعال شرکتهای بیمه با ۱۲/۹ درصد افزایش در مقایسه با سال گذشته، معادل ۴۴/۳ هزار نمایندگی است.

- تعداد کارگزاران بیمه فعال با ۱۲/۱ درصد رشد نسبت به سال قبل به ۱,۰۸۲ کارگزار در کل کشور افزایش یافت.
- تعداد کل ارزیابان خسارت بیمه فعال با ۶۶ درصد افزایش نسبت به سال قبل به ۱,۰۸۲ ارزیاب رسید.
- تعداد دفاتر ارتباطی با یک مورد کاهش، به سطح ۵ دفتر رسید.

| تعداد | سال ۱۳۹۸ | سال ۱۳۹۹ | درصد تغییرات |
|---|----------|----------|--------------|
| کل شرکتهای بیمه * | ۳۲ | ۳۳ | ٪۳/۱ |
| شعب شرکتهای بیمه | ۱۳۱۷ | ۱۳۸۴ | ٪۵/۱ |
| مجموع نمایندگان بیمه فعال (جنرال و عمر) | ۷۷,۲۰۸ | ۸۳,۹۰۱ | ٪۸/۷ |
| نمایندگان بیمه جنرال فعال | ۳۷,۹۵۰ | ۳۹,۵۸۰ | ٪۴/۳ |
| نمایندگان بیمه عمر فعال | ۳۹,۲۵۸ | ۴۴,۳۲۱ | ٪۱۲/۹ |
| کارگزاران بیمه فعال | ۹۶۵ | ۱,۰۸۲ | ٪۱۲/۱ |
| ارزیابان خسارت بیمه‌ای (فعال) | ۶۵۲ | ۱,۰۸۲ | ٪۶۶/۰ |
| آمار تعداد دفاتر ارتباطی بیمه ** | ۶ | ۵ | ٪-۶۱/۷ |

جدول شماره ۱
آمار کلی شبکه فروش و
خدمت‌رسانی بیمه

* شرکت بیمه زندگی باران، پروانه فعالیت خود را در ابتدای سال ۱۳۹۹ دریافت نمود.
** منظور تعداد دفاتر ارتباطی شرکت‌ها یا کارگزاران بیمه خارجی فعال در کشور است.

بررسی و تحلیل آمار تعداد شعب

- بررسی توزیع تعداد شعب در شرکتهای بیمه طی سال ۱۳۹۹ حاکی از آن است که تمرکز شعب تنها در ۱۱ شرکت بیمه ایران، آسیا، پاسارگاد، دانا، پارسیان، نوین، سینا، معلم، البرز، کارآفرین و دی (با سهم بین ۳/۸ الی ۱۵/۳ درصد و در مجموع ۶۷/۲ درصد سهم از شعب کل کشور) بالاتر بوده، به نحوی که تعداد شعب هر یک از آنها از میانگین ۴۹/۴ شعبه برای هر شرکت بالاتر است.
- در سال ۱۳۹۹ تمرکز شعب صرفاً در ۱۰ استان تهران، مازندران، آذربایجان شرقی، اصفهان، خراسان رضوی، خوزستان، گیلان، آذربایجان غربی، فارس و هرمزگان (با سهم بین ۳/۳ الی ۱۶/۵ درصد و در مجموع ۵۵/۹ درصد سهم از کل شعب) بالاتر است، طوری که تعداد شعب هر یک از آنها از میانگین ۴۴/۶ شعبه برای هر استان بالاتر است.

جدول شماره ۲

 آمار تعداد شعب
در شرکت‌های بیمه

| شرکت بیمه | تعداد در سال ۱۳۹۹ | سهم از کل (%) |
|-----------------|-------------------|---------------|
| ایران | ۲۱۲ | ۱۵/۳ |
| آسیا | ۱۱۱ | ۸/۰ |
| پاسارگاد | ۸۸ | ۶/۴ |
| دانا | ۸۶ | ۶/۲ |
| پارسیان | ۷۳ | ۵/۳ |
| نوین | ۶۵ | ۴/۷ |
| سینا | ۶۳ | ۴/۶ |
| معلم | ۶۲ | ۴/۵ |
| البرز | ۶۱ | ۴/۴ |
| کارآفرین | ۵۶ | ۴/۰ |
| دی | ۵۳ | ۳/۸ |
| ما | ۴۶ | ۳/۳ |
| رازی | ۴۵ | ۳/۳ |
| میهن | ۴۳ | ۳/۱ |
| کوثر | ۴۱ | ۳/۰ |
| تعاون | ۳۸ | ۲/۷ |
| آرمان | ۳۷ | ۲/۷ |
| تجارت نو | ۳۷ | ۲/۷ |
| سرمد | ۳۷ | ۲/۷ |
| سامان | ۳۵ | ۲/۵ |
| حکمت صبا | ۲۷ | ۲/۰ |
| آسماری | ۱۹ | ۱/۴ |
| ملت | ۱۴ | ۱/۰ |
| ایران معین | ۱۳ | ۰/۹ |
| حافظ | ۱۲ | ۰/۹ |
| امید | ۸ | ۰/۶ |
| زندگی باران | ۱ | ۰/۱ |
| زندگی خاورمیانه | ۱ | ۰/۱ |
| جمع کل | ۱۳۸۴ | ۱۰۰ |

جدول شماره ۳

آمار تعداد شعب
در استان‌ها

| استان | تعداد در سال ۱۳۹۹ | سهم از کل (%) |
|--------------------|-------------------|---------------|
| تهران | ۲۲۹ | ۱۶/۵ |
| مازندران | ۸۱ | ۵/۹ |
| آذربایجان شرقی | ۶۹ | ۵/۰ |
| اصفهان | ۶۹ | ۵/۰ |
| خراسان رضوی | ۶۵ | ۴/۷ |
| خوزستان | ۵۸ | ۴/۲ |
| گیلان | ۵۷ | ۴/۱ |
| آذربایجان غربی | ۵۰ | ۳/۶ |
| فارس | ۵۰ | ۳/۶ |
| هرمزگان | ۴۵ | ۳/۳ |
| کرمان | ۴۰ | ۲/۹ |
| بوشهر | ۳۹ | ۲/۸ |
| سمنان | ۳۹ | ۲/۸ |
| مرکزی | ۳۷ | ۲/۷ |
| سیستان و بلوچستان | ۳۶ | ۲/۶ |
| گلستان | ۳۴ | ۲/۵ |
| لرستان | ۳۴ | ۲/۵ |
| همدان | ۳۴ | ۲/۵ |
| یزد | ۳۱ | ۲/۲ |
| البرز | ۳۰ | ۲/۲ |
| کرمانشاه | ۲۹ | ۲/۱ |
| کردستان | ۲۷ | ۲/۰ |
| خراسان شمالی | ۲۵ | ۱/۸ |
| زنجان | ۲۵ | ۱/۸ |
| اردبیل | ۲۴ | ۱/۷ |
| خراسان جنوبی | ۲۳ | ۱/۷ |
| قزوین | ۲۳ | ۱/۷ |
| قم | ۲۲ | ۱/۶ |
| ایلام | ۲۱ | ۱/۵ |
| چهارمحال و بختیاری | ۱۸ | ۱/۳ |
| "شعب خارج از کشور" | ۳ | ۰/۲ |
| جمع کل | ۱۳۸۴ | ۱۰۰ |

بررسی و تحلیل آمار تعداد نمایندگان بیمه فعال

- بررسی توزیع تعداد نمایندگان بیمه فعال طی سال ۱۳۹۹ حاکی از آن است که تمرکز آنها تنها در ۹ استان: تهران، خراسان رضوی، البرز، مازندران، اصفهان، فارس، آذربایجان شرقی، گیلان و خوزستان (با سهم بین ۳/۹ الی ۱۸ درصد و در مجموع ۶۴ درصد سهم از کل)، بیشتر بوده و از متوسط ۲۷۰۶/۵ نماینده برای هر استان بالاتر است. در مقابل، تعداد مذکور در ۲۲ استان دیگر، ۳۶ درصد سهم باقی‌مانده را به خود اختصاص داده‌اند.
- از کل تعداد نمایندگان بیمه فعال، ۴۷/۲ درصد را نمایندگان جنرال تشکیل می‌دهد (۳۹/۶ هزار نماینده جنرال) و ۵۲/۸ درصد دیگر نمایندگان بیمه عمر هستند (۴۴/۳ هزار نماینده عمر).
- طی سال موردبررسی، تعداد نمایندگان بیمه عمر فعال در شرکت بیمه پاسارگاد (با ۳۱/۶ هزار نماینده عمر) به‌تنهایی ۷۱/۳ درصد سهم از کل این تعداد در بازار بیمه را دارا می‌باشد.

جدول شماره ۴

آمار تعداد نمایندگان
بیمه فعال در استان‌ها تا
پایان سال ۱۳۹۹

| استان | تعداد (حقیقی و حقوقی) | سهم از کل (%) |
|---------------------|-----------------------|---------------|
| تهران | ۱۵,۰۷۹ | ۱۸/۰ |
| خراسان رضوی | ۷,۲۷۲ | ۸/۷ |
| البرز | ۵,۸۱۱ | ۶/۹ |
| مازندران | ۴,۹۸۰ | ۵/۹ |
| اصفهان | ۴,۸۷۲ | ۵/۸ |
| فارس | ۴,۲۹۶ | ۵/۱ |
| آذربایجان شرقی | ۴,۲۱۲ | ۵/۰ |
| گیلان | ۳,۹۳۰ | ۴/۷ |
| خوزستان | ۳,۲۵۳ | ۳/۹ |
| آذربایجان غربی | ۲,۵۹۳ | ۳/۱ |
| همدان | ۲,۲۳۶ | ۲/۷ |
| گلستان | ۲,۲۳۳ | ۲/۷ |
| مرکزی | ۱,۹۹۵ | ۲/۴ |
| کرمان | ۱,۸۷۱ | ۲/۲ |
| لرستان | ۱,۷۱۷ | ۲/۰ |
| کرمانشاه | ۱,۵۸۶ | ۱/۹ |
| قزوین | ۱,۵۴۵ | ۱/۸ |
| یزد | ۱,۴۲۷ | ۱/۷ |
| زنجان | ۱,۴۰۷ | ۱/۷ |
| اردبیل | ۱,۳۲۵ | ۱/۶ |
| کردستان | ۱,۳۰۵ | ۱/۶ |
| سمنان | ۱,۱۵۱ | ۱/۴ |
| هرمزگان | ۱,۱۴۹ | ۱/۴ |
| بوشهر | ۱,۱۲۹ | ۱/۳ |
| خراسان شمالی | ۱,۰۵۶ | ۱/۳ |
| قم | ۹۵۶ | ۱/۱ |
| چهارمحال و بختیاری | ۸۵۰ | ۱/۰ |
| سیستان و بلوچستان | ۷۷۰ | ۰/۹ |
| خراسان جنوبی | ۷۳۵ | ۰/۹ |
| ایلام | ۶۱۵ | ۰/۷ |
| کهگیلویه و بویراحمد | ۵۴۵ | ۰/۶ |
| جمع کل | ۸۳,۹۰۱ | ۱۰۰ |

جدول شماره ۵

 آمار تعداد نمایندگان
بیمه فعال در شرکت‌ها
تا پایان سال ۱۳۹۹

| شرکت بیمه | نمایندگان بیمه فعال (جنرال و عمر) | سهم از کل (%) |
|-----------------|-----------------------------------|---------------|
| پاسارگاد | ۳۴,۴۸۳ | ۴۱/۱ |
| ایران | ۱۳,۲۴۲ | ۱۵/۸ |
| آسیا | ۵,۰۵۰ | ۶/۰ |
| دانا | ۲,۷۶۶ | ۳/۳ |
| ملت | ۲,۳۳۶ | ۲/۸ |
| ما | ۲,۲۴۰ | ۲/۷ |
| پارسیان | ۲,۲۲۰ | ۲/۶ |
| البرز | ۲,۱۵۸ | ۲/۶ |
| نوبین | ۲,۱۵۷ | ۲/۶ |
| کارآفرین | ۲,۱۰۸ | ۲/۵ |
| معلم | ۲,۰۲۰ | ۲/۴ |
| سامان | ۱,۷۲۸ | ۲/۱ |
| رازی | ۱,۷۲۵ | ۲/۱ |
| کوثر | ۱,۵۳۰ | ۱/۸ |
| سرمد | ۱,۳۵۱ | ۱/۶ |
| سینا | ۱,۲۰۹ | ۱/۴ |
| دی | ۹۲۵ | ۱/۱ |
| تجارت نو | ۸۶۰ | ۱/۰ |
| زندگی خاورمیانه | ۷۴۵ | ۰/۹ |
| تعاون | ۶۶۹ | ۰/۸ |
| توسعه | ۶۳۹ | ۰/۸ |
| میهن | ۴۸۸ | ۰/۶ |
| آرمان | ۳۸۱ | ۰/۵ |
| حکمت صبا | ۲۹۷ | ۰/۴ |
| امید | ۱۴۹ | ۰/۲ |
| ایران معین | ۱۲۷ | ۰/۲ |
| آسماری | ۱۰۴ | ۰/۱ |
| زندگی باران | ۹۹ | ۰/۱ |
| حافظ | ۹۵ | ۰/۱ |
| جمع کل | ۸۳,۹۰۱ | ۱۰۰ |

بررسی و تحلیل آمار تعداد کارگزاران بیمه فعال

- تعداد کل کارگزاران بیمه در سال ۱۳۹۹ معادل ۱,۰۸۲ کارگزاری فعال است که در سراسر کشور پراکنده شده است و در مقایسه با سال گذشته ۱۲/۱ درصد رشد نشان می‌دهد. از تعداد کل کارگزاران بیمه فعال، ۸۰/۷ درصد آنها (۸۷۳ کارگزار) دارای شخصیت حقیقی و ۱۹/۳ درصد دیگر (۲۰۹ کارگزار) دارای شخصیت حقوقی هستند.
- بررسی توزیع کل کارگزاران بیمه در استان‌های کشور طی سال ۱۳۹۹ حاکی از آن است که تنها در ۸ استان کشور (تهران، خراسان رضوی، اصفهان، مازندران، یزد، فارس و البرز و آذربایجان شرقی) با سهم بین ۳/۸ الی ۳۹/۶ درصد و در مجموع با ۷۹/۷ درصد سهم از کل) تمرکز آنها بیشتر بوده، به نحوی که تعداد کارگزاران بیمه آنها از میانگین ۳۴/۹ کارگزاری برای هر استان بالاتر است. در مقابل، تعداد کارگزار در ۲۳ استان دیگر ۲۰/۳ درصد سهم باقی‌مانده را به خود اختصاص داده است.

جدول شماره ۶

آمار تعداد کارگزاران بیمه فعال در استان‌ها تا پایان سال ۱۳۹۹

| استان | تعداد کارگزاران بیمه حقیقی | سهم از کل (%) |
|---------------------|----------------------------|---------------|
| تهران | ۴۲۹ | ۳۹/۶ |
| خراسان رضوی | ۱۴۷ | ۱۳/۶ |
| اصفهان | ۶۸ | ۶/۳ |
| مازندران | ۴۶ | ۴/۳ |
| یزد | ۴۵ | ۴/۲ |
| فارس | ۴۴ | ۴/۱ |
| البرز | ۴۲ | ۳/۹ |
| آذربایجان شرقی | ۴۱ | ۳/۸ |
| گیلان | ۲۴ | ۲/۲ |
| گلستان | ۱۹ | ۱/۸ |
| همدان | ۱۹ | ۱/۸ |
| کرمانشاه | ۱۸ | ۱/۷ |
| کرمان | ۱۶ | ۱/۵ |
| خراسان شمالی | ۱۶ | ۱/۵ |
| خوزستان | ۱۴ | ۱/۳ |
| آذربایجان غربی | ۱۴ | ۱/۳ |
| زنجان | ۱۲ | ۱/۱ |
| قزوین | ۹ | ۰/۸ |
| قم | ۹ | ۰/۸ |
| هرمزگان | ۸ | ۰/۷ |
| سمنان | ۸ | ۰/۷ |
| چهارمحال و بختیاری | ۶ | ۰/۶ |
| مرکزی | ۶ | ۰/۶ |
| کردستان | ۵ | ۰/۵ |
| خراسان جنوبی | ۵ | ۰/۵ |
| ایلام | ۴ | ۰/۴ |
| سیستان و بلوچستان | ۳ | ۰/۳ |
| لرستان | ۲ | ۰/۲ |
| اردبیل | ۱ | ۰/۱ |
| بوشهر | ۱ | ۰/۱ |
| کهگیلویه و بویراحمد | ۱ | ۰/۱ |
| جمع کل | ۱۰۸۲ | ۱۰۰ |

بررسی و تحلیل آمار تعداد ارزیابان خسارت بیمه فعال

آمار ارزیابان خسارت بیمه طی چند سال اخیر بیانگر موارد ذیل است:

- از کل پروانه صادر شده تا پایان سال ۱۳۹۹، تعداد ۱,۰۸۲ ارزیاب خسارت (حقیقی و حقوقی) در بازار بیمه، فعال محسوب می‌شوند و مابقی آنها پروانه‌هایشان لغو یا تعلیق شده است. تعداد ارزیابان بیمه فعال در مقایسه با سال گذشته ۶۶ درصد افزایش داشته است. از تعداد کل ارزیابان خسارت بیمه فعال، ۹۴/۵ درصد حقیقی (۱,۰۲۳ ارزیاب) و ۵/۵ درصد دیگر (۵۹ ارزیاب) حقوقی هستند.
- ۱,۰۸۲ ارزیاب خسارت بیمه فعال تا پایان سال ۱۳۹۹ در ۳۰ استان کشور به جز استان سیستان و بلوچستان (به شرح جدول شماره ۷) پراکنده شده است به نحوی که تمرکز آن تنها در ۶ استان: تهران، اصفهان، خراسان رضوی، آذربایجان شرقی، گیلان و مازندران (بین ۳/۳ تا ۴۰/۶ درصد سهم از کل) بیشتر بوده و در مجموع ۶۸/۵ درصد از کل ارزیابان خسارت فعال را تشکیل می‌دهد، به نحوی که تعداد ارزیابان خسارت بیمه در آنها از متوسط ۳۴/۹ ارزیاب برای هر استان بالاتر است.

جدول شماره ۷

 آمار تعداد ارزیابان
 خسارت بیمه فعال در
 استان‌ها تا پایان سال
 ۱۳۹۹

| استان | ارزیابان خسارت فعال (حقیقی و حقوقی) | سهم از کل (%) |
|----------------------|-------------------------------------|---------------|
| تهران | ۴۳۹ | ۴۰/۶ |
| اصفهان | ۹۲ | ۸/۵ |
| خراسان رضوی | ۷۳ | ۶/۷ |
| آذربایجان شرقی | ۶۳ | ۵/۸ |
| گیلان | ۳۸ | ۳/۵ |
| مازندران | ۳۶ | ۳/۳ |
| گلستان | ۲۹ | ۲/۷ |
| قزوین | ۲۷ | ۲/۵ |
| آذربایجان غربی | ۲۵ | ۲/۳ |
| فارس | ۲۳ | ۲/۱ |
| کرمان | ۲۳ | ۲/۱ |
| خوزستان | ۲۱ | ۱/۹ |
| البرز | ۲۰ | ۱/۸ |
| یزد | ۱۹ | ۱/۸ |
| زنجان | ۱۸ | ۱/۷ |
| قم | ۱۶ | ۱/۵ |
| لرستان | ۱۶ | ۱/۵ |
| بوشهر | ۱۳ | ۱/۲ |
| کرمانشاه | ۱۳ | ۱/۲ |
| اردبیل | ۱۱ | ۱/۰ |
| سمنان | ۱۱ | ۱/۰ |
| هرمزگان | ۱۱ | ۱/۰ |
| همدان | ۱۱ | ۱/۰ |
| خراسان شمالی | ۷ | ۰/۶ |
| خراسان جنوبی | ۶ | ۰/۶ |
| مرکزی | ۶ | ۰/۶ |
| کردستان | ۵ | ۰/۵ |
| کهگیلویه و بویر احمد | ۴ | ۰/۴ |
| ایلام | ۳ | ۰/۳ |
| چهارمحال و بختیاری | ۳ | ۰/۳ |
| سیستان و بلوچستان | ۰ | ۰/۰ |
| جمع کل | ۱,۰۸۲ | ۱۰۰ |

بررسی آمار تعداد دفاتر ارتباطی بیمه

آمار تعداد دفاتر ارتباطی شرکت‌ها یا کارگزاران بیمه خارجی در کشور نشان می‌دهد که با یک مورد کاهش در مقایسه با سال گذشته، این تعداد ۵ دفتر بوده است که همگی در استان تهران واقع شده‌اند.

| جمع کل | تعداد | | استان |
|--------|-------|-------|-------|
| | حقوقی | حقیقی | |
| ۵ | ۵ | ۰ | تهران |

بخش دوم



بررسی آمار و فعالیت‌های نظارتی در خصوص صلاحیت‌های حرفه‌ای بیمه

بخشی از فعالیت‌های نظارتی بیمه مرکزی ج.ا.ایران نظارت بر شبکه فروش و خدمت‌رسانی صنعت بیمه است؛ بر این اساس، اهم اقدامات و فعالیت‌های نظارتی در این بخش به شرح ذیل ارائه می‌گردد.

الف- اقدامات کلی:

۱. اعمال کنترل‌های لازم از طریق سیستم سنهاب که منجر به شناسایی و اصلاح کلیه تخلفات مشهود و عملکردی نمایندگان بیمه گردیده است.
۲. انجام بازدیدهای نظارتی از شرکت‌های بیمه و دفاتر خدمات بیمه‌ای نظیر نمایندگان بیمه در سراسر کشور.
۳. اعمال ضمانت‌های اجرایی مقررات و آئین‌نامه‌های مصوب شورای عالی بیمه حسب مورد در خصوص نمایندگان بیمه (در قالب کسر کارمزد سهم اتکایی و عدم اختصاص کد یکتای صدور به نمایندگان دارای مغایرت در شاخص‌های نظارتی، در قالب تذکر، تعلیق و یا لغو پروانه).
۴. برگزاری مستمر جلسات هیأت رسیدگی به اختلافات نماینده و شرکت بیمه (موضوع ماده ۲۰ آیین‌نامه شماره ۷۵) و اتخاذ تصمیم و ابلاغ آرای هیئت رسیدگی به اختلافات نماینده و شرکت‌های بیمه به طرفین اختلاف.
۵. رسیدگی مستمر به شکایات اخذ شده در خصوص عملکرد شبکه خدمات بیمه‌ای.
۶. برگزاری مستمر جلسات کمیته انضباطی شبکه خدمات بیمه‌ای و اتخاذ تصمیم در خصوص عملکرد شبکه خدمات بیمه‌ای و اقدامات مربوط به هر یک.
۷. اعمال کنترل‌های لازم از طریق سیستم سنهاب در پذیرش و اعطای مجوز نمایندگان بیمه.
۸. پاسخگویی به مکاتبات دریافتی از سازمان بازرسی کل کشور و دفتر مرکزی حراست و سایر واحدهای نظارتی در خصوص شبکه خدمات بیمه‌ای.
۹. بررسی مدارک و اقدامات لازم ثبتی در خصوص شرکت‌های نمایندگان بیمه.

ب- نظارت بر صلاحیت نمایندگان بیمه:

بر اساس جداول آماری تعلیق و لغو پروانه فعالیت نمایندگان بیمه به تفکیک کلیه شرکت‌های بیمه:

- در مجموع تا پایان سال ۱۳۹۹، تعداد ۴۶۲ نمایندگی بیمه تعلیق شده است که نسبت به سال قبل ۱/۵ درصد افزایش دارد.
- تا پایان سال ۱۳۹۹، مجوز ۳۷,۶۹۵ نمایندگی بیمه لغو گردیده (با رشد ۱۰/۷ درصد نسبت به سال قبل) به نحوی که پروانه ۳۶۵۷ نماینده (اعم از حقیقی و حقوقی) در سال ۱۳۹۹ لغو شده است.

جدول شماره ۹

 آمار تجمعی نمایندگان
 بیمه (حقیقی و حقوقی)
 تعلیقی

| شرکت بیمه | تا پایان سال ۱۳۹۸ | تا پایان سال ۱۳۹۹ |
|-----------------|-------------------|-------------------|
| ایران | ۱۶ | ۱۳ |
| آسیا | ۵ | ۶ |
| البرز | ۰ | ۶ |
| دانا | ۰ | ۰ |
| پارسیان | ۲ | ۱ |
| توسعه | ۶۱ | ۶۱ |
| رازی | ۲ | ۳ |
| کارآفرین | ۵ | ۶ |
| سینا | ۲۰ | ۱۴ |
| ملت | ۲۷ | ۷۵ |
| امید | ۵ | ۵ |
| حافظ | ۳ | ۰ |
| دی | -۱ | -۱ |
| سامان | ۱۳۴ | ۷۱ |
| ایران معین | ۸ | ۱ |
| نوبین | ۰ | ۰ |
| پاسارگاد | ۰ | ۱ |
| معلم | ۲۴ | ۲۳ |
| میهن | ۲۴ | ۲۹ |
| کوثر | ۰ | ۰ |
| ما | ۱۷ | ۱۵ |
| آرمان | ۵۷ | ۵۹ |
| آسماری | ۰ | ۲ |
| تعاون | ۳ | ۴ |
| سرمد | ۳۹ | ۶۷ |
| تجارت نو | ۰ | ۰ |
| حکمت صبا | ۴ | ۱ |
| زندگی خاورمیانه | ۰ | ۰ |
| زندگی باران | ۰ | ۰ |
| جمع کل | ۴۵۵ | ۴۶۲ |

جدول شماره ۱۰

 آمار تجمعی نمایندگان
 بیمه (حقیقی و حقوقی)
 لغوی

| شرکت بیمه | تا پایان سال ۱۳۹۸ | تا پایان سال ۱۳۹۹ |
|-----------------|-------------------|-------------------|
| ایران | ۲,۸۴۲ | ۳,۲۷۸ |
| آسیا | ۱,۵۸۵ | ۱,۸۵۲ |
| البرز | ۱,۵۲۰ | ۱,۶۵۴ |
| دانا | ۱,۵۸۴ | ۱,۷۷۷ |
| پارسیان | ۲,۸۱۸ | ۳,۰۷۰ |
| توسعه | ۱,۲۳۸ | ۱,۲۵۴ |
| رازی | ۱,۸۴۴ | ۱,۹۷۱ |
| کارآفرین | ۱,۸۸۶ | ۱,۹۶۲ |
| سینا | ۵۸۹ | ۶۷۶ |
| ملت | ۹۷۰ | ۱,۰۱۱ |
| امید | ۹۷ | ۱۱۴ |
| حافظ | ۲۱۹ | ۲۳۴ |
| دی | ۱,۴۱۴ | ۱,۴۶۳ |
| سامان | ۳,۰۹۳ | ۳,۲۹۷ |
| ایران معین | ۹۴ | ۱۰۲ |
| نوبین | ۲,۱۸۵ | ۲,۴۶۱ |
| پاسارگاد | ۳,۷۰۲ | ۴,۳۸۱ |
| معلم | ۱,۹۳۸ | ۲,۱۵۵ |
| میهن | ۷۳۲ | ۷۹۱ |
| کوثر | ۵۸۹ | ۷۰۶ |
| ما | ۱,۰۰۹ | ۱,۰۹۶ |
| آرمان | ۷۴۱ | ۷۸۱ |
| آسماری | ۱۰۱ | ۱۱۹ |
| تعاون | ۲۶۶ | ۲۸۸ |
| سرمد | ۶۴۲ | ۷۷۰ |
| تجارت نو | ۲۵۴ | ۳۱۶ |
| حکمت صبا | ۴۱ | ۶۵ |
| زندگی خاورمیانه | ۴۵ | ۵۱ |
| زندگی باران | ۰ | ۰ |
| جمع کل | ۳۴,۰۳۸ | ۳۷,۶۹۵ |





(پیوست ز)

گزارش بررسی وضعیت بیمه اجباری شخص ثالث
در سال اخیر



بیمه مرکزی
جمهوری اسلامی ایران





در اجرای اصل (۱۲۳) قانون اساسی جمهوری اسلامی ایران، قانون «بیمه اجباری خسارات وارد شده به شخص ثالث در اثر حوادث ناشی از وسایل نقلیه که با عنوان لایحه «بیمه اجباری مسؤولیت مدنی دارندگان وسایل نقلیه موتوری زمینی در مقابل شخص ثالث» به مجلس شورای اسلامی تقدیم گردیده بود، در جلسه علنی روز دوشنبه مورخ ۱۳۹۵/۲/۲۰ مشتمل بر ۶۶ ماده و ۵۵ تبصره تصویب و پس از تأیید شورای محترم نگهبان در تاریخ ۱۳۹۵/۲/۲۹ و از تاریخ ۱۳۹۵/۳/۲۹ لازم‌الاجرا شده است.

• ضوابط و آیین‌نامه‌های اجرایی قانون جدید بیمه شخص ثالث

در برخی از مواد قانون «بیمه اجباری خسارات وارد شده به شخص ثالث در اثر حوادث ناشی از وسایل نقلیه» تدوین و تصویب ضوابط و آیین‌نامه‌های اجرایی متعددی پیش‌بینی شده است، اغلب این آیین‌نامه‌ها، ضوابط، دستورالعمل و سایر موارد به تصویب هیأت محترم وزیران یا شورای عالی بیمه رسیده‌اند. اهم ضوابط و آیین‌نامه‌های اجرایی که به تصویب رسیده‌اند، عبارتند از:

- آیین‌نامه اجرایی ماده (۳) قانون، موضوع «بیمه حوادث راننده مسبب حادثه»
- آیین‌نامه اجرایی ماده (۵) قانون و دستورالعمل آن، موضوع «شرایط و نحوه صدور مجوز فعالیت برای شرکت‌های بیمه به منظور فعالیت در رشته بیمه شخص ثالث»
- آیین‌نامه اجرایی تبصره ماده (۶) قانون، موضوع «نحوه انتقال تخفیفات نداشتن حوادث منجر به خسارت»
- ضوابط کلی تبصره (۱) ماده (۸) قانون، موضوع «ضوابط کلی تعیین حق بیمه پوشش بیمه خسارت‌های مالی مازاد بر حداقل تعیین شده در قانون»
- آیین‌نامه اجرائی ماده (۱۲) قانون، موضوع «تعیین میزان ظرفیت مجاز وسایل نقلیه با توجه به نوع و کاربری آن‌ها»
- آیین‌نامه ماده (۱۸) قانون و اصلاحیه آن، موضوع «تعیین سقف حق بیمه شخص ثالث و نحوه تخفیف، افزایش یا تقسیط آن»
- اساسنامه ماده (۲۸) قانون، موضوع «اساسنامه صندوق تأمین خسارت‌های بدنی»
- آیین‌نامه اجرایی ماده (۳۰) قانون، موضوع «حق مراجعه مستقیم زیان‌دیده به شرکت بیمه و یا صندوق تأمین خسارت‌های بدنی»

- تعرفه موضوع ماده (۳۹) قانون، موضوع «هزینه ارزیابی خسارت»
- آیین‌نامه اجرائی ماده (۴۲) قانون، موضوع «نحوه توقیف وسایل نقلیه فاقد بیمه‌نامه شخص ثالث»
- آیین‌نامه نحوه رسیدگی به قصور یا تخلف شرکت‌های بیمه، موضوع ماده (۵۷) قانون بیمه اجباری خسارات وارده به شخص ثالث در اثر حوادث ناشی از وسایل نقلیه و تبصره (۴) آن
- موارد خارج از تعهد بیمه‌گر موضوع تبصره (۲) ماده (۲۱) قانون
- آیین‌نامه نحوه وصول، تخفیف و یا بخشودگی جریمه موضوع بند (ت) ماده (۵۷) قانون بیمه اجباری خسارات وارد شده به شخص ثالث در اثر حوادث ناشی از وسایل نقلیه
- دستورالعمل نحوه تعیین خسارت و اصلاحیه آن، موضوع تبصره‌های «۳» و «۴» ماده (۸) قانون بیمه اجباری خسارات وارد شده به شخص ثالث در اثر حوادث ناشی از وسایل نقلیه
- الزام شرکت‌های بیمه به درج حداقل اقلام اطلاعاتی لازم در فرم پیشنهاد و بیمه‌نامه شخص ثالث و حوادث راننده
- ابلاغ تعرفه هزینه ارزیابی خسارت، به ازای هر فقره ارزیابی برای سال ۱۳۹۹ در اجرای تبصره ماده (۳۹) قانون بیمه اجباری خسارات وارد شده به شخص ثالث در اثر حوادث ناشی از وسایل نقلیه
- ابلاغ الزام شرکت‌های بیمه به ارائه خدمات بیمه در رشته شخص ثالث بدون نیاز به نسخه کاغذی طی بخشنامه شماره ۹۹/۱۰۰/۱۵۵۶۳ مورخ ۱۳۹۹/۰۲/۲۷ درخصوص ارائه خدمات بیمه‌ای به بیمه‌گذاران، بدون نیاز به نسخه فیزیکی بیمه‌نامه شخص ثالث و الزام شرکت‌های بیمه به اطلاع‌رسانی موضوع صدور بیمه‌نامه به بیمه‌گذار از طریق پیام کوتاه به‌موجب بخشنامه شماره ۹۹/۱۰۰/۲۰۷۷۴ مورخ ۱۳۹۹/۰۳/۰۶
- در اجرای ماده (۳) «آیین‌نامه تعیین سقف حق‌بیمه شخص ثالث و نحوه تخفیف، افزایش یا تقصیر آن - مصوب هیأت محترم وزیران در سال ۱۳۹۶»، موضوع ماده (۱۸) «قانون بیمه اجباری خسارات وارد شده به شخص ثالث در اثر حوادث ناشی از وسایل نقلیه - مصوب سال ۱۳۹۵»، شورای عالی بیمه در جلسه مورخ ۱۳۹۹/۱۲/۲۷ «نرخ حق‌بیمه پایه بیمه شخص ثالث در سال ۱۴۰۰ را برای کلیه وسایل نقلیه، معادل نرخ‌های مورد عمل در سال ۱۳۹۹ تعیین نمود». همچنین با توجه به آثار شیوع بیماری کرونا بر کاهش ریسک و خسارت پرداختی شرکت‌های بیمه در این رشته، مقرر نمود: «بیمه مرکزی جدول تعرفه حق‌بیمه این رشته را به نحوی تنظیم نماید که علیرغم افزایش ۴۵/۵ درصدی مبلغ ریالی دبه، مبلغ حق‌بیمه این رشته در سال ۱۴۰۰ نسبت به سال ۱۳۹۹ به میزان ۳۷ درصد افزایش یابد».

● پوشش بیمه شخص ثالث انواع وسایل نقلیه ریلی شهری و بین‌شهری

با توجه به اینکه به موجب بند (ث) ماده (۱) قانون، علاوه بر وسایل نقلیه موتوری زمینی و یدک و کفی (تریلر) متصل به آنها، وسایل ریلی شهری و بین‌شهری و واگن متصل یا غیرمتصل به آنها نیز جزء وسایل نقلیه موضوع قانون مذکور تعیین شده‌اند، بیمه مرکزی ج.ا.ایران تعیین تعرفه حق بیمه پایه انواع وسایل نقلیه ریلی شهری و بین‌شهری را در دستور کار دارد.

تعرفه حق بیمه شخص ثالث

در اجرای ماده (۱۸) قانون جدید بیمه شخص ثالث، «آیین‌نامه تعیین سقف حق بیمه شخص ثالث و نحوه تخفیف، افزایش و تقسیط آن» توسط بیمه مرکزی ج.ا.ایران تهیه و پس از تأیید شورای عالی بیمه، در جلسه مورخ ۱۳۹۶/۰۷/۲۶ هیأت محترم وزیران به تصویب رسید و توسط بیمه مرکزی ج.ا.ایران برای اجرا به کلیه شرکت‌های بیمه ابلاغ گردید. طبق این آیین‌نامه سقف نرخ‌های حق بیمه شخص ثالث از حاصل جمع اقلام هزینه‌ای منهای درآمد سرمایه‌گذاری به‌علاوه حاشیه سود این بیمه‌نامه تعیین می‌شود. براین اساس، اقلام هزینه‌ای، شامل هزینه‌های خسارت، اداری و عمومی، کارمزد فروش و صدور و هزینه‌های قانونی (مالیات و عوارض دولتی که از محل این بیمه‌نامه به حساب خزانه واریز می‌شود) است و حداکثر سودی که می‌تواند در تعیین حق بیمه منظور شود، ۱۰ درصد حق بیمه صادره است. همچنین موضوع تعیین نرخ پایه این بیمه‌نامه موقوف به پیشنهاد بیمه مرکزی ج.ا.ایران، تأیید در شورای عالی بیمه و ابلاغ آن به شرکت‌های بیمه است. علاوه بر آن در آیین‌نامه مذکور موضوعاتی نظیر مصادیق افزایش و تخفیف حق بیمه پایه و درصد آن و نیز درصد تخفیف عدم خسارت برای آن دسته از دارندگانی که در مدت اعتبار بیمه‌نامه موجب پرداخت خسارت از محل بیمه‌نامه شوند، تعیین تکلیف شده است.

همچنین بیمه مرکزی ج.ا.ایران به استناد ماده (۲) قانون «بیمه اجباری خسارات وارد شده به شخص ثالث در اثر حوادث ناشی از وسایل نقلیه»، پیش‌نویس مصوبه هیأت محترم وزیران در خصوص «تعرفه حق بیمه اجباری شخص ثالث وسایل نقلیه ریلی شهری و بین‌شهری و واگن متصل یا غیرمتصل به آن» را تهیه و برای بررسی و تصویب در آن هیأت محترم ارسال نموده است. هم‌زمان با هدف تدوین الزامات مربوط به «اعطای تخفیف به رانندگان دارای گواهی‌نامه رانندگی ایمن و کم‌خطر»، پیش‌نویس آیین‌نامه اجرایی تبصره (۵) ماده (۱۸) قانون مذکور توسط بیمه مرکزی ج.ا.ایران و با همکاری نیروی انتظامی ج.ا.ایران تنظیم و برای سیر مراحل تصویب ارسال شده است.

در جدول ذیل، روند تغییرات و نرخ رشد مبلغ ربالی دیه و افزایش حق بیمه رشته شخص ثالث طی ۱۲ سال اخیر آورده شده است:

| سال | مبلغ دیه در ماه‌های عادی (میلیون ریال) | مبلغ دیه در ماه‌های حرام (میلیون ریال) | درصد رشد مبلغ دیه نسبت به سال قبل | درصد رشد مبلغ حق بیمه نسبت به سال قبل |
|------|--|--|-----------------------------------|---------------------------------------|
| ۱۳۸۹ | ۴۵۰ | ۶۰۰ | ۱۲/۵ | ۱۲/۵ |
| ۱۳۹۰ | ۶۷۵ | ۹۰۰ | ۵۰ | ۵۰ |
| ۱۳۹۱ | ۹۴۵ | ۱۲۶۰ | ۲۵ | ۴۰ |
| ۱۳۹۲ | ۱,۱۴۰ | ۱,۵۲۰ | ۱۶ | ۲۱ |
| ۱۳۹۳ | ۱,۵۰۰ | ۲,۰۰۰ | ۲۴ | ۳۱/۶ |
| ۱۳۹۴ | ۱,۶۵۰ | ۲,۲۰۰ | ۱ | ۱۰ |
| ۱۳۹۵ | ۱,۹۰۰ | ۲,۵۳۳ | ۱۵/۲ | ۱۵/۲ |
| ۱۳۹۶ | ۲,۱۰۰ | ۲,۸۰۰ | ۱۰ | ۱۰/۵ |
| ۱۳۹۷ | ۲,۳۱۰ | ۳,۰۸۰ | ۹/۵ | ۱۰ |
| ۱۳۹۸ | ۲,۷۰۰ | ۳,۶۰۰ | ۳۴/۹ | ۱۶/۹ |
| ۱۳۹۹ | ۳,۳۰۰ | ۴,۴۰۰ | ۲۵/۹ | ۲۲/۲ |
| ۱۴۰۰ | ۴,۸۰۰ | ۶,۴۰۰ | ۳۷ | ۴۵/۵ |

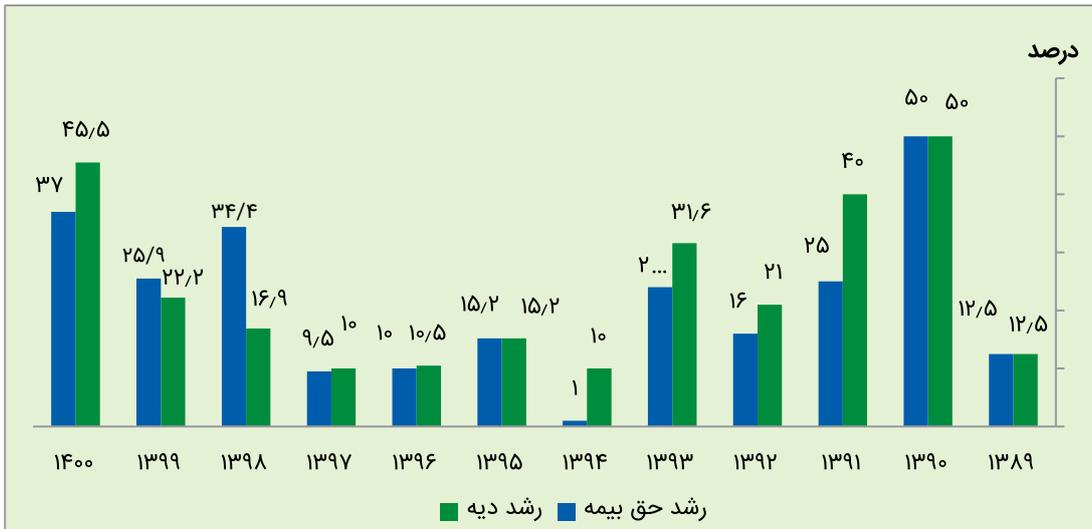
جدول ۱-ز

مقایسه رشد مبلغ دیه و حق بیمه در رشته شخص ثالث طی سال‌های ۱۳۸۹ لغایت ۱۴۰۰

درخصوص جدول قبل، موارد زیر قابل ذکر است:

- در سال ۱۳۹۰ با توجه به اینکه مبلغ دیه جدید در ماه‌های حرام از تاریخ ۱۳۹۰/۰۸/۰۱ از ۶۰۰ میلیون ریال به ۹۰۰ میلیون ریال افزایش یافت، شرکت‌های بیمه متعهد گردیدند سقف تعهدات بدنی بیمه‌نامه‌های شخص ثالث معتبر خود را برای مدت ۵ ماه پایانی سال ۱۳۹۰ بدون دریافت حق بیمه اضافی به ۹۰۰ میلیون ریال افزایش دهند.
- در سال ۱۳۹۱ براساس صورتجلسه مشترک شرکت‌های بیمه، با وجود افزایش ۴۰ درصدی مبلغ دیه، حق بیمه شخص ثالث به میزان ۲۵ درصد نسبت به سال ۱۳۹۰ افزایش یافته است.
- در سال ۱۳۹۲ علاوه بر تخفیف اعمال شده در سال ۱۳۹۱، با توجه به بند ۸۴ قانون بودجه سال ۱۳۹۲ کل کشور، مبلغ حق بیمه با اعمال ۵ درصد تخفیف محاسبه شده است.
- در سال ۱۳۹۳ با وجود افزایش ۳۱/۶ درصدی مبلغ دیه، درصد افزایش مبلغ حق بیمه رشته شخص ثالث حداکثر ۲۴ درصد نسبت به سال ۱۳۹۲ بوده است.
- در سال‌های ۱۳۹۴ الی ۱۳۹۷، رشد مبلغ دیه بین ۱۰ تا ۱۵/۲ درصد در نوسان بوده است، درحالی‌که افزایش حق بیمه در سال ۹۴ بسیار ناچیز (حدود ۱ درصد) بوده و در سال‌های ۹۵ الی ۹۷، تقریباً به موازات افزایش مبلغ دیه بوده است.
- در سال‌های ۱۳۹۷ الی ۱۳۹۹، افزایش مبلغ حق بیمه بیشتر از افزایش مبلغ دیه بوده است اما در سال ۱۴۰۰ این وضعیت معکوس شده است.

در نمودار زیر رشد میزان دیه و افزایش مبلغ حق بیمه رشته شخص ثالث مقایسه گردیده است. این نمودار نشان می‌دهد که در سال‌های اخیر به استثناء ۹۹ و ۱۳۹۸ همواره افزایش مبلغ حق بیمه کمتر یا مساوی افزایش مبلغ دیه بوده است.



نمودار ۱-ز

مقایسه رشد میزان دیه و رشد مبلغ حق بیمه رشته شخص ثالث طی سال‌های ۱۳۸۹-۱۴۰۰

-۳-

عوارض قانونی وضع شده بر بیمه شخص ثالث

اجرای قوانین مصوب مرتبط جهت واريز وجوه از طرف صنعت بیمه، با هدف کمک به توسعه ایمنی راه‌ها و کاهش حوادث ترافیکی و درمان سریع و بدون قید و شرط مصدومین حوادث رانندگی به شرح ذیل است:

● از ابتدای اجرای قانون برنامه چهارم توسعه (ماده ۹۲) و نیز براساس قانون برنامه پنجم توسعه (بند ب ماده ۳۷) شرکت‌های بیمه موظف شده‌اند ۱۰٪ از حق بیمه شخص ثالث اجباری، مازاد و سرنشین خود را بابت درمان فوری و بدون قید و شرط مصدومین حوادث رانندگی به حساب درآمدهای اختصاصی وزارت بهداشت نزد خزانه واريز نمایند.

لازم به ذکر است، بر اساس بخشنامه دیوان محاسبات کشور به سندیکای بیمه‌گران ایران، با استناد به بند (ت) ماده ۱ و ماده ۳ قانون جدید بیمه شخص ثالث، شخص راننده مسبب حادثه، خارج از تعریف شخص ثالث فرض شده و دارنده وسیله نقلیه مکلف است برای پوشش بیمه‌ای او «بیمه حوادث راننده» اخذ نماید؛ لذا ۱۰٪ عوارض یاد شده در بند (ب) ماده ۳۷ قانون برنامه پنجم توسعه، صرفاً ناظر بر حق بیمه‌های شخص ثالث- مازاد و سرنشین بوده و بیمه حوادث راننده را شامل نمی‌شود.

● به موجب قوانین بودجه سنواتی از سال ۱۳۸۶ تا پایان سال ۱۳۹۱، شرکت‌های بیمه مکلف بوده‌اند معادل ۱۰٪ حق بیمه شخص ثالث را بابت اقدامات نیروی انتظامی در جهت کاهش حوادث رانندگی به خزانه واريز

نمایند. البته در قوانین بودجه سنواتی از سال ۱۳۹۲ به بعد، به جای ۱۰٪ مذکور، مبلغ ثابتی برای این منظور در نظر گرفته می‌شود، به نحوی که طبق تبصره ۱۰ قانون بودجه سال ۱۳۹۶، این رقم معادل ۲۵۰۰ میلیارد ریال و طبق بند (الف) تبصره ۱۰ قوانین بودجه سال‌های ۱۳۹۷، ۱۳۹۸ و ۱۳۹۹ رقم مذکور به ترتیب معادل ۲۷۵۰، ۳۰۰۰ و ۳۰۰۰ میلیارد ریال تعیین شده است. مشابه این حکم در بند (الف) تبصره (۱۰) قانون بودجه سال ۱۴۰۰ کل کشور نیز تکرار شده است. به موجب حکم تبصره مذکور، شرکت‌های بیمه مکلفند مبلغ ۴۰۰۰ میلیارد ریال از اصل حق بیمه شخص ثالث دریافتی را طی جدولی که بر اساس فروش بیمه (پرتفوی) هر یک از شرکت‌های بیمه تعیین و به تصویب شورای عالی بیمه می‌رسد، به صورت ماهانه به درآمد عمومی ردیف مشخص شده در این قانون (برخلاف واریز هفتگی مبالغ مذکور، وفق بند مشابه در قانون بودجه سال گذشته) نزد خزانه‌داری کل کشور واریز کنند تا به منظور انجام امور منجر به کاهش تصادف و مرگ‌ومیر در اختیار سازمان راهداری و حمل‌ونقل جاده‌ای کل کشور، نیروی انتظامی جمهوری اسلامی ایران و سازمان اورژانس کشور قرار گیرد.

- طبق بند (الف) ماده ۲۴ قانون جدید بیمه شخص ثالث (مصوب سال ۱۳۹۵)، هر ساله ۸٪ (به جای ۵٪ مندرج در قانون قبلی) از حق بیمه شخص ثالث به حساب صندوق تأمین خسارت‌های بدنی واریز می‌گردد.
- از سال ۱۳۸۷ به بعد بیمه‌گذاران بیمه شخص ثالث همانند سایر رشته‌های بیمه‌های بازرگانی موظف بودند علاوه بر حق بیمه متعلقه، به میزان مقرر قانونی مالیات بر ارزش افزوده (۹٪ در سال ۱۳۹۵) پرداخت نمایند. البته موضوع پیشنهاد معافیت مالیاتی در این رشته در چارچوب «لایحه مالیات بر ارزش افزوده» در جلسه مورخ ۱۳۹۵/۱۰/۲۶ به تصویب هیأت محترم وزیران رسیده و در تاریخ ۱۳۹۵/۱۲/۲۳ به مجلس شورای اسلامی اعلام وصول شده است.
- به منظور تأمین کسری اعتبارات دیه محکومان معسر جرائم غیرعمد ناشی از تصادف، با اولویت زنان معسر و مواردی که پرداخت خسارت ناشی از تصادف بر عهده بیت‌المال یا دولت است، به موجب تبصره ۱۱ - بند الف - جزء ۱ و ۲ قانون بودجه سال ۱۴۰۰، وزیر دادگستری مجاز است با تصویب هیأت نظارت صندوق تأمین خسارت‌های بدنی، حداکثر تا ۳۵۰۰ میلیارد ریال از منابع درآمد سالانه موضوع بندهای (ث) و (ج) ماده (۲۴) قانون بیمه اجباری خسارات وارد شده به شخص ثالث در اثر حوادث ناشی از وسایل نقلیه (مصوب سال ۱۳۹۵) را از محل اعتبارات ردیف ۱۱۰۶۰۰ جدول شماره (۷) این قانون دریافت و هزینه نماید.

آمار عملکرد بیمه شخص ثالث

آمار عملکرد مجموع شرکت‌های بیمه در رشته شخص ثالث و مازاد در سال‌های اخیر به شرح جدول زیر است:

| سال | حق بیمه تولیدی | خسارت پرداختی | حق بیمه عاید شده | خسارت واقع شده | ضریب خسارت * (%) | تعداد بیمه‌نامه ** | تعداد خسارت ** |
|------|-------------------|------------------|---------------------|-------------------|---------------------|-----------------------|-------------------|
| ۱۳۹۰ | ۳۸,۸۳۷ | ۲۶,۸۱۴ | ۳۰,۸۰۲/۴ | ۲۷,۶۶۲/۱ | ۸۹/۸ | ۱۵,۰۹۰,۷۱۱ | ۱,۸۰۵,۱۲۵ |
| ۱۳۹۱ | ۵۹,۵۷۶ | ۳۷,۹۵۶ | ۴۴,۷۴۱/۹ | ۴۰,۳۳۴/۶ | ۹۰/۱ | ۱۶,۰۹۶,۵۶۱ | ۱,۶۶۳,۹۴۶ |
| ۱۳۹۲ | ۶۹,۳۷۲ | ۴۹,۲۵۹ | ۵۱,۶۲۹/۴ | ۵۳,۵۵۳/۱ | ۱۰۳/۷ | ۱۶,۹۲۰,۷۴۹ | ۱,۳۱۸,۵۵۲ |
| ۱۳۹۳ | ۸۶,۸۹۱ | ۵۷,۹۳۴ | ۶۵,۹۷۹/۲ | ۶۹,۸۷۸/۲ | ۱۰۵/۹ | ۱۸,۵۳۴,۸۶۵ | ۱,۰۳۳,۵۸۹ |
| ۱۳۹۴ | ۸۵,۴۱۶ | ۶۳,۹۳۷ | ۷۰,۵۰۱/۰ | ۷۳,۶۳۳/۰ | ۱۰۴/۴ | ۱۸,۹۳۴,۸۶۹ | ۷۱۲,۰۲۲ |
| ۱۳۹۵ | ۱۰۹,۵۸۴ | ۷۹,۱۴۵ | ۸۰,۶۸۴/۴ | ۸۵,۴۷۱/۸ | ۱۰۵/۹ | ۲۰,۰۸۸,۸۷۷ | ۹۴۴,۸۳۴ |
| ۱۳۹۶ | ۱۲۶,۱۶۹ | ۸۹,۷۹۹ | ۹۴,۸۸۰/۶ | ۹۳,۰۰۸/۱ | ۹۸/۰ | ۲۱,۳۶۶,۷۹۴ | ۷۷۷,۸۰۰ |
| ۱۳۹۷ | ۱۴۶,۷۳۲ | ۱۱۷,۸۵۱ | ۱۱۱,۴۲۳/۲ | ۱۲۶,۴۸۵/۹ | ۱۱۳/۵ | ۲۲,۳۲۸,۷۴۹ | ۱,۰۰۳,۵۶۸ |
| ۱۳۹۸ | ۲۰۵,۳۴۱ | ۱۳۹,۵۱۴ | ۱۴۴,۹۸۲/۰ | ۱۵۵,۲۴۷/۲ | ۱۰۷/۱ | ۲۲,۹۹۳,۰۰۹ | ۱,۴۳۲,۵۵۵ |
| ۱۳۹۹ | ۲۷۵,۲۲۹ | ۱۷۶,۰۱۳ | ۱۹۷,۸۹۵/۷ | ۲۱۵,۲۶۱/۹ | ۱۰۸/۸ | ۲۳,۸۳۷,۶۸۸ | ۱,۲۵۲,۱۷۷ |

جدول ۲-ز
آمار عملکرد بیمه شخص
ثالث و مازاد مبالغ به
میلیارد ریال

* در محاسبه ضریب خسارت، هزینه‌های اداری و کارشناسی و کارمزد شبکه فروش لحاظ نمی‌گردد.

** هرگونه تغییر در روند آمار تعداد بیمه‌نامه صادره و تعداد خسارت پرداختی برای سال ۱۳۹۴ به بعد در مقایسه با سنوات گذشته، به دلیل تغییر در نحوه احصای آمار از شیوه خوداظهاری شرکت‌های بیمه به شیوه واکنشی اطلاعات از پایگاه‌های داده آنها و سپس سیستم وب‌سرورس در سال‌های ۱۳۹۷ به بعد در قالب سامانه سنبه بوده که متولی انجام آن مرکز فناوری اطلاعات و ارتباطات بیمه مرکزی است.

همان‌طور که ملاحظه می‌گردد، رشته بیمه شخص ثالث در صنعت بیمه از ضریب خسارت بالایی (حتی بدون احتساب هزینه‌های اداری- عملیاتی شرکت‌های بیمه و کارمزد پرداختی آنها به شبکه فروش) برخوردار بوده و نتیجه عملیات مالی این رشته نیز در صنعت بیمه زیان ده می‌باشد که در بخش‌های بعدی به میزان زیان عملیاتی آن نیز اشاره خواهد شد. علت اصلی بالا بودن ضریب خسارت رشته شخص ثالث، خسارت‌های پرداختی سنگین به‌ویژه بابت دیه فوت، جرح و نقص عضو افراد کشته شده یا مصدوم در حوادث رانندگی به‌موازات افزایش سالانه مبلغ دیه است. لذا بررسی آمار تعداد افراد فوت‌شده و مصدومین تصادفات رانندگی که متأسفانه در کشور ما از سطح بالایی هم برخوردار است، ضروری به نظر می‌رسد.

آمار تعداد متوفیات و مصدومان حوادث رانندگی

براساس آمارهای منتشره از سوی سازمان پزشکی قانونی کشور، تعداد فوت‌شدگان حوادث رانندگی طی سال‌های ۱۳۸۹ لغایت ۱۳۹۹ به‌طور متوسط سالانه ۴ درصد کاهش یافته است (این در حالی است که تعداد مذکور در سال ۹۹ نسبت به سال قبل ۹/۱ درصد کمتر شده است). علیرغم کاهش تعداد متوفیات ناشی از حوادث رانندگی طی دوره مذکور، خسارت‌های پرداختی شرکت‌های بیمه بابت دیه فوت و یا جرح، کاهش قابل‌توجهی پیدا نکرده است، شاهد آنکه مجموع مبالغ خسارت پرداختی شرکت‌های بیمه در رشته شخص ثالث و مازاد اغلب به خاطر پرداخت دیه جرح، نقص عضو و فوت (به‌موازات افزایش ۷/۳ برابری مبلغ دیه طی سال‌های ۸۹ لغایت ۹۹) ۸/۷ برابر شده است. در خصوص تعداد مصدومان حوادث رانندگی طی سال‌های ۱۳۸۹ لغایت ۱۳۹۹، شایان‌ذکر است علیرغم افت‌وخیزهای طی دوره، تا پایان سال ۱۳۹۸ تعداد مصدومان از روند افزایشی برخوردار بود (با حدود ۳۴/۶ هزار نفر افزایش) اما در سال ۱۳۹۹ با ۲۰/۳ درصد کاهش نسبت به سال قبل به حدود ۲۷۶/۸ هزار نفر رسید. یادآور می‌شود، کاهش آمار تعداد متوفیات و مصدومان حوادث رانندگی در سال ۱۳۹۹ بیشتر متأثر از سیاست‌های منع تردد به‌منظور جلوگیری از شیوع بیماری کرونا است.

لازم است به این موضوع توجه شود که مبنای پرداخت دیه، قیمت آن در روز پرداخت (یوم‌الاداء) است و با توجه به اعتبار یک‌ساله بیمه‌نامه‌های شخص ثالث از یک‌سو و مراحل مختلف رسیدگی به پرونده‌های جرحی و فوتی از سوی دیگر، خسارت اغلب پرونده‌های بیمه شخص ثالث در سال و یا سال‌های بعد از وقوع حادثه پرداخت می‌شود و شرکت بیمه باید این نوع خسارت‌ها را براساس قیمت دیه در روز پرداخت، تأدیه نماید؛ بنابراین ملاحظه می‌گردد که باوجود آنکه ۸ ماه از ماه‌های سال ماه غیرحرام است اما در حوادث واقع شده در ماه‌های غیرحرام نیز به دلیل فوق‌الذکر و با توجه به افزایش سالانه مبلغ دیه، شرکت‌های بیمه موظفند تا سقف تعهدات بیمه‌نامه به زیان‌دیدگان، خسارت پرداخت نمایند.

جدول ۳-ز

آمار تعداد تصادفات، کشته‌ها و مصدومان حوادث رانندگی

| سال | تعداد تصادفات * | درصد تغییرات | تعداد کشته‌ها ** (نفر) | درصد تغییرات | تعداد مصدومان ** (هزار نفر) | درصد تغییرات |
|------|-----------------|--------------|------------------------|--------------|-----------------------------|--------------|
| ۱۳۸۹ | ۷۷۶,۵۱۷ | ۱۰/۵ | ۲۳,۲۴۹ | ۱/۲ | ۳۱۲/۷ | ۵/۹ |
| ۱۳۹۰ | ۳۹۶,۸۹۳ | -۴۸/۹ | ۲۰,۰۶۸ | -۱۳/۷ | ۲۹۷/۳ | -۴/۹ |
| ۱۳۹۱ | ۴۲۹,۵۴۴ | ۸/۲ | ۱۹,۰۸۹ | -۴/۹ | ۳۱۸/۸ | ۷/۲ |
| ۱۳۹۲ | ۳۰۵,۷۸۷ | -۲۸/۸ | ۱۷,۹۹۴ | -۵/۷ | ۳۱۵/۷ | -۱/۰ |
| ۱۳۹۳ | ۲۶۴,۵۵۷ | -۱۳/۵ | ۱۶,۸۷۲ | -۶/۲ | ۳۰۴/۵ | -۳/۵ |
| ۱۳۹۴ | ۴۵۲,۶۳۰ | ۷۱/۱ | ۱۶,۵۸۴ | -۱/۷ | ۳۱۳/۰ | ۲/۸ |
| ۱۳۹۵ | ۴۶۹,۹۵۰ | ۳/۸ | ۱۵,۹۳۲ | -۳/۹ | ۳۳۳/۱ | ۶/۴ |
| ۱۳۹۶ | ۴۹۲,۱۳۱ | ۴/۷ | ۱۶,۹۸۴ | ۶/۶ | ۳۳۶/۰ | ۰/۹ |
| ۱۳۹۷ | ۱,۱۸۵,۴۷۳ | ۱۴۰/۹ | ۱۷,۱۸۳ | ۱/۲ | ۳۶۷/۴ | ۹/۳ |
| ۱۳۹۸ | ۲,۱۰۸,۱۲۶ | ۷۷/۸ | ۱۶,۹۴۶ | -۱/۴ | ۳۴۷/۳ | -۵/۵ |
| ۱۳۹۹ | *** | *** | ۱۵,۳۹۶ | -۹/۱ | ۲۷۶/۸ | -۲۰/۳ |

* مجموع آمار اعلامی نیروی انتظامی ج. ا. ایران در خصوص تصادفات درون شهری و برون شهری (سالنامه آماری کشور، چاپ مرکز آمار ایران). توضیح آنکه تعداد تصادفات بدون جرح و فوت صرفاً شامل خسارت مالی تا سال ۱۳۹۶، بر حسب موارد دارای کروکی احصاء می‌گردید اما در سال ۱۳۹۷ مواردی از جمله اعزام به صحنه تصادف نیز در آن منظور می‌گردد.

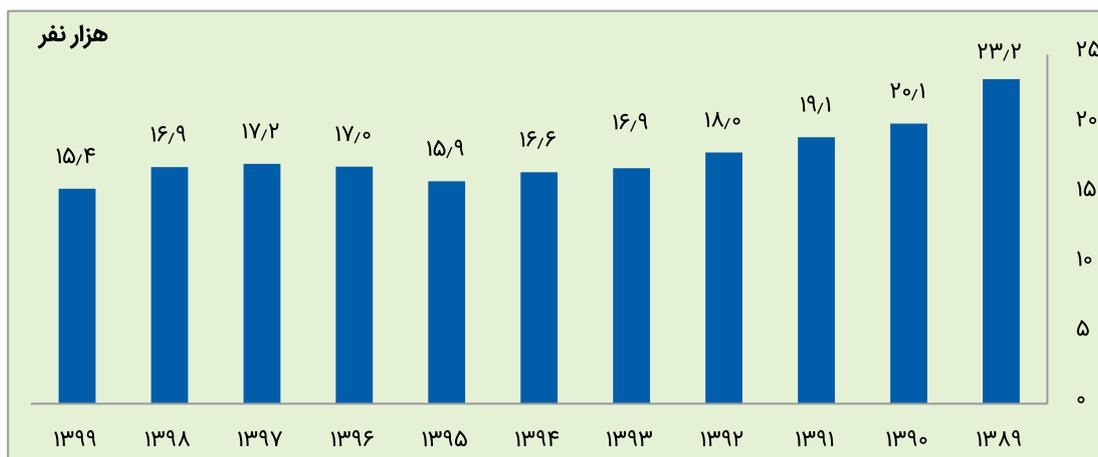
** آمارهای اعلامی سازمان پزشکی قانونی کشور در خلاصه سالنامه‌های آماری.

*** آمار در دسترس یا قابل محاسبه نیست.

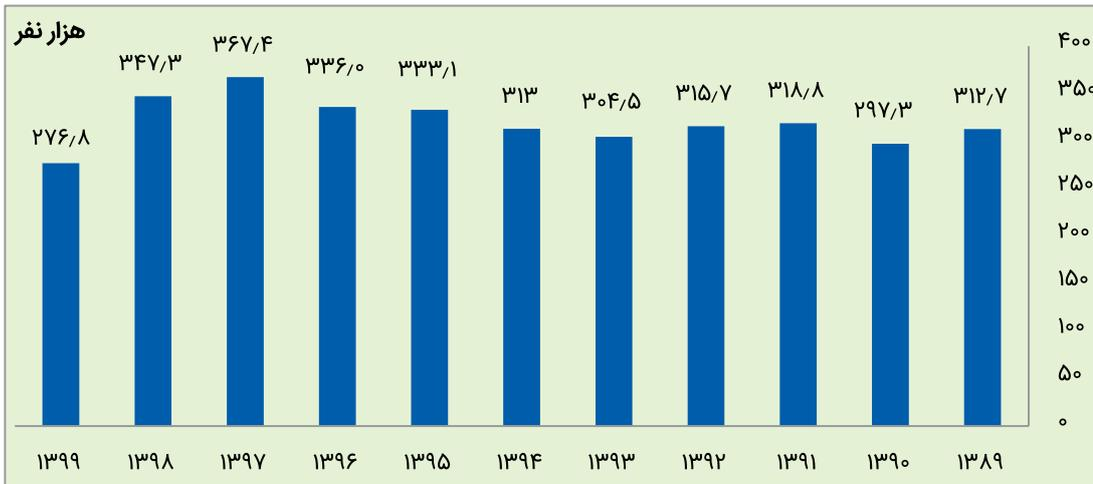
توضیح: دستورالعمل ثبت نوع تصادفات توسط نیروی انتظامی از سال ۱۳۹۷ تغییر پیدا کرده است. به این ترتیب که آمار تعداد تصادفات منجر به خسارت مالی افزایش چشمگیری داشته است.

نمودار ۲-ز

روند تغییرات تعداد متوفیات حوادث رانندگی، سال‌های ۱۳۸۹-۹۹



نمودار ۳-ز
روند تغییرات تعداد
مصدومان حوادث رانندگی،
سالهای ۱۳۸۹-۹۹



-۶-

براساس قانون جدید بیمه شخص ثالث و آیین‌نامه اجرایی آن، شرکت‌های بیمه دیگر موظف به انضمام گزارش عملیات مالی رشته شخص ثالث به صورت‌های مالی خود جهت بررسی و اظهارنظر توسط حسابرس و بازرس قانونی نمی‌باشند. باین‌وجود، نتایج عملکرد شرکت‌های بیمه در رشته شخص ثالث براساس صورت‌های مالی حسابرسی‌شده شرکت‌های بیمه در جدول زیر درج شده است.

نتایج مالی عملیات بیمه شخص ثالث:

| سال | زیان عملیاتی (میلیارد ریال) |
|--------|-----------------------------|
| ۱۳۸۹ | (۲۱۳۸) |
| ۱۳۹۰ | (۲۳۲۶) |
| ۱۳۹۱ | (۵۱۹۵) |
| ۱۳۹۲ | (۱۱۶۴۵) |
| ۱۳۹۳ | (۵۹۲۹) |
| ۱۳۹۴ | (۴۲۹۴) |
| * ۱۳۹۵ | (۳۵۰۰) |
| * ۱۳۹۶ | (۲۳۰۰) |
| * ۱۳۹۷ | (۱۳۲۰۰) |
| * ۱۳۹۸ | (۱۹۹۰۰) |
| ۱۳۹۹ | ** |

جدول ۴-ز

نتیجه عملیات بیمه
شخص ثالث مجموع
شرکت‌های بیمه

* به دلیل عدم الزام قانونی در ضمیمه کردن گزارش عملیات مالی رشته شخص ثالث به صورت‌های مالی شرکت‌های بیمه وفق قانون بیمه اجباری شخص ثالث، ارقام این سال‌ها به نحو برآوردی محاسبه شده است.
** برآورد نشده و در دسترس نیست.

همان‌گونه که ملاحظه می‌شود نتیجه عملیاتی بیمه شخص ثالث در صنعت بیمه طی سال‌های مختلف (حتی با وجود اصلاح آیین‌نامه کارمزد نمایندگان بیمه طی سال ۱۳۹۲ و کاهش بیش از ۲۰٪ نرخ کارمزد فروش رشته شخص ثالث) حاکی از زیان است؛ به‌نحوی که روند این زیان عملیاتی طی دهه ۹۸-۱۳۸۹ در کل، افزایشی بوده و ۹/۳ برابر شده است (اگرچه از سال ۱۳۹۲ تا ۱۳۹۶ روند کاهشی داشته است).



نمایه



پیم مرکزی
جمهوری اسلامی ایران

پروژه راهبردی بیمه مرکزی جمهوری اسلامی ایران

پروژه‌های راهبردی و عملکرد اجرای آن

حق بیمه غیرمستقیم
کارکنان شرکت‌های بیمه

فصل چهارم

عملکرد صنعت بیمه کشور به تفکیک

رشته‌های بیمه طی ده سال اخیر

بیمه‌های زندگی (عمر)

بیمه‌های غیر زندگی

بیمه آتش سوزی

بیمه باربری

بیمه حوادث

بیمه حوادث راننده

بیمه بدنه اتومبیل

بیمه شخص ثالث و مازاد

بیمه درمان

بیمه کشتی

بیمه هواپیما

بیمه مهندسی

بیمه پول

بیمه‌های مسئولیت مدنی

بیمه اعتبار

بیمه نفت و انرژی

سایر انواع بیمه

بیمه کارت سبز

مبلغ دیه (ماه‌های عادی و حرام)

تعداد و انواع تصادفات رانندگی

تعداد وسایل نقلیه موتوری (در حال تردد، تحت پوشش)

تعداد سرقت خودرو

فصل اول

جایگاه جهانی صنعت بیمه کشور طی ده

سال اخیر

حق بیمه تولیدی

حق بیمه سرانه

ضریب نفوذ بیمه

تولید ناخالص داخلی

رتبه

کشورهای منطقه چشم انداز

کشورهای پیشرفته

شاخص‌های اقتصادی و بیمه‌ای

ارزیابی جهانی صنعت بیمه کشور

فصل دوم

عملکرد کلی صنعت بیمه کشور

طی ده سال اخیر

خسارت پرداختی

ضریب خسارت

تعداد بیمه نامه صادره

تعداد خسارت پرداختی

بخش دولتی

بخش غیردولتی

بیمه زندگی

بیمه غیرزندگی

فصل سوم

عملکرد صنعت بیمه کشور به تفکیک

شرکت‌های بیمه طی پنج سال اخیر

شبکه فروش بیمه‌ای

نماینده بیمه

کارگزار بیمه (دلالت رسمی بیمه)

کارمزد

شعبه

ارزیاب خسارت بیمه‌ای

حق بیمه مستقیم

فصل پنجم

- عملکرد صنعت بیمه کشور به تفکیک استان طی پنج سال اخیر
- شاخص های بیمه اقتصادی
- پراکندگی مراکز فروش
- تعداد نقاط شهری

فصل ششم

- آمار نیروی انسانی صنعت بیمه کشور طی سه سال اخیر
- تعداد کارکنان
- مدرك تحصیلی
- سنوات خدمت
- جنسیت
- نوع استخدام (رسمی، پیمانی، قراردادی، ساعتی)

پیوست الف

- عملکرد شرکت های بیمه به تفکیک رشته طی دو سال اخیر
- ذخیره (انداخته) حق بیمه
- حق بیمه تولیدی (صادره)
- حق بیمه عاید شده
- خسارت معوق
- خسارت واقع شده
- ضریب خسارت
- تعداد بیمه شدگان (رشته های اشخاص: بیمه حوادث، بیمه درمان و بیمه زندگی)

پیوست ب

- صورت های مالی شرکت های بیمه در سال اخیر به همراه ظرفیت های مجاز نگهداری ريسك و قبولی اتكایی شرکت های بیمه برای سال آتی
- صورت وضعیت مالی
- صورت سود و زیان
- ظرفیت مجاز نگهداری ريسك
- شرکت های بیمه و بیمه مرکزی
- ظرفیت مجاز قبولی اتكایی
- شرکت های بیمه غیردولتی

پیوست ج

- خلاصه اطلاعات شرکت های بیمه طی دو سال اخیر
- شناسنامه شرکت
- پرتفوی شرکت
- شبکه فروش
- ترکیب نیروی انسانی
- تمرکز فعالیت شرکت
- وضعیت مالی
- هزینه های بیمه ای
- سود (زیان) ناخالص فعالیت بیمه ای
- بازده سرمایه گذاری
- نسبت هزینه های اداری، عمومی

پیوست د

- گزارش تحلیلی از آمار و فعالیت صندوق تامین خسارت بدنی طی دو سال اخیر
- درآمدها
- خسارت های پرداختی
- تعداد زیان دیدگان
- تعداد پرونده ها (تشکیل / بررسی شده)
- تعداد زندیان مقصر
- توزیع کارکنان
- ترازنامه
- صورت درآمد و هزینه

پیوست ه

- معرفی و گزارش عملکرد پژوهشکده بیمه طی دو سال اخیر
- طرح های تحقیقاتی
- پایان نامه های دانشجویی
- تالیف و ترجمه کتاب
- انتشارات
- سمینارها و دوره های آموزشی

پیوست و

- آمار شبکه فروش و خدمات رسانی بیمه در سال اخیر

شبکه فروش و خدمات رسانی بیمه
(شعب، نمایندگان بیمه، نمایندگان بیمه عمر،
کارگزارن بیمه، ارزیابان خسارت بیمه)
توزیع استانی شبکه فروش
نظارت بر شبکه فروش و خدمات رسانی
نمایندگان بیمه تعلیقی ولغوی

پیوست ز

• گزارش بررسی وضعیت بیمه اجباری

شخص ثالث

قوانین مربوطه

عوارض قانونی وضع شده بر بیمه شخص ثالث

میزان دیه

کشته‌ها و مجروحین حوادث رانندگی

نتایج مالی عملیات بیمه شخص ثالث



منابع



پیم مرکزی
جمهوری اسلامی ایران

- سالنامه آماری صنعت بیمه (سنوات گذشته)، بیمه مرکزی جمهوری اسلامی ایران
- گزارش رئیس کل به مجمع عمومی در مورد عملکرد صنعت بیمه و بیمه مرکزی در سال ۱۳۹۹، بیمه مرکزی ج.ا.ایران
- ۴۰ سال فعالیت و تحول در صنعت بیمه (تا سال ۱۳۸۹)، بیمه مرکزی جمهوری اسلامی ایران
- ۴۲ سال فعالیت و تحول در صنعت بیمه (تا سال ۱۳۹۱)، پژوهشکده بیمه
- سالنامه آماری کشور (سنوات گذشته)، مرکز آمار ایران
- درگاه ملی آمار، سایت مرکز آمار ایران
- نشریه نماگرهای اقتصادی (شماره‌های متوالی)، بانک مرکزی جمهوری اسلامی ایران
- نشریه خلاصه تحولات اقتصادی (شماره‌های متوالی)، بانک مرکزی جمهوری اسلامی ایران
- سری‌های زمانی اقتصادی، سایت بانک مرکزی جمهوری اسلامی ایران
- بخش نرخ ارز، سایت بانک مرکزی جمهوری اسلامی ایران
- خلاصه سالنامه آماری (سنوات گذشته)، سازمان پزشکی قانونی کشور
- اطلاعات آماری، سایت سازمان پزشکی قانونی کشور
- نشریه Sigma (شماره‌های Word Insurance، مؤسسه Swiss-Re)
- نشریه Annual Report بیمه مرکزی جمهوری اسلامی ایران، سال‌های ۲۰۲۰-۲۰۱۹ و ۲۰۲۱-۲۰۲۰